



Manual do Usuário

**Guia completo para Bots e Estratégias de Apostas Automatizadas
para as Exchanges Betfair, Betdaq ou Matchbook usando o software
de apostas mais eficiente**

Por Rade Jaramaz e Tom Whitaker
Traduzido por Cid Marcos

Manual do Usuário Edição 3.1.24
(Atualizado pela última vez em 13-2-2024)

ISBN: 9798418142498
© 2021 Sodens Ltd. Todos os direitos reservados.

Sumário

Sumário	2
PARTE I: GUIA DO USUÁRIO	21
1 Visão geral do software	21
1.1 O que o bot faz?	21
1.2 Versões para a Betfair, Betdaq ou Matchbook	22
1.3 Instalação e configuração	22
2 Guia de utilização do software	24
2.1 Demonstração e explicação das estratégias de exemplo	24
2.1.1 Estratégias de exemplo: como as estratégias são feitas	24
2.1.2 Bet on My Selections	25
2.1.3 Football – Lay The Draw	44
2.1.4 Horses - Lay 1 st Favorite with recovery	53
2.1.5 Horses - Trade before in-play	62
2.1.6 Greyhounds – Dutching 2nd, 3rd and 4th favorite	76
2.1.7 Bet on all Imported Tips – Automated betting on a 3rd party service	84
2.1.8 Apostas e trading manuais - Escada	96
2.2 Um método de 10 passos para a criação de estratégias	102
3 Conceitos-chave	108
3.1 Executando o bot	108
3.2 Telas principais	108
3.3 Carregando mercados	110
3.3.1 Carregamento manual de mercados – Botões de carregamento rápido	110
3.3.2 Carregamento manual de mercados – Árvore de navegação	111
3.3.3 Carregamento automático de mercados – Auto Load	112
3.3.4 Carregamento automático de mercados – Tips importadas	114
3.4 Monitoramento de mercados	116
3.5 Regras/condições da estratégia	122
3.5.1 Criando estratégias básicas	122
3.5.2 Definindo o tipo de aposta para as seleções nas quais apostar	125
3.6 Tipos de aposta (Bet types)	126

Sumário

3.6.1	Bet type by favorite position	128
3.6.2	Bet type by runner position	130
3.6.3	Default bet type	133
3.6.4	Bet on “My Selections” only	136
3.6.5	Manual bet type	138
3.6.6	Bet type by handicap	138
3.6.7	Bet type by market	139
3.6.8	Bet type on random selection(s)	140
3.6.9	Overall sequence of bet types	140
3.6.10	Bet on imported selections/tips	140
3.7	Tutoriais em vídeo	141
3.7.1	Software overview (visão geral do software)	141
3.7.2	Market autoloading (carregamento automático de mercados)	141
3.7.3	Strategies (estratégias)	141
3.7.4	Bet and result history (histórico de apostas e resultados)	141
3.7.5	Ladder and Manual Bets Strategy (escada e apostas manuais)	141
3.7.6	Automated Tipping on Tipster Tips (apostas automáticas em tips)	141
3.7.7	Setting bet type (configurando o tipo de aposta)	141
3.7.8	Football rules (regras para futebol)	142
3.7.9	Racing rules (regras para corridas)	142
3.7.10	Staking plans (planos de stake)	142
3.7.11	Creating 3 popular strategies (criando 3 estratégias populares)	142
3.7.12	Tennis in play strategies (estratégias de tênis ao vivo)	142
4	Mais estratégias de exemplo	143
4.1	[EXAMPLE] - DOBBING - Double Or Bust	143
4.2	[EXAMPLE] - Little Acorns	145
4.3	[EXAMPLE] – ATM	147
4.4	[EXAMPLE] - Greyhounds - Lay Trap 1 with recovery	149
5	Solução de problemas	151
5.1	Checklist para a solução de problemas	151
5.1.1	Verifique os mercados	151

Sumário

5.1.2	Verifique os relatórios da estratégia	151
5.1.3	Verifique as regras da estratégia.....	155
5.1.4	Verifique o processo de aposta.....	155
5.1.5	Verifique o fórum ou nossa base de conhecimento.....	155
5.1.6	Entre em contato conosco.....	155
5.2	Instabilidade da Betfair	155
5.3	Recursos de ajuda	156
6	Hospedagem VPS.....	157
6.1	Escolha das especificações do servidor VPS.....	157
6.2	Configuração inicial.....	158
6.3	Acesso.....	161
6.4	Considerações sobre o VPS	161
6.4.1	Limite de 2 conexões com a API da Betfair.....	161
6.4.2	Localização do seu VPS.....	162
6.4.3	Países onde a Betfair é permitida/banida atualmente	162
PARTE II: MANUAL TÉCNICO		165
7	Menu principal.....	165
7.1	Home	165
7.1.1	Saldo da Betfair e botão Refresh	165
7.1.2	Auto Load.....	166
7.1.3	Smart auto load.....	168
7.1.4	Modo de simulação e modo real.....	169
7.1.5	Logout & Exit.....	171
7.1.6	Minimizar a faixa de opções do menu principal	172
7.2	Events & Markets.....	172
7.2.1	Auto Load.....	172
7.2.2	Tree navigation.....	172
7.2.3	Escada	173
7.2.4	Carregamento rápido de mercados	173
7.2.5	Botão 'Export "My S." to tips file'	174
7.2.6	Botão 'Move "My S." to manage tips form'	177

Sumário

7.2.7	Botão 'Export markets'	178
7.2.8	Botão 'Export all visible data'	178
7.2.9	Botão 'Import markets'	179
7.2.10	Filters	179
7.2.11	Select/deselect markets/selections.....	180
7.3	Strategies	182
7.3.1	Botão 'Add new'	182
7.3.2	Botão 'Duplicate selected'	185
7.3.3	Botão 'Start all'	185
7.3.4	Botão 'Pause all'	185
7.3.5	Botão 'Start selected'	186
7.3.6	Botão 'Restart selected'	186
7.3.7	Botão 'Pause selected'	187
7.3.8	Botão 'Select all strategies'	187
7.3.9	Botão 'Restart all strategies'	188
7.3.10	Botão 'Deselect all strategies'	188
7.3.11	Botão 'Import strategies'	189
7.3.12	Botão 'Import from auto backup file'	189
7.3.13	Botão 'Import private strategy'	190
7.3.14	Botão 'Restore examples'	190
7.3.15	Botão 'Export selected strategies'	190
7.3.16	Botão 'Export all strategies'	191
7.3.17	Botão 'Export as private strategy'	191
7.3.18	Botão 'Import tips from file'	192
7.3.19	Botão 'Download tips from URL'	194
7.3.20	Botão 'TippingSports.com'	194
7.3.21	Formulário 'Manage tips'	195
7.3.22	Botão 'Tips auto loading'	196
7.3.23	Apostas automatizadas nas seleções das estratégias de big data do Betaminic.....	197
7.3.24	Apostas automatizadas nas seleções do Predictology	201
7.3.25	Apostas automatizadas nas seleções dos sistemas Proform (www.proformracing.com)	

Sumário

.....	201
7.3.26 Verificando se as tips foram importadas corretamente	205
7.3.27 Exportar tips para arquivo	206
7.3.28 (Manage tips) Settings.....	206
7.3.28 Botão 'Delete selected'	207
7.4 History.....	207
7.4.1 Botão 'Select strategy'	207
7.4.2 Botão 'Settings'	208
7.4.3 Botão 'Update bets'	208
7.4.4 Botão 'Save bets now'	208
7.4.5 Botão 'Export bets'	209
7.4.6 Botão 'Remove selected bets'	209
7.4.7 Botão 'Remove all bets'	209
7.4.8 Botão 'Save results now'	209
7.4.9 Botão 'Export results'	210
7.4.10 Botão 'Remove selected results'	210
7.4.11 Botão 'Remove all results'	210
7.4.12 Botão 'View statistics'	211
7.5 Tools & Settings	212
7.5.1 Formulário General settings – Aba General	212
7.5.2 Formulário General settings – Aba Strategies	214
7.5.3 Formulário General settings – Aba Notifications	214
7.5.4 Formulário General Settings – Aba Bets	215
7.5.5 Formulário General settings – Aba Results	216
7.5.6 Third Party Integrations – Zona TPD (dados de desempenho total) (somente BF Bot Manager)	218
7.5.7 Third Party Integrations – Futebol – estatísticas em jogo	221
7.5.8 Third Party Integrations – Integração Twitter	222
7.5.9 Third Party Integrations – Integração Telegram	224
7.5.10 Third Party Integrations – Integração feed RSS	226
7.5.11 Formulário Monitoring settings.....	227

Sumário

7.5.12	Botão 'Application style'	234
7.5.13	Botão 'View log file'	235
7.5.14	Erros comuns do arquivo de logs	235
7.5.15	Configuration Editor	237
7.6	Help	238
7.6.1	Video tutorials (tutoriais em video)	238
7.6.2	Knowledge base (base de conhecimento)	238
7.6.3	Manuals (manuais)	238
7.6.4	Football information (informações sobre futebol)	238
7.6.5	Forum (fórum)	239
7.6.6	Licenses (licenças)	239
7.6.7	Check for update (verificar se há atualizações)	239
7.6.8	About BF Bot Manager (sobre o Bf Bot Manager)	239
7.6.9	TippingSports.com	239
7.7	Cabeçalho e rodapé da tela principal.....	239
7.7.1	Auto load.....	239
7.7.2	Tree navigation.....	239
7.7.3	Ladder view	239
7.7.4	Start all strategies	239
7.7.5	Pause all strategies.....	239
7.7.6	Real/Simulation mode.....	239
7.7.7	Saldo da Betfair e o botão de atualizar	240
7.7.8	Horário e data do bot.....	240
7.7.9	Estratégias em execução e total de lucros/perdas.....	240
7.7.10	Save screenshot	240
7.7.11	Situação dos dados da Betfair	240
7.7.12	Tempo de execução do software.....	241
7.7.13	API requests report.....	241
7.7.14	Situação do serviço da Betfair	241
7.7.15	Detalhes da versão do Bf Bot Manager	241
8	Tela Markets	242

Sumário

8.1	Grade de mercados.....	242
8.1.1	Botão mostrar/esconder	242
8.1.2	S. (selecionar mercados)	243
8.1.3	R. (excluir mercado)	243
8.1.4	IP (ícone de mercado em andamento).....	244
8.1.5	Event type (ícone de tipo do evento)	244
8.1.6	Status (status do mercado)	244
8.1.7	Start time (horário de início).....	245
8.1.8	Botão de informações do mercado	245
8.1.9	Live Video (vídeo ao vivo)	246
8.1.10	Event/market (evento/mercado).....	246
8.1.11	Race status (status da corrida).....	246
8.1.12	Live score (placar ao vivo).....	247
8.1.13	Time (tempo)	247
8.1.14	Weather report (boletim meteorológico).....	247
8.1.15	Botão de informações detalhadas.....	248
8.1.16	My selections (minhas seleções)	249
8.1.17	1st favourite (1º favorito)	249
8.1.18	Winner(s) (vencedor).....	250
8.1.19	P/L (lucros/perdas)	250
8.1.20	Botão para exibir apostas	250
8.1.21	Back book percentage (porcentagem do overround do back).....	251
8.1.22	Lay book percentage (porcentagem de overround do lay)	251
8.1.23	Total matched (total correspondido).....	252
8.2	Opções do cabeçalho das colunas.....	252
8.2.1	Sort ascending (classificar em ordem crescente)	252
8.2.2	Sort descending (classificar em ordem decrescente).....	252
8.2.3	Hide this column (ocultar esta coluna)	252
8.2.4	Column chooser (seletor de colunas).....	253
8.2.5	2nd favourite (2º favorito) e 3rd favourite (3º favorito).....	253
8.2.6	Back e Lay	254

Sumário

8.2.7	Bet delay (atraso às apostas)	254
8.2.8	Country Code (sigla do país) e Competition (competição)	254
8.2.9	HT Score (placar no intervalo)	255
8.2.10	Estatísticas Inplaytrading	255
8.2.11	My favourite by position (favoritismo da seleção)	255
8.2.12	Race Type (tipo de corrida), Venue (local) e NOR (número de seleções)	257
8.2.13	Rolling P/L	257
8.2.14	Pitch (condições do campo)	257
8.2.15	Unmatched/Matched	258
8.2.15	Best fit (ajustar a coluna)	258
8.2.16	Best fit (all columns) (ajustar todas as colunas)	258
8.2.17	Show find panel (buscar)	258
8.2.18	Show auto filter row (mostrar filtro automático de linhas)	259
8.3	Grade de seleções	259
8.3.1	Aba Selections	260
8.3.2	Caixa de seleção "My S."	260
8.3.3	Price/volume over time (preço/volume ao longo do tempo)	261
8.3.4	Silks (cores)	261
8.3.5	Selection name (nome da seleção)	261
8.3.6	Form (forma)	262
8.3.7	Jockey and trainer (jockey e treinador)	263
8.3.8	Ladder (escada)	264
8.3.9	If hedge now (se o hedge fosse realizado agora)	266
8.3.10	Botão 'Hedge'	266
8.3.11	Matched (quantia correspondida)	266
8.3.12	Status	267
8.3.13	Chance (probabilidade de vitória)	267
8.3.14	Back offer (odds em back) e Lay offer (odds em lay)	267
8.3.15	BSP (preço inicial da Betfair)	267
8.3.16	LPM (ultimo preço correspondido)	268
8.3.17	Opções do cabeçalho das colunas	268

Sumário

8.3.18	Sort ascending (classificar em ordem crescente) e Sort descending (classificar em ordem decrescente)	268
8.3.19	Hide this column (ocultar esta coluna)	268
8.3.20	Column Chooser (seletor de colunas).....	268
8.3.21	2nd Back offer (2ª odd em back), 2nd Lay offer (2ª odd em lay), 3rd Back offer (3ª odd em back) e 3rd Lay offer (3ª odd em lay)	269
8.3.22	Age (idade), Days since last run (dias desde a última corrida), Weight (peso em libras), Official rating (classificação oficial) e Reduction factor (fator de redução)	269
8.3.23	Botões “Back” e “Lay”	270
8.3.24	“My Price” (meu preço) e “Stake”	270
8.3.25	“Max price” (preço máximo) e “Min price” (preço mínimo)	271
8.3.26	Caixas de seleção dos tipos de aposta “Back” e “Lay”	271
8.3.27	If close now (se a aposta fosse encerrada agora)	272
8.3.28	Close (encerrar aposta).....	272
8.3.29	FP (Far Price) e NP (Near Price)	272
8.3.30	Position (posição) e Formation (formação)	273
8.3.31	Aba Bets da grade de seleções.....	273
8.3.32	Event/market/selection (evento/mercado/seleção)	273
8.3.33	Status (status da aposta)	273
8.3.34	Matched (quantia correspondida).....	273
8.3.35	Unmatched (quantia não correspondida).....	273
8.3.36	Cancelled (quantia cancelada)	273
8.3.37	Loss rec. (quantia da stake destinada à recuperação de perdas)	273
8.3.38	Type (tipo da aposta).....	274
8.3.39	Avg. (preço médio correspondido)	274
8.3.40	Price (preço requisitado).....	274
8.3.41	P/L (lucros/perdas)	274
8.3.42	Cancel bet (cancelar aposta).....	274
8.3.43	Strategy (estratégia).....	274
8.3.44	Placed date (data em que a aposta foi feita)	274
8.3.45	Bet ID (ID da aposta)	274
8.3.46	Aba Reports da grade de seleções	275

8.3.47	Date and time (data e horário).....	275
8.3.48	Type (tipo de relatório).....	275
8.3.49	Success (identifica se é um relatório bom ou ruim)	275
8.3.50	Description (descrição).....	275
9	Tela Bots/Strategies.....	276
9.1	Tela principal	276
9.1.1	Botão de mostrar/esconder	276
9.1.2	Botão de excluir estratégia.....	277
9.1.3	Caixa de seleção da estratégia.....	277
9.1.4	Name (nome).....	278
9.1.5	Botões Start/Pause (iniciar/pausar).....	279
9.1.6	Botão Add rule (adicionar regra)	279
9.1.7	Botão Edit (editar).....	280
9.1.8	Restart (número de vezes que a estratégia foi reiniciada e botão de reiniciar)	284
9.1.9	P/L (lucros/perdas).....	285
9.1.10	Wins/Total (apostas vencedoras/total de apostas) e Strike rate (taxa de acerto).....	286
9.1.11	Market wins (mercados vencedores/total de mercados) e Markets strike rate (taxa de acerto dos mercados).....	286
9.1.12	Description (descrição).....	287
9.1.13	All time P/L (lucros/perdas de todos os tempos)	287
9.1.14	Group by (agrupar por)	287
9.1.15	Strategy ID (ID da estratégia)	290
9.2	Opções do cabeçalho das colunas.....	290
9.2.1	Sort ascending (classificar em ordem crescente)/Sort descending (classificar em ordem decrescente)	290
9.2.2	Group by this column (agrupar coluna)	290
9.2.3	Show group by box (mostrar barra Group by)	291
9.2.4	Opção Column Chooser - Strategy expire date (data de validade da estratégia)	291
9.2.5	Tela Bots/Strategies – Coluna Unmatched/Matched	293
9.2.6	Estratégias de exemplo	293
9.2.7	Estratégia Manual bets	294

Sumário

10	Tela Steamers/Drifters	295
10.1	Tela principal	295
10.1.1	Strategy name (nome da estratégia)	296
10.1.2	Sport (esporte).....	296
10.1.3	Start time (horário de início).....	296
10.1.4	Event/market name (nome do evento/mercado).....	296
10.1.5	Selection name (nome da seleção)	296
10.1.6	Min chance % (chance mínima em %).....	296
10.1.7	Min back price (preço mínimo em back)	296
10.1.8	Min trade price (preço mínimo negociado)	296
10.1.9	Min lay price (preço mínimo em lay)	297
10.1.10	Chance % (chance em %)	297
10.1.11	Back price (preço em back).....	297
10.1.12	Lay price (preço em lay).....	297
10.1.13	Max chance % (chance máxima em %)	297
10.1.14	Max back price (preço máximo em back)	297
10.1.15	Max trade price (preço máximo negociado)	297
10.1.16	Max lay price (preço máximo em lay).....	297
10.1.17	Steamer %	297
10.1.18	Drifter %	298
10.2	Opções do cabeçalho das colunas.....	298
10.2.1	Sort ascending (classificar em ordem crescente) e Sort descending (classificar em ordem decrescente)	299
10.2.2	Hide this column (ocultar esta coluna)	299
10.2.3	Column Chooser (seletor de colunas).....	299
10.2.4	Maximum matched amount (quantia máxima correspondida).....	299
10.2.5	Minimum matched amount (quantia mínima correspondida)	299
10.2.6	Difference matched amount (diferença entre as quantias correspondidas)	299
10.2.7	Best fit (ajustar a coluna)	300
10.2.8	Best fit (all columns) (ajustar todas as colunas).....	300
10.2.9	Filter editor (filtro)	300

10.2.10	Show find panel (buscar)	300
10.2.11	Show auto filter row (mostrar filtro automático de linhas)	300
11	Tela Bets	301
11.1	Tela principal	301
11.1.1	Description (descrição)	301
11.1.2	Selection (seleção)	301
11.1.3	Bet ID (ID da aposta)	301
11.1.4	Bet type (tipo de aposta)	302
11.1.5	Matched amount (quantia correspondida)	302
11.1.6	Loss rec. amount (quantia da stake destinada à recuperação de perdas)	302
11.1.7	Avg. price matched (preço médio correspondido)	302
11.1.8	Status (status da aposta)	302
11.1.9	P/L (lucros/perdas)	302
11.1.10	Strategy (estratégia)	302
11.1.11	Short description (breve descrição)	303
11.1.12	Tipster	303
11.1.13	Placed date (data em que a aposta foi feita)	303
11.1.14	Matched date (data em que a aposta foi correspondida)	303
11.1.15	Settled date (data em que a aposta foi liquidada)	303
11.2	Column chooser (seletor de colunas)	303
11.2.1	BSP (preço inicial da Betfair)	304
11.2.2	Competition (competição)	304
11.2.3	Competition ID (ID da competição)	304
11.2.4	Country code (sigla do país)	304
11.2.5	Currency (moeda)	304
11.2.6	Detailed market name (nome detalhado do mercado)	304
11.2.7	Event (evento) e Event ID (ID do evento)	304
11.2.8	Favorite position (favoritismo)	304
11.2.9	Handicap	304
11.2.10	Market (mercado) e Market ID (ID do mercado)	305
11.2.11	Market type (tipo de mercado) e Market type variant (variante do tipo de mercado)	305

Sumário

11.2.12	Number of selections (número de seleções).....	305
11.2.13	Order type (tipo de ordem).....	305
11.2.14	Persistence (persistência)	305
11.2.15	Price reduced (preço reduzido).....	305
11.2.16	Price requested (preço requisitado).....	306
11.2.17	Runner position (posição da seleção).....	306
11.2.18	Selection ID (ID da seleção)	306
11.2.19	Settle as loss (liquidar como perdedora), Settle as win (liquidar como vencedora) e Void bet (anular aposta)	306
11.2.20	Simulated bet? (aposta simulada?).....	307
11.2.21	Size cancelled (quantia cancelada) e Size lapsed (quantia expirada).....	307
11.2.22	Size settled (quantia liquidada).....	307
11.2.23	Start time (horário de início).....	307
11.2.24	Strategy ID (ID da estratégia)	307
11.2.25	Total matched on market (total correspondido no mercado)	307
11.2.26	Total matched on each runner (total correspondido em cada seleção)	307
11.2.27	Unmatched amount (quantia não correspondida).....	307
11.2.28	Betting bank	308
11.2.29	% of betting bank.....	308
11.2.30	P/L as % of betting bank.....	308
12	Tela Results	309
12.1	Tela principal	309
12.1.1	Start time (horário de início).....	309
12.1.2	Market name (nome do mercado)	309
12.1.3	Winners (vencedores)	309
12.1.4	Winners prices (preços dos vencedores)	309
12.1.5	Winner favorite position (favoritismo do vencedor)	309
12.1.6	Winner runner position (posição do vencedor)	309
12.1.7	Number (número de seleções)	310
12.1.8	Currency (moeda)	310
12.1.9	Total matched (total correspondido).....	310

12.1.10 Sport type (tipo de esporte)	310
12.2 Column chooser (seletor de colunas).....	310
12.2.1 Betting type (tipo de aposta)	310
12.2.2 Market ID (ID do mercado).....	310
12.2.3 Market type (tipo de mercado)	310
13 Tela News.....	311
14 Regras da estratégia	312
14.1 Market conditions (condições de mercado).....	315
14.1.1 Events filter (filtro de eventos)	317
14.1.2 Markets filter (filtro de mercados)	318
14.1.3 Country Filter (filtro de país)	321
14.1.4 Competitions filter (filtro de competições)	323
14.1.5 Clear favourites (claro favorito).....	325
14.1.6 Skip if favourite difference is not satisfied (pular mercado se a diferença entre o preço dos favoritos não for cumprida).....	325
14.1.7 Min/max number of runners (número mínimo/máximo de seleções)	326
14.1.8 Min/max required price for selection on market (preço mínimo/máximo exigido para uma seleção no mercado)	326
14.1.9 Overrounds	328
14.1.10 Time to bet (quando apostar)	330
14.1.11 Traded volume (volume negociado)	332
14.1.12 Unsettled markets (mercados não liquidados)	332
14.1.13 Number of winners (número de vencedores)	333
14.1.14 Runner by position favourite condition (seleção pela posição e favoritismo)	333
14.1.15 Bet after Xth favourite wins or loses (apostar após o Xº favorito ganhar ou perder).....	336
14.1.16 Skip market if my selection is non-runner (pular mercado se minha seleção não participar)	337
14.1.17 Only if selected strategies have bets (apenas se as estratégias selecionadas tiverem apostas).....	337
14.1.18 Min delay between initial bets (intervalo mínimo entre as apostas iniciais)	339
14.1.19 Regras para futebol e estatísticas de futebol ao vivo	340
14.1.20 Football - Bet when score (futebol – apostar quando o placar estiver).....	341

Sumário

14.1.21	Football - filter matches by team form (futebol – filtrar partidas pela forma do time)....	343
14.1.22	Football - filter matches by scored/conceded goals in each match (futebol – filtrar partidas por gols marcados/sofridos nas últimas partidas)	346
14.1.23	Football - filter matches by team number of points (futebol – filtrar partidas pelo número de pontos do time)	347
14.1.24	Football - filter matches by team total goals in last X matches (futebol – filtrar partidas pelo total de gols do time nas últimas X partidas)	348
14.1.25	Football – weather type (futebol – condições climáticas)	349
14.1.26	Football – Match minute (futebol – minuto da partida)	349
14.1.27	Football – Pitch condition (futebol – condição do campo)	350
14.1.28	Football – Team formation (futebol – formação do time)	351
14.1.29	Football – Team position (futebol – posição do time na tabela)	351
14.1.30	Football – Match status (futebol – status da partida)	353
14.1.31	Football – Only if live scores are available (futebol – apenas se os placares ao vivo estiverem disponíveis)	353
14.1.32	Football – In play statistics (futebol – estatísticas ao vivo)	353
14.1.33	Football – In play statistics (inplaytrading.com) (futebol – estatísticas ao vivo de inplaytrading.com)	357
14.1.34	Football – Match events (futebol – eventos da partida)	361
14.1.35	Football – Home/away team odds ratio (futebol - razão entre as odds do time do casa/time visitante)	361
14.1.36	Football – Bet on next over/under market (futebol – aposte no próximo mercado over/under)	362
14.1.37	Regras para corridas	363
14.1.38	Racing - Removed runners (corridas – corredores removidos)	363
14.1.39	Racing - Race in play time (corridas – tempo de corrida)	364
14.1.40	Racing - Going – track condition (corridas – piso - condição da pista)	365
14.1.41	Racing - Race status (corridas – status da corrida)	365
14.1.42	Racing - Min/max race distance (corridas – distância mínima/máxima da corrida)	366
14.1.43	Racing – Venues filter (corridas – filtro de locais)	367
14.1.44	Racing – Class filter (corridas – filtro de classes)	368
14.1.45	Racing – Race type filter (corridas – filtro de tipos de corrida)	368
14.1.46	Regras para tênis	368

Sumário

14.1.47	Tennis – Bet when fifteen score (tênis – apostar quando o placar de pontos estiver).....	369
14.1.48	Tennis – Bet when game score (tênis – apostar quando o placar de games estiver).....	370
14.1.49	Tennis – Bet when set score (tênis – apostar quando o placar de sets estiver).....	371
14.1.50	Tennis – In play statistics (tênis – estatísticas ao vivo).....	373
14.1.51	Tennis – Only when selected player (tênis – apenas quando o jogador selecionado).....	374
14.1.52	Market status change delay (intervalo após mudança de status do mercado)	374
14.1.53	Tips – filtering rules for imported tips (tips – regras de filtragem para tips importadas)	375
14.1.54	Only if selected strategy has profit/loss in range (apenas se a estratégia selecionada tiver lucros/perda nesta faixa)	376
14.1.55	Only if selected strategy has X wins/losses (apenas se a estratégia selecionada tiver X apostas/mercados vencedores/perdedores)	376
14.1.56	Greyhounds – Skip race if there is a reserve runner (galgos – pular corrida se houver um corredor reserva).....	377
14.1.57	Do not bet on markets where selections are picked by using “My S.” column (não aposte em mercados cujas seleções foram escolhidas usando a coluna “My S.”)	377
14.1.58	Skip market(s) after winning/losing market(s) (pular mercados após X mercados vencedores/perdedores)	378
14.1.59	Bet only on markets for which tips are imported / Aposte apenas em mercados para os quais as dicas são importadas.....	378
14.2	Selection conditions (condições da seleção).....	380
14.2.1	Bet type rules (regras de tipo de aposta).....	381
14.2.2	Bet type by favorite position	383
14.2.3	Bet type by runner position	385
14.2.4	Default bet type	388
14.2.5	Bet on “My Selections” only	390
14.2.6	Manual bet type	393
14.2.7	Bet type by handicap.....	393
14.2.8	Bet type by market.....	394
14.2.9	Bet type on random selection(s).....	395
14.2.10	Overall sequence of bet types.....	395
14.2.11	Bet on imported selections/tips be type.....	396
14.2.12	Back and Lay price ratio.....	396
14.2.13	Min/max selection price	399

Sumário

14.2.14	Price change – Steamers and Drifters.....	400
14.2.15	Max number of unmatched bets per runner (número máximo de apostas não correspondidas por seleção)	405
14.2.16	Weight of money (peso do dinheiro).....	405
14.2.17	Bet if specific market selection is in price range (aposte se a seleção de um mercado específico estiver dentro da faixa de preços).....	407
14.2.18	Max number of Matched bets per runner (número máximo de apostas correspondidas por seleção).....	408
14.2.19	Selections filter (filtro de seleções)	409
14.2.20	Selection by highest/lowest (seleção com o maior/menor)	412
14.2.21	Sequence of favourite positions (sequência de favoritos)	412
14.2.22	Only if specified strategy has bets on same selection (apenas se as estratégias especificadas tiverem apostas na mesma seleção)	413
14.2.23	Regras para corridas.....	415
14.2.24	Racing - Filter horses by detailed information (corridas – filtrar cavalos por informações detalhadas).....	415
14.2.25	Racing - Filter horses by (BF) – beaten favourite, (C) – course winner, (D) –distance winner and (CD) (corridas – filtrar cavalos por (BF), (C), (D) e (CD)).....	416
14.2.26	Racing - Days since last run (corridas – dias desde a última corrida – cavalos)	418
14.2.27	Racing – Runner at win/place market favourite/price rule (corridas – verificar o preço/favoritismo no mercado win/place).....	418
14.2.28	Min/max selection traded volume (volume mínimo/máximo negociado na seleção)	419
14.2.29	Only when price at min/max (apenas quando o preço estiver no mínimo/máximo)	419
14.2.30	Most traded selections (seleções mais negociadas)	421
14.2.31	Compare prices (comparar preços)	423
14.2.32	Only if available amount >/< (apenas se a quantia disponível for maior que/menor que) 423	
14.2.33	TPD Zone Filter (dados de desempenho total) (somente BF Bot Manager)	424
14.3	Price settings (configurações de preço)	429
14.3.1	Default price (preço padrão)	429
14.3.2	Price rules (regras de preço)	430
14.4	Staking (planos de stake)	432
14.4.1	Level/initial stake	433

Sumário

14.4.2	Bets persistence.....	434
14.4.3	Liability or amount to win	435
14.4.4	Percent of betting bank	439
14.4.5	Max number of Matched/Unmatched bets per market.....	441
14.4.6	Odds Staking Ladder	442
14.4.7	Bet on imported selections/tips	443
14.4.8	Square root	452
14.4.9	Overall P/L Parlay.....	453
14.4.10	Reversed recovery staking plan	454
14.4.11	Dutching for target profit (Back).....	455
14.4.12	Dutching over multiple markets for target profit (Back)	456
14.4.13	Min/max number of qualified selections	458
14.4.14	Min/max overround of qualified selection.....	458
14.4.15	Combined liability of odds	459
14.4.16	Dutching for target profit (Lay).....	460
14.4.17	Target overround	461
14.4.18	Moving average staking plan	462
14.4.19	Bookies bank staking plan	463
14.4.20	Coup master staking plan	464
14.4.21	Overall loss recovery	465
14.4.22	D'Alembert.....	470
14.4.23	Lay Up Down Staking Plan.....	471
14.4.24	Lay % Up Down Staking Plan.....	472
14.4.25	Kelly staking plan	473
14.4.26	Maria staking plan	474
14.4.27	Overall P/L Simple Sequence	475
14.4.28	Lay 1-4	477
14.4.29	First and last recovery.....	478
14.4.30	Step staking plan	479
14.4.31	Sweeper – the six point plan.....	482
14.4.32	Retirement staking plan	483

Sumário

14.4.33	Labouchere	484
14.4.34	Reverse Labouchere	485
14.4.35	Back 1 point staking plan.....	486
14.4.36	Lay 1 point staking plan	487
14.4.37	Pro staking plan	488
14.5	After bet rules	489
14.5.1	Cancel bet if unmatched.....	490
14.5.2	Hedge or close position	491
14.5.3	Place bets when number of Matched/Unmatched bets on market is in range.....	502
14.5.4	Cancel all unmatched bets when X bets get matched.....	503
14.5.5	Trade out (second) bet.....	504
14.5.6	First in the queue	508
14.6	Safety rules	509
14.6.1	Max profit/loss	510
14.6.2	Max profit and loss for selected strategies	511
14.6.3	Pause/restart after wins/loses.....	512
14.6.4	Wallet limit.....	513
14.6.5	Auto restart	514
14.6.6	Hedge All.....	515
14.6.7	Tweet placed bets.....	516
14.6.8	Telegram integration	519
14.6.9	TippingSports - publicar apostas feitas como dicas (somente BF Bot Manager)	521
14.7	Aba Bets.....	523
14.8	Aba Reports	524
15	Requisitos mínimos para rodar o software	529
16	Glossário de Termos	530

Observação: Este manual é fornecido como um auxílio aos usuários e foi produzido com o máximo esforço possível para garantir que não haja erros nele. No entanto, o software está sendo constantemente atualizado em resposta às solicitações dos usuários. Fazemos o possível para atualizar o manual quando fazemos alterações no software, mas ainda é possível que algumas explicações ou recursos não sejam totalmente precisos e atualizados no manual.

PARTE I: GUIA DO USUÁRIO

1 Visão geral do software

1.1 O que o bot faz?

O Bf Bot Manager V3 é um software para trading e apostas, manuais e automatizados, nas exchanges Betfair, Betdaq e Matchbook. O software foi aprovado e certificado pela equipe de segurança de cada uma dessas exchanges, o que significa que passou por todos os requisitos e é uma solução oficial Betfair NG-API, Betdaq API e Matchbook API.

Para usar o software, você deve ter uma conta Betfair, Betdaq ou Matchbook. Se você não tem uma conta, então você pode criá-la usando os links em nosso site e obter um bônus gratuito.

Para executar o software, você deve ter um sistema operacional Windows com o Microsoft .Net Framework 4.7 instalado (todos os sistemas mais novos já possuem), uma conexão de internet confiável e pelo menos 2GB de memória RAM. **Para que o software trabalhe, o seu computador deve estar ligado e funcionando, além de permanecer conectado à internet o tempo todo. Ele não deve entrar nos modos de suspensão, espera ou hibernação.**

Você pode usar o software para carregar qualquer mercado das exchanges, colocar apostas em Back ou Lay manualmente ou criar seu próprio bot/estratégia que fará as apostas automaticamente de acordo com suas próprias regras. Não há limite no número de estratégias que você pode criar. Os únicos limites são a potência de seu computador, a velocidade de sua conexão de internet e o limite da API das exchanges. Computadores domésticos ou notebooks são, na maioria dos casos, boas opções para rodar nossos bots, mas se você deseja acessar o seu bot de qualquer lugar, recomendamos o uso do VPS da SimplyHosting.cloud (antiga Tagadab). (Consulte a Seção 6: Hospedagem VPS)

Esse manual está dividido em duas partes. A primeira parte é um guia do usuário para te ajudar a entender como o software funciona e como as estratégias automatizadas podem ser criadas e usadas. A segunda parte é um manual técnico com informações sobre cada tela, botão, regra de estratégia e funcionalidade do software.

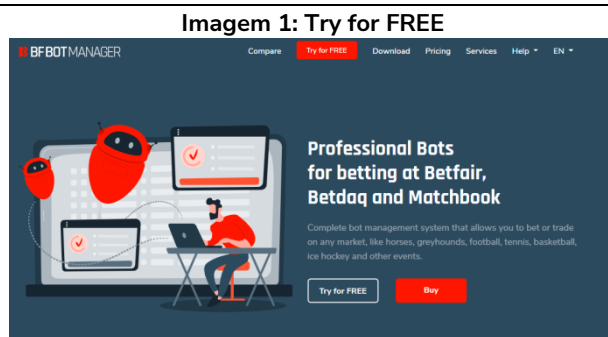
1.2 Versões para a Betfair, Betdaq ou Matchbook

Nas seções a seguir, explicaremos e demonstraremos o software usando capturas de tela do Bf Bot Manager V3 para a Betfair. As versões para a Betdaq e Matchbook têm um layout quase idêntico. As funcionalidades são as mesmas até onde a API de cada exchange permite. Há diferenças entre as APIs da Betfair, Betdaq e Matchbook, e, por isso, existem pequenas diferenças entre as versões V3 para cada exchange. Por favor, leia este manual atentamente e, caso tenha dúvidas depois de lê-lo, contate-nos utilizando o formulário de contato em nosso site.

1.3 Instalação e configuração

Baixe e instale o software Bf Bot Manager em nosso site: www.bfbotmanager.com

A) Acesse o nosso site e clique em “Try for FREE” ou “Buy”.



B) Selecione a versão do Bf Bot Manager de acordo com a exchange que você usa: Betfair, Betdaq ou Matchbook.



Se você quiser testar o software primeiro, digite o seu nome e endereço de e-mail para receber uma licença grátis de 7 dias.

Imagem 3: Licença grátis

License key and activation link will be sent to your email address.

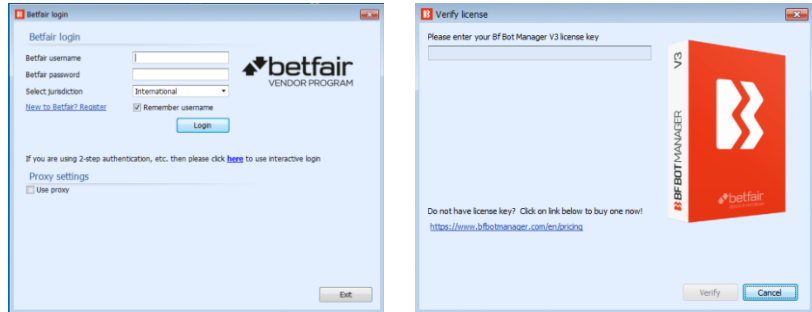
Please do not use fake or temporary email addresses as license key will be deactivated or not sent at all. Thank you.

<input type="text" value="Enter your first name"/>	<input type="text" value="Enter your last name"/>
<input type="text" value="Your email address"/>	<input type="text" value="Confirm your email address"/>

Visão geral do software

C) Baixe e instale o software. Insira os seus dados de login da Betfair e a chave de licença do Bf Bot Manager ao iniciar o software.

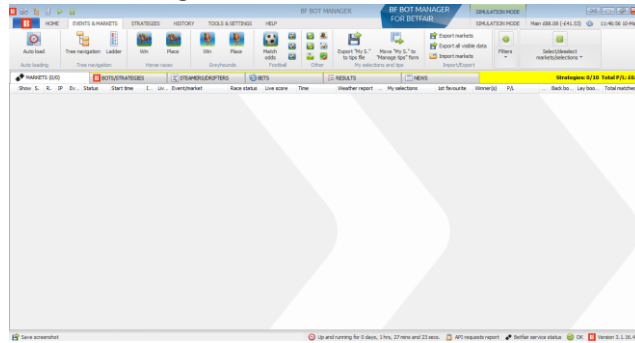
Imagem 4: Insira os seus dados de login da Betfair e a chave de licença do Bf Bot Manager



Quando o software iniciar, você verá uma tela como esta.

Parabéns! Você instalou o software com sucesso.

Imagem 5: Tela inicial do software



2 Guia de utilização do software

2.1 Demonstração e explicação das estratégias de exemplo

2.1.1 Estratégias de exemplo: como as estratégias são feitas

Uma boa maneira de entender o software é ver como algumas estratégias de exemplo foram criadas e por que cada regra foi selecionada. Desta forma, as configurações mais avançadas serão compreendidas mais facilmente. Cada uma dessas estratégias de exemplo vem com o software para que você veja como funcionam as várias regras de estratégia em conjunto. É melhor começar explicando como executaríamos a estratégia manualmente e, em seguida, definir as regras para automatizá-la.

IMPORTANTE: As estratégias de exemplo que vêm pré-instaladas no software são apenas exemplos para demonstrar como o software pode ser usado. **Elas não são lucrativas. Elas não têm as melhores configurações.** Não são bots para fazer dinheiro. Elas só devem ser usadas no modo de simulação para aprender como o software funciona e te ajudar a entender como criar e automatizar suas próprias estratégias.

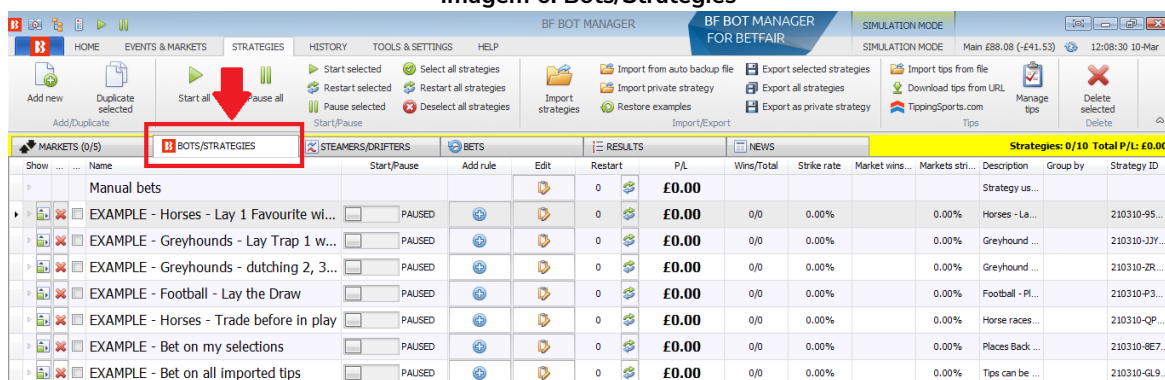
Estratégia de exemplo	Descrição
Bet on my selections	Aposta nas seleções escolhidas manualmente. Coloca as apostas 5 minutos antes do início do evento se as odds estiverem dentro da faixa determinada.
Football - Lay the Draw	Faz lay ao empate nos principais jogos de futebol. Se houver um gol, fecha a posição com 25% ou mais de lucro. Por outro lado, se o jogo continuar empatado, fecha a posição em red.
Horses - Lay 1st Favorite with recovery	Faz lay ao favorito nas corridas de cavalos. Se o favorito ganhar, o bot tenta recuperar todas as perdas na próxima corrida até um máximo de 5 perdas consecutivas.
Horses - Trade before in-play	Faz back aos cavalos cujas odds subiram em 20% nos 5 minutos antes do início da corrida, mas ainda têm odds abaixo de 10. Quando uma aposta é correspondida, o bot coloca uma segunda aposta para encerrar a posição em lucro 5 ticks abaixo. Em seguida, o bot cobre todo o mercado para obter lucros ou perdas iguais quando faltarem 5 segundos para o início da corrida.
Greyhounds - Dutching 2nd,3rd and 4th favorite	Faz dutching em back ao 2º, 3º e 4º favoritos nas corridas de galgos de modo a obter o mesmo lucro se qualquer um deles ganhar. Coloca as apostas 10 segundos antes da corrida iniciar. Aumenta a stake após uma derrota e diminui após uma vitória.
Bet on all imported tips	Aposta nas seleções importadas de serviços de tips terceirizados. Coloca as apostas 5 minutos antes do início do evento.
Betting Exchange Trading - Ladder View (Manual Bets)	Abre o mercado da Betfair em escada e mostra o histórico de ordens. Veja quais apostas foram colocadas, o volume e onde estão as ordens não correspondidas. Use essas informações para prever a direção dos preços e posicionar seu trade de modo a obter vantagem.

2.1.2 Bet on My Selections

Imaginemos a mais básica das estratégias automatizadas. Queremos selecionar todas as nossas apostas do dia pela manhã, mas queremos fazê-las mais próximas do horário de início do evento. Podemos fazer isso automaticamente com a estratégia **“EXAMPLE - Bet on my selections”** para que não tenhamos que sentar e esperar pelo horário de início de cada evento para fazer as apostas manualmente.

Vejamos como essa estratégia foi configurada. Primeiro, clique na aba **“BOTS/STRATEGIES”**. Esta é a tela onde ficam as estratégias. Cada estratégia pode ser considerada um bot individual. Portanto, o Bf Bot Manager permite que você execute vários bots a partir de um único software. O software vem com algumas estratégias de exemplo que você verá aqui. Você pode duplicar, editar e usar essas estratégias de exemplo como base para as suas próprias estratégias. Além disso, você pode criar suas próprias estratégias do zero ou importar estratégias já prontas.

Imagem 6: Bots/Strategies



Percorra a lista de estratégias de exemplo pré-instaladas e encontre a estratégia **“EXAMPLE - Bet on my selections”**.

Há 2 áreas principais onde se configuram as regras das estratégias: o **formulário de detalhes da estratégia** e as **abas da estratégia**. A estratégia **“EXAMPLE – Bet on my selections”** foi configurada assim:

Guia de utilização do software

Formulário de detalhes da estratégia	Instruções
General	É permitida apenas 1 aposta por seleção por esta estratégia. São permitidas até 20 apostas por mercado por esta estratégia.
Abas da estratégia	Instruções
Market conditions	Coloque as apostas 5 minutos antes do início do evento. Não aposte se o overround do mercado não estiver entre 100%-115% para as apostas em back ou 85%-100% para as apostas em lay.
Selection conditions	Somente aposte se as odds estiverem entre 1-20. Faça apostas em back às seleções escolhidas manualmente. Não aposte se a razão entre as odds back/lay da seleção for superior a 15%.
Price settings	Coloque as apostas 2 ticks abaixo do preço disponível em back.
Staking	Stake de £2 em cada aposta. Use o Preço Inicial se disponível.

Clique em **"Edit"** (ícone de prancheta) para ver o formulário de detalhes desta estratégia.

Imagem 7: EXAMPLE - Bet on my selections

</

Imagem 8: Editar estratégia

General Recording of data

Name [EXAMPLE] - Bet on my selections

Group by (optional, used for layout only!)

Max number of bets per runner 1 (default 1)

Max number of bets per market 20 (default 20)

Max number of bets per event 10000 (default 10000)

Max liability per bet 10000 (default £2,000)

Determine favourite positions by using Chance

☐ Use favourite positions from before in play

Background color of "Name" column 0, 0, 0, 0

Foreground color of "Name" column 0, 0, 0, 0

Description

Places Back bets on all selections that you pick by using "My S." column at selections grid view (at left side of selection name).

Price range is set to 1.01 - 20.0 and Back price is checked against this price range.

If you change this strategy to place Lay bets then change price range condition to check Lay price for price range!

Bets are placed 5 minutes before start time.

This strategy is just an example that should help you learn how to use software. It is not profitable or best strategy and you should use it in simulation mode to learn how software works.

Save Cancel

Este é o **nome da estratégia** que aparecerá na tela Bots/Strategies.

Este é o **Grupo** em que a estratégia está. Leia mais sobre este recurso de layout na seção [9.1.14 Group by](#).

Define o **número de apostas que podem ser feitas por seleção** por esta estratégia. O Match Odds de uma partida de futebol tem 3 seleções (Casa, Fora ou Empate). O mercado Win de uma corrida de cavalos normalmente tem inúmeras seleções (Cavalo 1, Cavalo 2, Cavalo 3, Cavalo 4, etc). O Match Odds de uma partida de tênis tem 2 seleções (Jogador 1 ou Jogador 2). Então, 'seleção' significa as opções de apostas disponíveis em um mercado (por exemplo, o time da casa, no futebol).

Define o **número de apostas que podem ser feitas por mercado** por esta estratégia. A configuração padrão de 20 significa que, se houver múltiplas seleções num único mercado, as apostas podem ser feitas em todas elas, até o máximo de 20 seleções (por exemplo, se 2 ou 3 cavalos forem selecionados na mesma corrida ou se 3 ou 4 resultados forem selecionados no Correct Score de uma partida de futebol).

Max liability per bet (**responsabilidade máxima por aposta**) define o montante máximo que pode ser arriscado em uma aposta. A configuração padrão de £2.000 significa que a maior aposta possível em back seria £2.000 e a maior responsabilidade possível em lay também seria £2.000 (portanto, se a odds fossem 3.00, a stake máxima em lay seria de £1.000). A responsabilidade máxima desta estratégia está configurada em £10.000. A stake é definida em outro lugar, mas à medida que regras de planos de stake mais complexas são adicionadas, pode ser mais seguro definir uma responsabilidade máxima que corresponda ao seu nível de risco.

Imagem 9: Editar estratégia

Define **como determinar o favorito**. Usar "chance" significa que a seleção com maior probabilidade de ser vencedora é a favorita. A "chance" é calculada usando o preço disponível atualmente em back e lay.

$$\text{Chance} = (1 / ((\text{preço em back} + \text{preço em lay}) / 2))$$
 Se um dos preços não estiver disponível, a chance é de 0%.

Imagem 10: Determinar o favorito de acordo com

Esta configuração possui várias opções avançadas, mas não precisamos alterar nada.

Se desmarcada, o bot verificará as odds disponíveis atualmente para determinar o favorito. Se marcada, o bot verificará os **preços com o melhor overround registrados próximo ao início do evento** para determinar o favorito* (por padrão, o bot verificará o overround dos preços de 5 minutos antes do evento até o horário de início). Essa opção vem desmarcada por padrão.

Muda a cor de fundo da célula do nome e é útil para destacar os nomes de suas estratégias ativas.

Esta é uma **caixa de texto** onde você pode adicionar informações e observações relacionadas à estratégia. Pode ser útil para colocar informações importantes sobre o que a estratégia faz para que você possa se lembrar rapidamente se voltar a ela depois.

Muda a cor de texto da célula do nome. É outra maneira de fazer com que os nomes de suas estratégias ativas se destaquem e sejam reconhecidos facilmente.

*Lógica utilizada para determinar o favorito quando a opção "Use favourite positions from before in play" está marcada.

Imagem 10



Período	Opção	Preços usados para determinar a posição do favorito
Before in play (antes do início do evento)	Desmarcada	Preços atuais
Before in play	Marcada	Preços com o melhor overround registrados pelo software. Período padrão de registro: 5 minutos antes do início do evento ("Tools & settings->General settings-> Results" 300s é a configuração padrão) Se nenhum preço tiver sido registrado ainda, serão usados os preços atuais.
In play (ao vivo)	Desmarcada	Preços atuais
In play	Marcada	Preços com o melhor overround registrados pelo software. Período padrão de registro: 5 minutos antes do início do evento ("Tools & settings->General settings-> Results" 300s é a configuração padrão)

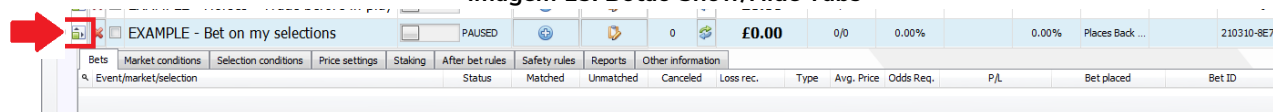
Observações sobre as configurações do período de registro dos preços usados para determinar os favoritos antes do início do evento:

Período padrão de registro: 5 minutos antes do início do evento ("Tools & settings->General settings-> Results" 300s é a configuração padrão)	<p>Imagem 11: Configurações do período de registro</p>
A configuração padrão de 30 minutos do caminho "Tools & Settings->Monitoring settings" - "Time to start monitoring markets before start time" não é usada para determinar o favorito. Ela serve para outras regras, como a steamer/drifter.	<p>Imagem 12: Configurações de monitoramento de mercado</p>

Para a maioria dos usuários que apostam em suas próprias seleções, não haverá necessidade de alterar nenhuma configuração aqui. Clique em "Cancel" para fechar a aba sem nenhuma alteração.

A seguir, daremos uma olhada nas regras mais detalhadas da estratégia.
Clique no botão **"Show/Hide Tabs"** na extremidade esquerda do nome da estratégia.

Imagem 13: Botão Show/Hide Tabs



Guia de utilização do software

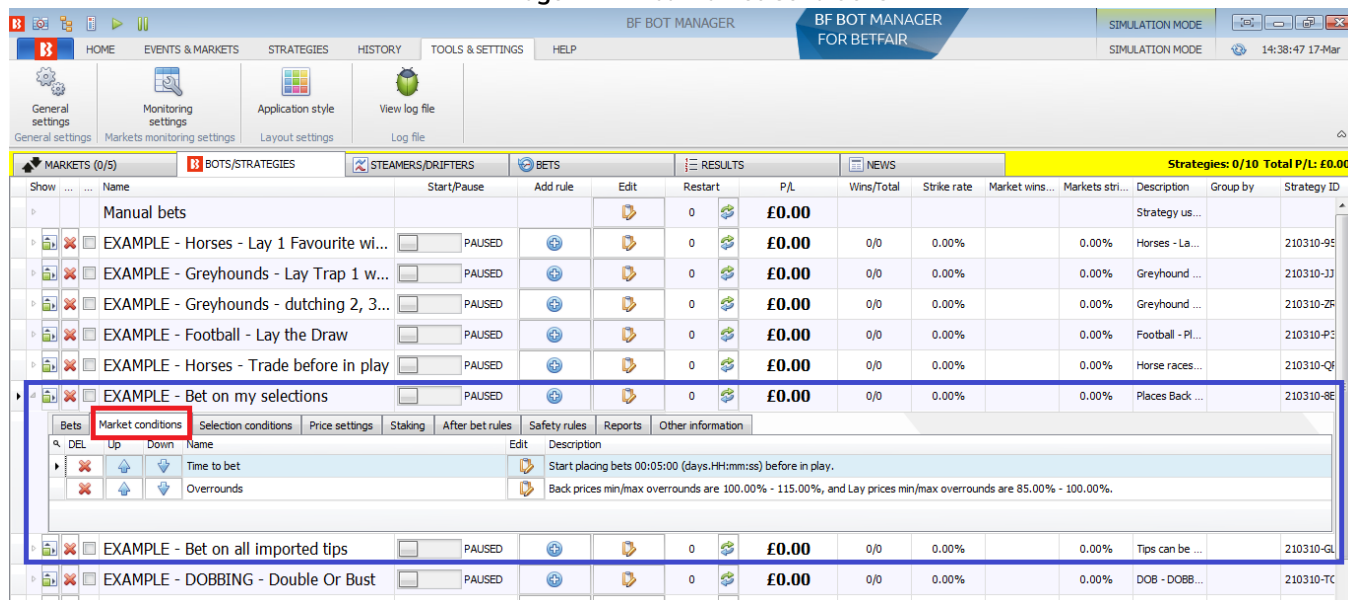
Isso abrirá o conjunto individual de regras da estratégia, com 9 abas que contém os diferentes tipos de regras que compõem a estratégia, além de outros relatórios e informações sobre a atividade do bot.

Aba	Função
Bets	Informa quais apostas foram feitas pela estratégia.
Market conditions	Define regras para permitir ou impedir apostas em um mercado.
Selection conditions	Define regras para permitir ou impedir apostas em uma seleção.
Price settings	Diz ao bot qual preço propor.
Staking	Diz ao bot quanto apostar e com que persistência.
After bet rules	Configura o cash out, segunda aposta e regras para apostas não correspondidas.
Safety rules	Define limites de perdas e outros recursos de segurança.
Reports	Informa o que o bot está fazendo.
Other information	Possui informações como quando o bot foi iniciado, pausado ou reiniciado.

A aba **Bets** está vazia atualmente, pois não houve apostas feitas por esta estratégia.

Clique na aba “Market Conditions”.

Imagem 14: Aba Market Conditions



É possível ver que duas regras foram definidas, “**Time to Bet**” e “**Overrounds**”.

Se clicarmos no botão “Edit” da regra **Time to Bet**, podemos ver detalhadamente as configurações possíveis para esta regra.

Imagem 15: Time to Bet

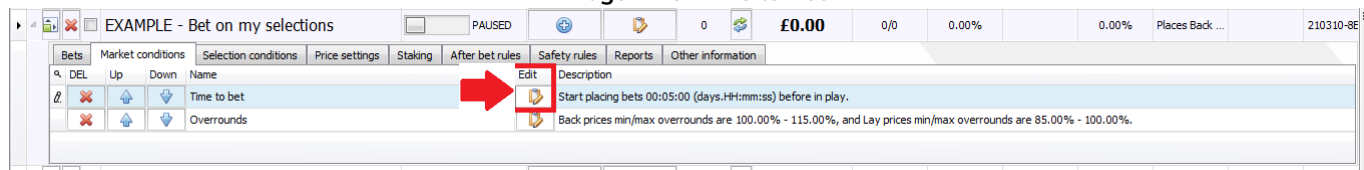


Imagem 17: Configurações da regra Time to bet

Time to bet settings

Time of bet

300s ☒ Start betting before in play N minutes

60s ☐ Stop betting before start time

300s ☐ Start betting N minutes after market goes in play

60m ☐ Keep betting in play

☐ Only bet during selected hours

12:47 ☐ Start betting after set time ☒ Ignore date

12:47 ☐ Stop betting after set time

☒ Monday ☒ Friday
☒ Tuesday ☒ Saturday
☒ Wednesday ☒ Sunday
☒ Thursday

Save Cancel

Isso diz à estratégia para começar a colocar suas apostas 300s (5 minutos) antes do início do evento. É possível alterar esse tempo no menu ao lado.

Se esta opção estiver marcada, dizemos à estratégia para parar de fazer apostas quando faltar um determinado tempo para o início do evento.

Se esta opção estiver marcada, dizemos à estratégia para **começar a apostar um determinado tempo após o início do evento**. Esta opção está acinzentada porque o bot foi configurado para começar a apostar antes do início do evento. Se a primeira opção estivesse desmarcada, esta opção estaria disponível.

Essas opções **limitam as atividades do bot a horários e dias da semana específicos**. Isso é útil se não quisermos que o bot esteja ativo o tempo todo.

Se esta opção estiver marcada, o bot terá permissão para **fazer apostas ao vivo** se as condições da estratégia forem atendidas até o tempo definido aqui.

Se clicarmos no botão “Edit” da regra **Overrounds**, podemos ver detalhadamente as configurações possíveis para esta regra.

Imagem 16: Overrounds

Bets	Market conditions	Selection conditions	Price settings	Staking	After bet rules	Safety rules	Reports	Other information
DEL	Up	Down	Name	Edit	Description			
			Time to bet		Start placing bets 00:05:00 (days.HH:mm:ss) before in play.			
			Overrounds		Back prices min/max overrounds are 100.00% - 115.00%, and Lay prices min/max overrounds are 85.00% - 100.00%.			

Esta regra é extremamente importante para garantir que as apostas sejam colocadas em **preços válidos**.

Imagem 17: Configurações da regra Overround

Overround condition settings

Min/max overrounds

Max Back prices overround (default 115%, should be more than 100% for single winner markets) 115

Min Back prices overround (default 100%, should be more or 100% for single winner markets) 100

Min Lay prices overround (default 85%, should be less than 100% for single winner markets) 85

Max Lay prices overround (default 100%, should be less or 100% for single winner markets) 100


Save Cancel

As regras atuais determinam que o bot não fará apostas a menos que “o overround do back esteja entre 100%-115% ou o overround do lay esteja entre 85%-100%”. Mas o que isso significa?




A maneira mais fácil de pensar o número do overround é como **uma medida de quão desenvolvido um mercado está** como um todo. É a soma das probabilidades do back ou do lay depois de serem convertidas para porcentagem. Outra forma de entender o overround é olhando para os mercados da Betfair:

Imagem 18: Um mercado desenvolvido

Match Odds

☒ In-Play  Rules Matched: GBP 47,028 Refresh

3 selections

	Back	Lay
 Libertad	1.97 £143	2.02 £157
 Sportivo Luqueno	6.4 £67	7.2 £82
 The Draw	2.8 £34	2.9 £122

Back all 100.2% Lay all 99.3%

Back a 1.99 = 50,3% de probabilidade
 Back a 6.80 = 14,7% de probabilidade
 Back a 2.84 = 35,2% de probabilidade
 Soma das probabilidades do back = 100,2%

Lay a 2.00 = 50% de probabilidade
 Lay a 7.00 = 14,3% de probabilidade
 Lay a 2.86 = 35% de probabilidade
 Soma das probabilidades do lay = 99,3%


Na imagem 18, vemos um mercado **desenvolvido** no qual ficaríamos felizes em apostar. As probabilidades estão próximas e, se convertermos as odds em porcentagem, obtemos 100,2% de probabilidade em back e 99,3% em lay.

O overround é uma forma de quantificar em números se as probabilidades somam perto de 100%. Nenhum mercado será 100%. As casas de apostas geralmente oferecem overrounds de 102,5%-110% ou mais, o que constitui a “margem” delas e garante que lucrem. Então, quanto mais próximo de 100%, melhor.




Este mercado atende à regra de overround do bot de 100%-115% para o back e 85%-100% para o lay.

Imagem 19: Um mercado semidesenvolvido

Match Odds

☒ Going In-Play  Rules Matched: GBP 20 Refresh

3 selections

	Back	Lay
 Dinamo Zagreb	2.9 £4	3.95 £6
 Villarreal	2.08 £3	2.56 £6
 The Draw	2.74 £14	3.8 £7

Back all 106.0% Lay all 90.7%

Back a 3.20 = 31,3% de probabilidade
 Back a 2.30 = 43,5% de probabilidade
 Back a 3.20 = 31,3% de probabilidade
 Soma das probabilidades do back = 106,1%

Lay a 3.95 = 25,3% de probabilidade
 Lay a 2.56 = 39,1% de probabilidade
 Lay 3.80 = 26,3% de probabilidade
 Soma das probabilidades do lay = 90,7%

Na imagem 19, vemos um **mercado semidesenvolvido** onde as odds disponíveis em back e lay ainda não estão tão próximas. Se somarmos as probabilidades do back, obtemos um overround de 106%. Isso não é bom para um mercado como o Match Odds antes do início da partida, mas para mercados ao vivo e mercados menores antes do início do evento, há ocasiões em que ser muito rígido com os overrounds pode fazer com que as apostas não sejam feitas. Este mercado ainda atende à regra de overround do bot de 100%-115% para o back e 85%-100% para o lay.

Se você quiser alterar os overrounds de suas estratégias, pode ser uma boa ideia verificar manualmente no site da Betfair a média de overround dos mercados em que deseja apostar. Se for muito rígido, as apostas podem não ser feitas e, se for muito flexível, pode pegar odds ruins.

Imagem 20: Um mercado subdesenvolvido

Match Odds

Going In-Play Rules Matched: GBP 0 Refresh

3 selections

Selection	Back	Lay
FC Brasilia Rio Lindo	1.01 £221	1.02 £5
CA Independiente Siguatope	1.01 £221	1.02 £5
The Draw	1.03 £2	2.48 £12

Back a 1.02 = 98% de probabilidade
 Back a 1.02 = 98% de probabilidade
 Back a 2.48 = 40,4% de probabilidade
 Soma das probabilidades do back = 236,4%

Lay a 490 = 0,2% de probabilidade

Na imagem 20, vemos um **mercado muito subdesenvolvido** no qual definitivamente não iríamos querer colocar nossas apostas. Se somarmos as probabilidades do back, obtemos um overround de 236,4%. Apenas uma das seleções tem odds em lay, o que ocasiona um overround de 0,2%.

Este mercado não atenderia à regra de overround do bot de 100%-115% para o back e 85%-100% para o lay.

Portanto, podemos ver que a regra **Overrounds** da aba **Market Conditions** existe para evitar apostas em mercados subdesenvolvidos e preços inválidos. Nota-se que esses overrounds são para mercados com um único vencedor. Os mercados com múltiplos vencedores, como os mercados de Place nas corridas de cavalos, terão overrounds maiores mesmo se forem mercados desenvolvidos.

Outra regra que ajuda o bot a obter preços válidos é a regra **Back and Lay Price Ratio** da aba **Selection Conditions**.

Imagem 21: Regra Back and Lay Price Ratio

EXAMPLE - Bet on my selections

PAUSED

£0.00 0/0 0.00% 0.00% Places Back ...

DEL	Up	Down	Name	Edit	Description
			Min/Max Selection Price		Back price: for any runner must be within price range of 1.01 - 20.
			Bet on my favorites only		Bet type on selections that I picked by using "Fav." column is BACK.
			Back and Lay price ratio		Max ratio between Back and Lay price is 15%.

Imagem 22: Opções básicas e avançadas da regra Back and Lay Price Ratio

Set max ratio between Back and Lay price

Basic options

☒ Maximum difference in percents between Back and Lay price 15.00%

☐ Maximum difference in ticks between Back and Lay price 2

☐ Minimum difference in ticks between Back and Lay price 0

Save Cancel

Set max ratio between Back and Lay price

Advanced options

Use First best Back price

Use First best Lay price

First Second Third

Save Cancel

A regra **Back and Lay Price Ratio** analisa o gap entre as odds do back e lay de cada seleção. Em seguida, verifica a regra para ver se a estratégia pode ou não apostar baseado na diferença permitida em porcentagem ou ticks. O valor percentual é calculado dividindo as odds do lay pelas odds do back e, depois, subtraindo 1.

$$\text{Razão entre as odds} = (\text{odds do lay} / \text{odds do back}) - 1$$

Quanto maior for a porcentagem, maior o gap entre as odds.

Também podemos definir a proporção máxima em ticks. Ticks são os intervalos entre as odds permitidos pela Betfair.

Por exemplo, de 1.33 a 1.34 é 1 tick. No entanto, de 2.00 a 2.02 também é 1 tick, pois 2.01 não é permitido. Portanto, 5 ticks acima de 1.50 é 1.55, mas 5 ticks acima de 50 é 75.

Faixa de odds	Intervalo dos ticks (Betfair)	Ticks nesta faixa de odds
1.01-2.00	0.01	100
2.02-3.00	0.02	50
3.05-4.00	0.05	20
4.10-6.00	0.10	20
6.20-10.00	0.20	20
10.50-20.00	0.50	20
21-30	1	10
32-50	2	10
55-100	5	10
110-1,000	10	90

Imagem 23: 1º, 2º e 3º melhores preços



Por padrão, esta regra analisa a melhor odd em back e em lay. No entanto, é possível alterar essa configuração para a segunda ou terceira melhor odd nas opções avançadas.

Se para os mercados da Betfair, podemos ver como esta regra nos protege de odds ruins.

Imagem 24: Um mercado desenvolvido

Match Odds

Matched: GBP 47,028 Refresh

3 selections

	Back all	Lay all
Libertad	1.99 £164	2.02 £157
Sportivo Luqueno	6.8 £10	7.2 £46
The Draw	2.84 £23	2.86 £81

De 1.99 até 2.00 = diferença de 0,5% ou 1 tick
De 6.8 até 7 = diferença de 2,9% ou 1 tick
De 2.84 até 2.86 = diferença de 0,7% ou 1 tick

Na imagem 24, vemos um **mercado desenvolvido** no qual ficaríamos felizes em apostar. As odds estão muito próximas. Todas as odds estão separadas por 1 tick e a maior razão é de 2,9% para a aposta no time visitante. Todas as seleções neste mercado atendem à regra do bot que exige uma razão máxima de 15% entre o back e o lay.

Imagem 25: Um mercado semidesenvolvido

Match Odds

☒ Going In-Play ☐ Rules Matched: GBP 20 Refresh

3 selections 106.0% Back all Lay all 90.7%

Dinamo Zagreb	2.9 £4	3.05 £10	3.2 £4	3.95 £6	4 £9	4.1 £5
Villarreal	2.08 £3	2.28 £10	2.3 £3	2.56 £6	2.58 £17	2.64 £2
The Draw	2.74 £14	2.8 £5	3.2 £14	3.8 £7	4 £2	4.3 £5

De 3.2 até 3.95 = diferença de 23% ou 15 ticks

De 2.3 até 2.56 = diferença de 13% ou 13 ticks

De 3.2 até 3.8 = diferença de 18,75% ou 12 ticks

Na imagem 25, vemos um **mercado semidesenvolvido** onde as odds do back e do lay disponíveis ainda não estão tão próximas. Neste caso, o bot não apostaria no time da casa ou no empate porque não atendem à regra dos 15%, mas apostaria no time visitante, pois 13% está abaixo dos 15% definidos pela regra. É **importante lembrar que a regra Back and Lay Price Ratio é uma condição da seleção (selection condition) e não uma condição de mercado (market condition)**. Isso significa que só irá considerar a seleção na qual o bot está tentando apostar. Se o bot estivesse configurado para apostar na vitória do time da casa, não apostaria nesta partida, pois a razão entre as odds da vitória do time da casa está acima de 15%. Mas se a estratégia estivesse configurada para apostar na vitória do visitante, faria uma aposta nessa partida, pois a razão entre as odds dessa seleção está abaixo de 15%.

Imagem 26: Um mercado subdesenvolvido

Match Odds

☒ Going In-Play ☐ Rules Matched: GBP 0 Refresh

3 selections 236.4% Back all Lay all 0.2%

FC Brasilia Rio Lindo		1.01 £221	1.02 £5			
CA Independiente Siguatope		1.01 £221	1.02 £5			
The Draw	1.03 £2	2.3 £49	2.48 £12	490 £6	950 £2	

Não há odds disponíveis em lay ao time da casa ou em lay ao time visitante pelas quais dividir as odds em back. Portanto, não há como calcular a razão entre elas.

De 2.48 até 490 = diferença de 198% ou 175 ticks

Na imagem 26, vemos um **mercado muito subdesenvolvido** no qual definitivamente não queremos colocar nossas apostas.

Nenhuma seleção deste mercado atenderia à regra dos 15% de razão entre as odds do back e do lay. As apostas no time da casa e no time visitante não têm odds em lay para fazer o cálculo. As odds do empate estão acima do limite de 15%.

Desta forma, podemos ver como as regras **Overrounds** (condição de mercado) e **Back and Lay Price Ratio** (condição da seleção) são importantes para impedir o bot de apostar em odds ruins.

Imagem 25: Min/Max Selection Price

EXAMPLE - Bet on my selections PAUSED 0 £0.00 0/0

Bets	Market conditions	Selection conditions	Price settings	Staking	After bet rules	Safety rules	Reports	Other information
DEL	Up	Down	Name	Edit	Description			
			Min/Max Selection Price		Back price for any runner must be within price range of 1.01 - 20.			
			Bet on my favorites only		Bet type on selections that I picked by using "Fav." column is BACK.			
			Back and Lay price ratio		Max ratio between Back and Lay price is 15%.			

Outra regra da estratégia “Bet on my selections” é a “**Min/Max Selection Price**”. É uma forma de permitir ou proibir apostas com base nas odds disponíveis.

Imagem 26: Min/max selection price

Any runner diz ao bot para verificar o preço de qualquer seleção na qual as regras da estratégia permitiriam uma aposta.

Favorite by position diz ao bot para verificar o preço da seleção pelo favoritismo para permitir apostas.

Runner by position diz ao bot para verificar o preço da seleção pela posição para permitir apostas.

Runner whose name contains diz ao bot para verificar o preço da seleção cujo nome contenha o texto a seguir para permitir apostas.

Essas configurações dizem ao bot **qual preço usar**:

Back and Lay price significa que tanto o preço em back quanto em lay devem estar dentro da faixa de odds definida.

Back price é o melhor preço em back disponível atualmente.

Lay price é o melhor preço em lay disponível atualmente.

Last traded price é o último preço no qual uma aposta foi correspondida.

Start price é o Preço Inicial da Betfair (BSP). Este preço só está disponível para mercados que possuam o SP.

Near price* é a projeção de onde o preço inicial (SP) estaria se o evento iniciasse naquele momento.

Far price* é calculado usando apenas as apostas SP e pressupõe que não haverá mercado de intercâmbio (exchange) quando o mercado estiver determinado.

Imagem 27: Min/Max selection price

Esses campos servem para definir os preços mínimos e máximos exigidos.

Isso diz à estratégia para **usar os preços mínimos/máximos inseridos manualmente** para a seleção em questão caso tenham sido definidos na grade de seleções.

Essa opção diz à estratégia para usar os **preços de antes do início do evento**. Isso é muito útil para apostas ao vivo quando queremos usar as odds iniciais, não as odds atuais. Os preços de antes do início do evento serão, por padrão, os **preços registrados com o melhor overround nos 5 minutos antes do início do evento**. Serão analisadas as odds do tipo selecionado na seção acima (Back e Lay, Back, Lay, etc).

Essa opção diz à estratégia para **ignorar a regra de preço quando faltar um determinado tempo para o início do evento**. Isso é útil se você estiver tentando obter odds melhores, mas estiver disposto a aceitar as odds disponíveis quando o evento iniciar para garantir que a aposta seja feita.

*O [Near Price](#) e o [Far Price](#) são conceitos avançados de precificação, usados principalmente para as corridas de cavalos. Portanto, a menos que você queira usá-los, não é necessário entendê-los. Consulte a seção Glossário de Termos para uma explicação mais detalhada do **16.27 Near Price** e do **16.16 Far Price**.

A próxima regra importante, exigida em todas as estratégias, é a bet type. Essa estratégia tem a bet type **Bet on "My Selections" only**.

Imagem 28: Bet on "My Selections" only

Bets	Market conditions	Selection conditions	Price settings	Staking	After bet rules	Safety rules	Reports	Other information
DEL	Up	Down	Name	Edit	Description			
X	Up	Down	Bet on "My Selections" only		Bet type on selections that I picked by using "My S." column is BACK.			
X	Up	Down	Min/Max Selection Price		Back price for any runner must be within price range of 1.01 - 20.			
X	Up	Down	Back and Lay price ratio		Max ratio between Back and Lay price is 15%.			

Imagem 29: Configurações da regra Bet on "My Selections" only

My selections condition settings

Bet type for "My Selections"

☒ Back ☐ Lay selections that I selected by using "My S." column at selections grid

Save Cancel

A regra bet type (tipo de aposta) diz ao bot em que apostar. Todas as estratégias devem ter um **bet type definido**. Nesta estratégia, queremos que o bot coloque apostas em back às “minhas seleções”, que são as apostas escolhidas manualmente pelo usuário na grade de mercados.

Imagem 30: Grade de mercados

MARKETS (0/301)	BOTS/STRATEGIES	STEAMERS/DRIFTERS	BETS	RESULTS	NEWS	Strategies - Total P/L
OPEN 24-03 14:22	Addi (NZL) 24th Mar/R...					11. Isla Elsie ... 118.35% 83.00% £1,653.63
OPEN 24-03 14:30	Stra (AUS) 24th Mar/R...					3. Reinivigor ... 107.64% 92.61% £7,974.00
OPEN 24-03 14:34	Melt (AUS) 24th Mar/R...					7. Endeavour ... 153.18% 55.63% £74.31
OPEN 24-03 14:42	Asct (AUS) 24th Mar/R...					1. Almaher M... 120.32% 85.55% £489.86
OPEN 24-03 14:50	Sand (AUS) 24th Mar/R...					8. Eldi, £82... 114.16% 91.54% £3,932.63
OPEN 24-03 14:57	Addi (NZL) 24th Mar/R...					0.00% 0.00% £0.00
OPEN 24-03 15:17	Stra (AUS) 24th Mar/R...					0.00% 0.00% £612.76
OPEN 24-03 15:32	Melt (AUS) 24th Mar/R...					0.00% 0.00% £0.00
OPEN 24-03 15:40	Asct (AUS) 24th Mar/R...					0.00% 0.00% £252.46
OPEN 24-03 15:25	Sand (AUS) 24th Mar/R...					0.00% 0.00% £1,844.79
OPEN 24-03 15:32	Addi (NZL) 24th Mar/R...					0.00% 0.00% £11.08
OPEN 24-03 15:40	Stra (AUS) 24th Mar/R...					0.00% 0.00% £581.88
OPEN 24-03 15:43	Bath (AUS) 24th Mar/R...					0.00% 0.00% £22.22
OPEN 24-03 15:49	Melt (AUS) 24th Mar/R...					0.00% 0.00% £0.00
OPEN 24-03 15:54	Asct (AUS) 24th Mar/R...					0.00% 0.00% £743.20
OPEN 24-03 16:00	Sand (AUS) 24th Mar/R...					0.00% 0.00% £3,541.24
OPEN 24-03 16:04	Laun (AUS) 24th Mar/R...					0.00% 0.00% £24.10
OPEN 24-03 16:10	Bath (AUS) 24th Mar/R...					0.00% 0.00% £19.52
OPEN 24-03 16:15	Shep (AUS) 24th Mar/R...					0.00% 0.00% £0.00
OPEN 24-03 16:22	Redc (AUS) 24th Mar/R...					0.00% 0.00% £217.48
OPEN 24-03 16:30	Sand (AUS) 24th Mar/R...					0.00% 0.00% £7,482.50
OPEN 24-03 16:34	Asct (AUS) 24th Mar/R...					0.00% 0.00% £491.20

Guia de utilização do software

Se formos para a aba MARKETS e clicarmos no botão Show/hide selections, abrirá a grade de seleções de um evento.

Imagem 31: Grade de seleções

The screenshot shows the BF Bot Manager interface with the 'MARKETS' tab selected. The table displays various horse races with columns for selection status, odds, and other details. A red box highlights the 'My S.' column, and an orange arrow points to the '2. Charm School' selection in the 'My selections' column.

Selections	Bets	Reports	Selection name	Form	Jockey and trainer	Ladder	If hedge now	Hedge	Matched	Status	Chance	Back offer	BSP	LPH	Lay offer
<input checked="" type="checkbox"/>			1. Sirena Miss	12x	J: Melissa Julius T: J. G. Jones & M. J. Jones			Hedge	£0.00	ACTIVE	13.06%	7.2 £46.05	0.00	7.60	8.2 £31.71
<input checked="" type="checkbox"/>			2. Charm School	19x6	J: Mark Zahra T: A & S Freedman			Hedge	£0.00	ACTIVE	13.06%	7.4 £42.66	0.00	7.40	8 £12.45
<input checked="" type="checkbox"/>			3. Yosemite	877x1	J: Jamie Mott T: R. Griffiths & M. De Kock			Hedge	£0.00	ACTIVE	8.56%	10.5 £115	0.00	11.00	13 £47.57
<input checked="" type="checkbox"/>			4. Divine Diosa	1020x	J: Damian Lane T: Matthew Ellerton & Simon Zahra			Hedge	£0.00	ACTIVE	9.71%	9.2 £10.31	0.00	10.00	11.5 £30.57
<input checked="" type="checkbox"/>			6. Bold Manner	1	J: Declan Bates T: Archie Alexander			Hedge	£0.00	ACTIVE	15.96%	6.2 £33.65	0.00	6.20	6.4 £25.93
<input checked="" type="checkbox"/>			7. Circle Of Magic	8x152	J: Jamie Kah T: Mark Kavanagh			Hedge	£0.00	ACTIVE	6.19%	9 £26.22	0.00	14.50	18.5 £13.52
<input checked="" type="checkbox"/>			8. Eldi	9x122	J: Will Price T: Philip Stokes			Hedge	£0.00	ACTIVE	22.09%	4.4 £36.75	0.00	4.50	4.7 £49.13
<input checked="" type="checkbox"/>			11. Awkward	x5154	J: Damien Oliver T: James Cummings			Hedge	£0.00	ACTIVE	6.82%	12 £21.05	0.00	15.50	17.5 £10.39
<input checked="" type="checkbox"/>			13. Little Miss Gutsoa	9x324	J: Craig Williams T: Jamie Edwards			Hedge	£0.00	ACTIVE	4.57%	20 £16.32	0.00	22.00	24 £10.57
<input checked="" type="checkbox"/>			9. Miss Conduct	150x2	J: Jye McNeil T: A & S Freedman			Hedge	£0.00	REMOVED	0.00%	0 £0.00	0.00	0.00	0 £0.00

Aqui, se clicarmos na caixa de seleção “My S.” (em vermelho) à esquerda da seleção que queremos, adicionaremos a seleção à coluna “My selections” (em laranja). A estratégia “Bet on My selections” considerará essas seleções ao tentar fazer apostas.

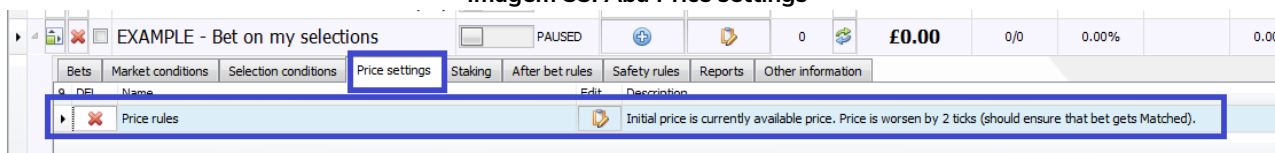
Imagem 32: Coluna My selections

The screenshot shows the BF Bot Manager interface with the 'MARKETS' tab selected. The table displays various horse races with columns for selection status, odds, and other details. A red box highlights the 'My S.' column, and an orange arrow points to the '5. Wotdusaaay' selection in the 'My selections' column.

Selections	Bets	Reports	Selection name	Form	Jockey and trainer	Ladder	If hedge now	Hedge	Matched	Status	Chance	Back offer	BSP	LPH	Lay offer
<input checked="" type="checkbox"/>			1. Sirena Miss	12x	J: Melissa Julius T: J. G. Jones & M. J. Jones			Hedge	£0.00	ACTIVE	13.06%	7.2 £46.05	0.00	7.60	8.2 £31.71
<input checked="" type="checkbox"/>			2. Charm School	19x6	J: Mark Zahra T: A & S Freedman			Hedge	£0.00	ACTIVE	13.06%	7.4 £42.66	0.00	7.40	8 £12.45
<input checked="" type="checkbox"/>			3. Yosemite	877x1	J: Jamie Mott T: R. Griffiths & M. De Kock			Hedge	£0.00	ACTIVE	8.56%	10.5 £115	0.00	11.00	13 £47.57
<input checked="" type="checkbox"/>			4. Divine Diosa	1020x	J: Damian Lane T: Matthew Ellerton & Simon Zahra			Hedge	£0.00	ACTIVE	9.71%	9.2 £10.31	0.00	10.00	11.5 £30.57
<input checked="" type="checkbox"/>			6. Bold Manner	1	J: Declan Bates T: Archie Alexander			Hedge	£0.00	ACTIVE	15.96%	6.2 £33.65	0.00	6.20	6.4 £25.93
<input checked="" type="checkbox"/>			7. Circle Of Magic	8x152	J: Jamie Kah T: Mark Kavanagh			Hedge	£0.00	ACTIVE	6.19%	9 £26.22	0.00	14.50	18.5 £13.52
<input checked="" type="checkbox"/>			8. Eldi	9x122	J: Will Price T: Philip Stokes			Hedge	£0.00	ACTIVE	22.09%	4.4 £36.75	0.00	4.50	4.7 £49.13
<input checked="" type="checkbox"/>			11. Awkward	x5154	J: Damien Oliver T: James Cummings			Hedge	£0.00	ACTIVE	6.82%	12 £21.05	0.00	15.50	17.5 £10.39
<input checked="" type="checkbox"/>			13. Little Miss Gutsoa	9x324	J: Craig Williams T: Jamie Edwards			Hedge	£0.00	ACTIVE	4.57%	20 £16.32	0.00	22.00	24 £10.57
<input checked="" type="checkbox"/>			9. Miss Conduct	150x2	J: Jye McNeil T: A & S Freedman			Hedge	£0.00	REMOVED	0.00%	0 £0.00	0.00	0.00	0 £0.00

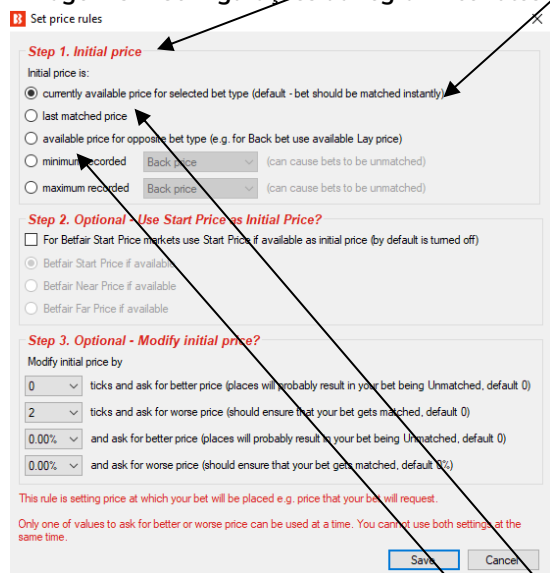
Você pode fazer múltiplas seleções e até mesmo múltiplas seleções no mesmo mercado. Desta forma, você pode dizer ao bot quais apostas você deseja fazer, quando fazer e em quais condições, para que não tenha que fazê-las manualmente. Também precisamos dizer ao bot, através da regra **Price rules**, como queremos que nossas apostas sejam feitas.

Imagem 33: Aba Price settings



Na aba Price Settings, há a regra **Price rules**. Ela diz à estratégia em qual preço deve tentar fazer as apostas. Por exemplo, apostar no preço atual, propor um preço melhor e assim por diante.

Imagem 34: Configurações da regra Price rules



Step 1. Initial price

Initial price is:

- ☒ currently available price for selected bet type (default - bet should be matched instantly)
- ☐ last matched price
- ☐ available price for opposite bet type (e.g. for Back bet use available Lay price)
- ☐ minimum recorded (can cause bets to be unmatched)
- ☐ maximum recorded (can cause bets to be unmatched)

Step 2. Optional - Use Start Price as Initial Price?

☐ For Betfair Start Price markets use Start Price if available as initial price (by default is turned off)

- ☒ Betfair Start Price if available
- ☐ Betfair Near Price if available
- ☐ Betfair Far Price if available

Step 3. Optional - Modify initial price?

Modify initial price by:

- ticks and ask for better price (places will probably result in your bet being Unmatched, default 0)
- ticks and ask for worse price (should ensure that your bet gets matched, default 0)
- and ask for better price (places will probably result in your bet being Unmatched, default 0)
- and ask for worse price (should ensure that your bet gets matched, default 0)

This rule is setting price at which your bet will be placed e.g. price that your bet will request.

Only one of values to ask for better or worse price can be used at a time. You cannot use both settings at the same time.

Step 1 (etapa 1) diz ao bot qual preço usar como base.

Se selecionarmos a opção **currently available price for the selected bet type** (preço disponível atualmente para o tipo de aposta selecionado), o bot fará as apostas em back no preço atual do back e as apostas em lay no preço atual do lay. A maioria das apostas serão correspondidas imediatamente, mas se não houver dinheiro suficiente nessas odds, parte da aposta permanecerá não correspondida. Na imagem abaixo, a aposta em back ao visitante tem £10 disponíveis em 6.8, portanto, uma aposta de £20 seria parcialmente correspondida.

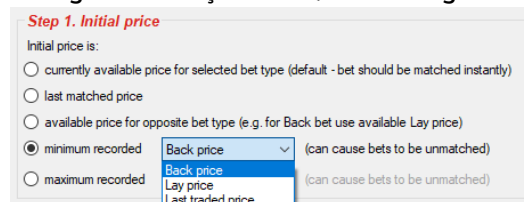
Imagem 35

3 selections	100.2%	Back all		Lay all		99.3%
Libertad	1.97 £143	1.98 £127	1.99 £164	2 £76	2.02 £157	2.04 £281
Sportivo Luqueno	6.4 £67	6.6 £50	6.8 £10	7 £23	7.2 £46	7.4 £82
The Draw	2.8 £34	2.82 £9	2.84 £23	2.86 £81	2.88 £260	2.9 £122

Last matched price usará as odds da última aposta correspondida.

Available price for the opposite bet type utilizaria o melhor preço em lay para as apostas em back. Para as apostas em lay, utilizaria o melhor preço em back.

Imagem 36: Preço mínimo/máximo registrado



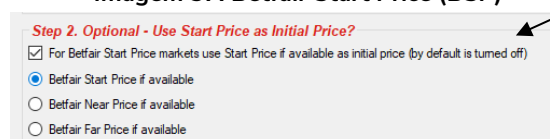
Step 1. Initial price

Initial price is:

- ☐ currently available price for selected bet type (default - bet should be matched instantly)
- ☐ last matched price
- ☐ available price for opposite bet type (e.g. for Back bet use available Lay price)
- ☒ minimum recorded (can cause bets to be unmatched)
- ☐ maximum recorded (can cause bets to be unmatched)

Minimum and maximum recorded price verifica todos os dados registrados por esta estratégia para encontrar o preço mínimo ou máximo do back, do lay ou do último preço negociado. Os dados registrados dependem de quanto tempo o mercado vem sendo monitorado.

Imagem 37: Betfair Start Price (BSP)



Step 2. Optional - Use Start Price as Initial Price?

☒ For Betfair Start Price markets use Start Price if available as initial price (by default is turned off)

- ☒ Betfair Start Price if available
- ☐ Betfair Near Price if available
- ☐ Betfair Far Price if available

Step 2 (etapa 2) é uma configuração opcional para quem deseja usar o Preço Inicial da Betfair (BSP) quando disponível. É possível selecionar o Preço Inicial, o Near Price ou o Far price. Se o Preço Inicial não estiver disponível, a estratégia seguirá a regra definida na etapa 1.

Imagem 38: Definindo as regras de preço

Step 3. Optional - Modify initial price?

Modify initial price by

0

ticks and ask for better price (places will probably result in your bet being Unmatched, default 0)

2

ticks and ask for worse price (should ensure that your bet gets matched, default 0)

0.00%

and ask for better price (places will probably result in your bet being Unmatched, default 0)

0.00%

and ask for worse price (should ensure that your bet gets matched, default 0%)

This rule is setting price at which your bet will be placed e.g. price that your bet will request.

Only one of values to ask for better or worse price can be used at a time. You cannot use both settings at the same time.

Save

Cancel

Imagem 39: Definir as regras de preço

Step 3. Optional - Modify initial price?

Modify initial price by

0

ticks and ask for better price (places will probably result in your bet being Unmatched, default 0)

2

ticks and ask for worse price (should ensure that your bet gets matched, default 0)

0.00%

and ask for better price (places will probably result in your bet being Unmatched, default 0)

0.00%

and ask for worse price (should ensure that your bet gets matched, default 0%)

This rule is setting price at which your bet will be placed e.g. price that your bet will request.

Only one of values to ask for better or worse price can be used at a time. You cannot use both settings at the same time.

Save

Cancel

Imagem 40

3 selections

100.2%

Back all

Lay all

99.3%

Libertad

1.97
£143

1.98
£127

1.99
£164

2
£76

2.02
£157

2.04
£281

Sportivo Luqueno

6.4
£67

6.6
£50

6.8
£10

7
£23

7.2
£46

7.4
£82

The Draw

2.8
£34

2.82
£9

2.84
£23

2.86
£81

2.88
£260

2.9
£122

Imagem 41

Step 3. Optional - Modify initial price?

Modify initial price by

0

ticks and ask for better price (places will probably result in your bet being Unmatched, default 0)

2

ticks and ask for worse price (should ensure that your bet gets matched, default 0)

0.00%

and ask for better price (places will probably result in your bet being Unmatched, default 0)

0.00%

and ask for worse price (should ensure that your bet gets matched, default 0%)

This rule is setting price at which your bet will be placed e.g. price that your bet will request.

Only one of values to ask for better or worse price can be used at a time. You cannot use both settings at the same time.

Save

Cancel

Step 3 (etapa 3) é uma configuração opcional que modifica o preço para propor um preço melhor ou pior de acordo com o definido em número de ticks ou porcentagem.

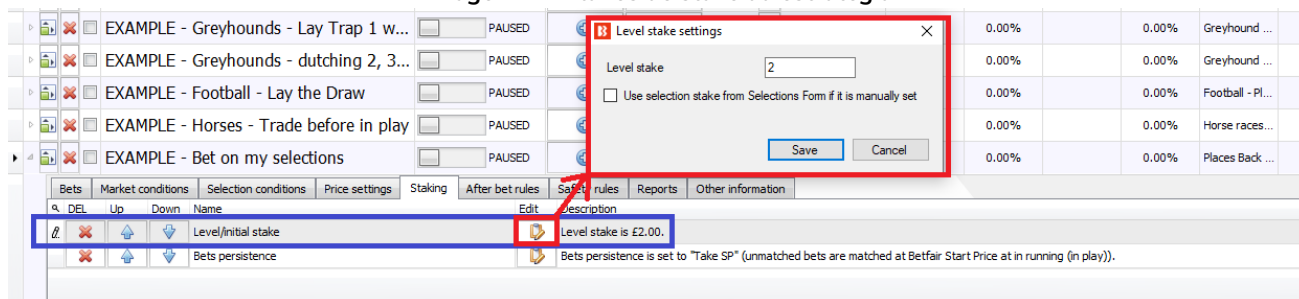
Asking for a better price by 2 ticks (propor um preço 2 ticks melhor) em uma aposta back cuja odd disponível atualmente é 1.35 instruiria o bot a colocar uma aposta a 1.37. Propor um preço melhor em uma aposta lay cuja odd disponível atualmente é 1.35 instruiria o bot a colocar uma aposta em lay a 1.33. **Apenas uma dessas 4 regras pode ser definida em uma estratégia.** Você não pode propor 2 preços em uma aposta. Isso exigiria 2 bots com instruções diferentes. Ao propor um preço melhor do que o disponível atualmente, o bot colocará uma aposta não correspondida.

Asking for a worse price by 2 ticks (propor um preço 2 ticks pior) em uma aposta back cuja odd disponível atualmente é 1.35 instruiria o bot a colocar uma aposta a 1.33. Isso aumentaria as chances da stake inteira ser correspondida. No caso da equipe visitante na imagem 40, cuja odd atual é 6.8, se fosse feita uma aposta de £100 com o preço modificado para propor um preço 2 ticks pior a 6.4, essa aposta primeiro seria correspondida na odd mais alta a 6.8, depois a 6.6 e o restante a 6.4. Portanto, £10 seriam correspondidos a 6.8, £50 seriam correspondidos a 6.6 e os £40 restantes seriam correspondidos a 6.4. Ao propor um preço 2 ticks pior, aumenta a chance da stake inteira ser correspondida, especialmente nos eventos ao vivo em que as melhores odds disponíveis tem quantias menores.

A modificação do preço também pode ser feita em **porcentagem** do preço disponível atualmente. Por exemplo, propor um preço 10% pior a 6.8 significaria colocar a aposta a 6.2 $(6.8 - (6.8 - 1.0) \times (1.0 - 0.90) = 6.8 - 5.8 \times 0.1 = 6.8 - 0.58 = 6.22$, mas essa odd não é disponibilizada pela Betfair, então arredondaria para o intervalo mais próximo, que é 6.2).

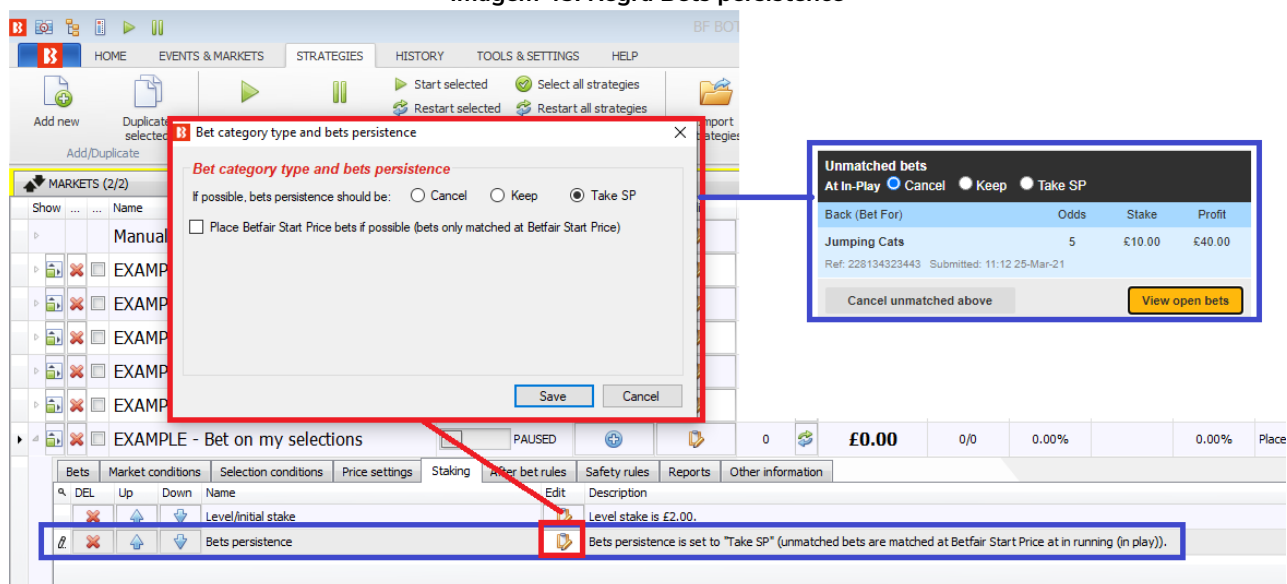
A estratégia **“Bet on my selections”** está configurada para propor um preço 2 ticks pior, a fim de aumentar as chances da stake inteira ser correspondida.

Imagem 42: Planos de stake da estratégia



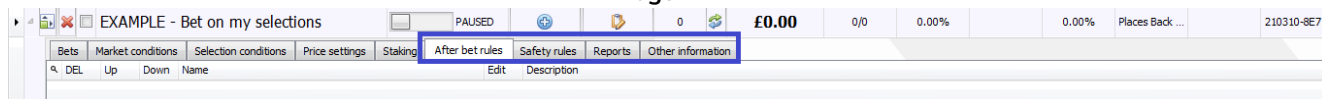
Na aba Staking, definimos o quanto apostar. Há inúmeros planos de stake para escolher. Essa estratégia está usando uma stake de £2. Isso significa que o bot apostará £2 em todas as apostas em back e apostará para ganhar £2 no caso das apostas em lay.

Imagem 43: Regra Bets persistence



A regra **bets persistence** permite que você defina o que acontecerá caso o evento inicie sem que a aposta seja correspondida. É possível definir se a aposta será cancelada, mantida no ao vivo ou se usará o Preço Inicial da Betfair (SP), se disponível. Essa estratégia está configurada para usar o Preço Inicial. Essas configurações funcionam da mesma forma que no site da Betfair.

Imagem 44



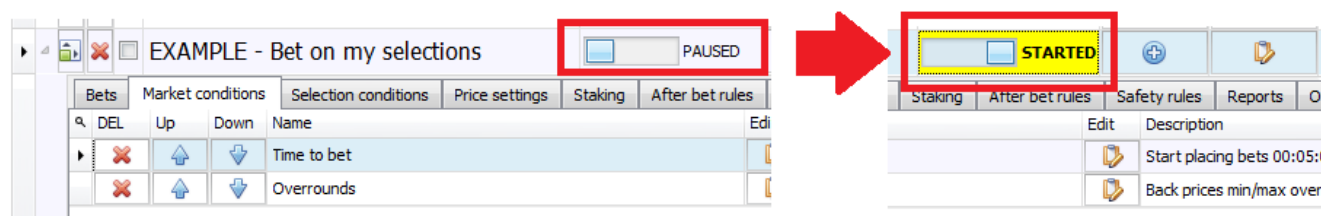
A estratégia “EXAMPLE - Bet on my selections” não tem nenhuma regra definida nas abas After bet rules e Safety rules.

Ainda não há informações nas abas Reports e Other information, pois o bot não foi iniciado.

Para iniciar a estratégia, clique no botão **Start/Pause**.

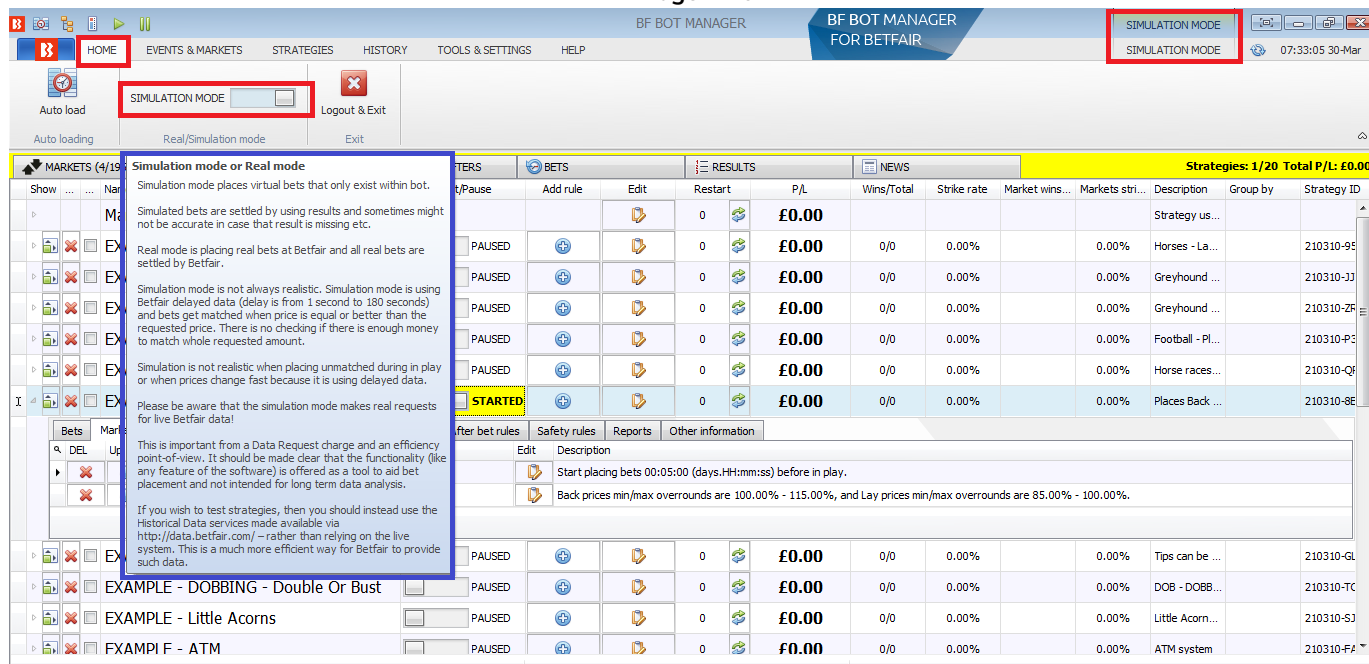
Guia de utilização do software

Imagem 45



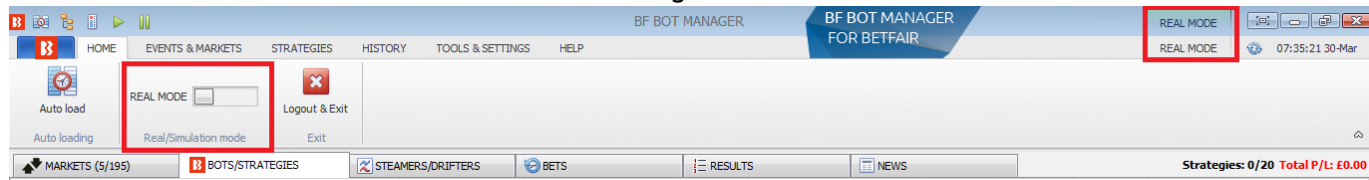
Quando for testar novas estratégias pela primeira vez, sempre as execute no modo de simulação primeiro, depois teste com stakes pequenas no modo real e, por fim, aumente as stakes vagarosamente até a quantia desejada. Desta forma, você garante que o bot esteja funcionando exatamente da forma que você planejou, pois pequenos erros nas configurações podem levar a grandes prejuízos. O software, por padrão, inicia no modo de simulação. Você pode alterar para o modo real na aba HOME clicando no botão SIMULATION MODE.

Imagem 46



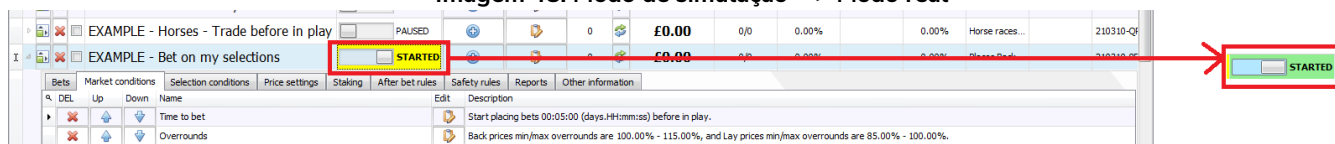
O botão que alterna entre os modos Real/Simulação mudará para REAL MODE e o status no canto superior direito também mudará para REAL MODE.

Imagem 47



Também conseguimos identificar que o software está no modo real por causa do botão STARTED da estratégia que ficará verde no modo real e amarelo no modo de simulação.

Imagem 48: Modo de simulação --> Modo real



Em suma, o formulário de detalhes da estratégia e as abas da estratégia dizem ao bot o que fazer.

Resumo das regras da estratégia Example - Bet on my selections

Formulário de detalhes da estratégia	Regra	Instruções
General	Max number of bets per runner	É permitida apenas 1 aposta por seleção por esta estratégia.
	Max number of bets per market	São permitidas até 20 apostas por mercado por esta estratégia.
Abas da estratégia	Regra	Instruções
Market conditions	Time to bet	Coloque as apostas 5 minutos antes do início do evento.
	Overrounds	Não aposte se o overround do mercado não estiver entre 100%-115% para as apostas em back ou 85%-100% para as apostas em lay.
Selection conditions	Bet on "My Selections" only	Faça apostas em back às seleções escolhidas manualmente.
	Back and Lay price ratio	Não aposte se a razão entre as odds back/lay da seleção for superior a 15%.
	Min/Max Selection Price	Só aposte se as odds estiverem entre 1-20.
Price settings	Price rules	Coloque as apostas 2 ticks abaixo do preço disponível em back.
Staking	Level/initial stake	Stake de £2 em cada aposta. Use o Preço Inicial se disponível

Agora que vimos como uma estratégia simples é feita, analisaremos a seguir uma estratégia um pouco mais complicada que encontrará as seleções e fará as apostas por si só. Além disso, fechará a posição automaticamente quando desejado.

IMPORTANTE: As estratégias de exemplo que vêm pré-instaladas no software são apenas exemplos para demonstrar como o software pode ser usado. Elas não são lucrativas. Elas não têm as melhores configurações. Não são bots para fazer dinheiro. Elas só devem ser usadas no modo de simulação para aprender como o software funciona e te ajudar a entender como criar e automatizar suas próprias estratégias.

2.1.3 Football - Lay The Draw

Na estratégia anterior, tínhamos que selecionar manualmente os eventos nos quais o bot apostaria automaticamente. Na estratégia **“EXAMPLE - Football - Lay the draw”**, configuraremos a estratégia para fazer tudo sozinha: encontrar as seleções, colocar as apostas e fechar a posição ao vivo se for necessário. Há diferentes versões do método lay the draw e essas são apenas algumas configurações para exemplificar como o bot pode ser configurado e usado para este método. Nesta versão da estratégia, faremos lay ao empate nas principais partidas de futebol, colocando as apostas antes do jogo e fazendo o cash out automaticamente se houver um gol e o preço subir 25% ou mais. No entanto, se o jogo continuar empatado por muito tempo, o bot automaticamente fechará a posição em red quando a odd do empate for abaixo de 1.5.

O **formulário de detalhes da estratégia** e as **abas da estratégia** nos mostram as configurações da estratégia de exemplo.

Formulário de detalhes da estratégia	Instruções
General	É permitida apenas 1 aposta por seleção por esta estratégia.
Abas da estratégia	Instruções
Market conditions	Somente aposte em partidas de futebol. Somente aposte nos mercados de Match Odds que entrarão ao vivo. Coloque as apostas 5 minutos antes do início do evento. Não aposte se o overround do mercado não estiver entre 100%-115% para as apostas em back ou 85%-100% para as apostas em lay. Pule o mercado se o volume negociado for menor que £30.000.
Selection conditions	Faça apostas em lay ao empate (seleção de posição 3). É permitida apenas 1 aposta por seleção. Não aposte se a razão entre as odds back/lay da seleção for superior a 15%.
Price settings	Coloque as apostas 2 ticks acima do preço disponível em lay.
Staking	Faça lay para ganhar £5 em cada aposta.
After bet rules	Faça cash out se o preço subir 25%. Feche a posição em red se a odd do empate for abaixo de 1.5.

Imagem 49

O formulário de detalhes da estratégia utiliza as mesmas configurações padrão da estratégia anterior “EXAMPLE - Bet on my selections”.

Embora o número máximo de apostas por mercado esteja configurado em 20, não há necessidade de alterá-lo, pois o bet type da aba Selection Conditions está configurado para apostar apenas na seleção 3 e somente 1 aposta por seleção.

Imagem 50: EXAMPLE - Football - Lay the draw: Aba Market conditions

Bets	Market conditions	Selection conditions	Price settings	Staking	After bet rules	Safety rules	Reports	Other information
DEL	Up	Down	Name	Edit	Description			
			Traded volume		Skip market if traded volume less than £30,000.00.			
			Markets filter		Only following markets: MATCH_ODDS. Only markets that will be available during in play.			
			Events filter		Only following events: Soccer.			
			Overrounds		Back prices min/max overrounds are 100.00% - 115.00%, and Lay prices min/max overrounds are 85.00% - 100.00%.			
			Time to bet		Start placing bets 00:05:00 (days.HH:mm:ss) before in play. Stop placing bets 00:00:00 (days.HH:mm:ss) before in play.			

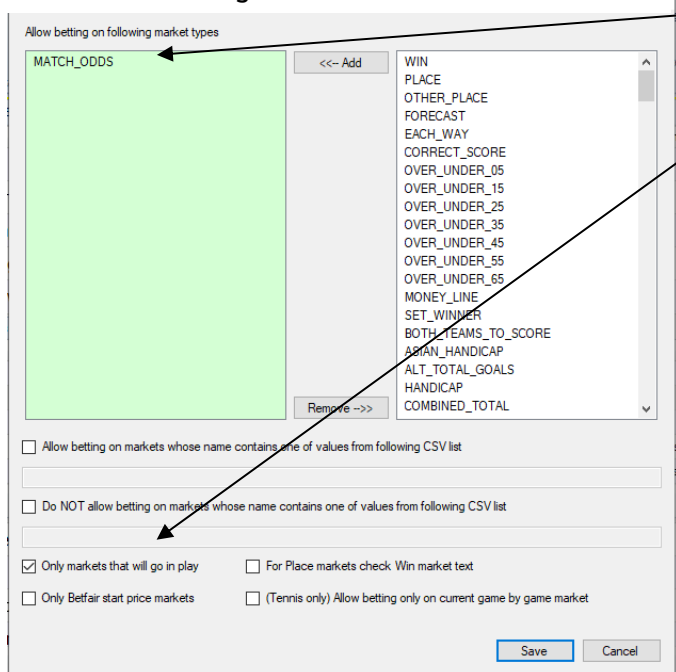
Imagem 51: Traded volume

A regra **traded volume** diz à estratégia para pular mercados cujo volume negociado for menor que £30.000. É uma maneira de dizer ao bot para apostar apenas em mercados maiores. O exemplo abaixo mostra um mercado com mais de £88.000 correspondidos. Mercados maiores são mais propensos a ter uma boa liquidez nas negociações ao vivo.

Imagem 52: Volume negociado conforme mostra no site da Betfair

★ Slovakia v Russia		Live Stream		Head to Head	
Wed 31 Mar, 3:45				Multiples	
Match Odds					
Going In-Play Rules					
Matched: GBP 88,252 Refresh					
3 selections					
		Back all	Lay all		
Slovakia	4.7 £1053	4.8 £1258	4.9 £557	5.1 £821	5.2 £375
Russia	1.92 £456	1.93 £1448	1.94 £265	1.95 £1454	1.96 £2867
The Draw	3.4 £1312	3.45 £2434	3.5 £2425	3.55 £1022	3.6 £1304
					5.3 £179
					1.97 £51
					3.65 £485

Imagem 53: Markets filter

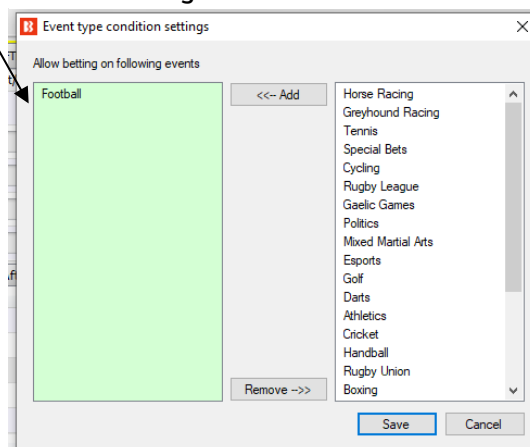


A condição **markets filter** diz à estratégia para olhar apenas os mercados de Match Odds.

Também diz para usar apenas os mercados que entrarão ao vivo (**only use markets that will go in-play**), para que seja possível fechar a posição.

Os mercados de Match Odds incluem outros esportes como o rúgbi e ténis e, portanto, precisamos especificar o esporte adicionando um **Events filter** e selecionando “Football” (futebol).

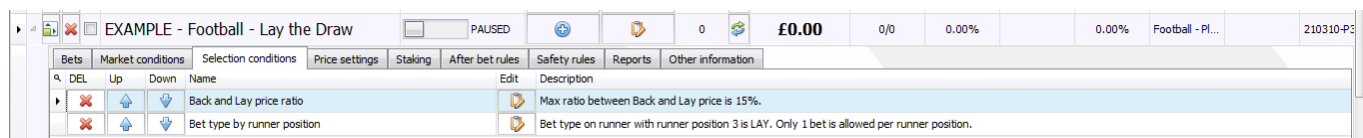
Imagem 54: Events filter



Ao criar estratégias, é importante utilizar o Markets filter e o Events filter em conjunto para garantir que o mercado esportivo correto está sendo selecionado.

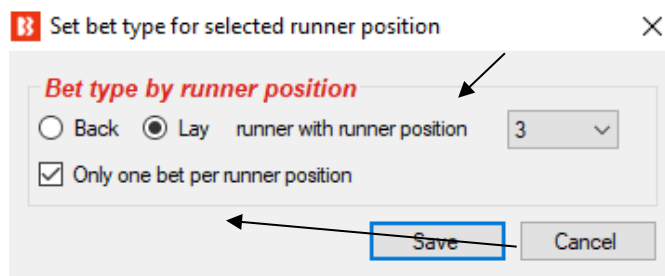
As regras **Overrounds** e **Time to bet** utilizam as mesmas configurações padrão da estratégia de exemplo anterior.

Imagem 55: Aba Selection conditions (EXAMPLE - Football - Lay the Draw)



A regra **Back and Lay price ratio** utiliza as mesmas configurações padrão da estratégia de exemplo anterior.

Imagem 56: Bet type by runner position



O **bet type** dessa estratégia é o **Bet type by runner position**. No mercado de Match Odds dos jogos de futebol, o empate sempre é a seleção posição 3, então queremos fazer lay a seleção posição 3. Isso significa que faremos lay ao empate.

de
de

em lay ao empate seja feita.

Only one bet per runner position está marcado para garantir que apenas uma aposta

Imagem 57: Aba Price settings (EXAMPLE - Football - Lay the Draw)

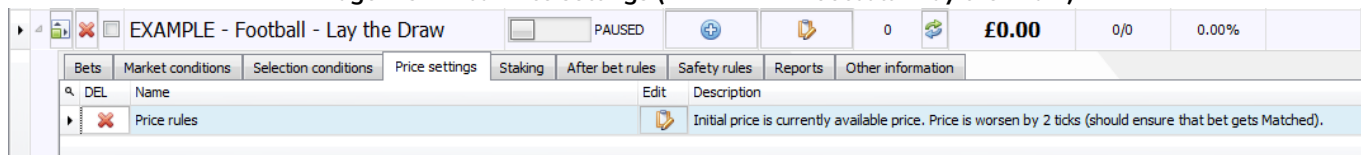
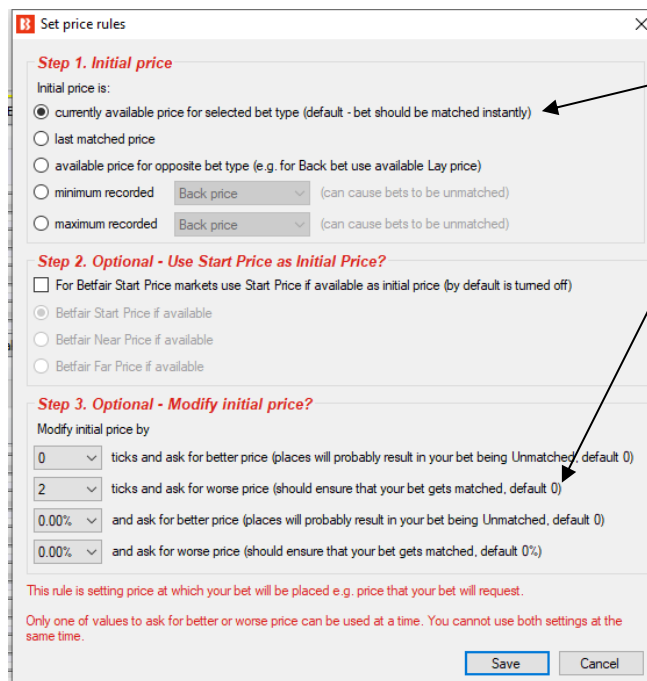


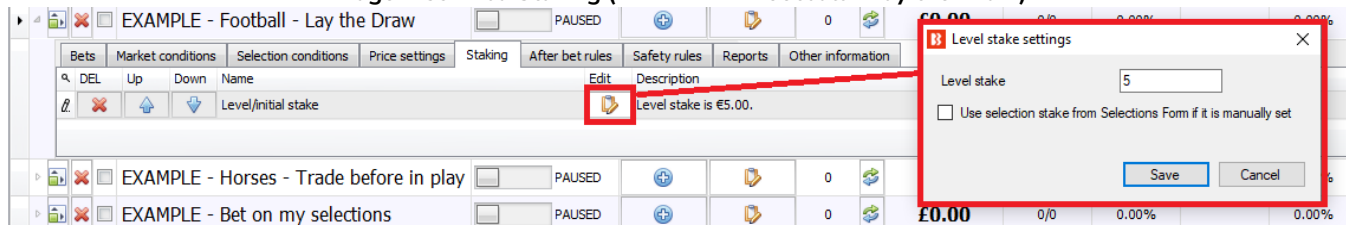
Imagem 58: Price rules



A regra **price rules** utiliza o preço disponível atualmente. A estratégia está configurada para fazer apostas em lay e, portanto, o melhor preço em lay será o preço inicial.

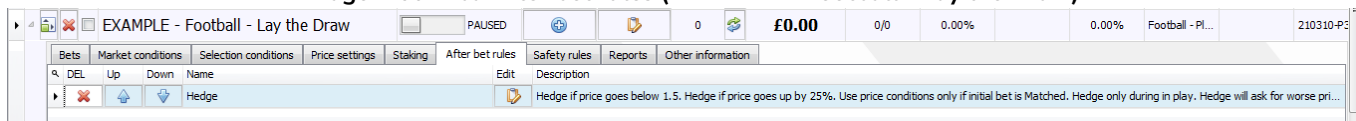
O preço solicitado é piorado em 2 ticks para garantir que a aposta seja correspondida. Para as odds em lay, isso significa que uma aposta em lay com odds iniciais de 3.4 seria proposta a 3.5 (sendo 3.45 e 3.5 o intervalo de 2 ticks para cima). Se houver dinheiro suficiente a 3.4 para corresponder a aposta, o dinheiro será correspondido nessa odd primeiro, e, se for necessário, será correspondido em 3.45 e depois em 3.5.

Imagem 59: Aba Staking (EXAMPLE - Football - Lay the Draw)



A regra **Level/initial stake** define uma stake de £5. Isso significa que as apostas em lay são feitas para ganhar £5. Se as odds forem 3.00, a responsabilidade para a stake de £5 será £10. Se as odds forem 4.00, a responsabilidade para a stake de £5 será £15. Ao criar estratégias de aposta em lay, pode ser uma boa ideia adicionar regras de responsabilidade máxima ou preço máximo para garantir que você não tenha responsabilidades enormes para as seleções com odds mais altas. Nessa estratégia de exemplo, não há preço máximo e a responsabilidade máxima é £10.000, o que significa que uma aposta de £5 em lay a uma odd de 100 acarretaria numa responsabilidade de £495. É improvável que isso aconteça no mercado de Match Odds de um jogo de futebol com mais de £30.000 correspondidos, mas é importante entender a lógica do software.

Imagem 60: Aba After bet rules (EXAMPLE - Football - Lay the Draw)



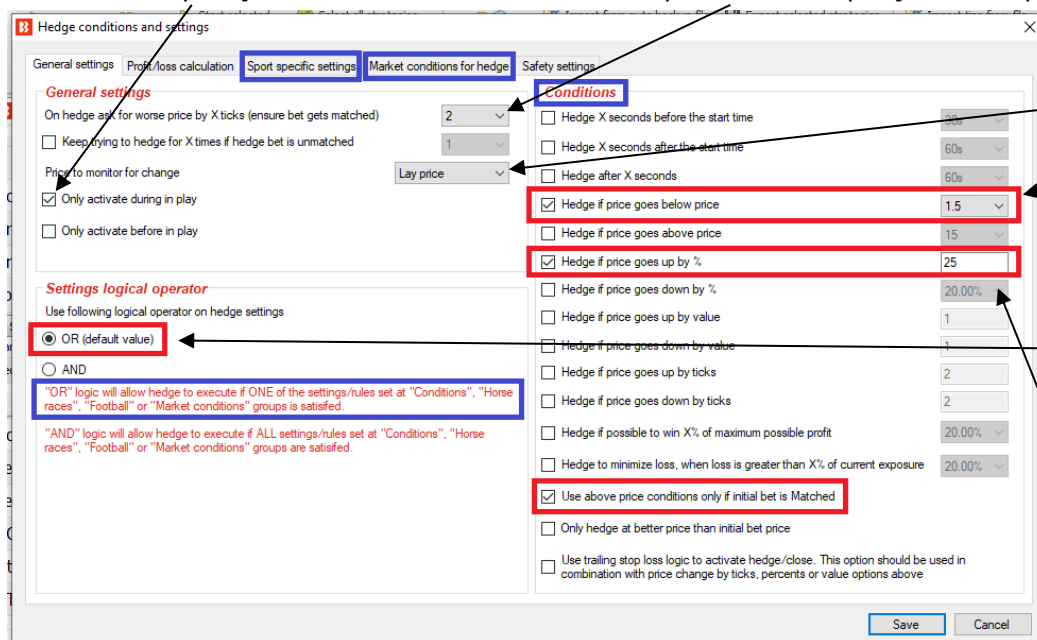
A regra **hedge** do Bf Bot Manager é uma das ferramentas mais úteis para estratégias automatizadas. É esta regra que controla o que a estratégia fará após colocar a aposta inicial. Nesta estratégia de exemplo, queremos que o bot só encerre a posição durante o evento, aposte em um preço 2 ticks pior para garantir que a aposta seja correspondida, siga o preço do lay, encerre a posição em prejuízo se a odd do empate for abaixo de 1.5 e encerre a posição em lucro se o preço do empate subir 25% ou mais.

Imagem 61: Regra Hedge

Nesta estratégia de exemplo, queremos que o bot:

Só encerre a posição durante o evento.

Aposte em um preço 2 ticks pior para garantir que seja correspondida.



Siga o preço do lay.

Feche a posição em red se a odd do empate for abaixo de 1.5

ou

Feche a posição em lucro se o preço do empate subir 25% ou mais (geralmente ocorre quando um gol é marcado).

A regra hedge é muito útil, então vamos analisá-la com mais detalhes.

Imagem 62: Regra Hedge - Aba General Settings

	<p>On hedge ask for worse price serve para ajudar a garantir que a aposta seja correspondida. Basicamente, propõe um preço pior ao tentar fechar a posição.</p>
	<p>Keep trying to hedge for X times if hedge bet is unmatched pode ser configurado para instruir a estratégia a cancelar a aposta não correspondida e recolocá-la até 3 vezes no preço disponível atualmente (num preço pior, caso esteja ativado).</p>

<p>Price to monitor for change</p> <p><input checked="" type="checkbox"/> Only activate during in play</p> <p><input type="checkbox"/> Only activate before in play</p> <p>Lay price</p> <p>Actual price</p> <p>Back price</p> <p>Lay price</p> <p>Last traded price</p> <p>Opposite price</p> <p>Chance value</p>	<p>Price to monitor for change permite que o preço usado pela aposta de hedge seja definido.</p>
<p><input checked="" type="checkbox"/> Only activate during in play</p> <p><input type="checkbox"/> Only activate before in play</p>	<p>Only activate during in-play (ativo somente durante o evento) e Only activate before in-play (ativo somente antes do início do evento) permite que o tempo da função de hedge seja limitado. Se nenhuma dessas duas caixas estiver marcada, a regra de hedge estará ativa o tempo todo.</p>

Imagem 63: Regra Hedge - Settings logical operator

<p>Settings logical operator</p> <p>Use following logical operator on hedge settings</p> <p><input checked="" type="radio"/> OR (default value)</p> <p><input type="radio"/> AND</p> <p>"OR" logic will allow hedge to execute if ONE of the settings/rules set at "Conditions", "Horse races", "Football" or "Market conditions" groups is satisfied.</p> <p>"AND" logic will allow hedge to execute if ALL settings/rules set at "Conditions", "Horse races", "Football" or "Market conditions" groups are satisfied.</p>	<p>Aqui, podemos definir o operador lógico como AND ou OR para as condições de hedge. Desta forma, podemos criar inúmeros gatilhos e exigir apenas um deles para que o hedge seja ativado (OR) ou podemos criar inúmeras condições conectadas e exigir que todas sejam cumpridas para que o hedge seja ativado (AND). Há 4 áreas de condições que estão associadas a isso: "Conditions", "Sport specific settings" ("Horse races" e "Football") e "Market conditions".</p>
--	--

Imagem 64

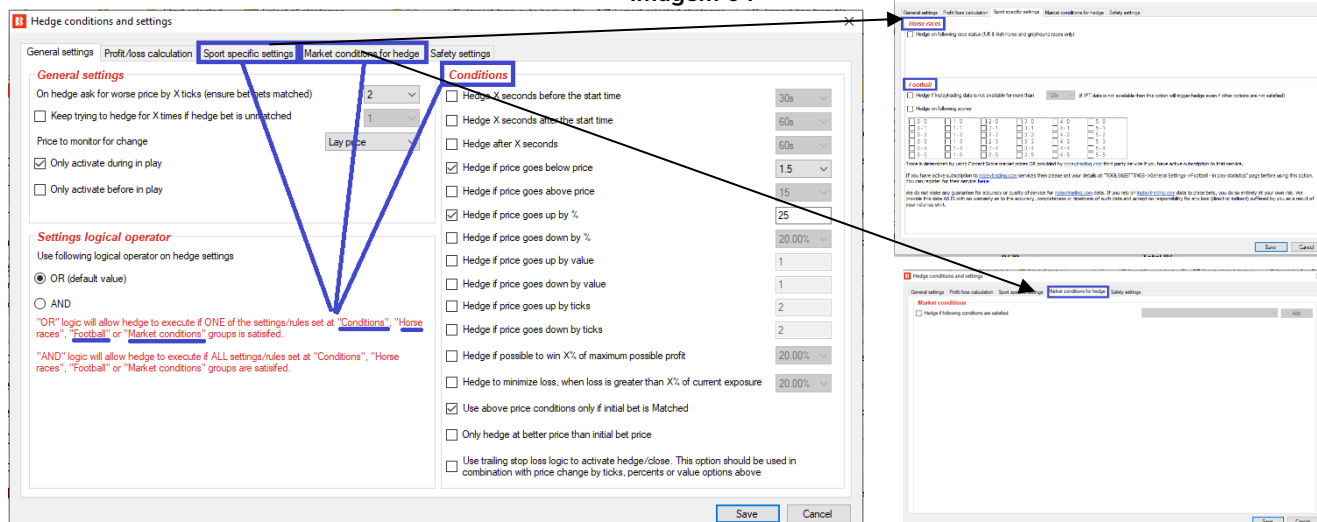
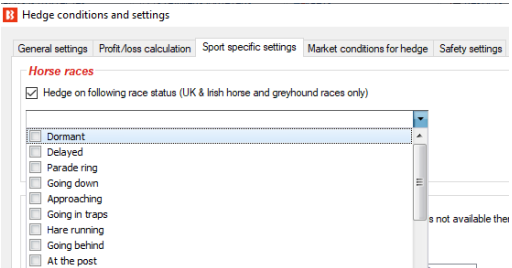
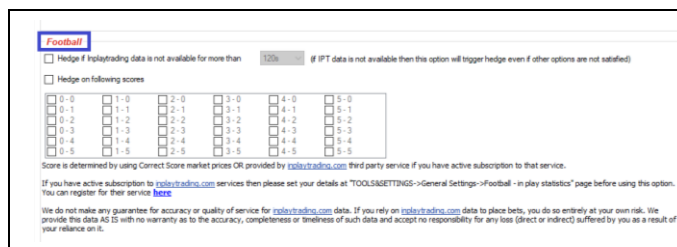


Imagem 65: Regra Hedge - Conditions

<p>Conditions</p> <p><input type="checkbox"/> Hedge X seconds before the start time 30s</p> <p><input type="checkbox"/> Hedge X seconds after the start time 60s</p> <p><input type="checkbox"/> Hedge after X seconds 60s</p>	<p>Essas 3 opções permitem que você defina momentos específicos para a realização do hedge. Se o operador lógico estiver definido como OR, o bot realizará o hedge naquele momento, independentemente de outras condições. Se o operador lógico estiver definido como AND, o bot tentará realizar o hedge naquele momento se as outras condições também estiverem satisfeitas. Hedge after X seconds significa que o bot realizará o hedge um determinado tempo após a primeira aposta ser feita.</p>
<p><input checked="" type="checkbox"/> Hedge if price goes below price 1.5</p> <p><input type="checkbox"/> Hedge if price goes above price 15</p>	<p>Essas 2 opções permitem configurar o gatilho do hedge para caso as odds forem acima ou abaixo de determinado valor. Para essa estratégia de Lay ao Empate, o hedge será realizado se as odds forem abaixo de 1.5. Isso geralmente ocorre quando a partida está chegando ao final e continua empatada.</p>
<p><input checked="" type="checkbox"/> Hedge if price goes up by % 25</p> <p><input type="checkbox"/> Hedge if price goes down by % 20.00%</p> <p><input type="checkbox"/> Hedge if price goes up by value 1</p> <p><input type="checkbox"/> Hedge if price goes down by value 1</p> <p><input type="checkbox"/> Hedge if price goes up by ticks 2</p> <p><input type="checkbox"/> Hedge if price goes down by ticks 2</p>	<p>Essas 6 opções possibilitam configurar o gatilho do hedge para que seja ativado conforme o preço subir ou descer. A mudança de preço pode ser mensurada em porcentagem, valor ou ticks. Nesse exemplo de Lay ao Empate, o hedge será realizado se a odd subir 25%. Isso geralmente ocorre quando um gol é marcado.</p>
<p><input type="checkbox"/> Hedge if possible to win X% of maximum possible profit 20.00%</p>	<p>Essa opção realiza o hedge se uma porcentagem do potencial lucro for atingida. Por exemplo, se uma aposta inicial de £10 a 5.00 tivesse um possível lucro de £40 e essa opção estivesse configurada em 25%, o hedge seria realizado caso pudéssemos fechar a posição com um lucro de £10 independentemente do resultado.</p>
<p><input type="checkbox"/> Hedge to minimize loss, when loss is greater than X% of current exposure 20.00%</p>	<p>Essa opção realiza o hedge se uma porcentagem do potencial prejuízo for atingida. Se a nossa responsabilidade fosse £100, mas quiséssemos zerar a nossa posição antes que tudo fosse perdido, poderíamos usar essa opção. Para quem utiliza o método Lay ao Empate, fechar a posição de acordo com o prejuízo ao invés de fechá-la de acordo com a queda das odds seria uma maneira de nivelar as perdas.</p>
<p><input checked="" type="checkbox"/> Use above price conditions only if initial bet is Matched</p>	<p>Essa opção serve para garantir que o hedge só seja realizado se a aposta inicial foi correspondida.</p>
<p><input type="checkbox"/> Only hedge at better price than initial bet price</p>	<p>Essa opção impede que o hedge seja realizado em um preço pior que o inicial.</p>

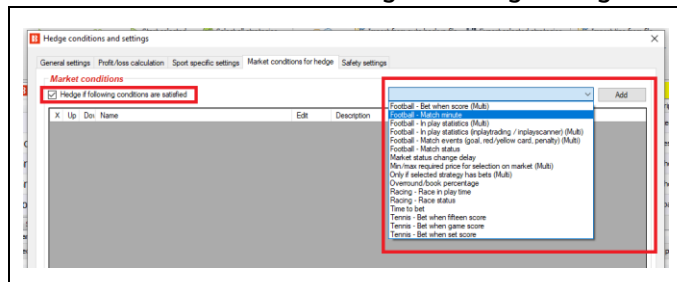
Imagem 66: Regra Hedge - Aba Sport Specific Settings

	<p>A seção Horse races da aba Specific sports settings permite que o hedge seja realizado de acordo com o status da corrida (mas isso só se aplica às corridas de cavalos e galgos do Reino Unido e da Irlanda).</p>
---	---



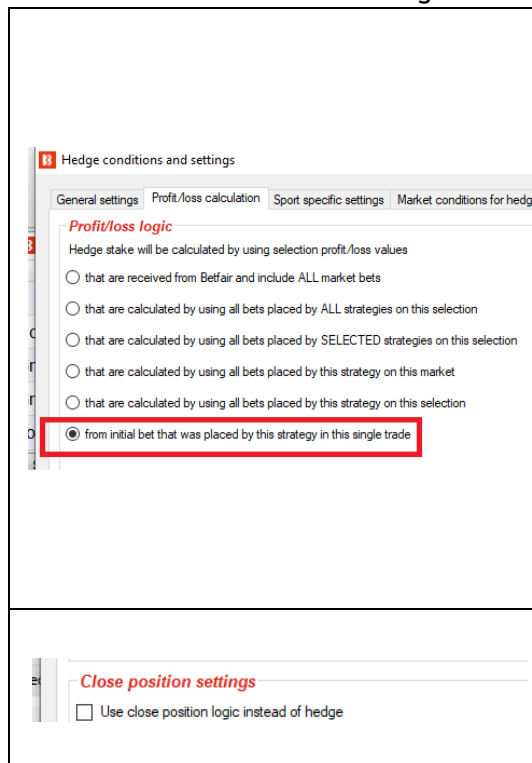
A seção Football da aba Specific sports settings permite que o hedge seja realizado: **se os dados ao vivo não estiverem disponíveis por um período específico de tempo** OU **em placares específicos.**

Imagem 67: Regra Hedge - Aba Market conditions for hedge



Essa função permite que inúmeras **condições de mercado** sejam utilizadas para configurar o hedge. Isso é muito útil para criar regras de hedge muito específicas e conectadas aos acontecimentos do evento, placares, dados, etc.

Imagem 68: Regra Hedge - Aba Profit/loss calculation



A aba **Profit/loss calculation** é importante para definir como a stake de hedge será calculada. A configuração padrão é **“Hedge stake will be calculated by using selection profit/loss values from initial bet that was placed by the strategy in this single trade”** (a stake de hedge será calculada com base nos valores de ganhos/perdas da seleção da aposta inicial, que foi feita por esta estratégia numa única negociação). Isso significa que o hedge terá como base a primeira aposta feita por esta estratégia. É possível utilizar configurações mais avançadas nas quais o hedge terá como base todas as apostas feitas neste mercado, todas as apostas feitas nesta seleção, todas as apostas feitas nesta seleção por estratégias selecionadas, todas as apostas desta estratégia neste mercado ou todas as apostas desta estratégia nesta seleção.

A opção **close position** transforma a aposta de **hedge** (encerra a posição com lucro igual em todos os resultados) em uma aposta para **encerrar a posição** (encerra a posição com lucro nesta seleção e zerado nos outros resultados).

Imagem 69: Regra Hedge – Aba Safety Settings

A aba **Safety Settings** oferece um controle extra sobre quais tipos de aposta de hedge podem ser feitas.

Min price (preço mínimo) e **Max Price** (preço máximo) determinam a faixa de odds na qual uma aposta de hedge pode ser feita. Quando as apostas são feitas no decorrer do evento, pode ser importante definir quais odds são aceitáveis.

Max Back/Lay ratio % serve para garantir que as odds back/lay estejam próximas em termos de porcentagem.

Max Back/Lay tick ratio serve para garantir que as odds back/lay estejam próximas em termos de ticks.

Em resumo, a estratégia de exemplo Lay the Draw mostra como as condições de mercado (**market conditions**) e as condições da seleção (**selection conditions**) podem ser usadas para que o bot encontre e faça as apostas por si só. E as regras de hedge (**hedge**) podem ser adicionadas para habilitar o trading pós-aposta automático com base em inúmeros fatores.

Resumo das regras da estratégia Example - Lay the Draw

Formulário de detalhes da estratégia	Regra	Instruções
General	Max number of bets per runner	É permitida apenas 1 aposta por seleção por esta estratégia.
Abas da estratégia	Regra	Instruções
Market conditions	Events filter	Somente aposte em partidas de futebol.
	Markets filter	Somente aposte nos mercados de Match Odds que entrarão ao vivo.
	Time to bet	Coloque as apostas 5 minutos antes do início do evento.
	Overrounds	Não aposte se o overround do mercado não estiver entre 100%-115% para as apostas em back ou 85%-100% para as apostas em lay.
	Traded volume	Pule o mercado se o volume negociado for menor que £30.000.
Selection conditions	Bet type by runner position	Faça apostas em lay ao empate (seleção de posição 3). É permitida apenas 1 aposta por seleção.
	Back and Lay price ratio	Não aposte se a razão entre as odds back/lay for superior a 15%.
	Min/Max Selection Price	A odd do lay ao 1º favorito deve estar entre 1.01-4.50.
Price settings	Price rules	Coloque as apostas 2 ticks abaixo do preço disponível em back.
Staking	Level/initial stake	Faça lay para ganhar £5 em cada aposta.
After bet rules	Hedge	Faça cash out se o preço subir 25%. Feche a posição se a odd do empate for abaixo de 1.5.

IMPORTANTE: As estratégias de exemplo que vêm pré-instaladas no software são apenas exemplos para demonstrar como o software pode ser usado. **Elas não são lucrativas. Elas não têm as melhores configurações.** Não são bots para fazer dinheiro. Elas só devem ser usadas no modo de simulação para aprender como o software funciona e te ajudar a entender como criar e automatizar suas próprias estratégias.

A seguir, veremos como definir um plano de stake para as estratégias.

2.1.4 Horses - Lay 1st Favorite with recovery

Suponha que queiramos fazer lay ao favorito com odd menor que 4.5 nas corridas de cavalos. No entanto, se o cavalo ganhar, queremos recuperar todo o prejuízo na próxima aposta em lay, e continuar tentando recuperar os prejuízos até um máximo de 5 corridas consecutivas.

Example - Horses - Lay 1 Favorite with recovery

Formulário de detalhes da estratégia	Instruções
General	É permitida apenas 1 aposta por seleção por esta estratégia.
Abas da estratégia	Instruções
Market conditions	Somente aposte em corridas de cavalos. Somente aposte nos mercados Win. Coloque as apostas 10 segundos antes do início do evento. Não aposte se o overround do mercado não estiver entre 100%-115% para as apostas em back ou 85%-100% para as apostas em lay. Não faça a próxima aposta até que a aposta anterior tenha sido resolvida.
Selection conditions	Faça apostas em lay ao 1º favorito. É permitida apenas 1 aposta por seleção. Não aposte se a razão entre as odds back/lay da seleção for superior a 15%. A odd do lay ao 1º favorito deve estar entre 1.01-4.50.
Price settings	Coloque as apostas 2 ticks abaixo do preço disponível em back.
Staking	Faça lay para ganhar £1 em cada aposta. Recuperação – Tente recuperar 100% das perdas na próxima aposta.
Safety rules	Reinicie a estratégia depois de 5 perdas consecutivas.

O formulário de detalhes da estratégia utiliza as mesmas configurações padrão das duas estratégias anteriores.

Imagem 70: Market Conditions

EXAMPLE - Horses - Lay 1 Favourite wi...		PAUSED	0	£0.00	0/0	0.00%	0.00%	Horse
Bets	Market conditions	Selection conditions	Price settings	Staking	After bet rules	Safety rules	Reports	Other information
DEL	Up	Down	Name	Edit	Description			
✖	⬆	⬇	Unsettled markets	🔧	Bot will place next bet only when number of markets with active/unsettled bets is less than 1.			
✖	⬆	⬇	Time to bet	🔧	Start placing bets 00:00:10 (days.HH:mm:ss) before in play.			
✖	⬆	⬇	Overrounds	🔧	Back prices min/max overrounds are 100.00% - 115.00%, and Lay prices min/max overrounds are 85.00% - 100.00%.			
✖	⬆	⬇	Markets filter	🔧	Only following markets: WIN.			
✖	⬆	⬇	Events filter	🔧	Only following events: Horses.			

A regra **Events filter** diz à estratégia para apostar somente em corridas de cavalos (e não em outros esportes que tenham o mercado Win, como é o caso das corridas de galgos). **Markets filter** diz à estratégia para apostar somente nos mercados Win (e não em outros mercados das corridas de cavalos, como é o caso dos mercados Place). **Time to Bet** diz à estratégia para colocar as apostas 10 segundos antes do início do evento. **Overrounds** utiliza as configurações padrão.

Imagem 71: Market Conditions - Regra Unsettled markets

The screenshot shows the 'Market Conditions' tab in the software. The 'Unsettled markets' rule is highlighted in the list. A dialog box titled 'Max number of unsettled markets' is open, showing the 'Unsettled markets settings' section. The 'Max number of unsettled markets' is set to 1. The dialog box includes instructions: 'If you want strategy to wait for ALL previous bets for this strategy to be settled before placing new bet then set this to 1. If you want to place new bet if there is only 1 active market with unsettled bets then set this value to 2. If you want to place new bet if there are only 2 active markets with unsettled bets then set this value to 3.'

A regra **Unsettled markets** é muito importante quando se utiliza gestões de banca que envolvem o uso de resultados de apostas anteriores para calcular as próximas apostas. Para gestões de banca que utilizam recuperação, precisamos esperar até que cada aposta tenha sido resolvida para sabermos se a aposta anterior foi ganhadora ou perdedora. A regra Unsettled markets limita o número de mercados não resolvidos que são permitidos para esta estratégia antes que a próxima aposta possa ser feita.

Imagem 72: Selection Conditions

The screenshot shows the 'Selection Conditions' tab in the software. The 'Back and Lay price ratio' rule is highlighted in the list. The rule description is: 'Max ratio between Back and Lay price is 15%'. Other rules visible include 'Min/Max Selection Price' and 'Bet type by favorite position'.

A regra **Back and Lay price ratio** utiliza as configurações padrão.

Imagem 73: Selection Condition - Min/Max Selection Price

The screenshot shows the BF Bot Manager interface. The 'Selection conditions' tab is active, and the 'Min/Max Selection Price' condition is highlighted in blue. A red box highlights the description: 'Lay price for favorite by position 1 must be within price range of 1.01 - 4.5'. A red arrow points from this description to a dialog box titled 'Selection required price range settings'.

The dialog box 'Selection required price range settings' shows the following configuration:

- Required price range for specific selection: ☒ Favorite by position 1
- Following selection: ☐ Any runner, ☐ Runner by position 1, ☐ Runner whose name contains
- must have: ☐ Back and Lay price (default), ☐ Back price, ☒ Lay price, ☐ Last traded price, ☐ Start price (only Betfair Start Price markets), ☐ Near price (only Betfair Start Price markets), ☐ Far price (only Betfair Start Price markets)
- greater than or equal to: 1.01, and less than or equal to: 4.5
- ☐ Use selection min/max price range from Selections Form if it is manually set
- ☐ Check prices from before in play
- ☐ Ignore this condition 10s before start time

If this condition is not satisfied then betting only on selected selection will be skipped! This condition should be used when it is required from single selection to be in price range for bet to be placed on that selection.

A regra **Min/Max Selection Price** está configurada para verificar o 1º favorito (**Favorite by position 1**), ou seja, a seleção com a menor odd daquele mercado. Além disso, verifica o preço do lay (**lay price**) e somente aposta se a odd estiver entre **1.01-4.50**.

Imagem 74: Selection Condition - Bet type by favorite position

The screenshot shows the BF Bot Manager interface. The 'Selection conditions' tab is active, and the 'Bet type by favorite position' condition is highlighted in blue. A red box highlights the description: 'Bet type on runner with favorite position 1 is LAY. Only 1 bet is allowed per favorite position.' A red arrow points from this description to a dialog box titled 'Set bet type for selected favorite position'.

The dialog box 'Set bet type for selected favorite position' shows the following configuration:

- Bet type by favorite position: ☐ Back, ☒ Lay runner with favorite position 1
- ☒ Only one bet per favorite position

A regra **Bet type by favorite position** diz à estratégia para colocar uma aposta em lay a seleção que é favorita (**runner with favorite position 1**). Por favor, observe que isso é diferente de apostar na seleção de posição 1 (runner in position 1), que é apenas a primeira seleção da lista. A seleção favorita (runner with favorite position 1) é aquela com a menor odd. Do mesmo modo, a 2ª seleção favorita (runner with favorite position 2) é aquela com a segunda menor odd, ou seja, a segunda favorita, e assim por diante.

É importante não confundir esses dois tipos de aposta.

Imagem 75: Bet type by favorite position vs Bet type by runner position (LAY)

07:05 Muswellbrook (AUS)
Fri 9 Apr | R6 1280m CL1

Live Stream Radio Tote

Multiples

Win Place

Going In-Play Rules BSP [?] Form Matched: GBP 799 Refresh

11 selections

			3.7	3.95	4	9.4	12.5	13
			£82	£38	£28	£11	£16	£16
1 (8)	Kislina	Ms S Clenton						
2 (9)	Well Known	Christian Reith	9.4	9.6	17.5	95	140	200
			£13	£26	£10	£10	£14	£14
3 (2)	Chevconi	Aaron Bullock	2.36	2.42	2.44	3.55	4.3	5.4
			£113	£23	£50	£86	£10	£40
5 (15)	Cosmic Bullet	Alysha Collett	18.5	19	22	80	120	1000
			£12	£10	£12	£11	£14	£7
6 (10)	Keen Contributor	Louise Day	4.3	4.4	4.5	5.1	5.5	10
			£78	£11	£27	£25	£54	£13
7 (12)	Majestic Wings	James P Innes	6.6	7.8	8	24	34	65
			£21	£24	£10	£15	£16	£11
9 (6)	Rockscape	R Hutchings	18	18.5	21	1000		
			£13	£10	£13	£11		

Back all Lay all

Set bet type for selected runner position

Bet type by runner position

Back Lay runner with runner position 1

Only one bet per runner position

Save Cancel

Set bet type for selected favorite position

Bet type by favorite position

Back Lay runner with favorite position 1

Only one bet per favorite position

Save Cancel

Neste exemplo, vemos que fazer lay a seleção de posição 1 (**runner with runner position 1**) seria o equivalente a fazer lay ao “Kislina” em uma odd de 9.4. Por outro lado, fazer lay a seleção favorita (**runner with favorite position 1**) seria o equivalente a fazer lay ao “Chevconi” em uma odd de 3.55. Portanto, é importante saber se suas estratégias estão configuradas para apostar na seleção de posição 1 (**runner with runner position 1**) ou na seleção favorita (**runner with favorite position 1**).

Imagem 76: Price Settings - Price rules

EXAMPLE - Horses - Lay 1 Favourite wi... PAUSED

£0.00 0/0 0.00%

Bets Market conditions Selection conditions Price settings Staking After bet rules Safety rules Reports Other information

DEL Name Description

Price rules Initial price is currently available price. Price is worsen by 2 ticks (should ensure that bet gets Matched).

A regra Price rules utiliza as configurações padrão.

Imagem 77: Staking - Level/Initial stake

MARKETS (0/1) BOTS/STRATEGIES STEAMERS/DRIFTERS BETS RESULTS

Show ... Name Start/Pause Add rule Edit Restart

Manual bets

EXAMPLE - Horses - Lay 1 Favourite wi... PAUSED

Bets Market conditions Selection conditions Price settings Staking After bet rules Safety rules Reports Other information

DEL Up Down Name Edit Description

Level/initial stake Level stake is €1.00.

Overall loss recovery Recovery rate is 100% and max liability is €100.00. From each loss 100% will be recovered. On exit unrecovered loss will be

Level stake settings

Level stake 1

Use selection stake from Selections Form if it is manually set

Save Cancel

A regra **Level/initial stake** está definida em 1. O bet type (tipo de aposta) foi definido como lay, o que significa que essa estratégia fará lay para ganhar £1. Portanto, a responsabilidade total dependerá das odds em lay.

Imagem 78: Staking - Overall Loss Recovery

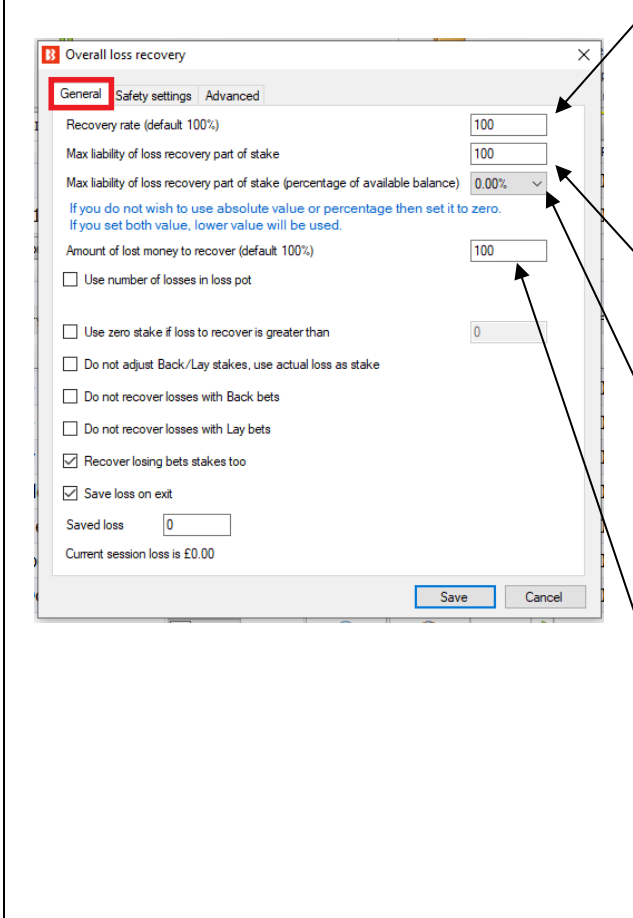
	<p>Recovery rate define quanto do prejuízo deve ser recuperado no próximo mercado. Se você definir 100%, o bot recuperará 100% da quantia desejada no próximo mercado. Se você definir 50%, ele recuperará 50% no próximo mercado e 50% no mercado depois desse.</p> <p>Max liability of the loss recovery part of stake é a responsabilidade máxima da parte da stake destinada à recuperação do prejuízo. Se configurado em 100, significa uma responsabilidade máxima de £100 para a parte da aposta destinada à recuperação.</p> <p>Max liability of loss recovery part of stake (percentage of available balance) é a responsabilidade máxima da parte da stake destinada à recuperação do prejuízo (definida em porcentagem de saldo disponível). Trata-se de uma alternativa à opção anterior, possibilitando que seja definida uma porcentagem do saldo disponível como limite para a parte da stake destinada à recuperação ao invés de um valor absoluto.</p> <p>Amount of lost money to recover define quanto da perda o bot deve tentar recuperar (em porcentagem). Por padrão, vem definido em 100%.</p>
--	---

Imagem 79: Staking - Overall Loss Recovery - Use number of Losses in loss pot

<p>Amount of lost money to recover (default 100%)</p> <p><input type="checkbox"/> Use number of losses in loss pot</p> <p><input type="checkbox"/> Use zero stake if loss to recover is greater than</p>	<p>Amount of lost money to recover (default 100%)</p> <p><input checked="" type="checkbox"/> Use number of losses in loss pot</p> <p>Only current X losses in loss pot is displayed below and saved on exit!</p> <p><input type="checkbox"/> Use zero stake if loss to recover is greater than</p>
--	--

Ao marcar a opção **Use number of losses in loss pot**, é possível limitar o número de perdas recuperadas em conjunto. Uma configuração de 5, por exemplo, significaria que as perdas seriam recuperadas de 5 em 5 (em um conjunto de 5 perdas). A estratégia recuperaria as primeiras 5 perdas e, depois de recuperá-las, recuperaria as próximas 5. Todas as perdas serão recuperadas, não de uma vez, mas, sim, em conjuntos de 5.

Imagem 80: Staking – Overall Loss Recovery

The screenshot shows the 'Overall loss recovery' dialog box with the following settings:

- Recovery rate (default 100%):** 100
- Max liability of loss recovery part of stake:** 100
- Max liability of loss recovery part of stake (percentage of available balance):** 0.00%
- Amount of lost money to recover (default 100%):** 100
- Use number of losses in loss pot:** ☐
- Use zero stake if loss to recover is greater than:** ☐ (set to 0)
- Do not adjust Back/Lay stakes, use actual loss as stake:** ☐ (indicated by an arrow from the text block)
- Do not recover losses with Back bets:** ☐ (indicated by an arrow from the text block)
- Do not recover losses with Lay bets:** ☐ (indicated by an arrow from the text block)
- Recover losing bets stakes too:** ☒ (indicated by an arrow from the text block)
- Save loss on exit:** ☒ (indicated by an arrow from the text block)
- Saved loss:** 0
- Current session loss is:** £0.00

Use zero stake if loss to recover is greater than (use stake zero se a perda a ser recuperada for maior do que) permite que a estratégia se concentre apenas nas apostas de recuperação e não arrisque mais dinheiro em novas apostas. Se a quantia a ser recuperada for maior que a quantia configurada aqui, o bot só apostará para recuperar as stakes perdidas.

Do not adjust Back/Lay stakes, use actual loss as stake diz à estratégia para não ajustar as stakes com a finalidade de ganhar o valor das perdas, mas, sim, usar a quantia perdida como stake para a próxima aposta.

Do not recover losses with Back bets (não recuperar perdas com apostas em back) e **Do not recover losses with lay bets** (não recuperar perdas com apostas em lay) são usados para estratégias que utilizam apostas em back e lay. Serve para restringir uma dessas opções nas apostas de recuperação.

Recover losing bets stakes too é usado se você também deseja que a estratégia recupere o potencial lucro perdido das apostas em lay e não só os valores das responsabilidades perdidas (para as apostas em back, isso adicionará uma segunda stake ao prejuízo total). Use esta configuração com cuidado.

Save loss on exit diz à estratégia para lembrar do conjunto de perdas quando o software for desligado. Isso só salvará o conjunto de perdas atual e ativo. Se a opção "Use number of losses in loss pot" estiver marcada, somente o conjunto de perdas atual será salvo. Os conjuntos restantes não serão salvos. Por exemplo, se tivermos 10 mercados que resultaram em perdas e o número de perdas por conjunto estiver configurado em 2, o primeiro conjunto será composto pelos dois primeiros mercados perdedores e será salvo, mas os outros quatro conjuntos, compostos pelas perdas 3 e 4, 5 e 6, 7 e 8, 9 e 10, não serão salvos. Se a opção "Use number of losses in loss pot" estiver desligada, haverá apenas um conjunto de perdas com todas as 10 perdas e este será salvo ao fechar o software.

Como duas configurações importantes da regra Overall Loss Recovery funcionam juntas

É mais fácil entender esta regra quando você compreende a diferença de significado da palavra “stake” para as apostas em lay e para as apostas em back. Para as apostas em back, stake é a responsabilidade. Para as apostas em lay, stake é o potencial lucro, e a responsabilidade é o quanto você arrisca para ganhar a stake de quem está em back. Portanto, o significado de “stake” muda de acordo com o tipo de aposta que sua estratégia utiliza (back, lay ou ambos).

Imagem 81: Staking - Configurações da regra Overall Loss Recovery - Recupere apenas as perdas

<input checked="" type="checkbox"/> Use zero stake if loss to recover is greater than <input type="text" value="10"/> <input type="checkbox"/> Recover losing bets stakes too	Só aposte para recuperar as perdas , não arrisque novas stakes se o número de perdas for superior a 10.
--	--

Imagem 82: Staking - Configurações da regra Overall Loss Recovery - Recupere as perdas e aposte novas stakes

<input type="checkbox"/> Use zero stake if loss to recover is greater than <input type="text" value="5"/> <input type="checkbox"/> Recover losing bets stakes too	Aposte para recuperar as perdas e continue a colocar novas stakes .
--	---

Imagem 83: Staking – Configurações da regra Overall Loss Recovery - Recupere as perdas, aposte novas stakes e recupere as stakes perdidas

<input type="checkbox"/> Use zero stake if loss to recover is greater than <input type="text" value="5"/> <input checked="" type="checkbox"/> Recover losing bets stakes too <p>*Para as apostas em Lay, se você ativar a recuperação do potencial lucro perdido (opção Recover losing bets stakes too), você adiciona esse potencial lucro da aposta perdida ao prejuízo a ser recuperado. No entanto, esse potencial lucro não é um dinheiro real que foi perdido.</p> <p>*Para as apostas em Back, se você ativar a recuperação do potencial lucro perdido (opção Recover losing bets stakes too), você adiciona uma segunda stake ao prejuízo a ser recuperado. Na realidade, essa segunda stake não foi realmente perdida.</p>	Aposte para recuperar as perdas , continue a colocar novas stakes e aposte para recuperar o potencial lucro perdido das apostas em lay (a stake do lay), e para recuperar uma segunda stake no caso das apostas em back .
---	---

Imagem 84: Staking - Overall Loss Recovery – Aba Safety Settings

Overall loss recovery

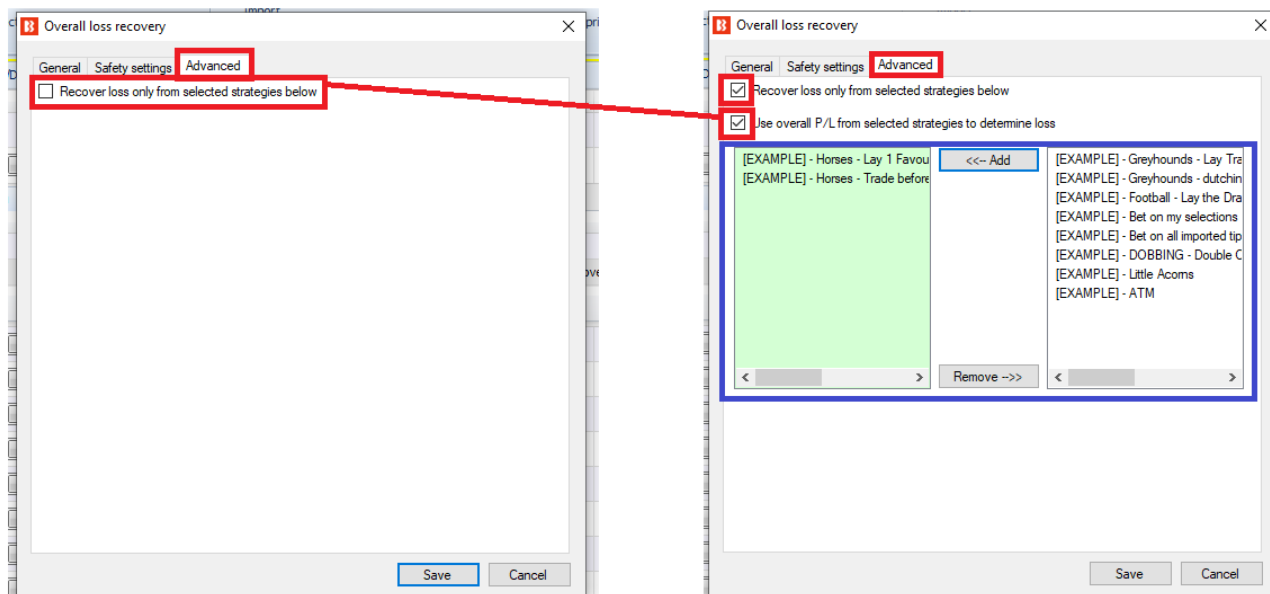
General **Safety settings** Advanced

Minimum ROI (Return On Investment, default 50%, for Back bets only!)
 Minimum ROI ensures that loss recovery does not invest too much money when Backing one or more selections at low odds e.g. risk £100 to win £5 is ROI of 5%

☒ Use loss recovery only for selections in price range of to

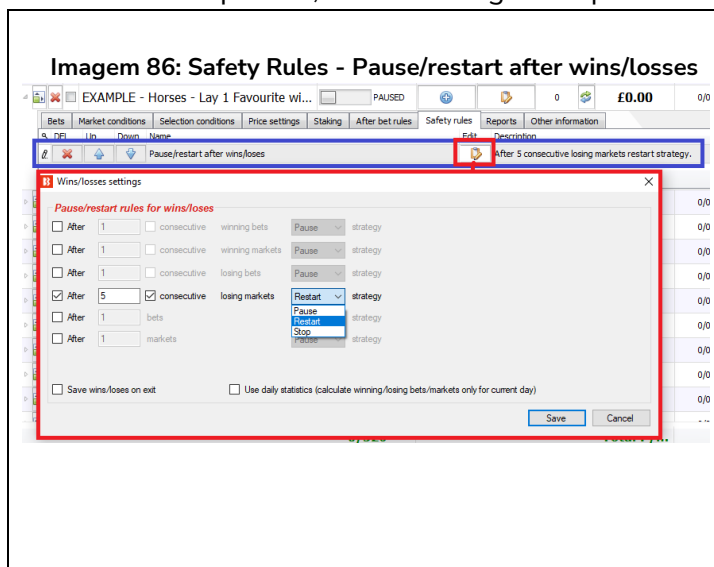
Visto que o plano de recuperação de stakes utiliza uma meta de lucro para recuperar as perdas, as odds mais baixas exigiriam stakes enormes. Por este motivo, é possível, na aba **safety settings**, limitar o ROI e definir uma faixa de odds para as apostas de recuperação. Um ROI mínimo de 50% significaria que apenas as apostas com odds de 1.50 ou acima seriam usadas para as apostas de recuperação. A função minimum ROI (ROI mínimo) se limita apenas às apostas em back. Para as apostas em lay, utiliza-se a faixa de odds. Da mesma forma, odds mais altas resultam em responsabilidades enormes para as apostas em lay. Portanto, limitar a faixa de odds pode ser uma boa ideia. O limite de odds também se aplica às apostas em back.

Imagem 85: Staking - Overall Loss Recovery – Aba Advanced



Também é possível adicionar **os lucros/perdas de outras estratégias** ao montante a ser recuperado DESTA estratégia. Se outra estratégia selecionada estiver em lucro, o valor total a ser recuperado por essa estratégia diminuirá. Se outra estratégia selecionada estiver em perda, o valor total a ser recuperado aumentará. Observe que, se outra estratégia também estiver fazendo sua própria recuperação, essa estratégia não levará isso em consideração nos cálculos e poderá resultar em duas estratégias recuperando a mesma perda. Esta regra simplesmente adiciona os lucros/perdas de outra estratégia ao montante a ser recuperado desta estratégia (sem saber o que a outra estratégia está fazendo). Isso permite que uma estratégia recupere as perdas de várias estratégias. Ao marcar esta opção, uma lista de estratégias aparecerá. Cada estratégia deve ser selecionada individualmente.

Observação: Se você deseja que esta estratégia recupere apenas suas próprias perdas, deixe esta opção desmarcada. Por padrão, cada estratégia recupera suas próprias perdas.



Planos de recuperação de stake devem ser tratados com cuidado, pois podem levar a um aumento excessivo da stake rapidamente. Este é outro motivo para definir regras de segurança (safety rules). A regra Pause/restart after wins/losses permite que a estratégia seja configurada para pausar, reiniciar ou parar quando atingir um número total ou consecutivo de apostas vencedoras, mercados vencedores, apostas perdedoras, mercados perdedores, apostas ou mercados. Essas estatísticas podem ser contadas para cada sessão do bot, salvas na saída ou contadas como números diários.

Resumo das regras da estratégia Example - Horses - Lay 1 Favorite with recovery

Formulário de detalhes da estratégia	Regra	Instruções
General	Max number of bets per runner	É permitida apenas 1 aposta por seleção por esta estratégia.
Abas da estratégia	Regra	Instruções
Market conditions	Events filter	Somente aposte em corridas de cavalos.
	Markets filter	Somente aposte nos mercados Win.
	Time to bet	Coloque as apostas 10 segundos antes do início do evento.
	Overrounds	Não aposte se o overround do mercado não estiver entre 100%-115% para as apostas em back ou 85%-100% para as apostas em lay.
	Unsettled markets	Não faça a próxima aposta até que a aposta anterior tenha sido resolvida.
Selection conditions	Bet type by favorite position	Faça apostas em lay ao 1º favorito. É permitida apenas 1 aposta por seleção.
	Back and Lay price ratio	Não aposte se a razão entre as odds back/lay da seleção for superior a 15%.
	Min/Max Selection Price	A odd do lay ao 1º favorito deve estar entre 1.01-4.50.
Price settings	Price rules	Coloque as apostas 2 ticks abaixo do preço disponível em back.
Staking	Level/initial stake	Faça lay para ganhar £1 em cada aposta.
	Overall loss recovery	Recuperação – Tente recuperar 100% das perdas na próxima aposta.
Safety rules	Pause/restart after wins/losses	Reinicie a estratégia depois de 5 perdas consecutivas.

IMPORTANTE: As estratégias de exemplo que vêm pré-instaladas no software são apenas exemplos para demonstrar como o software pode ser usado. **Elas não são lucrativas. Elas não têm as melhores configurações.** Não são bots para fazer dinheiro. Elas só devem ser usadas no modo de simulação para aprender como o software funciona e te ajudar a entender como criar e automatizar suas próprias estratégias.

Com essa estratégia, vimos como podemos adicionar gestão de stake e regras de segurança para criar bots ainda mais complexos. A seguir, veremos como podemos criar bots capazes de fazer múltiplas apostas, trades e cálculos em um volume e velocidade que seriam quase impossíveis de se replicar manualmente.

2.1.5 Horses - Trade before in-play

Imagine que queremos apostar em todos os cavalos de uma corrida que tenham odds de 10 ou menos, cujos preços tenham subido ligeiramente nos últimos 5 minutos antes da largada. Queremos colocar as apostas com odds ligeiramente superiores às odds disponíveis atualmente. Então, se uma aposta for correspondida, queremos fazer uma segunda aposta em lay a um preço mais baixo para tentar obter lucro, pois as odds se movimentam muito antes do início da corrida, mas tendem a voltar para onde estavam. Portanto, queremos fechar as nossas posições antes do início da corrida para garantir o maior lucro possível, ou a menor perda, independentemente do resultado da corrida. Fazer isso tudo manualmente seria uma tarefa desafiadora. Teríamos que monitorar vários mercados e várias seleções em cada mercado, além de fazer apostas e segunda apostas assim que as apostas forem correspondidas. Seria impossível fazer isso manualmente por um longo período de tempo, mas com um software de apostas automatizadas, isso pode ser feito 24 horas por dia, todos os dias, em todas as corridas de cavalos disponíveis. Esta é outra vantagem importante dos bots. Eles podem verificar vários mercados e seleções, além de realizar os cálculos corretos para colocar as apostas de hedge no momento certo. Por favor, lembre-se que essas são apenas configurações de exemplo para demonstrar as habilidades do software e que os usuários precisam encontrar as melhores configurações para usar nas estratégias.

Example – Horses – Trade before in play

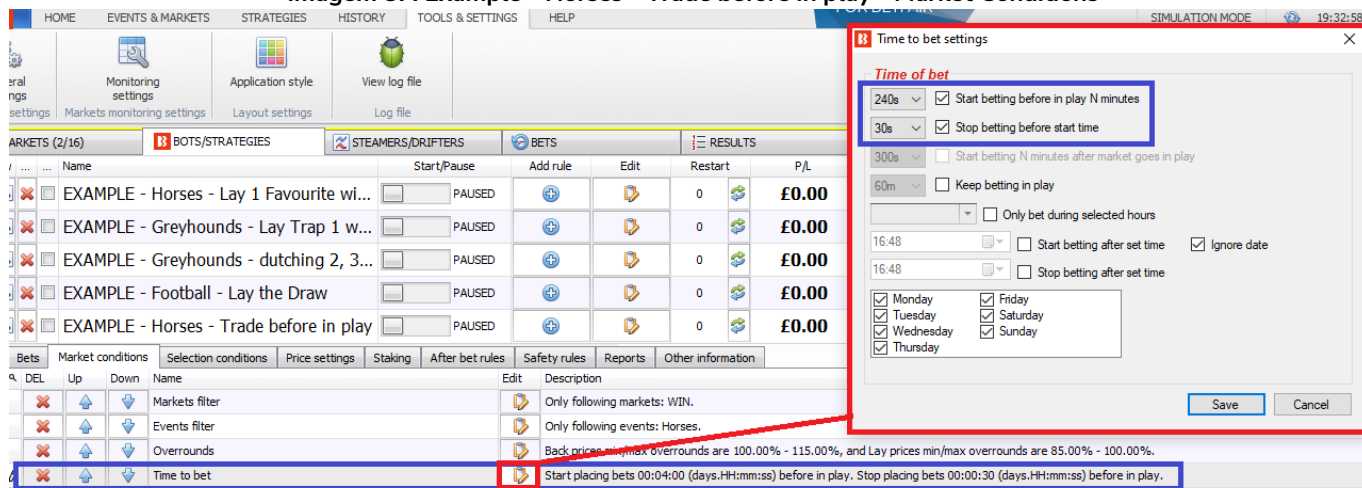
Formulário de detalhes da estratégia	Instruções
General	É permitida apenas 1 aposta por seleção por esta estratégia. São permitidas até 20 apostas por mercado por esta estratégia.
Abas da estratégia	Instruções
Market conditions	Somente aposte em corridas de cavalos. Somente aposte nos mercados Win. Comece a colocar as apostas 4 minutos antes do início do evento. Pare de colocar as apostas 30 segundos antes do início do evento. Não aposte se o overround do mercado não estiver entre 100%-115% para as apostas em back ou 85%-100% para as apostas em lay.
Selection conditions	Faça apostas em back às seleções que cumprirem todas as condições. Não aposte se a razão entre as odds back/lay da seleção for superior a 15%. A odd do back a seleção deve estar entre 1.01-10. Aposte nas seleções cujo preço subiu 20% ou 5 ticks durante os 5 minutos antes do início da corrida.
Price settings	Coloque as apostas 2 ticks acima do preço disponível em back.
Staking	Aposte 10% da banca desta estratégia.
After bet rules	Se uma aposta for correspondida, coloque uma segunda aposta para encerrar a posição em um preço 5 ticks melhor. Realize o hedge de cada seleção correspondida 5 segundos antes do início do evento.

O formulário de detalhes da estratégia utiliza as mesmas configurações padrão das estratégias anteriores.

IMPORTANTE: As estratégias de exemplo que vêm pré-instaladas no software são apenas exemplos

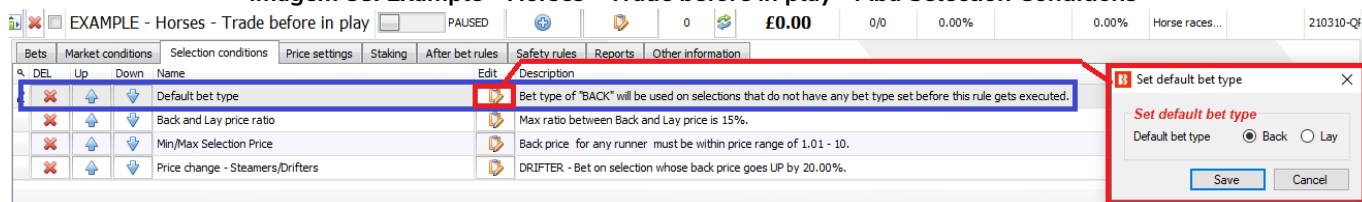
para demonstrar como o software pode ser usado. **Elas não são lucrativas. Elas não têm as melhores configurações.** Não são bots para fazer dinheiro. Elas só devem ser usadas no modo de simulação para aprender como o software funciona e te ajudar a entender como criar e automatizar suas próprias estratégias.

Imagem 87: Example - Horses - Trade before in play - Market Conditions



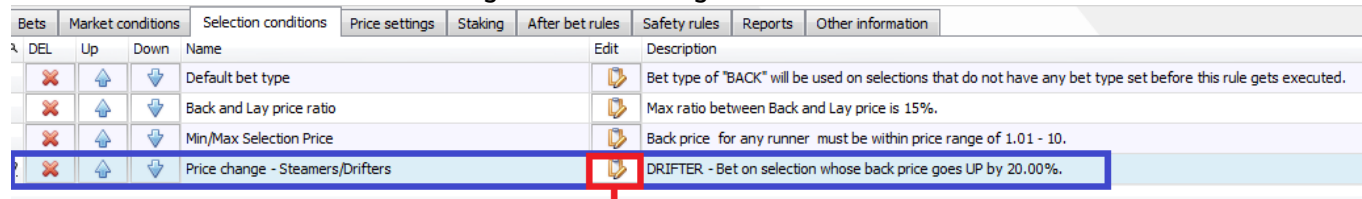
A regra **Markets filter** está configurada para apostar nos mercados Win. A regra **Events filter** está configurada para apostar em corridas de cavalos. A regra **Overrounds** utiliza as configurações padrão. A regra **Time to bet** está configurada para começar a apostar 240 segundos (4 minutos) antes do início do evento e parar de apostar 30 segundos antes do início do evento.

Imagem 88: Example - Horses - Trade before in play - Aba Selection Conditions



Na aba Selection conditions, a regra **Default bet type** foi configurada para fazer apostas em back a qualquer seleção que satisfaça todas as outras regras desta estratégia. A regra **Back and Lay price ratio** utiliza a configuração padrão de 15%. A regra **Min/Max Selection Price** só permite apostas se a odd do back da seleção estiver entre 1.01- 10.

Imagem 89: Price change - Steamers/Drifters



A regra **Price change – Steamers/Drifters** é uma ferramenta muito útil que permite ao bot monitorar o mercado e as mudanças de preço de cada seleção. Se o preço de uma seleção sobe, é chamada de Drifter,

porque as probabilidades estão diminuindo (drifting out). Se o preço de uma seleção diminui, é chamada de Steamer, porque as probabilidades estão aumentando (steaming in). É possível definir quais odds monitorar (back, lay, ultimo preço negociado, preço inicial, probabilidade de vitória). Também é possível definir o período de tempo a ser monitorado. Além disso, é possível configurar para apostar em uma, algumas ou todas as seleções que atendam às configurações de steamer/drifter.

Imagem 90: Price change - Steamers/Drifters

The screenshot shows a dialog box titled 'Price movement - Steamer/Drifter'. It has two main sections: 'Steamer condition' and 'Drifter condition'. The 'Steamer condition' section has three checkboxes: 'Only runner whose Last traded price goes down by 25.00% or 5 ticks', 'Pick 1 runner(s) with highest Last traded price change', and 'Pick 1 runner(s) with lowest Last traded price change'. The 'Drifter condition' section has a checked checkbox 'Only runner whose Back price goes up by 20% or 5 ticks', and three other checkboxes: 'Pick 1 runner(s) with highest Back price change', 'Pick 1 runner(s) with lowest Back price change', and 'Do not bet on runner that satisfies this condition'. There are also options for 'Use strategy recorded min/max price data' and 'Ignore this condition'. A 'Save' button is at the bottom right.

Steamer condition verifica as seleções cujo preço diminuiu uma certa porcentagem ou número de ticks.

Drifter condition verifica as seleções cujo preço aumentou uma certa porcentagem ou número de ticks.

Only runner whose Back price goes up by 20% or 5 ticks (somente as seleções cujo preço aumentou em 20% ou 5 ticks) só permitiria apostar nas seleções que atendessem a esses filtros.

Pick 1 runner with the highest Back price change (escolha 1 seleção com a maior variação de preço do back) permitiria apenas 1 aposta na seleção qualificada naquele mercado, que seria aquela com a maior variação.

Pick 3 runners with the lowest Back price change (escolha 3 seleções com a menor variação de preço do back) permitiria 3 apostas nas 3 seleções qualificadas naquele mercado, que seriam as 3 com as menores variações.

Do not bet on runner that satisfies this condition (não aposte em seleções que satisfaçam essa condição) permite que esta regra seja usada ao contrário. Podemos utilizá-la, por exemplo, se quisermos que uma estratégia não aposte em seleções cujo preço tenha subido muito antes do início do evento, o que, às vezes, pode ser uma indicação de novas informações adversas entrando no mercado.

Essas regras podem ser usadas sozinhas ou em conjunto. É importante entender a lógica da utilização em conjunto.

- Usar somente a opção “Only runner whose Back price goes up by 20% or 5 ticks” (somente as seleções cujo preço aumentou em 20% ou 5 ticks) permitiria múltiplas apostas em todas as seleções qualificadas.
- Usar somente a opção “Pick 1 runner with the highest Back price change” (escolha 1 seleção com a maior variação de preço do back) permitiria apenas 1 aposta na seleção com maior variação do back (mesmo que não tenha aumentado em 20%).
- Usar ambas as opções “Only runner whose Back price goes up by 20% or 5 ticks” e “Pick 1 runner with the highest Back price change” permitiria apenas 1 aposta na seleção cujo preço do back mais aumentou, desde que tenha aumentado pelo menos 20% ou 5 ticks.

Imagem 91: Opção de monitoramento de preços Steamers/Drifters

☒ Use strategy recorded min/max price data. This is original logic that uses settings from strategy "Edit" form to record min/max prices. Keep this setting unchecked if you wish to use data from "STEAMERS/DRIFTERS" tab.

É muito importante entender quais preços estão sendo monitorados. Há 2 opções para como as estratégias podem monitorar os dados de preços.

1. Diga à estratégia para utilizar os dados de preço da aba Steamers/Drifters (opção acima desmarcada).
2. Diga à estratégia para coletar seus próprios dados de preços (opção acima marcada).

Steamers/Drifters Price Data Monitoring

Dados de preço	Dados de preço da aba Steamers/Drifters	Estratégia coleta seus próprios dados
Mercados monitorados	Definido pelo usuário Mercados de Match Odds (padrão) Mercados Win (padrão)	Configuração fixa Todos os mercados carregados
Período	Definido pelo usuário <i>Configuração padrão: de 30 minutos antes do início do evento até o fechamento do mercado (ou seja, após o evento terminar e as apostas serem pagas). Isso pode ser editado em "Tools&Settings->Monitoring settings". Se você definir para começar a monitorar os mercados 2 horas antes do início do evento, a aba steamers/drifters começará a registrar os preços 2 horas antes do início do evento.</i>	Definido pelo usuário <i>Configuração padrão desta estratégia de exemplo: de 5 minutos antes do início do evento até o início do evento.</i> <i>(Configuração padrão para novas estratégias: de 30 minutos antes do início do evento até o início do evento).</i>
Dados qualificados	Definido pelo usuário <i>Padrão: Razão máxima de 15% entre as odds Back/Lay</i>	Definido pelo usuário <i>Padrão: Razão máxima de 25% entre as odds Back/Lay</i>

Nesta estratégia, queremos julgar os drifters pelos dados de preço de 5 minutos antes do início do evento. Se, ao invés de marcarmos a opção 'Use strategy recorded min/max price data', utilizarmos os dados de preço da aba Steamers/Drifters, os drifters serão julgados pelos dados de preço de 30 minutos antes do início do evento.

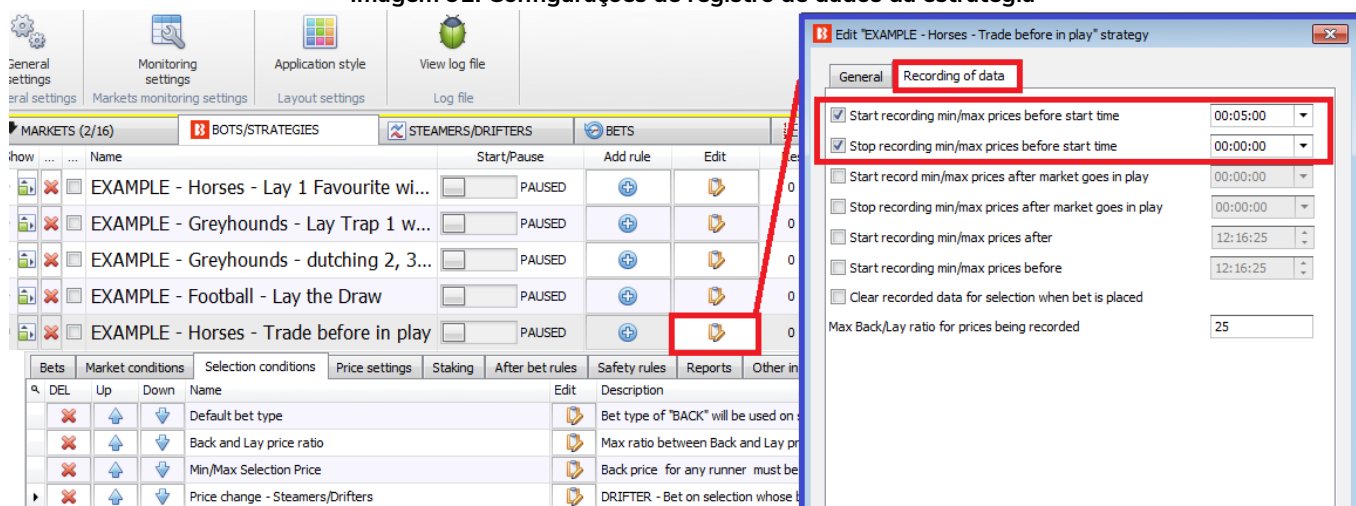
Outros casos em que seria útil utilizar os dados de preço da estratégia ao invés dos dados registrados pela aba Steamers/Drifters:

Especificar uma razão diferente entre os preços back/lay apenas para a estratégia em questão. Para quando você deseja uma razão diferente para uma estratégia específica, mas você não quer alterar as configurações gerais da aba steamers/drifters, pois afetarão todas as estratégias que utilizam os dados desta aba.

Especificar um tempo de registro mais longo/curto apenas para a estratégia em questão. Para quando

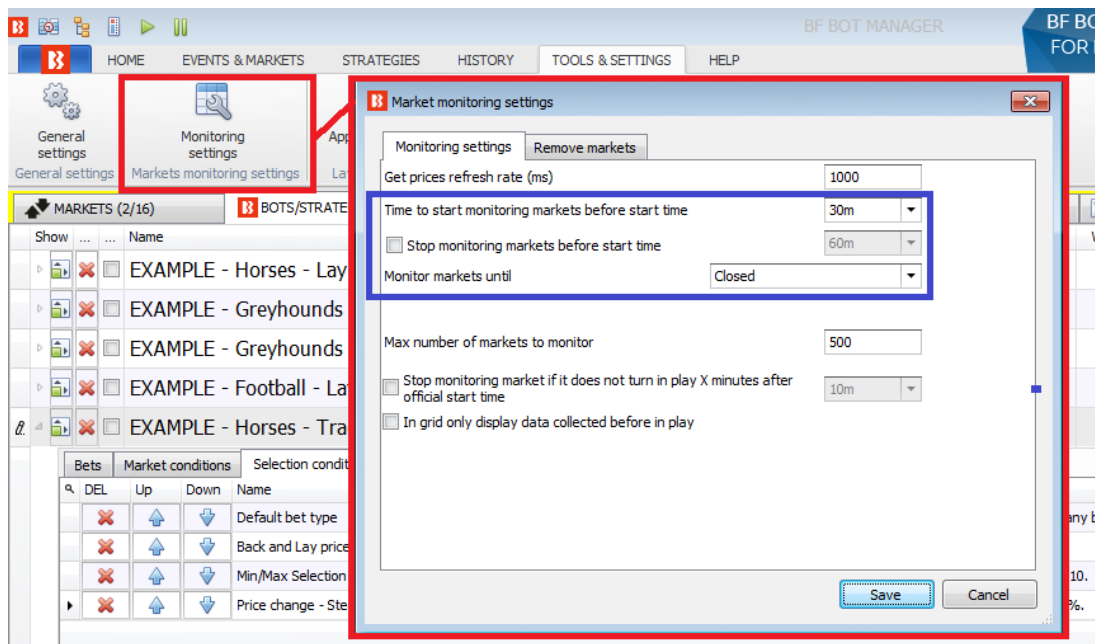
Se você deseja um período de registro diferente para uma estratégia específica, mas não quer alterar as configurações gerais da aba steamers/drifters, pois afetarão todas as estratégias que utilizam os dados desta aba.

Imagem 92: Configurações de registro de dados da estratégia



Para editar as configurações padrão do registro de preços de cada estratégia, clique no ícone Edit da estratégia e, em seguida, na aba Recording of data. É só ajustar as configurações para os valores necessários.

Imagem 93: Configurações de monitoramento de mercado para registro de dados usados na aba Steamers/Drifters



Para editar as configurações gerais de monitoramento de mercado que são usadas para definir os períodos de registro dos dados de preços da aba Steamers/Drifters, clique em Tools & Settings > Monitoring settings.

Imagem 96: Price Rules

Set price rules

Step 1. Initial price
Initial price is:
☒ currently available price for selected bet type (default - bet should be matched instantly)
☐ last matched price
☐ available price for opposite bet type (e.g. for Back bet use available Lay price)
☐ minimum recorded (can cause bets to be unmatched)
☐ maximum recorded (can cause bets to be unmatched)

Step 2. Optional - Use Start Price as Initial Price?
☐ For Betfair Start Price markets use Start Price if available as initial price (by default is turned off)
☒ Betfair Start Price if available
☐ Betfair Near Price if available
☐ Betfair Far Price if available

Step 3. Optional - Modify initial price?
Modify initial price by
☒ 2 ticks and ask for better price (places will probably result in your bet being Unmatched, default 0)
☐ 0 ticks and ask for worse price (should ensure that your bet gets matched, default 0)
 and ask for better price (places will probably result in your bet being Unmatched, default 0)
 and ask for worse price (should ensure that your bet gets matched, default 0%)

This rule is setting price at which your bet will be placed e.g. price that your bet will request.
Only one of values to ask for better or worse price can be used at a time. You cannot use both settings at the same time.

Na Etapa 1 (Step 1), o preço inicial é definido como o preço disponível atualmente para o tipo de aposta selecionado (neste caso, as odds do back).

Na Etapa 3 (Step 3), o preço inicial está configurado para ser modificado e propor um preço 2 ticks melhor. Isso significa que, para as apostas em back, ele colocará as apostas a 3.40 ao invés de 3.30, 2 ticks acima do preço inicial disponível atualmente.

Visto que esta estratégia tenta fazer apostas e encerrar a posição nos 4 minutos antes do início do evento, faz sentido tentar obter odds mais altas para a primeira aposta, de modo que seja necessário menos movimento para encerrar a posição 5 ticks abaixo.

Aba Staking - Percentage of betting bank

A estratégia de exemplo anterior utilizava um plano de stake com recuperação de perdas. Esta estratégia de exemplo utiliza uma gestão em percentagem da banca. O tamanho da banca é definido no início e cada aposta é colocada como uma percentagem da banca atual da estratégia depois que os lucros e perdas das apostas liquidadas forem adicionados. **É importante entender que o saldo atual da banca desconsidera as apostas não liquidadas.** Isso significa que, se várias apostas forem feitas ao mesmo tempo, todas elas serão colocadas naquele nível inicial de 10%, desconsiderando as apostas não liquidadas. Se apostarmos 10% da banca em cada aposta e 15 apostas forem feitas, 150% da banca terá sido utilizada. À medida que cada aposta é liquidada, o saldo da banca será recalculado.

Imagem 97: Staking - Percentage of betting bank

Cada estratégia tem sua própria banca inicial definida aqui. Clique em **Set New** após inserir um novo valor.

Depois que uma estratégia tiver sido iniciada, a **banca atual** pode ser vista aqui.

Se esta opção estiver marcada, a estratégia **usará todos os fundos da conta como banca** para calcular as stakes.

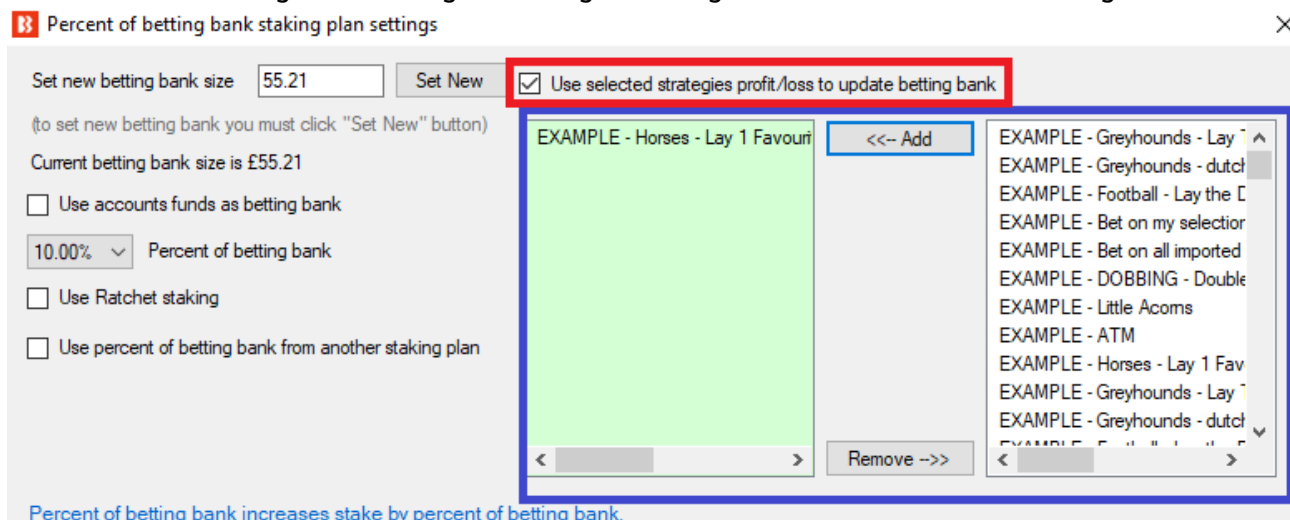
A **porcentagem a apostar** é definida aqui.

Ratchet staking pode ser ativado aqui (ratchet staking significa que, uma vez que as stakes foram aumentadas, elas nunca diminuirão, mesmo se a banca diminuir).

Imagem 98: Staking - Regra Percentage of betting bank utilizada com outros planos de stake

Se você quiser que outras estratégias operem utilizando porcentagens de uma banca, **a regra Percent of betting bank pode ser usada com outros planos de stake**. A regra Odds Staking Ladder, por exemplo, permite que diferentes tamanhos de stake sejam definidos para diferentes faixas de odds. Usar isso em conjunto com a regra Percent of betting bank permite que sejam utilizadas diferentes porcentagens da banca para diferentes faixas de odds. Ao combinar a utilização de porcentagem com outras regras de planos de stake, a ordem na qual elas aparecem na aba Staking é muito importante, pois o bot executa as regras numa ordem lógica, de cima para baixo. Então, no caso da regra Odds Staking Ladder, ela deve aparecer na lista ANTES da regra Percent of betting bank.

Imagem 99: Staking - Percentage of betting bank utilizada com outras estratégias

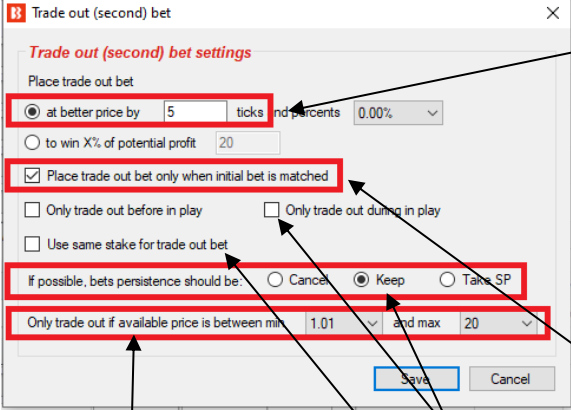


Também é possível configurar a banca de modo que a porcentagem usada não seja apenas da banca dessa estratégia, mas os lucros/perdas combinados de estratégias selecionadas.

Imagem 100: Staking - After bet rules

Bets	Market conditions	Selection conditions	Price settings	Staking	After bet rules	Safety rules	Reports	Other information
DEL	Up	Down	Name	Edit	Description			
			Trade out (second) bet		Trade out at better price by 5 ticks. Trade out only when initial bet is matched. Available price must be in price range of 1.01 - 20. Bets persistence is set to "Keep" (un...			
			Hedge		Hedge 00:00:05 before start time. Hedge will ask for worse price by 2 ticks. Hedge will monitor actual price for change. Hedge will use all selection bets to calculate he...			

A estratégia agora está configurada para apostar em drifters com 10% da banca. Em seguida, precisamos configurar a aposta de encerramento da posição, que será colocada em odds mais baixas que a primeira aposta em back.

	<p>Para esta estratégia de exemplo, 4 configurações estão ativas nesta regra. Isso diz à estratégia para propor uma saída em um preço 5 ticks melhor (Place a trade out bet at better price by 5 ticks). Para apostas iniciais em back, isso significa uma aposta em lay 5 ticks abaixo. Para apostas iniciais em lay, isso significa uma aposta em back 5 ticks acima. Também é possível definir o preço melhorado em porcentagem da aposta inicial ou ganhar uma certa porcentagem do lucro potencial da aposta inicial.</p>
	<p>Isso diz ao bot para propor uma saída apenas quando a aposta inicial for correspondida (Place trade out bet only when initial bet is matched), caso contrário, se a aposta inicial desta estratégia não fosse correspondida, a aposta de encerramento de posição poderia ser feita com base numa aposta não correspondida.</p>
	<p>O tempo da regra também pode ser definido, por exemplo, para que esta negocie apenas antes do início do evento ou apenas durante o evento.</p>
	<p>A stake também pode ser copiada da aposta inicial.</p>
<p>A faixa de odds permitida para as apostas de encerramento de posição também pode ser definida.</p>	<p>A persistência das apostas de encerramento de posição pode ser definida.</p>

A aposta inicial e a aposta de encerramento de posição já foram configuradas. Por fim, precisamos configurar uma aposta de hedge para realizar o hedge das posições quando faltarem 5 segundos para o início do evento. A regra hedge tem 5 configurações ativas na aba General settings e 1 configuração ativa na aba Profit/loss calculation.

Imagem 102: Staking - Hedge - General settings

General settings

On hedge ask for worse price by X ticks (ensure bet gets matched) 2

☒ Keep trying to hedge for X times if hedge bet is unmatched 1

Price to monitor for change Actual price

☐ Only activate during in play

☐ Only activate before in play

Settings logical operator

Use following logical operator on hedge settings

☒ OR (default value)

☐ AND

"OR" logic will allow hedge to execute if ONE of the settings/rules set at "Conditions", "Horse races", "Football" or "Market conditions" groups is satisfied.

"AND" logic will allow hedge to execute if ALL settings/rules set at "Conditions", "Horse races", "Football" or "Market conditions" groups are satisfied.

Esta estratégia está configurada para **propor um preço 2 ticks pior**. Isso serve para garantir que as apostas tenham uma boa chance de serem correspondidas.

Se a primeira tentativa de hedge não for correspondida, o bot tentará novamente apenas uma vez.

A estratégia **utilizará o actual price** ao monitorar a mudança de preço. Actual price corresponde ao preço relevante para a aposta de hedge. Se a aposta de hedge for em lay, os preços do lay serão monitorados. Se a aposta de hedge for em back, os preços do back serão monitorados. Nesta estratégia de exemplo, a fim de equilibrar as múltiplas apostas em múltiplas seleções, as apostas em back ou lay podem ser feitas pela regra de hedge, caso em que é necessário verificar o preço relevante para cada tipo de aposta.

Esta regra de hedge tem apenas 1 gatilho definido, então ambos os operadores lógicos OR ou AND funcionariam bem. A regra está configurada para realizar o hedge 5 segundos antes do início do evento. Portanto, o hedge será realizado independentemente de qualquer coisa.

Imagem 103: Staking - Hedge - General settings

Conditions

☒ Hedge X seconds before the start time 5s

☐ Hedge X seconds after the start time 60s

☐ Hedge after X seconds 60s

A configuração padrão da aba **Profit/loss calculation** foi alterada para que o hedge seja calculado usando todas as apostas feitas por esta estratégia nesta seleção. Isso serve para que as apostas de encerramento de posição de cada seleção sejam incluídas nos cálculos de hedge de cada seleção.

No entanto, se houverem apostas em várias seleções num mesmo mercado, o lucro total do mercado não será igual em todos os resultados. Para isso, seria necessário utilizar a opção acima, que utiliza todas as apostas feitas por esta estratégia neste mercado.*

Imagem 104: Staking - Hedge - Profit/loss calculation

Profit/loss logic

Hedge stake will be calculated by using selection profit/loss values

☐ that are received from Betfair and include ALL market bets

☐ that are calculated by using all bets placed by ALL strategies on this selection

☐ that are calculated by using all bets placed by SELECTED strategies on this selection

☒ that are calculated by using all bets placed by this strategy on this selection

☐ from initial bet that was placed by this strategy in this single trade

*Utilizar todas as apostas feitas por esta estratégia neste mercado não garante que os lucros/perdas iguais serão alcançados em todos os casos. Esta opção apenas diz ao bot para colocar as apostas de modo a tentar obter lucros/perdas iguais. Se as outras condições de hedge forem cumpridas e o hedge for

acionado para cada uma das seleções, as apostas de hedge serão colocadas para obter lucros/perdas iguais, independentemente do resultado. No entanto, se qualquer uma dessas apostas de hedge não for correspondida, o potencial lucro/perda final será diferente para cada seleção. Além disso, se o hedge for acionado apenas para algumas seleções, mas não para outras, o lucro/perda final não será igual.

Para a estratégia de exemplo “Horses - Trade before in-play”, o hedge é acionado pelo tempo (5 segundos antes do início da corrida). Então, se selecionarmos a opção que utiliza todas as apostas feitas por esta estratégia neste mercado (using all bets placed by this strategy on this market), as apostas de hedge serão colocadas de modo a obter lucros/perdas iguais, independentemente do resultado, e há uma boa chance de que lucros/perdas iguais possam ser alcançados.

Por exemplo, considere uma corrida em que as apostas iniciais foram feitas nas seleções 1, 2 e 3.

Seleção	Situação da aposta inicial e da aposta de encerramento de posição	Lucros/perdas antes do hedge
1	Aposta em back correspondida, aposta de encerramento de posição correspondida	+£5/+£5
2	Aposta em back correspondida, aposta de encerramento de posição não correspondida	+£20/-£10
3	Aposta em back correspondida, aposta de encerramento de posição parcialmente correspondida	+£15/-£7

Com a configuração atual de hedge desta estratégia de exemplo, a stake de hedge será calculada usando os valores de possíveis lucros/perdas de **todas as apostas feitas por esta estratégia nesta seleção** (using all bets placed by this strategy on this selection). Como resultado, cada seleção terá um lucro/perda diferente após o hedge (se a aposta de hedge for correspondida).

Seleção	Situação da aposta inicial e da aposta de encerramento de posição	Lucros/perdas antes do hedge	Lucros/perdas após o hedge
1	Aposta em back correspondida, aposta de encerramento de posição correspondida	+£5/+£5	+£5/+£5
2	Aposta em back correspondida, aposta de encerramento de posição não correspondida	+£20/-£10	+£2/+£2
3	Aposta em back correspondida, aposta de encerramento de posição parcialmente correspondida	+£15/-£7	-£1/-£1

No entanto, se escolhermos a opção “**using all bets placed by this strategy on this market**”, o objetivo será que cada seleção tenha os mesmos lucros/perdas após o hedge (se a aposta de hedge for correspondida).

Seleção	Situação da aposta inicial e da aposta de encerramento de posição	Lucros/perdas antes do hedge	Lucros/perdas após o hedge
1	Aposta em back correspondida, aposta de encerramento de posição correspondida	+£5/+£5	+£1/+£1
2	Aposta em back correspondida, aposta de encerramento de posição não correspondida	+£20/-£10	+£1/+£1
3	Aposta em back correspondida, aposta de encerramento de posição parcialmente correspondida	+£15/-£7	+£1/+£1

As apostas de hedge não são colocadas ao mesmo tempo, mas executadas separadamente para cada aposta inicial e aposta de encerramento de posição colocadas por essa estratégia. Se tivermos três apostas nas seleções 1, 2 e 3, três apostas de hedge seriam colocadas separadamente. A primeira aposta de hedge usaria apenas os lucros/perdas da aposta inicial e da aposta de encerramento de posição que foram correspondidas, a segunda aposta de hedge usaria os lucros/perdas das apostas iniciais, das apostas de encerramento de posição e da primeira aposta de hedge, enquanto a terceira aposta de hedge usaria os lucros/perdas das apostas iniciais, das apostas de encerramento de posição e das duas primeiras apostas de hedge para calcular os lucros/perdas do mercado.

Para esta estratégia de exemplo, o hedge é acionado pelo tempo (5 segundos antes do início do evento) e, portanto, todas as apostas de hedge serão acionadas.

No entanto, se o gatilho do hedge for baseado em outras variáveis, como a mudança de preço, há uma possibilidade de que não sejam feitas 3 apostas de hedge. Por exemplo, se o hedge for acionado caso a odd da seleção aumente em 5%, e tivermos apostas em 3 seleções no mercado, a chance de lucros/perdas desiguais será maior. Isso acontece se uma das seleções vencer a corrida e suas odds nunca subirem 5%, o que não acionaria o hedge. No entanto, o hedge das outras 2 seleções teria sido acionado. Ao criar estratégias utilizando esta função, é recomendável executá-las no modo de simulação e verificar cuidadosamente se o hedge está funcionando como você deseja.

Resumo

A estratégia está configurada para verificar múltiplas seleções em múltiplos mercados em busca de drifters cujas odds aumentaram 20%/5 ticks ou mais durante os 4 minutos antes do início do evento. Em seguida, tentará fazer apostas em back a odds altas e, quando correspondida, fechará a posição 5 ticks abaixo. O hedge de cada seleção ativa será realizado 5 segundos antes do início da corrida. O bot pode monitorar, apostar, fazer trades e realizar o hedge automaticamente, de uma forma que seria quase impossível de se fazer manualmente. É aqui que o software realmente mostra suas habilidades únicas.

Resumo das regras da estratégia Horses - Trade before in play

Formulário de detalhes da estratégia	Regra	Instruções
General	Max number of bets per runner	É permitida apenas 1 aposta por seleção por esta estratégia.
	Max number of bets per market	São permitidas até 20 apostas por mercado por esta estratégia.
Abas da estratégia	Regra	Instruções
Market conditions	Events filter	Somente aposte em corridas de cavalos.
	Markets filter	Somente aposte em mercados Win.
	Time to bet	Comece a colocar as apostas 4 minutos antes do início do evento. Pare de colocar as apostas 30 segundos antes do início do evento.
	Overrounds	Não aposte se o overround do mercado não estiver entre 100%-115% para as apostas em back ou 85%-100% para as apostas em lay.
Selection conditions	Default bet type	Faça apostas em back às seleções que satisfaçam todas as condições.
	Back and Lay price ratio	Não aposte se a razão entre as odds back/lay da seleção for superior a 15%.
	Min/Max Selection Price	A odd do back a seleção deve estar entre 1.01-10.
	Price change – Steamers/Drifters	Aposte nas seleções cujo preço subiu 20% ou 5 ticks durante os 5 minutos antes do início da corrida.
Price setting	Price rules	Coloque as apostas 2 ticks acima do preço disponível em back.
Staking	Percentage of betting bank	Aposte 10% da banca desta estratégia.
After bet rules	Trade out (second) bet	Se uma aposta for correspondida, coloque uma segunda aposta para encerrar a posição em um preço 5 ticks melhor.
	Hedge	Realize o hedge de cada seleção correspondida 5 segundos antes do início do evento.

Em resumo, a estratégia de exemplo Horses - Trade before in play nos mostra como as regras **Trade out (second) bet** e **Hedge**, da aba **After bet rules**, podem ser utilizadas em conjunto para criar estratégias complexas e valiosas de scalping. Também vimos como a regra **Percentage of betting bank** pode ser utilizada sozinha ou em combinação com outras regras de planos de stake.

2.1.6 Greyhounds - Dutching 2nd, 3rd and 4th favorite

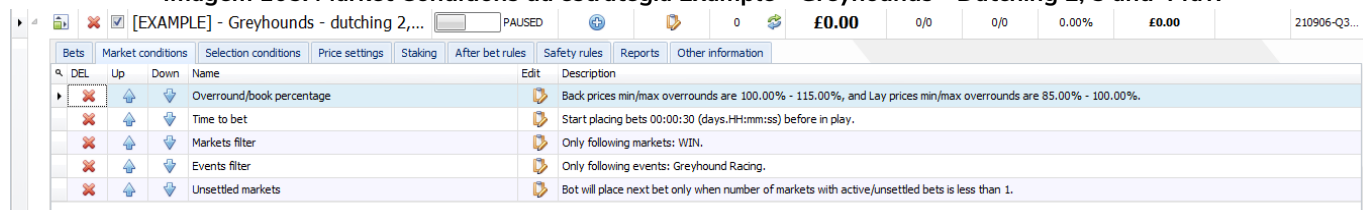
A seguir, veremos como podemos **automatizar o dutching em múltiplas seleções** com diferentes odds para obter o mesmo lucro, independentemente de qual seleção vença. Além disso, veremos outra regra de plano de stake, a **'Simple Sequence Overall P/L'**, que pode ser utilizada para criar um **plano de stake com base na Sequência de Fibonacci**, que aumenta a próxima stake ou reinicia a sequência dependendo da aposta anterior ser uma vitória ou uma derrota.

Example – Greyhounds - Dutching 2, 3 and 4 fav.

Formulário de detalhes da estratégia	Instruções
General	É permitida apenas 1 aposta por seleção por esta estratégia. São permitidas até 20 apostas por mercado por esta estratégia.
Abas da estratégia	Instruções
Market conditions	Somente aposte em corridas de galgos. Somente aposte em mercados Win. Coloque as apostas 30 segundos antes do início do evento. Não faça a próxima aposta até que a aposta anterior tenha sido resolvida. Não aposte se o overround do mercado não estiver entre 100%-115% para as apostas em back ou 85%-100% para as apostas em lay.
Selection conditions	Faça apostas em back ao 2º, 3º e 4º favoritos. É permitida apenas 1 aposta por favorito. Não aposte se a razão entre as odds back/lay da seleção for superior a 25%.
Price settings	Coloque as apostas 2 ticks abaixo do preço disponível em back.
Staking	Faça dutching nas 3 seleções com uma exposição total de £2 em cada mercado. Somente aposte se todas as 3 seleções cumprirem as condições da estratégia. Aumente a exposição inicial multiplicando-a por um número da Sequência de Fibonacci após cada perda. Reinicie a sequência após uma vitória ou 7 derrotas.

O formulário de detalhes da estratégia utiliza as configurações padrão que permitem apenas 1 aposta por seleção e até 20 apostas por mercado por esta estratégia.

Imagem 105: Market Conditions da estratégia Example - Greyhounds - Dutching 2, 3 and 4 fav.



DEL	Up	Down	Name	Edit	Description
			Overround/book percentage		Back prices min/max overrounds are 100.00% - 115.00%, and Lay prices min/max overrounds are 85.00% - 100.00%.
			Time to bet		Start placing bets 00:00:30 (days.HH:mm:ss) before in play.
			Markets filter		Only following markets: WIN.
			Events filter		Only following events: Greyhound Racing.
			Unsettled markets		Bot will place next bet only when number of markets with active/unsettled bets is less than 1.

As regras acima foram introduzidas nas estratégias de exemplo anteriores.

Overround/book percentage utiliza as configurações padrão para garantir que as odds sejam válidas.

Time to bet diz à estratégia para colocar as apostas 30 segundos antes do início da corrida.

Markets filter diz à estratégia para apostar somente nos mercados Win.

Events filter diz à estratégia para apostar somente em corridas de galgos.

Unsettled markets diz à estratégia para não fazer novas apostas até que a aposta anterior tenha sido resolvida. Isso é necessário porque a gestão de stake é baseada nos resultados da última aposta, ou seja, enquanto a aposta anterior não tiver sido resolvida, a estratégia será incapaz de calcular a próxima stake corretamente (se a regra Unsettled Market não fosse usada aqui, a estratégia calcularia as stakes com base no último mercado liquidado).

Imagem 106: Selection Conditions - Back and Lay price ratio

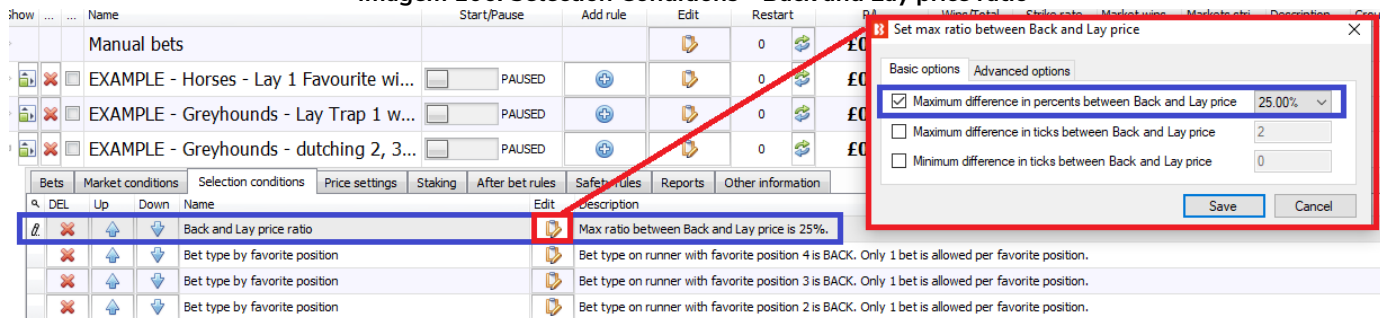


Imagem 107: Razão entre as odds back/lay de uma corrida de galgos

08:12 The Gardens (AUS) Live Stream Tote Multiples

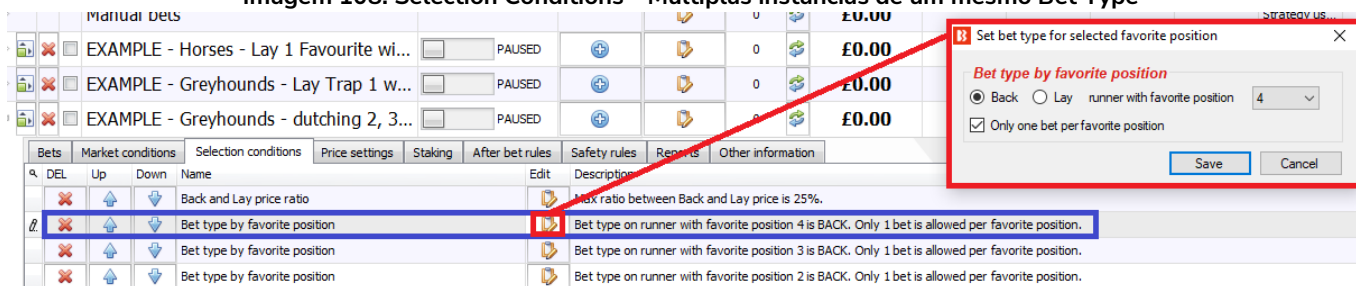
Fri 16 Apr | R7 515m Gr5

Win	Place	AvB		
Matched: GBP 16,225 Refresh				
8 selections				
			Back all	Lay all
1	Zambora Chase	17%	13.5 £11	14 £12
2	Chevy Royale	2%	1.92 £32	1.93 £38
3	Bogie Wheel	246%	75 £17	100 £16
4	You Know Tree	1.5%	3.25 £74	3.3 £33
5	Bye For All	84%	32 £55	34 £18
6	Millicent Miss	150%	55 £10	110 £16
7	Hemi Demi Semi	7.6%	12 £21	12.5 £28
8	Try Catch Nemo	100%	42 £12	46 £14

Na regra **Back and Lay price ratio**, a configuração padrão de 15% foi aumentada para 25%. Uma das razões para isso é que, nos mercados de galgos, as odds do 3º e 4º favoritos às vezes não estão tão próximas quanto as do 1º favorito. Se utilizarmos a configuração padrão de 15%, isso pode resultar em vários mercados sendo pulados. Nesta imagem de exemplo, uma captura de tela foi tirada de uma corrida de galgos australiana 30 segundos antes de seu início. Aqui, o 4º favorito tem uma razão de 17% entre as odds back/lay. Ao utilizar uma configuração de 25% para esta estratégia de exemplo, damos um pouco mais de liberdade para nossa estratégia encontrar mercados aceitáveis.

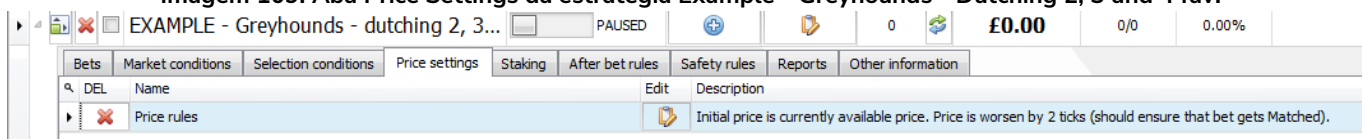
Se você criar sua própria estratégia e perceber que as apostas não estão sendo feitas, pode ser que a regra Back and Lay price ratio seja o problema. Portanto, é importante verificar os mercados da Betfair nos quais você deseja que sua estratégia aposte e se certificar de que não só a razão entre os preços do back e do lay estejam OK, mas também os overrounds. Mercados rápidos ou menos populares podem exigir que suas configurações sejam afrouxadas às vezes.

Imagem 108: Selection Conditions - Múltiplas instâncias de um mesmo Bet Type



Nesta estratégia, queremos fazer apostas no 2º, 3º e 4º favoritos. Para fazer isso, podemos usar 3 instâncias do mesmo tipo de aposta (bet type). Neste caso, usamos 3 instâncias do Bet type by favorite position. Desta forma, o bot está configurado para apostar no 2º, 3º e 4º favoritos. Além disso, nota-se a configuração para realizar apenas uma aposta por favorito (Only one bet per favorite position). Isso é muito importante, pois, se esta opção não estiver marcada e a alteração das odds alterar o favoritismo, o bot fará novas apostas. Isso ocorre porque, na lógica, o “novo” 4º favorito não tem uma aposta, por isso o bot apostaria nele.

Imagem 109: Aba Price Settings da estratégia Example - Greyhounds - Dutching 2, 3 and 4 fav.



A regra **Price rules** utiliza as configurações padrão, ou seja, propõe um preço 2 ticks pior que o preço disponível atualmente para aumentar as chances da aposta ser correspondida.

Imagem 110: Aba Staking da estratégia Example - Greyhounds - Dutching 2, 3 and 4 fav.



A aba Staking dessa estratégia tem 3 regras. A regra **Dutching** determina o quanto apostar; a regra **Simple Sequence Overall P/L** determina quando alterar as stakes; e a regra **Min/max number of qualified selections** determina que sejam colocadas as 3 apostas juntas ou que nenhuma delas seja colocada.

Imagem 111: Dutching for Target Profit settings

B Dutching for target profit settings

Dutching for target profit settings

Exposure

☐ Use % of betting bank as target profit/exposure (requires that you add % of betting bank staking plan before this staking plan)

☒ Use exposure instead of target profit

☐ Calculate dutching stakes by using requested price (price set by strategy condition). If turned off then currently available price for runner is used.

☐ Use ROI (Return On Investment) to protect you from high exposure and stake adjustment to win more or less on certain favorites

A regra de dutching desta estratégia de exemplo está configurada para fazer apostas em seleções qualificadas com uma **exposição total** (exposure) de 2.

<p>Imagem 112</p> <p>Dutching for target profit settings</p> <p>Target profit <input type="text" value="2"/></p> <p><input type="checkbox"/> Use % of betting bank as target profit/exposure</p> <p><input checked="" type="checkbox"/> Use exposure instead of target profit</p> <p><input type="checkbox"/> Calculate dutching stakes by using requested price</p> <p><input type="checkbox"/> Use ROI (Return On Investment) to protect you</p>	<p>Exposure de 2 significa que as stakes do dutching em back serão calculadas para somar até 2.</p> <p>Se a opção Use exposure instead of target profit não estiver marcada, a configuração Exposure será alterada para Target Profit. Desta forma, as stakes do dutching em back serão calculadas para ganhar 2.</p>
---	---

Se a opção **Use % of betting bank as target profit/exposure** estiver marcada, o 2 será porcentagem e não um valor absoluto. Para isso, uma regra Percentage of betting bank teria que ser adicionada ACIMA dessa regra, na aba Staking. A razão para isso é que o bot segue as regras na ordem lógica que elas se encontram na estratégia. Portanto, é necessário informar que há uma banca da qual calcular as porcentagens antes de tentar calcular as stakes do dutching. A ordem lógica das regras é a que você vê na tela. Market conditions → Selection Conditions → Price settings → Staking → After bet rules → Safety rules.

A opção **Calculate dutching stakes by using requested price** (calcule as stakes do dutching usando o preço requisitado) diz ao bot para verificar outras regras de definição de preço ao calcular as stakes.

A opção **Use ROI (Return On Investment) to protect you from high exposure and stake adjustment to win more or less on certain favorites** utiliza o ROI (retorno sobre o investimento) para te proteger de exposições elevadas e permite ajustar a stake para ganhar mais ou menos em certos favoritos. Essa opção não está configurada para esta estratégia de exemplo, mas se a caixinha estivesse marcada, apareceriam novas configurações que permitiriam definir diferentes limites de ROI e diferentes objetivos de lucro (ou valores de exposição) para cada favorito.

Imagem 113: Dutching for Target Profit settings - Utilize o ROI para se proteger de exposições elevadas

Dutching for target profit settings

Exposure: 2

☐ Use % of betting bank as target profit/exposure (requires that you add % of betting bank staking plan before this staking plan)

☒ Use exposure instead of target profit

☐ Calculate dutching stakes by using requested price (price set by strategy condition). If turned off then currently available price for runner is used.

☒ Use ROI (Return On Investment) to protect you from high exposure and stake adjustment to win more or less on certain favorites

Fav. Pos.	Adjustment	Min ROI	Max ROI
1	0	10	1000
2	2	10	500
3	0	10	900
4	0	10	1400
5	0	10	1000
6	0	10	1000

Save Cancel

Imagem 114: Number of qualified selections settings

Number of qualified selections settings

Min/max number of qualified selections

Min number of qualified selections: 3

Max number of qualified selections: 3

Min and max number of selections that satisfy all conditions and on which bets will be placed AT SAME time e.g. when you want to dutch only 3 selections that satisfy all conditions.

Save Cancel

A regra **Number of qualified selections** é muito importante para o dutching. Ela diz ao bot para colocar as apostas apenas quando o número de seleções desejado se encaixar nas condições. Neste exemplo, o número mínimo de seleções qualificadas (Minimum number of qualified selections) e o número máximo de seleções qualificadas (Maximum number of qualified selections) é 3. Isso significa que o bot só colocará a aposta quando as outras condições forem cumpridas, ou seja, quando todas as 3 seleções tiverem uma razão válida entre os preços back/lay. Se não tivéssemos essa regra, a estratégia poderia acabar apostando em apenas uma seleção com exposição de 2 (se os outros favoritos tivessem uma razão ruim entre os preços back/lay).

A regra **Simple Sequence Overall P/L** diz à estratégia para alterar o tamanho da stake de acordo com uma sequência de números. É possível definir qualquer sequência de números que você desejar. A gestão da banca pode ser configurada para avançar e retroceder ao longo dessa sequência de acordo com o número de mercados vencedores, perdedores ou ambos. Essa sequência pode definir o tamanho da stake ou um multiplicador para a stake definida por outra regra, como a Percent of betting bank. As odds

mínimas e máximas de uma seleção podem ser definidas para cada etapa dessa sequência. Isso pode ser útil se você deseja ter diferentes limites de odds para stakes elevadas.

Imagem 115: Regra de plano de stake Simple Sequence Overall P/L

Stake settings

Market Number	Multiplier	Min odds	Max odds
1	1	1.01	1000
2	2	1.01	1000
3	3	1.01	1000
4	5	1.01	1000
5	8	1.01	1000
6	13	1.01	1000
7	21	1.01	1000
8	34	1.01	1000
9	55	1.01	1000

Steps back settings

- ☒ Go 100 steps back on first winning market
- ☐ Go 2 steps back on first losing market
- ☒ Go 100 steps back after last multiplier

Moving backwards is possible only to Step 1. It is not possible to move to step further back than Step 1.

To ensure moving back to Step 1 tick option to go 100 steps back.

Save position settings

- ☒ Save sequence position on bot stop

Saved sequence position 0

Steps forward settings

- ☐ Only move to the next multiplier after win
- ☒ Only move to the next multiplier after loss (default)
- ☐ Only move to the next multiplier after win or loss

Stake settings

- ☐ Stake
- ☒ Multiplier (default)

Market P/L is calculated by using all placed bets by strategy. This is not always same as profit/loss displayed in main markets data grid view, because main markets data grid shows profit/loss for all strategies.

Staking plan is used by setting stake multiplier for each market. Staking plan sequence is used until one of markets makes profit (or loss, it depends on your settings). After profitable market staking plan sequence is restarted. Your initial stake, which is set as fixed stake or % of betting bank is multiplied by value set for that market in row. For example, if your initial stake is £2 and you want to use Fibonacci staking sequence, then you should "use multiplier" and in column "Stake Multiplier" enter values like this (one value per row!):

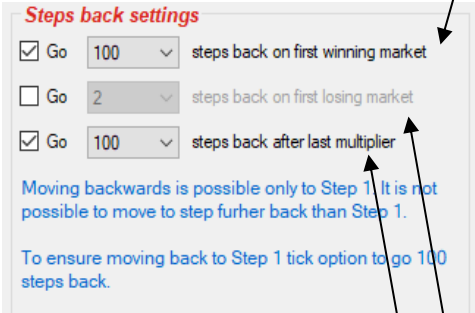
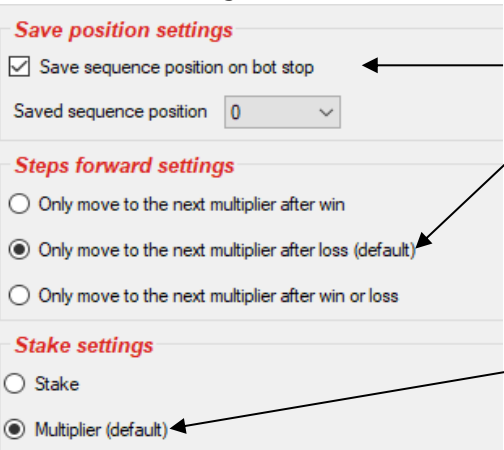
1
2
3
5
8
13
...

Your stakes would be calculated like this:

Market 1: 1 x £2 = £2
Market 2: 2 x £2 = £4
Market 3: 3 x £2 = £6
Market 4: 5 x £2 = £10
Market 5: 8 x £2 = £16
Market 6: 13 x £2 = £26
...

Save Cancel

Nesta estratégia de exemplo, a sequência configurada foi a **Sequência de Fibonacci**. Para cada mercado perdedor, avança-se uma etapa na sequência. Se um mercado for vitorioso, a sequência reinicia. Também reinicia caso a sequência termine. Na imagem acima, terminaria no 9º mercado, cujo múltiplo é 55. Esse múltiplo de 55 seria a 9ª aposta na sequência, após 8 mercados perdedores consecutivos.

<p>Imagem 116</p>  <p>Steps back settings</p> <p><input checked="" type="checkbox"/> Go 100 steps back on first winning market</p> <p><input type="checkbox"/> Go 2 steps back on first losing market</p> <p><input checked="" type="checkbox"/> Go 100 steps back after last multiplier</p> <p>Moving backwards is possible only to Step 1. It is not possible to move to step further back than Step 1.</p> <p>To ensure moving back to Step 1 tick option to go 100 steps back.</p>	<p>Go 100 steps back on first winning market (volte 100 etapas após o primeiro mercado vencedor) diz à estratégia para retornar ao início da sequência após um mercado vencedor. Mesmo que haja apenas 9 etapas na sequência, voltará para a etapa 1. Portanto, configurar em 100 é uma maneira de garantir que retorne ao início da sequência. Se você quiser alterar para que volte apenas 1 ou 2 etapas, isso pode ser feito aqui. Por favor, lembre-se que o “mercado vencedor” é calculado com base em todas as apostas feitas em um mercado por esta estratégia apenas. Na grade de mercados, os lucros/perdas do mercado podem incluir apostas de outras estratégias e, portanto, podem não refletir os lucros/perdas reais desta estratégia. Se houver apostas em múltiplos mercados ao mesmo tempo por esta estratégia, serão contadas separadamente. Então, 3 mercados perdedores simultâneos resultariam no avanço de 3 etapas na sequência. Para forçar a estratégia a apostar em apenas um mercado por vez, podemos utilizar a regra Unsettled Markets (Consulte a Seção 14.1.12 Unsettled Markets).</p> <p>Go 2 steps back on first losing market (volte 2 etapas após o primeiro mercado perdedor) não é usado nesta estratégia, mas se estiver marcado, fará a estratégia retroceder na sequência após um mercado perdedor. Para isso, a opção anterior “Go 100 steps back on first winning market” não deve estar marcada ao mesmo tempo.</p> <p>Go 100 steps back after the last multiplier (volte 100 etapas após o ultimo multiplicador) garante que a sequência seja reiniciada após chegar ao fim. Se essa opção estiver desmarcada, a stake do final da sequência será mantida até que outro gatilho faça a sequência reiniciar, como, por exemplo, um mercado vencedor.</p>
<p>Imagem 117</p>  <p>Save position settings</p> <p><input checked="" type="checkbox"/> Save sequence position on bot stop</p> <p>Saved sequence position 0</p> <p>Steps forward settings</p> <p><input type="radio"/> Only move to the next multiplier after win</p> <p><input checked="" type="radio"/> Only move to the next multiplier after loss (default)</p> <p><input type="radio"/> Only move to the next multiplier after win or loss</p> <p>Stake settings</p> <p><input type="radio"/> Stake</p> <p><input checked="" type="radio"/> Multiplier (default)</p>	<p>A estratégia pode ser configurada para salvar a posição na sequência se o software for fechado. Você pode visualizar e editar a posição atual no menu suspenso.</p> <p>A configuração padrão Steps forward settings é avançar 1 etapa na sequência após cada mercado perdedor. Isso pode ser alterado para avançar 1 etapa após cada mercado vencedor ou para avançar 1 etapa após cada mercado, independentemente de ser um mercado vencedor ou perdedor.</p> <p>Stake settings pode definir um valor absoluto para a stake (opção Stake) ou um multiplicador da stake inicial (Multiplier). A configuração padrão é a Multiplier.</p>

Essa estratégia não possui regras After bet rules e Safety rules. Agora, a estratégia tem todas as

configurações necessárias para realizar o dutching no 2º, 3º e 4º favoritos nas corridas de galgos. Serão colocadas 3 apostas com diferentes stakes para ganhar a mesma quantia, independentemente de qual das 3 seleções ganhe. Se nenhuma delas ganhar, as stakes serão perdidas, obviamente. As apostas serão colocadas de modo que a responsabilidade total seja 2, mas essa responsabilidade aumentará ou diminuirá de acordo com o resultado dos mercados, vencedores ou perdedores, seguindo a Sequência de Fibonacci.

Resumo das regras da estratégia de exemplo Greyhounds - Dutching 2, 3 and 4 fav.

Formulário de detalhes da estratégia	Regra	Instruções
General	Max number of bets per runner	É permitida apenas 1 aposta por seleção por esta estratégia.
	Max number of bets per market	São permitidas até 20 apostas por mercado por esta estratégia.
Abas da estratégia	Regra	Instruções
Market conditions	Events filter	Somente aposte em corridas de galgos.
	Markets filter	Somente aposte em mercados Win.
	Time to bet	Coloque as apostas 30 segundos antes do início do evento.
	Unsettled markets	Não faça a próxima aposta até que a aposta anterior tenha sido resolvida.
	Overrounds	Não aposte se o overround do mercado não estiver entre 100%-115% para as apostas em back ou 85%-100% para as apostas em lay.
Selection conditions	Bet type by favorite position	Faça apostas em back ao 2º favorito. É permitida apenas 1 aposta por favorito.
	Bet type by favorite position	Faça apostas em back ao 3º favorito. É permitida apenas 1 aposta por favorito.
	Bet type by favorite position	Faça apostas em back ao 4º favorito. É permitida apenas 1 aposta por favorito.
	Back and Lay price ratio	Não aposte se a razão entre as odds back/lay da seleção for superior a 25%.
Price setting	Price rules	Coloque as apostas 2 ticks abaixo do preço disponível em back.
Staking	Dutching for target profit	Faça dutching nas 3 seleções com uma exposição total de £2 em cada mercado.
	Simple Sequence Overall P/L	Avance 1 etapa na Sequência de Fibonacci (1,2,3,5,8,13,21,55) após cada mercado perdedor. Reinicie após um mercado vencedor ou 9 mercados perdedores. O número da sequência multiplicará a exposição de £2 da regra "Dutching for target profit".
	Min/Max number of qualified selections	Somente aposte se todas as 3 seleções cumprirem as condições da estratégia.

Em resumo, o exemplo Greyhounds - Dutching 2, 3 and 4 fav. nos mostrou como o dutching pode ser

implementado para objetivar lucro ou responsabilidade e como esse objetivo pode ser vinculado à outros planos de stake. Além disso, aprendemos o quão importante é a regra Unsettled Markets para estratégias que alteram suas stakes dependendo do resultado do mercado anterior e vimos que, sem essa regra, a gestão de stake pode não funcionar como o esperado. Também vimos que, às vezes, é necessário usar várias vezes o mesmo tipo de aposta (bet type) ao instruir o bot a apostar em seleções diferentes num mesmo mercado.

IMPORTANTE: As estratégias de exemplo que vêm pré-instaladas no software são apenas exemplos para demonstrar como o software pode ser usado. **Elas não são lucrativas. Elas não têm as melhores configurações.** Não são bots para fazer dinheiro. Elas só devem ser usadas no modo de simulação para aprender como o software funciona e te ajudar a entender como criar e automatizar suas próprias estratégias.

2.1.7 Bet on all Imported Tips - Automated betting on a 3rd party service

Esta estratégia de exemplo pode ser usada de 3 maneiras para apostar em tips.

1. Use-a para apostar em seleções que você mesmo escolheu.
2. Use-a para apostar em seleções que outra pessoa te passou em um arquivo CSV formatado compatível com o Bf Bot Manager. Neste caso, o arquivo deve ser importado manualmente.
3. Use-a para apostar em tips automaticamente importadas de terceiros, como Betaminic, Proform, Predictology ou qualquer serviço que possa fornecer uma URL com dados CSV formatados compatíveis com o Bf Bot Manager.

Example - Bet on all imported tips

Formulário de detalhes da estratégia	Instruções
General	É permitida apenas 1 aposta por seleção por esta estratégia. São permitidas até 20 apostas por mercado por esta estratégia.
Abas da estratégia	Instruções
Market conditions	Coloque as apostas 5 minutos antes do início do evento. Não aposte se o overround do mercado não estiver entre 100%-115% para as apostas em back ou 85%-100% para as apostas em lay.
Selection conditions	Faça apostas em back às seleções importadas. Somente aposte se as odds estiverem entre 1.01 - 20. Não aposte se a razão entre as odds back/lay da seleção for superior a 15%.
Price settings	Coloque as apostas 2 ticks abaixo do preço disponível em back.
Staking	Stake de £2 por tip. Aposte em todas as tips ou seleções importadas.

Imagem 118: Example - Bet on all imported tips: Market Conditions

[EXAMPLE] - Bet on all imported tips										PAUSED		0	£0.00	0/0	0.00%	0.00%	Ti
BetsMarket conditionsSelection conditionsPrice settingsStakingAfter bet rulesSafety rulesReportsOther information																	
DEL		Up	Down	Name			Edit	Description									
				Time to bet				Start placing bets 00:05:00 (days:HH:mm:ss) before in play.									
				Overrounds				Back prices min/max overrounds are 100.00% - 115.00%, and Lay prices min/max overrounds are 85.00% - 100.00%.									

As regras da aba Market conditions já foram explicadas anteriormente. Neste caso, a regra **Time to bet** está configurada para colocar as apostas 5 minutos antes do início do evento. Você pode alterar isso para o tempo que desejar. A regra **Overrounds** utiliza as configurações padrão.

Imagem 119: Example - Bet on all imported tips: Selection Conditions

[EXAMPLE] - Bet on all imported tips										PAUSED		0	£0.00	0/0	0.00%	0.00%
BetsMarket conditionsSelection conditionsPrice settingsStakingAfter bet rulesSafety rulesReportsOther information																
DEL	Up	Down	Name	Edit	Description											
			Default bet type		Bet type of "BACK" will be used on selections that do not have any bet type set before this rule gets executed.											
			Min/Max selection price		Back price for any runner must be within price range of 1.01 - 20.											
			Back and Lay price ratio		Max ratio between Back and Lay price is 15%.											

Default bet type está configurada para realizar apostas em back. Se você quiser colocar apostas em lay às tips, você pode alterar aqui.

Min/Max selection price diz ao bot para não apostar em odds acima de 20. Portanto, se suas tips incluem eventos com odds altas, pode ser necessário alterar.

Back and Lay price ratio utiliza a configuração padrão de 15%.

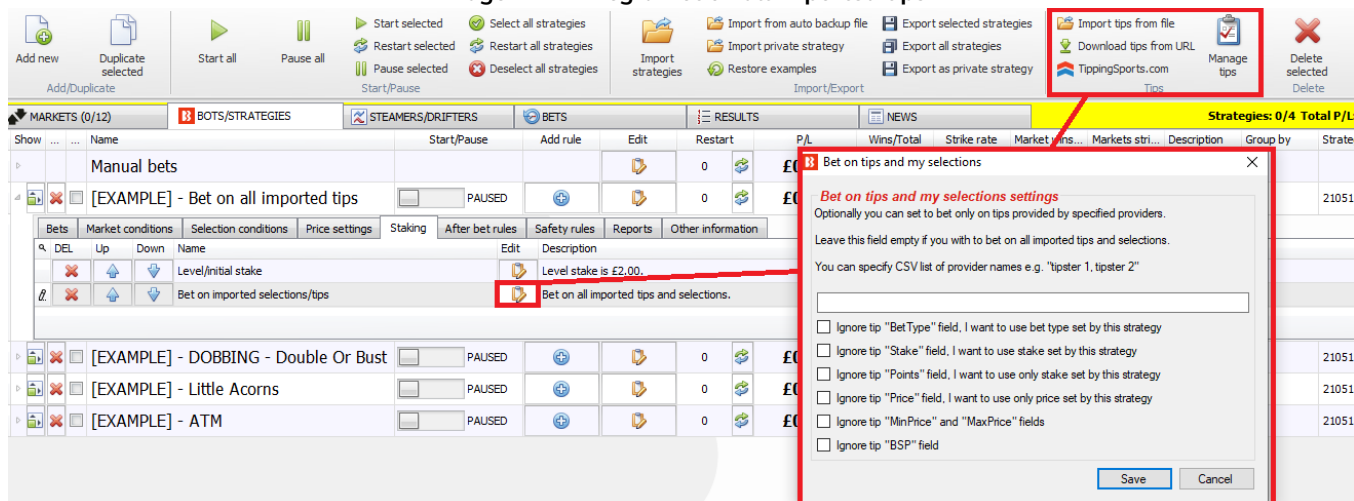
Imagem 120: Example - Bet on all imported tips: Selection Conditions

[EXAMPLE] - Bet on all imported tips										PAUSED			0		£0.00	0/0	0.00%														
Bets										Market conditions								Selection conditions		Price settings		Staking		After bet rules		Safety rules		Reports		Other information	
DEL										Name										Edit		Description									
Price rules																						Initial price is currently available price. Price is worsen by 2 ticks (should ensure that bet gets Matched).									

A regra **price rules** diz à estratégia para propor preços 2 ticks abaixo do preço disponível atualmente. Isso significa que o bot tentará corresponder o restante da stake em odds mais baixas se não for possível corresponder a stake inteira nas odds iniciais (mais altas). Isso é muito útil para mercados menores, porque geralmente há menos liquidez no 1º melhor preço disponível e mais liquidez no 2º e 3º melhores preços.

Esta estratégia de exemplo utiliza a regra **Level/Initial stake** para definir uma stake de £2. Você pode editar isso para usar outra stake ou plano de stake.

Imagem 121: Regra Bet on all imported tips



A regra **Bet on imported selections/tips** diz à estratégia para apostar nas tips do formulário “Manage tips” (canto superior direito). As tips desse formulário podem ser exportadas como My Selections (minhas seleções), importadas de um arquivo ou baixadas de uma URL.

Imagem 122

Este campo, que **deve ser preenchido com o nome do provedor**, permite especificar o nome do tipster ou do conjunto de seleções. Se você deixá-lo em branco, o bot apostará em todas as tips que estiverem no formulário Manage Tips. Isso pode ser útil se você deseja aplicar diferentes configurações, como planos de stake, para diferentes conjuntos de tips. Cada nome de provedor deve ser separado por uma vírgula.

Provider 1,Provider 2,Provider 3

Essas configurações permitem que o usuário diga à estratégia para **ignorar alguns dos campos de dados** importados com as tips. Por exemplo, o provedor pode especificar o número de unidades a ser apostado, mas você deseja utilizar um plano de stake diferente.

☒ Ignore tip "Points" field, I want to use only stake set by this strategy

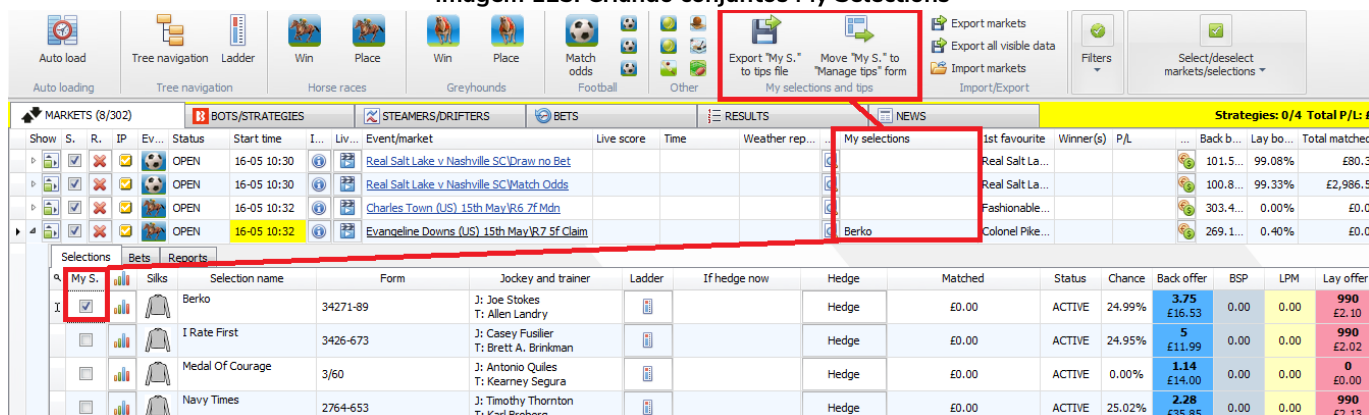
A seguir, vejamos as 3 principais maneiras de importar conjuntos de tips.

1. Use seleções que você mesmo escolheu na tela MARKETS e exportou como “My Selections”.
2. Importe manualmente um conjunto de seleções através de um documento CSV formatado compatível com o Bf Bot Manager.
3. Importe automaticamente tips de terceiros, como Betaminic, Proform, Predictology ou de qualquer serviço que possa fornecer uma URL com dados CSV formatados compatíveis com o Bf Bot Manager.

1. Use seleções que você mesmo escolheu na tela MARKETS e exportou como “My Selections”.

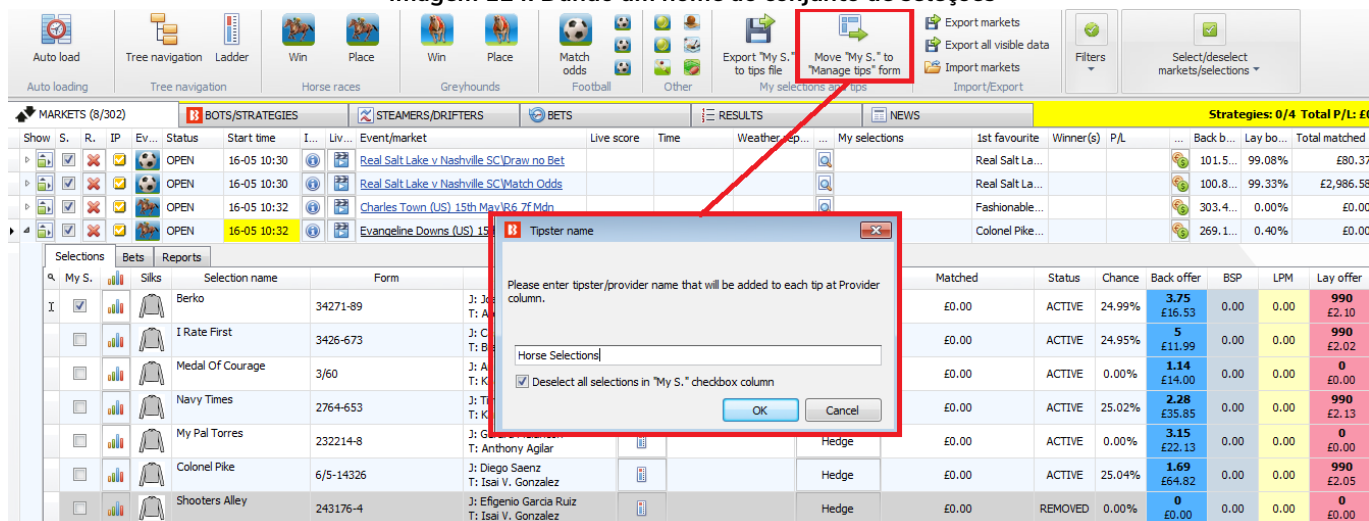
Essa função é útil se você deseja aplicar diferentes estratégias a diferentes conjuntos de seleções. Por exemplo, apostas em futebol, apostas em corridas de cavalos, corridas de galgos e assim por diante.

Imagem 123: Criando conjuntos My Selections



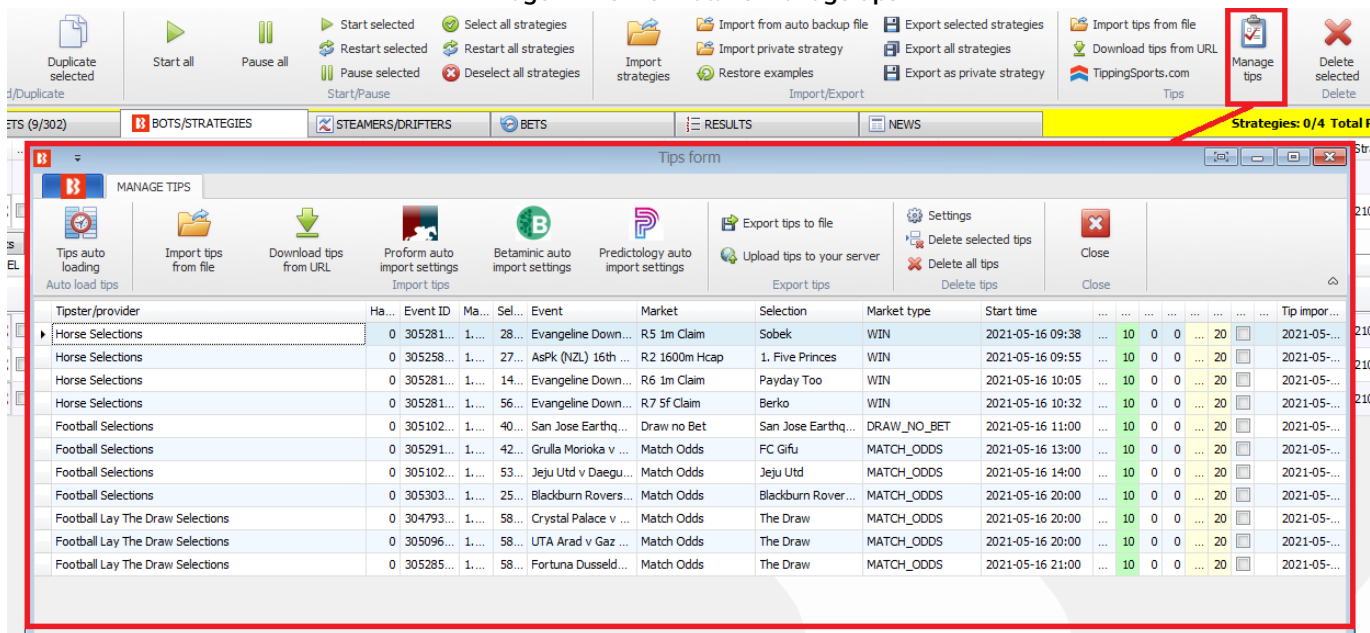
Na grade de seleções da aba MARKETS, você pode marcar a opção **“My S.”** à esquerda da seleção que você deseja incluir no conjunto. Em seguida, essa seleção aparecerá na coluna **“My selections”**, na tela de visualização dos mercados. Feito isso, é possível exportar essas seleções para um arquivo ou movê-las para o formulário **“Manage tips”**.

Imagem 124: Dando um nome ao conjunto de seleções



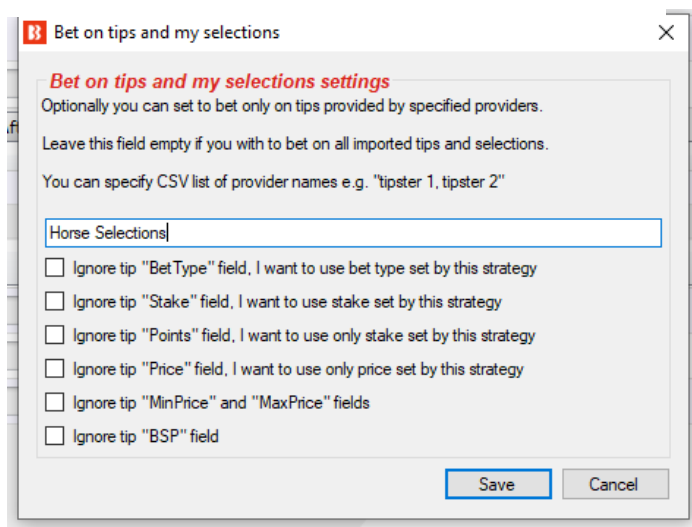
Se clicarmos no botão **Move “My. S.” to “Manage tips” form** (mover as seleções “My S.” para o formulário “Manage tips”), será necessário inserir um nome. Este será o nome do provedor no formulário Manage Tips. Se você quiser que uma estratégia específica aposte nessas seleções, este também será o nome que você precisará especificar no campo de nome do provedor da regra **“Bet on imported tips”**. É uma boa ideia deixar a opção **Deselect all selections in “My S.” checkbox column** (desmarcar todas as seleções da coluna “My S.”) marcada para que você não tenha que desmarcar as seleções manualmente antes de criar o seu próximo conjunto.

Imagem 125: Formulário Manage tips



Depois de criarmos e movermos alguns conjuntos de seleções, podemos vê-los clicando no botão Manage tips da aba Bots/Strategies. Em seguida, podemos criar estratégias que apostam apenas nas seleções que escolhemos anteriormente (neste caso, apenas cavalos). Só precisamos preencher o campo de nome do provedor da regra Bet on tips and my selections com o nome que digitamos anteriormente (Horse Selections). Se este campo permanecer vazio, a estratégia apostará em todas as seleções do formulário Manage tips.

Imagem 126: Especificando o Provedor/Tipster

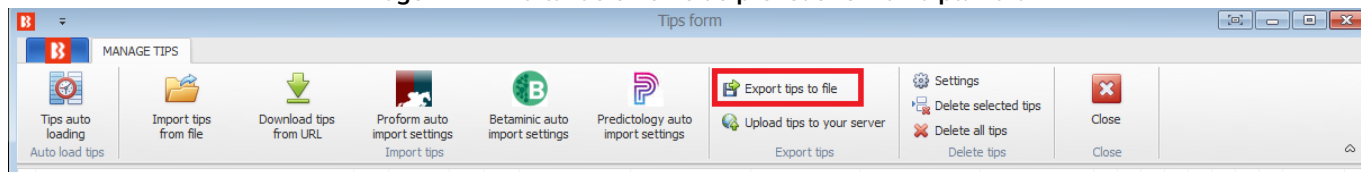


OBSERVAÇÃO IMPORTANTE: 1 tip = 1 aposta

É muito importante estar ciente de que **só é possível apostar uma vez em cada tip/seleção**. Se você quisesse que duas estratégias apostassem no conjunto Horse Selections, você precisaria salvar as mesmas seleções duas vezes com 2 nomes de provedor diferentes (Horse Selections e Horse Selections 2, por exemplo) ou exportar as tips para um arquivo e renomear o conjunto de seleções copiando e colando o conjunto original e, em seguida, alterando o nome da 2ª versão.

Clique em Export tips to file (exportar as tips para um arquivo).

Imagem 127: Editando o nome do provedor em uma planilha



Edite em uma planilha (Observação: às vezes, o Excel converte os MarketIDs para formato de número e corta os zeros finais. Para evitar isso, não abra o arquivo diretamente com o Excel. Ao invés disso, após exportar o arquivo do Bf Bot Manager, importe-o “do texto” para uma nova planilha e especifique ao Excel para importar as colunas “como texto”. Isso pode evitar erros no MarketID ao recarregar essas tips no Bf Bot Manager).

Imagem 128: Exportar para planilha

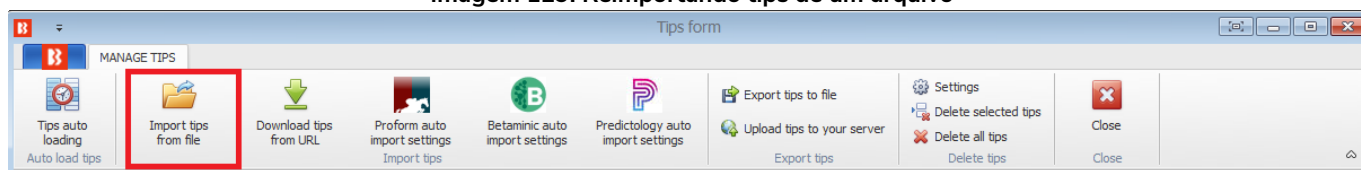
	A	B	C	D	E	F	G	H	I	J	K	L	M	N	O	P	Q	
1	Provider	Handicap	Selection	MarketId	EventId	Selection	MarketNa	EventNam	MarketTy	StartTime	BetType	Size	Points	Price	MinPrice	MaxPrice	BSP	
2	horse selections	0	28168059	1.183426	30528182	Sobek	R5 1m Clai	Evangelin	WIN	16/05/2021 00:38	UNKNOWN	10	0	0	0	1.01	20	0
3	horse selections	0	27366585	1.183396	30525894	1. Five Pri	R2 1600m	AsPk (NZL	WIN	16/05/2021 00:55	UNKNOWN	10	0	0	0	1.01	20	0
4	horse selections	0	14752984	1.183426	30528182	Payday To	R6 1m Clai	Evangelin	WIN	16/05/2021 01:05	UNKNOWN	10	0	0	0	1.01	20	0
5	horse selections	0	5659220	1.183426	30528182	Berko	R7 5f Clair	Evangelin	WIN	16/05/2021 01:32	UNKNOWN	10	0	0	0	1.01	20	0
6	football selections	0	408102	1.183215	30510231	San Jose E	Draw no B	San Jose	EDRAW_NC	16/05/2021 02:00	UNKNOWN	10	0	0	0	1.01	20	0
7	football selections	0	4270387	1.183455	30529106	FC Gifu	Match Odi	Gulla Mo	MATCH_O	16/05/2021 04:00	UNKNOWN	10	0	0	0	1.01	20	0
8	football selections	0	5342583	1.183222	30510203	Jeju Utd	Match Odi	Jeju Utd v	MATCH_O	16/05/2021 05:00	UNKNOWN	10	0	0	0	1.01	20	0
9	football selections	0	25556728	1.183468	30530348	Blackburn	Match Odi	Blackburn	MATCH_O	16/05/2021 11:00	UNKNOWN	10	0	0	0	1.01	20	0
10	football lay the draw selections	0	58805	1.182874	30479365	The Draw	Match Odi	Crystal Pa	MATCH_O	16/05/2021 11:00	UNKNOWN	10	0	0	0	1.01	20	0
11	football lay the draw selections	0	58805	1.183207	30509674	The Draw	Match Odi	UTA Arad	MATCH_O	16/05/2021 11:00	UNKNOWN	10	0	0	0	1.01	20	0
12	football lay the draw selections	0	58805	1.183464	30528545	The Draw	Match Odi	Fortuna D	MATCH_O	16/05/2021 12:00	UNKNOWN	10	0	0	0	1.01	20	0
13	horse selections 2	0	28168059	1.183426	30528182	Sobek	R5 1m Clai	Evangelin	WIN	16/05/2021 00:38	UNKNOWN	10	0	0	0	1.01	20	0
14	horse selections 2	0	27366585	1.183396	30525894	1. Five Pri	R2 1600m	AsPk (NZL	WIN	16/05/2021 00:55	UNKNOWN	10	0	0	0	1.01	20	0
15	horse selections 2	0	14752984	1.183426	30528182	Payday To	R6 1m Clai	Evangelin	WIN	16/05/2021 01:05	UNKNOWN	10	0	0	0	1.01	20	0
16	horse selections 2	0	5659220	1.183426	30528182	Berko	R7 5f Clair	Evangelin	WIN	16/05/2021 01:32	UNKNOWN	10	0	0	0	1.01	20	0

Observe que você deve salvar no formato CSV.

Clique em Import tips from file (importar tips de um arquivo).

(Observação: o Excel protege os arquivos abertos no momento. Antes de importar o arquivo CSV de volta para o software Bf Bot Manager, ele precisará ser fechado no Excel. Caso contrário, o bot não será capaz de ler o arquivo e importar as tips).

Imagem 129: Reimportando tips de um arquivo



Quando você importar o arquivo, você verá dois conjuntos de tips com nomes diferentes.

Imagem 130

horse selections	0	30528182	1.1...	281...	Evangeline Downs (...)	R5 1m Claim	Sobek	WIN	2021-05-16 09:38	U...	10	0	0	1...	20		2021-05-1...
horse selections	0	3052894	1.1...	273...	AsPk (NZL) 16th May	R2 1600m Hcap	1. Five Princes	WIN	2021-05-16 09:55	U...	10	0	0	1...	20		2021-05-1...
horse selections	0	30528182	1.1...	147...	Evangeline Downs (...)	R6 1m Claim	Payday Too	WIN	2021-05-16 10:05	U...	10	0	0	1...	20		2021-05-1...
horse selections	0	30528182	1.1...	565...	Evangeline Downs (...)	R7 5f Claim	Berko	WIN	2021-05-16 10:32	U...	10	0	0	1...	20		2021-05-1...
football selections	0	30510231	1.1...	408...	San Jose Earthquakes	Draw no Bet	San Jose Earthquakes	DRAW_NO_BET	2021-05-16 11:00	U...	10	0	0	1...	20		2021-05-1...
football selections	0	30529106	1.1...	427...	Grulla Morioka v FC	Match Odds	FC Gifu	MATCH_ODDS	2021-05-16 13:00	U...	10	0	0	1...	20		2021-05-1...
football selections	0	30510203	1.1...	534...	Jeju Utd v Daegu FC	Match Odds	Jeju Utd	MATCH_ODDS	2021-05-16 14:00	U...	10	0	0	1...	20		2021-05-1...
football selections	0	30530348	1.1...	255...	Blackburn Rovers (...)	Match Odds	Blackburn Rovers (...)	MATCH_ODDS	2021-05-16 20:00	U...	10	0	0	1...	20		2021-05-1...
football lay the draw selections	0	30479365	1.1...	588...	Crystal Palace v Ast	Match Odds	The Draw	MATCH_ODDS	2021-05-16 20:00	U...	10	0	0	1...	20		2021-05-1...
football lay the draw selections	0	30509674	1.1...	588...	UTA Arad v Gaz Me	Match Odds	The Draw	MATCH_ODDS	2021-05-16 20:00	U...	10	0	0	1...	20		2021-05-1...
football lay the draw selections	0	30528545	1.1...	588...	Fortuna Dusseldorf	Match Odds	The Draw	MATCH_ODDS	2021-05-16 21:00	U...	10	0	0	1...	20		2021-05-1...
horse selections 2	0	30528182	1.1...	281...	Evangeline Downs (...)	R5 1m Claim	Sobek	WIN	2021-05-16 09:38	U...	10	0	0	1...	20		2021-05-1...
horse selections 2	0	3052894	1.1...	273...	AsPk (NZL) 16th May	R2 1600m Hcap	1. Five Princes	WIN	2021-05-16 09:55	U...	10	0	0	1...	20		2021-05-1...
horse selections 2	0	30528182	1.1...	147...	Evangeline Downs (...)	R6 1m Claim	Payday Too	WIN	2021-05-16 10:05	U...	10	0	0	1...	20		2021-05-1...
horse selections 2	0	30528182	1.1...	565...	Evangeline Downs (...)	R7 5f Claim	Berko	WIN	2021-05-16 10:32	U...	10	0	0	1...	20		2021-05-1...

Só é possível importar as mesmas tips se o nome de provedor for diferente. Se uma tip duplicada for importada, o software não a aceitará e, portanto, a mesma tip não aparecerá duas vezes no formulário “Manage Tips”.

Saiba quando uma aposta for colocada nas tips

Quando uma aposta for colocada em alguma tip, o fundo (da tip) mudará para verde e ela ganhará um Bet ID. O bet type (tipo de aposta) também será atualizado se fosse desconhecido anteriormente.

Imagem 131: Verificando se foram colocadas apostas nas tips

Tips form																	
MANAGE TIPS																	
Tips auto loading		Import tips from file		Download tips from URL		Proform auto import settings		Betaminic auto import settings		Predictology auto import settings		Export tips to file		Upload tips to your server		Settings	
Auto load tips		Import tips		Import tips		Import tips		Import tips		Export tips		Delete selected tips		Delete all tips		Close	
Tipster/provider	Ha...	Event ID	Ma...	Sel...	Event	Market	Selection	Market type	Start ti...	Bet type	Bet ID	...
Horse Selections	0	305281...	1...	28...	Evangeline Down...	R5 1m Claim	Sobek	WIN	2021-0...	BACK	10	0	0	...	20	6375671...	...
Horse Selections	0	305258...	1...	27...	AsPk (NZL) 16th ...	R2 1600m Hcap	1. Five Princes	WIN	2021-0...	UNKNOWN	10	0	0	...	20
Horse Selections	0	305281...	1...	14...	Evangeline Down...	R6 1m Claim	Payday Too	WIN	2021-0...	UNKNOWN	10	0	0	...	20
Horse Selections	0	305281...	1...	56...	Evangeline Down...	R7 5f Claim	Berko	WIN	2021-0...	UNKNOWN	10	0	0	...	20
Football Selections	0	305102...	1...	40...	San Jose Earthq...	Draw no Bet	San Jose Earthq...	DRAW_NO_BET	2021-0...	UNKNOWN	10	0	0	...	20
Football Selections	0	305291...	1...	42...	Grulla Morioka v ...	Match Odds	FC Gifu	MATCH_ODDS	2021-0...	UNKNOWN	10	0	0	...	20
Football Selections	0	305102...	1...	53...	Jeju Utd v Daegu	Match Odds	Jeju Utd	MATCH_ODDS	2021-0...	UNKNOWN	10	0	0	...	20
Football Selections	0	305303...	1...	25...	Blackburn Rover...	Match Odds	Blackburn Rover...	MATCH_ODDS	2021-0...	UNKNOWN	10	0	0	...	20
Football Lay The Draw Selections	0	304793...	1...	58...	Crystal Palace v ...	Match Odds	The Draw	MATCH_ODDS	2021-0...	UNKNOWN	10	0	0	...	20
Football Lay The Draw Selections	0	305096...	1...	58...	UTA Arad v Gaz	Match Odds	The Draw	MATCH_ODDS	2021-0...	BACK	10	0	0	...	20	6375671...	...
Football Lay The Draw Selections	0	305285...	1...	58...	Fortuna Dusseld...	Match Odds	The Draw	MATCH_ODDS	2021-0...	BACK	10	0	0	...	20	6375671...	...
horse selections	0	305281...	1...	28...	Evangeline Down...	R5 1m Claim	Sobek	WIN	2021-0...	UNKNOWN	10	0	0	...	20

Conforme explicado anteriormente, apenas 1 aposta será colocada por tip. Então, ainda que a mesma tip apareça duas vezes com o mesmo nome de provedor, a aposta será colocada em apenas 1 dessas tips (por exemplo, quando estivermos reimportando as tips através de um arquivo, algumas tips duplicadas podem aparecer, mas a aposta será feita apenas uma vez).

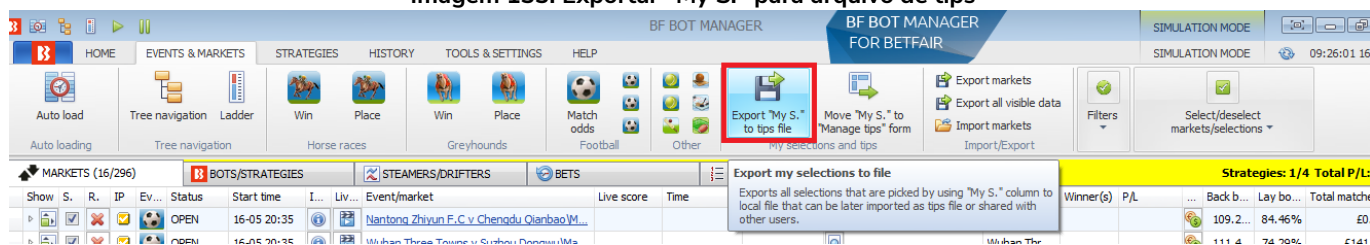
Imagem 132: Apenas 1 aposta colocada por tip/seleção

Tipster/provider	Ha...	Event ID	Ma...	Sel...	Event	Market	Selection	Market type	Start time	Tip imp...
Horse Selections	0	305281...	1...	28...	Evangeline Down...	R5 1m Claim	Sobek	WIN	2021-05-16 09:38	2021-0...
Horse Selections	0	305258...	1...	27...	AsPk (N2L) 16th	R2 1600m Hcap	1. Five Princes	WIN	2021-05-16 09:55	2021-0...
Horse Selections	0	305281...	1...	14...	Evangeline Down...	R6 1m Claim	Payday Too	WIN	2021-05-16 10:05	2021-0...
Horse Selections	0	305281...	1...	56...	Evangeline Down...	R7 5f Claim	Berko	WIN	2021-05-16 10:32	2021-0...
Football Selections	0	305102...	1...	40...	San Jose Earthq...	Draw no Bet	San Jose Earthq...	DRAW_NO_BET	2021-05-16 11:00	2021-0...
Football Selections	0	305291...	1...	42...	Grulla Morioka v ...	Match Odds	FC Gifu	MATCH_ODDS	2021-05-16 13:00	2021-0...
Football Selections	0	305102...	1...	53...	Jeju Utd v Daeg...	Match Odds	Jeju Utd	MATCH_ODDS	2021-05-16 14:00	2021-0...
Football Selections	0	305303...	1...	25...	Blackburn Rover...	Match Odds	Blackburn Rover...	MATCH_ODDS	2021-05-16 20:00	2021-0...
Football Lay The Draw Selections	0	304793...	1...	58...	Crystal Palace v ...	Match Odds	The Draw	MATCH_ODDS	2021-05-16 20:00	2021-0...
Football Lay The Draw Selections	0	305096...	1...	58...	UTA Arad v Gaz ...	Match Odds	The Draw	MATCH_ODDS	2021-05-16 20:00	2021-0...
Football Lay The Draw Selections	0	305285...	1...	58...	Fortuna Dusseld...	Match Odds	The Draw	MATCH_ODDS	2021-05-16 21:00	2021-0...
horse selections	0	305281...	1...	28...	Evangeline Down...	R5 1m Claim	Sobek	WIN	2021-05-16 09:38	2021-0...
horse selections	0	305258...	1...	27...	AsPk (N2L) 16th	R2 1600m Hcap	1. Five Princes	WIN	2021-05-16 09:55	2021-0...
horse selections	0	305281...	1...	14...	Evangeline Down...	R6 1m Claim	Payday Too	WIN	2021-05-16 10:05	2021-0...
horse selections	0	305281...	1...	56...	Evangeline Down...	R7 5f Claim	Berko	WIN	2021-05-16 10:32	2021-0...
football selections	0	305102...	1...	40...	San Jose Earthq...	Draw no Bet	San Jose Earthq...	DRAW_NO_BET	2021-05-16 11:00	2021-0...
football selections	0	305291...	1...	42...	Grulla Morioka v ...	Match Odds	FC Gifu	MATCH_ODDS	2021-05-16 13:00	2021-0...
football selections	0	305102...	1...	53...	Jeju Utd v Daeg...	Match Odds	Jeju Utd	MATCH_ODDS	2021-05-16 14:00	2021-0...
football selections	0	305303...	1...	25...	Blackburn Rover...	Match Odds	Blackburn Rover...	MATCH_ODDS	2021-05-16 20:00	2021-0...
football lay the draw selections	0	304793...	1...	58...	Crystal Palace v ...	Match Odds	The Draw	MATCH_ODDS	2021-05-16 20:00	2021-0...
football lay the draw selections	0	305096...	1...	58...	UTA Arad v Gaz ...	Match Odds	The Draw	MATCH_ODDS	2021-05-16 20:00	2021-0...
football lay the draw selections	0	305285...	1...	58...	Fortuna Dusseld...	Match Odds	The Draw	MATCH_ODDS	2021-05-16 21:00	2021-0...

2. Importe manualmente um conjunto de seleções através de um documento CSV formatado compatível com o Bf Bot Manager.

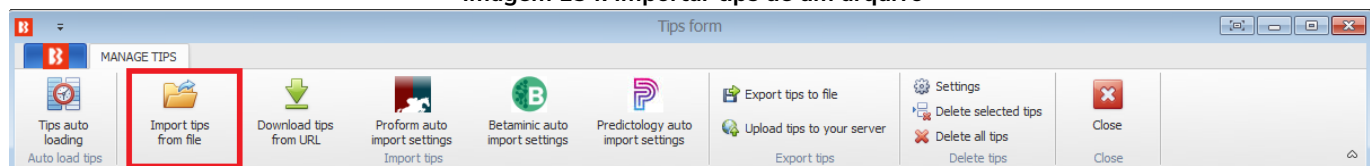
Também é possível exportar seleções diretamente da aba Markets para um arquivo, a fim de editá-lo. Este arquivo também pode ser compartilhado com outros usuários do Bf Bot Manager ou importado para outra instância do Bf Bot Manager, se você estiver executando várias instâncias. Da mesma forma, você pode importar arquivos de tips recebidos de outros usuários.

Imagem 133: Exportar "My S." para arquivo de tips



Em seguida, o arquivo pode ser importado através do formulário Manage Tips.

Imagem 134: Importar tips de um arquivo

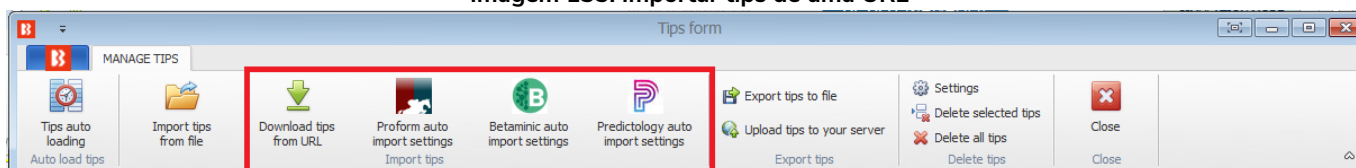


3. Importe automaticamente tips de terceiros, como Betaminic, Proform, Predictology ou de qualquer serviço que possa fornecer uma URL com dados CSV formatados compatíveis com o Bf Bot Manager. (Consulte a Seção 7.3.23 – 25 para maiores detalhes)

Guia de utilização do software

O Bf Bot Manager também tem a função de importar as tips diretamente de um terceiro.

Imagem 135: Importar tips de uma URL



No caso do Betaminic e do Predictology, a URL fornecida por eles deve ser inserida no formulário de importação automática. Para obter mais informações sobre esses serviços, consulte seus respectivos sites.

Imagem 136: Configurações do Betaminic

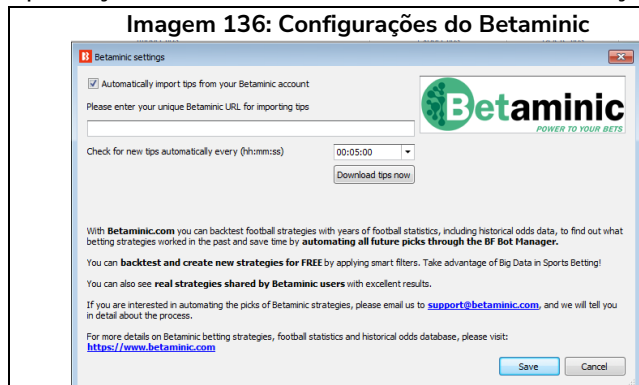
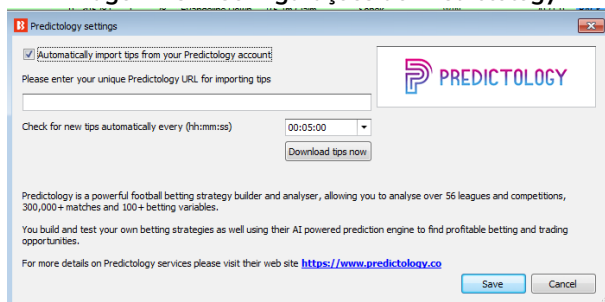


Imagem 137: Configurações do Predictology



No caso do Proform, não há URL. Você precisa ter o software deles em execução no seu computador.

Imagem 138: Configurações do Proform

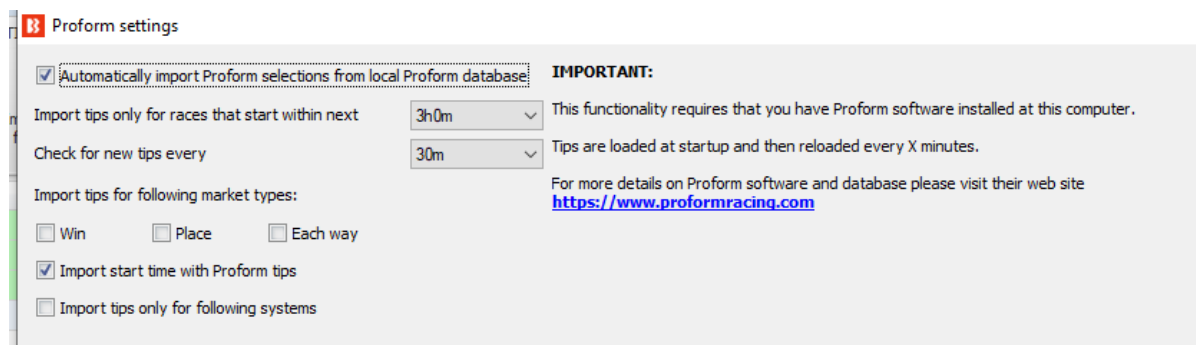
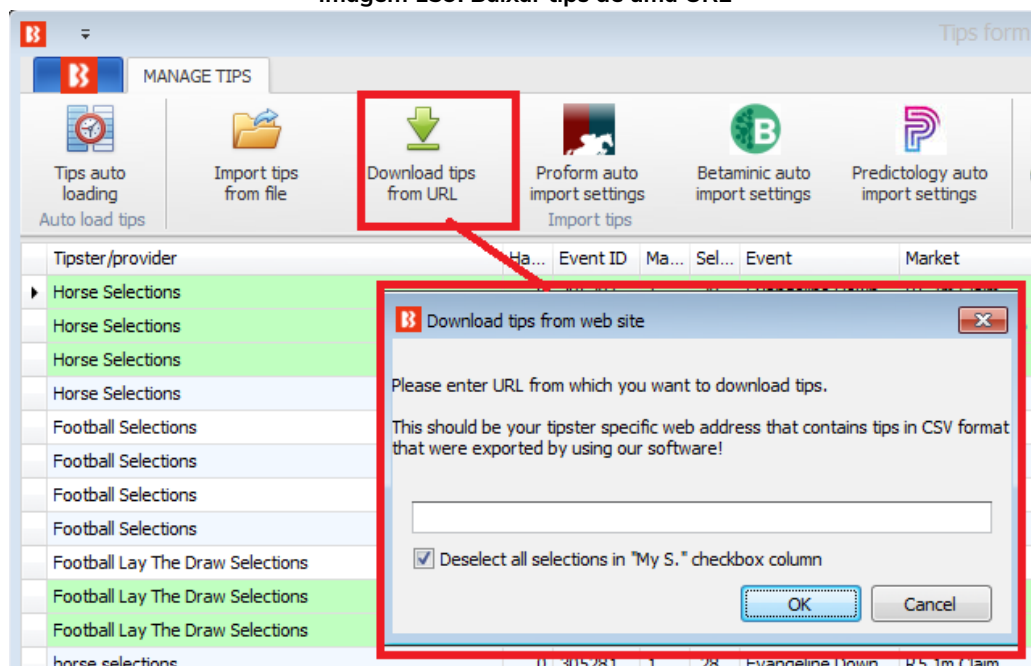


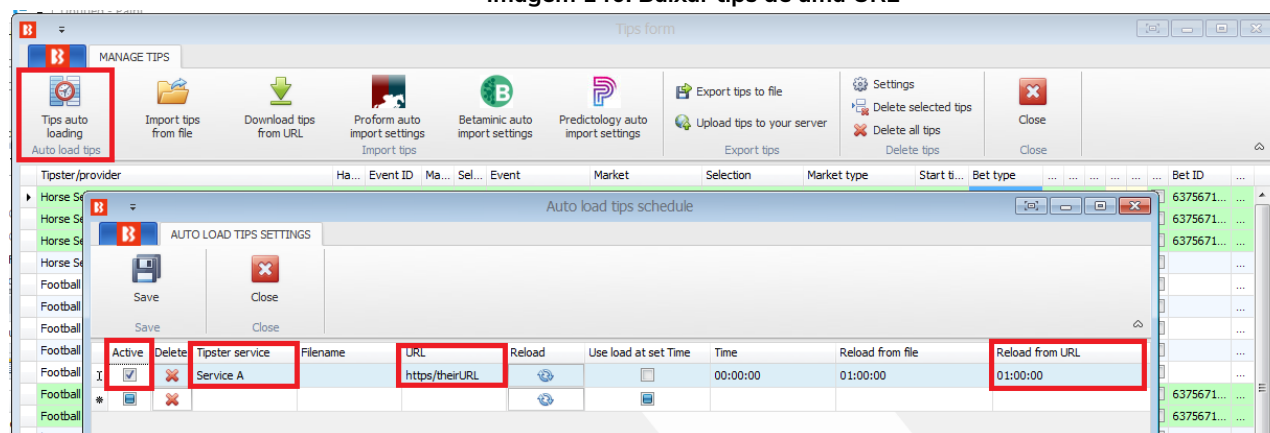
Imagem 139: Baixar tips de uma URL



Você também pode baixar as tips de um site se eles oferecerem as tips em um formato CSV que foi exportado utilizando o software Bf Bot Manager. Isso também pode ser automatizado utilizando o recurso de carregamento automático de tips.

Carregamento automático de tips através de uma URL

Imagem 140: Baixar tips de uma URL



Você pode configurar o software para importar automaticamente as tips de uma URL (www.tippingsports.com, por exemplo) clicando na opção “Active”, inserindo o nome de um serviço de tips (serve apenas para referência) e inserindo a URL no campo “URL”. Você também pode definir com que frequência deseja que as tips sejam importadas. A configuração padrão é a cada uma hora.

Você pode importar as tips do TippingSports utilizando o link exclusivo que se encontra na página do seu perfil. Este link contém informações sobre os tipsters que você decide seguir ou se inscrever. As tips estarão num formato que o Bf Bot Manager V3 suporta. Neste caso, os mercados serão carregados automaticamente, pois o link do TippingSports fornece os IDs dos mercados da Betfair junto com as tips.

Imagem 141: Tips baixadas de uma URL

Tipster/pro...	Handi...	Even...	Event	Market	Selection	Market ...	Start time	Bet t...	Stake	Points	Min p...	Max p...	BSP	Price	Bet ID	Tip import time
NewHorizons	0	2856...	Aves v Boavista	Match O...	The Draw	MATCH...	2018-02-0...	BACK	0	2	1	1000		0	1157173...	2018-02-05 ...
Frontie	0	2857...	Mand (AUS) 6th Feb	R11 405...	3. Lucky Shooter	WIN	2018-02-0...	BACK	0	1	1	1000		0	1157173...	2018-02-06 ...
Frontie	0	2857...	Mand (AUS) 6th Feb	R10 405...	6. Stalenberg	WIN	2018-02-0...	BACK	0	1.5	1	1000		0	1157157...	2018-02-06 ...
Frontie	0	2857...	Mand (AUS) 6th Feb	R10 405...	3. No Added S...	WIN	2018-02-0...	BACK	0	1.5	1	1000		0	1157157...	2018-02-06 ...
Frontie	0	2857...	Mand (AUS) 6th Feb	R9 405m...	2. Up And Above	WIN	2018-02-0...	BACK	0	2	1	1000		0	1157157...	2018-02-06 ...
Troubadour	0	2857...	Vaal (RSA) 6th Feb	R3 1000...	Whorly Whorly	WIN	2018-02-0...	BACK	0	1.5	1	1000		0	1157141...	2018-02-06 ...
Troubadour	0	2857...	Vaal (RSA) 6th Feb	To Be Pla...	Whorly Whorly	PLACE	2018-02-0...	BACK	0	1.5	1	1000		0	1157141...	2018-02-06 ...
Frontie	0	2857...	Mand (AUS) 6th Feb	R8 405m...	6. Billy Brass	WIN	2018-02-0...	BACK	0	1.5	1	1000		0	1157133...	2018-02-06 ...
Frontie	0	2857...	Mand (AUS) 6th Feb	R8 405m...	2. Thru The Ye...	WIN	2018-02-0...	BACK	0	1.5	1	1000		0	1157133...	2018-02-06 ...
Frontie	0	2857...	Mand (AUS) 6th Feb	R5 400m...	8. Ben Monelli	WIN	2018-02-0...	BACK	0	1.5	1	1000		0	1157104...	2018-02-06 ...

Depois de carregar as tips corretamente, você pode configurar as estratégias para apostar nessas tips. Isso pode ser feito utilizando a estratégia de exemplo que vem com o software e que já é configurada para apostar em todas as tips importadas. O ideal é duplicar essa estratégia de exemplo e modificá-la para atender às suas necessidades.

A regra principal dessa estratégia é a "**Staking->Bet on imported selections/tips**". Essa regra é a responsável por fazer sua estratégia apostar apenas nas tips importadas. Todas as outras regras da estratégia (Back/Lay Ratio, Overrounds, Time to bet, faixa de odds, etc) precisam ser cumpridas antes que as apostas sejam feitas.

Na maioria dos casos, sua estratégia deve ter a regra "Bet on imported tips" no topo das regras da aba Staking, para que seja a primeira dessa aba a ser executada (use as setas do teclado cima/baixo para movê-la até o primeiro lugar). As únicas exceções são as regras "Level/initial stake" e "Percent of betting bank", que devem ser as primeiras no topo da aba Staking.

As tips podem conter dados do tipo de aposta, preço, faixa de preço, stake e número de unidades que serão usados pela estratégia ao apostar nessas tips. Por exemplo, se você especificar uma faixa de preço mínimo e máximo nas suas tips, a estratégia verificará automaticamente se o preço em que será colocada a aposta está dentro dessa faixa de preços mín/máx. Da mesma forma, se você definir o tipo de aposta (bet type) nas suas tips, a estratégia o utilizará ao fazer as apostas.

Normalmente, os tipsters informam um número de "unidades" com as tips. Isso serve para te dizer o quanto apostar naquela tip. Se eles estão confiantes de que aquela tip será vencedora, eles apostarão mais unidades da stake (2.0, por exemplo). Por outro lado, se considerarem uma tip arriscada, eles apostarão menos unidades da stake (0.25, por exemplo). O número de unidades é multiplicado pela stake que você definiu na aba Staking. Por exemplo, se você definir uma "Level/initial stake" de £10 na aba Staking e a tip importada for de 5 unidades, o valor apostado será $5 \times £10 = £50$!

O ideal é sempre testar sua estratégia no modo de simulação para garantir que você tenha configurado tudo corretamente.

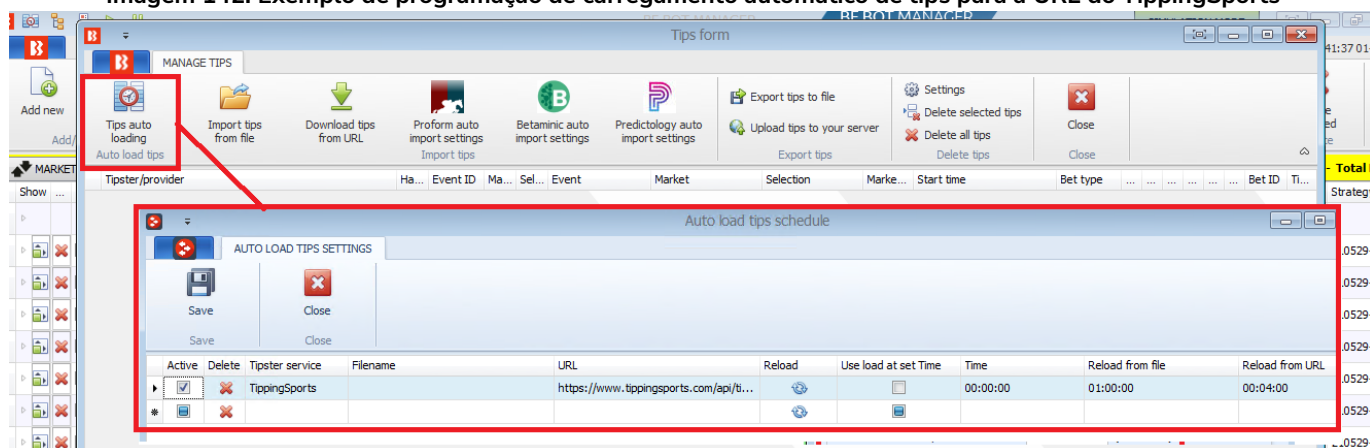
Se o seu arquivo de tips contém uma coluna de "Provider" (provedor), que geralmente é preenchida com

o nome do tipster, você pode criar uma estratégia separada para cada tipster e definir diferentes regras, stakes, faixa de odds, etc. Nesse caso, você pode utilizar a regra "Bet on imported selections/tips" para especificar o nome do provedor (tipster) que é fornecido com as suas tips e, desta forma, a estratégia apostará apenas nas tips desse provedor/tipster.

Apenas 1 aposta pode ser feita para cada tip importada. Se você planeja ter mais de uma estratégia apostando nas mesmas tips, você deve criar as tips com nomes de provedor diferentes para cada estratégia.

No formulário "Tips auto loading", você pode definir o carregamento automático de tips a cada tantos minutos/horas. Isso permitirá que você deixe o bot funcionando 24 horas por dia, todos os dias, e apostando em tips importadas sem que seja necessária nenhuma interação da sua parte. Uma vez configurado, você terá uma solução totalmente automatizada que pode funcionar por dias, apostando nas suas tips ou nas tips de seus tipsters.

Imagem 142: Exemplo de programação de carregamento automático de tips para a URL do TippingSports



Resumo das regras da estratégia Example - Bet on all imported tips

Formulário de detalhes da estratégia	Regra	Instruções
General	Max number of bets per runner	É permitida apenas 1 aposta por seleção por esta estratégia.
	Max number of bets per market	São permitidas até 20 apostas por mercado por esta estratégia.
Abas da estratégia	Regra	Instruções
Market conditions	Time to bet	Coloque as apostas 5 minutos antes do início do evento.
	Overrounds	Não aposte se o overround do mercado não estiver entre 100%-115% para as apostas em back ou 85%-100% para as apostas em lay.
Selection conditions	Default bet type	Faça apostas em back às seleções importadas.
	Back and Lay price ratio	Não aposte se a razão entre as odds back/lay da

		seleção for superior a 15%.
	Min/Max Selection Price	Somente aposte se as odds estiverem entre 1.01-20.
Price setting	Price rules	Coloque as apostas 2 ticks abaixo do preço disponível em back.
	Level/Initial stake	Stake de £2 por tip.
Staking	Bet on imported selections/tips	Aposte em todas as tips ou seleções importadas.

Em resumo, vimos como podemos usar a regra **Bet on imported selections/tips** para apostar em conjuntos de seleções que nós mesmos criamos e aplicamos às estratégias ou para apostar em tips importadas de terceiros.

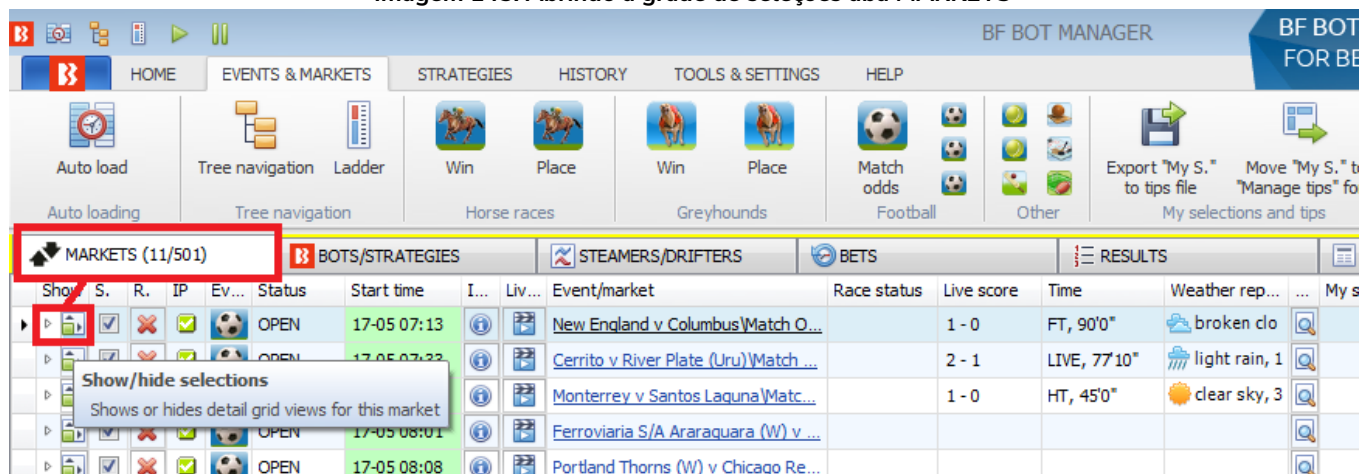
IMPORTANTE: As estratégias de exemplo que vêm pré-instaladas no software são apenas exemplos para demonstrar como o software pode ser usado. **Elas não são lucrativas. Elas não têm as melhores configurações.** Não são bots para fazer dinheiro. Elas só devem ser usadas no modo de simulação para aprender como o software funciona e te ajudar a entender como criar e automatizar suas próprias estratégias.

2.1.8 Apostas e trading manuais - Escada

Também é possível fazer apostas manualmente na aba MARKETS através da **grade de seleções** ou da visualização em **escada**. A visualização em escada é a mais utilizada pelos traders das exchanges, pois facilita a visualização do peso do dinheiro em diferentes odds e, consequentemente, permite uma reação mais rápida aos movimentos do mercado.

Apostas manuais através da grade de seleções

Imagem 143: Abrindo a grade de seleções aba MARKETS



Na aba MARKETS, clique no botão **Show/hide selections** para abrir a grade de seleções.

Imagem 144: Esconda as colunas desnecessárias

Selections	Bets	Reports	My S.	Silks	Selection name	Form	Jockey and trainer	Ladder	If having now	Hedge	Matched	Status	Chance	Back offer	BSP	LPM	Lay offer
					Sao Paulo	WWWDWWWWLWLWDL LDLDLWDLWDWWLWW WWWWWDWDDW				Hedge	£0.00	ACTIVE	0.00%	0 £0.00	0.00	1.48	0 £0.00
					Mirassol	WWDLWLWWWWWWWW DDWLLLWWLLD				Hedge	£0.00	ACTIVE	0.00%	0 £0.00	0.00	11.50	0 £0.00
					The Draw					Hedge	£0.00	ACTIVE	0.00%	0 £0.00	0.00	4.10	0 £0.00

Você pode dar um clique com o botão direito no cabeçalho de qualquer coluna e selecionar **Hide This Column** para remover as colunas com informações desnecessárias. Por exemplo, alguns apostadores não necessitam de informações sobre o jockey e o treinador (coluna Jockey and trainer).

Da mesma forma, é possível adicionar colunas que serão úteis para as apostas manuais. É só clicar no cabeçalho de uma coluna qualquer e selecionar **Column Chooser**. Um menu pop-up aparecerá com uma lista de colunas que podem ser adicionadas. Para as apostas manuais, pode ser útil clicar duas vezes em **My Price, Stake, Back** e **Lay**. Isso adicionará essas 4 colunas ao lado direito das demais. Para movê-las de posição, clique e arraste para a posição que você preferir.

Imagem 145: Adicionando colunas úteis para as apostas manuais

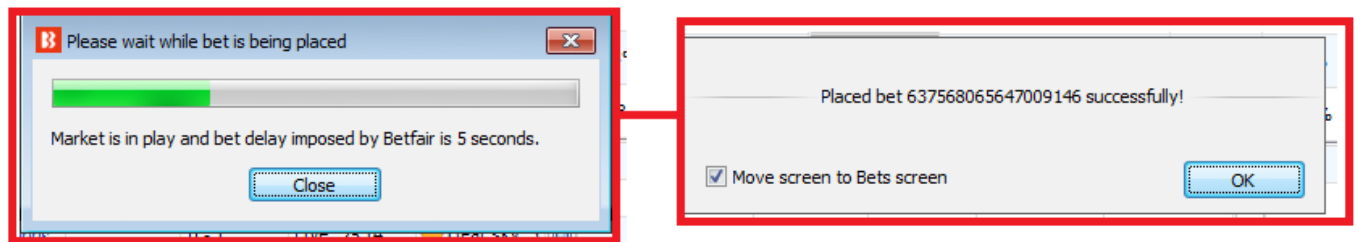
The screenshot shows the 'Customization' dialog box in the software. The 'Column Chooser' menu is open, and the 'Column Chooser' option is selected. The 'Customization' dialog box lists various columns that can be added to the main table. The columns listed are: 2nd Back offer, 2nd Lay offer, 3rd Back offer, 3rd Lay offer, Age, Back, Back, Close, Days since last run, Formation, FP, If close now, Jockey and trainer, Lay, Lay, Max price, Min price, My Price, NP, Official rating, Position, Reduction factor, Silks, Stake, and Weight. The 'My Price' and 'Stake' columns are highlighted in blue.

Neste exemplo, se quisermos fazer uma aposta em back, podemos dar um clique com o botão esquerdo na célula **My Price** e digitar a odd na qual queremos colocar nossa aposta. Em seguida, inserimos a **Stake** desejada. Depois, é só clicar em **Back** (ou lay, dependendo do tipo de aposta que você deseja). Conforme mostra a imagem 147, recebemos uma confirmação com a opção “Do not show this message again”, que permite ativar apostas com apenas um clique.

Imagem 146: Colocando uma aposta manualmente

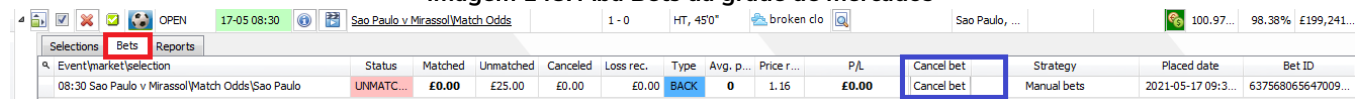
The screenshot shows the 'Please confirm' dialog box in the software. The dialog box asks: "Place £25.00 Back bet on selection 'Sao Paulo' at price 1.16?". There are "Place" and "Cancel" buttons. The "Do not show this message again" checkbox is checked. The background shows the main table with columns like "Matched", "Status", "Chance", "Back offer", "BSP", "LPM", "Lay offer", "My Pri...", "Stake", "Back", and "Lay". The "My Price" and "Stake" columns are highlighted in blue.

Imagem 147: Atraso das apostas manuais e confirmação do ID da aposta



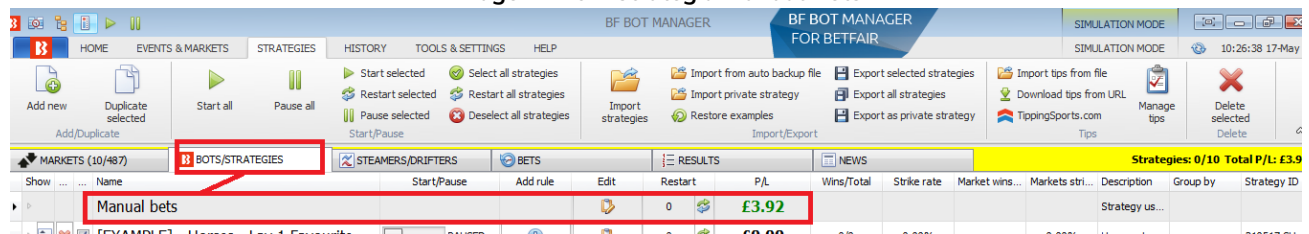
Depois de confirmarmos a aposta, uma contagem regressiva será mostrada se houver um atraso imposto pela Betfair para as apostas ao vivo naquele mercado, e então o ID da aposta será mostrado para confirmar que a aposta foi feita.

Imagem 148: Aba Bets da grade de mercados



Em seguida, a tela mostrará a aba Bets. Há um botão para **cancelar a aposta** (cancel bet), caso você precise cancelar a aposta que acabou de colocar. Esta aba mostrará a situação da aposta.

Imagem 149: Estratégia Manual Bets

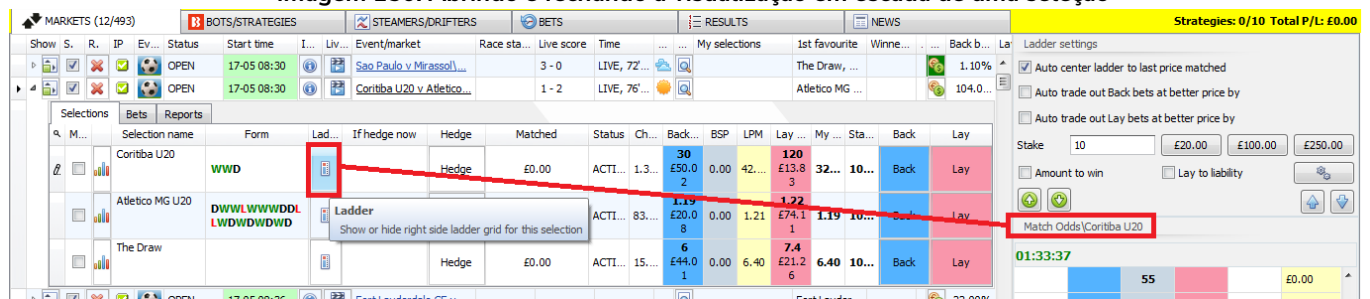


Depois que o mercado for liquidado, os lucros/perdas totais das apostas manuais serão mostrados na aba Bots/Strategies através da estratégia **Manual Bets**.

Apostas manuais e trading com a visualização em escada

Também é possível fazer apostas manuais usando a visualização em escada.

Imagem 150: Abrindo e fechando a visualização em escada de uma seleção



Para abrir a visualização em escada, vá até a grade de seleções e clique com o botão esquerdo no ícone de escada da seleção. A visualização em escada mostra apenas uma seleção por vez. Portanto, verifique o nome da seleção que aparece acima das odds para se certificar de que a seleção correta está sendo mostrada. Para fechar a visualização em escada, clique de novo com o botão esquerdo no ícone de escada.

Imagem 151: Visualização em escada - Encerramento automático de posição

Ladder settings

☒ Auto center ladder to last price matched

☐ Auto trade out Back bets at better price by

☐ Auto trade out Lay bets at better price by

Stake 10 £20.00 £100.00 £250.00

☐ Amount to win ☐ Lay to liability

Match Odds/Rio Grande Valley FC

00:32:56

	3.25	£93	£0.00
	3.2	£73	£0.00
	3.15	£76	£0.00
	3.1		£0.00
	3.05		£0.00
£78	3		£0.00
£10	2.98		£0.00
	2.96		£0.00
£41	2.94		£0.00
	2.92		£0.00
	2.9		£0.00

Isso irá **centralizar automaticamente** a escada no ultimo preço correspondido. Isso é útil para mover o foco da escada para onde a ação mais recente está acontecendo.

Marcar esta opção abrirá um campo à direita.

☒ Auto trade out Back bets at better price by 15.00%

Com essa configuração habilitada, o software **colocará automaticamente uma aposta em lay** numa odd 15% melhor. Essa % pode ser ajustada.

Selections									
Event\market\selection	Status	Matc...	Unma...	Canc...	Loss r...	Ty...	Avg...	Pric...	P/L
09:30 Rio Grande Valley FC v San Antoni...	UNM...	£0.00	£10.00	£0.00	£0.00	BA...	0	1.52	£0.00
09:30 Rio Grande Valley FC v San Antoni...	UNM...	£0.00	£10.56	£0.00	£0.00	LAY	0	1.44	£0.00

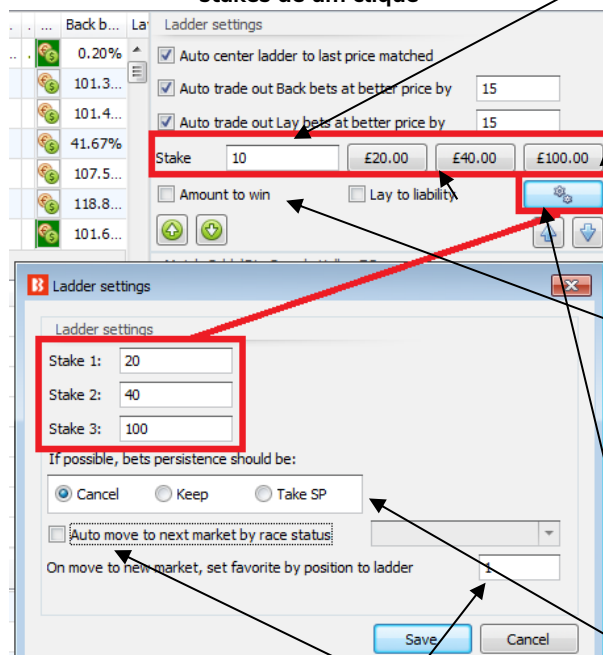
Para apostas em back, isso significa que uma aposta em lay será colocada imediatamente em odds mais baixas. Neste exemplo acima, a aposta back está em 1.52 e aposta lay está em 1.44. Ambas as apostas ainda não foram correspondidas. Assim que as apostas forem correspondidas, a aba Bets atualizará automaticamente.

Event\market\selection	Status	Matc...	Unma...	Canc...	Loss r...	Ty...	Avg...	Pric...	P/L	Canc...
09:30 Rio Grande Valley FC v San Antoni...	MATC...	£10.00	£0.00	£0.00	£0.00	BA...	1.52	1.52	£0.00	Cancel b...
09:30 Rio Grande Valley FC v San Antoni...	UNM...	£0.00	£10.56	£0.00	£0.00	LAY	0	1.44	£0.00	Cancel b...

O botão de cancelar a aposta (cancel bet) está disponível na aba Bets da grade de seleções para facilitar que as apostas sejam facilmente canceladas.

O mesmo pode ser feito com as apostas em lay. Mas a segunda aposta será em back a odds mais altas do que a aposta em lay.

Imagem 152: Visualização em escada - Configurar stakes de um clique



O campo **Stake** define a quantia que será colocada pela aposta de um clique, que é realizada na própria escada. Se inserirmos £10 no campo de stake e então clicarmos com o botão esquerdo numa célula azul, será feita uma aposta de £10 em back àquele preço. Se a aposta colocada em back não for correspondida, ela aparecerá ao lado do lay, na célula branca. Se clicarmos com o botão esquerdo nesses £10 na célula branca, a aposta não correspondida será cancelada.

Ao invés de utilizarmos uma **Stake** normal, podemos alterá-la para **Amount to win** (lucro desejado) ou **Lay to liability** (responsabilidade).

Os botões £20, £100, e £250 possibilitam **mudanças rápidas de stake** sem ter que digitar os números. Para trading ao vivo, velocidade é importante.

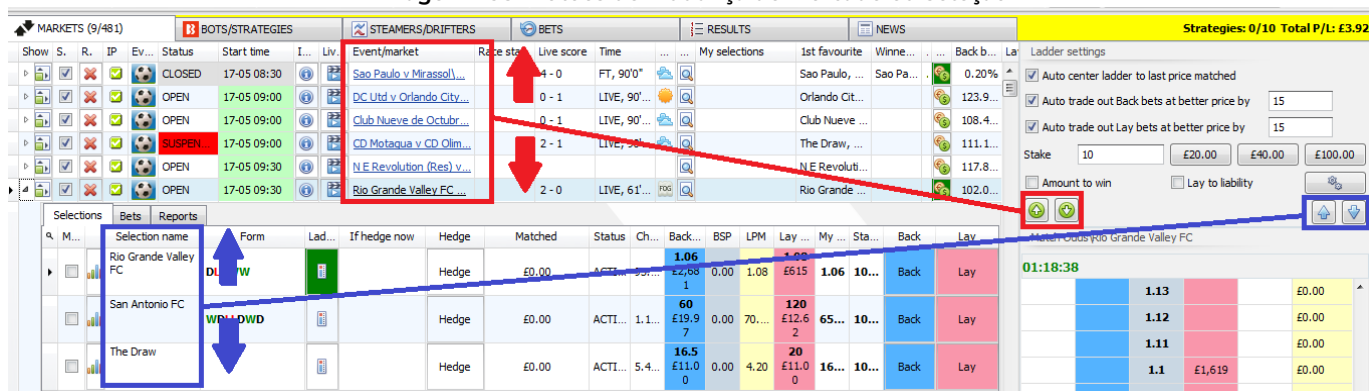
O botão de engrenagem permite que os valores desses **botões de stake rápidas sejam alterados**.

A **persistência** (persistence) dessas apostas também pode ser alterada. A configuração padrão é Cancel (cancelar).

Para traders de corridas de cavalos, é possível configurar a escada para **mover automaticamente para o próximo mercado com base no status da corrida** (opção Auto move to next market by race status).

A próxima **seleção a ser visualizada** quando o mercado mover automaticamente pode ser **definida pelo favoritismo**.

Imagem 153: Botões de mudança de mercado ou seleção



As setas verdes para cima/para baixo permitem a mudança rápida de mercados. As setas azuis para cima/para baixo permitem a mudança rápida entre seleções do mercado atual.

Resumo das apostas manuais e da visualização em escada

Com essas funções, é possível ter mais controle sobre suas apostas manuais do que usando o site da Betfair. Você pode alterar entre mercados rapidamente, usar a visualização do mercado em escada para ver o peso do dinheiro e predefinir apostas de encerramento de posição para as apostas de um clique com stake, lucro desejado ou responsabilidade.

IMPORTANTE: O Software Bf Bot Manager é uma ferramenta para os usuários aplicarem seus próprios métodos de aposta. Antes de apostar com dinheiro real, você deve praticar sempre no modo de simulação para se certificar de que você está familiarizado com o funcionamento do software e que as apostas estão sendo feitas conforme o esperado. Os dados do modo de simulação são atrasados, portanto, ao alternar para o modo real, sempre teste os novos métodos com quantias pequenas antes de aumentar as stakes.

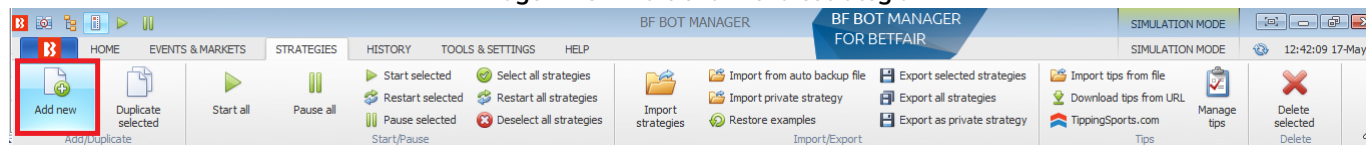
2.2 Um método de 10 passos para a criação de estratégias

Todas as estratégias de exemplo servem para demonstrar as funções e habilidades do software. A partir disso, os usuários podem criar suas próprias estratégias ou duplicar e personalizar as estratégias de exemplo.

Processo padrão de 10 passos para a criação da maioria das estratégias:

1. Clique em Add new (adicionar nova estratégia).
2. Nomeie a estratégia e faça anotações para que você se lembre do que se trata (opcional, mas muito útil).
3. Adicione filtro de eventos (events filter).
4. Adicione filtro de mercados (markets filter) e, se necessário, verifique se os mercados escolhidos estão sendo carregados automaticamente.
5. Adicione quantas condições de mercado (market conditions) e condições da seleção (selection conditions) forem necessárias para a estratégia.
6. Adicione o tipo de aposta (bet type).
7. Altere a stake.
8. Se necessário, adicione regras After Bet rules e/ou Safety rules.
9. Quando terminar, analise as regras novamente para verificar se tudo faz sentido.
10. Execute a estratégia no modo de simulação. Em seguida, execute-a no modo real com stakes pequenas e um stop loss de segurança para ter certeza de que tudo funciona conforme o esperado.

Imagem 154: Adicionar nova estratégia



1. Para criar uma nova estratégia, vá até a aba Strategies e clique em **Add new**.

Imagem 155: Detalhes da nova estratégia

2. Dê um **nome** à sua estratégia.

Adicione uma **cor de fundo** se quiser que essa estratégia se destaque das demais (opcional, mas muito útil).

Adicione uma **descrição** de sua estratégia para consultar depois (opcional, mas muito útil).

Imagem 156: Adicione condições de mercado

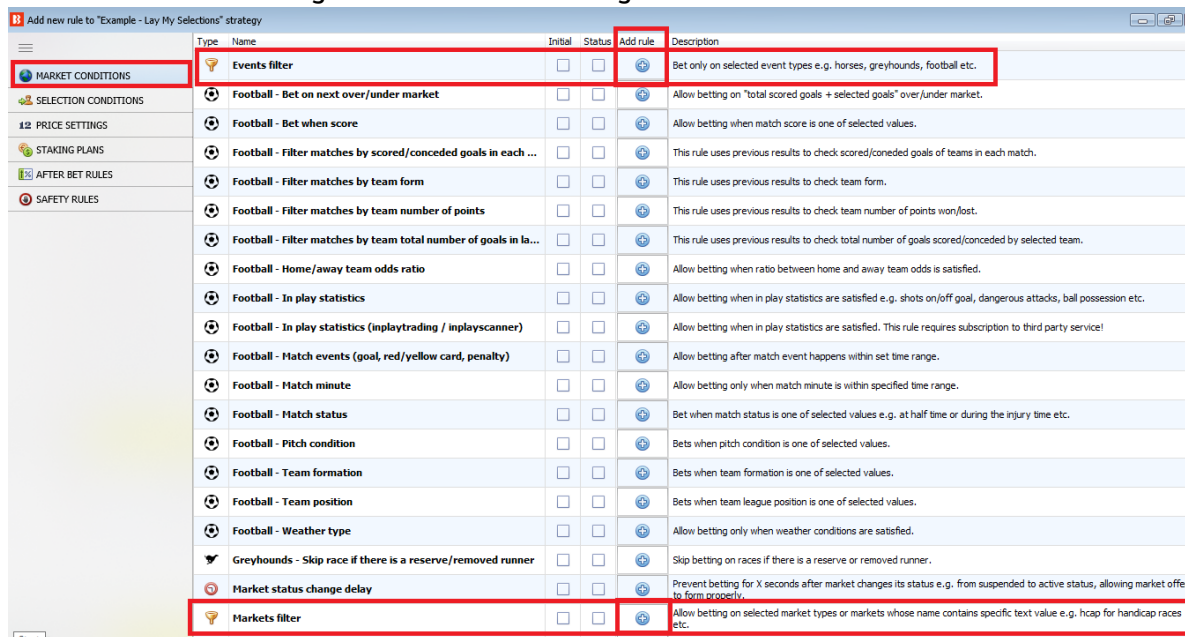
Example - Lay My Selections
PAUSED
+
0
£0.00
0.00%
0.00%

Bets		Market conditions	Selection conditions	Price settings	Staking	After bet rules	Safety rules	Reports	Other information
DEL	Up	Down	Name	Edit	Description				
	✖	⬆	Overround/book percentage	🔗	Back prices min/max overrounds are 100.00% - 115.00%, and Lay prices min/max overrounds are 85.00% - 100.00%.				
	✖	⬆	Time to bet	🔗	Start placing bets 00:05:00 (days.HH:mm:ss) before in play.				

3. Em seguida, abra a visualização das abas da estratégia. **Adicione novas regras** clicando no botão de adição azul. Nas condições de mercado (market conditions), você pode adicionar um filtro de eventos (**Events filter**).

4. E adicione filtro de mercados (markets filter).

Imagem 157: Adicionar nova regra à aba Market Conditions



Events filter (filtro de eventos) e Markets filter (filtro de mercados) são importantes para que sua estratégia aposte apenas nos eventos que você quiser.

Imagem 158: Events filter

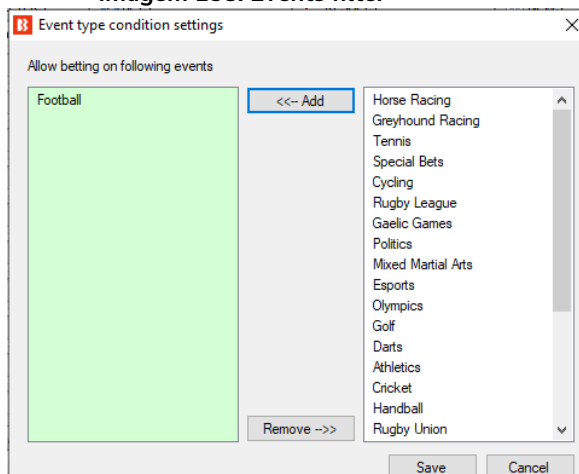
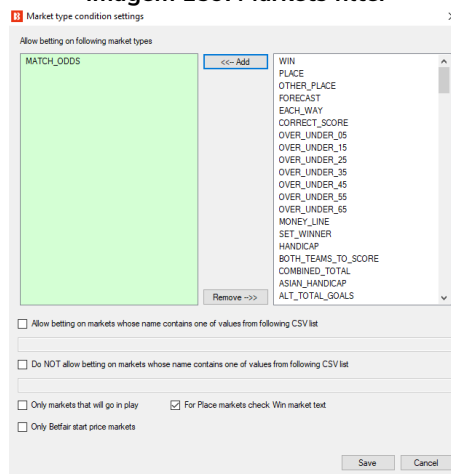
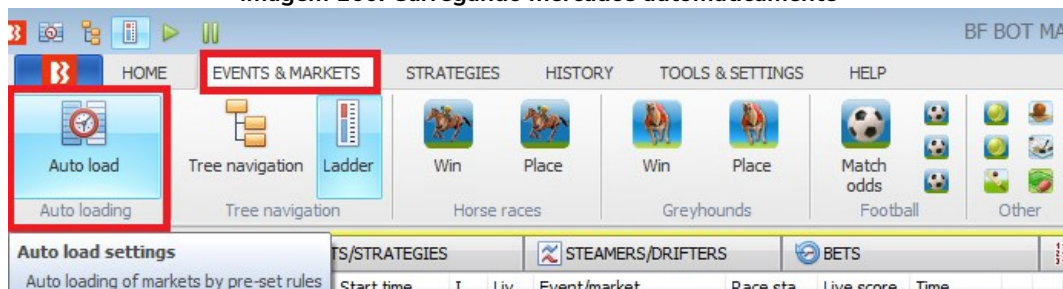


Imagem 159: Markets filter



Se sua estratégia precisa de mercados de Match Odds de partidas de futebol, certifique-se de que o software está **carregando automaticamente** esses mercados.

Imagem 160: Carregando mercados automaticamente



Clique no botão **Auto load** da aba Events & Markets.

Imagem 161: Configurações do carregamento automático de mercados

Clique em Add New.

Dê um nome ao conjunto de configurações.

Escolha com que frequência recarregar os mercados.

Escolha o evento.

Escolha os mercados.

Salve as configurações clicando em Save.

Imagem 162: Carregamento automático de mercados - Salvar e fechar

Delete	Select	Name	Description
<input type="checkbox"/>	<input type="checkbox"/>	Main Football Ma	Load exchange Football markets for next 2 day(s). - MATCH_ODDS, CORRECT_SCORE, OVER_UNDER_25, FIRST_HALF_GOALS_1...
<input type="checkbox"/>	<input type="checkbox"/>		Load exchange Horse Racing markets for next 1 day(s). - WIN - Reload markets every 06:55:00
<input type="checkbox"/>	<input type="checkbox"/>		Load exchange Greyhound Racing markets for next 1 day(s). - WIN
<input type="checkbox"/>	<input type="checkbox"/>	UK Win Markets	UK Horse Racing Win Markets for next 1 day.
<input type="checkbox"/>	<input type="checkbox"/>	tennis	Load exchange Tennis markets for next 1 day(s). - GIP - MATCH_ODDS, GAME_BY_GAME_03_11, GAME_BY_GAME_02_02, GAME_...
<input type="checkbox"/>	<input checked="" type="checkbox"/>	Football Match Odds	Load exchange Football markets for next 1 day(s). - MATCH_ODDS - Reload markets every 06:55:00

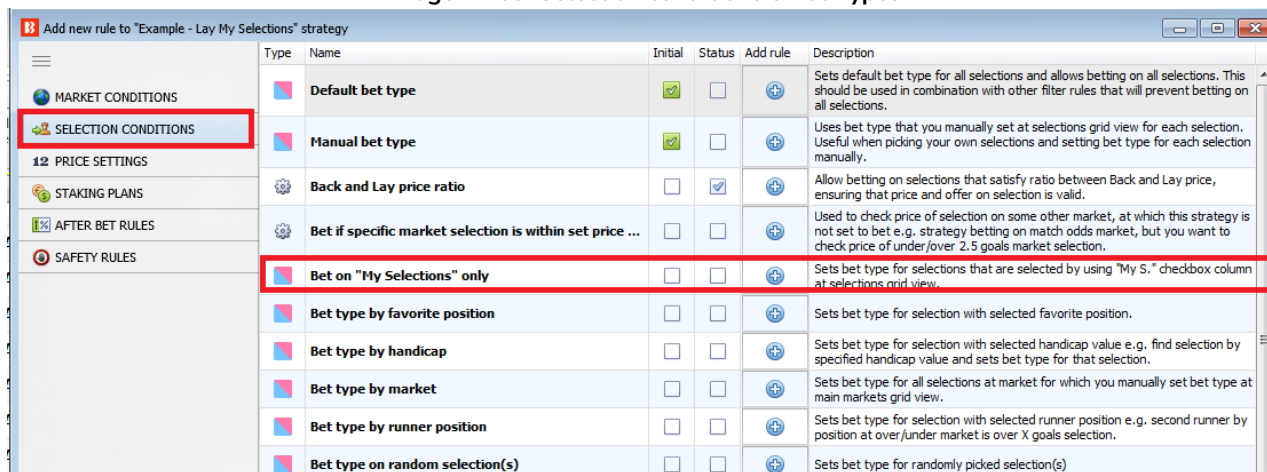
Certifique-se de salvar e fechar (botão **Save & Close**) de novo.

Nem todas as estratégias precisam do carregamento automático de mercados, apenas aquelas que encontram suas próprias seleções.

As tips importadas carregarão automaticamente os mercados necessários.

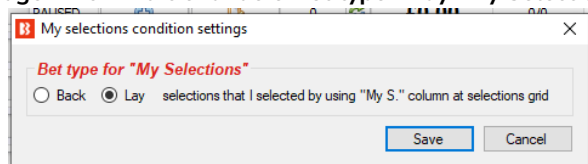
5. Você pode editar ou adicionar quantas condições de mercado (**market conditions**) e condições da seleção (**selection conditions**) forem necessárias para a estratégia.

Imagem 163: Selection conditions e Bet Types



6. Adicione o tipo de aposta (bet type).

Imagem 164: Adicionando o Bet type - Lay "My Selections"



7. Altere a stake ou o plano de stake.

Imagem 165: Planos de stake

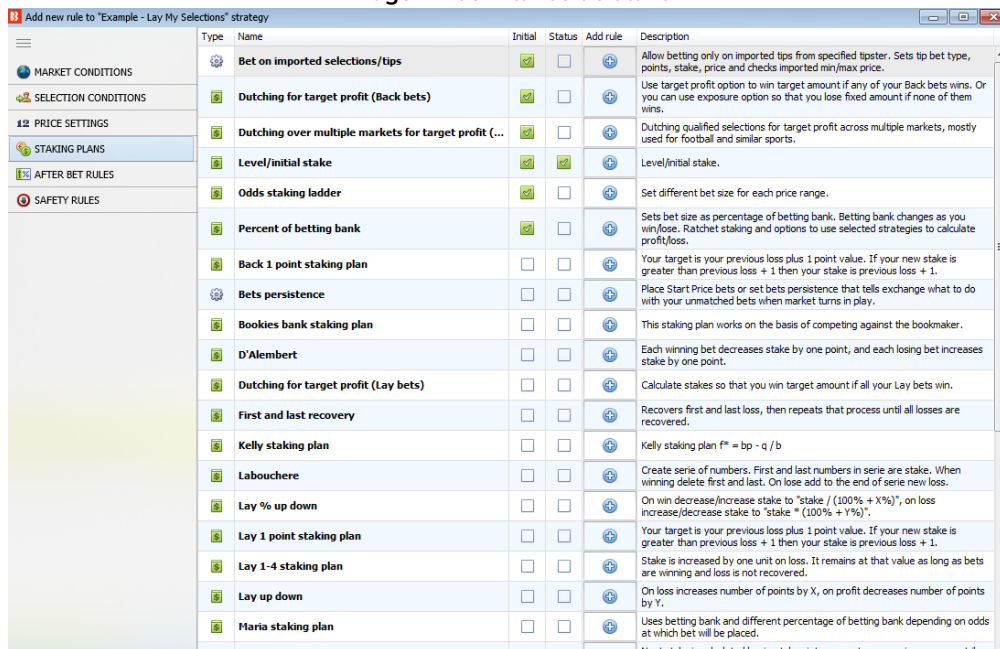
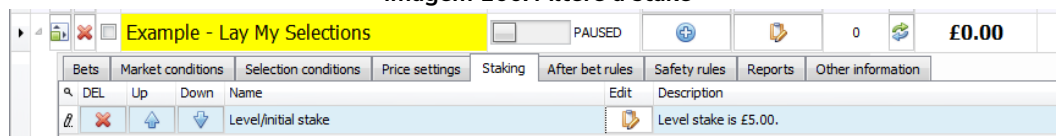


Imagem 166: Altere a stake



8. Se necessário, adicione regras **After Bet rules** e/ou **Safety rules**.

Imagem 167: After Bet Rules

Add new rule to "Example - Lay My Selections" strategy						
	Type	Name	Initial	Status	Add rule	Description
MARKET CONDITIONS		Cancel all unmatched bets when X bets get match...	<input type="checkbox"/>	<input type="checkbox"/>		Cancels all initial unmatched bets by this strategy when X bets are matched.
SELECTION CONDITIONS		Cancel bet if unmatched	<input type="checkbox"/>	<input type="checkbox"/>		Cancels unmatched initial bet when settings are satisfied.
12 PRICE SETTINGS		First in the queue	<input type="checkbox"/>	<input type="checkbox"/>		Updates unmatched initial bet to worse price so that bet offers best price on market for that selection.
STAKING PLANS		Hedge or close position	<input type="checkbox"/>	<input type="checkbox"/>		Hedges places bet so that you get equal profit/loss regardless of outcome.
AFTER BET RULES		Place bets when number of matched/unmatched ...	<input type="checkbox"/>	<input type="checkbox"/>		Allow strategy to proceed with placing new bets (if it is designed to do that) only when number of matched/unmatched bets by this strategy is in range.
SAFETY RULES		Trade out (second) bet	<input type="checkbox"/>	<input type="checkbox"/>		Places unmatched trade out bet for initial bet placed by this strategy so that you get sure profit if both bets get matched.

Imagem 168: Safety Rules

Add new rule to "Example - Lay My Selections" strategy						
	Type	Name	Initial	Status	Add rule	Description
MARKET CONDITIONS		Auto restart	<input checked="" type="checkbox"/>	<input type="checkbox"/>		Automatically restarts strategy each day after set time when first market prices are downloaded.
SELECTION CONDITIONS		Hedge all	<input type="checkbox"/>	<input type="checkbox"/>		Hedges places bet so that you get equal profit/loss regardless of outcome.
12 PRICE SETTINGS		Max profit and loss	<input type="checkbox"/>	<input type="checkbox"/>		Prevents strategy from placing any new bets after max profit/loss is exceeded. It does NOT limit your max profit/loss.
STAKING PLANS		Max profit and loss for selected strategies	<input type="checkbox"/>	<input type="checkbox"/>		Prevents strategy from placing any new bets after selected strategies overall max profit/loss is exceeded. It does NOT limit your max profit/loss.
AFTER BET RULES		Pause/restart after wins/loses	<input type="checkbox"/>	<input type="checkbox"/>		Pause/restart strategy after set number of winning/losing bets/markets.
SAFETY RULES		Telegram integration	<input type="checkbox"/>	<input type="checkbox"/>		Publishes information about placed bets at your Telegram chat group.
		Tweet placed bets	<input type="checkbox"/>	<input type="checkbox"/>		Publishes information about placed bets at your Twitter account.
		Wallet limit	<input type="checkbox"/>	<input type="checkbox"/>		Pauses strategy when your wallet limit is exceeded.

9. Quando terminar, analise as regras novamente para verificar se tudo faz sentido.

Imagem 169: Revendo as principais regras

[EXAMPLE] - ATM		PAID	0	£0.00	0/0	0.00%	0.00%
Example - Lay My Selections		PAID	0	£0.00		0.00%	0.00%
<div> <div>Bets</div> <div> <div>Market conditions</div> <div>Selection conditions</div> <div>Price settings</div> <div>Staking</div> <div>After bet rules</div> <div>Safety rules</div> <div>Reports</div> <div>Other information</div> </div> </div>							
DEL	Up	Down	Name	Edit	Description		
			Markets filter		Only following markets: MATCH_ODDS. For Place markets check Win market name text.		
			Events filter		Only following events: Football.		
			Overround/book percentage		Back prices min/max overrounds are 100.00% - 115.00%, and Lay prices min/max overrounds are 85.00% - 100.00%.		
			Time to bet		Start placing bets 00:05:00 (days.HH:mm:ss) before in play.		

10. Por fim, execute a estratégia no modo de simulação. Em seguida, execute-a no modo real com stakes pequenas e um stop loss de segurança para ter certeza de que tudo funciona conforme o esperado.

Imagem 170: Teste novas estratégias no modo de simulação

HOME		EVENTS & MARKETS	STRATEGIES	HISTORY	TOOLS & SETTINGS	HELP	BF BOT MANAGER		BF BOT MANAGER FOR BETFAIR		SIMULATION MODE	07:33:05 30-Mar
Auto load		SIMULATION MODE <input type="checkbox"/>		Logout & Exit		Auto loading		Real/Simulation mode		Exit		

Imagem 171: Teste novas estratégias com stakes pequenas quando alterar para o modo real

HOME		EVENTS & MARKETS	STRATEGIES	HISTORY	TOOLS & SETTINGS	HELP	BF BOT MANAGER		BF BOT MANAGER FOR BETFAIR		REAL MODE	07:35:21 30-Mar
Auto load		REAL MODE <input type="checkbox"/>		Logout & Exit		Auto loading		Real/Simulation mode		Exit		
MARKETS (5/195)		BOTS/STRATEGIES		STEAMERS/DRIFTERS		BETS		RESULTS		NEWS		Strategies: 0/20 Total P/L: £0.00

3 Conceitos-chave

O Bf Bot Manager é um software muito versátil com muitas funções e configurações. Torna-se muito mais simples quando você sabe que tipo de estratégia está tentando criar. Você quer apostar em suas próprias seleções ou quer apostar em seleções importadas seguindo conjuntos de regras e planos de stake? Você quer que o bot encontre e aposte automaticamente seguindo as regras de sua estratégia? Você quer apostar antes ou durante o evento? Você precisa de segundas apostas ou regras de hedge? Quando você sabe a resposta para essas perguntas, tudo fica mais claro. Depois disso, uma vez que tenha criado suas estratégias, há alguns conceitos-chave que você deve ter em mente ao usar o software.

3.1 Executando o bot

O software Bf Bot Manager precisa estar ligado e conectado à internet para fazer apostas. Isso não significa que você precisa deixá-lo funcionando 24 horas por dia, mas sim que precisa estar ligado para fazer apostas. Se você quiser que o bot esteja sempre procurando por apostas, precisa deixá-lo ligado 24 horas por dia. Se você quiser usá-lo apenas aos finais de semana, basta ligá-lo. No entanto, quando o software não está ligado ou conectado à internet, ele não fará apostas. Alguns usuários evitam a preocupação com problemas de internet ou PC utilizando um VPS. Para fazer isso, basta alugar uma parte física de um computador através de um provedor de VPS, que funciona 24 horas por dia, todos os dias, e permite que você se conecte quando precisar, de qualquer lugar do mundo, desde que tenha uma conexão de internet e um PC.

Por segurança, o software Bf Bot Manager sempre inicia no modo de simulação. Mesmo que você estivesse no modo real ao desligar o software, ele será reiniciado no modo de simulação novamente. Portanto, a cada vez que você reiniciar o software, você precisa alterar manualmente para o modo real (isso pode ser alterado nas configurações gerais do software).

3.2 Telas principais

As telas **Bots/Strategies** e **Markets** são as duas telas principais mais usadas.

Na tela Bots/Strategies, você pode ver quais estratégias estão em execução e quais são seus respectivos lucros/perdas atuais. Você pode abrir as estratégias e visualizar a aba bets para ver no que cada estratégia apostou.

Imagem 172: Tela Bots/Strategies

Lucros/perdas atuais da estratégia

Apostas realizadas pela estratégia

Na tela Markets, você pode ver quais mercados estão carregados. Só é possível apostar em mercados carregados. Você pode ver em quais mercados têm apostas, ver as apostas de todas as estratégias em cada mercado e verificar o potencial lucro/perda dos mercados não resolvidos.

Imagem 173: Tela Markets

Se este ícone tiver um fundo **verde escuro**, significa que há apostas nesse mercado.

A aba **Bets**, da grade de seleções, mostra todas as apostas nesse mercado por esta estratégia.

Conceitos-chave

A tela **Bets** também é um lugar útil para ver todas as apostas feitas por todas as estratégias em todos os mercados.

Imagem 174: Tela Bets

Você pode ver quais estratégias fizeram apostas.

Se for uma tip importada, você pode ver de qual tipster/provedor a aposta veio.

Você pode ver o resultado de uma aposta individual (não do mercado).

Você pode ver a situação da aposta.

3.3 Carregando mercados

O software só pode apostar em mercados que foram carregados para a tela **MARKETS**. Além disso, só pode registrar dados de preços dos mercados que foram carregados. Se você não carregar um mercado para a grade de mercados da tela **MARKETS**, o bot não será capaz de monitorá-lo, obter os preços ou apostar nele. Por este motivo, é importante se certificar de que os mercados que você deseja usar foram carregados manualmente ou automaticamente para o software.

Por exemplo, sua estratégia está configurada para apostar no mercado de Match Odds, mas uma das regras dessa estratégia está configurada para verificar as odds do mercado de Over/Under 2.5 Goals antes de fazer uma aposta. Nesse caso, você precisaria carregar ambos os mercados, Match Odds e Over/Under 2.5 Goals, para a tela **Markets**. Uma situação semelhante pode acontecer com as corridas de cavalos, que é quando você deseja que uma estratégia aposte no mercado Place quando um cavalo estiver dentro de uma determinada faixa de preços no mercado Win. Nesse caso, você precisaria carregar os mercados Win e Place para a tela **Markets**.

As quatro maneiras de carregar mercados no software.

1. Manual – Botões de carregamento rápido
2. Manual – Árvore de navegação
3. Automático – Auto Load
4. Automático – Tips importadas

3.3.1 Carregamento manual de mercados - Botões de carregamento rápido

Alguns usuários preferem escolher novamente quais mercados desejam utilizar toda vez que abrem o software. Isso pode ser feito através dos botões de **carregamento rápido** da tela **MARKETS**.

Imagem 175: Carregando mercados manualmente com os botões de carregamento rápido

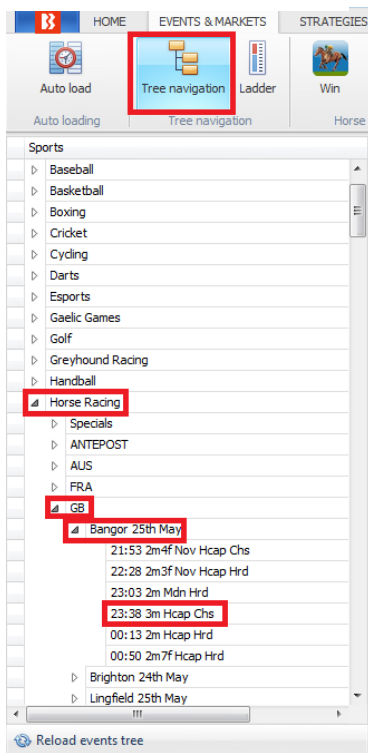


Há botões de carregamento rápido para:

Corridas de cavalos – Mercados Win	Futebol – Mercados de Correct Score
Corridas de cavalos – Mercados Place	Tênis – Mercados de Match Odds
Corridas de galgos – Mercados Win	Tênis – Mercados de aposta em sets
Corridas de galgos – Mercados Place	Críquete – Mercados de Match Odds
Futebol – Mercados de Match Odds	Basquete – Mercados de Match Odds
Futebol – Mercados de Over/Under 2.5 goals	Hóquei no gelo – Mercados de Match Odds
Futebol – Mercados de Over/Under 1.5 goals	Mercados de futebol americano e rugby league

Os botões de carregamento rápido carregarão os próximos 100 mercados de corridas de cavalos/galgos e os próximos 200 mercados de futebol e outros eventos. Para carregar mais mercados, você precisa configurar o carregamento automático. Esses mercados não serão recarregados automaticamente, ou seja, se você quiser carregar novos mercados quando estiverem disponíveis, você precisará usar os botões de carregamento rápido novamente ou configurar o carregamento automático.

3.3.2 Carregamento manual de mercados - Árvore de navegação



Também é possível adicionar manual e individualmente os mercados.

Ao clicar no botão **Tree Navigation** da aba Events & Markets, podemos abrir a árvore de navegação de cada esporte e encontrar os mercados individuais que queremos carregar. A árvore de navegação é comumente usada quando você deseja que o bot aposte apenas em mercados/seleções que você escolheu manualmente ou quando você utiliza a interface de escada/grelha para apostas/trading manuais.

Clique com o botão esquerdo nos triângulos para abrir suas subárvores.

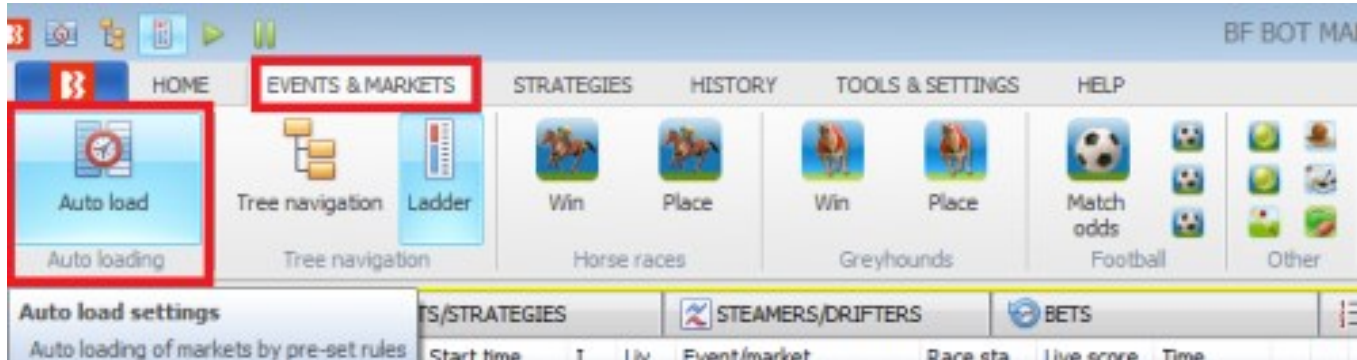
Em seguida, dê um clique com o botão esquerdo em um mercado para carregá-lo para a tela MARKETS.

A árvore de navegação é atualizada automaticamente a cada uma hora, mas você pode atualizá-la a qualquer momento clicando no botão Reload events tree na parte inferior do painel da árvore de navegação.

3.3.3 Carregamento automático de mercados - Auto Load

Também é possível configurar o carregamento automático de mercados específicos para que sejam atualizados em intervalos definidos. Isso permite que o software funcione 24 horas por dia sem que seja necessário carregar os mercados manualmente.

Imagem 176: Carregamento automático de mercados



Clique no botão **Auto load** da aba Events & Markets.

Clique em Add New.

Salve as configurações.

Dê um nome ao conjunto de configurações.

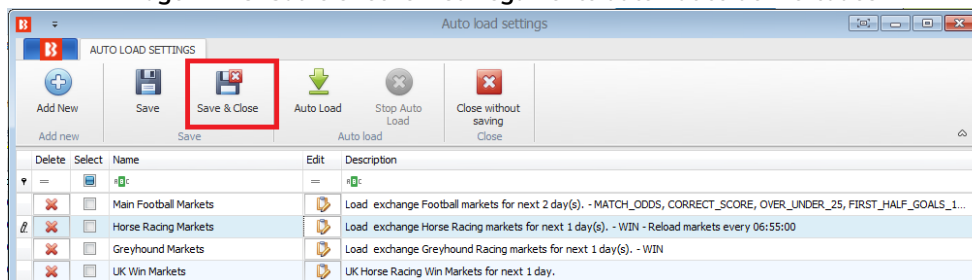
Escolha com que frequência recarregar os mercados.

Escolha o evento.

Escolha os mercados.

Imagem 177: Configurações do carregamento automático de mercados

Imagem 178: Salve e feche - Carregamento automático de mercados

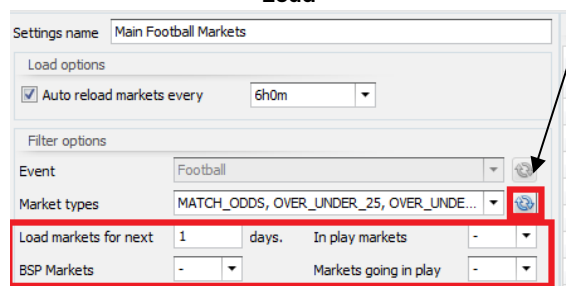


Certifique-se de salvar e fechar clicando em **Save & Close**.

Nem todas as estratégias precisam de carregamento automático de mercados, apenas aquelas que encontram as próprias seleções.

Tips importadas carregarão automaticamente os mercados necessários.

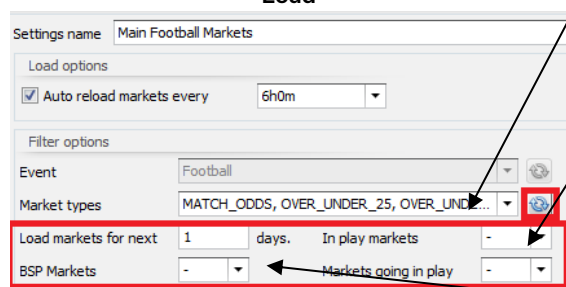
Imagem 179: Configurações avançadas do Auto Load



O botão de **atualizar** preencherá o campo à esquerda utilizando os critérios atualmente definidos neste formulário. Se você configurar para carregar mercados do próximo 1 dia e clicar para atualizar, o campo 'market types' listará apenas os mercados disponíveis no próximo 1 dia, cumprindo, obviamente, os outros critérios definidos neste formulário.

A configuração padrão do campo **load markets for next X days** (carregar mercados dos próximos X dias) é 1 (carrega os mercados das próximas 24 horas. No entanto, se você quiser carregar mercados de mais de um dia, altere para um valor maior. Se você não ver nenhum tipo de mercado, competição, local ou país disponível na lista depois de ter clicado para atualizar, altere para um valor maior, pois é possível que não tenha nenhum evento nos próximos X dias com os critérios definidos.

Imagem 180: Configurações avançadas do Auto Load

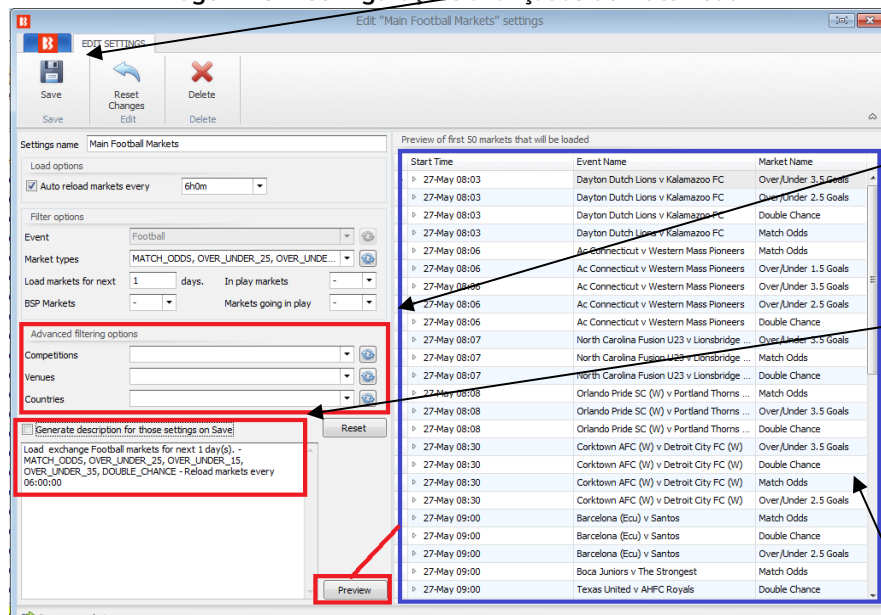


A opção **in play markets** carregaria apenas os mercados ao vivo AGORA. Na maioria dos casos, você NÃO deve utilizar essa configuração, pois carregará APENAS os mercados que estão ao vivo atualmente. Isso impedirá o carregamento de mercados que entrarão ao vivo mais tarde.

A opção **markets going in play** carregará apenas os mercados que estarão disponíveis para apostas ao vivo, mas que não estão ao vivo atualmente.

A opção **BSP markets** permitirá apenas o carregamento de mercados com Preço Inicial disponíveis.

Imagem 181: Configurações avançadas de Auto Load



Ao final, lembre-se de salvar clicando no botão **Save** neste formulário e no formulário anterior. Do contrário, se você tiver feito alterações nas configurações, essas alterações serão perdidas.

Os filtros de **competições, locais e países** permitem que você filtre, com mais detalhes, os mercados carregados e carregue apenas os mercados que cumpram essas regras extras. Certifique-se de usar o botão de “atualizar” para preencher esses campos.

Para cada conjunto de configurações, você pode definir sua própria descrição ou simplesmente deixar o bot **gerar uma descrição** utilizando as configurações definidas por você.

O botão **Preview** carregará os mercados no campo à direita utilizando as configurações de carregamento automático. Desta forma, você pode verificar quais mercados serão carregados pela suas configurações sem que seja necessário adicioná-los à grade de mercados da aba MARKETS ainda.

3.3.4 Carregamento automático de mercados - Tips importadas

Os mercados das tips importadas serão carregados automaticamente se tiverem um ID de mercado da Betfair. Nesses casos, não há necessidade de carregar os mercados manualmente ou adicionar qualquer configuração extra de carregamento automático.

Para que o carregamento automático de mercados das tips importadas funcione, as tips devem ter uma coluna com o ID de mercado da Betfair. Se esse dado não estiver disponível, o bot não será capaz de carregar automaticamente o mercado necessário e você precisará carregá-lo manualmente para a grade de mercados da aba MARKETS se você quiser que a estratégia configurada para apostar em tips importadas aposte naquela tip.

Se você estiver importando tips de um arquivo que foi criado pelo Bf Bot Manager ao exportar seleções como tips, os mercados serão carregados automaticamente, pois esse arquivo conterà os IDs dos mercados da Betfair.

Além disso, se você estiver importando tips que você recebeu de outro usuário ou serviço de tips que criou o arquivo de tips usando o Bf Bot Manager V3, os mercados também serão carregados automaticamente, pois esse arquivo conterà os IDs dos mercados da Betfair.

Tips importadas do site TippingSports também permitirão que o bot carregue os mercados automaticamente.

Aqui está um exemplo de um arquivo de tips que foi criado por um Bf Bot Manager V3 e importado para outro Bf Bot Manager V3 usando o formulário "MANAGE TIPS". Você pode ver que o arquivo de tips tem 4 seleções em 2 mercados. Apenas dois mercados foram carregados pelo software, mercados esses cujos IDs de mercado da Betfair foram importados com os dados das tips.

Imagem 182: Carregamento automático dos mercados das tips que tiverem um ID de mercado da Betfair

The image shows the Bf Bot Manager interface with the 'MANAGE TIPS' window open. The window has a toolbar with icons for importing tips from a file, downloading tips from a URL, auto-loading tips, settings, deleting selected tips, deleting all tips, and closing the window. Below the toolbar is a table of tips:

Tipster/provider	Handicap	Event ID	Market ID	Selection ID	Event	Market	Selection
BfTips	0	28542820	1.138777551	8893222	Ling 12th Jan	1m Hcap	Exit Europe
BfTips	0	28542820	1.138777551	8410043	Ling 12th Jan	1m Hcap	Dark Alliance
BfTips	0	28544148	1.138820238	7860565	Sedge 12th Jan	2m4f Hcap Hrd	Fiddlers Flight
BfTips	0	28544148	1.138820238	12533077	Sedge 12th Jan	2m4f Hcap Hrd	Main Fact

Below the 'MANAGE TIPS' window, a Notepad++ window is open showing the contents of the file 'E:\Downloads\bftips.csv'. The file contains a CSV header and four rows of tip data:

```

1 Provider,Handicap,SelectionId,MarketId,EventId,SelectionName,MarketName,EventName,MarketType,S
2 "BfTips","0","8893222","1.138777551","28542820","Exit Europe","1m Hcap","Ling 12th Jan","WI
3 "BfTips","0","8410043","1.138777551","28542820","Dark Alliance","1m Hcap","Ling 12th Jan","WI
4 "BfTips","0","7860565","1.138820238","28544148","Fiddlers Flight","2m4f Hcap Hrd","Sedge 12th
5 "BfTips","0","12533077","1.138820238","28544148","Main Fact","2m4f Hcap Hrd","Sedge 12th Jan"
6
  
```

3.4 Monitoramento de mercados

Tratando-se de mercados carregados, o download dos preços será feito de acordo com as configurações em Tools & Settings -> Monitoring settings. Quando os mercados são carregados pela primeira vez, os preços podem não ser mostrados ainda na tela MARKETS, mas quando o horário de início do evento se aproximar e adentrar o tempo de monitoramento definido pela suas configurações (Monitoring settings), o bot começará a fazer o download dos preços.

O carregamento de mercados é o primeiro passo para automatizar as suas estratégias. Depois de ter carregado os mercados nos quais você deseja apostar, você também deve verificar as configurações de Tools & Settings -> Monitoring settings e se certificar de que os mercados serão monitorados nos momentos em que sua estratégia está configurada para colocar apostas. Sempre teste novas estratégias no modo de simulação.

O bot tenta executar estratégias e colocar apostas quando o download dos preços do mercado já foi feito. Se o download dos preços do mercado não está sendo feito, suas estratégias não serão executadas nem tentarão colocar apostas. O download dos preços do mercado é feito de acordo com as configurações de monitoramento (Monitoring settings). Por padrão, o bot é configurado para começar a monitorar os mercados 30 minutos antes do início do evento e continuar monitorando até que os mercados sejam fechados. Na maioria dos casos, você não precisa alterar essas configurações, mas se você decidir colocar apostas antes do tempo padrão ou precisar monitorar um grande número de mercados simultaneamente, você precisará fazer algumas alterações para otimizar essas configurações de acordo com suas necessidades.

Imagem 183: Tools & Settings -> Monitoring settings

The screenshot shows the BF Bot Manager interface. The 'TOOLS & SETTINGS' menu item is highlighted in the top navigation bar. Below it, the 'Monitoring settings' icon is highlighted with a red box. The main window displays a table of markets and strategies.

MARKETS (1/796)										BOTS/STRATEGIES										STEAMERS/DRIFTERS										BETS										RESULTS										NEWS										Strategies - Total P/L -									
Show	S.	R.	IP	Ev...	Status	Start time	I...	Liv...	Event/market	Race status	Live score	Time	Weather re...	...	My selections	1st favourite	Winner(s)	P/L	...	Back b...	Lay bo...	Total	Rolling...																																														
					SUSPEN	25-05 14:55			Armi (AUS) 25th May/R6 1400m...												0.00%	0.00%	£37,2...																																														
					SUSPEN	25-05 15:04			Ipsw (AUS) 25th May/R2 431m...								1. King Arch...				102.5...	98.22%	£20,4...																																														
					OPEN	25-05 15:07			APrk (AUS) 25th May/R5 2138m...								11. Call Me ...				115.2...	84.99%	£5,03...																																														
					OPEN	25-05 15:09			Dubh (AUS) 25th May/R6 400m...								5. Din It In				120.0	84.72%	£1.07																																														

Imagem 184: Formulário Monitoring settings

O tempo de monitoramento padrão é de 30 minutos antes do início do evento. O download dos preços começará a ser feito a partir deste ponto. Nenhuma atividade de aposta pode ocorrer sem os dados de preço. Por padrão, os preços dos mercados serão baixados e monitorados até que os mercados sejam fechados. Se você deseja obter informações de preços anteriores aos 30m padrão, você precisa alterar esta configuração. O tempo mínimo que pode ser definido é de 2 minutos antes do início do evento. Isso garante que os preços de antes do início do evento sejam baixados pelo menos uma vez.

O primeiro campo do formulário é a **taxa de atualização** (refresh rate) para obter os preços do mercado. O valor padrão é de 1.000ms (1 segundo) e pode ser configurado em, no mínimo, 300ms. Isso significa que a cada 1 segundo o bot fará uma requisição para obter os preços de 5 mercados diferentes. Então, no próximo segundo, ele obterá os preços dos próximos 5 mercados carregados na tela MARKETS que estão sendo monitorados, e assim por diante. Com uma taxa de atualização de 1 segundo, o bot será capaz de obter preços de 300 mercados a cada minuto ($60s \times 5 = 300$).

Conceitos-chave

Horários de início (start time) com o fundo **VERDE** já estão ao vivo e sendo monitorados.

Horários de início com o fundo **AMARELO** ainda não iniciaram, mas já estão sendo monitorados, pois o horário de início está dentro do tempo definido pelo formulário de monitoramento de mercados (padrão 30m).

Horários de início com o fundo **CINZA** estão fechados e não estão mais sendo monitorados.

Horários de início sem cor de fundo ainda não iniciaram e ainda não estão sendo monitorados, pois o horário de início está fora do tempo definido pelo formulário de monitoramento de mercados.

Imagem 185: Guia do status do monitoramento de mercados

MARKETS (2/1667)		BOTS/STRATEGIES		STEAMERS/DRIFTERS		BETS		RESULTS			
Show	S.	R.	Ev...	Status	Start time	I...	Liv...	Event/market	Live score	Time	W
				CLOSED	26-05 01:40			Mountaineer Park (US) 25th May/R5 6f Claim			
				CLOSED	26-05 02:30			Mountaineer Park (US) 25th May/R7 6f Claim			
				CLOSED	26-05 04:02			Sporting San Jose FC v Limon/Match Odds	2 - 2	FT, 90'0"	
				CLOSED	26-05 04:50			Stra (AUS) 26th May/R3 1100m Mdn			
				OPEN	26-05 05:00			Fukushima Utd v Grulla Morioka/Over/Under 3...	2 - 1	LIVE, 90'5" +4	
				OPEN	26-05 05:03			Fukushima Utd v Grulla Morioka/Match Odds	2 - 1	LIVE, 90'5" +4	
				CLOSED	26-05 05:10			Sand (AUS) 26th May/R4 1500m Hcap			
				CLOSED	26-05 05:45			Sand (AUS) 26th May/R5 1600m Hcap			
				OPEN	26-05 06:55			Sand (AUS) 26th May/R7 1000m 3yo			
				OPEN	26-05 07:03			Doom (AUS) 26th May/R7 1615m CL4			
				OPEN	26-05 07:10			Stra (AUS) 26th May/R7 1200m Hcap			
				OPEN	26-05 07:13			Bath (AUS) 26th May/R1 1730m Pace M			
				OPEN	26-05 07:20			Cant (AUS) 26th May/R7 1550m Hcap			
				OPEN	26-05 07:24			Belm (AUS) 26th May/R5 1650m CL3			
				OPEN	26-05 07:30			Sand (AUS) 26th May/R8 1000m Hcap			
				OPEN	26-05 07:34			Doom (AUS) 26th May/R8 1350m Hcap			
				OPEN	26-05 07:45			Stra (AUS) 26th May/R8 1350m Hcap			
				OPEN	26-05 07:49			Bath (AUS) 26th May/R2 1730m Pace M			

Há 8 mercados sendo monitorados atualmente nesta imagem.

Nesta imagem de exemplo, há 8 mercados sendo monitorados. Com uma taxa de atualização definida em 1.000ms, serão obtidos os preços de 5 mercados a cada segundo. Portanto, levará pelo menos 2 segundos para atualizar completamente os preços de todos os 8 mercados. Além disso, atualizará os preços desses mercados 37 vezes por minuto (300 verificações de preços por minuto / 8 mercados = 37,5 verificações para cada mercado por minuto).

Se você estiver monitorando todos os mercados de futebol, isso pode não ser rápido o suficiente, especialmente durante os fins de semana, quando há muitas partidas que começam no mesmo horário ou em horários semelhantes. Imaginemos que o software esteja configurado para monitorar 100 partidas com início às 15h, mas que já esteja monitorando os mercados de Match odds, Over/under 0.5, 1.5, 2.5, 3.5, 4.5 goals, Draw no bet, Correct Score, Both teams to score e Half time result de 100 partidas que começaram às 14h e 14h30. Isso seria o equivalente a 10 mercados para cada partida, ou seja, 2.000 mercados. Uma configuração de 1.000ms permitiria que 300 preços fossem verificados por minuto, o que levaria mais de 6 minutos para atualizar os preços de todos os 2.000 mercados (2.000 mercados / 300 verificações de preço por minuto = 6,6 minutos para atualizar os preços de todos os mercados). Dependendo do tipo de estratégia que você está usando, isso pode não ser rápido o suficiente.

Nesse caso, você pode definir uma taxa de atualização mais rápida. Uma taxa de 500ms, por exemplo, permitiria ao bot obter o dobro de preços por segundo (600 preços por minuto). Abaixo está uma tabela que mostra quantos preços do mercado o bot pode obter por segundo/por minuto para diferentes taxas de atualização.

Imagem 186

Refresh rate interval	Market prices per second	Market prices per minute
300ms	15-20	1,000
500ms	10	600
1,000ms	5	300
2,000ms	0-5	150
5,000ms	0-5	60

Taxas de atualização mais rápidas permitirão que o bot obtenha os preços mais rapidamente, mas também exigirão um processador mais rápido para consumir todos esses preços e executar suas estratégias. **Cada preço baixado deve ser verificado em relação a cada estratégia** para que a estratégia possa decidir se deve realizar alguma ação em relação aos preços baixados ou não. Isso requer um processador (CPU) muito rápido. Se você estiver executando um grande número de estratégias ao mesmo tempo, você deve verificar as requisitos mínimos de hardware que recomendamos. Se o seu processador não for rápido o suficiente, o bot pode não funcionar corretamente, tornar-se instável ou travar. O ideal é sempre testar suas configurações no modo de simulação e verificar o desempenho do bot ao longo de alguns dias antes de usar dinheiro real.

Requisitos mínimos para rodar o software

O Bf Bot Manager V3 funcionará em quase todos os computadores mais novos, ou seja, computadores produzidos a partir de 2014. Na maioria dos casos, o seu computador deve servir, mas se você estiver executando um número elevado de estratégias, colocando muitas apostas simultaneamente ou utilizando alguma funcionalidade extra fornecida por terceiros, você deve considerar a utilização de um VPS ou de um servidor dedicado para rodar o software.

Requisitos mínimos para rodar a versão V3	Requisitos recomendados para rodar a versão V3
Processador/CPU Intel i3, i5 ou i7 2GB de RAM 1280px de resolução de tela Conexão de internet de 20Mbps ou mais 200MB de espaço no HD para instalar o bot e usá-lo	Processador/CPU Intel i5 ou i7 (quanto mais rápido, melhor) 4GB de RAM 1920px de resolução de tela Conexão de internet de 50Mbps ou mais 400MB de espaço no HD para instalar o bot e usá-lo. Se possível, utilize um SSD, pois seu computador ficará mais rápido e não deixará o bot lento caso você o utilize para outra coisa e não apenas para rodar o software

Se você planeja executar 50 estratégias ou mais com um único bot, considere dividir essas estratégias e executar outra instância do bot em um segundo computador. Isso fará com que o bot fique mais rápido e estável.

Além disso, se você estiver executando outros programas conectados à sua conta Betfair, verifique a taxa de atualização desses outros programas também. Certifique-se de que sua conta não está fazendo mais de 5 requisições de preços do mercado, no total, por segundo, pois esse é o limite da

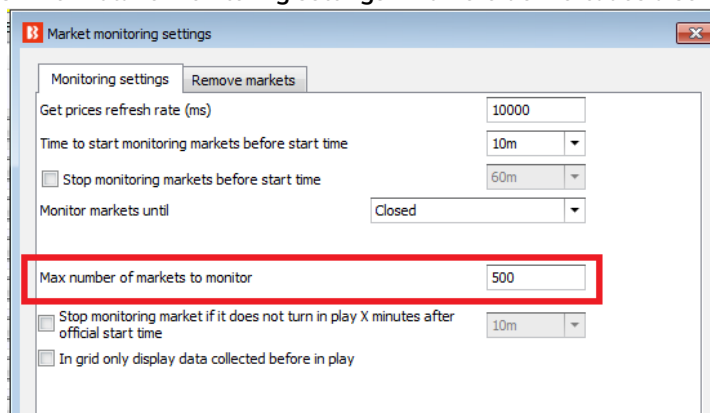
API da Betfair. Se você exceder os limites da API da Betfair, poderá ser bloqueado pela API ou cobrado taxas adicionais pelo uso da API. As 5 requisições não significam 5 preços. Cada uma dessas 5 requisições podem obter até 5 preços, o que significa até 25 preços por segundo, mas a Betfair tem um sistema de pontos um pouco complexo de ponderação de preços, de modo que alguns preços utilizam mais pontos do que outros, e há um limite de 200 pontos para cada uma das 5 requisições permitidas por segundo. **O Bf Bot Manager gerencia esse sistema de pontos para que você não ultrapasse esse limite de 200 pontos.** No entanto, se você estiver utilizando outros métodos desconhecidos pelo bot para solicitar dados da Betfair, poderá ultrapassar o limite. É nesses casos que você precisa se certificar de que não está ultrapassando o limite da API da Betfair. Você encontrará mais detalhes sobre isso na Seção Técnica 7.5.9 sobre monitoramento de mercados.

Outras opções do formulário Monitoring settings podem te ajudar a otimizar a hora de começar a monitorar os mercados. Se sua estratégias fazem apostas apenas alguns minutos antes do horário de início, ajuste o monitoramento de mercados para 2 minutos antes desse horário. Não há necessidade de monitorar os mercados horas antes do início se suas estratégias só tentarão colocar apostas pouco antes desse horário.

O mesmo acontece com a hora de parar de monitorar os mercados. Se você não tem nenhuma estratégia que tentará fazer apostas durante o evento, não há necessidade de monitorar os mercados até que eles sejam fechados, então você pode configurar para que os mercados sejam monitorados até o horário de início ou enquanto o evento estiver em andamento. **Mesmo que você pare de monitorar os mercados antes de eles serem fechados, o bot continuará obtendo outras informações não relacionadas ao preço, como os resultados do evento, que são utilizados para calcular os lucros e perdas.** Resultados e estatísticas ao vivo também serão baixados, pois não vêm da Betfair, mas de outro provedor terceirizado que não afeta o limite de requisições da API da Betfair.

O número de mercados que o bot tem permissão para monitorar é, por padrão, definido como 500. Isso é mais do que o suficiente para cobrir todos os mercados de corridas de cavalos e galgos. Também será o suficiente se você planeja carregar um único tipo de mercado de futebol, como o Match Odds. No caso de você carregar mais de um tipo de mercado por partida de futebol, você deve aumentar para um valor maior, como 1.000 ou 2.000.

Imagem 187: Formulário Monitoring settings - Número de mercados a ser monitorado



The image shows a software window titled "Market monitoring settings". It contains several configuration options for market monitoring. The "Max number of markets to monitor" field is highlighted with a red rectangle and contains the value "500". Other visible settings include "Get prices refresh rate (ms)" set to "10000", "Time to start monitoring markets before start time" set to "10m", "Stop monitoring markets before start time" with a checkbox, "Monitor markets until" set to "Closed", "Stop monitoring market if it does not turn in play X minutes after official start time" set to "10m", and "In grid only display data collected before in play" with a checkbox.

Quanto menos mercados o bot monitorar simultaneamente, mais rápida pode ser a taxa de atualização de preços para esses mercados. Se você tem apenas 5 mercados que começam ao mesmo tempo e eles são monitorados com taxa de atualização de 500ms, os preços de cada mercado serão baixados 120 vezes a cada minuto! O bot será capaz de obter os preços de cada mercado duas vezes por segundo. Portanto, se sua estratégia depende da velocidade do mercado, reduzir o número de mercados monitorados ativamente (fundo verde e amarelo na tela MARKETS) pode melhorar a velocidade do bot. Também existe a opção de parar de monitorar os mercados que não entraram ao vivo (Stop monitoring market if it does not turn in play X minutes after official start time), o que permite que o bot avance para outros mercados em casos de atraso em alguns eventos.

Imagem 188: Formulário Monitoring settings - Pare de monitorar se o mercado não entrar ao vivo

Se você faz apostas apenas antes do início do evento, você pode querer exibir apenas os preços de antes do início do evento na grade de mercados da tela MARKETS (opção In grid display data collected before in play). Isso pode ser útil se você quiser verificar facilmente os preços dos favoritos na grade de mercados da tela MARKETS.

Outras configurações incluem a exclusão de mercados da grade de mercados da tela MARKETS para que não sejam mais monitorados ou mantidos. Excluir mercados liberará memória e aumentará a velocidade do bot, mas também impedirá que o bot aposte naquele mercado. **Por padrão, o bot é configurado para excluir mercados fechados e sem nenhuma aposta, mercados desmarcados e, após 24 horas do horário de início, todos os mercados.**

Você deve ter cuidado ao excluir mercados, pois isso pode afetar alguns planos de stake. Quando um mercado é excluído, todos os seus detalhes são removidos do bot e isso pode afetar alguns planos de stake. Portanto, é melhor manter os mercados por 24 horas ou mais na grade de mercados da tela MARKETS se você estiver utilizando planos de stake ou recuperação de perdas.

3.5 Regras/condições da estratégia

Cada estratégia é composta por condições e regras que precisam ser cumpridas para que as apostas sejam feitas. Estratégias básicas podem ter apenas uma ou duas condições, enquanto estratégias mais complexas podem ter dezenas de regras. **O software verificará todas as estratégias e todas as condições toda vez que os preços dos mercados forem baixados do servidor da Betfair.** Quando todas as condições de uma estratégia são cumpridas, as apostas serão feitas por essa estratégia. O software verificará os preços do mercado em relação às condições da estratégia até encontrar uma condição que impeça a estratégia de apostar naquele mercado ou todas as seleções daquele mercado. Em seguida, passará para o próximo mercado cujos preços já foram baixados. Se você carregou muitos mercados e está executando muitas estratégias, os recursos do seu PC se tornam o único fator limitante. O Bf Bot Manager não tem limite de quantos mercados você pode monitorar ou de quantas estratégias você pode executar.

As condições e regras das estratégias são divididas nos seguintes grupos:

- **Market conditions** (condições de mercado) são aplicadas ao mercado, e se não forem cumpridas, o mercado é pulado. A condição de mercado **Time to bet**, por exemplo, impedirá a estratégia de colocar apostas no mercado se não estiver no momento correto de colocá-las.
- **Selection conditions** (condições da seleção) são aplicadas individualmente à cada seleção. As seleções em um mercado que não cumprirem as condições da seleção, serão excluídas das apostas possíveis, enquanto outras seleções nesse mesmo mercado continuam possíveis. A regra **Back and Lay Price Ratio**, por exemplo, excluirá as seleções das apostas possíveis se não cumprirem a razão entre os preços.
- **Price settings** (configurações de preço) são aplicadas às seleções que cumprirem as condições de mercado e da seleção. A regra Price rules, por exemplo, definirá o preço no qual a aposta deve ser colocada, seja no preço disponível ou modificado para cima ou para baixo.
- **Staking** (planos de stake) calculam o tamanho da stake para cada seleção que cumpriu as condições de mercado, as condições da seleção e as configurações de preço. Planos de stake pressupõem que o preço e o tipo de aposta já tenham sido determinados pelas condições da seleção e configurações de preço anteriores e, em seguida, esses são usados para determinar a stake para cada seleção. Assim que a stake for decidida para cada seleção, as apostas podem ser feitas.
- **After bet rules** (regras pós aposta) são usadas para monitorar e gerenciar as apostas feitas pela estratégia. Uma vez que a aposta tenha sido feita por uma estratégia, podemos usar as regras pós aposta para encerrar a posição ou realizar o hedge durante o evento. Em uma estratégia de Lay ao Empate, por exemplo, podemos utilizar as regras pós aposta para realizar o hedge caso um gol seja marcado.
- **Safety rules** (regras de segurança) são usadas de várias maneiras para limitar a atividade da estratégia. A regra **Max profit and loss**, por exemplo, impede a estratégia de colocar novas apostas caso um limite de ganhos/perdas seja atingido.

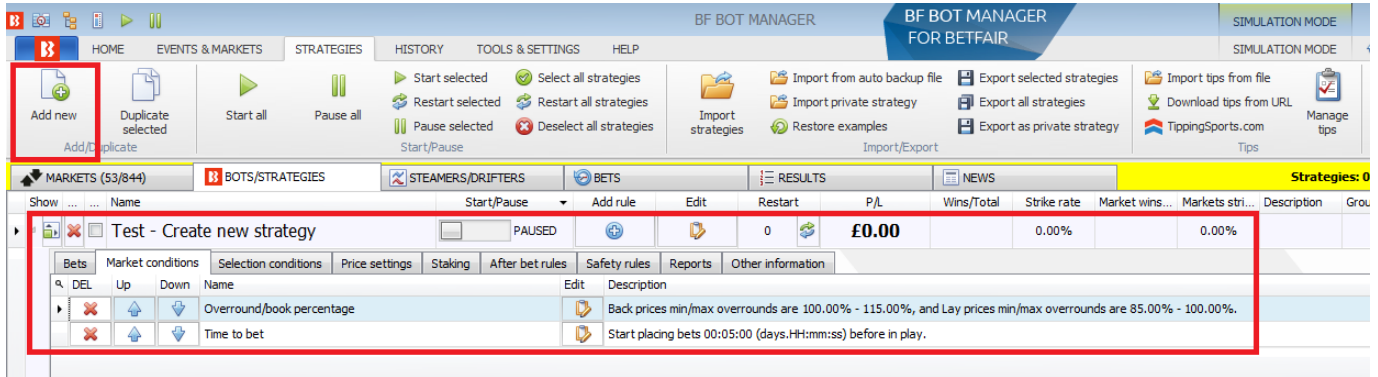
3.5.1 Criando estratégias básicas

Criar uma estratégia no Bf Bot Manager V3 leva apenas alguns minutos, mas ajustá-la para funcionar exatamente como você deseja pode levar algum tempo. Temos um tutorial em vídeo em nosso site, na seção Help > Video Tutorials, que explica passo a passo como criar uma estratégia. Se você é novo no software e esta é sua primeira vez criando uma estratégia, certifique-se de assistir a esse vídeo também.

Ao clicar no botão “Add new”, um formulário abrirá e você poderá inserir um nome para a estratégia e

uma descrição. Nesse momento, você não deve usar nem alterar quaisquer outras configurações neste formulário. Em seguida, clique no botão “Save” e a estratégia será adicionada à lista de estratégias disponíveis. Regras padrão serão adicionadas automaticamente à sua estratégia ao criá-la. **Na maioria dos casos, você não deve remover nunca essas regras, pois elas garantem que a estratégia coloque apostas apenas quando os preços forem válidos.**

Imagem 189: Criar nova estratégia - regras e configurações padrão



Sua estratégia só pode fazer apostas se tiver pelo menos essas informações:

- **Mercado** no qual apostará (Market conditions)
- **Seleção** na qual apostará (Selection conditions)
- **Tipo de aposta** (Back ou Lay) (Selection conditions)
- **Preço** no qual a aposta será feita (Price settings)
- **Stake** (Staking)

Ao criar uma estratégia, você deve adicionar condições e regras que passarão essas informações à sua estratégia. A estratégia aplicará essas condições a todos os preços do mercado baixados. A estratégia filtrará as possíveis seleções para encontrar apenas algumas seleções para as quais o tipo de aposta, preço e stake são então definidos. As apostas só podem ser feitas nas seleções que possuem todos os detalhes definidos e cumprem todas as suas condições e regras.

É importante entender que todas as regras são executadas de cima para baixo em cada aba de regras. Você pode usar as setas cima/baixo para alterar a ordem das regras. Conforme foi dito anteriormente, toda vez que os preços forem baixados, a estratégia verificará as regras dessas abas na ordem a seguir:

O software verifica as condições da estratégia nesta ordem antes de fazer apostas:

1. **Safety rules** - Verifica as regras que, se não forem cumpridas, impedirão uma estratégia de fazer mais apostas, como lucro/perda máximo excedido, reinicialização automática necessária, etc.
2. **After bet rules** - Verifica as regras a serem executadas após uma aposta inicial ser feita e geralmente são usadas para realizar o hedge ou encerrar a posição. Verifica se não há nenhuma regra que impeça novas apostas devido a uma aposta anterior.
3. **Market conditions** - Filtra os mercados nos quais apostar.
4. **Selection conditions** - Filtra as seleções nas quais apostar.
5. **Price settings** - Define o preço no qual as apostas devem ser feitas.
6. **Staking** - Define a stake e coloca a aposta inicial (se a estratégia tiver feito uma aposta, as regras da aba After bet rules serão verificadas).

Algumas regras podem aparecer em qualquer ordem nas abas da estratégia, mas outras devem estar na ordem correta para funcionar corretamente. Essas regras terão notas que contém essa informação. O filtro de eventos (events filter) e o filtro de mercados (markets filter), por exemplo, podem vir em qualquer ordem na aba Market conditions. No entanto, utilizar a stake em porcentagem e a regra Odds Staking Ladder em conjunto exigiria que a regra de porcentagem venha DEPOIS da regra Odds Staking Ladder na ordem das regras para funcionar corretamente. Isso está previsto no formulário de configuração dessa regra. Portanto, é importante compreender e ler as notas de cada formulário.

As condições são executadas de cima para baixo. Para mover as condições para cima ou para baixo, você pode usar as setas cima/baixo à esquerda das condições.

Algumas regras podem aparecer apenas uma vez em uma estratégia, enquanto outras podem aparecer várias vezes com configurações diferentes. A regra **Level/initial stake**, por exemplo, só pode aparecer uma vez em uma estratégia, pois só pode haver uma stake inicial, como na estratégia de exemplo “2.1.8 Bet on all imported tips”. A regra **Bet type by runner position**, por outro lado, pode ser usada várias vezes em uma estratégia se quisermos colocar apostas em múltiplas seleções de um mercado, como na estratégia de exemplo “2.1.7 Greyhounds – Dutching 2nd, 3rd and 4th favorite”.

Ao revisar as regras de uma estratégia, é bom revisá-las na ordem lógica que o próprio software utiliza para verificar as regras e condições.

Na aba **market conditions**, você precisa adicionar as regras que dirão à estratégia em quais mercados tentar apostar. Há inúmeras condições de mercado que você pode adicionar aqui, mas as mais comuns são as regras que filtram os mercados pelo tipo de evento (cavalos, galgos, futebol, etc), tipo de mercado (win, place, match odds, etc), país (Reino Unido, Irlanda, Alemanha, etc), local (usado principalmente para corridas, como Lingfield, Newcastle, Southwell, etc.) e competição (usado principalmente para partidas de futebol, como Premier League, Bundesliga, Primera, etc). **Essas regras impedirão ou possibilitarão apostas num mercado como um todo. Portanto, se uma dessas regras não for cumprida, o mercado em questão será pulado.**

Selection conditions permitem que você **filtre as seleções individualmente e defina o tipo de aposta** (Back ou Lay). Se você definir o **tipo de aposta** (bet type) ou a **faixa de preços mínimos/máximos** (Min/max selection price) para a seleção errada, a estratégia colocará apostas nas seleções erradas e você poderá perder dinheiro. O tipo de aposta precisa ser definido APENAS para a seleção na qual você deseja que sua estratégia faça a aposta. Por exemplo, se você quer apostar no 1º favorito, use a regra “Bet type by favorite” e não use nenhuma outra regra de tipo de aposta nessa estratégia. Um erro comum é adicionar mais de uma regra bet type (tipo de aposta), então certifique-se de não adicionar mais de um bet type quando não for necessário.

Outra regra importante é a **"Min/max selection price"**, que verifica se o preço da seleção está dentro da faixa de preços mínimos/máximos que voce definiu. Certifique-se de configurar essa regra para verificar a faixa de preços da mesma seleção que você definiu na regra bet type. Se você estiver definindo o bet type para o 1º favorito, configure a regra de faixa de preços para verificar o preço do 1º favorito.

Por padrão, a estratégia vem configurada para apostar no preço disponível atualmente (preço do back para apostas em back, preço do lay para apostas em lay) e isso é definido na aba Price settings, pela regra **Price rules**. Essa regra define o preço no qual as apostas serão colocadas e é melhor não alterá-la, a menos que você saiba exatamente por que está fazendo isso. Se você alterar essa regra, pode configurá-la para apostar em um preço diferente do preço verificado pela regra de faixa de preços, o que poderia ser muito perigoso. Se você verificar a faixa de preços do back e configurar para apostar em lay, por exemplo, sua estratégia poderia colocar apostas fora da faixa de preços que você definiu e, conseqüentemente, em preços muito altos ou muito baixos.

A última configuração, que finalmente permitirá que sua estratégia faça apostas, é aquela que definirá o tamanho da aposta. Isso é feito na aba Staking. Aqui, você pode usar uma stake fixa ou um plano de stake mais complexo, como dutching ou recuperação de perdas. O ideal é utilizar sempre a regra "**Level/initial stake**" (stake fixa) para testar as configurações da sua estratégia e se certificar de que está apostando nas seleções corretas. Então, quando essa parte estiver funcionando, você pode adicionar ou alterar as regras da aba Staking.

Seguindo as instruções acima, você será capaz de criar sua primeira estratégia. Em seguida, tudo o que você precisa fazer é carregar os mercados e testar essa estratégia no modo de simulação.

Depois de entender esses princípios básicos de como uma estratégia funciona, você será capaz de adicionar outras regras e torná-la mais complexa até que funcione exatamente como você deseja.

3.5.2 Definindo o tipo de aposta para as seleções nas quais apostar

Há diversas maneiras de configurar a estratégia para apostar apenas nas seleções que você deseja. Aqui estão as mais populares:

- Escolher as seleções pelo favoritismo
- Escolher as seleções pela posição na lista de todas as seleções do mercado
- Usar as seleções que você escolheu manualmente usando a grade de seleções
- Apostar em todas as seleções que cumprirem suas regras de filtragem
- Apostar em tips/seleções importadas

Utilizando as condições da seleção (Selection conditions), podemos encontrar seleções individuais nas quais as apostas serão feitas. Na aba Selection conditions, você precisa definir um tipo de aposta (Back ou Lay) apenas para as seleções nas quais você deseja que sua estratégia aposte. O ideal é começar com o tipo de aposta (Bet type) e depois usar outras regras para filtrar as seleções por faixa de preço, forma, jôquei, treinador, movimento do preço, quantias disponíveis para apostar e assim por diante.

Em quase todos os casos, você deve sempre adicionar essas 3 condições da seleção (Selection conditions) à sua estratégia:

1. **Back/Lay Ratio** - para garantir que o preço da seleção em que as apostas serão feitas é válido
2. **Min/max selection price** - para verificar se "qualquer seleção" (Any runner) ou uma seleção específica, definida pelo favoritismo ou pela posição ("favorite/runner by position"), está na faixa de preços definida por você. Você deve sempre configurar isso para verificar o mesmo preço que será definido para a sua aposta pela regra Price rules da aba Price settings
3. **Uma regra bet type** que definirá o tipo de aposta como Back ou Lay

Se você adicionar essas três regras corretamente, sua estratégia apostará apenas quando o preço for válido e estiver dentro da sua faixa de preços mínimos/máximos. Você pode testar isso facilmente no modo de simulação e, quando tiver certeza de que está funcionando como deseja, você pode adicionar outras condições da seleção (selection conditions) que filtrarão suas seleções ainda mais.

É importante entender os vários tipos de aposta (bet types) disponíveis, pois são a regra chave para executar suas apostas.

3.6 Tipos de aposta (Bet types)

É muito importante entender a regra bet type. **Essa é a regra que diz à estratégia para colocar as apostas.** Alguns bet types podem ser usados apenas uma vez em uma estratégia, enquanto outros podem ser usados várias vezes em uma estratégia. **Sem essa regra, a estratégia não fará apostas.** Na maioria dos casos, somente uma regra bet type é necessária para cada estratégia.

Há 10 bet types disponíveis no total. Nove deles são encontrados na aba Selection conditions e um deles é encontrado na aba Staking.











































Os bet types mais usados são:



1. **Bet type by favorite position**
2. **Bet type by runner position**
3. **Default bet type**
4. **Bet on "My Selections" only**

Outros bet types disponíveis são:

5. **Manual bet type**
6. **Bet type by handicap**
7. **Bet type by market**
8. **Bet type on random selection(s)**
9. **Overall sequence of bet types**
10. **Bet on imported selections/tips** (Esta última é a única regra bet type que não é encontrada na aba Selection conditions. Ela é encontrada na aba Staking e usada junto com a regra Default bet type para permitir apostas em tips importadas)

Imagem 190: Regras Bet Type da aba Selection Conditions

Add new rule to "[EXAMPLE] - Bet on all imported tips" strategy					
Type	Name	Initial	Status	Add rule	Description
	Default bet type	<input checked="" type="checkbox"/>	<input checked="" type="checkbox"/>		Sets default bet type for all selections and allows betting on all selections. This should be used in combination with other filter rules that will prevent betting on all selections.
	Manual bet type	<input checked="" type="checkbox"/>	<input type="checkbox"/>		Uses bet type that you manually set at selections grid view for each selection. Useful when picking your own selections and setting bet type for each selection manually.
	Back and Lay price ratio	<input type="checkbox"/>	<input checked="" type="checkbox"/>		Allow betting on selections that satisfy ratio between Back and Lay price, ensuring that price and offer on selection is valid.
	Bet if specific market selection is within set price range	<input type="checkbox"/>	<input type="checkbox"/>		Used to check price of selection on some other market, at which this strategy is not set to bet e.g. strategy betting on match odds market, but you want to check price of under/over 2.5 goals market selection.
	Bet on "My Selections" only	<input type="checkbox"/>	<input type="checkbox"/>		Sets bet type for selections that are selected by using "My S." checkbox column at selections grid view.
	Bet type by favorite position	<input type="checkbox"/>	<input type="checkbox"/>		Sets bet type for selection with selected favorite position.
	Bet type by handicap	<input type="checkbox"/>	<input type="checkbox"/>		Sets bet type for selection with selected handicap value e.g. find selection by specified handicap value and sets bet type for that selection.
	Bet type by market	<input type="checkbox"/>	<input type="checkbox"/>		Sets bet type for all selections at market for which you manually set bet type at main markets grid view.
	Bet type by runner position	<input type="checkbox"/>	<input type="checkbox"/>		Sets bet type for selection with selected runner position e.g. second runner by position at over/under market is over X goals selection.
	Bet type on random selection(s)	<input type="checkbox"/>	<input type="checkbox"/>		Sets bet type for randomly picked selection(s)
	Compare prices	<input type="checkbox"/>	<input type="checkbox"/>		Compares selected price by type and allows betting if their difference is satisfied.
	Max number of Matched bets per runner	<input type="checkbox"/>	<input type="checkbox"/>		Allow betting only if number of matched on that selection is less than set maximum value by this rule.
	Max number of Unmatched bets per runner	<input type="checkbox"/>	<input type="checkbox"/>		Allow betting when number of unmatched bets is within set limits.
	Min/Max selection price	<input type="checkbox"/>	<input checked="" type="checkbox"/>		Allow betting on selection if its selected price is within set min/max price range.
	Min/max selection traded volume	<input type="checkbox"/>	<input type="checkbox"/>		Allow betting on selections whose traded volume is within set range.
	Most traded selections	<input type="checkbox"/>	<input type="checkbox"/>		Allow betting on selected runners with highest matched amount in defined time interval before start time. Interval is set at strategy "Edit->Recording prices" form.
	Only if available amount > / <	<input type="checkbox"/>	<input type="checkbox"/>		Allow betting only if available amount on first/second/third best price is < / > than defined amount.
	Only if specified strategy has bets on same selection	<input type="checkbox"/>	<input type="checkbox"/>		Allow betting only if selected strategy has bets on same selection. This rule is checking if same selection has bets, it cannot be used to check if another strategy has bets on same market or event.
	Only when price at min/max	<input type="checkbox"/>	<input type="checkbox"/>		Allow betting only on selections when their price is at minimum or maximum
	Overall sequence of bet types	<input type="checkbox"/>	<input type="checkbox"/>		Sequence of bet types to be used when placing bets. Sequence of bet types can be restarted on win/loss or at the end.
	Price change - Steamers / Differ	<input type="checkbox"/>	<input type="checkbox"/>		Allow betting only on selections whose price changed by set value. It uses recorded min/max prices and compares them

	Default bet type
	Manual bet type

Observe que as regras de tipo de aposta (Bet type) têm um ícone azul e rosa no formulário "add new rule" (adicionar nova regra), como mostra a imagem à esquerda.

A regra **Default bet type** deve ser usada em conjunto com outras condições que **limitam as apostas**. Um erro comum é usar a regra "Default bet type" combinada com outras regras de tipo de aposta (bet type) quando, na verdade, não é necessário.

Se ambas as regras "Default bet type" e "Bet type by favorite position" forem adicionadas, será **permitido** apostar em **todas** as seleções. Isso ocorre porque a regra Default bet type definirá o tipo de aposta para todas as seleções.

Para apostar em apenas um dos favoritos, precisamos usar somente a regra "Bet type by favorite position". Vejamos:

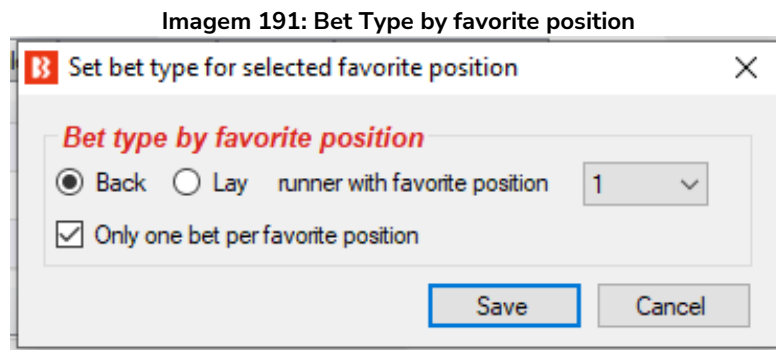
Default bet type	=	Aposta em todas as seleções, a menos que outras regras sejam usadas
Default bet type + Bet type by favorite position	=	Aposta em todas as seleções, a menos que outras regras sejam usadas
Bet type by favorite position	=	Aposta apenas em seleções que cumpram essa condição

Quando usamos a regra Default Bet type, também devemos usar condições da seleção (Selection conditions) que especifiquem em quais seleções permitir apostas. Do contrário, a estratégia pode acabar apostando em todas as seleções.

Vamos dar uma olhada em cada tipo de aposta (bet type).

3.6.1 Bet type by favorite position

"Bet type by favorite position" fará apostas nas seleções com base nas odds. Adicione a regra "Bet type by favorite position" para fazer com que a estratégia aposte nos favoritos.

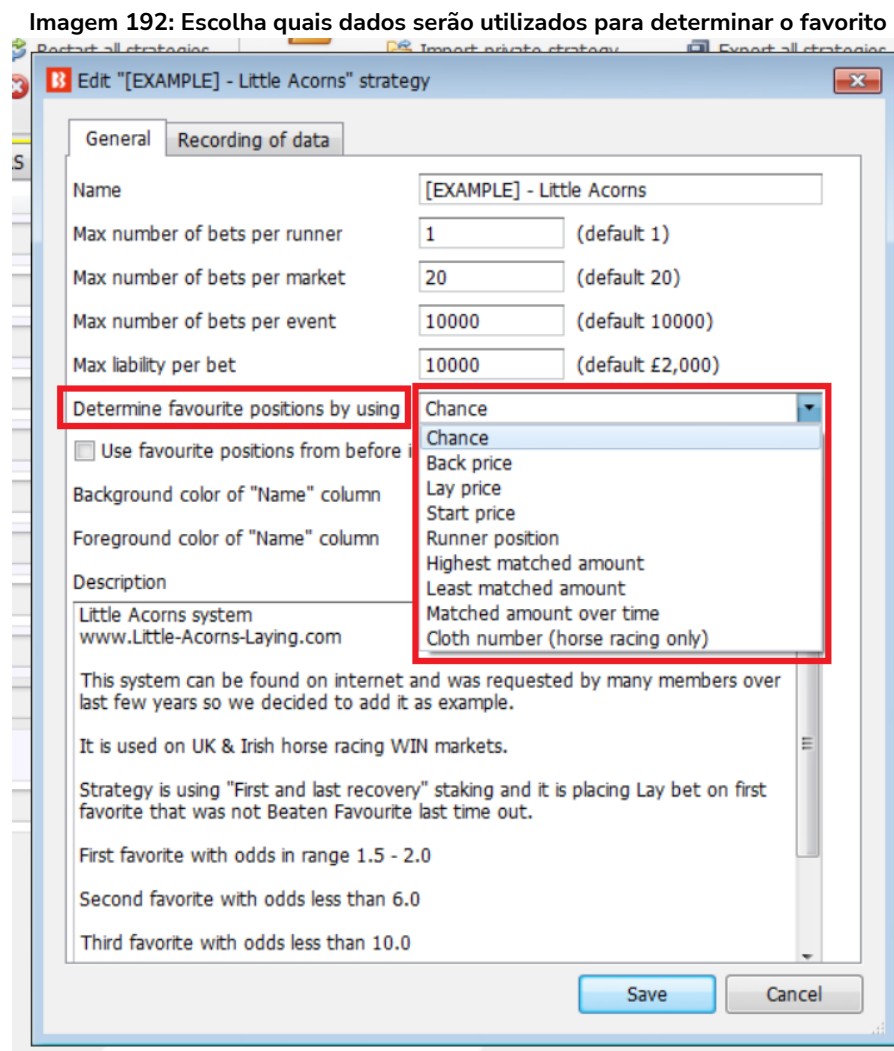


"Back runner with favorite position 1" diz ao bot para apostar na seleção que tiver a odd mais baixa naquele mercado, ou seja, o favorito. "Back runner with favorite position 2" diz ao bot para apostar na seleção que tiver a 2ª odd mais baixa naquele mercado, ou seja, o 2º favorito. Você também poderia marcar a opção "Lay runner with favorite position 1", o que diria ao bot para colocar uma aposta em lay ao favorito. Marque a opção "Only one bet per favorite position" para assegurar que apenas 1 aposta seja feita por favorito. Apenas desmarque essa opção se você estiver desenvolvendo uma estratégia mais avançada que requer múltiplas apostas numa mesma seleção. Isso também impede que o bot coloque apostas extras em um mesmo mercado se as odds mudarem e um "novo" 1º favorito surgir.

Você não deve usar nenhuma outra regra de tipo de aposta (bet type) se quiser apostar em um favorito específico. Adicionar outras regras de tipo de aposta fariam com que sua estratégia também apostasse em outras seleções. Na maioria dos casos, é sempre melhor criar uma estratégia separada para cada seleção em que você deseja apostar.

Uma exceção é se você deseja fazer apostas dutching (com um objetivo de lucro ou utilizando exposição) em dois ou mais favoritos. Se for o caso, você precisa adicionar uma regra "Bet type by favorite position" para cada favorito e definir um plano de stake para o dutching na aba Staking.

A forma como o favorito é determinado pode ser alterada no formulário principal de edição da estratégia.



O favoritismo é determinado utilizando os dados de mercado que o bot recebe da exchange.

O favoritismo pode ser determinado utilizando um dos seguintes parâmetros:

Chance value (padrão) – Isso é calculado usando os preços back e lay disponíveis atualmente para aquela seleção. Recomendamos que você não altere isso, a menos que você tenha certeza que entendeu completamente como as estratégias e regras funcionam ou que o instruíamos a fazer isso para que a estratégia funcione como você deseja.

Conceitos-chave

Back price – A seleção com menor preço do Back é o primeiro favorito e a seleção com o maior preço do Back é o azarão.

Lay price – A seleção com menor preço do Lay é o primeiro favorito e a seleção com maior preço do Lay é o azarão.

Start price (BSP) – A seleção com o menor Preço Inicial da Betfair é o primeiro favorito e a seleção com o maior Preço Inicial da Betfair é o azarão.

Runner position – O primeiro favorito será a primeira seleção na lista de seleções recebidas da exchange. No match odds de uma partida de futebol, por exemplo, a primeira seleção é o time da casa, a segunda é o time visitante e a terceira é o empate. Para os mercados de galgos, a primeira seleção é a Trap 1, a segunda é a Trap 2, etc. Para os mercados de Under/Over, a primeira seleção é o Under X goals e a segunda é o Over X goals.

Highest matched amount – O primeiro favorito é a seleção com o maior montante correspondido e o azarão é a seleção com o menor montante correspondido.

Lowest matched amount – O primeiro favorito é a seleção com o menor montante correspondido e o azarão é a seleção com maior montante correspondido.

Matched amount over time – O primeiro favorito é a seleção com o maior montante correspondido em um determinado período e o azarão é a seleção com o menor montante correspondido nesse mesmo período. A opção Matched amount over time utiliza as configurações do "Recording of data" para comparar as quantias correspondidas naquele período de tempo. Se o software estiver configurado para registrar os preços 5 minutos antes do horário de início e parar de registrar 1 minuto antes do horário de início, a estratégia registrará o volume mínimo e máximo negociado em cada seleção. Isso permite calcular a diferença entre os valores mínimos e máximos registrados e, em seguida, classificar as seleções por essa diferença. A seleção com a maior diferença é aquela que mais foi negociada durante o período de tempo definido no "Recording of data". É como classificar as seleções com base em qual delas teve mais atividade de apostas no período monitorado.

Por exemplo, se o 4º favorito pelas odds tivesse negociado £4.000 nos 5 minutos antes do início, mas o 1º favorito pelas odds tivesse negociado apenas £100, o 4º favorito pelas odds seria o 1º favorito pela opção Matched amount over time.

Cloth number (apenas Corridas de Cavalos) – O primeiro favorito será o cavalo com a cela número 1 e o azarão será o cavalo cuja cela tem o número mais alto.

A maneira como os favoritos são determinados afetarão todas as condições de sua estratégia que utilizarem os favoritos. É recomendado manter a configuração "Determine favorite positions by using" na opção "chance", pois esta é a configuração mais usada. Só altere isso se você souber exatamente o que está fazendo e for testar no modo de simulação.

Ao apostar durante o evento, você pode querer **usar os favoritos de antes do início do evento** ao invés de determiná-los usando os preços ao vivo. Neste caso, basta marcar a opção "Use favourite positions from before in play". Se você só faz apostas antes do início do evento, certifique-se de não marcar essa opção para que a estratégia possa determinar os favoritos no momento da aposta, antes do evento.

3.6.2 Bet type by runner position

Isso diz ao bot para fazer apostas nas seleções com base na posição delas no mercado da Betfair.

Imagem 193: Selection conditions - Bet type by runner position



Se seleccionarmos a opção “Back” e escolhermos “1”, o bot só apostará na seleção que estiver na posição 1 no mercado.

Imagem 194: Configurações da regra Bet type by runner position



Alguns mercados da Betfair têm sempre a mesma seleção na mesma posição, como o Match Odds do tênis, futebol, rúgbi, os mercados de Over/Unders goals, mercados de Correct Score e assim por diante. Algumas posições dependem da ordem que a Betfair adiciona as seleções, como as posições das corridas de cavalos, política ou apostas especiais.

Match Odds de partidas de futebol

Posição 1 é sempre o time da casa.
Posição 2 é sempre o time visitante.
Posição 3 é sempre o empate.

Imagem 195

★ QPR v Huddersfield Live Stream Head to Head Multiples
Sun 14 Mar, 0:00

Match Odds

☒ Going In-Play Rules Matched: GBP 1,164 Refresh

3 selections

	Back all	Lay all
QPR Runner 1	2.04 £49	2.06 £41
Huddersfield Runner 2	3.8 £10	3.85 £88
The Draw Runner 3	3.35 £28	3.5 £86

Over/Under 2.5 Goals de partidas de futebol

Posição 1 é sempre o under.
Posição 2 é sempre o over.

Imagem 196

★ Melbourne City v Macarthur FC Live Stream Head to Head Multiples
Fri 12 Mar, 17:05

Over/Under 2.5 Goals

☒ Going In-Play Rules Matched: GBP 1,606 Refresh

2 selections

	Back all	Lay all
Under 2.5 Goals Runner 1	2.52 £41	2.56 £43
Over 2.5 Goals Runner 2	1.59 £293	1.6 £86

Mercados Win das corridas de galgos

Posições 1-8 são sempre iguais aos números das Traps 1-8.

Imagem 197

14:09 Bendigo (AUS) Tote Multiples
Fri 12 Mar | R6 425m Gr4/5

Win Place AvB Rules BSP Refresh Matched: GBP 6,233

8 selections

	Back all	Lay all
1 Milwaukee Miss Runner 1	8 £22	8.4 £15
2 College Boy Runner 2	38 £19	48 £13
3 College Degree Runner 3	32 £11	34 £12
4 Meehan Marlow Runner 4	3.6 £14	3.65 £47
5 Lance Link Runner 5	21 £14	34 £12
6 Banjo Bert Runner 6	12 £16	13 £24
7 Interrogate Runner 7	2.22 £21	2.24 £17
8 Oamaru Bale Runner 8	11 £22	11.5 £14

Match Odds de partidas de tênis

Posição 1 é sempre o jogador 1.
Posição 2 é sempre o jogador 2.

Imagem 198

★ Medvedev v Sinner Live Stream Head to Head Multiples
Sat 13 Mar, 0:30

Match Odds

☒ Going In-Play Rules Matched: GBP 6,885 Refresh

2 selections

	Back all	Lay all
Daniil Medvedev Runner 1	1.33 £23	1.34 £51
Jannik Sinner Runner 2	3.55 £97	3.75 £117

Corridas de cavalos

No caso das corridas de cavalos, o número da sela e da baia nem sempre correspondem ao número da posição. A posição reflete a ordem dos cavalos no mercado da Betfair. Na maioria das vezes, a ordem inicial da Betfair é da menor para a maior odd, mas essas odds mudam e, portanto, nem sempre mantém essa ordem.

Imagem 199

00:50 Lingfield
Sat 13 Mar | 6f Hcap

Form & Results Multiples

Win	Each Way	Place
<input checked="" type="checkbox"/> Going In-Play <input checked="" type="checkbox"/> Rules <input type="checkbox"/> BSP <input type="checkbox"/> Refresh Matched: GBP 2,526		
<input checked="" type="checkbox"/> Timeform		
7 selections		
1 (5) Swiss Pride Ryan Moore	Runner 1	2.26 £58 2.34 £12 2.6 £10 2.9 £27 3 £10
3 (2) Martineo Adam Kirby	Runner 2	4.1 £12 4.4 £30 4.7 £23 5 £53 5.5 £12
6 (4) Shecandoo Hollie Doyle	Runner 3	7 £50 7.2 £15 11 £11 38 £16
4 (1) Sir Hector Luke Morris	Runner 4	6.2 £10 7.4 £13 9.8 £28 34 £15 740 £2
7 (3) Apollinaris Callum Shepherd	Runner 5	8 £16 9.8 £10 16 £12 16.5 £45 85 £11
5 (7) Harbour Storm Ryan Tate	Runner 6	8.8 £45 20 £10 38 £10 350 £10
2 (6) Busby Elle-May Croot	Runner 7	9 £44 26 £12 350 £14

Mercados especiais

E, claro, os mercados especiais são irregulares por natureza, então as seleções seguem a ordem escolhida pela Betfair. De novo, a ordem inicial da Betfair tende a ser da menor para a maior odd, mas essas odds mudam e, portanto, nem sempre mantém essa ordem.

Imagem 200

★ Eurovision 2021 - Winner Multiples

Winner Top 3 More

☒ Going In-Play ☒ Rules Matched: GBP 411,942 Refresh

41 selections

		Back all	Lay all
Iceland	Runner 1	8.4 £11 9 £14 9.2 £56 9.6 £38 10.5 £44 11 £23	
Italy	Runner 2	12.5 £528 13 £100 13.5 £63 15 £70 15.5 £52 16 £173	
France	Runner 3	10 £351 10.5 £13 11 £13 11.5 £30 12 £122 12.5 £38	
Bulgaria	Runner 4	7.6 £138 7.8 £76 8 £174 8.2 £98 8.4 £135 9 £30	
Sweden	Runner 5	12.5 £263 13 £92 13.5 £94 14.5 £27 15 £30 16.5 £65	
Lithuania	Runner 6	16 £37 16.5 £59 17 £86 18 £11 18.5 £90 19 £321	
Malta	Runner 7	19 £100 19.5 £10 20 £64 23 £17 24 £11 26 £13	

Se você não tem certeza se o seu mercado tem posições fixas ou variáveis, tente comparar vários mercados e veja se encontra um padrão.

A condição da seleção (selection condition) "Bet type by RUNNER position" deve sempre ser utilizada em combinação com a condição de mercado (market condition) "Markets filter", que faz com que sua estratégia somente seja executada nos tipos de mercado selecionados. Se você configurar o Markets filter para permitir apostas apenas em mercados de match odds e usar o Bet type by runner position para que a aposta seja feita na posição 1, por exemplo, sua estratégia apostaria nos times da casa (posição 1) nos mercados de match odds. Nesse exemplo, se você decidisse selecionar o mercado de over/under 2.5 goals no Markets filter, sua estratégia apostaria no under 2.5 goals (posição 1). É a combinação dessas duas regras que identificam a seleção na qual a aposta será feita. Você precisa utilizar primeiro a regra Markets filter para identificar em qual mercado a estratégia apostará e, em seguida, usar a regra Bet type by runner position para identificar a seleção na qual a aposta será feita.

Se você configurar apenas o Bet type by runner position 1 e não adicionar nenhum filtro de mercado (markets filter), sua estratégia apostará em todas as seleções que estiverem na posição 1 de todos os mercados carregados, como o time da casa no Match Odds, o under nos mercados de Over/under, o 0-0 no Correct Score, e assim por diante. Portanto, o filtro de mercados (markets filter) é uma regra essencial para esse Bet type. Se você estiver carregando apenas mercados de um único tipo para a tela MARKETS, pode ser que o filtro de mercados não seja necessário, mas para garantir a segurança, é sempre melhor adicionar filtro de mercados (markets filter) a TODAS as suas estratégias.

Uma coisa importante a se lembrar aqui é que a diferença entre "Bet type by favorite position" e "Bet type by runner position" é que o "Bet type by favorite position" é feito pelas odds e o "Bet type by runner position" é feito pela ordem das seleções no mercado. Além disso, se você configurar o Bet type by runner position, certifique-se de **verificar o preço mínimo/máximo dessa mesma posição** (regra Min/max

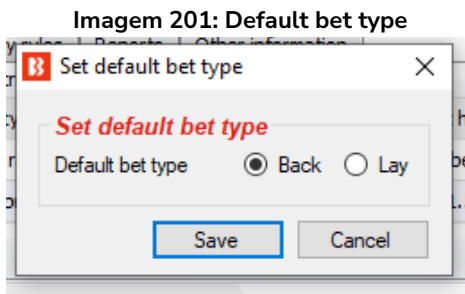
selection price). Se você configurar o Bet type by favorite position, certifique-se de **verificar o preço mínimo/máximo desse mesmo favorito** (regra Min/max selection price).

3.6.3 Default bet type

Isso sempre é usado em combinação com outras condições da seleção (selection conditions) quando você deseja que uma estratégia faça apostas nas seleções que cumprirem os seus critérios específicos.

Por exemplo, se você quiser apostar apenas em cavalos que ganharam em um determinado terreno antes, times de futebol que marcaram gols nos últimos 3 jogos em casa, galgos que ficaram em primeiro ou segundo lugar nas últimas corridas, e assim por diante.

Podemos pensar nesse bet type como “aposte em qualquer seleção que satisfaça minhas regras”. Isso significa que se você não adicionar nenhum filtro que limite as seleções, se tornará “aposte em tudo”.



Ao utilizar a regra “Default bet type”, é importante que você entenda essa regra **configurará o tipo de aposta (bet type) para fazer back ou lay em TODAS as seleções**. Isso permitirá que a estratégia aposte em **TODAS** as seleções no mercado. Portanto, **você deve usar outras regras que filtrem** as seleções e impeçam apostas em seleções que não cumpram suas regras.

A estratégia de exemplo “2.1.6 Example – Horses – Trade before in play” utiliza a regra Default bet type junto com as regras Price change -Steamers/drifters e Price rules para limitar as seleções.

Mesmo com filtros, é possível que todas as seleções cumpram todas as regras e que as apostas sejam feitas em todas essas seleções. Por isso, é importante ter cuidado ao usar a regra “Default bet type” e **testar suas configurações no modo de simulação** antes de usar o modo real.

Há muitas situações onde não sabemos em qual seleção queremos apostar, mas sabemos que aquela seleção deve cumprir as nossas regras específicas. Por exemplo, se quisermos apostar em cavalos que são vencedores de percursos ou distâncias, ou seja, cavalos que venceram naquela pista ou naquela distância. Nessas situações, poderíamos usar a condição da seleção (selection condition) “Default bet type” em combinação com outras condições da seleção que filtrariam os cavalos pelas nossas regras, de modo que apenas os cavalos que cumprirem todas as nossas regras possam receber apostas.

Imagine, por exemplo, que queremos apostar em cavalos que:

Conceitos-chave

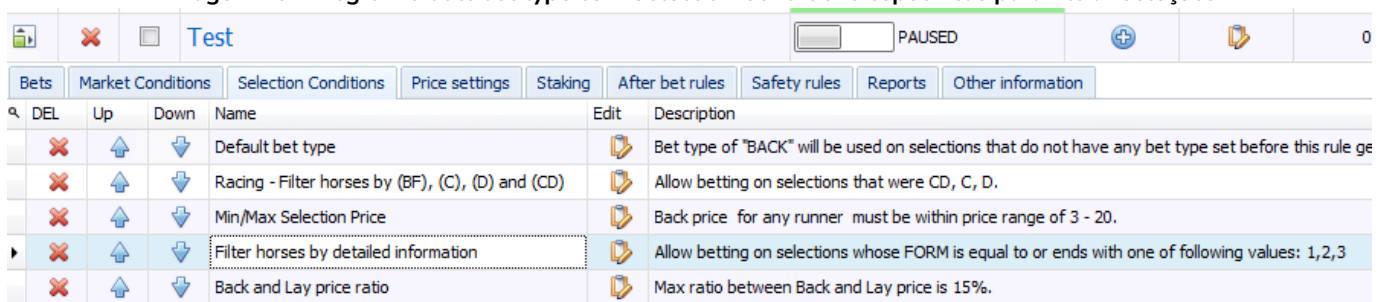
- tenham vencido pistas ou distâncias
- tenham preços entre 3.0 - 20.0
- terminaram a última corrida em uma das três primeiras posições

Obviamente, pode haver mais de um cavalo que cumpra todos esses critérios, mas também pode ser que não haja nenhum cavalo que cumpra todas essas regras. Para apostar em todos os cavalos que cumprirem essas regras, usaríamos as seguintes condições da seleção (selection conditions):

- **Default bet type** – para fazer apostar em back/lay a todos os cavalos
- **Racing - Filter horses by (BF), (C), (D), (CD)** – para permitir apostas em cavalos (C), (D) e (CD)
- **Min/max selection price** – para verificar se “Any runner” (qualquer seleção) tem o preço back/lay entre 3.0 - 20.0
- **Filter horses by detailed information** – para permitir apostas em cavalos cuja FORMA termine com "1, 2, 3", o que significa que aquele cavalo terminou a última corrida em uma das três primeiras posições

Aqui está uma captura de tela dessas regras:

Imagem 202: Regra Default bet type com Selection Conditions específicas para filtrar seleções

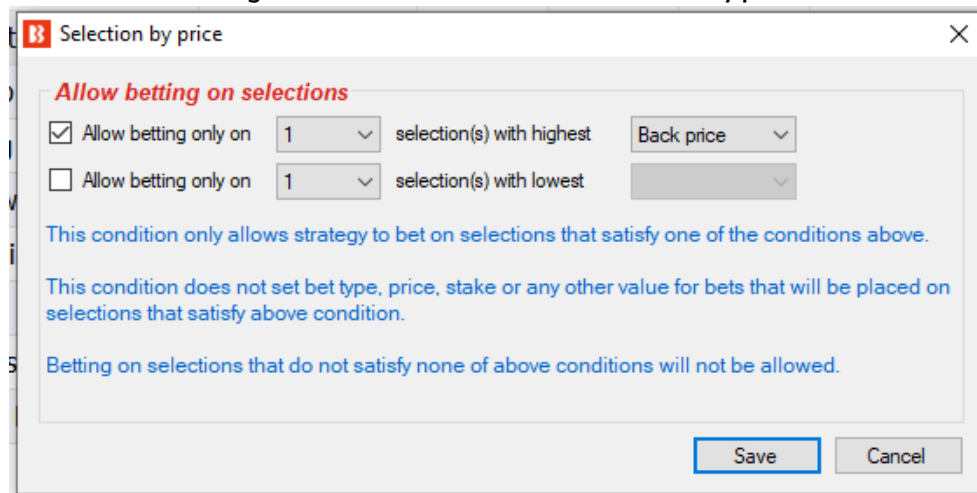


Bets	Market Conditions	Selection Conditions	Price settings	Staking	After bet rules	Safety rules	Reports	Other information
DEL	Up	Down	Name	Edit	Description			
✖	⬆	⬇	Default bet type	🔗	Bet type of "BACK" will be used on selections that do not have any bet type set before this rule ge			
✖	⬆	⬇	Racing - Filter horses by (BF), (C), (D) and (CD)	🔗	Allow betting on selections that were CD, C, D.			
✖	⬆	⬇	Min/Max Selection Price	🔗	Back price for any runner must be within price range of 3 - 20.			
✖	⬆	⬇	Filter horses by detailed information	🔗	Allow betting on selections whose FORM is equal to or ends with one of following values: 1,2,3			
✖	⬆	⬇	Back and Lay price ratio	🔗	Max ratio between Back and Lay price is 15%.			

Essas regras não são muito rígidas e, portanto, é possível que todas as seleções cumpram todas essas regras e que apostas sejam feitas em todas essas seleções. Por isso, é importante ter cuidado ao utilizar a regra “Default bet type” e testar suas configurações no modo de simulação antes de usar o modo real.

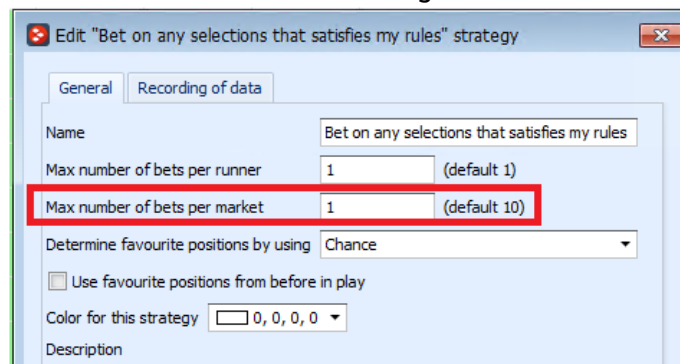
Além disso, se você quiser apostar apenas no cavalo que tiver os preços mais baixos ou mais altos entre aqueles que cumprirem suas regras, você deve adicionar a regra "Selection by highest/lowest price" (imagem abaixo) e movê-la para o ultimo lugar, para que ela seja executada por ultimo, quando sobraem apenas os cavalos que cumprirem todas as regras acima dela. Como na imagem abaixo:

Imagem 203: Selection Condition - Selection by price



Agora sabemos que a estratégia será capaz de fazer uma aposta por vez e que essa aposta será na seleção com maior preço que cumpra nossas regras. Mas o que acontecerá se os preços mudarem e nossa seleção deixar de ser a de preço mais alto? Nesse caso, uma outra aposta seria feita nessa seleção que passou a cumprir todas as regras. Para evitar isso, você também precisaria editar os detalhes da estratégia e configurar o número máximo de apostas por mercado como 1. Aqui está uma captura de tela dessas configurações:

Imagem 204: Formulário de detalhes da estratégia - Max number of bets per market



Agora, tudo o que resta a fazer com a estratégia é adicionar condições de mercado (market conditions) padrão que permitirão apostas nos mercados Win de corridas de cavalos, definir quando a posta será feita, a stake a testar a estratégia no modo de simulação. Esse exemplo mostra como as configurações iniciais podem permitir apostas em todas as seleções que cumpram as regras e como podemos torná-las mais rígidas para que aposte em somente uma seleção, aquela com o preço mais alto e que cumpra todas as outras regras. Podemos fazer quaisquer combinações de regras que quisermos, mas certifique-se de sempre testar as configurações no modo de simulação.

3.6.4 Bet on “My Selections” only

Com o tipo de aposta (bet type) **Bet on “My Selections” only**, você pode

- Configurar o bot para apostar automaticamente, em um horário específico, nas seleções escolhidas manualmente.
- Aplicar uma estratégia às seleções escolhidas manualmente, como planos de stake.
- Aplicar uma estratégia às seleções escolhidas manualmente e também adicionar regras especiais a algumas seleções.

Imagem 205: Bet on “My Selections” only - Caixa de seleção My S. da grade de seleções

The screenshot shows the BF Bot Manager interface with the 'BOTS/STRATEGIES' tab selected. The 'My S.' checkbox is checked for the '2. Charm School' selection. The interface includes various tabs like HOME, EVENTS & MARKETS, STRATEGIES, HISTORY, TOOLS & SETTINGS, and HELP. The main area displays a list of selections with columns for Selection name, Form, Odds, and various betting metrics.

Selections	Bets	Reports	Selection name	Form	Trainer	Ladder	If hedge now	Hedge	Matched	Status	Chance	Back offer	BSP	LPM	Lay offer
<input checked="" type="checkbox"/>			1. Sireio Miss	12x	J: Melissa Julius T: A & S Freedman			Hedge	£0.00	ACTIVE	13.06%	7.2 £42.66	0.00	7.60	8.2 £11.71
<input checked="" type="checkbox"/>			2. Charm School	19x6	J: Mark Zahra T: A & S Freedman			Hedge	£0.00	ACTIVE	13.06%	7.4 £42.66	0.00	7.40	8 £12.45
<input type="checkbox"/>			3. Yosemite	87x1	J: Jamie Mott T: R Griffiths & M De Kock			Hedge	£0.00	ACTIVE	8.56%	10.5 £115	0.00	11.00	13 £47.57
<input type="checkbox"/>			4. Divine Diosa	1020x	J: Damian Lane T: Mathew Ellerton & Simon Zahra			Hedge	£0.00	ACTIVE	9.71%	9.2 £10.31	0.00	10.00	11.5 £30.57
<input type="checkbox"/>			6. Bold Manner	1	J: Declan Bates T: Archie Alexander			Hedge	£0.00	ACTIVE	15.96%	6.2 £33.65	0.00	6.20	6.4 £35.93
<input type="checkbox"/>			7. Circle Of Magic	8x152	J: Jamie Kah T: Mark Kavanagh			Hedge	£0.00	ACTIVE	6.19%	14 £26.22	0.00	14.50	18.5 £13.52
<input type="checkbox"/>			8. Eldi	9x122	J: Will Price T: Philip Stokes			Hedge	£0.00	ACTIVE	22.09%	4.4 £36.75	0.00	4.50	4.7 £49.13
<input type="checkbox"/>			11. Awkward	x5154	J: Damien Oliver T: James Cummings			Hedge	£0.00	ACTIVE	6.82%	12 £21.05	0.00	15.50	17.5 £10.39
<input type="checkbox"/>			13. Little Miss Gussaa	9x324	J: Craig Williams T: Jamie Edwards			Hedge	£0.00	ACTIVE	4.57%	20 £16.32	0.00	22.00	24 £10.57
<input type="checkbox"/>			9. Miss Conduct	150x2	J: Jye McNeil T: A & S Freedman			Hedge	£0.00	REMOVED	0.00%	0 £0.00	0.00	0.00	0 £0.00

Você pode fazer apostas em um horário definido antes do início do evento, sem ter que esperar na frente de um computador, usando a caixa de seleção “My S.”, da grade de seleções, em combinação com a regra Bet on “My Selections” only. Isso pode ser bom para a sua própria liquidez, pois se você colocar todas as suas apostas com muita antecedência, o saldo dessas apostas ficará preso até que esses eventos terminem, então você pode fazer mais com a sua banca se ela for exposta apenas no momento do evento.

Imagem 206: Estratégia de exemplo Bet on “My Selections” - Aba Staking

The screenshot shows the BF Bot Manager interface with the 'Staking' tab selected. The 'Level/initial stake' is set to £2.00 and 'Bets persistence' is set to 'Take SP' (unmatched bets are matched at Betfair Start Price at in running (in play)).

Bets	Market conditions	Selection conditions	Price settings	Staking	After bet rules	Safety rules	Reports	Other information
DEL	Up	Down	Name	Edit	Description			
<input checked="" type="checkbox"/>	<input checked="" type="checkbox"/>	<input checked="" type="checkbox"/>	Level/initial stake		Level stake is £2.00.			
<input checked="" type="checkbox"/>	<input checked="" type="checkbox"/>	<input checked="" type="checkbox"/>	Bets persistence		Bets persistence is set to "Take SP" (unmatched bets are matched at Betfair Start Price at in running (in play)).			

Você pode aplicar uma estratégia às seleções escolhidas manualmente, como planos de stake. Você pode escolher manualmente as seleções nas quais você deseja aplicar uma estratégia, que pode incluir regras de preço, planos de stake e assim por diante. Você pode usar a estratégia “Bet on my selections” para aplicar regras gerais a todas as suas apostas. Se você quiser apostar apenas se as odds estiverem acima de 2.00, por exemplo, você pode alterar a configuração da regra “Min/Max Selection Price”, da aba “Selection conditions”, para 2.00-20. Se você quiser aplicar um plano de stake às suas apostas, você pode adicioná-lo na aba Staking, onde há muitos planos de stake disponíveis, como D’Alambert, Odds staking ladder, recuperação, etc. Aqui, adicionarei o plano de stake em porcentagem e configurarei para apostar

3% da banca em cada aposta. Se você quiser desenvolver estratégias mais avançadas, você pode configurar a estratégia para realizar o hedge em situações específicas adicionando a regra “Hedge or Close Position” à aba After bet rules.

Imagem 207: Adicionando regras especiais à seleções individuais

Selections	Bets	Reports	Selection name	Form	Ladder	If hedge now	Hedge	Matched	Status	Chance	Back o...	BSP	LPM	Lay offer	My Pr...	Stake	Back	Lay	Min pri...	Max price
<input checked="" type="checkbox"/>			Boca Juniors	LLWWDDLLWWDDLL DWDWDLWDLWW WWWLLL			Hedge	£0.00	ACTIVE	35.5...	2.78 £417	0.00	2.80	2.86 £20.09	2.74	10.00	Back	Lay	2.50	5.00
<input type="checkbox"/>			Barcelona (Ecu)	DWDWDLWDLWWDD WWWDDLLWWWWL W			Hedge	£0.00	ACTIVE	17.1...	5.7 £135	0.00	5.90	6 £135	6.20	10.00	Back	Lay	1.01	20.00
<input type="checkbox"/>			The Draw				Hedge	£0.00	ACTIVE	47.3...	2.1 £294	0.00	2.10	2.14 £402	2.08	10.00	Back	Lay	1.01	20.00

Você pode aplicar uma estratégia às seleções escolhidas manualmente e também adicionar regras especiais a algumas seleções, adicionando colunas na grade de seleções. Você pode ter uma estratégia geral configurada, por exemplo, mas para uma seleção específica você acha que as odds não têm valor e não deseja fazer uma aposta a menos que essas odds estejam acima de um determinado nível. Podemos fazer isso adicionando regras especiais às seleções individuais. Na tela MARKETS, abra a grade de seleções, clique com o botão direito no cabeçalho de qualquer coluna, selecione a opção “Column Chooser” e clique duas vezes em “Min price” e “Max price” para adicionar as colunas de preço mínimo e máximo. Em seguida, basta definir um preço mínimo.

Imagem 208: Adicionando regras especiais à seleções individuais - Dizendo à estratégia para seguir regras especiais

Selection conditions

DEL	Up	Down	Name	Description
			Min/Max selection price	Back price for any runner must be within price range of 1.01 - 20.
			Bet on "My Selections" only	Bet type on selections that I picked by using "My S." column is BACK.
			Back and Lay price ratio	Max ratio between Back and Lay price is 15%.

Selection required price range settings

Required price range for specific selection

Following selection

☒ Any runner

☐ Favorite by position 1

☐ Runner by position 1

☐ Runner whose name contains

must have

☐ Back and Lay price (default)

☒ Back price

☐ Lay price

☐ Last traded price

☐ Start price (only Betfair Start Price markets)

☐ Near price (only Betfair Start Price markets)

☐ Far price (only Betfair Start Price markets)

greater than or equal to 1.01 and less than or equal to 20

☒ Use selection min/max price range from selections grid view if it is manually set

☐ Check prices from before in play

☐ Ignore this condition 10s before start time

If this condition is not satisfied then betting only on selected selection will be skipped! This condition should be used when it is required from single selection to be in price range for bet to be placed on that selection.

Save Cancel

Se você quiser que sua estratégia siga essas regras especiais, certifique-se de editar a regra “Min/Max selection price”, da aba Selection conditions”, e marcar a opção “Use selection min/max price range from selections grid view if it is manually set” (use a faixa de preços mínimos/máximos da grade de seleções se for definida manualmente). Você pode usar essas colunas extras para adicionar manualmente stakes e até mesmo tipos de aposta (bet type) específicos às seleções individuais.

Desta forma, o bet type **Bet on “My Selections” only** é muito útil, pois permite que os usuários selecionem os eventos e apliquem estratégias à eles; que as estratégias sejam colocadas automaticamente mais perto do horário de início do evento; que planos de stake sejam aplicados à conjuntos de seleções; e que regras complexas de hedge e dutching sejam aplicadas às seleções.

3.6.5 Manual bet type

Com esse tipo de aposta (bet type) definido, a estratégia segue o tipo de aposta, BACK ou LAY, selecionado manualmente na grade de seleções. Esse bet type é utilizado se você quiser selecionar o tipo de aposta, BACK ou LAY, manualmente para cada evento.

Para fazer isso, precisamos adicionar as colunas do back e do lay à grade de seleções clicando no cabeçalho de qualquer coluna, selecionando “Column Chooser”, clicando duas vezes para adicionar as colunas do back e do lay e marcando o tipo de aposta que queremos para aquela seleção. Lembre-se, também, de marcar a opção “My S.” para escolher aquela seleção.

Imagem 209: Adicionando as colunas do Back e do Lay à grade de seleções

MARKETS (34/1120)

BOTS/STRATEGIES

STEAMERS/DRIFTERS

BETS

RESULTS

NEWS

Strategies

Show

S.

R.

IP

Ev...

Status

Start time

I...

Live...

Event/market

Race status

Live score

Time

Weather re...

My selections

1st favourite

Winner(s)

P/L

Back b...

Lay

</

Observação: Se outro bet type, como o Default Bet Type, também for adicionado numa mesma estratégia, a regra Manual Bet Type não impedirá apostas em outras seleções de acordo com o bet type adicionado por essa segunda regra.

3.6.6 Bet type by handicap

Para mercados de linhas de gols e handicaps asiáticos, o tipo de aposta (bet type) precisa ser definido usando um valor de handicap. Você seleciona o tipo de aposta, Back ou Lay, a seleção na qual você deseja apostar e o valor de handicap. Se você deseja fazer uma aposta em BACK aos mercados de Over 4.5 goals que cumprirem seus critérios, selecione as opções “back”, “Over for goal lines, away for Asian handicap” (Over para as linhas de gols, time visitante para o handicap asiático) e “4.50”.

Imagem 210: Bet type by handicap - Back over 4.5 goals

Set bet type by handicap

Bet type by handicap

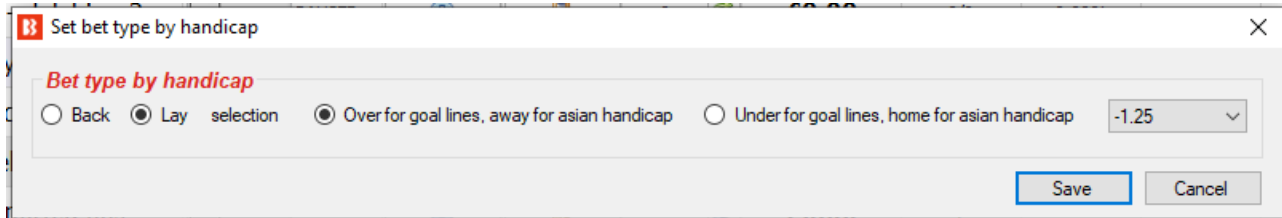
☒ Back
 ☐ Lay
 ☐ Over for goal lines, away for asian handicap
 ☐ Under for goal lines, home for asian handicap

4.50

Save Cancel

Se você quiser fazer uma aposta em LAY ao time visitante com um handicap de -1.25, selecione as opções “lay”, “Over for goal lines, away for Asian handicap option” (Over para as linhas de gols, time visitante para o handicap asiático) e “-1.25”.

Imagem 211: Bet type by handicap - Lay ao time visitante com handicap asiático de -1.25

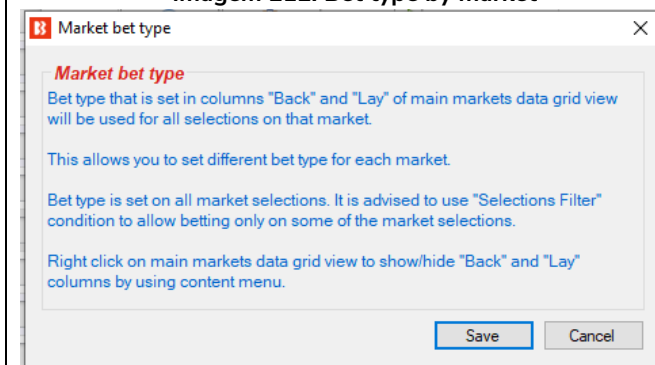


Atente-se ao fato de que você precisa definir mais regras de filtragem para que a sua estratégia funcione. Você precisa definir, na aba Market conditions, filtro de mercados (Markets filter), filtro de eventos (Events filter), e assim por diante, além de adicionar a regra Price rules e outras condições da seleção na aba Selection conditions.

3.6.7 Bet type by market

Com esse bet type, o tipo de aposta definido na **grade de mercados** definirá o tipo de aposta para **todas as seleções** naquele mercado. Observe que é diferente do [manual bet type](#), que define o tipo de aposta para cada seleção na grade de seleções.

Imagem 212: Bet type by market



Se você clicar com o botão direito no cabeçalho de qualquer coluna na tela MARKETS, selecionar “Column Chooser” e clicar duas vezes para adicionar colunas de back e lay, serão adicionadas colunas com caixas de seleção “Back” e “Lay” que permitirão selecionar um desses tipos de aposta para cada mercado. Se uma das seleções desses mercados cumprirem os filtros de sua estratégia, o bot verificará o tipo de aposta definido para aquele mercado e fará a aposta.

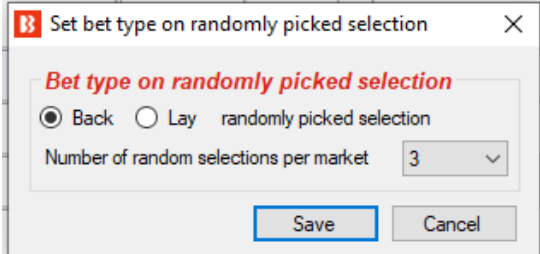
Imagem 213: Bet type by market - Caixas de seleção Back/Lay da tela MARKETS

MARKETS (47/728)										BOTS/STRATEGIES										STEAMERS/DRIFTERS										BETS										RESULTS										NEWS										Strategies - Total P/L									
Show	S.	R.	IP	Ev...	Status	Start time	I...	Liv...	Event/market	Rate sta...	Live score	Time	Weather	...	My selections	1st favourite	Co...	Winne...	...	Back	Lay	bo...	Total	...	Back	Lay																																											
					OPEN	19-08-08:05			Ypiranga AP v EC Macap...							Ypiranga AP, €182.92@1.19	Bra...				111.4...	Back	62.67%	€700.47																																													
					OPEN	19-08-08:05			Ypiranga AP v EC Macap...							Over 3.5 Goals, €25.65@1.51	Bra...				106.2...	Back	93.44%	€559.26																																													
					OPEN	19-08-08:06			Loudoun United FC v Ind...		2 - 0	LIVE, 69'				Loudoun United FC, €529.3...	US ...				101.6...	Back	98.19%	€24.3...																																													
					OPEN	19-08-08:06			Loudoun United FC v Ind...		2 - 0	LIVE, 69'				Over 2.5 Goals, €48.73@1.54	US ...				101.7...	Back	98.26%	€5,24...																																													

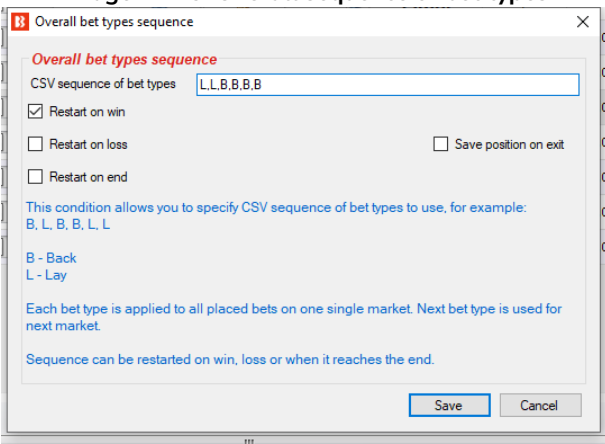
A estratégia de exemplo “Bet on My selections” apostará nas suas tips e pode ter suas próprias regras que verificarão a faixa de preços mínimos/máximos, definirão o tipo de aposta, o preço e a stake que será utilizada. No entanto, se você quiser, pode definir uma faixa de preços, stake, preço e tipo de aposta para cada seleção usando as colunas customizadas da grade de seleções. Isso pode ser acessado clicando com o botão direito no cabeçalho qualquer de coluna na grade de seleções e clicando em “Column Chooser”. Se você decidir configurar detalhes diferentes para cada seleção, certifique-se de verificar a estratégia que apostará nessas seleções (Bet on My selections, por exemplo) e marcar as opções de cada regra para usar as faixas de preço (regra Min/max selection price), a stake (regra Level/initial stake), os preços (regra Price rules), etc, definidos manualmente.

A grade de seleções também tem colunas de botões Back e Lay para colocar apostas imediatamente com a stake e preço definidos. Isso geralmente é usado quando você deseja preparar suas apostas, monitorar os mercados durante ou antes do evento e, em seguida, colocar as apostas rapidamente utilizando os valores predefinidos.

3.6.8 Bet type on random selection(s)

<p>Imagem 214: Bet type on random selections</p> 	<p>Este bet type fará apostas aleatórias em mercados que correspondam aos filtros definidos na estratégia. Você pode definir o tipo de aposta, Back ou Lay, e o número de seleções que podem receber apostas em cada mercado.</p>
---	---

3.6.9 Overall sequence of bet types

<p>Imagem 215: Overall sequence of bet types</p> 	<p>Essa condição permite que você defina a sequência de tipos de aposta a serem usados nas apostas que serão feitas pela estratégia. Você pode especificar qualquer sequência de tipos de aposta no formato CSV (separados por vírgulas).</p> <p>A sequência de tipos de aposta deve estar no formato CSV, ou seja, “B,B,L,L,B” para “Back, Back, Lay, Lay, Back”, o que significa que a primeira aposta será em Back; a segunda, em Back; a terceira, em Lay; a quarta, em Lay; e a quinta, em Back.</p>
--	---

Para obter a sequência correta, você precisará configurar a estratégia para reiniciar a sequência após uma vitória, uma perda ou quando a sequência terminar. Para isso, você deve adicionar à sua estratégia a regra “**14.1.13 Unsettled markets**” com o número permitido de mercados não resolvidos configurado em 1. Se você estivesse seguindo um sistema em que considerava baixas as chances de uma vitória nas próximas duas seleções após uma vitória, por exemplo, você poderia configurar o tipo de aposta para lay ao invés de back nas duas primeiras seleções após uma vitória e, em seguida, retornar às apostas normais em back até que outra vitória reiniciasse o sistema. Se a opção “Restart on end” não estiver marcada, o tipo de aposta permanecerá o mesmo do final da sequência. No caso da sequência “L,L,B,B,B” da imagem 215, o bot permaneceria fazendo apostas em Back até que houvesse uma vitória para reiniciar a sequência.

3.6.10 Bet on imported selections/tips

Este último bet type, “**Bet on imported selections/tips**”, é a única regra de bet type que não é encontrada na aba Selection conditions. Essa regra é encontrada na aba Staking. No entanto, também é considerada um bet type, pois se as tips importadas especificarem o bet type, essa regra pode executar apostas por si só.

Esse bet type é usado para apostar em tips importadas de arquivos ou URLs ou para apostar em conjuntos

de seleções criados manualmente usando a caixa de seleção “My S.” e exportando as seleções para o formulário “manage tips”. Se não houver um bet type definido pelas seleções importadas, outro bet type será necessário para definir o tipo de aposta. O **Default bet type**, por exemplo, é usado para dizer ao bot para fazer apostas em back a todas as tips importadas.

Deixe este campo vazio para apostar em todas as tips importadas ou preencha-o com o nome do tipster/conjunto de seleções para especificar os conjunto de tips nos quais apostar. Para especificar mais de um conjunto de tips, separe-os com uma vírgula.

Se os conjuntos de seleções/tips importadas tiverem campos que você deseja ignorar, como os campos de tamanho da stake ou MinPrice (preço mínimo) e MaxPrice (preço máximo), você pode selecioná-los para que sejam ignorados.

Imagem 216: Bet on imported selections/tips

Consulte a seção “**2.1.7 Bet on all imported tips**” deste manual para uma demonstração detalhada de como usar este bet type.

3.7 Tutoriais em vídeo

Temos vários tutoriais em vídeo muito úteis disponíveis. Eles podem ser úteis como uma introdução antes de você ler o manual. Todos os tutoriais em vídeo estão em nosso canal no YouTube. É altamente recomendável que novos usuários assistam a esses vídeos para entender melhor, e em menos tempo, como o software funciona.

Nós atualizamos os tutoriais em vídeo quando adicionamos novas funcionalidades, então, por favor, inscreva-se em nosso canal no YouTube se quiser ser atualizado quando novos vídeos estiverem disponíveis.

www.youtube.com/user/BfBotManager/videos

Lista atual de vídeos (até 1 de junho de 2021)

- 3.7.1 Software overview** (visão geral do software)
- 3.7.2 Market autoloading** (carregamento automático de mercados)
- 3.7.3 Strategies** (estratégias)
- 3.7.4 Bet and result history** (histórico de apostas e resultados)
- 3.7.5 Ladder and Manual Bets Strategy** (escada e apostas manuais)
- 3.7.6 Automated Tipping on Tipster Tips** (apostas automáticas em tips)
- 3.7.7 Setting bet type** (configurando o tipo de aposta)

Conceitos-chave

- 3.7.8 Football rules** (regras para futebol)
- 3.7.9 Racing rules** (regras para corridas)
- 3.7.10 Staking plans** (planos de stake)
- 3.7.11 Creating 3 popular strategies** (criando 3 estratégias populares)
- 3.7.12 Tennis in play strategies** (estratégias de tênis ao vivo)

4 Mais estratégias de exemplo

Incluimos essas estratégias de exemplo aqui para mostrar **como a vasta gama de regras e condições do software Bf Bot Manager podem ser usadas para transformar a estratégia do próprio usuário em uma estratégia automatizada**. Algumas dessas estratégias são sistemas de aposta disponíveis na internet que se tornaram bem conhecidos e as pessoas tentam automatizá-los ou automatizar as suas próprias estratégias utilizando o software.

IMPORTANTE: As estratégias de exemplo que vêm pré-instaladas no software são apenas exemplos para demonstrar como o software pode ser usado. **Elas não são lucrativas. Elas não têm as melhores configurações.** Não são bots para fazer dinheiro. Elas só devem ser usadas no modo de simulação para aprender como o software funciona e te ajudar a entender como criar e automatizar suas próprias estratégias.

4.1 [EXAMPLE] - DOBBING - Double Or Bust

DOBBING significa apostar no movimento dos preços, e não no resultado da corrida. Ou dobramos a stake ou perdemos tudo.

Esta estratégia requer que você escolha suas próprias seleções usando a coluna “My S.”, à esquerda do nome da seleção, na grade de seleções. A estratégia só funciona com os mercados WIN de corridas de cavalos que estarão disponíveis para apostas durante a corrida. O usuário procura uma seleção que acredita ter capacidade para fazer uma boa corrida e se manter entre os primeiros, mesmo que não ganhe. O objetivo é fazer back ao cavalo em uma odd acima de 2 e, em seguida, fazer lay a esse mesmo cavalo durante a corrida para que, caso a aposta em lay colocada durante a corrida seja correspondida ou caso o cavalo ganhe a corrida, a stake inicial seja dobrada. No entanto, caso o cavalo não chegue a correr bem o suficiente para que as odds caiam até o preço proposto em lay, a stake será perdida. Daí o nome, Double or Bust, que poderíamos traduzir como “o dobro ou nada”. Essa estratégia depende das seleções escolhidas manualmente, portanto, requer mais pesquisa e entedimento.

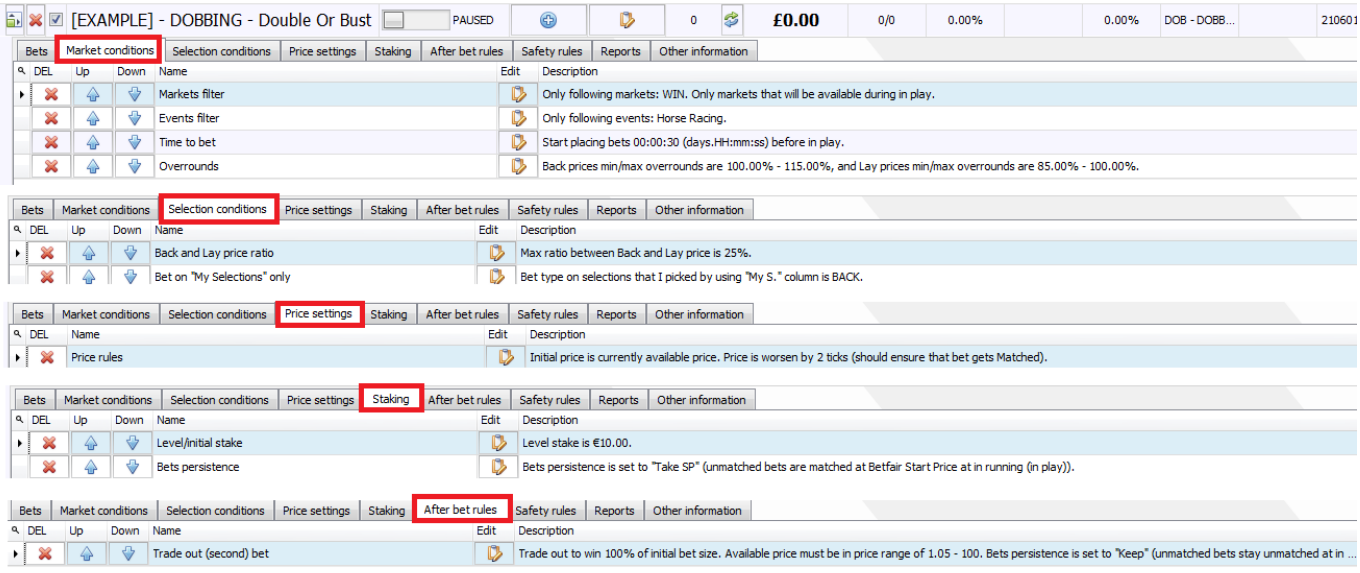
Exemplos e detalhes sobre essa estratégia estão disponíveis em nosso fórum:
www.bfbotmanager.com/phpbb3/viewtopic.php?f=25&t=2092

OBSERVAÇÃO: Nesse caso, o modo de simulação não reflete a realidade, pois essa estratégia está configurada para propor uma segunda aposta e, no modo de simulação, todas as apostas são correspondidas automaticamente no preço solicitado. Portanto, depois de usar o modo de simulação para confirmar se as configurações estão agindo como deveriam, você deve testá-la com apostas reais, utilizando pequenas stakes. A versão mais recente do software tenta simular as apostas não correspondidas. Você pode ler mais sobre a precisão do modo de simulação na seção **7.1.3 Modo de simulação e modo real**.

Nas abas Market conditions, Selection conditions, Price settings, Staking e After bet rules, podemos ver quais regras foram utilizadas para configurar essa estratégia.

Mais estratégias de exemplo

Imagem 217: Configurações da estratégia [EXAMPLE] - DOBBING - Double Or Bust



Incluimos essa estratégia de exemplo aqui para mostrar **como a vasta gama de regras e condições do software Bf Bot Manager podem ser usadas para transformar a estratégia do próprio usuário em uma estratégia automatizada.**

Principais regras desta estratégia:

Nome da regra	Detalhes	Propósito
Markets filter	Apenas mercados WIN que estarão disponíveis durante o evento.	Permitir apostas apenas em mercados que estarão disponíveis durante o evento para que seja possível fazer uma segunda aposta.
Bets persistence	Usar o Preço Inicial (SP).	Isso diz ao bot para usar o Preço Inicial da Betfair, se disponível, quando houver apostas não correspondidas no horário de início do evento.
Trade out (second) bet	Encerrar a posição para ganhar 100% da aposta inicial. Persistência: manter aposta.	Isso fará uma segunda aposta que, se correspondida, dobrará a stake. Se essa segunda aposta for colocada antes do início do evento, será mantida quando o mercado for ao vivo.

IMPORTANTE: As estratégias de exemplo que vêm pré-instaladas no software são apenas exemplos para demonstrar como o software pode ser usado. **Elas não são lucrativas. Elas não têm as melhores configurações.** Não são bots para fazer dinheiro. Elas só devem ser usadas no modo de simulação para aprender como o software funciona e te ajudar a entender como criar e automatizar suas próprias estratégias.

4.2 [EXAMPLE] - Little Acorns

Este sistema pode ser encontrado na internet (www.Little-Acorns-Laying.com) e foi solicitado por muitos usuários nos últimos anos, então decidimos adicioná-lo como uma estratégia de exemplo.

É usado nos mercados WIN de corridas de cavalos do Reino Unido e da Irlanda. A estratégia utiliza o plano de stake “First and last recovery” e faz uma aposta em lay ao primeiro favorito caso tenha ganhado a última corrida.

Principais filtros de mercado (markets filter)

Primeiro favorito com odds entre 1.5 - 2.0

Segundo favorito com odds menores que 6.0

Terceiro favorito com odds menores que 10.0

Favorito não pode ser um Beaten Favourite (não pode ter perdido a última corrida)

Nas abas Market conditions, Selection conditions, Price settings e Staking, podemos ver quais regras foram utilizadas para configurar essa estratégia.

Imagem 218: Configurações da estratégia [EXAMPLE] - Little Acorns

[EXAMPLE] - Little Acorns										PAUSED	0	£0.00	0/0	0.00%				
Bets		Market conditions			Selection conditions		Price settings		Staking		After bet rules		Safety rules		Reports		Other information	
DEL	Up	Down	Name							Edit	Description							
✖	⬆	⬇	Country filter							🔗	Allow betting on events in following countries: Ireland, United Kingdom.							
✖	⬆	⬇	Time to bet							🔗	Start placing bets 00:01:00 (days.HH:mm:ss) before in play.							
✖	⬆	⬇	Markets filter							🔗	Only following markets: WIN.							
✖	⬆	⬇	Events filter							🔗	Only following events: Horse Racing.							
✖	⬆	⬇	Min/max required price for selection on market							🔗	Lay price for favorite by position 3 must be within price range of 1.01 - 10.							
✖	⬆	⬇	Min/max required price for selection on market							🔗	Lay price for favorite by position 2 must be within price range of 1.01 - 6.							
✖	⬆	⬇	Overrounds							🔗	Back prices min/max overrounds are 100.00% - 115.00%, and Lay prices min/max overrounds are 85.00%							
Bets		Market conditions			Selection conditions		Price settings		Staking		After bet rules		Safety rules		Reports		Other information	
DEL	Up	Down	Name							Edit	Description							
✖	⬆	⬇	Racing - Filter horses by (BF), (C), (D) and (CD)							🔗	Disallow betting on selections that were BF.							
✖	⬆	⬇	Min/Max selection price							🔗	Lay price for favorite by position 1 must be within price range of 1.5 - 2.							
✖	⬆	⬇	Bet type by favorite position							🔗	Bet type on runner with favorite position 1 is LAY. Only 1 bet is allowed per favorite position.							
✖	⬆	⬇	Back and Lay price ratio							🔗	Max ratio between Back and Lay price is 15%.							
Bets		Market conditions			Selection conditions		Price settings		Staking		After bet rules		Safety rules		Reports		Other information	
DEL	Name									Edit	Description							
✖	Price rules									🔗	Initial price is currently available price. Price is worsen by 2 ticks (should ensure that bet gets Matched).							
Bets		Market conditions			Selection conditions		Price settings		Staking		After bet rules		Safety rules		Reports		Other information	
DEL	Up	Down	Name							Edit	Description							
✖	⬆	⬇	Level/initial stake							🔗	Level stake is €1.00.							
✖	⬆	⬇	First and last recovery							🔗	Min stake: €1.00, step value: €0.20. Max liability when recovering loss: €50.00							

Mais estratégias de exemplo

Principais regras desta estratégia:

Nome da regra	Detalhes	Propósito
Country filter	Apenas Irlanda e Reino Unido.	Apostar apenas em mercados da Irlanda e Reino Unido.
Min/max required price for selection on market (x2)	2º Favorito: 1.01-6. 3º Favorito: 1.01-10.	Isso pula os mercados que não tenham um 2º e 3º favoritos dentro dessa faixa de odds. Isso serve para fazer o bot corresponder à forma como o usuário selecionou manualmente os mercados.
Racing – Filter horses by (BF), (C), (D) and (CD)	Não aposte em favoritos. que perderam a última corrida (beaten favorites).	Essa estratégia faz lay ao 1º favorito e esta regra impede que apostas sejam feitas em favoritos que perderam a última corrida (beaten favorites), possivelmente porque o criador deste sistema acredita que um favorito que perdeu a última corrida tenha menos chances de perder duas corridas consecutivas.
First and last recovery	Stake minima de £1 Valor da etapa £0.20 Responsabilidade máxima de £50.	Este plano de recuperação tenta recuperar a primeira aposta perdida e a mais recente, além do valor da etapa. Tendo em vista que as stakes aumentam conforme as perdas continuam, uma responsabilidade máxima foi adicionada por segurança.

IMPORTANTE: As estratégias de exemplo que vêm pré-instaladas no software são apenas exemplos para demonstrar como o software pode ser usado. **Elas não são lucrativas. Elas não têm as melhores configurações.** Não são bots para fazer dinheiro. Elas só devem ser usadas no modo de simulação para aprender como o software funciona e te ajudar a entender como criar e automatizar suas próprias estratégias.

4.3 [EXAMPLE] - ATM

Este é um sistema popular na internet e é usado nos mercados Place das corridas de cavalos do Reino Unido/Irlanda, mas também verifica o preço do favorito nos mercados Win, o que significa que você deve carregar automaticamente os mercados Win e Place.

Uma aposta é feita no primeiro favorito, no mercado Place, se a odd dele estiver entre 1.01 - 2.0 neste mercado e entre 1.01 e 3.0 no mercado Win. As apostas são feitas somente nos últimos 50% do percurso estimado da corrida. No momento da aposta, os 6 primeiros favoritos devem ter odds menores que 20 e todas as outras seleções devem ter odds maiores que 20. As apostas são feitas apenas em mercados Place com 3 vencedores, então certifique-se de carregar automaticamente os mercados Win, Place e Other Place para a tela MARKETS. Um stop loss (regra de hedge) foi adicionado caso a odd do Back do primeiro favorito for acima de 10.

Imagem 219: Configurações da estratégia [EXAMPLE] - ATM

[EXAMPLE] - ATM PAUSED 0 £0.00 0/0 0.00% 0.00% ATM system 210602-FI

Bets	Market conditions	Selection conditions	Price settings	Staking	After bet rules	Safety rules	Reports	Other information
DEL	Up	Down	Name	Edit	Description			
			Events filter		Only following events: Horse Racing.			
			Race in play time		Only bet during last 50% of estimated race length. Average speed per 100m is set to 6.			
			Number of winners		Only markets where number of winners is equal to (=) 3			
			Time to bet		Start betting during in play after 00:00:00 (days.HH:mm:ss) . Keep betting during in play for 01:00:00 (days.HH:mm:ss) .			
			Markets filter		Only following markets: PLACE, OTHER_PLACE. For Place markets check Win market name text.			
Bets	Market conditions	Selection conditions	Price settings	Staking	After bet rules	Safety rules	Reports	Other information
DEL	Up	Down	Name	Edit	Description			
			Bet if specific market selection in price range		Allow betting when favorite by position 7 on market WIN has price in range 20 - 1000.			
			Bet if specific market selection in price range		Allow betting when favorite by position 6 on market WIN has price in range 1.01 - 20. Back/Lay ratio of specified selection must be less than 100%.			
			Back and Lay price ratio		Max ratio between Back and Lay price is 100%.			
			Min/Max selection price		Back price for favorite by position 1 must be within price range of 1.3 - 2.			
			Bet type by favorite position		Bet type on runner with favorite position 1 is BACK. Only 1 bet is allowed per favorite position.			
			Racing - Runner at win/place market favorite/price rules		Runner back price must be within 1.01 - 3 price range at Win market. Runner must have same favourite position at win and place market.			
Bets	Market conditions	Selection conditions	Price settings	Staking	After bet rules	Safety rules	Reports	Other information
DEL	Name	Edit	Description					
	Price rules		Initial price is currently available price.					
Bets	Market conditions	Selection conditions	Price settings	Staking	After bet rules	Safety rules	Reports	Other information
DEL	Up	Down	Name	Edit	Description			
			Level/initial stake		Level stake is £2.00.			
Bets	Market conditions	Selection conditions	Price settings	Staking	After bet rules	Safety rules	Reports	Other information
DEL	Up	Down	Name	Edit	Description			
			Hedge		Hedge if price goes above 10. Use price conditions only if initial bet is Matched. Hedge will ask for worse price by 2 ticks. Hedge will monitor back price for change. Hed...			

Mais estratégias de exemplo

Principais regras desta estratégia:

Nome da regra	Detalhes	Propósito
Race in play time	Aposte apenas durante os últimos 50% do percurso estimado da corrida.	O objetivo deste sistema ATM é fazer back ao cavalo que está liderando a corrida quando houver apenas outros 5 cavalos efetivamente na corrida após ela se desenvolver e ficar mais claro quem está correndo bem. É uma tentativa de automatizar o estilo de apostar que se resume a assistir, esperar e apostar durante a corrida. Quando a corrida está desenvolvida o suficiente para tomarmos essa decisão? Nesta configuração de exemplo, o usuário definiu este ponto como a metade do percurso. É importante observar que o bot não sabe se a corrida realmente está na metade, ele apenas estima com base na distância da corrida e na velocidade esperada dos cavalos. Aqui, a configuração "100m is set to 6" significa que, a cada 6 segundos, o bot considerará 100m percorridos, então uma corrida de 1200m levaria 36 segundos para chegar à metade do percurso. 1 furlong equivale a 201,168m, então 1200m equivale a uma corrida de 6f.
Number of winners	Somente aposte se o mercado Place tiver 3 vencedores.	Para isso, a aba market conditions deve ter uma regra markets filter que diga para verificar os mercados PLACE e OTHER PLACE. Só será permitido apostar em corridas que o mercado Place tenha 3 vencedores.
Bet if specific market selection is in price range	6º favorito deve ter odds entre 1.01-20.	Se o 6º favorito pelas odds tiver um preço menor que 20, todos os outros favoritos antes do 6º também terão odds menores, então só essa condição é necessária para verificar se os 6 cavalos que estão na frente têm odds abaixo de 20.
Bet if specific market selection is in price range	7º favorito deve ter odds entre 20-1000.	Se o 7º favorito pelas odds tiver um preço acima de 20, todos os outros favoritos depois do 7º também terão odds maiores, então só essa condição é necessária para verificar se os cavalos que estão atrás têm odds acima de 20.
Min/Max selection price	1º favorito deve ter odds entre 1.3-2.00.	Isso significa que, enquanto outros 5 cavalos ainda estão na corrida, o 1º favorito tem odds para chegar em 1º, 2º ou 3º lugar. A condição de mercado (market condition) Markets filter permite apostas somente nos mercados PLACE ou OTHER PLACE. Portanto, essa faixa de odds é para ficar em 1º, 2º ou 3º lugar. Não é a odd para ganhar a corrida.
Runner at win/place market favorite/price	Nosso cavalo deve ter odds entre 1.01-3.00 no mercado WIN. Deve ser o 1º favorito em	Enquanto a regra min/max selection price verifica as odds do mercado PLACE, essa regra verifica as odds de ambos os mercados. Verifica se as odds do mercado WIN para este cavalo estão entre 1.01-3.00 e também confirma se

Mais estratégias de exemplo

rules	ambos os mercados, Win e Place.	este cavalo é o 1º favorito nos mercados WIN e PLACE.
Hedge	Realize o hedge se o preço for acima de 10.	Esta regra de hedge funciona como um stop loss de segurança. Se fizéssemos back ao cavalo a 2.50, mas as odds passassem de 10, ele obviamente perdeu posição na corrida e é improvável que fique até mesmo entre os 3 primeiros. Assim sendo, o bot pode tentar reduzir as perdas encerrando a posição.

Essa estratégia de exemplo é uma ótima demonstração de como um sistema que tomaria muito tempo e seria muito estressante de ser executado manualmente pode ser automatizado pelo software Bf Bot Manager uma vez que você tenha encontrado as suas configurações ideais.

IMPORTANTE: As estratégias de exemplo que vêm pré-instaladas no software são apenas exemplos para demonstrar como o software pode ser usado. **Elas não são lucrativas. Elas não têm as melhores configurações.** Não são bots para fazer dinheiro. Elas só devem ser usadas no modo de simulação para aprender como o software funciona e te ajudar a entender como criar e automatizar suas próprias estratégias.

4.4 [EXAMPLE] - Greyhounds - Lay Trap 1 with recovery

Esta estratégia é similar à Example- Horses – lay 1st favorite, mas, neste caso, faz lay a trap 1 e não ao favorito pelas odds. Ela usa um plano de recuperação de stake com reinício automático após 6 mercados perdedores consecutivos e só faz a próxima aposta quando todas as anteriores forem resolvidas.

Imagem 220: [EXAMPLE] - Greyhounds - Lay Trap 1 with recovery

The screenshot displays the Bf Bot Manager software interface for the 'EXAMPLE - Greyhounds - Lay Trap 1 with recovery' strategy. The interface is organized into several tabs: Bets, Market conditions, Selection conditions, Price settings, Staking, After bet rules, Safety rules, Reports, and Other information. The 'Market conditions' tab is currently active, showing a list of rules with their descriptions and settings. The 'Selection conditions' tab is also visible, showing rules like 'Back and Lay price ratio', 'Selections filter', 'Min/Max selection price', and 'Bet type by runner position'. The 'Price settings' tab shows 'Price rules' and 'Level/initial stake'. The 'Staking' tab shows 'Overall loss recovery' and 'Liability or amount to win'. The 'Safety rules' tab shows 'Pause/restart after wins/loses'. The interface includes a top bar with a 'PAUSED' status, a balance of £0.00, and various other indicators. The bottom of the interface shows a list of rules with their respective descriptions and settings.

Mais estratégias de exemplo

Principais regras desta estratégia:

Nome da regra	Detalhes	Propósito
Unsettled markets	Somente aposte quando a aposta anterior for resolvida.	Esta é uma regra importante ao utilizar planos de recuperação de stake ou qualquer plano de stake que use o resultado anterior para calcular a próxima stake. Isso faz com que, ao invés de apostar simultaneamente em vários mercados, o bot faça apenas uma aposta por vez.
Bet type by runner position	LAY a seleção na posição 1.	Posição 1 quase sempre é a Trap 1.
Selections filter	Aposte se a seleção tiver "1" no nome.	Isso é um seguro para garantir que a seleção de posição 1 seja também a "Trap 1" e que tenha o número 1 no nome.
Liability or amount to win	Usar responsabilidade.	Esta regra transforma a stake de £1 em uma responsabilidade de £1 (se você selecionasse a opção amount to win, transformaria a stake de £1 em um objetivo de lucro de £1).
Overall loss recover	Recuperar 100% das perdas até uma responsabilidade máxima de £100.	Isso significa que a estratégia tentará recuperar TODAS (100%) as perdas a cada aposta. Isso significa que a responsabilidade pode aumentar rapidamente. Esse plano de stake deve ser usado com muito cuidado. A responsabilidade máxima adiciona um limite para o quanto pode ser arriscado.
Pause/restart after wins/losses	Reiniciar após 6 mercados perdedores	Esta é uma configuração de segurança para que, após 6 mercados perdedores consecutivos, a quantia a ser recuperada pare de aumentar. A estratégia reiniciará e os lucros/perdas também serão reiniciados.

Essa estratégia é apenas um exemplo para que você aprenda a usar o software. Não é lucrativa nem é a melhor estratégia. Use-a no modo de simulação para aprender como o software funciona.

5 Solução de problemas

É importante testar sempre as estratégias no modo de simulação primeiro, para garantir que funcionem como o planejado. Se uma estratégia não estiver fazendo as apostas da maneira que você deseja, pode ser útil consultar o checklist a seguir para tentar solucionar o problema.

5.1 Checklist para a solução de problemas

1. **Certifique-se de que os mercados necessários estão sendo carregados pelo bot.**
2. **Verifique a aba de relatórios da estratégia** para entender por que o bot não está fazendo apostas.
3. **Leia as regras da estratégia novamente** para verificar se fazem sentido.
4. **Siga o processo de aposta manualmente** na Betfair para ver se expõe o problema.
5. Faça uma **pesquisa rápida no fórum do Bf Bot Manager** para ver se outro usuário teve algum problema semelhante e conseguiu resolver.
6. **Contate-nos** e faremos o nosso melhor para te ajudar. Enviar a estratégia exportada e/ou capturas de tela, como da tela MARKETS, pode nos ajudar a encontrar os problemas mais rapidamente.

5.1.1 Verifique os mercados

1. Certifique-se de que os mercados necessários estão sendo carregados pelo bot.

Um problema comum é os mercados necessários para a estratégia não estarem sendo carregados. Isso geralmente acontece quando uma estratégia depende de vários mercados para obter informações para fazer a aposta. Se a estratégia apostar nos mercados PLACE, mas também obter dados de preços dos mercados WIN, ambos precisam ser carregados. Verifique as regras da estratégia para saber quais mercados são necessários. Consulte a seção **3.3.3 Carregamento automático de mercados – Auto Load**.

5.1.2 Verifique os relatórios da estratégia

2. Verifique a aba de relatórios da estratégia para entender por que o bot não está fazendo apostas.

Nas informações da estratégia, há uma aba “Reports”. Você pode verificá-la para entender por que sua estratégia está ou não está fazendo apostas. Se você encontrar um mercado no qual a estratégia deveria apostar, mas não está apostando, você pode verificar por aqui.

Esta lupa aumentará a tela Reports desta estratégia para a tela inteira.

Isso mostra as razões pelas quais uma aposta não está sendo feita.

Confirmação de uma aposta que foi feita.

Isso mostra que as condições da estratégia foram cumpridas e que o bot está tentando fazer a aposta.

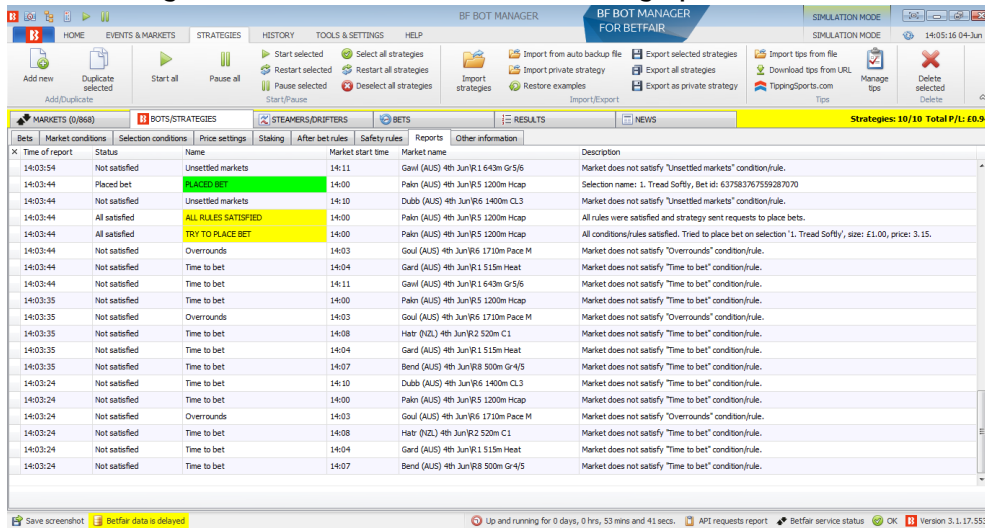
Imagem 221: Aba Reports da estratégia

Time of report	Status	Name	Market start time	Market name	Description
14:03:54	Not satisfied	Unsettled markets	14:10	Dubb (AUS) 4th Jun/R6 1400m CL3	Market does not satisfy "Unsettled markets" condition/rule.
14:03:54	Not satisfied	Unsettled markets	14:00	Pain (AUS) 4th Jun/R5 1200m Hcap	Market does not satisfy "Unsettled markets" condition/rule.
14:03:54	Not satisfied	Unsettled markets	14:03	Goul (AUS) 4th Jun/R6 1710m Pace M	Market does not satisfy "Unsettled markets" condition/rule.
14:03:54	Not satisfied	Unsettled markets	14:08	Hair (NZL) 4th Jun/R2 520m C1	Market does not satisfy "Unsettled markets" condition/rule.
14:03:54	Not satisfied	Unsettled markets	14:04	Gard (AUS) 4th Jun/R1 515m Heat	Market does not satisfy "Unsettled markets" condition/rule.
14:03:54	Not satisfied	Unsettled markets	14:07	Bend (AUS) 4th Jun/R8 500m Gr4/5	Market does not satisfy "Unsettled markets" condition/rule.
14:03:54	Not satisfied	Unsettled markets	14:11	Gawl (AUS) 4th Jun/R1 643m Gr5/6	Market does not satisfy "Unsettled markets" condition/rule.
14:03:44	Placed bet	PLACED BET	14:00	Pain (AUS) 4th Jun/R5 1200m Hcap	Selection name: 1. Tread Softly, Bet id: 637583767559287070
14:03:44	Not satisfied	Unsettled markets	14:10	Dubb (AUS) 4th Jun/R6 1400m CL3	Market does not satisfy "Unsettled markets" condition/rule.
14:03:44	All satisfied	ALL RULES SATISFIED	14:00	Pain (AUS) 4th Jun/R5 1200m Hcap	All rules were satisfied and strategy sent requests to place bets.
14:03:44	All satisfied	TRY TO PLACE BET	14:00	Pain (AUS) 4th Jun/R5 1200m Hcap	All conditions/rules satisfied. Tried to place bet on selection "1. Tread Softly", size: £1.00, price: 3.15.
14:03:44	Not satisfied	Overrounds	14:03	Goul (AUS) 4th Jun/R6 1710m Pace M	Market does not satisfy "Overrounds" condition/rule.

Solução de problemas

Você pode clicar na lupa no canto superior esquerdo de cada aba da estratégia para aumentá-la para a tela inteira. Depois, você pode clicar no X preto no canto superior esquerdo para retornar ao tamanho normal.

Imagem 222: Aumentando uma aba da estratégia para a tela inteira



Quando você está vendo um mercado da Betfair no qual você sabe que sua estratégia deveria apostar, mas não está apostando, você pode procurá-lo na aba Reports e entender por que a estratégia não está fazendo a aposta.

Você também pode clicar com o botão direito no cabeçalho de uma coluna qualquer para adicionar um **filtro automático** ("Show auto filter row") e inserir o nome do mercado no qual você deseja focar. Em seguida, só serão mostrados relatórios daquele mercado.

Imagem 223: Encontrando o problema do mercado



Suponha que queremos que a estratégia aposte na corrida "Bend (AUS) 4th Jun/R9 425m Gr 5", por exemplo, mas ela não o faz. Podemos ver que a estratégia está pulando o mercado por causa da regra "Time to bet". Você pode, então, verificar as configurações da regra "Time to bet" e, se for necessário, alterá-las.

Se a aba Reports estiver rolando muito rápido e não for possível ler a informação que você deseja, você pode pausar a estratégia por um momento. Isso também pausará a verificação das regras em relação aos novos preços e te dará uma chance de ver os relatórios atuais. Em seguida, você pode iniciar a estratégia novamente.

Se você não conseguir ver a descrição inteira do relatório, você pode passar o mouse sobre o relatório e um balão de texto aparecerá com a descrição completa.

Imagem 224: Passe o mouse sobre o texto para ver a descrição completa

14:27:14	Not satisfied	Time to bet	14:30	Palin (AUS) 4th Jun\R6 1200m Hcap	Market does not satisfy "Time to bet" condition/rule.
14:27:14	Not satisfied	Bet on?	14:25	Wagg (AUS) 4th Jun\R7 1000m Hcap	None selections satisfy your conditions or you have not set any conditions/rules for picking selecto...
14:27:14	Not satisfied	Overrounds	14:26	Hahr (AUS) 4th Jun\R8 2100m Pace M	None selections satisfy your conditions or you have not set any conditions/rules for picking selecto...
14:27:14	Not satisfied	Time to bet	14:29	Gard (AUS) 4th Jun\R1 515m Heat	Market does not satisfy "Time to bet" condition/rule.

Descrições comuns de relatórios e o que você pode fazer a respeito.

Relatórios específicos: a maioria dos relatórios especifica qual regra está impedindo as apostas.

Relatório	Descrição	Possíveis soluções
Time to bet	Market does not satisfy "Time to bet" condition/rule.	Altere o momento da aposta (time to bet) para coincidir com o tempo pretendido. Verifique também se as configurações de monitoramento (monitoring settings) permitem que os preços sejam baixados no momento da aposta.
Overrounds	Market does not satisfy "Overrounds" condition/rule.	Isso geralmente significa que as odds não são válidas. No entanto, se você verificar o mercado manualmente e decidir que a estratégia deveria apostar nesses mercados, você pode tentar afrouxar os valores da regra Overrounds . Às vezes, isso é necessário para mercados ao vivo que se movimentam rapidamente.
Back and lay price ratio	Market does not satisfy "Back and lay price ratio" condition/rule.	Semelhante à regra Overround, isso geralmente significa que as odds não são válidas. No entanto, se você verificar o mercado manualmente e decidir que a estratégia deveria apostar nesses mercados, você pode tentar afrouxar os valores da regra Back and lay price ratio . Às vezes, isso é necessário para mercados ao vivo que se movimentam rapidamente.
Unsettled markets	Market does not satisfy "Unsettled markets" condition/rule.	Se esta regra estiver configurada como "1", significa que a estratégia tem 1 aposta não resolvida. Isso impede que novas apostas sejam feitas. Se não for essa a intenção, ajuste ou remova essa regra. No entanto, essa regra geralmente é necessária em estratégias que usam planos de stake que baseiam suas stakes no resultado da aposta anterior.
Min/Max Selection Price	Market does not satisfy "Min/Max Selection Price" condition/rule.	Se você verificar o mercado da Betfair manualmente e ver que a seleção na qual você pretende apostar está dentro da faixa de preço pretendida, confira se as regras de preço estão verificando o preço da seleção correta. Às vezes, pode acontecer de quisermos verificar o preço do 2º favorito, mas as regras da aba Price rules estarem configuradas para verificar o preço da posição 2. Confira também se os preços corretos, back ou lay, estão sendo verificados conforme pretendido. Observe que há uma condição de mercado (market conditions) e uma condição da seleção (selection conditions) para regras de preço.
Bet on imported tips/selections	Market does not satisfy "Bet on imported tips/selections" condition/rule.	Se o seu bot deveria apostar neste evento por causa de uma tip importada, verifique se o nome do tipster/provedor foi inserido corretamente no campo de nome do tipster/provedor da regra Bet on imported tips/selections. Verifique o formulário Manage tips para ver se a tip foi aceita pelo software. Se a tip tiver sido vinculada com sucesso a um mercado da Betfair, ela terá um número de Event ID, Market ID e Selection ID. Se uma tip não foi importada com sucesso, pode aparecer escrita em vermelho. Nesse caso, verifique se os

		<p>detalhes do evento (horário de início, nome dos times, etc) estão corretos.</p> <p>Se você estiver executando várias estratégias que apostam em tips importadas, verifique se uma aposta já foi feita nesta tip por outra estratégia. Se já houver uma aposta, ela terá um fundo verde e um Bet ID. Apenas uma aposta pode ser feita por tip importada.</p> <p>Além disso, se a tip importada não tiver um número de Market ID, será necessário configurar o carregamento automático de mercados para essas tips.</p>
--	--	--

Relatórios não específicos: a maioria dos relatórios são fáceis de entender, mas alguns não são específicos.

Relatório	Descrição	Possíveis soluções
Bet on?	None selections satisfy your conditions or you have not set any condition/rules for picking selections on which to bet	<p>Isso pode ser causado por vários motivos.</p> <ol style="list-style-type: none"> 1. Você não definiu um tipo de aposta (bet type). 2. As condições não encontraram nenhuma seleção nesse mercado.
Staking	Stake not set for any selection.	<p>Isso pode ser causado por vários motivos.</p> <ol style="list-style-type: none"> 1. Você não definiu a stake. 2. Você não definiu um tipo de aposta (bet type). 3. As condições não encontraram nenhuma seleção nesse mercado.*

*Observação: Se o tipo de aposta (bet type) não estiver definido para nenhuma seleção ou não houver nenhuma seleção naquele mercado que cumpra todas as regras da estratégia, pode acontecer de a aba Reports relatar que a última regra verificada não foi cumprida. Na maioria dos casos, é a última regra da aba "Staking". Nesse caso, após verificar as regras da aba Staking, verifique também as da aba "**Selection conditions**" para garantir que o tipo de aposta foi cumprido e que há pelo menos uma seleção que cumpra todas as regras.

5.1.3 Verifique as regras da estratégia

3. Leia as regras da estratégia novamente para verificar se fazem sentido.

Se o seu bot está fazendo apostas, mas nas seleções erradas ou com stakes erradas, tente verificar as regras da estratégia na ordem que o bot irá verificá-las.

O software verifica as condições da estratégia nesta ordem antes de fazer apostas:

Safety rules – Verifica as regras que, se não forem cumpridas, impedirão uma estratégia de fazer mais apostas, como lucro/perda máximo excedido, reinicialização automática necessária, etc.

After bet rules – Verifica as regras a serem executadas após uma aposta inicial ser feita e geralmente são usadas para realizar o hedge ou encerrar a posição. Verifica se não há nenhuma regra que impeça novas apostas devido a uma aposta anterior.

Market conditions – Filtra os mercados nos quais apostar.

Selection conditions – Filtra as seleções nas quais apostar.

Price settings – Define o preço no qual as apostas devem ser feitas.

Staking – Define a stake e coloca a aposta inicial (se a estratégia tiver feito uma aposta, as regras da aba After bet rules serão verificadas).

5.1.4 Verifique o processo de aposta

4. Siga o processo de aposta manualmente na Betfair para ver se expõe o problema.

Também pode ser de grande ajuda seguir a lógica das regras da estratégia enquanto observa, pelo site da Betfair, o mercado e a seleção nos quais o bot deveria apostar. Tente imaginar como você diria a um amigo para seguir sua estratégia e se essas instruções estão presentes nas regras da estratégia.

5.1.5 Verifique o fórum ou nossa base de conhecimento

5. Faça uma pesquisa rápida no fórum do Bf Bot Manager para ver se outro usuário teve algum problema semelhante e conseguiu resolver.

Às vezes, o problema já foi encontrado por outros usuários antes e a solução pode ser encontrada no fórum do Bf Bot Manager.

www.bfbotmanager.com/phpbb3/index.php

Ou o tópico é um problema comum que foi abordado na base de conhecimento.

www.bfbotmanager.com/en/help/knowledge_base

Outra maneira de pesquisar em todo o site é através de um mecanismo de pesquisa como o Google, buscando por “Bf bot manager” + a sua dúvida. Exemplo: “bf bot manager não está colocando a aposta de encerramento de posição”.

5.1.6 Entre em contato conosco

6. Contate-nos e faremos o nosso melhor para te ajudar.

Contate-nos utilizando o formulário no site para abrir um ticket de suporte. O envio de arquivos como a estratégia, capturas de tela relacionadas (tela Markets, configurações do autoloader, configurações de monitoramento, etc) e o arquivo de logs podem nos ajudar a identificar o problema com mais rapidez:

www.bfbotmanager.com/en/contact

5.2 Instabilidade da Betfair

No caso de instabilidade da Betfair, recomendamos parar e fechar o software. Espere por 30 minutos

após a instabilidade ser resolvida e você ter certeza de que os sistemas da Betfair estão a funcionar normalmente.


AVISO: Executar o bot durante instabilidades da Betfair pode levar a perdas, pois o hedge pode não acontecer, as posições podem não ser fechadas e as apostas podem não ser colocadas corretamente durante essas instabilidades.

5.3 Recursos de ajuda

Há vários recursos para te ajudar.

Muitos deles podem ser acessos na aba HELP do menu principal.

Imagem 225: Recursos de ajuda



1. **Video tutorials** (tutoriais em video) – Eles dão uma visão geral muito clara de como usar o bot. São um bom lugar para começar.
2. **Knowledge base** (base de conhecimento) – These have articles on specific topics.
3. **Manuals** (manuais) – Você pode acessar o manual por aqui.
4. **Football information** (informações sobre futebol) – Isso exibe quais competições de futebol são cobertas pelo serviço terceirizado de resultados e estatísticas ao vivo.
5. **Forum** (fórum) – Esta é uma área muito útil para discutir tópicos relacionados ao Bf Bot Manager e encontrar as soluções para problemas que outros usuários já tiveram e resolveram.
6. **Licenses** (licenças) – Você pode encontrar a chave de sua licença aqui e também os botões para comprar uma nova licença.
7. **Check for update** (buscar por atualizações) – Você pode verificar se você tem a última versão do software.
8. **About BF Bot Manager** (sobre) – Você pode verificar a versão que está usando no momento. Isso também é exibido na parte inferior direita da tela principal.

6 Hospedagem VPS

Tendo em vista que o software requer que o computador esteja funcionando e tenha uma conexão constante com a internet, alguns usuários podem achar mais fácil usar um servidor virtual privado (VPS).

O que é um VPS?

Um VPS é uma parte física de um computador. Se você alugar um VPS, você estará alugando uma parte de um computador de um host. Se o PC do servidor de hospedagem tiver uma CPU de 8 núcleos e você alugar um pacote de 2 núcleos, terá acesso exclusivo a 2 desses núcleos. Portanto, você não estará compartilhando nenhum recurso computacional com outros usuários. Quando você fizer login em seu VPS, aparecerá uma área de trabalho do Windows. Você pode, então, baixar e instalar o software Bf Bot Manager em seu VPS. É tão simples quanto usar o Windows em seu computador doméstico. Você pode copiar arquivos do seu PC para o VPS simplesmente copiando da pasta do PC e colando em uma pasta do VPS. É como ter 2 computadores, só que o segundo estará fisicamente em outro lugar. Quando você encerrar sua conexão com o VPS, ele continuará a funcionar 24 horas por dia, todos os dias.

Observação: Um VPS não é uma VPN. Uma VPN é uma rede privada virtual. A VPN criptografa seus dados e roteia seu acesso à internet por meio de outro servidor, de modo que o seu endereço IP e os detalhes de quais sites você visita não estejam disponíveis para outras pessoas, pois todos os dados são criptografados pelo provedor da VPN. A VPN não tem forma física. Ela não está sendo executada em outro lugar e, portanto, não pode executar o Bf Bot Manager remotamente. Um VPS é necessário para isso.

6.1 Escolha das especificações do servidor VPS

Nós recomendamos o VPS da **SimplyHosting/Tagadab** como a melhor solução para executar o bot, pois é projetado para funcionar 24 horas por dia, todos os dias, e o provedor da hospedagem geralmente oferece uma garantia de que estará em atividade 99,9% do tempo, o que significa que é muito improvável que seu servidor perca a conexão de internet ou fique indisponível.

Você pode se conectar ao VPS de qualquer dispositivo (notebook, computador, celular, tablet, etc) e controlar o bot. Recomendamos que você utilize o pacote SVS3000 ou melhor da SimplyHosting/Tagadab para executar o bot, pois usamos os servidores deles desde 2012. Eles são rápidos, confiáveis e o suporte ao cliente deles irá te ajudar com quaisquer problemas que você possa ter com o seu servidor.

Imagem 226: Pacote recomendado da Simply Hosting – SVS3000

	SVS1000	SVS2000	SVS3000	SVS4000
Processor	1 core	2 core	3 core	4 core
Memory	1 GB	2 GB	3 GB	4 GB
Storage	35 GB	70 GB	100 GB	125 GB
Data transfer	300 GB	600 GB	900 GB	1200 GB

Se você usar outro VPS, ele deve atender aos requisitos mínimos de hardware.

Requisitos mínimos para rodar a versão V3	Requisitos recomendados para rodar a versão V3
<p>Processador/CPU Intel i3, i5 ou i7</p> <p>2GB de RAM</p> <p>1280px de resolução de tela</p> <p>Conexão de internet de 20Mbps ou mais</p> <p>200MB de espaço no HD para instalar o bot e usá-lo</p>	<p>Processador/CPU Intel i5 ou i7 (quanto mais rápido, melhor)</p> <p>4GB de RAM</p> <p>1920px de resolução de tela</p> <p>Conexão de internet de 50Mbps ou mais</p> <p>400MB de espaço no HD para instalar o bot e usá-lo. Se possível, utilize um SSD, pois seu computador ficará mais rápido e não deixará o bot lento caso você o utilize para outra coisa e não apenas para rodar o software</p>

Se você planeja executar 50 estratégias ou mais com um único bot, considere dividir essas estratégias e executar outra instância do bot em um segundo VPS. Isso fará com que o bot fique mais rápido e estável.

6.2 Configuração inicial

Se você deseja usar o VPS da Simply Hosting, eis o guia de como configurá-lo.

<p>Passo 1: Selecione o pacote que deseja usar. Recomendamos o SVS3000 com 3 núcleos e 3GB de RAM.</p>	<p>Imagem 227</p>
<p>Passo 2: Selecione as opções que deseja. O pacote básico está bom. Clique em “Proceed to checkout” para finalizar a compra.</p>	<p>Imagem 228</p>

Se estiver considerando uma opção adicional, um **SSD** melhoraria a velocidade do bot.

Imagem 229

Solid State Drives

You can order a server that has been built on our SSD platform. A virtual server fitted with SSD will give you an increased level of performance and reliability, while also providing outstanding speed.

☐ SSD for VPS

Passo 3: Preencha com seus dados para criar uma conta ou insira suas credenciais de login se você já tiver uma conta. Em seguida, conclua sua compra. Você precisará ativar sua conta clicando no link de ativação que enviaram para o seu e-mail.

Imagem 230

I don't have an account

Personal details

First name *

Surname *

Company Name

Contact Details

Address *

City *

Post Code *

Country United Kingdom

Phone Number +44 United Kingd...

Login details

Email *

Password *

Password confirmation *

Privacy Notice

Tagadab Limited t/a Simply Cloud will use your personal data to create an account with us and to set up and administer your products. In addition to the data you have provided to us we will collect your IP address. Your personal data will be shared with third parties only to enable purchase of your products and we will never share your personal data with anyone for marketing purposes. Clicking to proceed below will create an account with simplyhosting.cloud and by proceeding you have read and understood the full [Privacy Policy](#).

Consent

☐ I confirm that I have read and agree to the [terms and conditions](#) that apply to me. *

☐ Yes please! Send me great offers about Tagadab Limited t/a Simply Cloud products by email.

[Create my account](#)

Passo 4: Seu servidor será configurado. Você receberá um e-mail avisando quando o processo for concluído. Depois de receber um e-mail de confirmação de que seu servidor está pronto, você precisará coletar algumas informações sobre o seu VPS. **Faça login no painel de controle da Simply Cloud** usando o seu e-mail de contato do e-mail de confirmação e a senha que você escolheu ao fazer o pedido do seu servidor virtual. Depois de fazer login, **clique no nome do seu VPS para acessar a página "Overview"**. Neste caso, o nome do nosso VPS de exemplo é "svm36566".

Imagem 231

USER John Doe [Logout](#)

[Home](#)
[Dedicated Servers](#)
[VPS](#)
[Domains](#)
[SSL Certificates](#)
[Support](#)

Services for T.A.Gadab

- View invoices
- Edit password
- Edit payment arrangements
- Disable control panel
- Support Knowledgebase
- Edit profile
- Edit credit cards

Servers

[Add a Dedicated Server](#)
[Add a Virtual Private Server](#)

Type	Name	Model Name	Operating System	Software	Features	Disk Space	Memory	Status
svm36566	Virtual	SVS1000	Windows 2012 R2 Standard (64bit)			35	1024	Live

Other Services

[Add a domain](#)
[Register external domain](#)
[Add a SSL Certificate](#)

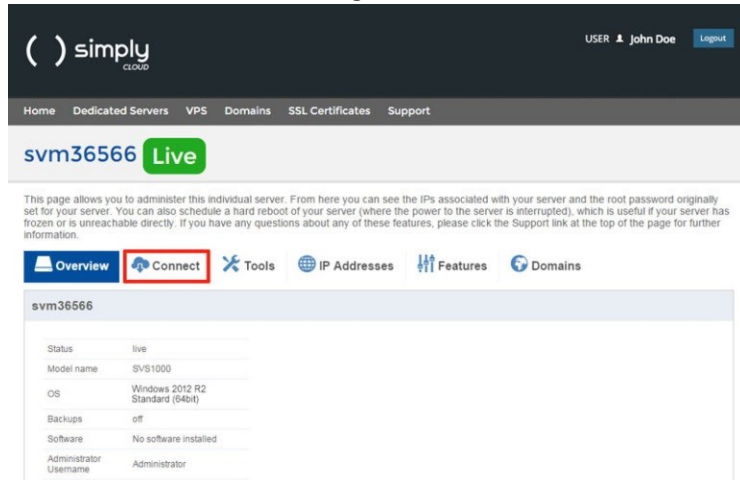
Domains

[View more](#) (Showing 1 of 1)

Faça login no painel de controle da Simply Cloud em:
<https://admin.simplyhosting.cloud/login>

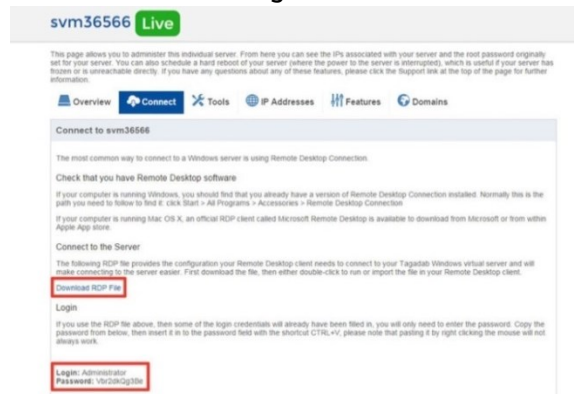
Passo 5: Na página “Overview” do VPS, clique na aba “Connect”.

Imagem 232



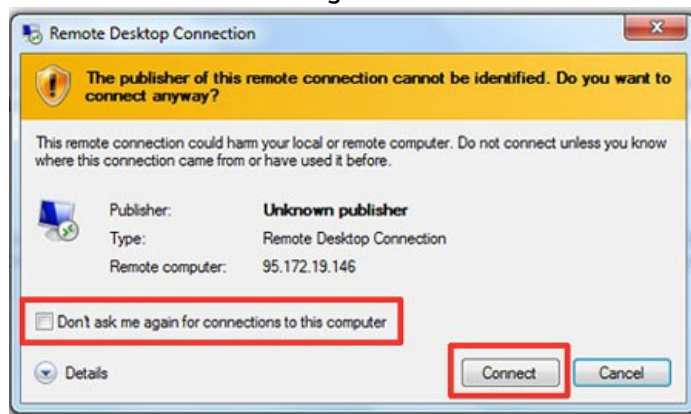
Passo 6: Na página “Connect”, clique em “Download RDP file”. Além disso, anote a senha de administrador do VPS, ela será solicitada posteriormente.

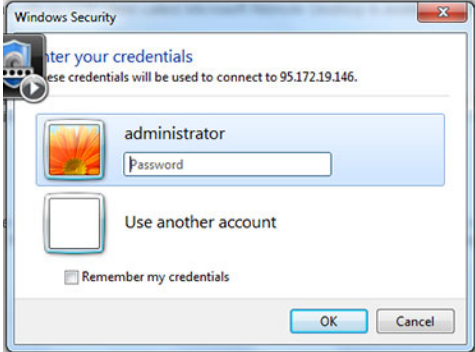

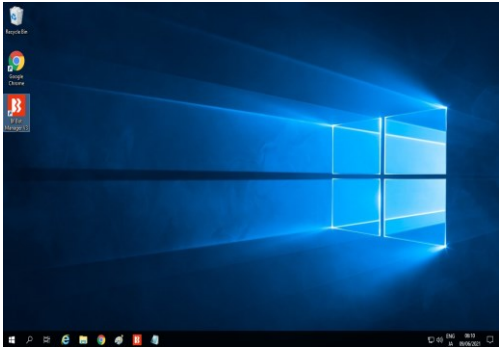
Imagem 233



Passo 7: Depois de clicar no link, um arquivo .rdp será baixado para a sua máquina local. Copie ou mova o arquivo para um local de fácil acesso em seu PC. Este é um arquivo importante que conectará ao seu VPS. Marque a opção “Don't ask me again for connections to this computer” e clique em “Connect”.

Imagem 234

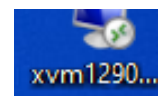


<p>Passo 8: A senha do administrador do servidor será solicitada. Você pode copiá-la do painel de controle da Simply Cloud mostrado no Passo 6 e colá-la aqui.</p>	<p>Imagem 235</p> 
<p>Passo 9: Depois de inserir sua senha, a tela “Remote Desktop Connection” será exibida. Marque a opção “Don't ask me again for connections from this computer” e clique no botão “Yes”.</p>	<p>Imagem 236</p> 
<p>Passo 10: Em seguida, você verá a área de trabalho do seu VPS. Você pode baixar o Bf Bot Manager usando um navegador de internet, assim como você faria em seu computador doméstico.</p>	<p>Imagem 237</p> 

6.3 Acesso

Você pode se conectar ao seu VPS a qualquer momento clicando no arquivo RPD que você baixou. Isso abrirá a conexão.

Imagem 238



6.4 Considerações sobre o VPS

6.4.1 Limite de 2 conexões com a API da Betfair

O Bf Bot Manager não tem limite para o número instâncias do software que podem ser abertas. No entanto, a Betfair tem um limite de 2 conexões com a API por conta Betfair. Cada licença do Bf Bot Manager está ligada à sua conta Betfair, o que limita o número de conexões que você pode fazer com a Betfair com uma conta em 2. Isso significa que você pode executar uma instância do Bf Bot Manager no

VPS e outra no seu computador doméstico. Muitos usuários costumam usar o computador doméstico para o modo de simulação e testes, enquanto o VPS é usado para apostas no modo real. Uma mesma licença do Bf Bot Manager pode ser usada para ambas as instâncias do software.

6.4.2 Localização do seu VPS

Se você decidir executar o bot em um VPS (servidor virtual privado), certifique-se de que o seu VPS esteja localizado em um país onde o acesso à Betfair seja permitido. Você não pode alugar um VPS localizado em um país onde o acesso à Betfair seja restrito ou proibido, como EUA, Alemanha, Canadá, Espanha, França, Itália, etc.

6.4.3 Países onde a Betfair é permitida/banida atualmente

Esteja ciente de que as leis sobre apostas referentes à Betfair mudam frequentemente, então faça você mesmo a verificação final. Esta lista foi atualizada pela última vez em junho de 2021.

Países onde a Betfair tem licença:*

Austrália	Gibraltar	Espanha (serviços limitados)
Bulgária	Itália	Reino Unido
Dinamarca	Malta	EUA* (áreas limitadas)

Países onde a Betfair é legalizada:*

Como resultado das licenças acima, a Betfair é legalizada nos seguintes países:

Europa		
Bélgica	Gibraltar	Noruega
Bósnia e Herzegovina	Hungria	Polônia
Bulgária	Irlanda	Romênia
Croácia	Letônia	Rússia
República Tcheca	Liechtenstein	Eslováquia
Dinamarca	Lituânia	Espanha (serviços limitados)
Estônia	Luxemburgo	Reino Unido
Finlândia	Moldávia	Ucrânia
Alemanha (sem Exchange)	Montenegro	

Ásia	Américas	África e Oceania
Hong Kong	Argentina	Egito
Índia	Brasil	África do Sul
Indonésia	Colômbia	Austrália
Malásia	América do Sul	Nova Zelândia
Filipinas	EUA* (*permitido apenas em Delaware, Nova Jersey e Nevada através da TVG, uma empresa da Betfair)	
Arábia Saudita		
Singapura		
Coreia do Sul		

*Observação: Os países nessa lista estão sujeitos a alterações em seus regulamentos. Além disso, tenha em mente que algumas atividades, como exchange ou pôquer, podem não estar disponíveis em certos territórios (como Espanha, Alemanha, etc).

Lista de países onde a Betfair é banida:*

Alguns países baniram a Betfair oficialmente. Em muitos casos, o site nem sequer carrega. Esteja ciente de que as leis sobre apostas referentes à Betfair mudam frequentemente, então faça você mesmo a verificação final. Esta lista foi atualizada pela última vez em junho de 2021.

Europa	Ásia	Américas	África
Bélgica	China	Canadá	RD do Congo
França	Irã	Cuba	Eritreia
Alemanha	Iraque	Groenlândia	Costa do Marfim
Grécia	Israel	México	Líbia
Portugal	Japão		Somália
Eslovênia	Líbano		Sudão
Turquia	Coreia do Norte		
	Tailândia		

PARTE II: MANUAL TÉCNICO

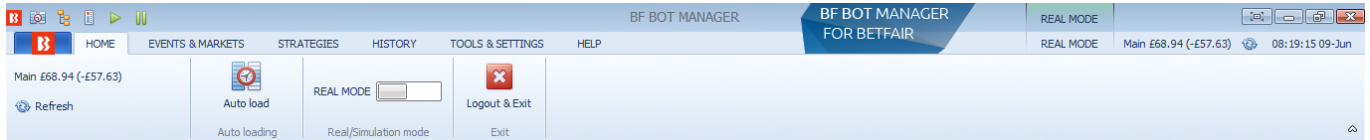
7 Menu principal

O menu principal tem 6 abas. Home, Events & Markets, Strategies, History, Tools & Settings e Help.

7.1 Home

A aba Home mostra informações importantes sobre o seu saldo e exposição atual, além de permitir alternar o software entre o modo de simulação e o modo real.

Imagem 239: Aba Home - Modo real com saldo visível



7.1.1 Saldo da Betfair e botão Refresh

Isso mostra o seu saldo atual. O valor entre parênteses mostra a exposição atual, que é a quantidade de dinheiro que está sendo usada em apostas não resolvidas. Clicar no botão Refresh atualiza esses valores, caso você queira verificar se estão atualizados. É possível esconder esse saldo clicando na aba TOOLS & SETTINGS -> General settings e marcando a opção "Hide funds".

Imagem 240: Tools & Settings -> General settings - Hide funds

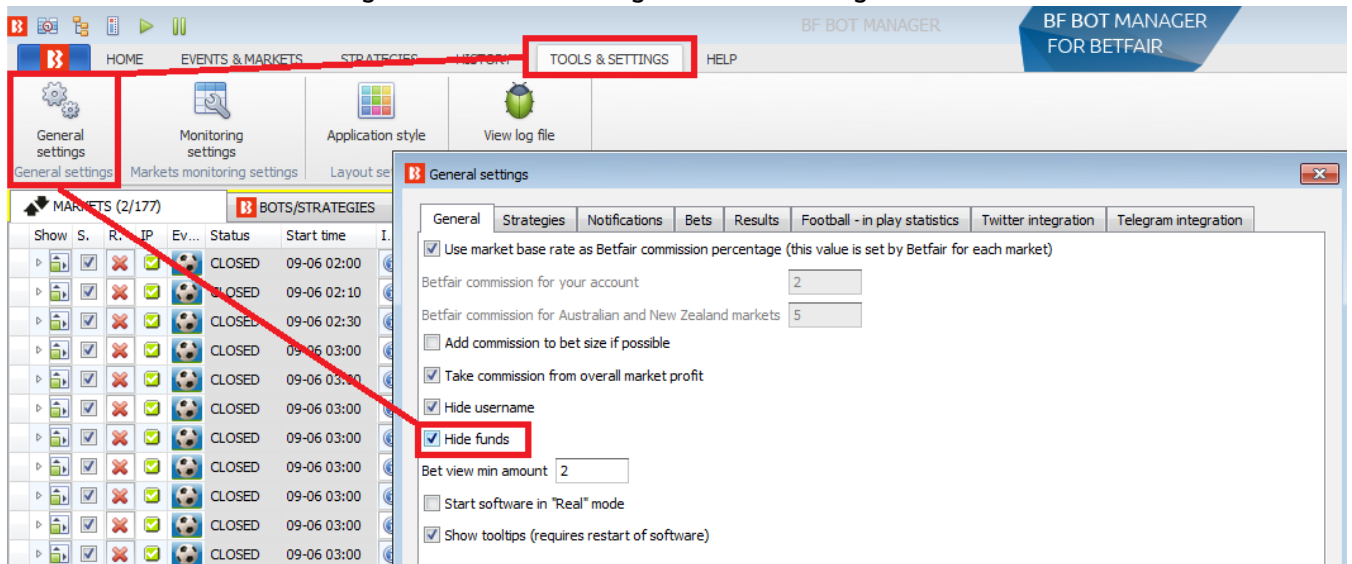
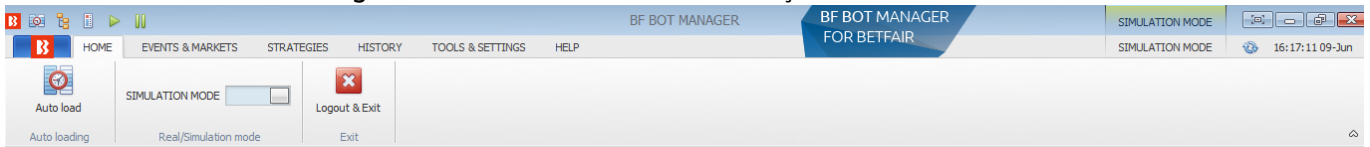


Imagem 241: Aba Home - Modo de simulação com saldo escondido



7.1.2 Auto Load

Isso dá acesso rápido às configurações do carregamento automático de mercados. Esse botão também aparece na aba Markets. Clique no botão Auto load para abrir as configurações de carregamento automático.

Add New – Isso criará uma nova configuração de carregamento automático.

Save – Isso salvará as configurações atuais sem fechar o formulário.

Save & Close – Isso salvará as configurações atuais e fechará o formulário, retornando à tela principal.

Auto Load – Isso carregará os mercados de acordo com as configurações de carregamento automático ativas atuais.

Stop Auto Load – Isso interromperá o carregamento atual de mercados.

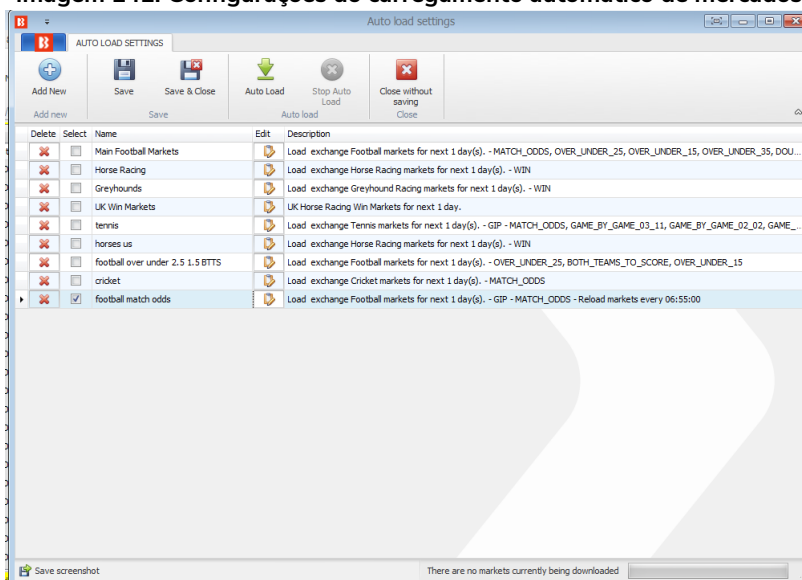
Close without saving – Isso fechará o formulário e retornará à tela anterior sem salvar as alterações.

Delete – Clique para excluir a configuração de carregamento automático.

Edit – Clique para editar a configuração de carregamento automático.

Save screenshot – Clique para salvar uma captura da tela atual em seu disco rígido.

Imagem 242: Configurações do carregamento automático de mercados



Menu principal

Save – Salva as configurações atuais.

Reset changes – Redefine todas as novas alterações.

Delete – Exclui este conjunto de configurações.

Settings name – Insira um nome para as configurações.

Auto load markets every 6h0m – Defina com que frequência os mercados serão carregados. Esta opção deve estar marcada para que as configurações fiquem ativas.

***Event** – Define qual esporte baixar.

***Market types** – Define quais mercados desses esportes baixar.

Load markets for next 1 days – Tendo em vista que as configurações de monitoramento são definidas, por padrão, para 30 minutos antes do início do evento, geralmente não é necessário baixar os mercados mais de 1 dia antes.

In-play markets – Carrega apenas os mercados ao vivo AGORA. Normalmente, essa configuração não deve ser selecionada, pois só carregará os mercados ao vivo atualmente, com a exclusão de quaisquer mercados que ainda não estejam ao vivo, mesmo que devam entrar ao vivo mais tarde.

BSP markets – Carrega apenas os mercados que estão programados para oferecer o Preço Inicial da Betfair.

Markets going in play – Carrega apenas os mercados que estão programados para entrar ao vivo.

***Competitions** – Carrega apenas as competições especificadas.

***Venues** – Carrega apenas os locais especificados.

***Countries** – Carrega apenas os países especificados.

Generate description for those settings on Save – Esta opção economiza o seu tempo, criando automaticamente uma descrição com base nas configurações que você possui. Se você desmarcar esta opção, poderá inserir sua própria descrição personalizada.

Reset – Isso irá redefinir as configurações.

Preview – Isso mostrará, na caixa à direita, quais mercados seriam carregados se essas configurações de carregamento automático fossem usadas.

Imagem 243: Editar configurações do Auto Load

Imagem 244: Editar configurações do Auto Load

Menu principal

*Estes menus suspensos são listas dinâmicas preenchidas com os dados atualmente disponíveis dos servidores da Betfair. Isso significa que carregará apenas eventos, mercados, competições, locais e países disponíveis para o esporte selecionado. Se não houver mercados na Betfair para um evento, ele não será exibido aqui. Por exemplo, se não houver eleições políticas disponíveis, não aparecerá na lista preenchida dinamicamente. Para atualizar a lista, clique no botão de atualizar à direita de cada campo.

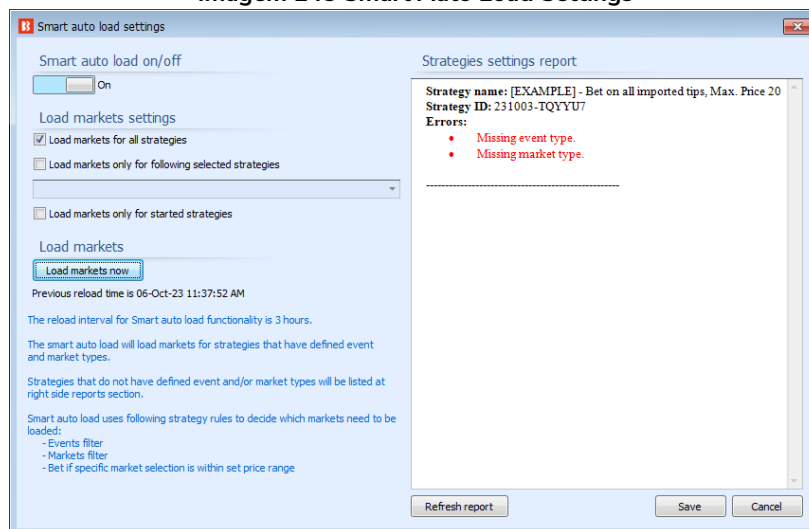
Observe que nem todas as estratégias precisam de carregamento automático de mercados, apenas aquelas que encontram suas próprias seleções. **As tips importadas carregarão automaticamente os mercados necessários.**

7.1.3 Smart auto load

O recurso de carregamento automático inteligente permite que o software carregue automaticamente os mercados exigidos por suas estratégias (somente BF Bot Manager)

Você pode configurá-lo para carregar mercados para todas as estratégias, para estratégias selecionadas ou apenas para estratégias iniciadas.

Imagem 245 Smart Auto Load Settings



Os mercados são recarregados a cada 3 horas.

Os Mercados serão carregados apenas para estratégias que possuam regras para definir o Evento e o Mercado.

As estratégias que não possuem eventos ou mercados definidos serão listadas no campo do lado direito. Esta regra procura encontrar o evento ou mercado com base nestas regras:

Regra de filtro de eventos (Events Filter)

Regra de filtro de mercado (Market Filter)

Aposte se a seleção específica do mercado estiver dentro da regra de faixa de preço definida (Bet if specific market selection is within set price range)

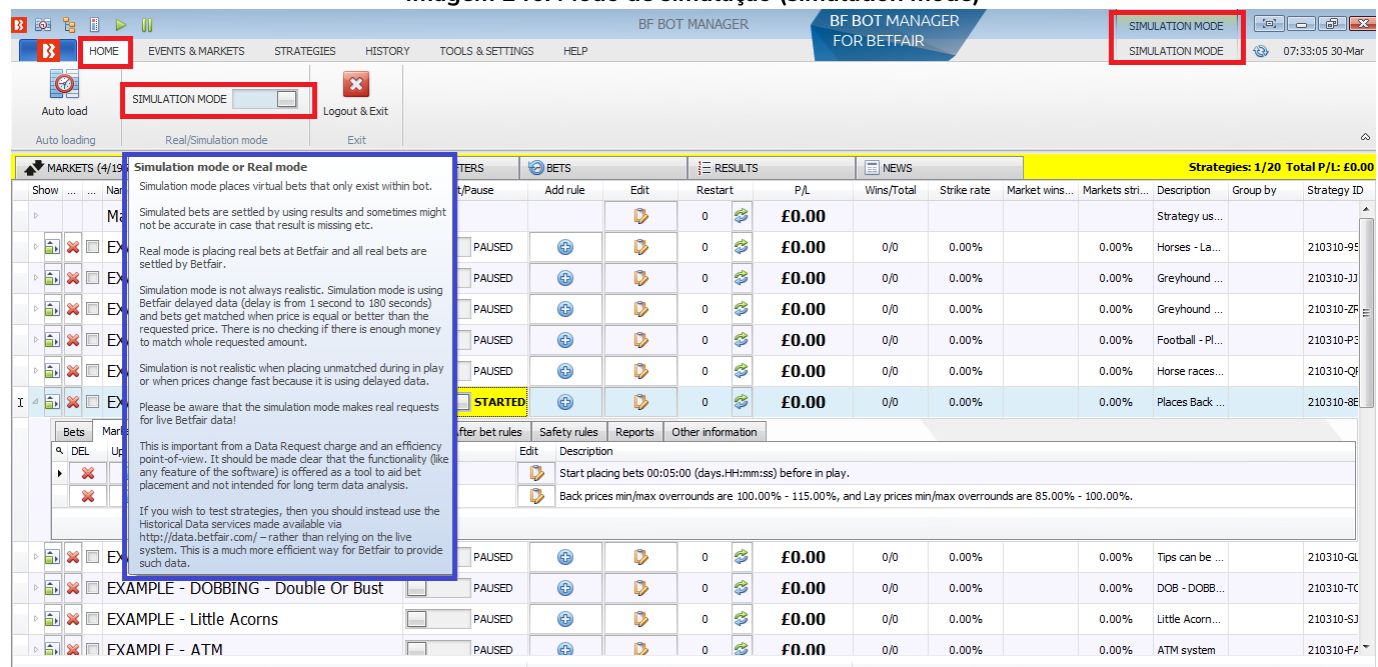
7.1.4 Modo de simulação e modo real

No modo de simulação, nenhuma aposta real é feita. No modo real, as apostas reais serão feitas. Uma instância do software só pode ser executada no modo de simulação ou no modo real. Não é possível executar algumas estratégias no modo de simulação e outras no modo real. Para isso, você precisaria de 2 instâncias do software sendo executadas em 2 PCs.

A simulação serve para testar se as estratégias seguem as regras e para tentar fazer as apostas conforme pretendido. No entanto, como o modo de simulação usa dados atrasados (com um atraso entre 1-180 segundos), os resultados podem não ser exatamente os mesmos que no modo real. A precisão dos resultados no modo de simulação depende do tipo de estratégia que você está testando.

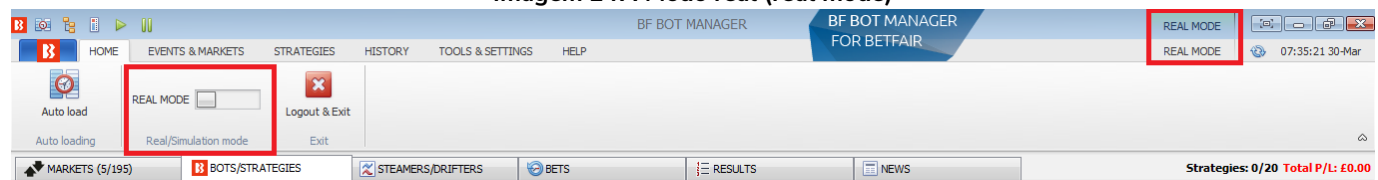
Ao tentar novas estratégias pela primeira vez, sempre execute-as no **modo de simulação** primeiro, depois com pequenas stakes no modo real e, em seguida, aumente lentamente as stakes até a quantia desejada. Isso é para ter certeza de que o bot está funcionando exatamente como você deseja, porque pequenos erros nas configurações podem levar a grandes perdas. Por padrão, o software é inicializado no modo de simulação. Você pode mudar para o modo real na tela **HOME** clicando no botão **SIMULATION MODE**.

Imagem 246: Modo de simulação (simulation mode)



O botão que alterna entre os modos Real/Simulação mudará para **REAL MODE** e o status no canto superior direito também mudará para **REAL MODE**.

Imagem 247: Modo real (real mode)



Também é possível saber que o software está em modo real porque o botão **STARTED** da estratégia

Menu principal

estará verde no modo real e amarelo no modo de simulação.

Imagem 248: Modo de simulação --> Modo real



O modo de simulação é realista quando sua estratégia é configurada para fazer apostas nos preços disponíveis atualmente a mercado e enquanto suas stakes permanecerem pequenas. Se o tamanho da sua stake for grande (£200 ou mais, por exemplo), o modo de simulação não será realista, pois suas apostas podem não ser correspondidas no modo real, enquanto no modo de simulação elas seriam correspondidas.

O modo de simulação do Bf Bot Manager V3 suporta apostas não correspondidas, expiradas, anuladas e apostas no Preço Inicial. As apostas serão correspondidas apenas se o preço requisitado estiver disponível no mercado. As apostas no Preço Inicial serão correspondidas quando o mercado entrar ao vivo.

A simulação não é realista:

- quando usa stakes grandes, pois pode não haver dinheiro suficiente para que sua aposta seja correspondida no modo real
- quando faz dutching em várias seleções, porque no modo real os preços de todas as seleções mudariam conforme as apostas fossem feitas e correspondidas
- ao formar o overround desejado, pois isso resultaria em diferentes ofertas nos mercados reais por causa dos preços virtuais
- Faz trading, pois o modo de simulação usa dados atrasados

As apostas simuladas existem apenas dentro do bot e são liquidadas usando os resultados fornecidos pela API da exchange.

Se os resultados não estiverem disponíveis, as apostas não serão resolvidas. Se a exchange fornecer resultados incorretos, as apostas podem ser liquidadas incorretamente.

Se sua estratégia é lucrativa no modo de simulação e você deseja começar a usá-la no modo real, tome cuidado e comece com stakes menores no modo real. Se a estratégia continuar funcionando no modo real como no modo de simulação e for lucrativa, aumente suas stakes gradativamente. Não aumente as stakes repentinamente, pois sua estratégia pode não funcionar tão bem com grandes stakes como funcionava com pequenas stakes.

Observe ainda que o modo de simulação faz requisições de dados ao vivo da Betfair. O modo de simulação serve para verificar se as estratégias **funcionam** como o pretendido, e não deve ser usado como uma ferramenta de pesquisa. Para análise de dados, recomendamos o uso dos serviços de Dados Históricos da Betfair. <http://data.betfair.com>

Dados atrasados

O modo de simulação usa dados de preços atrasados da Betfair, enquanto o modo real usa dados de

preços em tempo real. Isso serve para proteger os servidores de negociações ao vivo de serem sobrecarregados por usuários que continuam a executar bots em modo de simulação sem fazer apostas reais.

Os dados atrasados costumam ter um atraso de 1 a 180 segundos, mas em alguns casos pode ser ainda mais. Os dados reais não têm atraso e sempre usam os preços atuais.

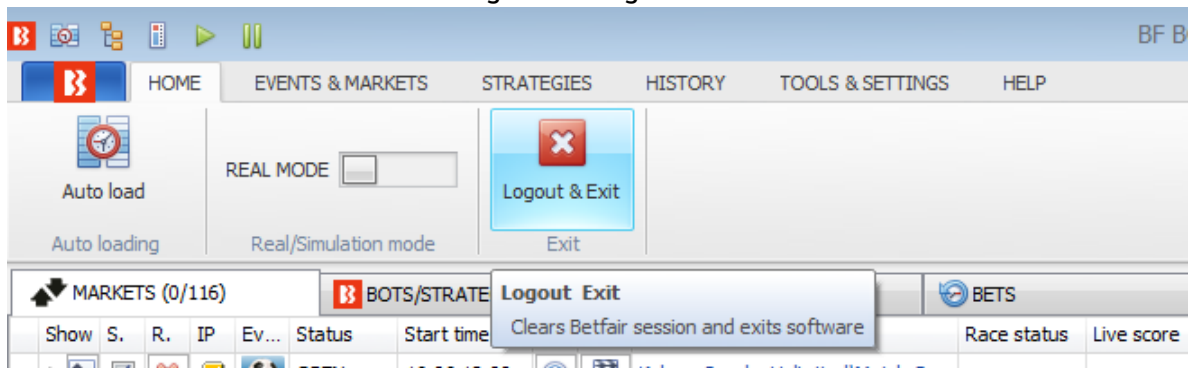
Se você continuar usando o modo de simulação por longos períodos de tempo sem fazer apostas reais, a Betfair pode restringir a sua conta e te obrigar a usar dados atrasados o tempo todo, mesmo quando você alterar o software para o modo real. Nesses casos, o bot trabalhará com dados atrasados e, no modo real, fará apostas usando dados atrasados. Se a Betfair restringiu a sua conta e você deseja começar a fazer apostas reais, você deve entrar em contato com o suporte deles, explicar que deseja começar a fazer apostas reais e pedir para que removam a restrição da sua conta.

Se você tiver problemas, como informações de apostas faltando em um bot, mas depois de alguns minutos essas informações aparecerem, é bem provável que sua conta tenha uma restrição e que os dados estejam atrasados. Nesse caso, você deve contatar a Betfair e ver se esta restrição pode ser removida.

7.1.5 Logout & Exit

Isso diz ao software para se desconectar da Betfair e fechar. Se o seu software estiver configurado para, ao fechar, salvar os resultados das apostas ou as apostas, ele executará essas ações antes de encerrar.

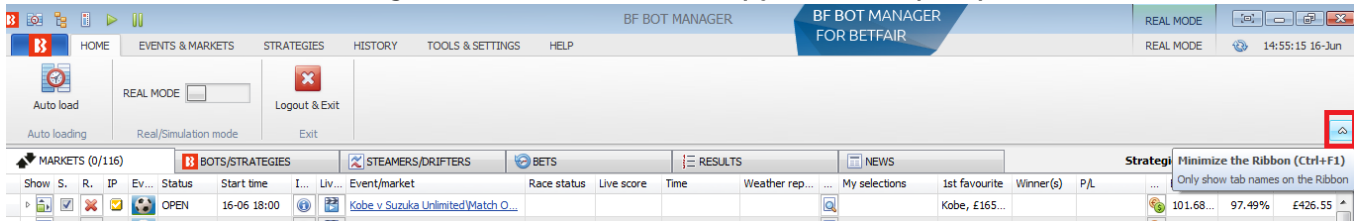
Imagem 249: Logout & Exit



7.1.6 Minimizar a faixa de opções do menu principal

Para criar mais espaço na grade de exibição principal, você pode minimizar a faixa de opções do menu principal com o botão à direita. As abas do menu principal ainda poderão ser acessadas a partir de seus cabeçalhos. Clicar no botão novamente trará a faixa de opções de volta.

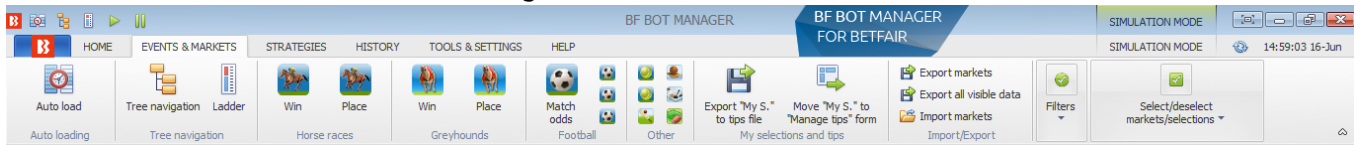
Imagem 250: Minimizar a faixa de opções do menu principal



7.2 Events & Markets

A aba Events & Markets é a tela principal para o gerenciamento de mercados. A partir daqui, você pode configurar o carregamento automático de mercados, abrir a árvore de navegação, carregar os mercados rapidamente, gerenciar os conjuntos de seleções “My S.” e gerenciar os mercados atualmente carregados.

Imagem 251: Aba Events & Markets



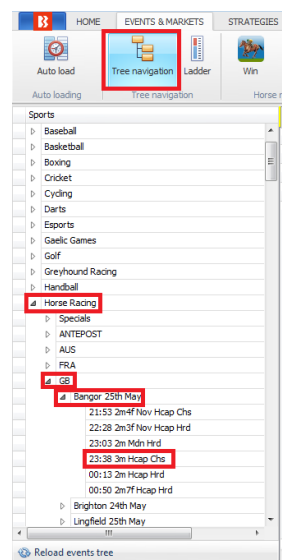
7.2.1 Auto Load

Isso dá acesso rápido às configurações do carregamento automático de mercados. Esse botão também aparece na aba Home. Clique no botão Auto load para abrir as configurações de carregamento automático. Consulte a **Seção 7.1.2 Auto Load** para mais detalhes.

7.2.2 Tree navigation

Com a árvore de navegação, é possível navegar entre os mercados e carregá-los, manual e individualmente. Ao clicar no botão Tree Navigation da aba Events & Markets, podemos abrir a árvore de navegação de cada esporte e encontrar os mercados individuais que queremos carregar. A árvore de navegação é comumente usada quando você deseja que o bot aposte apenas em mercados/seleções que você escolheu manualmente ou quando você utiliza a interface de escada/grelha para apostas/trading manuais. Clique com o botão esquerdo nos triângulos para abrir suas subárvores. Em seguida, dê um clique com o botão esquerdo em um mercado para carregá-lo para a tela MARKETS. A árvore de navegação é atualizada automaticamente a cada uma hora, mas você pode atualizá-la a qualquer momento clicando no botão Reload events tree na parte inferior do painel da árvore de navegação.

Imagem 252



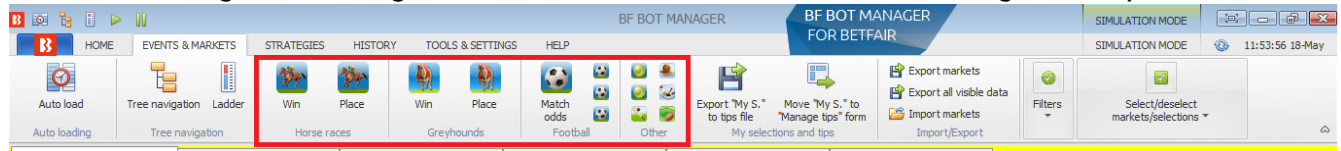
7.2.3 Escada

A visualização em escada fornece uma interface de aposta que é mais familiar para os traders. Consulte a **Seção 8.3.8 Visualização em escada** para mais detalhes.

7.2.4 Carregamento rápido de mercados

Os botões de carregamento rápido permitem que, ao iniciar o software, os usuários escolham rapidamente quais mercados desejam carregar. Isso pode ser feito clicando nos **botões de carregamento rápido** da tela Markets.

Imagem 253: Carregando mercados manualmente com os botões de carregamento rápido



Há botões de carregamento rápido para:

Corridas de cavalos – Mercados Win	Futebol – Mercados de Correct Score
Corridas de cavalos – Mercados Place	Tênis – Mercados de Match Odds
Corridas de galgos – Mercados Win	Tênis – Mercados de aposta em sets
Corridas de galgos – Mercados Place	Críquete – Mercados de Match Odds
Futebol – Mercados de Match Odds	Basquete – Mercados de Match Odds
Futebol – Mercados de Over/Under 2.5 goals	Hóquei no gelo – Mercados de Match Odds
Futebol – Mercados de Over/Under 1.5 goals	Mercados de futebol americano e rugby league

Os botões de carregamento rápido carregarão os próximos 100 mercados de corridas de cavalos/galgos e os próximos 200 mercados de futebol e outros eventos. Para carregar mais mercados, você precisa configurar o carregamento automático. Esses mercados não serão recarregados automaticamente, ou seja, se você quiser carregar novos mercados quando estiverem disponíveis, você precisará usar os botões de carregamento rápido novamente ou configurar o carregamento automático.

Menu principal

mínimo definido

- Max price – para somente fazer uma aposta se a seleção tiver um preço inferior ao preço máximo definido
- Stake – o valor da aposta a ser colocado na seleção

Imagem 258

22-10 17:20 OPEN Daneking, ... 100.8... 99.49 % €42,4... 4											
Selections		Bets									
My S.	Silks	Selection name	Form	Chance	Back offer	Lay offer	Back	Min price	Max price	Lay	Stake
<input checked="" type="checkbox"/>		Daneking (BF)	583-92U	44.39 %	2.24 €178	2.26 €712	<input type="checkbox"/>	2.00	3.00	<input checked="" type="checkbox"/>	20.00
<input type="checkbox"/>		Ted Veale	379-323	41.79 %	2.38 €311	2.4 €543	<input checked="" type="checkbox"/>	2.00	3.00	<input type="checkbox"/>	5.00
<input checked="" type="checkbox"/>		Hellberemembered (CD)	01032U-	13.32 %	7.4 €13.38	7.6 €233	<input type="checkbox"/>	1.01	20.00	<input type="checkbox"/>	2.00
<input type="checkbox"/>		Cool Oscar (CD)	107-904	0.51 %	150 €3.66	240 €8.88	<input type="checkbox"/>	1.01	20.00	<input type="checkbox"/>	2.00
<input type="checkbox"/>		Home Farm (C) (D)	P/1F7P8-	0.00 %	0 €0.00	0 €0.00	<input type="checkbox"/>	1.01	20.00	<input type="checkbox"/>	2.00

Se você não especificar os valores acima, os valores padrão serão exportados para o arquivo. Os valores padrão podem ser definidos no formulário “manual strategy settings”.

Imagem 259

BF BOT MANAGER

HOME EVENTS & MARKETS STRATEGIES HISTORY TOOLS & SETTINGS HELP

Start selected Select all strategies Import from auto backup file Export selected strategies Import tips from file

Restart selected Restart all strategies Import private strategy Export all strategies Download tips from URL

Pause selected Pause all Deselect all strategies Import strategies Restore examples Export as private strategy TippingSports.com

Manage tips Delete selected Delete

MARKETS (1/1218) BOTS/STRATEGIES STEAMERS/DRIFTERS BETS RESULTS NEWS

Strategies: 10/10 Total P/L: -£15.93

Name	Start/Pause	Add rule	Edit	Restart	P/L	Wins/Total	Strike rate	Market wins...	Markets stri...	Description	All time P/L	Group by
Manual bets					£0.00					Strategy us...		
[EXAMPLE] - Horses - Lay						1/3	33.00%	1/3	33.00%	Horses - La...	-£10.79	
[EXAMPLE] - Greyhounds -						6/9	67.00%	6/9	67.00%	Greyhound ...	£1.30	
[EXAMPLE] - Greyhounds -						6/39	15.00%	6/13	46.00%	Greyhound ...	-£7.28	
[EXAMPLE] - Football - Lay						0/0	0.00%	0.00%	0.00%	Football - Pl...	£0.00	
[EXAMPLE] - Horses - Trad						10/20	50.00%	1/3	33.00%	Horse races...	£0.84	
[EXAMPLE] - Bet on my sel						0/0	0.00%	0.00%	0.00%	Places Back ...	£0.00	
[EXAMPLE] - Bet on all imp						0/0	0.00%	0.00%	0.00%	Tips can be ...	£0.00	
[EXAMPLE] - DOBBING - D						0/0	0.00%	0.00%	0.00%	DOB - DOBB...	£0.00	
[EXAMPLE] - Little Acorns						0/0	0.00%	0.00%	0.00%	Little Acorn...	£0.00	
[EXAMPLE] - ATM						0/0	0.00%	0.00%	0.00%	ATM system	£0.00	

Manual strategy settings

Stake & price BSP & Persistence

Default values and general settings

Default min price 1.01

Default max price 20

Default my price Back price

Default stake 10

Max liability per bet 2000

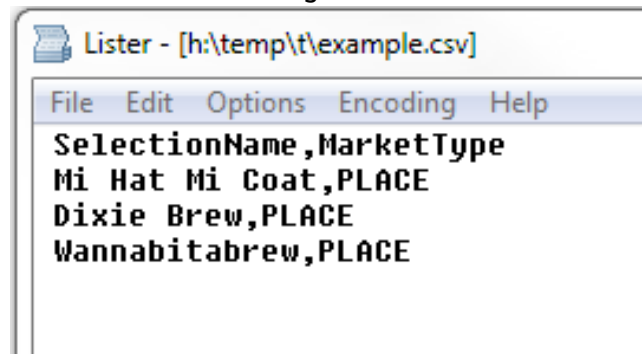
☐ Stake is amount to win for Back bets

☐ Stake is liability for Lay bets

Save Cancel

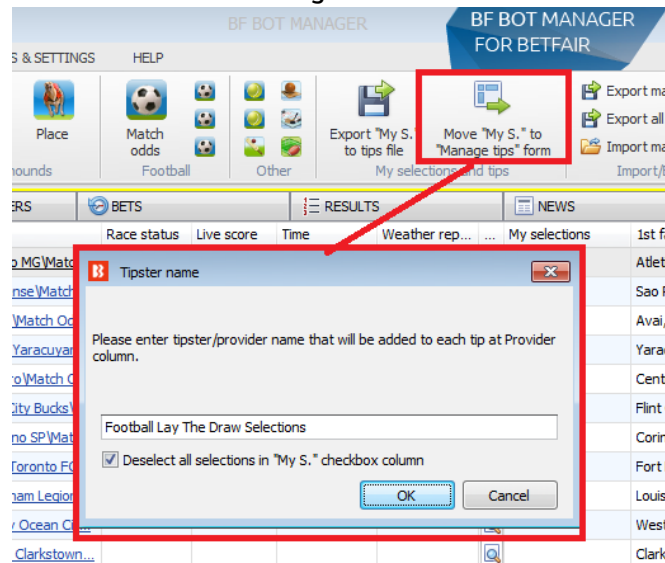
Você também pode criar manualmente um arquivo de texto salvo no formato .csv com suas seleções e especificar apenas as informações básicas, como o nome da seleção e o tipo de mercado (WIN, PLACE, FORECAST, MATCH_ODDS, etc). Aqui está um exemplo de arquivo CSV com 2 informações básicas (SelectionName e MarketType) de 3 seleções que podem ser importadas com sucesso.

Imagem 260



7.2.6 Botão 'Move "My S." to manage tips form'

Imagem 261



Isso moverá as seleções "My S." para o formulário Manage tips. Você pode definir o nome de tipster/provedor que aparecerá ao lado de cada uma dessas seleções no formulário Manage tips. O nome de tipster/provedor poderá ser usado com a regra Bet on imported tips, da aba Staking, para permitir que uma estratégia seja aplicada a esse conjunto de seleções. Se a opção logo abaixo estiver marcada, todas as seleções "My S." serão desmarcadas. Isso torna mais fácil limpar as seleções atuais automaticamente e, em seguida, criar outro conjunto de seleções. O nome do tipster será exportado para um arquivo .csv, então não utilize aspas ou vírgulas no campo de nome do tipster/provedor.

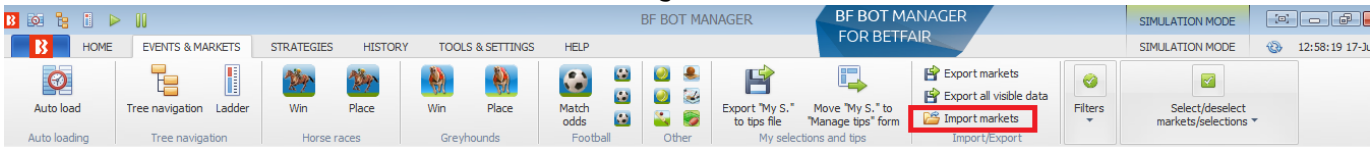
Menu principal

Imagem 265

Serão exportadas todas as colunas visíveis de todos os mercados carregados, não apenas dos mercados visíveis na tela do PC no momento.

7.2.9 Botão 'Import markets'

Imagem 266



Você pode importar mercados de um arquivo no formato .CSV com este botão.

7.2.10 Filters

Imagem 267

Você pode marcar ou desmarcar mercados que tenham um texto específico no nome do mercado usando este filtro e botões. Se você carregou os mercados Win e Place de corridas de cavalos usando os botões

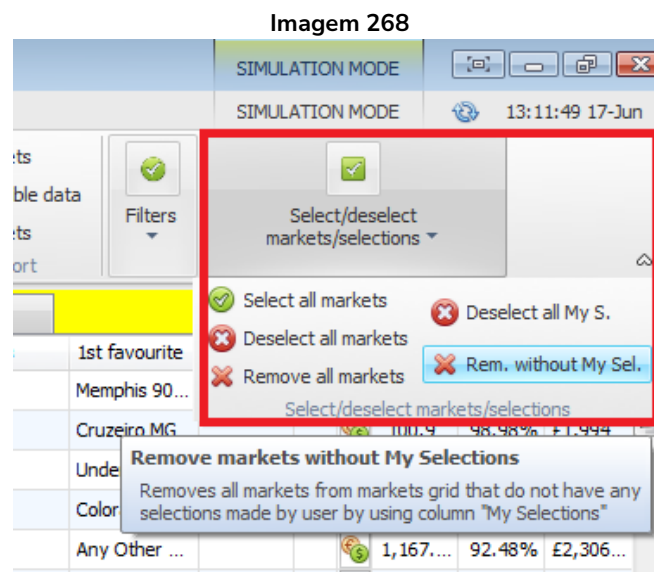
Menu principal

de carregamento rápido, mas decidiu que só precisa dos mercados Win, por exemplo, você pode desmarcar todos os mercados Place digitando “To Be Placed” no campo de filtro e clicando em “Deselect markets”. Você pode ver, na imagem acima, que só os mercados Place foram desmarcados. Eles podem ser marcados novamente clicando no botão “Select markets”.

Desmarcar um mercado significa que o software não monitorará esse mercado nem solicitará dados de preços para ele. Isso libera mais recursos computacionais para que o bot se concentre em obter os preços dos mercados que você deseja.

A coluna Event/market inclui o nome dos times e o tipo de mercado para as partidas de futebol e, no caso das corridas de cavalos, inclui a data, a pista, o país, a distância, o tipo de corrida e o tipo de mercado.

7.2.11 Select/deselect markets/selections



O menu suspenso Select/deselect markets/selections oferece inúmeras ferramentas de gerenciamento de mercado.

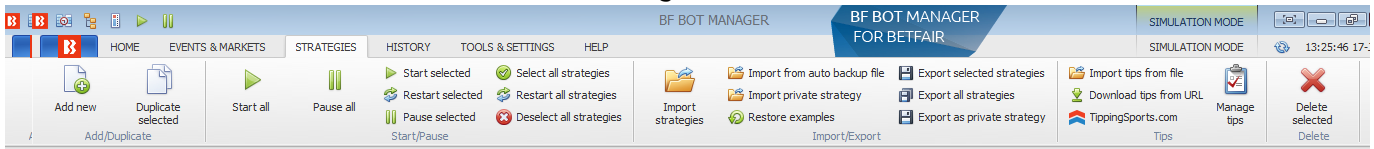
Observação: Lembre que **“Select”** (marcar) significa manter aquele mercado monitorado. **“Deselect”** (desmarcar) significa parar de monitorar aquele mercado. No entanto, mesmo que um mercado esteja desmarcado, seus resultados e estatísticas ao vivo (se disponíveis) ainda serão atualizados. Desmarcar significa apenas que o mercado não terá quaisquer dados de preços solicitados à Betfair. Quando os dados de preços são recebidos, eles são verificados em relação a todas as estratégias em execução. Quanto mais estratégias estão em execução e quanto mais mercados estão sendo monitorados, mais recursos do computacionais serão consumidos. Portanto, desmarcar os mercados indesejados pode melhorar a velocidade e o desempenho. **“Remove”** significa remover inteiramente o mercado do software, de forma que mais nenhum dado desse mercado seja mantido. Portanto, nem mesmo os resultados serão baixados para os mercados removidos. Os mercados removidos que tiverem apostas não atualizarão os lucros/perdas da estratégia.

Menu principal

Select all markets	Marca todos os mercados carregados atualmente (esses mercados serão monitorados e os dados de preços deles serão obtidos).
Deselect all markets	Desmarca todos os mercados carregados atualmente (esses mercados não serão monitorados e os dados de preços deles não serão obtidos).
Remove all markets	Remove todos os mercados carregados atualmente (isso significa que os resultados não serão baixados e que os lucros/perdas da estratégia não serão atualizados caso haja apostas nesses mercados).
Deselect all My S.	Desmarca todos os mercados que têm a caixa de seleção My S. marcada.
Rem. Without My Sel.	Remove todos os mercados que NÃO TEM a caixa de seleção My S. marcada (isso significa que os resultados não serão baixados e que os lucros/perdas da estratégia não serão atualizados caso haja apostas nesses mercados).

7.3 Strategies

Imagem 269

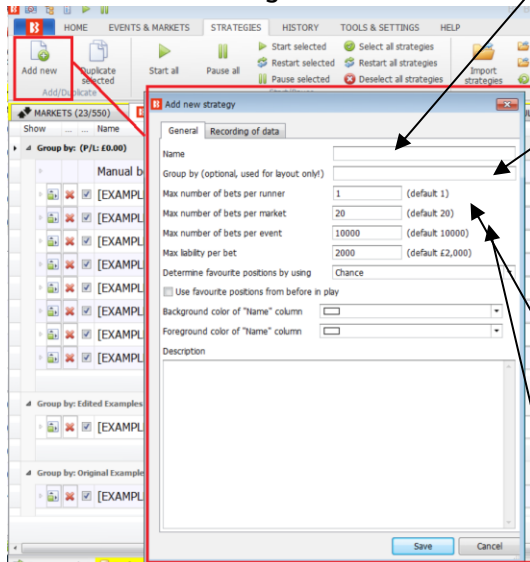


Na aba Strategies, é possível criar, gerenciar e excluir estratégias.

7.3.1 Botão 'Add new'

Para criar uma nova estratégia, clique em "Add new". O formulário de detalhes da estratégia aparecerá na tela com as configurações padrão.

Imagem 270



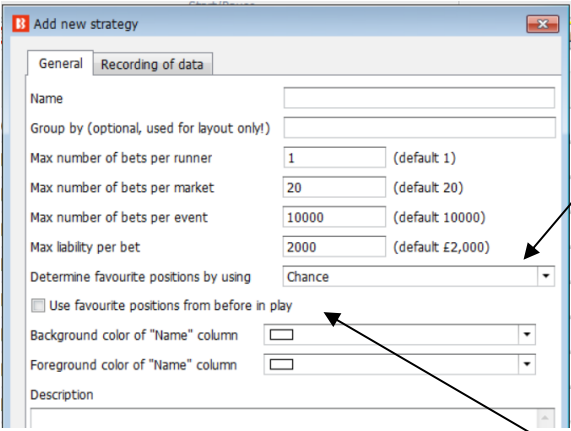
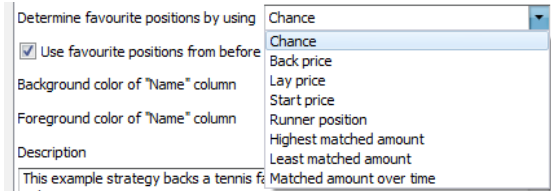
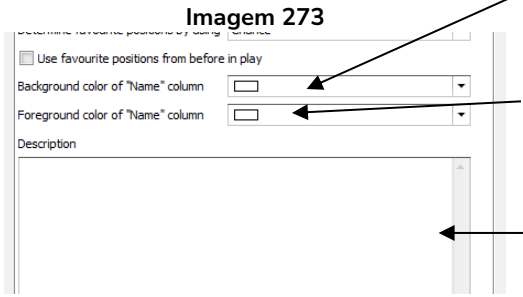
Este é o **nome da estratégia** que aparecerá na tela Bots/Strategies.

Este é o nome "Group by" que define em qual grupo esta estratégia será organizada caso você queira separar as estratégias em grupos para organização. É apenas para fins de layout e não tem efeito prático nas ações do bot.

Define o **número de apostas que podem ser feitas por seleção** por esta estratégia. O Match Odds de uma partida de futebol tem 3 seleções (Casa, Fora ou Empate). O mercado Win de uma corrida de cavalos normalmente tem inúmeras seleções (Cavalo 1, Cavalo 2, Cavalo 3, Cavalo 4, etc). O Match Odds de uma partida de tênis tem 2 seleções (Jogador 1 ou Jogador 2). Então, 'seleção' significa as opções de apostas disponíveis em um mercado (por exemplo, o time da casa, no futebol).

Define o **número de apostas que podem ser feitas por mercado** por esta estratégia. A configuração padrão de 20 significa que, se houver múltiplas seleções num único mercado, as apostas podem ser feitas em todas elas, até o máximo de 20 seleções (por exemplo, se 2 ou 3 cavalos forem selecionados na mesma corrida ou se 3 ou 4 resultados forem selecionados no Correct Score de uma partida de futebol).

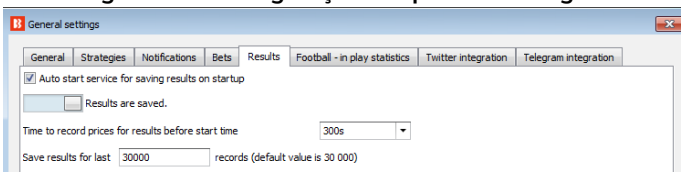
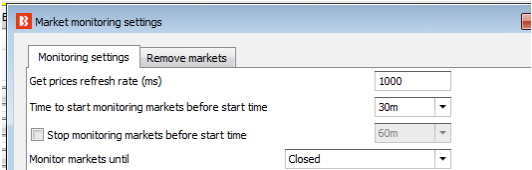
Max liability per bet (**responsabilidade máxima por aposta**) define o montante máximo que pode ser arriscado em uma aposta. A configuração padrão de £2.000 significa que a maior aposta possível em back seria £2.000 e a maior responsabilidade possível em lay também seria £2.000 (portanto, se a odds fossem 3.00, a stake máxima em lay seria de £1.000). A responsabilidade máxima desta estratégia está configurada em £10.000. A stake é definida em outro lugar, mas à medida que regras de planos de stake mais

	<p>complexas são adicionadas, pode ser mais seguro definir uma responsabilidade máxima que corresponda ao seu nível de risco.</p>
<p>Imagem 271</p> 	<p>Define como determinar o favorito. Usar "chance" significa que a seleção com maior probabilidade de ser vencedora é a favorita. A "chance" é calculada usando o preço disponível atualmente em back e lay.</p> <p>Chance = $(1 / ((\text{preço em back} + \text{preço em lay}) / 2))$</p> <p>Se um dos preços não estiver disponível, a chance é de 0%.</p> <p>Imagem 272: Determinar o favorito de acordo com</p>  <p>Esta configuração possui várias opções avançadas, mas não precisamos alterar nada.</p> <p>Se desmarcada, o bot verificará as odds disponíveis atualmente para determinar o favorito. Se marcada, o bot verificará os preços com o melhor overround registrados próximo ao início do evento para determinar o favorito* (por padrão, o bot verificará o overround dos preços de 5 minutos antes do evento até o horário de início). Essa opção vem desmarcada por padrão.</p>
<p>Imagem 273</p> 	<p>Muda a cor de fundo da célula do nome e é útil para destacar os nomes de suas estratégias ativas.</p> <p>Muda a cor de texto da célula do nome. É outra maneira de fazer com que os nomes de suas estratégias ativas se destaquem e sejam reconhecidos facilmente.</p> <p>Esta é uma caixa de texto onde você pode adicionar informações e observações relacionadas à estratégia. Pode ser útil para colocar informações importantes sobre o que a estratégia faz para que você possa se lembrar rapidamente se voltar a ela depois.</p>

*Lógica utilizada para determinar o favorito quando a opção "Use favourite positions from before in play" está marcada.

Período	Opção	Preços usados para determinar a posição do favorito
Before in play (antes do início do evento)	Desmarcada	Preços atuais
Before in play	Marcada	Preços com o melhor overround registrados pelo software. Período padrão de registro: 5 minutos antes do início do evento ("Tools & settings->General settings-> Results" 300s é a configuração padrão) Se nenhum preço tiver sido registrado ainda, serão usados os preços atuais.
In play (ao vivo)	Desmarcada	Preços atuais
In play	Marcada	Preços com o melhor overround registrados pelo software. Período padrão de registro: 5 minutos antes do início do evento ("Tools & settings->General settings-> Results" 300s é a configuração padrão)

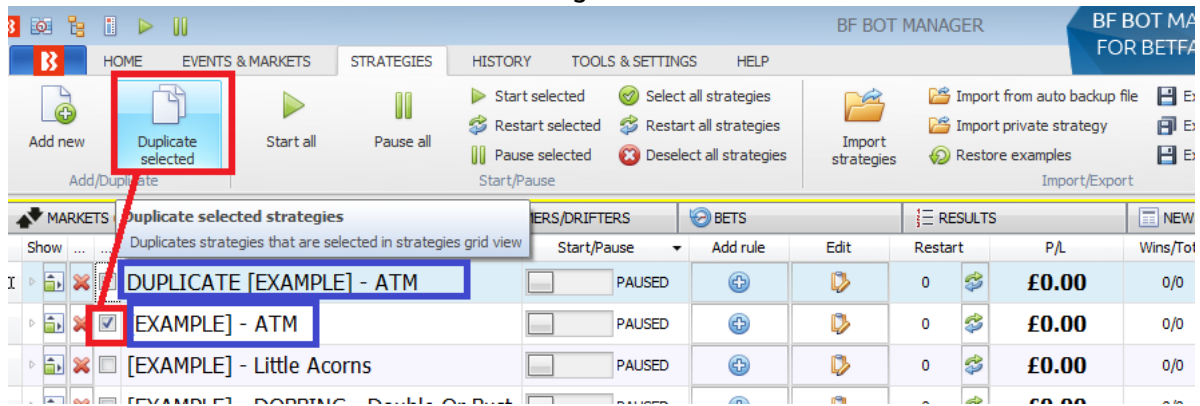
Observações sobre as configurações do período de registro dos preços usados para determinar os favoritos antes do início do evento:

Período padrão de registro: 5 minutos antes do início do evento ("Tools & settings->General settings-> Results" 300s é a configuração padrão)	<p>Imagem 274: Configurações do período de registro</p> 
A configuração padrão de 30 minutos do caminho "Tools & Settings->Monitoring settings" - "Time to start monitoring markets before start time" não é usada para determinar o favorito. Ela serve para outras regras, como a steamer/drifter.	<p>Imagem 275: Configurações de monitoramento de mercado</p> 

Para a maioria dos usuários que apostam em suas próprias seleções, não haverá necessidade de alterar nenhuma configuração aqui. Clique em "Cancel" para fechar a aba sem nenhuma alteração. Clique em "Save" para salvar quaisquer mudanças.

7.3.2 Botão 'Duplicate selected'

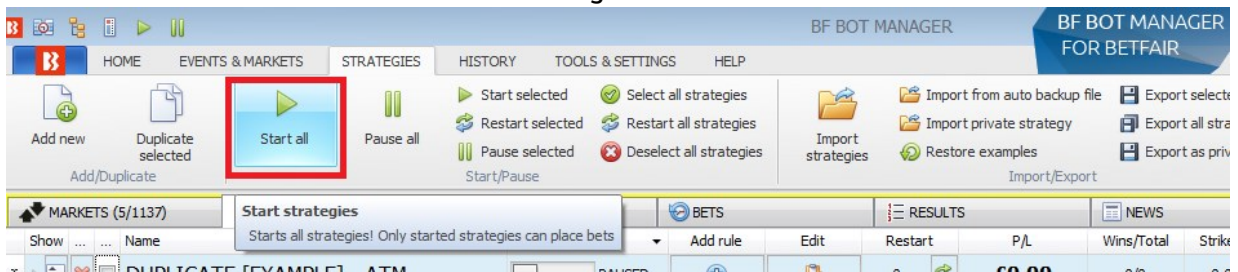
Imagem 276



Se você marcar a caixa de seleção à esquerda de uma estratégia e, em seguida, clicar em “Duplicate selected”, será criada uma cópia da estratégia selecionada com o termo “DUPLICATE” adicionado antes do nome. Você pode, então, editar a estratégia duplicada como desejar. Isso é útil quando você deseja adaptar uma estratégia existente. Você pode duplicar várias estratégias de uma vez se selecionar várias estratégias.

7.3.3 Botão 'Start all'

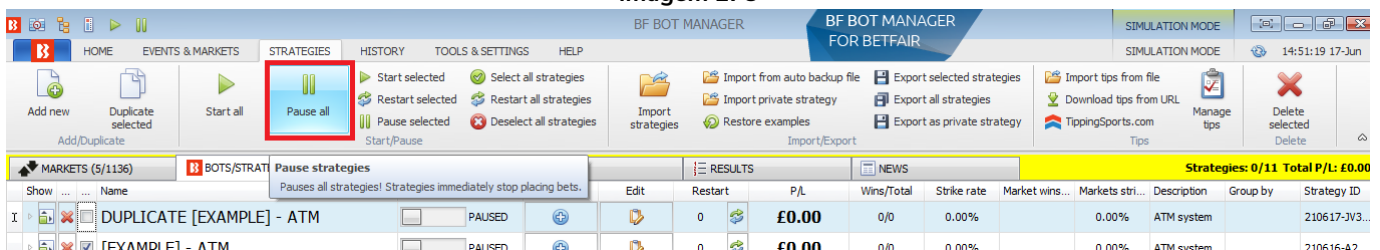
Imagem 277



Isso iniciará todas as estratégias. Apenas estratégias iniciadas podem fazer apostas.

7.3.4 Botão 'Pause all'

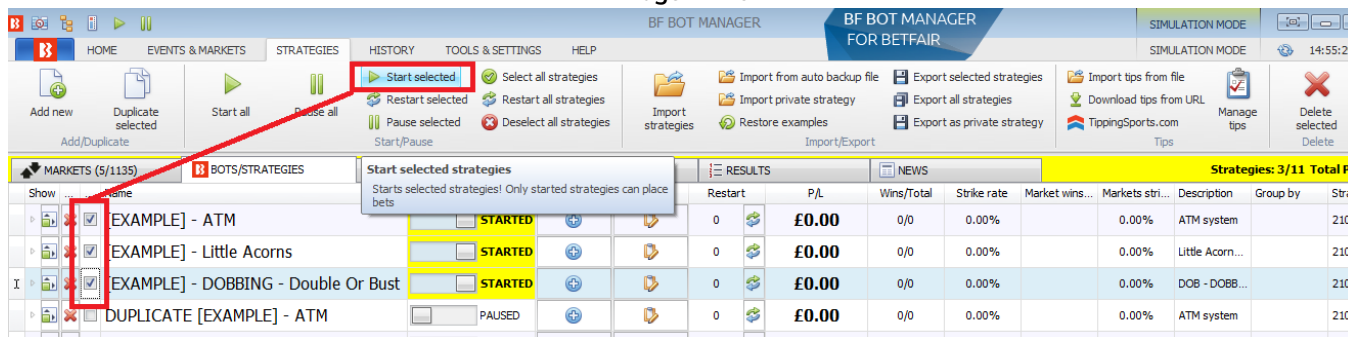
Imagem 278



Isso pausará todas as estratégias. As estratégias pausadas não farão novas apostas. As apostas correspondidas que ainda não foram resolvidas continuarão ativas e serão liquidadas normalmente. Se uma estratégia que tem apostas em andamento tiver regras de hedge acionadas, as apostas de hedge NÃO serão executadas se a estratégia estiver pausada.

7.3.5 Botão 'Start selected'

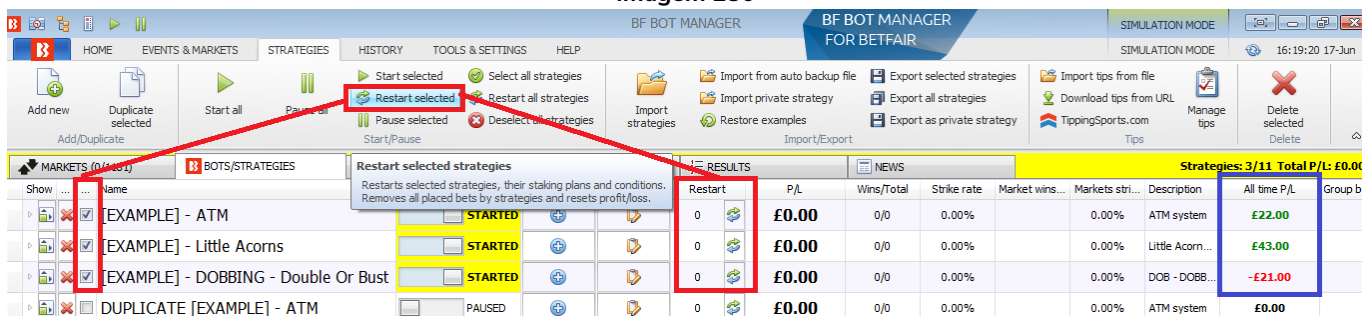
Imagem 279



Isso iniciará apenas as estratégias que tiverem a caixa de seleção à esquerda do nome marcada. Isso é útil quando você deseja iniciar um grupo de estratégias selecionadas ao mesmo tempo.

7.3.6 Botão 'Restart selected'

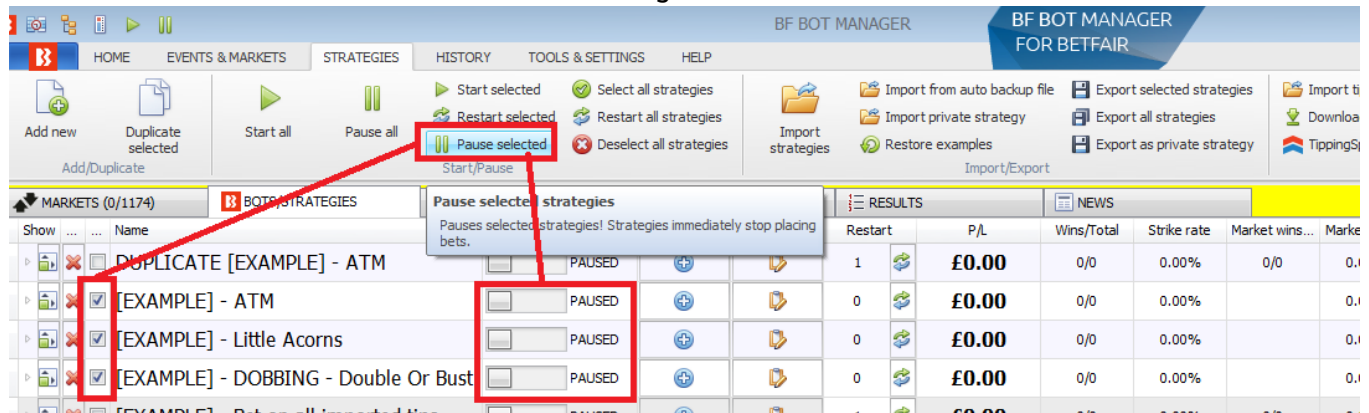
Imagem 280



Isso reiniciará as estratégias selecionadas (aquelas que têm a caixa de seleção à esquerda do nome marcada). **Reiniciar uma estratégia remove todo o histórico de apostas feitas, resultados e lucros/perdas. Se houver uma banca no seu plano de stake, ela também será reiniciada. A coluna All time P/L (lucros/perdas de todos os tempos) à direita NÃO será reiniciada.** Desta forma, é possível saber, através da coluna Restart, quantas vezes a estratégia foi reiniciada e ver os lucros/perdas de todos os tempos mesmo após a estratégia ser reiniciada. Clicar em “Restart selected” não altera a estratégia de “Paused” (pausada) para “Started” (iniciada). Isso apenas reinicia os lucros/perdas (P/L) e o histórico de apostas da estratégia. Você ainda precisará clicar em “Start all”, “Start selected” ou no botão individual de pausar/iniciar para ativar a estratégia.

7.3.7 Botão 'Pause selected'

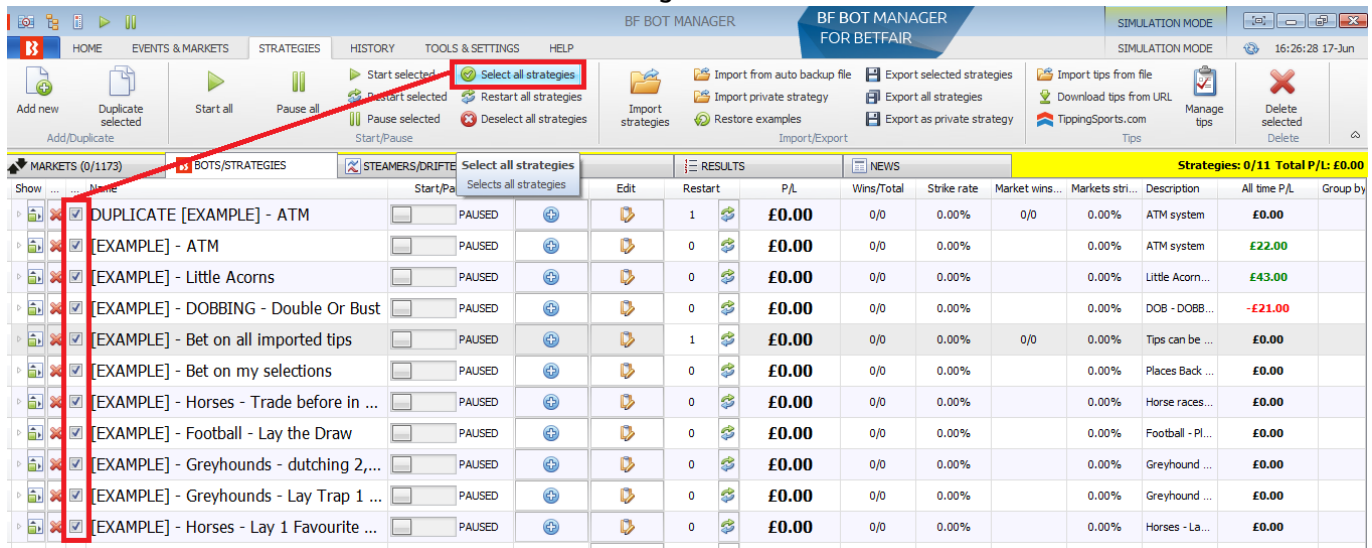
Imagem 281



Isso pausará as estratégias selecionadas (aquelas que têm a caixa de seleção à esquerda do nome marcada). Estratégias pausadas não farão novas apostas. Apostas correspondidas que ainda não tiverem sido resolvidas, estarão ativas e serão liquidadas normalmente. Se uma estratégia que tem apostas em andamento tiver regras de hedge acionadas, as apostas de hedge NÃO serão executadas se a estratégia estiver pausada.

7.3.8 Botão 'Select all strategies'

Imagem 282



Isso selecionará todas as estratégias do bot, marcando a caixa de seleção de todas elas.

7.3.9 Botão 'Restart all strategies'

Imagem 283

BF BOT MANAGER FOR BETFAIR

Simulation Mode: 16:30:05 17-Jun

Tools & Settings: Start selected, Select all strategies, Restart selected, Restart all strategies, Deselect all strategies, Import strategies, Import from auto backup file, Import private strategy, Restore examples, Export selected strategies, Export all strategies, Export as private strategy, Import tips from file, Download tips from URL, Manage tips, Delete selected, Delete.

MARKETS (0/1171) | BOTS/STRATEGIES | STEAMERS/DRIFTE

Restart all strategies: Restarts all strategies, their staking plans and conditions. Removes all placed bets by strategies and resets profit/loss.

Name	Start/Stop	Restart	P/L	Wins/Total	Strike rate	Market wins...	Markets stri...	Description	All time P/L	Group by
DUPLICATE [EXAMPLE] - ATM	STARTED	3	£0.00	0/0	0.00%	0/0	0.00%	ATM system	£0.00	
[EXAMPLE] - ATM	STARTED	2	£0.00	0/0	0.00%	0/0	0.00%	ATM system	£22.00	
[EXAMPLE] - Little Acorns	STARTED	2	£0.00	0/0	0.00%	0/0	0.00%	Little Acorn...	£43.00	
[EXAMPLE] - DOBBING - Double Or Bust	STARTED	2	£0.00	0/0	0.00%	0/0	0.00%	DOB - DOBB...	-£21.00	
[EXAMPLE] - Bet on all imported tips	STARTED	3	£0.00	0/0	0.00%	0/0	0.00%	Tips can be ...	£0.00	
[EXAMPLE] - Bet on my selections	STARTED	2	£0.00	0/0	0.00%	0/0	0.00%	Places Back ...	£0.00	
[EXAMPLE] - Horses - Trade before in ...	STARTED	2	£0.00	0/0	0.00%	0/0	0.00%	Horse races...	£0.00	
[EXAMPLE] - Football - Lay the Draw	STARTED	2	£0.00	0/0	0.00%	0/0	0.00%	Football - Pl...	£0.00	
[EXAMPLE] - Greyhounds - dutching 2,...	STARTED	2	£0.00	0/0	0.00%	0/0	0.00%	Greyhound ...	£0.00	
[EXAMPLE] - Greyhounds - Lay Trap 1 ...	STARTED	2	£0.00	0/0	0.00%	0/0	0.00%	Greyhound ...	£0.00	
[EXAMPLE] - Horses - Lay 1 Favourite ...	STARTED	2	£0.00	0/0	0.00%	0/0	0.00%	Horses - La...	£0.00	
Manual bets		2	£0.00					Strategy us...		

Strategies: 11/11 Total P/L: £0.00

Isso reiniciará todas as estratégias, independentemente estarem com a caixa de seleção à esquerda do nome marcada ou não. Reiniciar uma estratégia remove todo o histórico de apostas feitas, resultados e lucros/perdas. Se houver uma banca no seu plano de stake, ela também será reiniciada. A coluna All time P/L (lucros/perdas de todos os tempos) à direita NÃO será reiniciada. Desta forma, é possível saber, através da coluna Restart, quantas vezes a estratégia foi reiniciada e ver os lucros/perdas de todos os tempos mesmo após a estratégia ser reiniciada. Clicar em “Restart all strategies” não altera a estratégia de “Paused” (pausada) para “Started” (iniciada). Isso apenas reinicia os lucros/perdas (P/L) e o histórico de apostas da estratégia. Você ainda precisará clicar em “Start all”, “Start selected” ou no botão individual de pausar/iniciar para ativar a estratégia.

7.3.10 Botão 'Deselect all strategies'

Imagem 284

BF BOT MANAGER FOR BETFAIR

Simulation Mode: 16:33:00 17-Jun

Tools & Settings: Start selected, Select all strategies, Restart selected, Restart all strategies, Deselect all strategies, Import strategies, Import from auto backup file, Import private strategy, Restore examples, Export selected strategies, Export all strategies, Export as private strategy, Import tips from file, Download tips from URL, Manage tips, Delete selected, Delete.

MARKETS (0/1171) | BOTS/STRATEGIES | STEAMERS/DRIFTE

Deselect all strategies: Deselects all strategies

Name	Start/Stop	Restart	P/L	Wins/Total	Strike rate	Market wins...	Markets stri...	Description	All time P/L	Group by
DUPLICATE [EXAMPLE] - ATM	STARTED	3	£0.00	0/0	0.00%	0/0	0.00%	ATM system	£0.00	
[EXAMPLE] - ATM	STARTED	2	£0.00	0/0	0.00%	0/0	0.00%	ATM system	£22.00	
[EXAMPLE] - Little Acorns	STARTED	2	£0.00	0/0	0.00%	0/0	0.00%	Little Acorn...	£43.00	
[EXAMPLE] - DOBBING - Double Or Bust	STARTED	2	£0.00	0/0	0.00%	0/0	0.00%	DOB - DOBB...	-£21.00	
[EXAMPLE] - Bet on all imported tips	STARTED	3	£0.00	0/0	0.00%	0/0	0.00%	Tips can be ...	£0.00	
[EXAMPLE] - Bet on my selections	STARTED	2	£0.00	0/0	0.00%	0/0	0.00%	Places Back ...	£0.00	
[EXAMPLE] - Horses - Trade before in ...	STARTED	2	£0.00	0/0	0.00%	0/0	0.00%	Horse races...	£0.00	
[EXAMPLE] - Football - Lay the Draw	STARTED	2	£0.00	0/0	0.00%	0/0	0.00%	Football - Pl...	£0.00	
[EXAMPLE] - Greyhounds - dutching 2,...	STARTED	2	£0.00	0/0	0.00%	0/0	0.00%	Greyhound ...	£0.00	
[EXAMPLE] - Greyhounds - Lay Trap 1 ...	STARTED	2	£0.00	0/0	0.00%	0/0	0.00%	Greyhound ...	£0.00	
[EXAMPLE] - Horses - Lay 1 Favourite ...	STARTED	2	£0.00	0/0	0.00%	0/0	0.00%	Horses - La...	£0.00	
Manual bets		2	£0.00					Strategy us...		

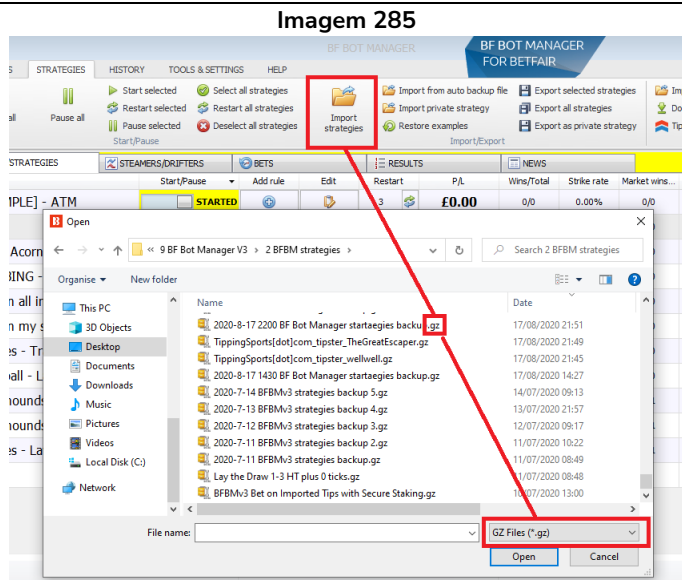
Strategies: 11/11 Total P/L: £0.00

Menu principal

Isso desmarcará a caixa de seleção de todas as estratégias. Geralmente, isso é útil antes de duplicar as estratégias, pois garante que apenas as estratégias que você deseja duplicar estejam selecionadas.

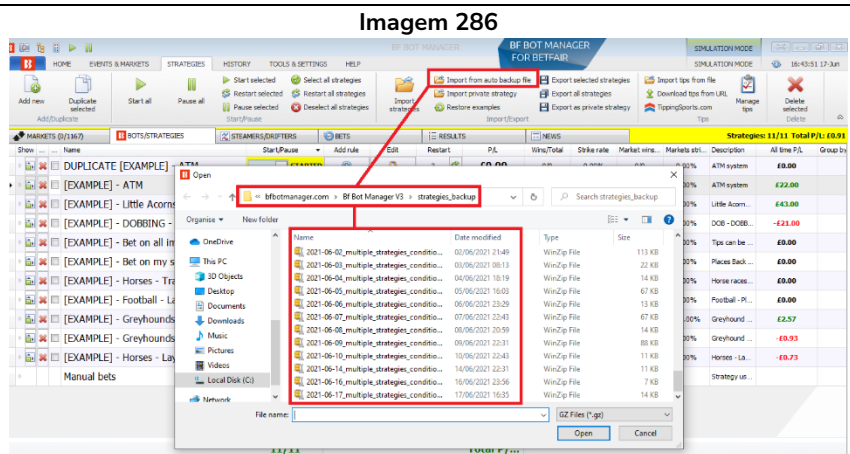
7.3.11 Botão 'Import strategies'

Você pode importar estratégias que estejam salvas no formato .gz.



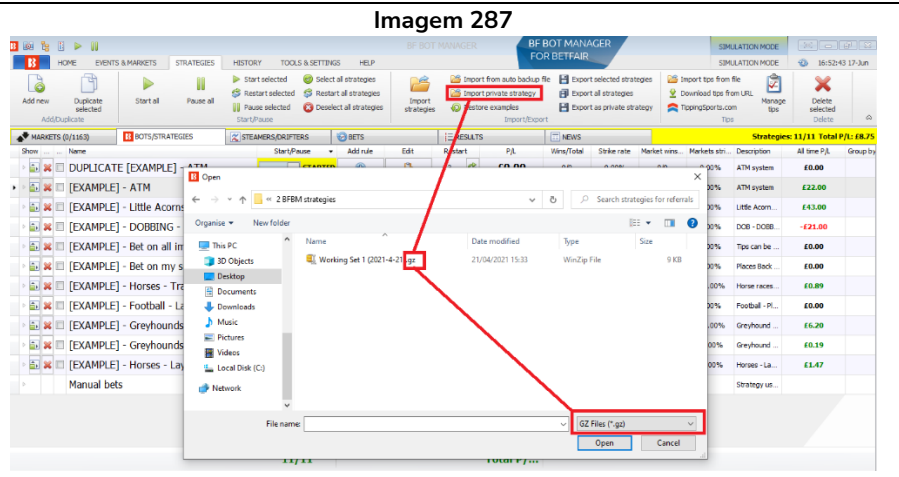
7.3.12 Botão 'Import from auto backup file'

O software salva um arquivo de backup automático de estratégias quando o software é fechado ou todos os dias, se o software for executado 24 horas por dia continuamente. Se for necessário, você pode importar esses arquivos automaticamente.



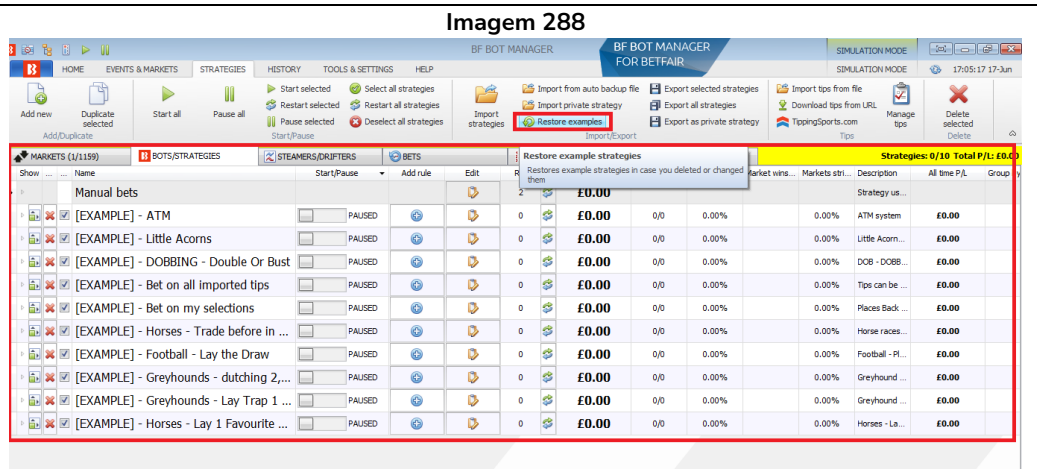
7.3.13 Botão 'Import private strategy'

Você pode importar estratégias privadas no formato .gz com o botão "Import private strategy".



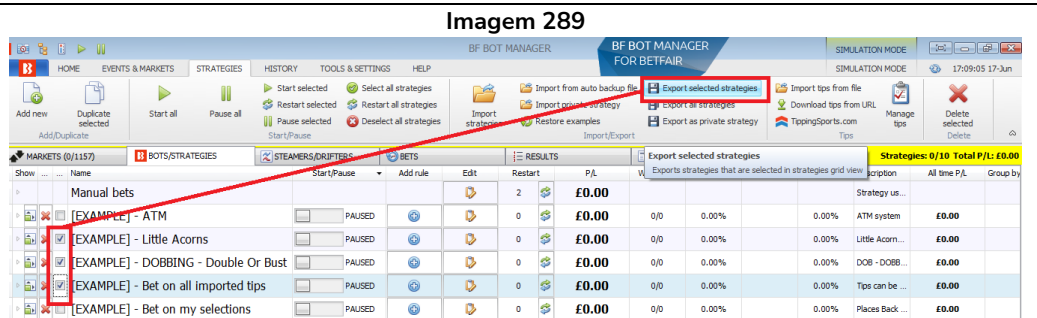
7.3.14 Botão 'Restore examples'

Você pode restaurar as estratégias de exemplo originais se as tiver excluído ou editado clicando em **Restore example strategies**.



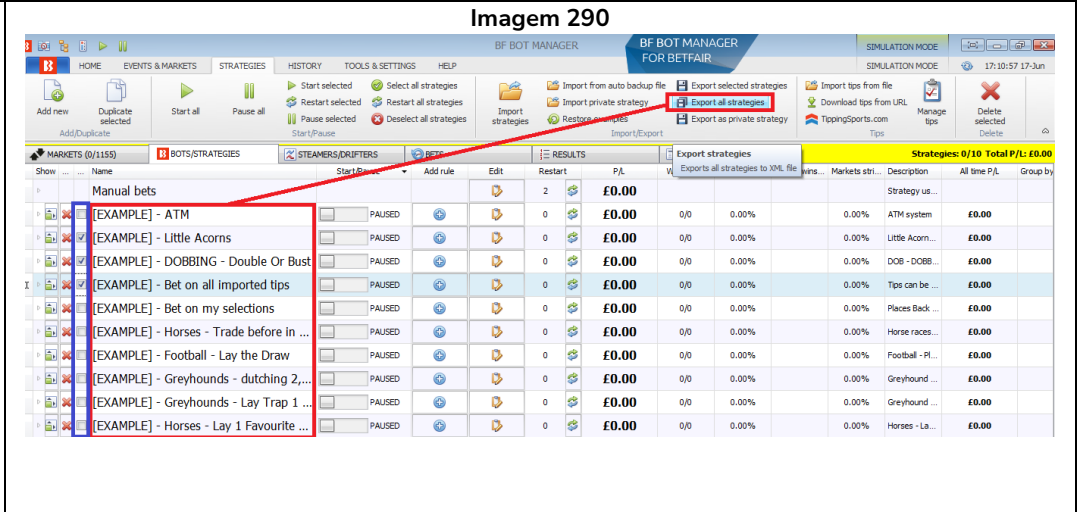
7.3.15 Botão 'Export selected strategies'

Você pode exportar estratégias selecionadas marcando a caixa de seleção à esquerda do nome e clicando em **Export selected strategies**. Elas serão salvas como arquivos .gz.

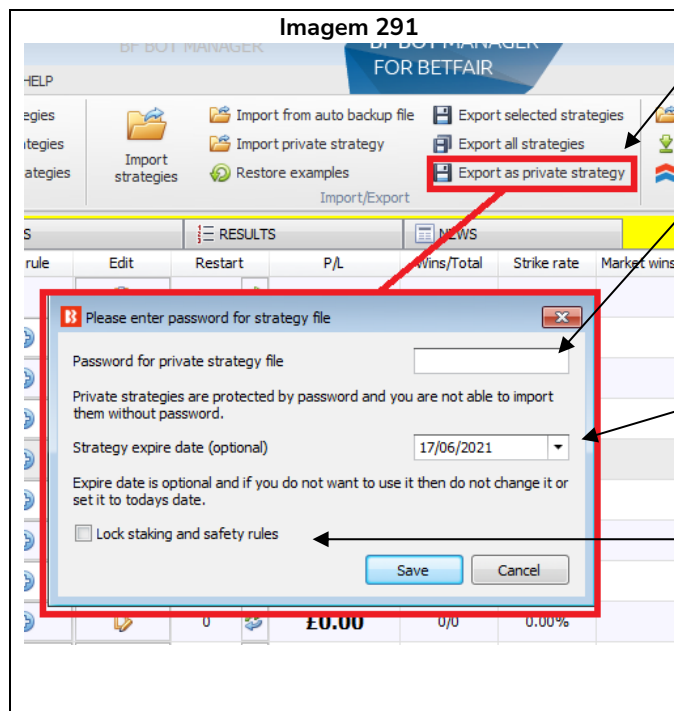


7.3.16 Botão 'Export all strategies'

Clicar em **Export all strategies** exportará todas as estratégias, independentemente de estarem selecionadas ou não. Esta é uma boa maneira de fazer um backup rápido antes de editá-las.



7.3.17 Botão 'Export as private strategy'



Você também pode exportar estratégias como uma estratégia privada, o que permitirá que você defina uma senha para o arquivo da estratégia.

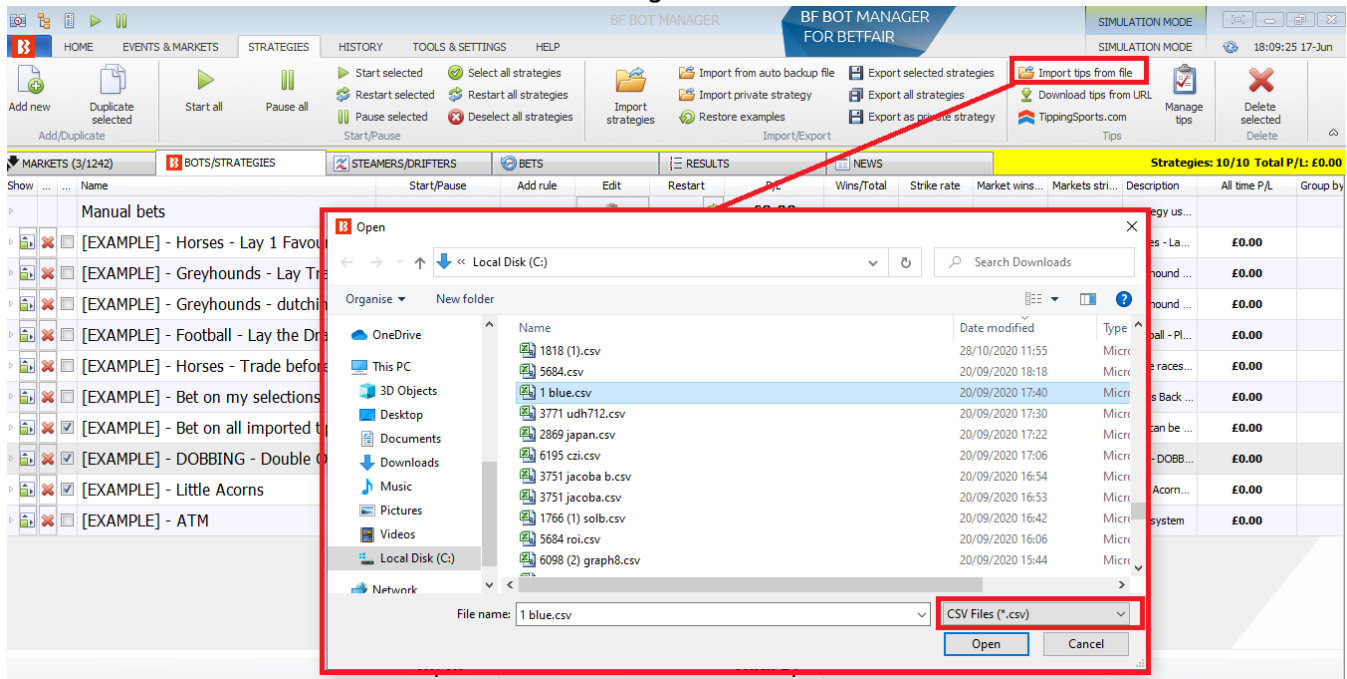
Você pode definir uma senha aqui.

Você também pode definir uma data de validade se não quiser que a estratégia seja usada após uma determinada data. Se você não quiser que a estratégia tenha uma data de validade, não altere esta configuração. Ao definir a data de validade como sendo a data de hoje, significa não haverá data de validade. Esta é a configuração padrão.

Você também pode bloquear as abas Staking e Safety rules. Essas configurações avançadas podem ser usadas por aqueles que compartilham suas estratégias com outras pessoas, mas desejam impor limites nesses aspectos.

7.3.18 Botão 'Import tips from file'

Imagem 292



Você pode importar tips de um arquivo que esteja no formato .CSV e que corresponda ao formato de tips importadas compatível com o Bf Bot Manager. Você pode importar um arquivo CSV que foi exportado usando a função Export “My S.” ou qualquer outro arquivo CSV que satisfaça as regras mínimas para encontrar as seleções corretas. **O arquivo de importação pode ter muitas colunas com dados, mas apenas um dos dois itens a seguir é necessário: SelectionId OU SelectionName.**

- Provider – (opcional) nome do tipster
- Handicap – (opcional) handicap da seleção na Betfair (padrão 0)
- **SelectionId – ID da seleção na Betfair (deve ser especificado, a menos que você especifique o SelectionName)**
- MarketId – (opcional) ID do mercado na Betfair
- EventId – (opcional) ID do evento na Betfair
- **SelectionName – nome da seleção na Betfair (deve ser especificado, a menos que você especifique o SelectionId)**
- MarketName – (opcional) nome do mercado na Betfair
- EventName – (opcional) nome do evento na Betfair
- MarketType – (opcional) tipo de mercado (WIN, PLACE, FORECAST, MATCH_ODDS, etc)
- StartTime – (opcional) horário universal de quando este mercado inicia
- BetType – (opcional) tipo de aposta (BACK ou LAY)
- Size – (opcional) valor da aposta para essa seleção
- Points – (opcional) número de unidades que devem ser colocadas na seleção (requer a regra Level/initial stake)
- Price – (opcional) este é o preço no qual você deseja colocar suas apostas, independentemente do preço atual da seleção no mercado (isso pode resultar em apostas não correspondidas se você solicitar um preço melhor do que o disponível no mercado)

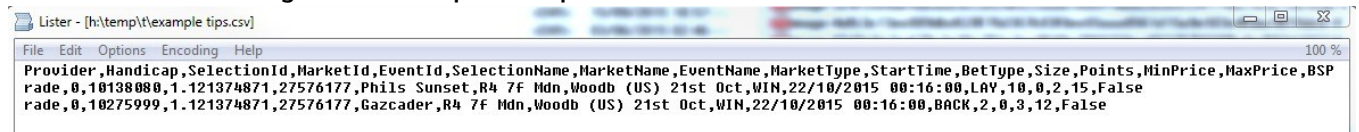
Menu principal

- MinPrice – (opcional) um preço mínimo no qual as apostas podem ser feitas na seleção
- MaxPrice – (opcional) um preço máximo no qual as apostas podem ser feitas na seleção
- BSP – (opcional) um valor true/false (verdadeiro ou falso) que indica se as apostas devem ser feitas no Preço Inicial da Betfair

Os dados mínimos que um arquivo CSV pode conter são o número de ID da seleção na Betfair ou o nome da seleção na Betfair. Um desses parâmetros deve estar presente no arquivo CSV para que a estratégia seja capaz de encontrar a seleção correta. Se você não especificar um dos dois, a tip não será importada.

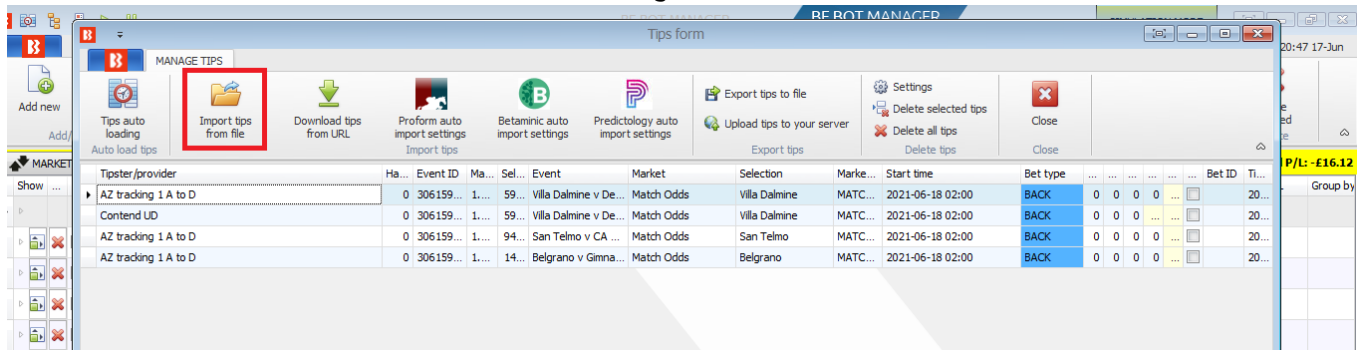
Para eliminar possíveis erros na hora de encontrar sua seleção, é recomendado especificar o tipo de mercado (WIN/PLACE/FORECAST/MATCH_ODDS, etc). Para partidas de futebol, você também deve especificar o nome do evento para garantir que as apostas sejam feitas na partida correta (a seleção “empate”, por exemplo, está presente em todos os mercados de match odds de partidas de futebol, então especificar o nome do evento é essencial).

Imagem 293: Exemplo de arquivo CSV válido com todas as colunas adicionadas



Todas as tips importadas podem ser encontradas no formulário “Manage tips”.

Imagem 294



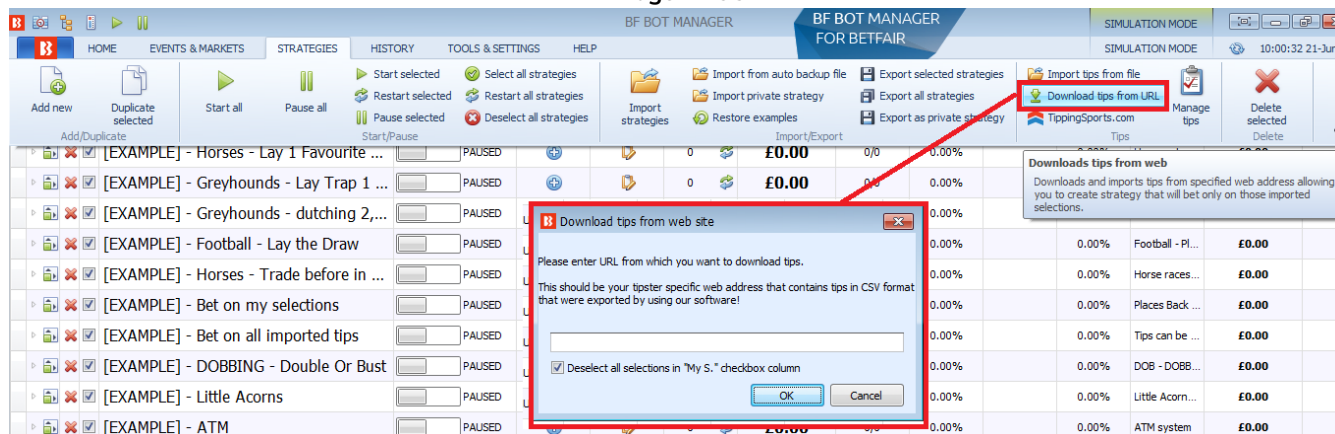
O formulário Manage tips permite que você importe um novo arquivo CSV ou baixe um arquivo de tips CSV de um endereço da web (URL) ou de outros provedores. Você também pode selecionar as tips importadas, individualmente ou todas de uma vez, e excluí-las.

Não é possível editar tips neste formulário, mas você pode definir suas próprias configurações para cada estratégia que apostará nas tips importadas. Para que uma estratégia aposte nas tips importadas, você deve usar a regra “Bet on imported selections/tips” da aba Staking. Para detalhes sobre esta regra, consulte a Seção 2.1.7 e veja a estratégia de exemplo para apostar em tips importadas.

Você pode verificar se as tips foram importadas corretamente no formulário “Manage tips” (consulte a Seção 7.3.27 Verificando se as tips foram importadas corretamente).

7.3.19 Botão 'Download tips from URL'

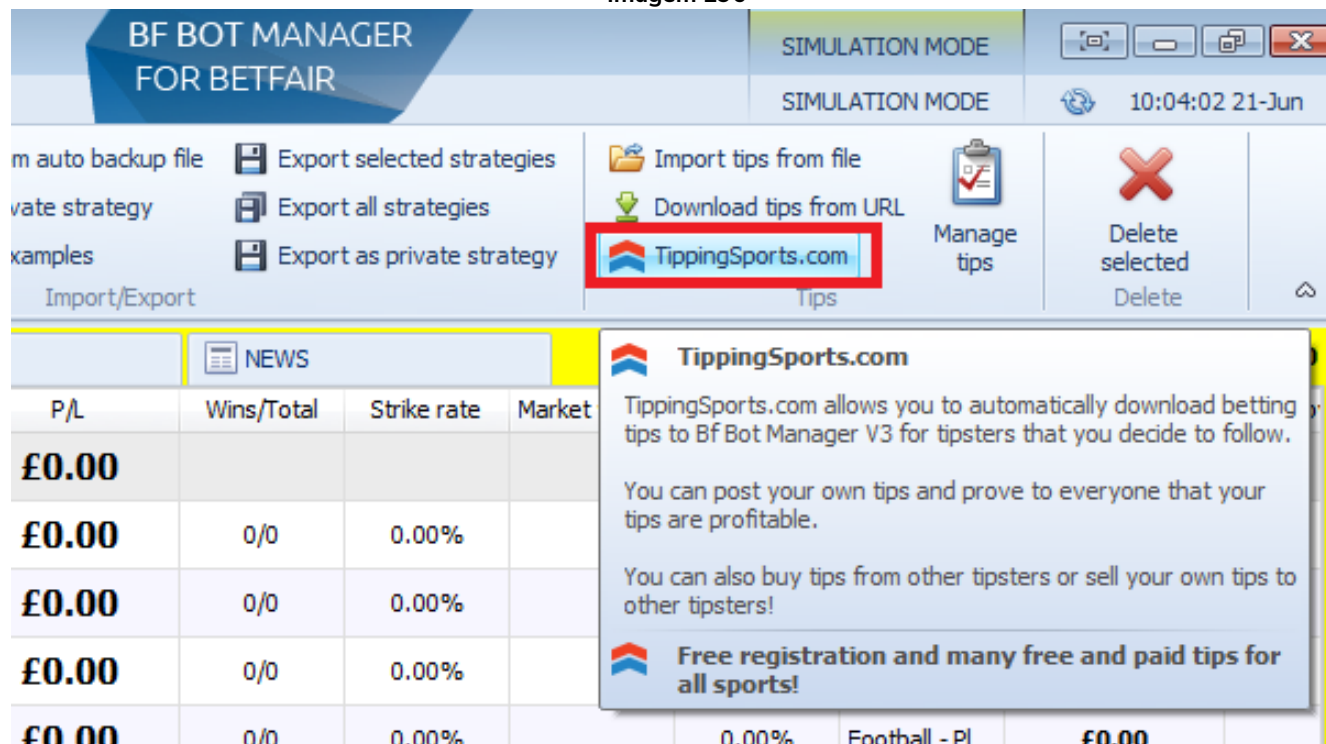
Imagem 295



É possível importar tips diretamente de uma URL se elas estiverem no formato compatível com o Bf Bot Manager. A importação automática de tips de uma URL pode ser configurada no formulário Manage Tips.

7.3.20 Botão 'TippingSports.com'

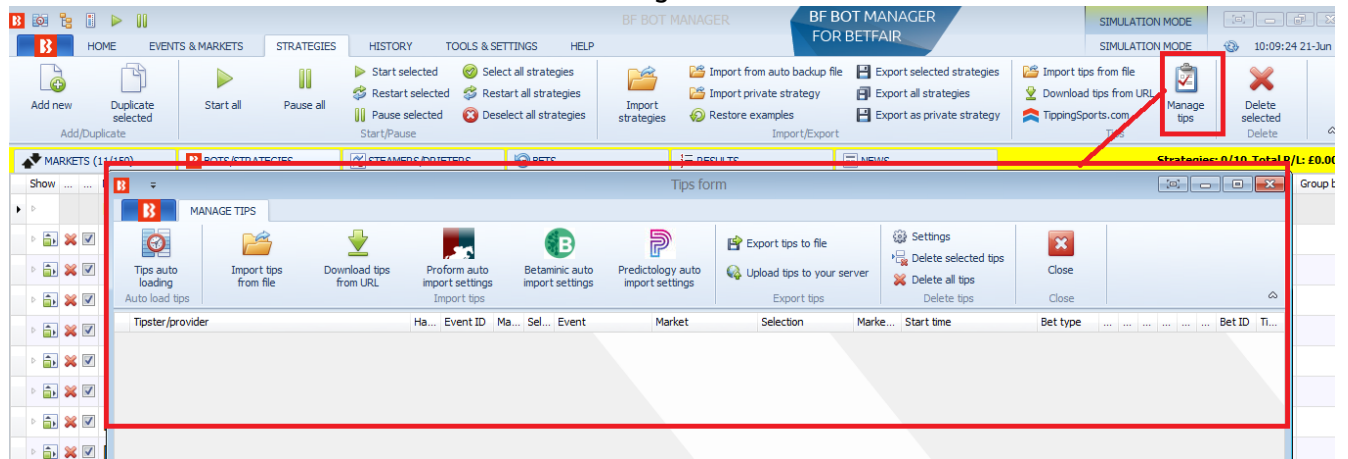
Imagem 296



Clicar neste botão te leva ao site www.tippingsports.com. É um site de tips que produz tips compatíveis com o Bf Bot Manager que podem ser configuradas para carregamento automático. Há muitos tipsters gratuitos e tipsters pagos para seguir. Você pode até postar suas próprias tips que, se comprovadas como lucrativas a longo prazo, podem ser vendidas.

7.3.21 Formulário 'Manage tips'

Image 297

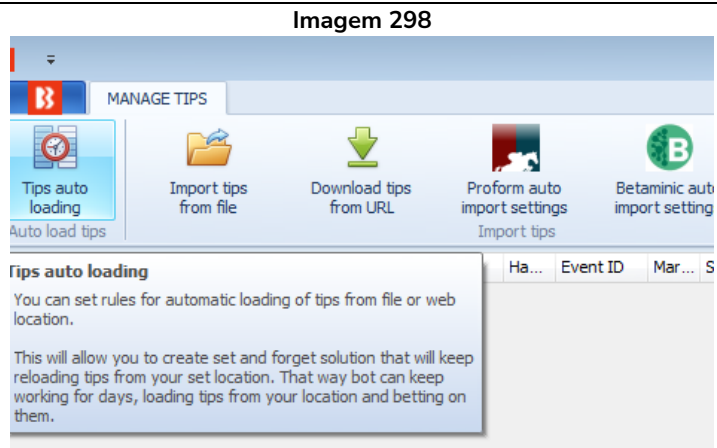


O formulário Manage tips serve para verificar quais tips foram importadas. Você também pode configurar o carregamento automático de tips, importar tips de um arquivo, importar tips de uma URL, importar tips de um serviço de terceiros, exportar tips para um arquivo, fazer upload de tips para o seu servidor, ajustar as configurações das tips, excluir as tips seleccionadas e excluir todas as tips.

7.3.22 Botão 'Tips auto loading'

Você pode configurar o **carregamento automático de tips de uma URL** através do formulário Tips auto loading.

Este é o formulário que você usaria se estivesse seguindo tipsters do site **TippingSports.com**.



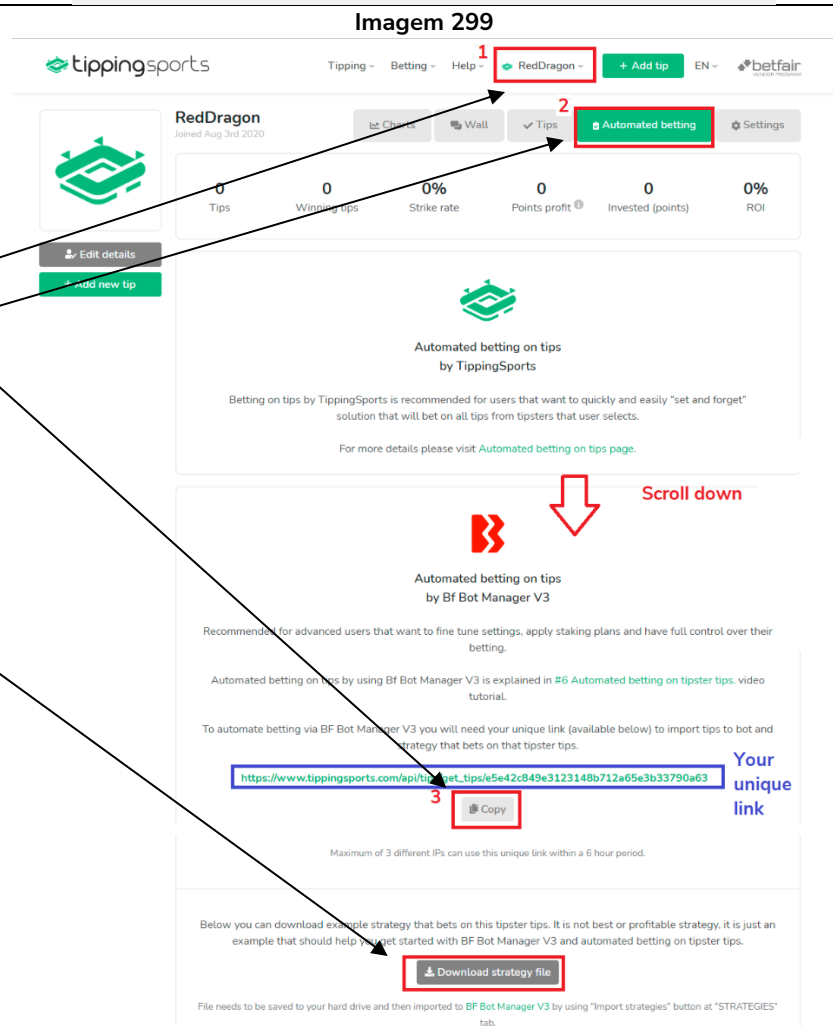
Se você entrar no site **TippingSports** e seguir alguns tipsters, por exemplo, você pode receber essas tips usando o **link exclusivo** (URL) que se encontra na página do seu perfil.

1 Clique em seu **nome de usuário**.

2 Clique em **Automated betting**

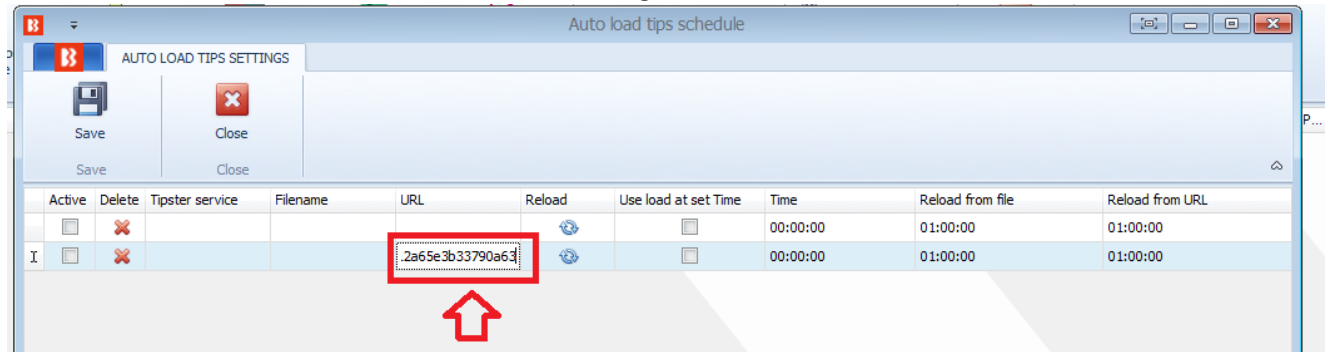
3 Depois de rolar para baixo, você encontrará o **link exclusivo** para o seu perfil TippingSports. Clique no botão "copy" para copiar o link. Copie e cole este link no formulário de tips automáticas do Bf Bot Manager.

Para cada tipster do site TippingSports, é possível **baixar um exemplo básico de estratégia** que apostaria nas tips daquele usuário. Portanto, a estratégia baixada no botão "Download strategy file" da página Perfil > Automated Betting do usuário "RedDragon" só apostaria nas tips do RedDragon. O arquivo de estratégia no seu próprio perfil só apostaria nas tips que você adicionasse ao seu próprio perfil.



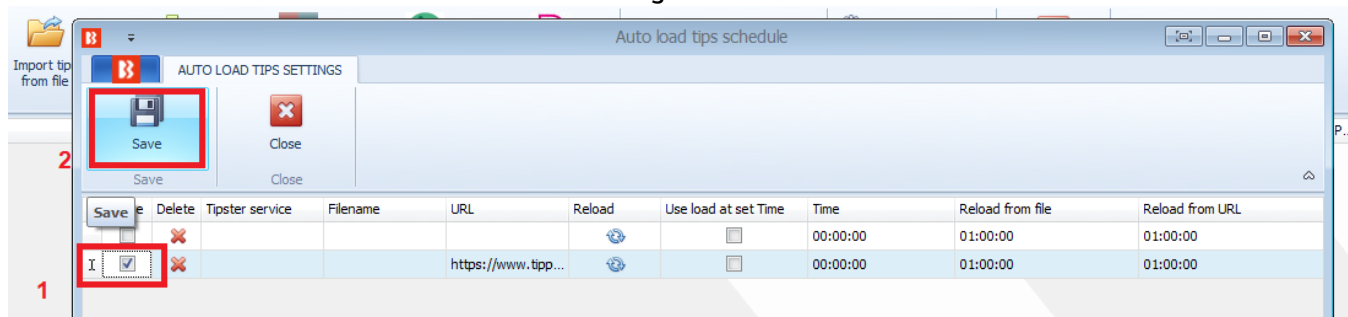
Observação: Este arquivo não contém uma estratégia melhor ou lucrativa, é apenas um exemplo que deve te ajudar a iniciar no Bf Bot Manager V3 e nas apostas automatizadas nas tips dos tipsters. O arquivo baixado precisa ser salvo no seu disco rígido e, em seguida, importado para o Bf Bot Manager V3 usando o botão “Import strategies” da aba “STRATEGIES”.

Imagem 300



Após colar a URL no formulário, você ainda precisa ativar o carregamento automático das tips dessa URL e salvar as configurações.

Imagem 301



Isso pode ser feito com qualquer URL que forneça tips no formato CSV compatíveis com o Bf Bot Manager.

7.3.23 Apostas automatizadas nas seleções das estratégias de big data do Betaminic

A versão V3 do Bf Bot Manager permite que os usuários do **www.Betaminic.com** automatizem completamente as apostas em seleções de seus sistemas Betaminic. Essa funcionalidade está disponível no Bf Bot Manager para a exchange da Betfair.

Betaminic oferece uma ferramenta online gratuita para testar as estatísticas de futebol e as odds históricas das casas de apostas. Você pode analisar dados anteriores de mais de 150.000 partidas desde 2012! A ferramenta da Betaminic, o Betamin Builder, permite que você encontre tendências históricas de valor. Você pode pesquisar suas próprias estratégias ou seguir estratégias existentes que foram compartilhadas publicamente. Você pode testar e criar novas estratégias gratuitamente aplicando filtros inteligentes, permitindo que os usuários aproveitem o big data nas apostas esportivas. Você também pode ver estratégias reais compartilhadas por usuários Betaminic e seus resultados.

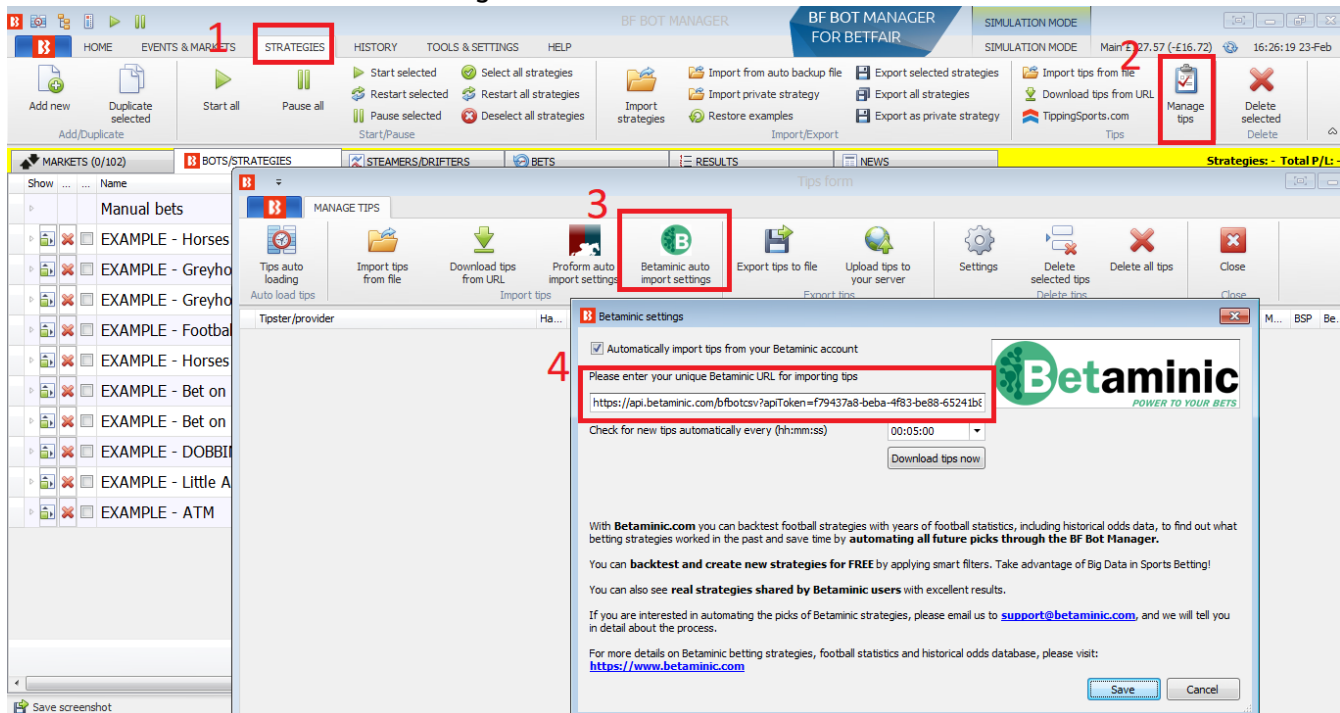
Você pode vincular sua conta Betaminic ao software Bf Bot Manager para permitir apostas automáticas nas seleções das estratégias Betaminic que você escolher seguir. Você pode, então, usar planos de stake e outras estratégias de trading ao vivo do Bf Bot Manager para aproveitar ainda mais o valor dessas tendências historicamente lucrativas. Você pode se inscrever gratuitamente e ver por si mesmo.

Acessar dados de futebol, odds históricas das casas de aposta, ver estratégias existentes, manipular dados, criar e salvar estratégias são todos recursos gratuitos. Apenas o recebimento de futuras tips das estratégias requer uma assinatura.

Configuração básica

Aqui estão as etapas básicas que você precisa seguir para configurar apostas automatizadas, com a stake desejada, nas seleções do Betaminic:

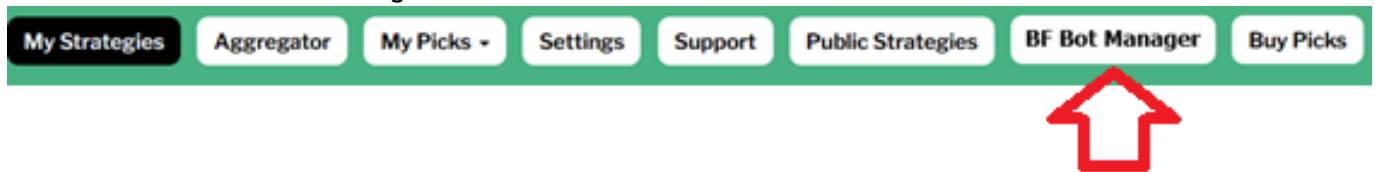
Imagem 302: Inserindo a URL do Betaminic



1. Inicie o Bf Bot Manager e abra o formulário "STRATEGIES->Manage tips->Betaminic auto import settings".

2. Marque a opção "Automatically import tips from your Betaminic account" e insira a sua URL exclusiva do Betaminic que pode ser encontrada na aba BF Bot Manager do Betamin Builder. Copie e cole esta URL no formulário "STRATEGIES" --> Formulário "Manage Tips" --> "Betaminic auto import settings" do seu software Bf Bot Manager.

Imagem 303: Encontrando a URL Betaminic no site Betaminic



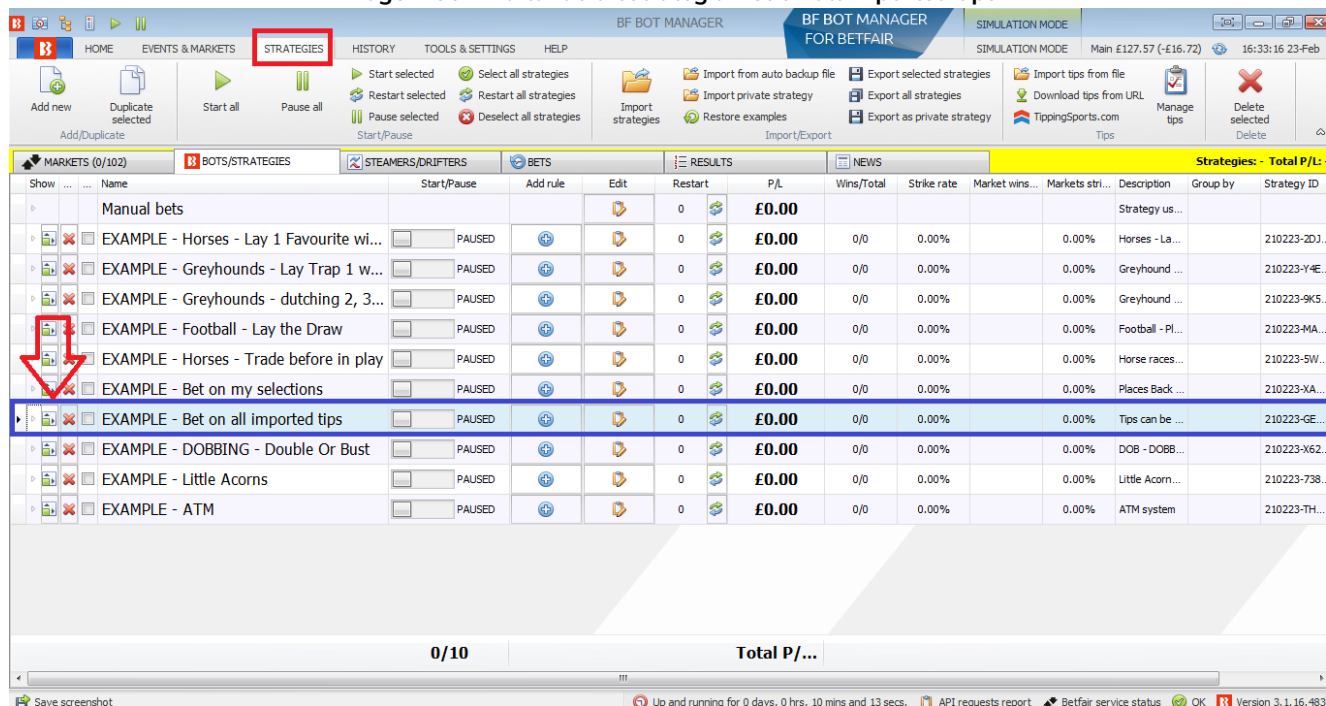
Em seguida, é necessário definir o intervalo para verificar se há novas tips. Isso diz ao software com que frequência baixar as tips do site Betaminic. Há um limite de uma requisição por minuto imposta pelo Betaminic, pois não é necessário uma alta taxa de atualização. Na maioria dos casos, o valor padrão de 5 minutos deve funcionar bem. Quase todas as tips do Betaminic são automaticamente importadas horas antes do início do evento. Para testar suas configurações, você pode clicar em “Download tips now”, mas saiba que você poderá ser bloqueado pelo servidor do Betaminic se clicar duas vezes nesse botão no mesmo minuto. Nesse caso, espere 60 segundos e tente de novo.

O Bf Bot Manager V3 tentará automaticamente carregar os mercados da Betfair para as tips importadas. Isso pode demorar um pouco, de alguns segundos a um ou dois minutos, dependendo do número de tips. Mas isso também significa que **você não precisa definir nenhuma configuração de carregamento automático para carregar os mercados da Betfair**. Esses mercados serão carregados automaticamente pelo bot assim que as tips forem importadas. Isso tornará o bot muito mais rápido, pois apenas os mercados necessários para as tips importadas serão carregados. Uma vez que as tips e os mercados estejam carregados, você pode começar a criar estratégias que apostarão nessas tips importadas.

3. Procure pela estratégia “**EXAMPLE – Bet on all imported tips**” na aba STRATEGIES. Clique no botão à esquerda do nome para abrir as configurações. Você pode querer duplicar esta estratégia de exemplo ao invés de simplesmente editá-la se quiser criar múltiplas estratégias, com diferentes regras (como planos de stake ou regras de segurança), que apostem nas tips importadas de estratégias individuais do Betaminic.

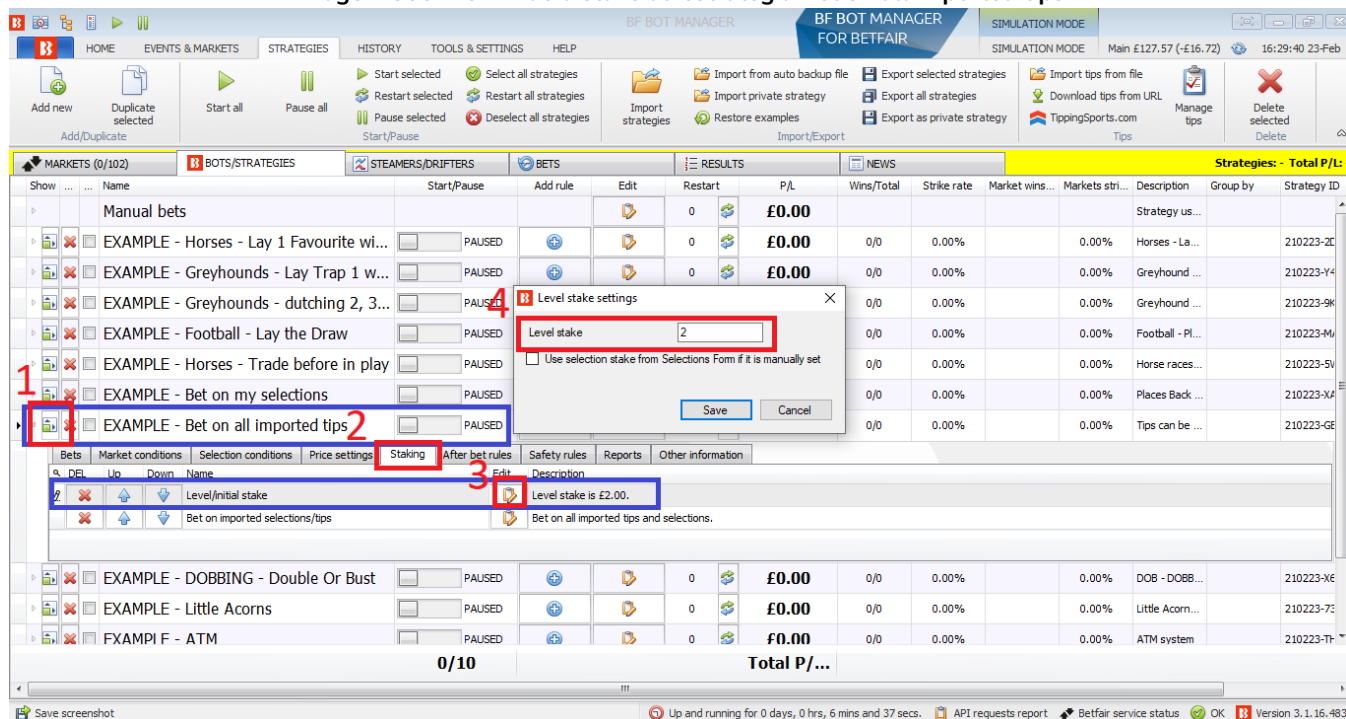
Menu principal

Imagem 304: Editando a estratégia Bet on all imported tips



Vá até a aba Staking dessa estratégia. Clique no ícone de prancheta ("Edit") da regra "Level/Initial stake". A stake padrão é £2. Você pode alterar para a stake desejada.

Imagem 305: Definindo a stake da estratégia Bet on all imported tips



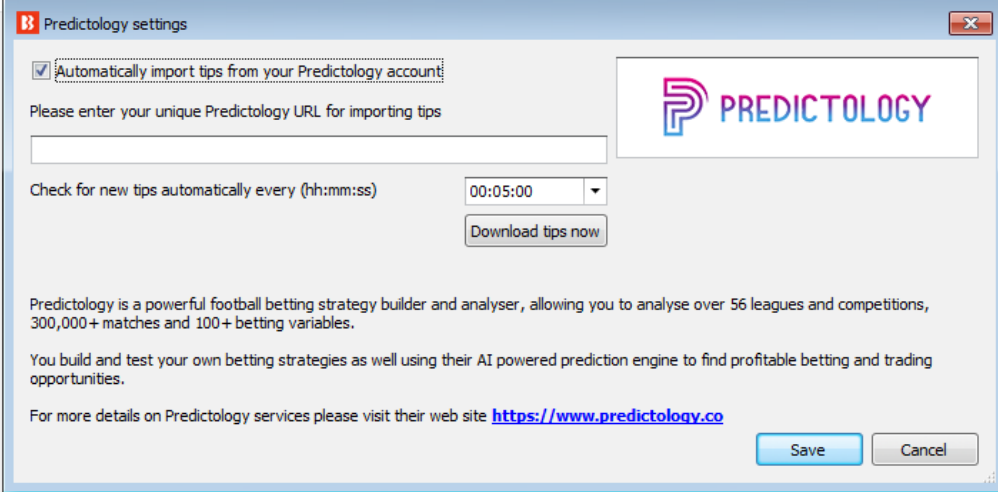
Quando você estiver satisfeito com as suas configurações, você pode iniciar a estratégia! Certifique-se de executá-la no modo de simulação até ter certeza de que tudo está funcionando como você deseja e de que você entende como todas as configurações funcionam. Se você tiver alguma dúvida sobre o uso de

estratégias do Betaminic com o software Bf Bot Manager, entre em contato com o suporte do Betaminic.

7.3.24 Apostas automatizadas nas seleções do Predictology

O formulário de configurações da URL do Predictology funciona de maneira semelhante às configurações do Betaminic. O usuário pode inserir sua URL e definir o intervalo para verificar se há novas tips importadas. A estratégia "Bet on all imported tips" pode ser duplicada e editada para apostar no sistema Predictology. Visite o site deles para obter mais informações sobre este serviço. www.predictology.co

Imagem 306: Formulário Predictology



7.3.25 Apostas automatizadas nas seleções dos sistemas Proform (www.proformracing.com)

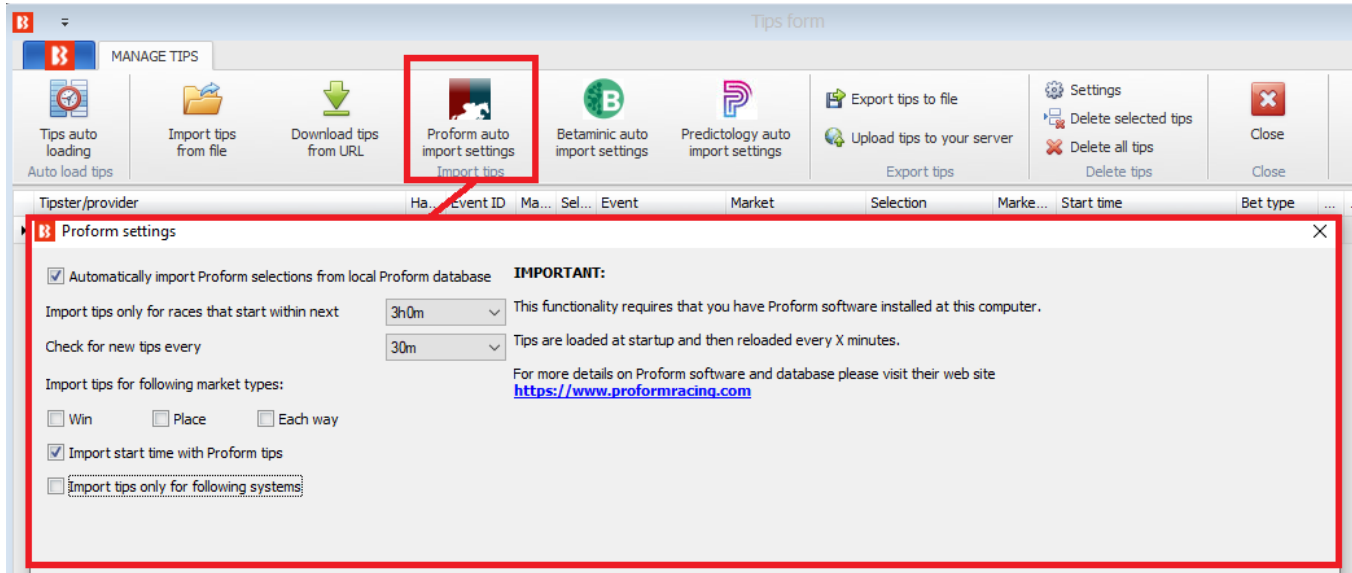
A versão V3 do Bf Bot Manager permite que os usuários do software Proform Racing automatizem totalmente as apostas em seleções de seus sistemas Proform. **Esta funcionalidade está disponível em todas as três versões do bot**, BF Bot Manager para a Betfair, BQ Bot Manager para a Betdaq e MB Bot Manager para a Matchbook.

Configuração básica

Aqui estão as etapas básicas que você precisa seguir para configurar apostas automatizadas, com a stake desejada, nas seleções do Proform:

1. Instale o Bf Bot Manager no mesmo computador que o software Proform Racing
2. Inicie o Bf Bot Manager e abra o formulário "STRATEGIES"->Manage tips->Proform auto import settings"

Imagem 307: Configurações de importação automática do Proform



3. Marque a opção “Automatically import Proform selections from local Proform database” para importar automaticamente as seleções do Proform. Selecione o tipo de mercado para o qual suas apostas são e clique em “Save and load tips now” para testar a conexão com o seu software Proform. Essas configurações básicas importarão as seleções do banco de dados do Proform e as exibirão no formulário Manage tips.

4. Use as configurações de "Auto load" da aba "EVENTS & MARKETS" para carregar os mercados para as suas tips. Isso está explicado detalhadamente na **Seção 3.3.3 Carregamento automático de mercados – Auto Load** e no tutorial em vídeo “Market autoloading”.

5. A etapa final é definir a sua stake na estratégia de exemplo "EXAMPLE - Bet on all imported tips" e iniciar a estratégia. Depois disso, essa estratégia apostará, alguns minutos antes do início de cada corrida, em todas as tips importadas.

Essa é uma configuração básica que pode ser feita em um ou dois minutos. A estratégia apostará em todas as seleções importadas com a mesma stake que você definiu. Você pode testá-la no modo de simulação para garantir que você a configurou corretamente.

Configuração avançada

Em seu software Proform, você pode ter vários sistemas e milhares de seleções, mas você pode querer apostar apenas em alguns deles e usar diferentes tipos de mercado e de aposta para esses sistemas. Ao usar opções avançadas de importação, você pode importar tips apenas dos sistemas que especificar e, para cada sistema, pode definir o mercado e o tipo de aposta separadamente. Para fazer isso, basta marcar a opção "Import tips only for following systems" e, em seguida, inserir os nomes dos sistemas e definir as opções que desejar.

Imagem 308: Seleção dos sistemas do Proform

Event ID Market... Selecti... Event Market Selection Market... Start ti... Bet type Stake Points Price Min price Max pri... B:

Proform settings

☒ Automatically import Proform selections from local Proform database **IMPORTANT:**

Import tips only for races that start within next This functionality requires that you have Proform software installed at this computer.

Check for new tips every Tips are loaded at startup and then reloaded every X minutes.

For more details on Proform software and database please visit their web site <https://www.proformracing.com>

☒ Import tips only for following systems

Active	System name	Market type	Bet type	Auto reload
<input checked="" type="checkbox"/>	System A	WIN	LAY	<input checked="" type="checkbox"/>
<input checked="" type="checkbox"/>	System B	PLACE	BACK	<input checked="" type="checkbox"/>
<input checked="" type="checkbox"/>	System C	WIN	UNKNOWN	<input checked="" type="checkbox"/>
*				

O Bf Bot Manager também permite que você tenha uma estratégia separada para cada sistema Proform. Para criar uma estratégia para cada sistema Proform, você deve parar a estratégia de exemplo "EXAMPLE - Bet on all imported tips" e não usá-la ao mesmo tempo em que usa estratégias que apostam nas tips de um sistema específico. Apenas uma aposta pode ser feita por tip importada e, portanto, se você usar uma estratégia que aposta em todas as tips importadas, suas estratégias que estão configuradas para apostar apenas em tips de um sistema específico não serão capazes de apostar, pois as apostas nessas tips podem já ter sido feitas.

Primeiramente, duplicaremos a estratégia "EXAMPLE - Bet on all imported tips" e a modificaremos para apostar nas tips de um sistema específico do Proform. Use a caixa de seleção à esquerda do nome da estratégia para selecionar apenas essa estratégia (clique no botão "Deselect all strategies" para desmarcar todas as estratégias primeiro) e, em seguida, clique no botão "Duplicate selected" para duplicar este exemplo. Depois, modifique essa estratégia editando a regra "Staking->Bet on imported tips" para inserir o nome do sistema do Proform.

Você pode usar uma lista CSV (valores separados por vírgula) de nomes de sistemas do Proform se você quiser que a estratégia aposte em mais do que um sistema. Você também pode alterar o nome da estratégia clicando no ícone de prancheta da coluna "Edit".

Imagem 309: Criação de estratégias separadas para os sistemas do Proform

				Bet on tips from System A and System B					PAUSED				0		£0.00		
Bets		Market Conditions		Selection Conditions		Price settings		Staking		After bet rules		Safety rules		Reports		Other information	
DEL		Up		Down		Name						Edit		Description			
						Level/initial stake								Level stake is £2.00.			
						Bet on imported selections/tips								Bet only on imported tips and selections from following providers: System A, System B.			

				Bet on tips from System C					PAUSED				0		£0.00		
Bets		Market Conditions		Selection Conditions		Price settings		Staking		After bet rules		Safety rules		Reports		Other information	
DEL		Up		Down		Name						Edit		Description			
						Level/initial stake								Level stake is £2.00.			
						Bet on imported selections/tips								Bet only on imported tips and selections from following providers: System C.			

Na captura de tela, podemos ver que criamos duas estratégias. São elas:

"Bet on tips from System A and System B": apostará nas tips dos sistemas Proform "System A" e "System B".

"Bet on tips from System C": apostará nas tips do sistema Proform "System C".

Uma versão dessas duas estratégias de exemplo para o Bf Bot Manager V3 para a Betfair pode ser baixada no site do Bf Bot Manager: www.bfbotmanager.com/multiple_strategies_bot/proform_examples.gz

Esses exemplos têm algumas regras de segurança (safety rules), como faixa de preços mínimos/máximos entre 1.01 - 20.0, razão de 15% entre back/lay, etc. Se você for apostar em tips com odds altas, você deve ajustar essas configurações também.

Observe que o texto de descrição da regra "Bet on imported selections/tips" possui um texto CSV desses sistemas Proform. Essa é a regra principal que decide em quais tips uma estratégia irá apostar. Os nomes dos sistema devem ser idênticos aos nomes dos sistemas Proform e não devem conter vírgulas, pois a vírgula é usada como separador nesta lista CSV.

Uma vez que as estratégias tenham sido configuradas, elas podem ser deixadas trabalhando 24 horas por dia, 7 dias por semana, automaticamente. Elas continuarão recarregando novas tips do banco de dados Proform, continuarão recarregando mercados de acordo com suas configurações de carregamento automático e continuarão apostando em tips importadas antes do início do evento. Se você planeja executar o bot 24 horas por dia, é melhor usar um VPS para isso. Os servidores virtuais privados que recomendamos são explicados na **Seção 6 Hospedagem VPS**.

Todas essas funcionalidades podem ser testadas no modo de simulação sem arriscar nenhum dinheiro real. Você deve usar o modo de simulação para testar suas configurações e aprender como o software funciona.

7.3.26 Verificando se as tips foram importadas corretamente

Quando as tips forem importadas, você verá o nome do tipster/provedor na coluna à esquerda, se fornecido. Essa é uma boa maneira de saber de onde vem a tip.

Imagem 310

Tipster/provider	M...	Selection ID	Event	Market	Selection	Market type	Start time	Bet...	Pr...	Min...	Ma...	BSP	Bet ID	Tip import t...
AZ trading 1 G to N	...	1146634	Strommen v Asane	Match	Strommen	MATCH_ODDS	2021-06-18 17:00	BACK	0	0	1000			2021-06-1...
AZ trading 1 G to N	...	7033	Brune v Gorud IL	Match	Brune	MATCH_ODDS	2021-06-18 17:00	BACK	0	0	1000			2021-06-1...
M4B +	...	139505	FC Inter v SJK	Match	FC Inter	MATCH_ODDS	2021-06-18 16:30	BACK	0	1,9	1000		236171270640	2021-06-1...
AZ trading 1 E to F	...	139505	FC Inter v SJK	Match	FC Inter	MATCH_ODDS	2021-06-18 16:30	BACK	0	0	1000			2021-06-1...
AZ trading 1 E to F	...	6390	HJK Helsinki v Ilves	Match	HJK Helsinki	MATCH_ODDS	2021-06-18 16:00	BACK	0	0	1000			2021-06-1...
AZ trading 1 A to D	...	0	Deportes Tolima v Millonarios	Match	Deportes Tol...	MATCH_ODDS	0001-01-01 00:00	BACK	0	0	1000			2021-06-1...
AZ trading 1 A to D	...	4525642	Londrina v Botafogo	Match	Londrina	MATCH_ODDS	2021-06-17 23:00	BACK	0	0	1000			2021-06-1...
AZ trading 1 A to D	...	5326988	Atletico GO v Fortaleza EC	Match	Atletico Go	MATCH_ODDS	2021-06-17 23:00	BACK	0	0	1000			2021-06-1...
AZ trading 1 A to D	...	2405306	Sport Recife v Gremio	Match	Sport Recife	MATCH_ODDS	2021-06-17 23:00	BACK	0	0	1000			2021-06-1...
AZ trading 1 A to D	...	198133	Fluminense v Santos	Match	Fluminense	MATCH_ODDS	2021-06-17 23:00	BACK	0	0	1000			2021-06-1...
AZ trading 1 A to D	...	5287019	Ceara SC Fortaleza v Bahia	Match	Ceara SC Fo...	MATCH_ODDS	2021-06-17 20:00	BACK	0	0	1000			2021-06-1...
AZ trading 1 A to D	...	0	America MG v Cuiaba	Match	America MG	MATCH_ODDS	0001-01-01 00:00	BACK	0	0	1000			2021-06-1...
AZ trading 1 A to D	...	13140404	San Martin de San Juan v Ferro Carril Oeste	Match	San Martin d...	MATCH_ODDS	2021-06-17 19:30	BACK	0	0	1000			2021-06-1...

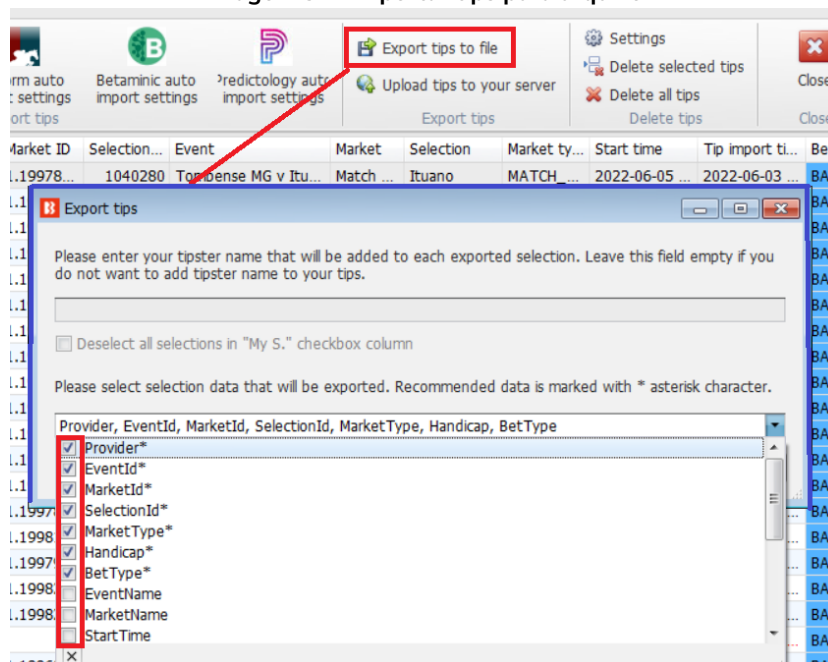
Na aba Strategies>Formulário Manage Tips, você pode verificar se as tips foram importadas com sucesso, pois elas terão um **Selection ID**. As tips que já receberam apostas terão um **fundo verde** e um **Bet ID**. Você saberá que uma tip não foi importada com sucesso porque ela não terá um **Selection ID** e a coluna Tip Import Time terá um **texto vermelho**. Além desses, há outros sinais de que a tip não foi importada corretamente, como a ausência do tipo de mercado ou o horário de início incorreto.

Situação da tip	Indicadores
Tip importada corretamente	Possui Selection ID Possui fundo branco
Tip recebeu aposta	Possui Bet ID Possui fundo verde
Tip não foi importada corretamente	Não possui Selection ID Texto vermelho na coluna Tip import time Horário de início do evento indefinido Coluna Market Type vazia Possui fundo branco

Se uma tip não foi importada corretamente, pode haver inúmeros motivos. Verifique o arquivo de importação. Se as tips importadas não tiverem os IDs das seleções na Betfair (Selection ID) e dependerem do nome da seleção (Selection Name), verifique se a grafia do nome da seleção está correta e corresponde ao nome no site da Betfair.

7.3.27 Exportar tips para arquivo

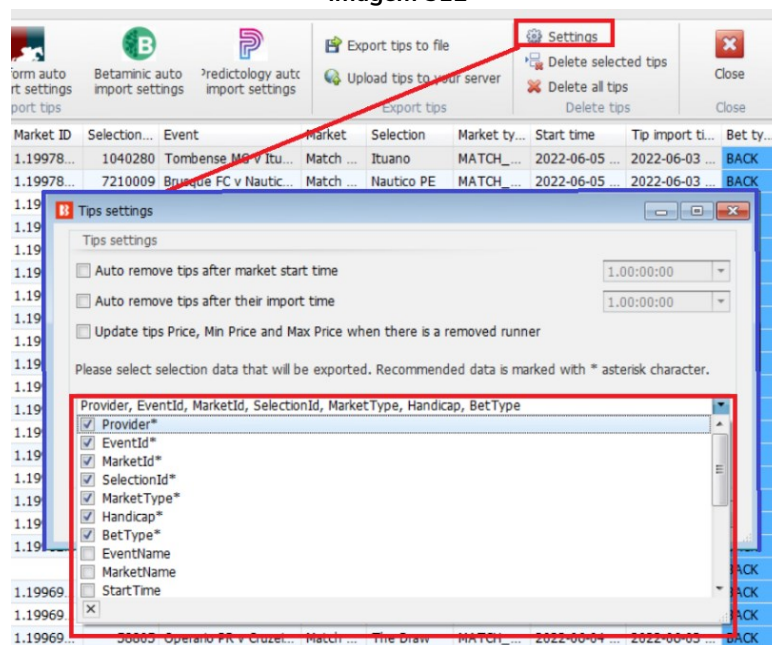
Imagem 311 Exportar tips para arquivo



Ao exportar as tips para arquivo, você pode selecionar quais colunas de informação você gostaria de exportar. Os itens marcados são as colunas de dados padrão recomendadas para se exportar.

7.3.28 (Manage tips) Settings

Imagem 312

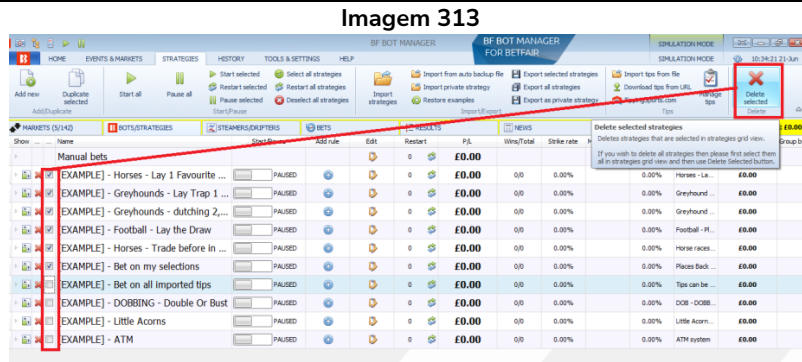


Se você quiser salvar suas configurações de quais colunas exportar, você pode fazer isso selecionando-as no formulário "Tip settings". De novo, os itens marcados são as colunas de dados padrão recomendadas para se exportar. As colunas selecionadas são salvas no arquivo "selected_tips_columns.gz".

Menu principal

7.3.28 Botão 'Delete selected'

Isso excluirá as estratégias que estiverem selecionadas.



7.4 History

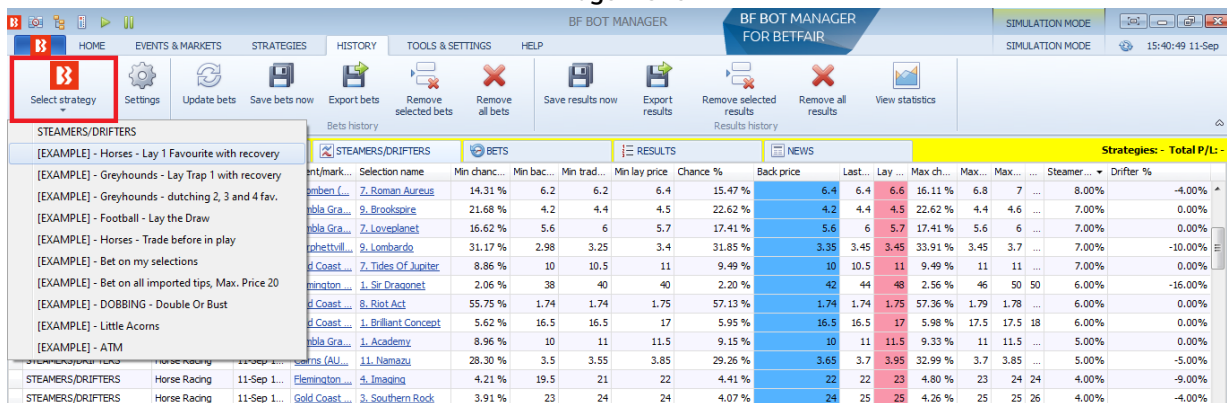
Imagem 314



A aba history permite que o histórico de apostas e resultados sejam visualizados e gerenciados. Também permite que os dados a serem exibidos na tela Steamers/Drifters sejam selecionados.

7.4.1 Botão 'Select strategy'

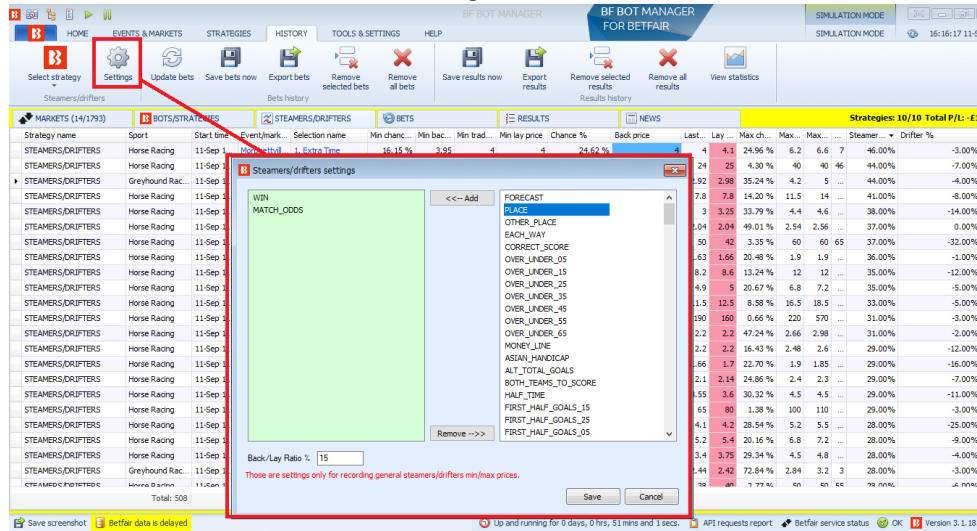
Imagem 315



O botão **Select strategy** permite que você selecione quais dados de steamers/drifters serão exibidos na tela Steamers/Drifters. A opção padrão "Steamers/Drifters" exibirá todos os dados registrados, mas você pode filtrar isso para estratégias individuais, se quiser.

7.4.2 Botão 'Settings'

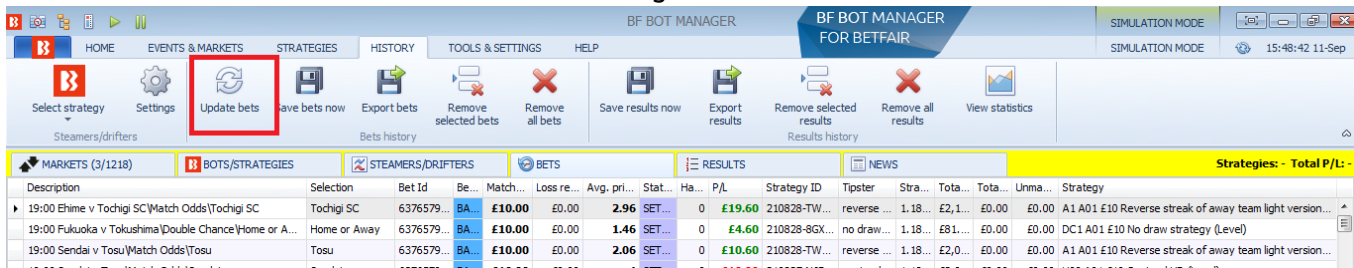
Imagem 316



Isso abrirá um formulário de configurações que permite definir quais dados de mercado serão registrados na aba Steamers/Drifters. Por padrão, serão registrados os mercados Win e Match Odds, mas você pode adicionar ou remover tipos de mercado por aqui. Você também pode alterar a razão entre back/lay que, por padrão, é 15%. Isso significa que, se os preços de uma seleção tiverem uma razão back/lay maior que este número, não serão registrados como preços válidos.

7.4.3 Botão 'Update bets'

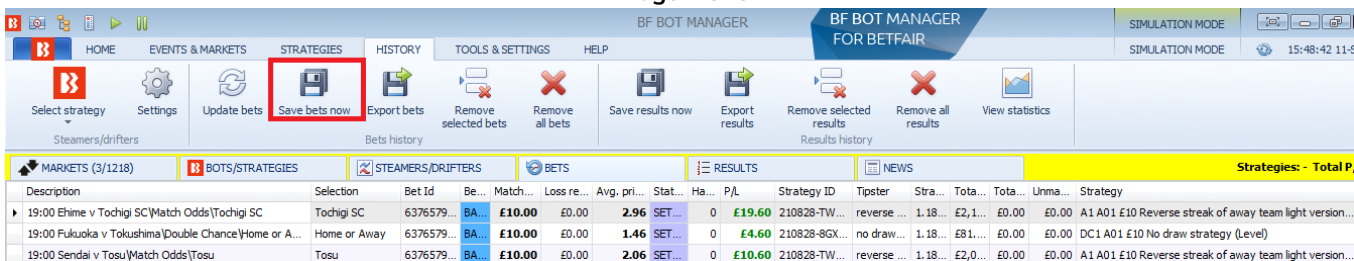
Imagem 317



As apostas são atualizadas automaticamente, mas você pode clicar neste botão para atualizá-las se quiser ter certeza que de todos os status das apostas estão atualizados.

7.4.4 Botão 'Save bets now'

Imagem 318



Geralmente, as apostas são salvas no disco rígido apenas quando você fecha o software. Portanto, se o software for encerrado inesperadamente, o histórico de apostas pode ser perdido. Se você quiser salvar as apostas manualmente, pode clicar neste botão.

7.4.5 Botão 'Export bets'

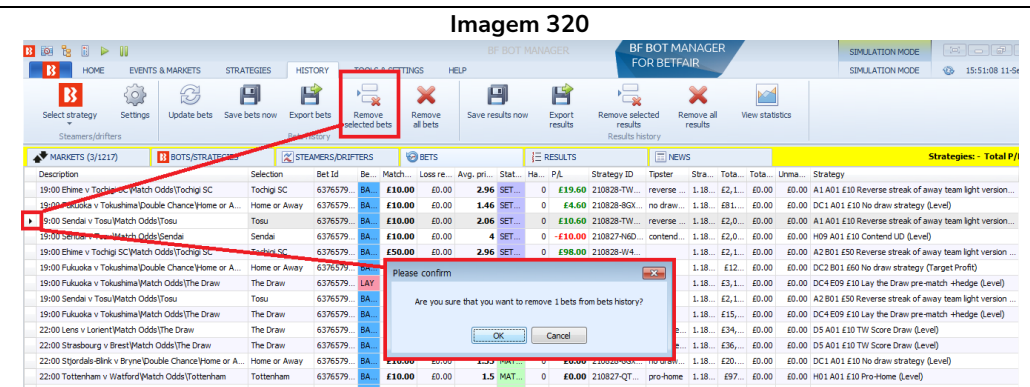
Imagem 319



O histórico de apostas é mantido no software por apenas 30 dias. Se você deseja salvar o seu histórico de apostas por períodos maiores para análise ou consulta, você precisará **exportar** (Export bets) esses dados periodicamente para evitar que sejam perdidos.

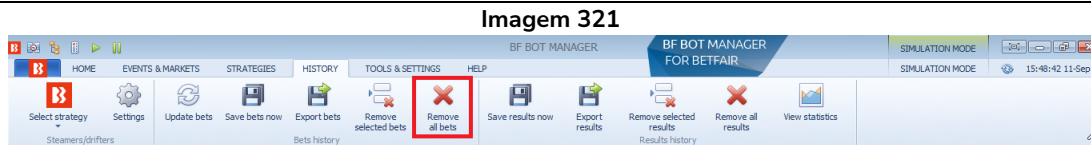
7.4.6 Botão 'Remove selected bets'

Se você quiser excluir uma aposta, clique com o botão esquerdo na coluna à esquerda do nome do evento e, em seguida, clique em Remove selected bets. Será necessário confirmar a exclusão.



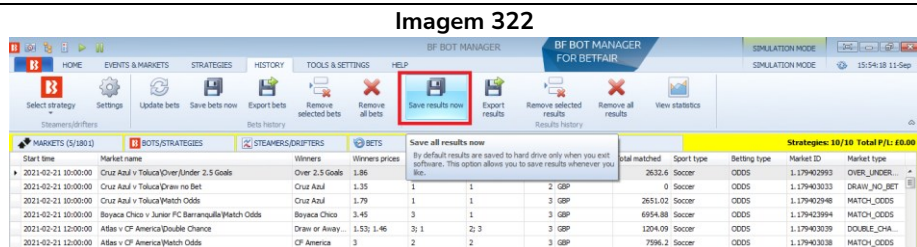
7.4.7 Botão 'Remove all bets'

Isso excluirá
todo o
histórico de
apostas.



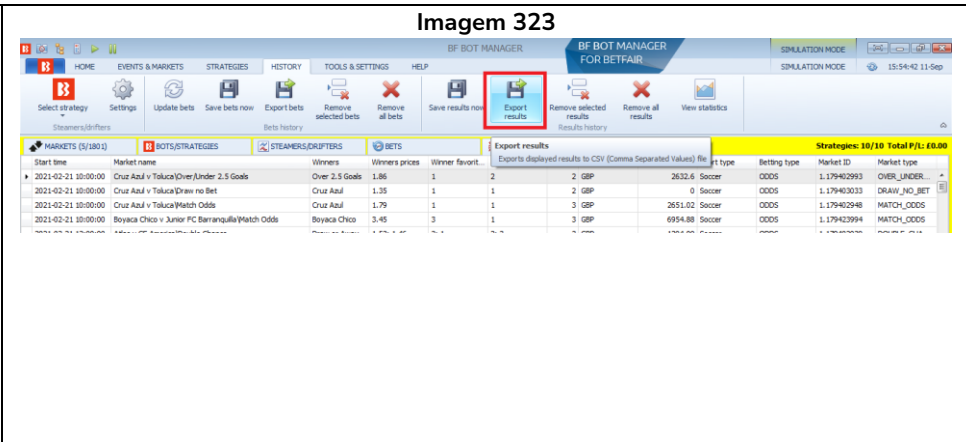
7.4.8 Botão 'Save results now'

Geralmente, os resultados são salvos no disco rígido apenas quando você fecha o software. Portanto, se o software for encerrado inesperadamente, o histórico de resultados pode ser perdido. Se você quiser salvar os resultados manualmente, pode clicar neste botão.



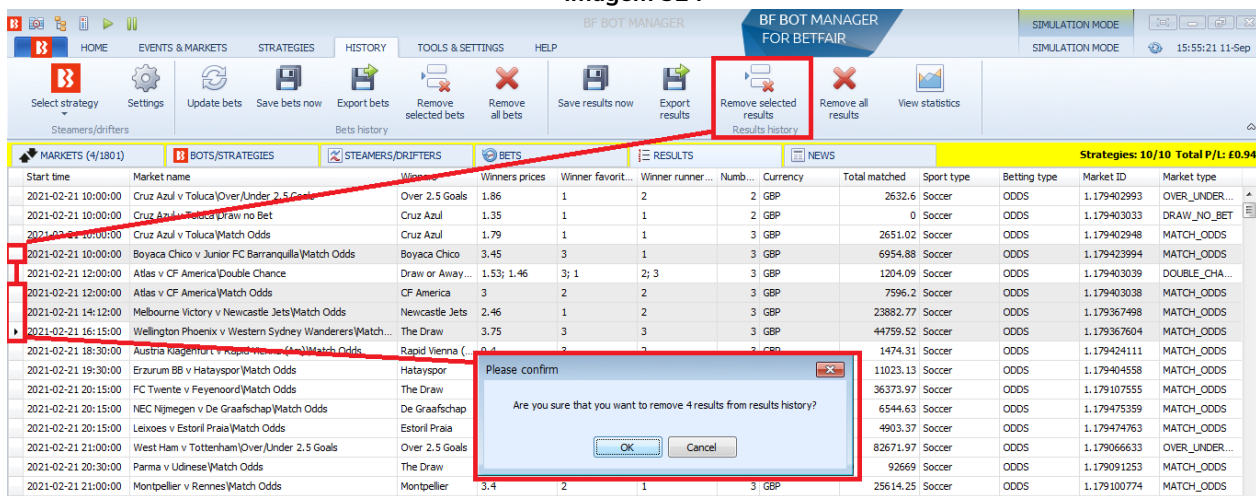
7.4.9 Botão 'Export results'

O histórico de resultados é mantido no software por apenas 30 dias. Se você deseja salvar o seu histórico de resultados por períodos maiores para análise ou consulta, você precisará **exportar** (Export results) esses dados periodicamente para evitar que sejam perdidos.



7.4.10 Botão 'Remove selected results'

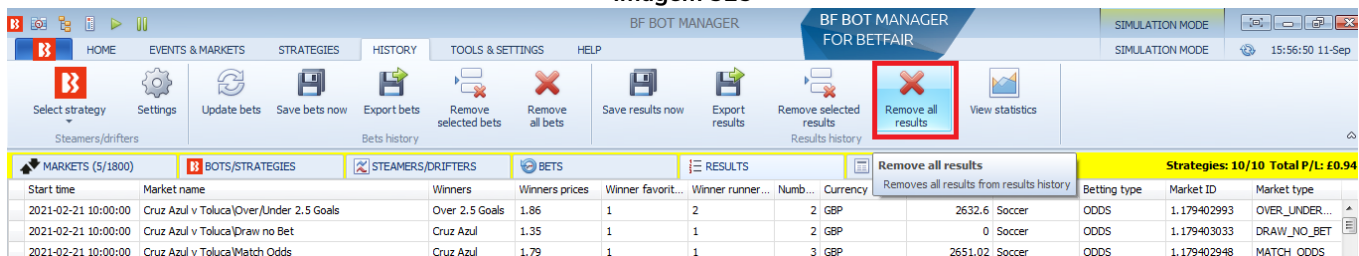
Imagem 324



Se você quiser excluir um resultado, clique com o botão esquerdo na coluna à esquerda do nome do evento e, em seguida, clique em Remove selected results. Será necessário confirmar a exclusão. Para seleccionar vários resultados, segure CTRL ao seleccioná-los.

7.4.11 Botão 'Remove all results'

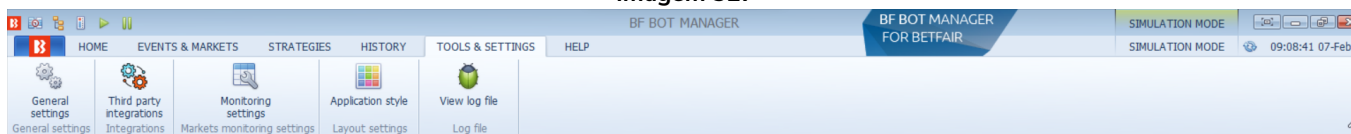
Imagem 325



Isso excluirá todo o histórico de resultados.

7.5 Tools & Settings

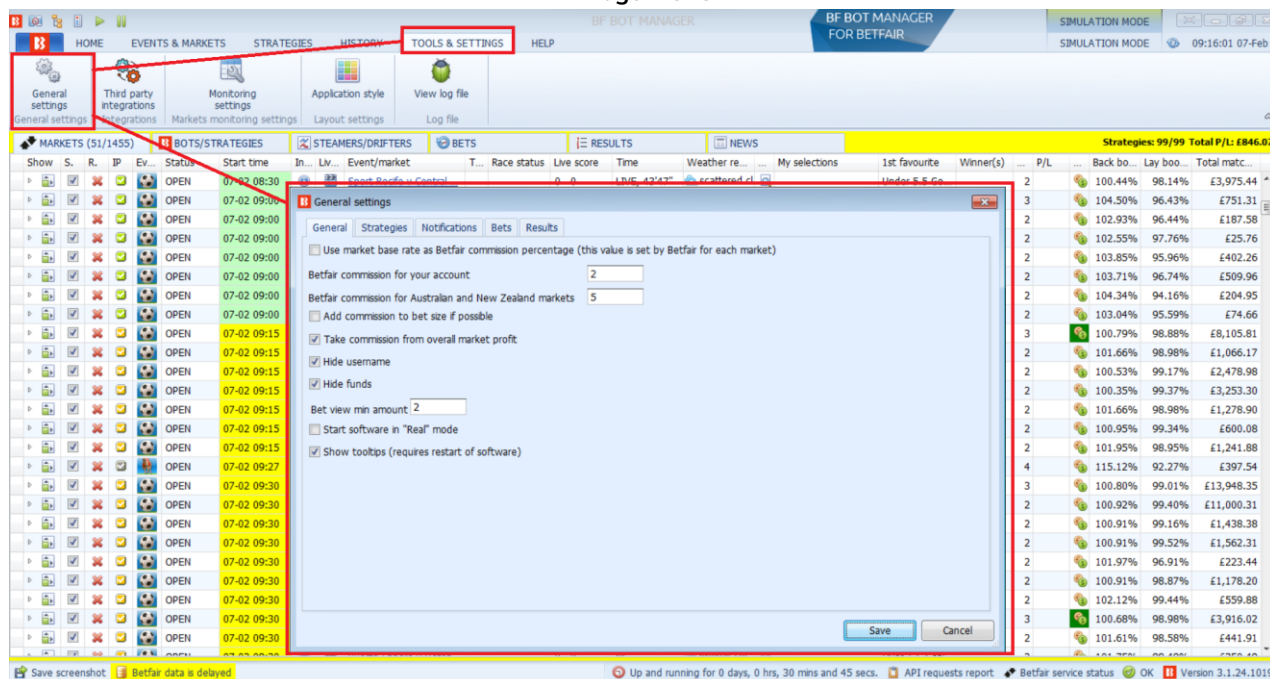
Imagem 327



A guia Tools & Settings permite acesso a configurações gerais, integrações de terceiros, configurações de monitoramento, configurações de estilo de aplicativo e arquivo de log.

7.5.1 Formulário General settings - Aba General

Imagem 328



O formulário General Settings possui várias guias de opções. General, Strategies, Notifications, Bets e Results.

Comissão – Aqui você pode dizer ao bot para usar a taxa base fornecida pela Betfair para cada mercado ou você pode desmarcar essa opção e especificar uma comissão personalizada para a sua conta e para os mercados da Austrália/Nova Zelândia.

Adicionar comissão – Você pode dizer ao software para adicionar comissão a cada aposta para que ele realize as apostas levando isso em consideração. Desta maneira, uma aposta com objetivo de lucro de 10 ganharia 10 após a comissão ser retirada.

Subtrair comissão – Esta opção **deve** estar marcada para que os resultados do software correspondam aos resultados da sua conta na Betfair. Do contrário, a comissão não será subtraída dos lucros.

Imagem 329

Esconder nome de usuário/esconder saldo – Com essas opções, você pode optar por não exibir o seu nome de usuário (hide username) e o seu saldo atual (hide funds).

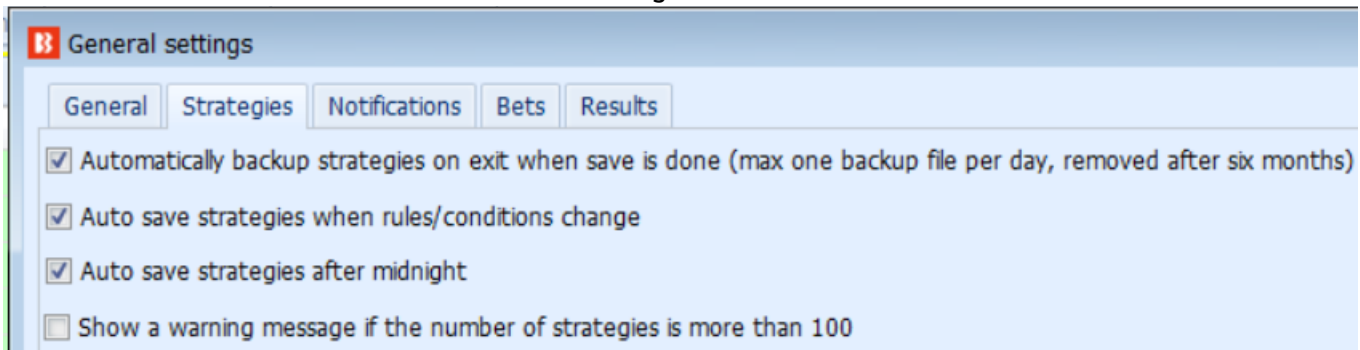
Quantidade mínima a ser exibida – Os campos de 1ª, 2ª e 3ª melhores odds, por padrão, só exibem liquidez disponível de 2 ou mais. Você pode alterar isso aqui. **OBSERVAÇÃO: Isso tem efeito sobre os preços baixados. Apenas os preços que tiverem mais dinheiro disponível do que o especificado aqui serão baixados.** Se você definir como £500, por exemplo, obterá apenas alguns preços, pois a maioria das seleções tem menos do que esse valor disponível. **Isso afetará todas as suas estratégias**, pois elas receberão apenas os preços que tenham mais do que este valor definido disponível para apostar.

Iniciar no modo real – Por padrão e para a sua segurança, o software inicia no modo de simulação. Você pode configurá-lo para iniciar no modo real por aqui.

Mostrar dicas – Se você quiser desligar as dicas, desmarque essa opção e reinicie o software.

7.5.2 Formulário General settings - Aba Strategies

Imagem 330



Backup automático de estratégias ao fechar o software – Por padrão, é realizado um backup das estratégias quando o software é encerrado. Você pode desligar isso aqui. Backups antigos são excluídos depois de 6 meses.

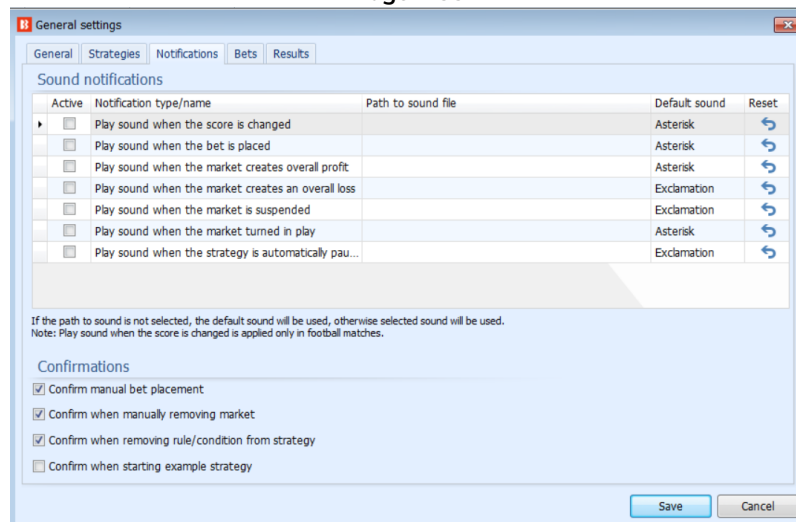
Salvar automaticamente as estratégias quando forem alteradas – Por padrão, as estratégias são salvas automaticamente quando as regras são alteradas. Você pode desligar isso aqui.

Back automático de estratégias diariamente – Por padrão, é realizado um backup das estratégias uma vez por dia. Você pode desligar isso aqui.

Mostrar uma mensagem de aviso se o número de estratégias for superior a 100 – O número de estratégias que podem ser executadas depende da capacidade do seu PC. Em geral, executar mais de 100 estratégias ao mesmo tempo pode deixar seu computador lento. Se o seu computador não for rápido o suficiente para executar todas as estratégias quando os preços de mercado forem baixados, o software poderá deixar de responder ou não ser confiável. Se você decidir executar mais de 100 estratégias ao mesmo tempo, faça-o com cuidado até ter certeza de que seu computador pode lidar com essa carga de trabalho.

7.5.3 Formulário General settings - Aba Notifications

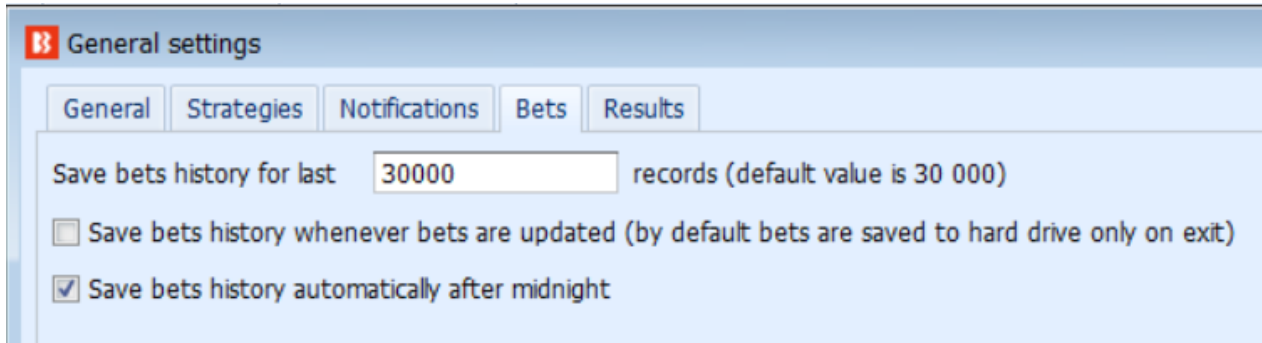
Imagem 331



Por padrão, o software não emite nenhum som, mas é possível adicionar notificações sonoras quando as apostas forem correspondidas, quando os status dos mercados mudarem e assim por diante. Você também pode adicionar o seu próprio som personalizado usando a opção “Use my sound”. Além disso, é possível, utilizando as opções à direita, desabilitar a confirmação para certas ações.

7.5.4 Formulário General Settings - Aba Bets

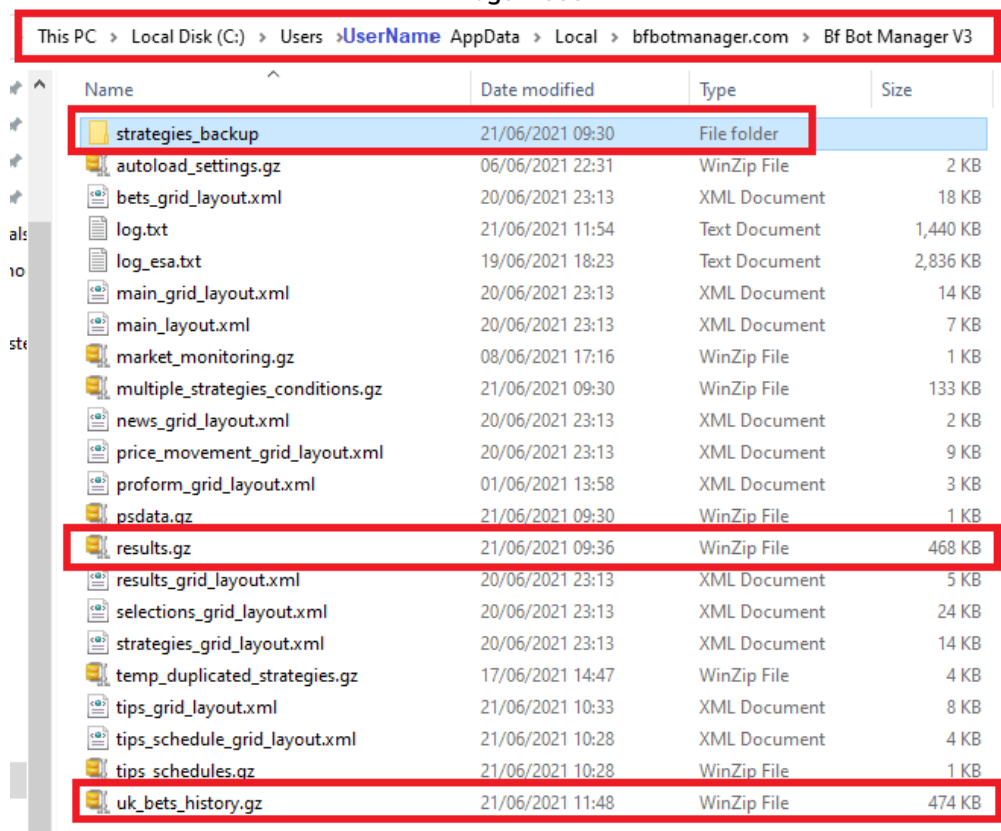
Imagem 332



Por padrão, são salvas 30.000 apostas, mas você pode editar isso aqui. O histórico de apostas geralmente é salvo a cada dia, mas se estiver preocupado em perder o histórico caso o software feche inesperadamente, você pode alterar isso para salvar toda vez que uma aposta for atualizada. O histórico de apostas serve para caso o software feche ou o PC desligue inesperadamente. Você não pode abrir ou visualizar esses históricos de apostas salvos automaticamente sem uma instância do Bf Bot Manager. Para fazer isso, você precisa **exportar** o histórico de apostas para um arquivo CSV. Os arquivos salvos automaticamente geralmente podem ser encontrados em Disco Local > Usuários > “Seu nome de usuário” > AppData > Local > bfbotmanager.com > BF Bot Manager V3. Se não encontrá-los nessa pasta, procure por “Bf Bot Manager V3”. Essa pasta também contém o backup das estratégias e do histórico de resultados.

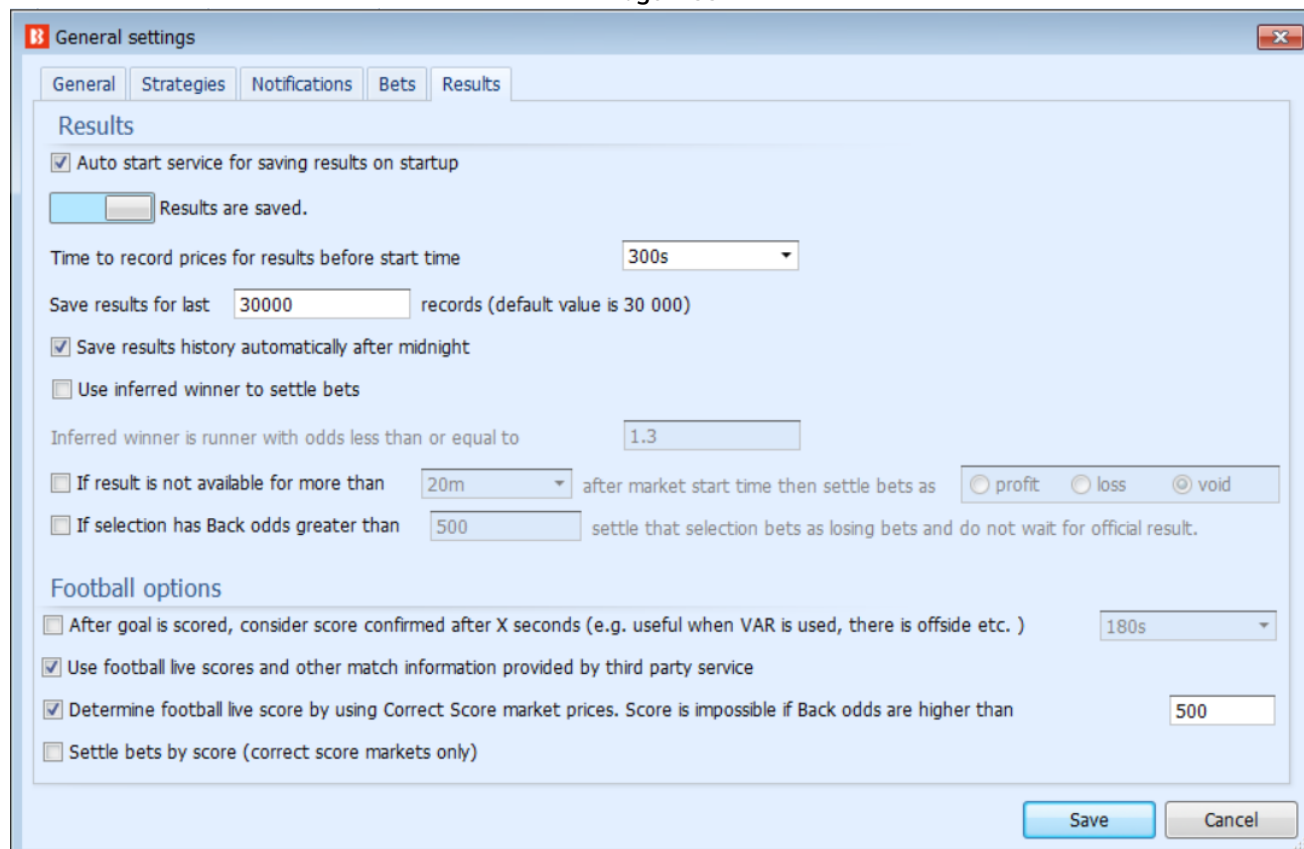
Menu principal

Imagem 333



7.5.5 Formulário General settings - Aba Results

Imagem 334



As configurações da aba results permitem que você altere as configurações padrões dos resultados, se necessário. É improvável que você precise alterar essas configurações, a menos que você esteja criando uma estratégia avançada e saiba o que está fazendo ou que tenhamos te instruído a fazê-lo.

Auto start service for saving results on start up – O software salvará os resultados à medida que forem chegando.

Time to record prices for results before start time “300s” – O software verificará **os preços com o melhor overround nos 5 minutos antes do início do evento**. Em seguida, esses preços serão registrados como o preço pré-evento para essa seleção. Quaisquer apostas feitas durante o evento que considerarem o preço pré-evento usarão este valor. Às vezes, os overrounds de alguns segundos antes do início do evento são ruins, então é provável que o preço registrado seja de alguns minutos antes do início do evento, não de alguns segundos antes.

Save results for last 30,000 records – Por padrão, o software salvará os resultados dos últimos “30.000” registros. Isso é semelhante ao histórico de apostas. Você pode alterar esse valor, se for necessário.

Save results history automatically after midnight – Isso salvará automaticamente o histórico de resultados após a meia-noite e serve como uma segurança no caso de algum problema que faça com que o software seja encerrado inesperadamente.

Use inferred winner to settle bets – Usa um “vencedor deduzido” para liquidar as apostas. Um vencedor deduzido significa que quaisquer odds abaixo de um determinado nível indicam um vencedor. O padrão é 1.3. Isso pode ser útil se você quiser que os mercados de corridas de cavalos e galgos liquidem as apostas rapidamente para que a próxima aposta possa ser feita. Nesses casos, você pode preferir não esperar o resultado oficial, mas usar um resultado deduzido. Você pode alterar esse valor de 1.3 para um número menor, se desejar. Este serviço não garante encontrar o vencedor o tempo todo e nem sempre é 100% preciso. Para usar este serviço, você precisará configurar para que os mercados sejam monitorados até o fechamento (closed) ou até que suspendam por X segundos (suspended for N seconds), ou seja, para que sejam monitorados durante o evento e até o final.

Você também pode dizer ao bot para **liquidar um mercado como nulo (void), ganho (profit) ou perda (loss) se o resultado não estiver disponível em um determinado período após o mercado iniciar** (opção If result is not available for more than X after market start time then settle bet as Y”). Isso pode ser útil para alguns usuários cujas estratégias não podem continuar até que o mercado anterior seja resolvido. Neste caso, eles podem simplesmente querer liquidar arbitrariamente o mercado após um certo tempo.

Além disso, é possível dizer ao software para **automaticamente liquidar uma seleção como perda quando as odds dela ultrapassarem um determinado nível** (opção If selection has Back odds greater than X settle that selection bets as losing bets and do not wait for official result). Essa é outra maneira de acelerar a liquidação dos mercados quando você não quer esperar pelo resultado oficial.

Football Options (opções de futebol)

After a goal is scored, consider score confirmed after X seconds (útil em casos de VAR, impedimento, etc) – Se um gol for marcado, considere-o confirmado após X segundos. Esta opção pode ser configurada

para atrasar as ações que são ativadas pela linha de gols até que um tempo específico tenha decorrido. Placares não confirmados são exibidos com um fundo amarelo na coluna de placar ao vivo da tela MARKETS.

Use football live scores and other match information provided by third party service – Se marcar esta opção, placares ao vivo e outras informações sobre partidas de futebol serão fornecidas por um serviço terceirizado chamado “SportMonks”. Esses dados ao vivo são usados como estão, sem qualquer garantia de precisão. Recomendamos que você mantenha esta opção marcada.

ATENÇÃO: Desmarcar esta opção significa que você não receberá placares ao vivo das partidas de futebol, estatísticas, etc. Além disso, todas as regras para futebol deixarão de funcionar.

Determine football live score by using Correct Score market prices. Score is impossible if Back odds are higher than “500” – Determina o placar de uma partida de futebol usando os preços do Correct Score. Considera-se impossível um placar cuja odd em Back seja maior do que a definida aqui. Esta não é a maneira perfeita de julgar o placar, mas é uma opção se não houver dados ao vivo. O software tentará determinar o placar atual usando os preços do mercado Correct Score. Se a opção acima também estiver marcada, o software usará primeiro os dados ao vivo e, quando não estiverem disponíveis, usará os preços do mercado Correct Score como uma segunda opção para determinar o placar. **Você também pode definir quais odds em back sugerem que um placar é impossível.** O padrão é 500. Quando as odds do placar 0-0 estiverem em 500 ou mais, geralmente significa que um gol foi marcado e que este placar é impossível.

Settle bets by score (correct score markets only) – Esta opção permite que, caso você deseje, as apostas no mercado Correct Score sejam liquidadas de acordo com o resultado fornecido pelo serviço de dados terceirizados, ao invés de esperar que o mercado da Betfair seja liquidado. De novo, esta é uma opção para aqueles que desejam reduzir o tempo gasto antes que uma próxima aposta possa ser feita se uma estratégia tiver que esperar que as apostas anteriores sejam liquidadas antes de fazer novas apostas.

7.5.6 Third Party Integrations - Zona TPD (dados de desempenho total) (somente Bf Bot Manager)

No formulário Third-Party Integrations, podemos configurar uma conexão com os dados de corrida da TPD Zone em <https://www.tpd.zone/>. Este recurso funciona apenas na versão Bf Bot Manager do software da Betfair. O TPD Zone usa a mais recente tecnologia de posicionamento GPS para que o fluxo de dados do TPD tenha as posições dos corredores ao vivo, durante a corrida e em tempo real, em frações de segundo. Os cálculos de velocidade, comprimento da passada, distância e tempo parcial são transmitidos enquanto a corrida está em andamento.

Este serviço requer uma assinatura separada do TPD Zone. Isso é separado do Bf Bot Manager e não está incluído gratuitamente.

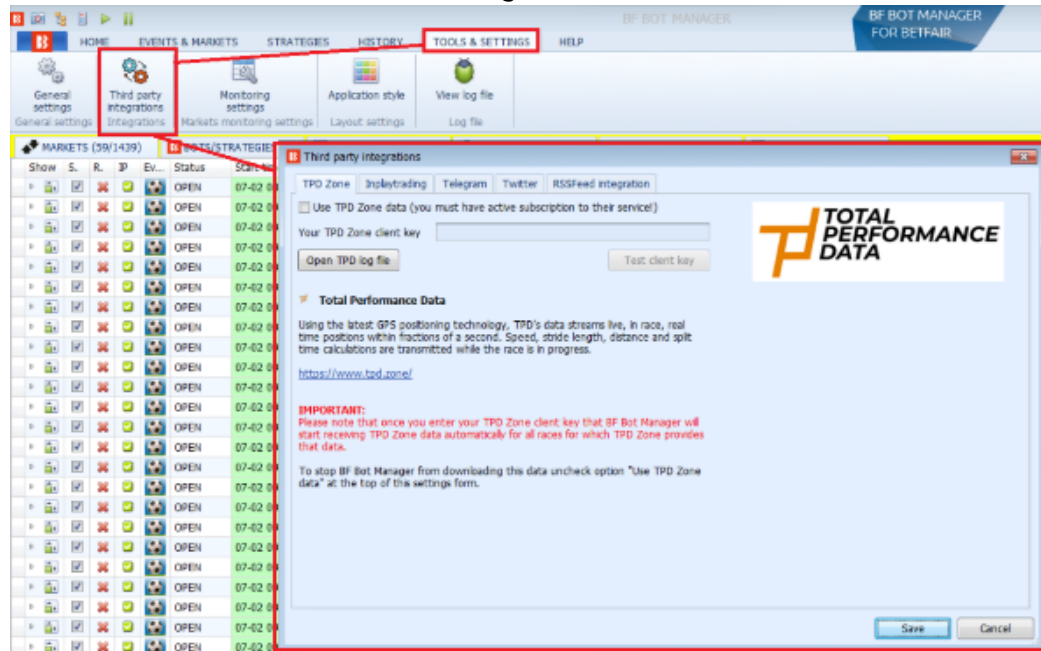
Você pode adicionar sua chave de cliente ao formulário da Zona TPD para conectar os dados da Zona TPD ao software Bf Bot Manager.

IMPORTANTE: Observe que depois de inserir sua chave de cliente da Zona TPD, o Bf Bot Manager começará a receber dados da Zona TPD automaticamente para todas as corridas para as quais a Zona

TPD fornece dados.

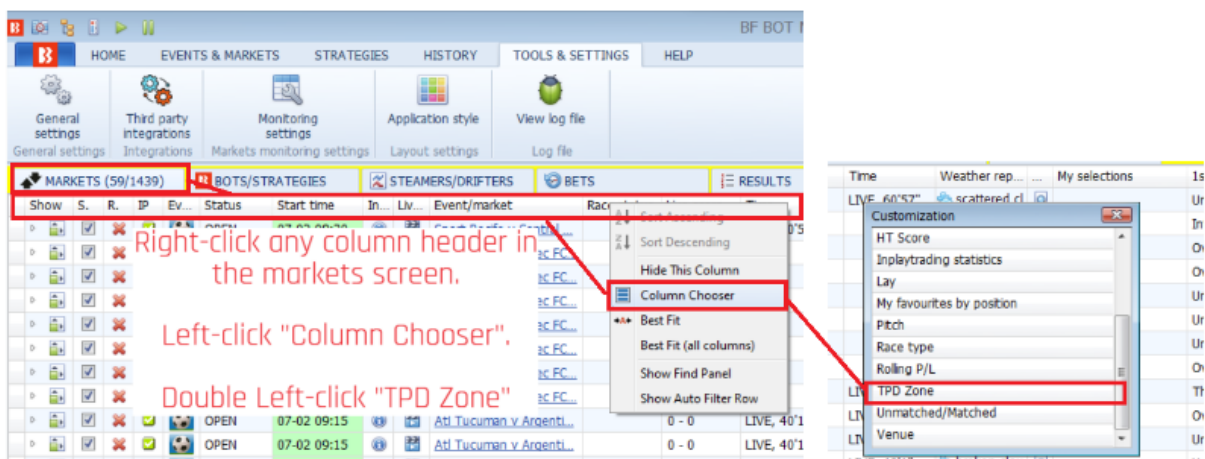
Para impedir que o Bf Bot Manager baixe esses dados, desmarque a opção “Use TPD Zone data” na parte superior do formulário de configurações.

Imagem 335



Os dados da Zona TPD estão disponíveis para cada seleção no mercado de cavalos. A coluna que mostra os dados da Zona TPD pode ser adicionada à aba principal Mercados. O nome desta coluna é “TPD Zone”. Para adicionar esta coluna, vá para a tela MARKETS e clique com o botão direito em qualquer um dos cabeçalhos das colunas. Em seguida, clique com o botão esquerdo em “Column Chooser”. Em seguida, clique duas vezes com o botão esquerdo em “TPD Zone”. Isso adicionará a coluna à tela MARKETS. Se você não conseguir encontrá-lo imediatamente, tente rolar para a direita e veja se é a última coluna à direita. Você pode mover a posição da coluna TPD Zone clicando com o botão esquerdo segurando o cabeçalho da coluna. Então você pode arrastá-lo para sua posição preferida.

Imagem 336



Menu principal

Se uma corrida tiver dados da TPD Zone, o ícone de dados da TPD Zone aparecerá na coluna.

Imagem 337

MARKETS (0/100)										BOTS/STRATEGIES				STEAMERS/DRIFTERS				BETS				RESULTS				NEWS			
Show	S.	R.	IP	Ev...	Status	Start time	I...	Liv...	Event/market	T...	Race status	Live score	Time	Weather report	M...	My selections													
					OPEN	05-02 13:11			Cagnes-sur-Mer (FRA) 5th Feb\7f Stks																				
					OPEN	05-02 13:55			Cagnes-sur-Mer (FRA) 5th Feb\7f Hcap		Total Performance Data - In-Running Data and Horseracing Timing Technology																		
					OPEN	05-02 14:15			Lingfield 5th Feb\1m5f Hcap (Standard) (AW) ...		Dormant																		
					OPEN	05-02 14:20			Punchestown 5th Feb\3m XC Chs		Dormant																		
					OPEN	05-02 14:30			Cagnes-sur-Mer (FRA) 5th Feb\1m2f Stks																				
					OPEN	05-02 14:32			Carlisle 5th Feb\2m1f Nov Hrd (Soft) (Class 4)		Dormant																		


Ao pressionar o ícone da zona TPD  uma janela com os dados da zona TPD será aberta.

Imagem 338


TPD Zone live data

05-Feb 15:15 Lingfield 5th Feb/7f Class Stks

Race length: 1408

☒ Progress bar displays distance left to run

Silks	Selection name	V	VS	DBL	SF	SFS	Progress
	7 Neptune Legend	16.43	0	5.2	2.39	2.4	<div><div></div></div> 1316
	12 Time Patrol	15.38	0	11.7	1.99	2.24	<div><div></div></div> 1322
	4 Hold The Press	16.34	0	3.9	2.56	2.57	<div><div></div></div> 1314
	1 Ajrad	14.7	0	15.6	2.33	2.28	<div><div></div></div> 1326
	6 Mcs Wag	15.82	0	14.7	2.63	2.62	<div><div></div></div> 1325
	10 Repartee	15.83	0	6.3	1.73	2.01	<div><div></div></div> 1317
	8 Pontius	15.57	0	11.7	2.33	2.34	<div><div></div></div> 1322
	9 Rebel Redemption	16.35	0	0	2.27	2.34	<div><div></div></div> 1310
	2 Button Bay	15.82	0	11.8	2.48	2.51	<div><div></div></div> 1322
	11 Ricardo Ofworthing	15.35	0	8.9	2.26	2.27	<div><div></div></div> 1319
	3 Gintini	16.23	0	3.9	2.5	2.41	<div><div></div></div> 1314
	5 Legal Mind	16.44	0	4.2	2.64	2.63	<div><div></div></div> 1315

Se a TPD Zone  não estiver lá, significa que os dados da zona TPD não estão disponíveis para esse mercado.

Importante: esta é uma fonte de dados de terceiros. O Bf Bot Manager não oferece qualquer garantia quanto à precisão ou qualidade do serviço dos dados da Zona TPD. Se você depende dos dados da TPD Zone para fazer apostas, você o faz por sua própria conta e risco. Fornecemos os dados COMO ESTÃO, sem nenhuma garantia quanto à sua precisão, integridade ou atualidade. Não assumimos qualquer responsabilidade por qualquer perda (direta ou indireta) sofrida por você como resultado de sua confiança nos dados da TPD Zone.

7.5.7 Third Party Integrations - Futebol - estatísticas em jogo

Imagem 339

Third party integrations

TPD Zone Inplaytrading Telegram Twitter RSSFeed integration

☐ I have inplaytrading.com/inplayscanner.com.br account and I want to use their in play statistics data

inplaytrading.com/inplayscanner.com.br username

inplaytrading.com/inplayscanner.com.br password

☒ Inplaytrading.com ☐ Inplayscanner.com.br

Test and save login details

IMPORTANT:

inplaytrading.com/inplayscanner.com.br is paid service that provides football in play statistics. This is a third party data that **is not free and is not included** in Bf Bot Manager software subscription.

inplaytrading.com/inplayscanner.com.br data is used only within few conditions/rules that are marked with "IPT data" name.

We do not make any guarantee for accuracy or quality of service for inplaytrading.com/inplayscanner.com.br data. If you rely on inplaytrading.com/inplayscanner.com.br data to place bets, you do so entirely at your own risk. We provide this data AS IS with no warranty as to the accuracy, completeness or timeliness of such data and accepts no responsibility for any loss (direct or indirect) suffered by you as a result of your reliance on it.

[Register at inplaytrading.com](https://inplaytrading.com)

[Register at inplayscanner.com.br](https://inplayscanner.com.br)

Save Cancel

Atualmente, o Bf Bot Manager tem a opção de receber estatísticas de futebol ao vivo de 2 fornecedores distintos.

1) Inplay Trading (requer uma assinatura extra)

2) Serviços de terceiros do Bf Bot Manager (incluso na assinatura do Bf Bot Manager)

Também é possível configurar as estratégias para deduzir o placar da partida usando o mercado Correct Score, caso nenhum dos serviços ofereça estatísticas ao vivo para uma partida.

Se você quiser usar as estatísticas do InplayTrading, você precisa se registrar, pagar pela sua assinatura e, em seguida, inserir seus dados neste formulário. Você também precisa marcar a opção para usar as estatísticas do InplayTrading.com.

Se você estiver usando as estatísticas do InplayTrading, estatísticas de terceiros do Bf Bot Manager e deduzindo o placar da partida pelo mercado Correct Score, todos ao mesmo tempo, o software verificará os dados nessa ordem:

1. Estatísticas InplayTrading
2. Estatísticas de terceiros do Bf Bot Manager (se a opção 1. não estiver disponível para aquela partida)
3. Deduzir o placar pelo mercado Correct Score (se as opções 1. e 2. não estiverem disponíveis para aquela partida).

O Bf Bot Manager não oferece nenhuma garantia em relação à precisão dos dados fornecidos pelo Inplay Trading, por terceiros ou deduzidos pelo mercado Correct Score. Use-os por sua própria conta e risco.

7.5.8 Third Party Integrations - Integração Twitter

Imagem 340

Third party integrations

TPD Zone Inplaytrading Telegram **Twitter** RSSFeed integration

Application keys Access to your Twitter account

Customer application key

Customer application secret

How do I create/get a customer key and secret?

For more information please read: [Twitter API](#) and follow a few simple steps. Once you've created/regenerated your API Key and Secret, enter it into the textboxes above. After that, go to the "Access to your Twitter account" tab to process authorization.

Note: Please make attention that on Twitter Developer Portal under the newly created project "User authentication settings" must be populated with the following:

1. App permissions: Read and write
2. Type of App: Web App, Automated App or Bot
3. App info:
 - a. Callback URI / Redirect URL: Your Twitter profile URL
 - b. Website URL: Your Twitter profile URL

Imagem 341

Third party integrations

TPD Zone Inplaytrading Telegram Twitter **RSSFeed integration**

Application keys Access to your Twitter account

Get PIN

Click "Get PIN!" button to start authorization process for your Twitter account

Authorize This Application

Bf Bot Manager needs to be authorized to use your Twitter account. Please specify the PIN you were provided and click Authorize.

PIN

Remove my Twitter details

If you wish to remove your Twitter details then please click "Remove details" button and bot will stop posting new tweets to your Twitter account.

☒ Do not publish tweets, save them only to log file test purposes

É possível vincular o software Bf Bot Manager à sua conta do Twitter. Você precisará seguir as instruções para obter um PIN e, em seguida, inseri-lo no Bf Bot Manager. Depois, você precisará adicionar uma regra para cada estratégia com a qual deseja usar o Twitter. A regra se encontra em Safety rules>Tweet placed bets. A opção na parte inferior permite que você impeça a publicação de tweets e mantenha-os como arquivo de registro para fins de teste.

Menu principal

Imagem 342

Add new rule to "[EXAMPLE] - Horses - Lay 1 Favourite with recovery" strategy						
	Type	Name	Initial	Status	Add rule	Description
MARKET CONDITIONS	↩	Auto restart	<input checked="" type="checkbox"/>	<input type="checkbox"/>	+	Automatically restarts strategy each day after set time when first market prices are downloaded.
SELECTION CONDITIONS	⊙	Hedge all	<input type="checkbox"/>	<input type="checkbox"/>	+	Hedges places bet so that you get equal profit/loss regardless of outcome.
12 PRICE SETTINGS	⊙	Max profit and loss	<input type="checkbox"/>	<input type="checkbox"/>	+	Prevents strategy from placing any new bets after max profit/loss is exceeded. It does NOT limit your max profit/loss.
STAKING PLANS	⊙	Max profit and loss for selected strategies	<input type="checkbox"/>	<input type="checkbox"/>	+	Prevents strategy from placing any new bets after selected strategies overall max profit/loss is exceeded. It does NOT limit your max profit/loss.
AFTER BET RULES	⊙	Pause/restart after wins/loses	<input type="checkbox"/>	<input checked="" type="checkbox"/>	+	Pause/restart strategy after set number of winning/losing bets/markets.
SAFETY RULES	⊙	Telegram integration	<input type="checkbox"/>	<input type="checkbox"/>	+	Publishes information about placed bets at your Telegram chat group.
	⊙	Tweet placed bets	<input type="checkbox"/>	<input type="checkbox"/>	+	Publishes information about placed bets at your Twitter account.
	⊙	Wallet limit	<input type="checkbox"/>	<input type="checkbox"/>	+	Pauses strategy when your wallet limit is exceeded.

Imagem 343

Twitter settings

Twitter settings

☐ Tweet information about initial bets
 146

A new trade has just opened at {EVENT_NAME}/{MARKET_NAME} starting at {START_TIME} UK time. I have a {BET_TYPE} bet on {SELECTION_NAME} at {PRICE}

☐ Tweet information about hedge/close bets
 140

A trade completed in the {EVENT_NAME}/{MARKET_NAME} starting at {START_TIME}. We exited with a {BET_TYPE} bet on {SELECTION_NAME} at {PRICE}

☐ Tweet information about trade out bets
 160

Attempt to complete trade in the {EVENT_NAME}/{MARKET_NAME} starting at {START_TIME}. We are trying to exit with a {BET_TYPE} bet on {SELECTION_NAME} at {PRICE}

☐ Tweet information about overall market profit/loss
 94

☐ Use profit/loss from all strategies, not just single strategy profit/loss
 We traded the {START_TIME} market at {EVENT_NAME}/{MARKET_NAME} for {PROFIT_LOSS} at #Betfair.

☐ Add affiliate link with my affiliate ID to the end of tweet
 0

Twitter API allows you to post 2,400 tweets per day, that is maximum of 100 tweets per hour. Each placed bet is one tweet. If you exceed this limit then your tweets will not be published by Twitter for certain period of time.

Twitter add-on/condition should only be used with strategies that do not place large number of bets e.g. strategies that do occasional trades or place individual bets when certain rules are satisfied. That way you will not exceed Twitter rate limits and spam your Twitter account.

In tweet text you can use placeholders that will be replaced with exchange data.
 {START_TIME} - is replaced with market start time (hour and minute) e.g. 18:20
 {EVENT_NAME} - is replaced with event name e.g. Chelsea v Arsenal or Bev 6th Jul
 {MARKET_NAME} - is replaced with market name e.g. Match odds or 1m Hcap
 {SELECTION_NAME} - is replaced with runner/selection name e.g. Chelsea or Bighearted for horse
 {BET_TYPE} - is replaced with placed bet type e.g. BACK or LAY
 {PRICE} - is replaced with placed bet matched decimal price e.g. 1.84
 {BET_SIZE} - is replaced by placed bet size
 {STRATEGY_NAME} - is replaced with this strategy name
 {TIPSTER_NAME} - is replaced with provider/tipster name if bet is placed on imported tip
 {PROFIT_LOSS} - is replaced with overall market profit/loss for this strategy
 {COMPETITION_NAME} - for football events this is the name of competition e.g. Champions league
 {VENUE} - name of venue for racing events
 {COUNTRY_CODE} - ISO 2 letter country code
 {MARKET_ID} - market ID number
 {SELECTION_ID} - selection ID number
 {HANDICAP} - handicap value

Tweets about overall P/L only support EVENT_NAME, MARKET_NAME, STRATEGY_NAME, START_TIME and PROFIT_LOSS tags!

Tweets will only be published in REAL mode!

Save

Cancel

Em seguida, você pode usar as configurações (Twitter settings) para criar as instruções de tweet que deseja usar. Observe as restrições que o Twitter impõe ao número de tweets por dia (2.400) e por hora (100). Quatro modelos de tweet estão incluídos na regra como exemplos de como usar a função. Você também pode adicionar o seu link de afiliado do Bf Bot Manager ao final de cada tweet, se assim desejar. Para se tornar um afiliado, você pode se inscrever no site do Bf Bot Manager. Observação: Tweets só podem ser postados no modo real. Apostas simuladas não podem ser tweetadas.

7.5.9 Third Party Integrations - Integração Telegram

Imagem 344

Third party integrations

TPD Zone Inplaytrading **Telegram** Twitter RSSFeed integration

☐ Publish messages by "Safety rules->Telegram integration" rule to my Telegram bot whose authorization token is:

How do I create a Telegram bot?

There's a... bot for that. Just talk to [BotFather](#) and follow a few simple steps. Once you've created a bot and received your authorization token, enter it to textbox above. After that you can start using "Safety rules->Telegram integration" rule in your strategies.

Telegram é uma plataforma de mensagens que permite configurar um bot que te enviará mensagens toda vez que uma estratégia realizar ações sobre as quais você deseja ser informado. Essas mensagens podem ser privadas ou compartilhadas com outros usuários do Telegram. Para configurar o bot, você precisa criar uma conta no Telegram e inserir o token de autorização neste formulário.

Depois de criar uma conta no Telegram, você precisará criar um bot do Telegram. Há um bot do Telegram que te ajudará a fazer isso. Clique no link e siga as instruções <https://t.me/botfather>

Imagem 345



Imagem 346

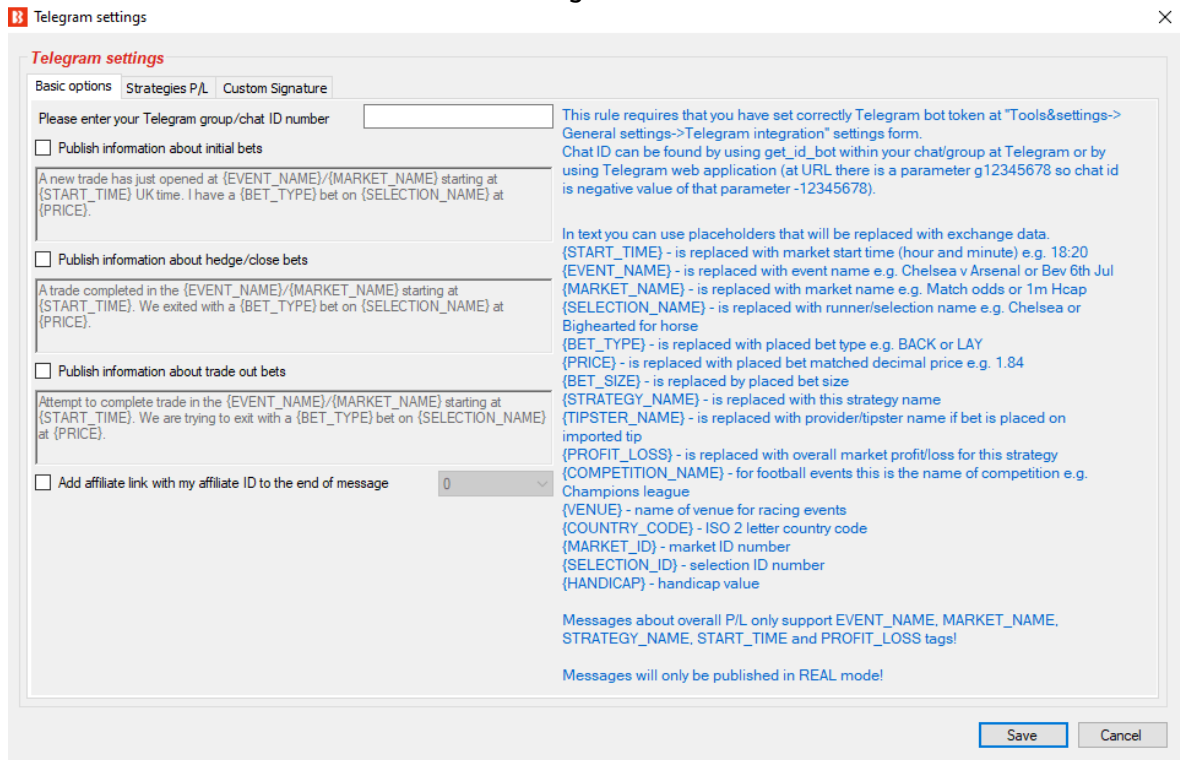
Add new rule to "[EXAMPLE] - Horses - Lay 1 Favourite with recovery" strategy

	Type	Name	Initial	Status	Add rule	Description
MARKET CONDITIONS	↻	Auto restart	<input checked="" type="checkbox"/>	<input type="checkbox"/>	+	Automatically restarts strategy each day after set time when first market prices are downloaded.
SELECTION CONDITIONS	🛑	Hedge all	<input type="checkbox"/>	<input type="checkbox"/>	+	Hedges places bet so that you get equal profit/loss regardless of outcome.
12 PRICE SETTINGS	🛑	Max profit and loss	<input type="checkbox"/>	<input type="checkbox"/>	+	Prevents strategy from placing any new bets after max profit/loss is exceeded. It does NOT limit your max profit/loss.
STAKING PLANS	🛑	Max profit and loss for selected strategies	<input type="checkbox"/>	<input type="checkbox"/>	+	Prevents strategy from placing any new bets after selected strategies overall max profit/loss is exceeded. It does NOT limit your max profit/loss.
AFTER BET RULES	🛑	Pause/restart after wins/loses	<input type="checkbox"/>	<input checked="" type="checkbox"/>	+	Pause/restart strategy after set number of winning/losing bets/markets.
SAFETY RULES	🔒	Telegram integration	<input type="checkbox"/>	<input type="checkbox"/>	+	Publishes information about placed bets at your Telegram chat group.
	🐦	Tweet placed bets	<input type="checkbox"/>	<input type="checkbox"/>	+	Publishes information about placed bets at your Twitter account.
	🛑	Wallet limit	<input type="checkbox"/>	<input type="checkbox"/>	+	Pauses strategy when your wallet limit is exceeded.

Cada estratégia sobre a qual você deseja receber atualizações deve ter uma regra Telegram integration. Esta regra é encontrada em Safety Rules.

Menu principal

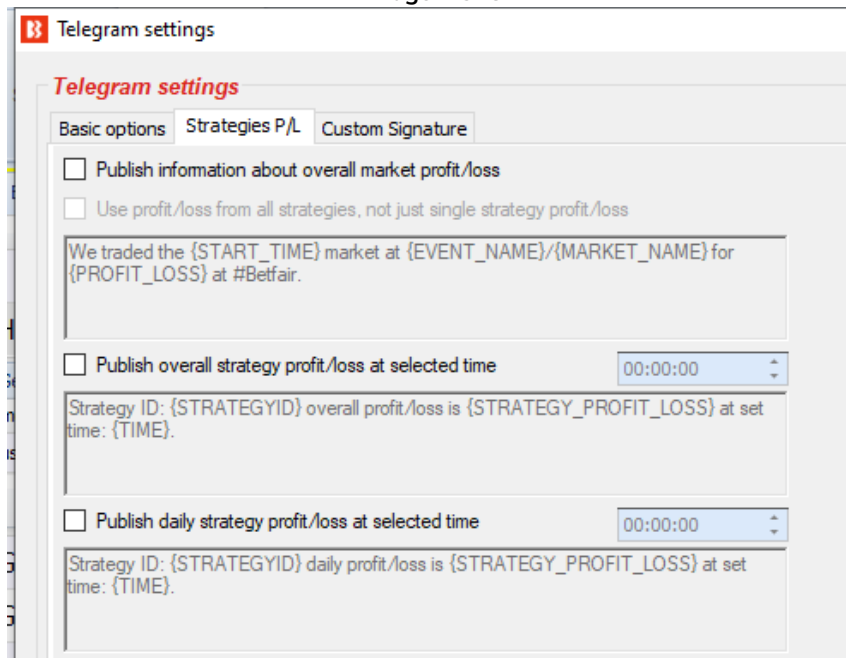
Imagem 347



The image shows a 'Telegram settings' window with three tabs: 'Basic options', 'Strategies P/L', and 'Custom Signature'. The 'Basic options' tab is active. It contains several checkboxes and text input fields. The first checkbox is 'Publish information about initial bets', with a text box below it showing a template message: 'A new trade has just opened at {EVENT_NAME}/{MARKET_NAME} starting at {START_TIME} UK time. I have a {BET_TYPE} bet on {SELECTION_NAME} at {PRICE}.' The second checkbox is 'Publish information about hedge/close bets', with a text box showing: 'A trade completed in the {EVENT_NAME}/{MARKET_NAME} starting at {START_TIME}. We exited with a {BET_TYPE} bet on {SELECTION_NAME} at {PRICE}.' The third checkbox is 'Publish information about trade out bets', with a text box showing: 'Attempt to complete trade in the {EVENT_NAME}/{MARKET_NAME} starting at {START_TIME}. We are trying to exit with a {BET_TYPE} bet on {SELECTION_NAME} at {PRICE}.' There is also a checkbox for 'Add affiliate link with my affiliate ID to the end of message' and a dropdown menu for the affiliate ID. To the right of these options is a large text area containing a detailed explanation of the placeholders used in the messages, such as {EVENT_NAME}, {MARKET_NAME}, {START_TIME}, {BET_TYPE}, {SELECTION_NAME}, {PRICE}, {BET_SIZE}, {STRATEGY_NAME}, {TIPSTER_NAME}, {PROFIT_LOSS}, {COMPETITION_NAME}, {VENUE}, {COUNTRY_CODE}, {MARKET_ID}, {SELECTION_ID}, and {HANDICAP}. At the bottom right of the window are 'Save' and 'Cancel' buttons.

Você pode configurar o envio de mensagens pelo Telegram para atualizá-lo sobre apostas iniciais, apostas de hedge e apostas de encerramento. Isso pode ser útil quando você está longe do computador ou VPS onde o bot está sendo executado, mas deseja ser atualizado pelo celular sobre as apostas que estão sendo feitas por algumas ou todas estratégias. Você também pode adicionar o seu link de afiliado do Bf Bot Manager ao final das mensagens marcando a última opção (imagem 339).

Imagem 348

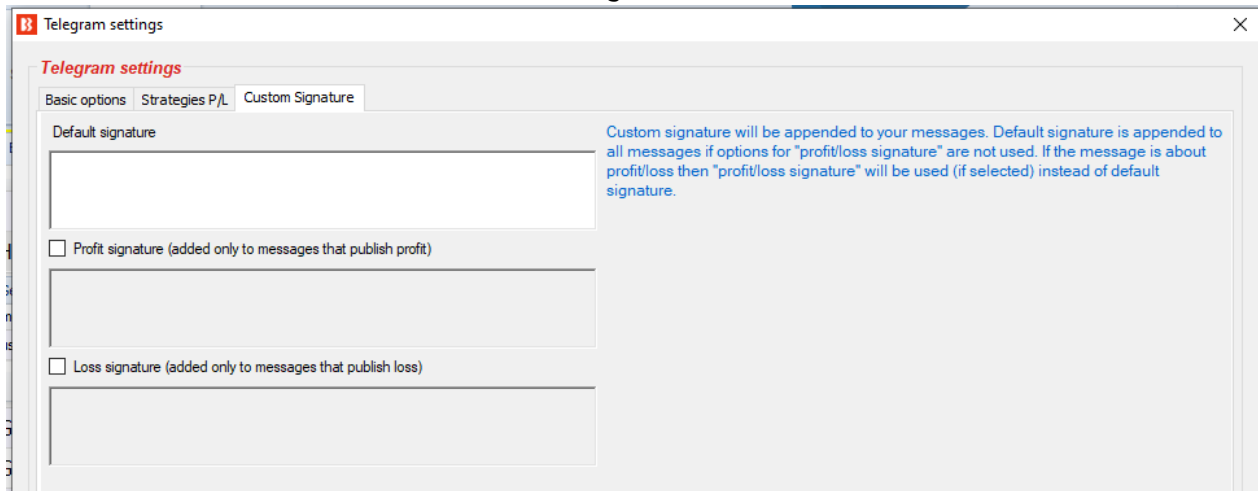


The image shows the 'Telegram settings' window with the 'Strategies P/L' tab selected. It contains three checkboxes and corresponding text boxes. The first checkbox is 'Publish information about overall market profit/loss', with a text box showing: 'We traded the {START_TIME} market at {EVENT_NAME}/{MARKET_NAME} for {PROFIT_LOSS} at #Betfair.' The second checkbox is 'Publish overall strategy profit/loss at selected time', with a time picker set to '00:00:00' and a text box showing: 'Strategy ID: {STRATEGYID} overall profit/loss is {STRATEGY_PROFIT_LOSS} at set time: {TIME}.' The third checkbox is 'Publish daily strategy profit/loss at selected time', with a time picker set to '00:00:00' and a text box showing: 'Strategy ID: {STRATEGYID} daily profit/loss is {STRATEGY_PROFIT_LOSS} at set time: {TIME}.'

Menu principal

Você também pode receber atualizações sobre lucros e perdas gerais de cada mercado de uma estratégia ou de todas as estratégias, lucros/perdas gerais da estratégia e uma atualização diária de lucros/perdas.

Imagem 349



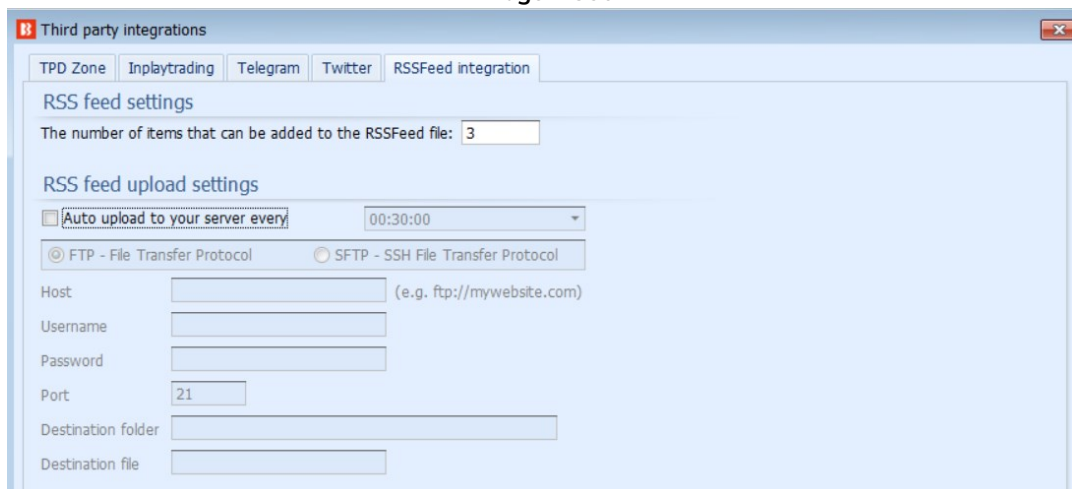
Além disso, é possível adicionar assinaturas personalizadas para todas as mensagens, apenas para as mensagens de lucro ou apenas para as mensagens de prejuízo. Observação: As mensagens só podem ser enviadas no modo real. Apostas simuladas não podem ser enviadas.

7.5.10 Third Party Integrations - Integração feed RSS

Esta função permite o envio de mensagens para um feed RSS com a regra "RSS Feed integration". A regra é encontrada na aba Safety rules da estratégia. As mensagens são publicadas em um feed/formato RSS e carregadas no site do cliente usando configurações de FTP/SFTP. Essas configurações estão localizadas na seção "Third Party integrations" no BF Bot Manager e na seção "General settings" no BQ Bot Manager e MB Bot Manager.

Você pode editar as configurações de RSS no formulário "Third party integrations".

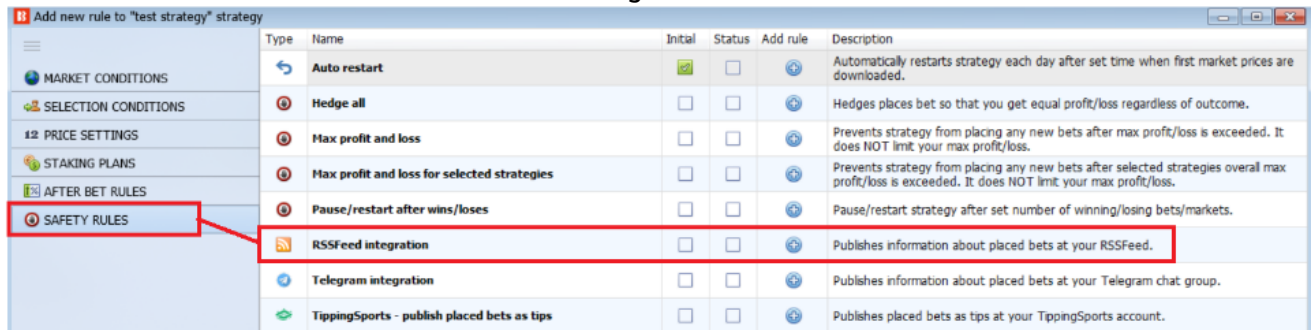
Imagem 350



Você pode editar as configurações das mensagens RSS na guia "Safety rules" da estratégia.

Menu principal

Imagem 351



As mensagens são publicadas em feed/formato RSS e carregadas no site do cliente usando configurações de FTP/SFTP.

Imagem 352



7.5.11 Formulário Monitoring settings

Tratando-se de mercados carregados, o download dos preços será feito de acordo com as configurações em Tools & Settings -> Monitoring settings. Quando os mercados são carregados pela primeira vez, os preços podem não ser mostrados ainda na tela MARKETS, mas quando o horário de início do evento se aproximar e adentrar o tempo de monitoramento definido pela suas configurações (Monitoring settings), o bot começará a fazer o download dos preços.

O carregamento de mercados é o primeiro passo para automatizar as suas estratégias. Depois de ter carregado os mercados nos quais você deseja apostar, você também deve verificar as configurações de Tools & Settings -> Monitoring settings e se certificar de que os mercados serão monitorados nos momentos em que sua estratégia está configurada para colocar apostas. Sempre teste novas estratégias no modo de simulação.

O bot tenta executar estratégias e colocar apostas quando o download dos preços do mercado já foi feito. Se o download dos preços do mercado não está sendo feito, suas estratégias não serão executadas nem

Menu principal

tentarão colocar apostas. O download dos preços do mercado é feito de acordo com as configurações de monitoramento (Monitoring settings). Por padrão, o bot é configurado para começar a monitorar os mercados 30 minutos antes do início do evento e continuar monitorando até que os mercados sejam fechados. Na maioria dos casos, você não precisa alterar essas configurações, mas se você decidir colocar apostas antes do tempo padrão ou precisar monitorar um grande número de mercados simultaneamente, você precisará fazer algumas alterações para otimizar essas configurações de acordo com suas necessidades.

Imagem 353: Tools & Settings -> Monitoring settings

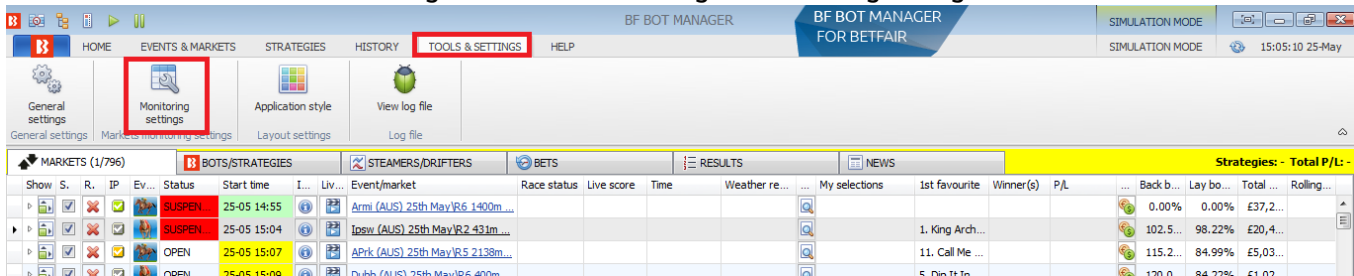


Imagem 354: Formulário Monitoring settings

The screenshot shows the 'Market monitoring settings' dialog box. It has a title bar with a close button. Inside, there are two tabs: 'Monitoring settings' (selected) and 'Remove markets'. The 'Monitoring settings' tab contains the following fields and options:

- 'Get prices refresh rate (ms)' with a text input field containing '1000'.
- 'Time to start monitoring markets before start time' with a dropdown menu showing '30m'.
- A checkbox labeled 'Stop monitoring markets before start time' which is unchecked.
- 'Monitor markets until' with a dropdown menu showing 'Closed'.
- 'Max number of markets to monitor' with a text input field containing '500'.
- A checkbox labeled 'Stop monitoring market if it does not turn in play X minutes after official start time' which is unchecked.
- A dropdown menu for the previous checkbox showing '10m'.
- A checkbox labeled 'In grid only display data collected before in play' which is unchecked.

At the bottom right, there are 'Save' and 'Cancel' buttons.

O tempo de monitoramento padrão é de 30 minutos antes do início do evento. O download dos preços começará a ser feito a partir deste ponto. Nenhuma atividade de aposta pode ocorrer sem os dados de preço. Por padrão, os preços dos mercados serão baixados e monitorados até que os mercados sejam fechados. Se você deseja obter informações de preços anteriores aos 30m padrão, você precisa alterar esta configuração.

O primeiro campo do formulário é a taxa de atualização (refresh rate) para obter os preços do mercado. O valor padrão é de 1.000ms (1 segundo) e pode ser configurado em, no mínimo, 300ms. Isso significa que a cada 1 segundo o bot fará uma requisição para obter os preços de 5 mercados diferentes. Então, no próximo segundo, ele obterá os preços dos próximos 5 mercados carregados na tela MARKETS que estão sendo monitorados, e assim por diante. Com uma taxa de atualização de 1 segundo, o bot será capaz de obter preços de 300 mercados a cada minuto (60s x 5 = 300).

Horários de início (start time) com o fundo **VERDE** já estão ao vivo e sendo monitorados.

Horários de início com o fundo **AMARELO** ainda não iniciaram, mas já estão sendo monitorados, pois o horário de início está dentro do tempo definido pelo formulário de monitoramento de mercados (padrão 30m).

Horários de início com o fundo **CINZA** estão fechados e não estão mais sendo monitorados.

Horários de início sem cor de fundo ainda não iniciaram e ainda não estão sendo monitorados, pois o horário de início está fora do tempo definido pelo formulário de monitoramento de mercados.

Imagem 355: Guia do status do monitoramento de mercados

MARKETS (2/1667)				BOTS/STRATEGIES				STEAMERS/DRIFTERS				BETS				RESULTS			
Show	S.	R.	IP	Ev...	Status	Start time	I...	Liv...	Event/market	Live score	Time	W							
=	=	=	N...	No	=	c	=	=	c	c	c	c							
					CLOSED	26-05 01:40			Mountaineer Park (US) 25th May/R5 6f Claim										
					CLOSED	26-05 02:30			Mountaineer Park (US) 25th May/R7 6f Claim										
					CLOSED	26-05 04:02			Sporting San Jose FC v Limon/Match Odds	2 - 2	FT, 90'0"								
					CLOSED	26-05 04:50			Stra (AUS) 26th May/R3 1100m Mdn										
					OPEN	26-05 05:00			Fukushima Utd v Grulla Morioka/Over/Under 3...	2 - 1	LIVE, 90'5" +4								
					OPEN	26-05 05:03			Fukushima Utd v Grulla Morioka/Match Odds	2 - 1	LIVE, 90'5" +4								
					CLOSED	26-05 05:10			Sand (AUS) 26th May/R4 1500m Hcap										
					CLOSED	26-05 05:45			Sand (AUS) 26th May/R5 1600m Hcap										
					OPEN	26-05 06:55			Sand (AUS) 26th May/R7 1000m 3yo										
					OPEN	26-05 07:03			Doom (AUS) 26th May/R7 1615m CL4										
					OPEN	26-05 07:10			Stra (AUS) 26th May/R7 1200m Hcap										
					OPEN	26-05 07:13			Bath (AUS) 26th May/R1 1730m Pace M										
					OPEN	26-05 07:20			Cant (AUS) 26th May/R7 1550m Hcap										
					OPEN	26-05 07:24			Belm (AUS) 26th May/R5 1650m CL3										
					OPEN	26-05 07:30			Sand (AUS) 26th May/R8 1000m Hcap										
					OPEN	26-05 07:34			Doom (AUS) 26th May/R8 1350m Hcap										
					OPEN	26-05 07:45			Stra (AUS) 26th May/R8 1350m Hcap										
					OPEN	26-05 07:49			Bath (AUS) 26th May/R2 1730m Pace M										

Há 8 mercados sendo monitorados atualmente nesta imagem.

Nesta imagem de exemplo, há 8 mercados sendo monitorados. Com uma taxa de atualização definida em 1.000ms, serão obtidos os preços de 5 mercados a cada segundo. Portanto, levará pelo menos 2 segundos para atualizar completamente os preços de todos os 8 mercados. Além disso, atualizará os preços desses mercados 37 vezes por minuto (300 verificações de preços por minuto / 8 mercados = 37,5 verificações para cada mercado por minuto).

Se você estiver monitorando todos os mercados de futebol, isso pode não ser rápido o suficiente, especialmente durante os fins de semana, quando há muitas partidas que começam no mesmo horário ou em horários semelhantes. Imaginemos que o software esteja configurado para monitorar 100 partidas com início às 15h, mas que já esteja monitorando os mercados de Match odds, Over/under 0.5, 1.5, 2.5, 3.5, 4.5 goals, Draw no bet, Correct Score, Both teams to score e Half time result de 100 partidas que começaram às 14h e 14h30. Isso seria o equivalente a 10 mercados para cada partida, ou seja, 2.000 mercados. Uma configuração de 1.000ms permitiria que 300 preços fossem verificados por minuto, o que levaria mais de 6 minutos para atualizar os preços de todos os 2.000 mercados (2.000 mercados / 300 verificações de preço por minuto = 6,6 minutos para atualizar os preços de todos os mercados). Dependendo do tipo de estratégia que você está usando, isso pode não ser rápido o suficiente.

Nesse caso, você pode definir uma taxa de atualização mais rápida. Uma taxa de 500ms, por exemplo, permitiria ao bot obter o dobro de preços por segundo (600 preços por minuto). Abaixo está uma tabela que mostra quantos preços do mercado o bot pode obter por segundo/por minuto para diferentes taxas de atualização.

Imagem 356

Refresh rate interval	Market prices per second	Market prices per minute
300ms	15-20	1,000
500ms	10	600
1,000ms	5	300
2,000ms	0-5	150
5,000ms	0-5	60

Taxas de atualização mais rápidas permitirão que o bot obtenha os preços mais rapidamente, mas também exigirão um processador mais rápido para consumir todos esses preços e executar suas estratégias. Cada preço baixado deve ser verificado em relação a cada estratégia para que a estratégia possa decidir se deve realizar alguma ação em relação aos preços baixados ou não. Isso requer um processador (CPU) muito rápido. Se você estiver executando um grande número de estratégias ao mesmo tempo, você deve verificar as requisitos mínimos de hardware que recomendamos. Se o seu processador não for rápido o suficiente, o bot pode não funcionar corretamente, tornar-se instável ou travar. O ideal é sempre testar suas configurações no modo de simulação e verificar o desempenho do bot ao longo de alguns dias antes de usar dinheiro real.

Requisitos mínimos para rodar o software

O Bf Bot Manager V3 funcionará em quase todos os computadores mais novos, ou seja, computadores produzidos a partir de 2014. Na maioria dos casos, o seu computador deve servir, mas se você estiver executando um número elevado de estratégias, colocando muitas apostas simultaneamente ou utilizando alguma funcionalidade extra fornecida por terceiros, você deve considerar a utilização de um VPS ou de um servidor dedicado para rodar o software.

Requisitos mínimos para rodar a versão V3	Requisitos recomendados para rodar a versão V3
Processador/CPU Intel i3, i5 ou i7 2GB de RAM 1280px de resolução de tela Conexão de internet de 20Mbps ou mais 200MB de espaço no HD para instalar o bot e usá-lo	Processador/CPU Intel i5 ou i7 (quanto mais rápido, melhor) 4GB de RAM 1920px de resolução de tela Conexão de internet de 50Mbps ou mais 400MB de espaço no HD para instalar o bot e usá-lo. Se possível, utilize um SSD, pois seu computador ficará mais rápido e não deixará o bot lento caso você o utilize para outra coisa e não apenas para rodar o software

Se você planeja executar 50 estratégias ou mais com um único bot, considere dividir essas estratégias e executar outra instância do bot em um segundo computador. Isso fará com que o bot fique mais rápido e estável.

Além disso, se você estiver executando outros programas conectados à sua conta Betfair, verifique a taxa de atualização desses outros programas também. Certifique-se de que sua conta não está fazendo mais de 5 requisições de preços do mercado, no total, por segundo, pois esse é o limite da API da Betfair. Se

Se você exceder os limites da API da Betfair, poderá ser bloqueado pela API ou cobrado taxas adicionais pelo uso da API. As 5 requisições não significam 5 preços. Cada uma dessas 5 requisições podem obter até 5 preços, o que significa até 25 preços por segundo, mas a Betfair tem um sistema de pontos um pouco complexo de ponderação de preços, de modo que alguns preços utilizam mais pontos do que outros, e há um limite de 200 pontos para cada uma das 5 requisições permitidas por segundo. O Bf Bot Manager gerencia esse sistema de pontos para que você não ultrapasse esse limite de 200 pontos. No entanto, se você estiver utilizando outros métodos desconhecidos pelo bot para solicitar dados da Betfair, poderá ultrapassar o limite. É nesses casos que você precisa se certificar de que não está ultrapassando o limite da API da Betfair.

Os mercados de corridas de cavalos ou galgos que estão ao vivo ou prestes a entrar ao vivo, além de outros 5 mercados carregados, terão seus preços baixados em uma única requisição à API da Betfair. Isso ocorre para que os usuários que carregarem mercados de futebol, tênis ou outros mercados, além dos mercados de corridas de cavalos e galgos, não esgotem o limite de requisições da API com eventos de longa duração, pois isso faria com que as corridas não tivessem preços nos quais apostar. Esta é uma grande melhoria feita nas últimas atualizações. Antes dessa melhoria, eventos de longa duração (como futebol, tênis, etc) impediam o bot de monitorar eventos de curta duração (como as corridas) que exigem taxas de atualização mais rápidas.

Detalhes técnicos para a requisição de preços à API da Betfair

A API da Betfair tem um limite de 5 requisições por segundo, mas cada requisição pode baixar preços de até 25 mercados. A taxa máxima de atualização é 200ms, mas o software Bf Bot Manager limita a 300ms, pois o bot precisa fazer suas próprias requisições em segundo plano para obter resultados ou atualizar mercados fechados. Cada requisição de preço consome alguns dos 200 pontos disponíveis para cada requisição e alguns preços utilizam mais pontos do que outros. Ao obter preços, o bot solicita dados de SP_AVAILABLE (3 pontos) e EX_BEST_OFFERS (5 pontos), totalizando 8 pontos em cada requisição de preço. O número máximo de pontos permitidos para cada uma das 5 requisições de preço da API é 200. Portanto, o número máximo de mercados diferentes para os quais o bot pode solicitar preços em uma única requisição é 25, pois $25 \times 8 = 200$ pontos. 5 requisições são permitidas por segundo, então 125 mercados podem ser baixados por segundo a uma taxa de atualização de 200ms, 75 mercados por segundo a uma taxa de 300ms e 25 mercados por segundo a uma taxa padrão de 1.000ms do Bf Bot Manager.

MAS cada conjunto de preços baixados precisa ser verificado em relação a cada estratégia ativa que está sendo executada. Se você tiver muitas estratégias em execução ao mesmo tempo e uma taxa de atualização muito rápida, há uma chance de que o software não conclua a verificação dos preços em relação a todas as estratégias ativas. Nesse caso, assim que novos preços forem recebidos, o software irá parar de verificar os preços anteriores e começará a verificação novamente com os preços mais recentes. Isso pode acarretar em erros e instabilidade do software. Por isso, recomendamos uma taxa de atualização de 1.000ms por padrão.

O número de preços que o bot solicita por requisição depende do número de mercados sendo monitorados nessa requisição e o status desses mercados. Aqui está um exemplo:

a) Por padrão, o bot obtém os preços de até 5 mercados que cumpram as regras de Tools&settings->Monitoring settings.

b) Se houver quaisquer eventos de corrida prestes a começar ou em andamento, os preços para esses eventos também serão baixados, com prioridade sobre os 5 mercados em a). Os preços de até 10 mercados de corrida podem ser solicitados aqui, possivelmente aumentando o número total de preços solicitados para 15.

c) Quando novos mercados são inicialmente carregados para a tela MARKETS, o bot não tem nenhum preço para esses mercados, então ele solicita preços para até 10 mercados que não têm preços até que os preços iniciais tenham sido baixados para todos os mercados. Depois disso, ele não solicita preços para esses mercados, a menos que eles cumpram as regras de "Tools&settings->Monitoring settings". Isso poderia adicionar 10 preços aos 15 em a) e b).

Portanto, o número total de mercados para os quais o bot pode solicitar preços em uma única requisição é a soma de a) + b) + c), o que totalizaria um máximo de 25 mercados por requisição à API da Betfair. Na maioria dos casos, no entanto, serão solicitados apenas 5 mercados por requisição. Se eventos de corrida forem carregados com futebol e outros eventos, o número de preços solicitados por requisição aumentará para 15 e, ao inicializar o software (que é quando muitos mercados são carregados automaticamente), esse número pode aumentar para 25 por requisição até que os preços iniciais sejam baixados. Tudo isso está dentro dos limites da API, pois cada requisição terá uma pontuação inferior a 200 ($25 \times 8 = 200$). É assim que o software lida com o complicado sistema de pontuação da requisição de preços da API da Betfair. Isso significa que, se você usar qualquer outro software que utilize a API da Betfair, poderá ultrapassar os limites de requisição de dados da sua conta da Betfair. Nesses casos, esteja ciente da quantidade de dados que você está usando e considere diminuir a taxa de atualização para evitar ultrapassar os limites.

Você pode ler mais sobre os limites da requisição de dados de mercados nesse artigo de ajuda da Betfair: <https://docs.developer.betfair.com/display/1smk3cen4v3lu3yomq5qye0ni/Market+Data+Request+Limits>

Otimizando o monitoramento de mercados

Outras opções do formulário Monitoring settings podem te ajudar a otimizar a hora de começar a monitorar os mercados. Se suas estratégias fazem apostas apenas alguns minutos antes do horário de início, ajuste o monitoramento de mercados para 2 minutos antes desse horário. Não há necessidade de monitorar os mercados horas antes do início se suas estratégias só tentarão colocar apostas pouco antes desse horário.

O mesmo acontece com a hora de parar de monitorar os mercados. Se você não tem nenhuma estratégia que tentará fazer apostas durante o evento, não há necessidade de monitorar os mercados até que eles sejam fechados, então você pode configurar para que os mercados sejam monitorados até o horário de início ou enquanto o evento estiver em andamento. Mesmo que você pare de monitorar os mercados antes de eles serem fechados, o bot continuará obtendo outras informações não relacionadas ao preço, como os resultados do evento, que são utilizados para calcular os lucros e perdas. Resultados e estatísticas ao vivo também serão baixados, pois não vêm da Betfair, mas de outro provedor terceirizado que não afeta o limite de solicitações da API da Betfair.

O número de mercados que o bot tem permissão para monitorar é, por padrão, definido como 500. Isso é mais do que o suficiente para cobrir todos os mercados de corridas de cavalos e galgos. Também será o suficiente se você planeja carregar um único tipo de mercado de futebol, como o Match Odds. No caso de você carregar mais de um tipo de mercado por partida de futebol, você deve aumentar para um valor maior, como 1.000 ou 2.000.

Imagem 357: Formulário Monitoring settings - Número de mercados a ser monitorado

The screenshot shows the 'Market monitoring settings' dialog box. The 'Monitoring settings' tab is selected. The 'Max number of markets to monitor' field is highlighted with a red rectangle and contains the value '500'. Other settings visible include 'Get prices refresh rate (ms)' set to 10000, 'Time to start monitoring markets before start time' set to 10m, 'Stop monitoring markets before start time' checkbox unchecked, 'Monitor markets until' set to Closed, 'Stop monitoring market if it does not turn in play X minutes after official start time' checkbox unchecked, and 'In grid only display data collected before in play' checkbox unchecked.

Quanto menos mercados o bot monitorar simultaneamente, mais rápida pode ser a taxa de atualização de preços para esses mercados. Se você tem apenas 5 mercados que começam ao mesmo tempo e eles são monitorados com taxa de atualização de 500ms, os preços de cada mercado serão baixados 120 vezes a cada minuto! O bot será capaz de obter os preços de cada mercado duas vezes por segundo. Portanto, se sua estratégia depende da velocidade do mercado, reduzir o número de mercados monitorados ativamente (fundo verde e amarelo na tela MARKETS) pode melhorar a velocidade do bot.

Também existe a opção de parar de monitorar os mercados que não entraram ao vivo (Stop monitoring market if it does not turn in play X minutes after official start time), o que permite que o bot avance para outros mercados em casos de atraso em alguns eventos.

Imagem 358: Formulário Monitoring settings - Pare de monitorar se o mercado não entrar ao vivo

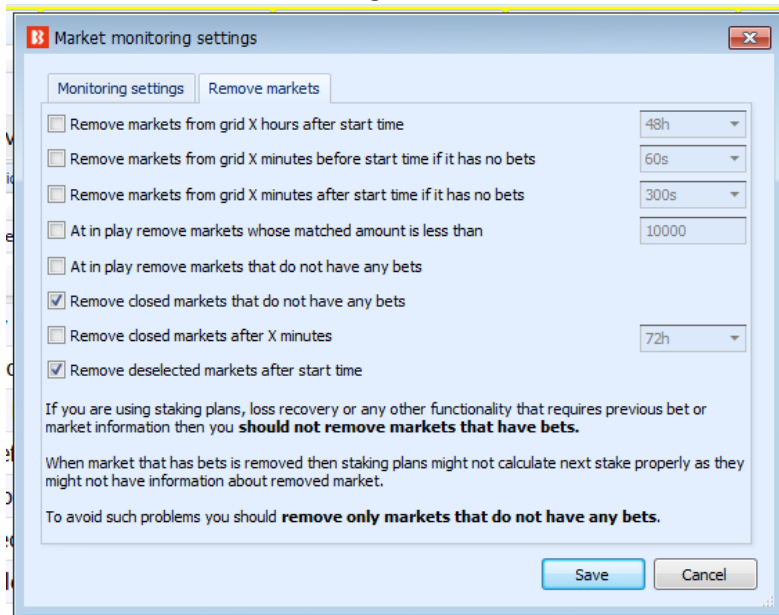
The screenshot shows the 'Market monitoring settings' dialog box. The 'Monitoring settings' tab is selected. The 'Stop monitoring market if it does not turn in play X minutes after official start time' checkbox is checked and highlighted with a red rectangle. The time set for this option is 10m. Other settings visible include 'Get prices refresh rate (ms)' set to 10000, 'Time to start monitoring markets before start time' set to 10m, 'Stop monitoring markets before start time' checkbox unchecked, 'Monitor markets until' set to Closed, 'Max number of markets to monitor' set to 500, and 'In grid only display data collected before in play' checkbox unchecked.

Se você faz apostas apenas antes do início do evento, você pode querer exibir apenas os preços de antes do início do evento na grade de mercados da tela MARKETS (opção In grid display data collected before in play). Isso pode ser útil se você quiser verificar facilmente os preços dos favoritos na grade de mercados da tela MARKETS.

Exclusão de mercados

Outras configurações incluem a exclusão de mercados da grade de mercados da tela MARKETS para que não sejam mais monitorados ou mantidos. Excluir mercados liberará memória e aumentará a velocidade do bot, mas também impedirá que o bot aposte naquele mercado. Por padrão, o bot é configurado para excluir mercados fechados e sem nenhuma aposta, mercados desmarcados e, após 24 horas do horário de início, todos os mercados.

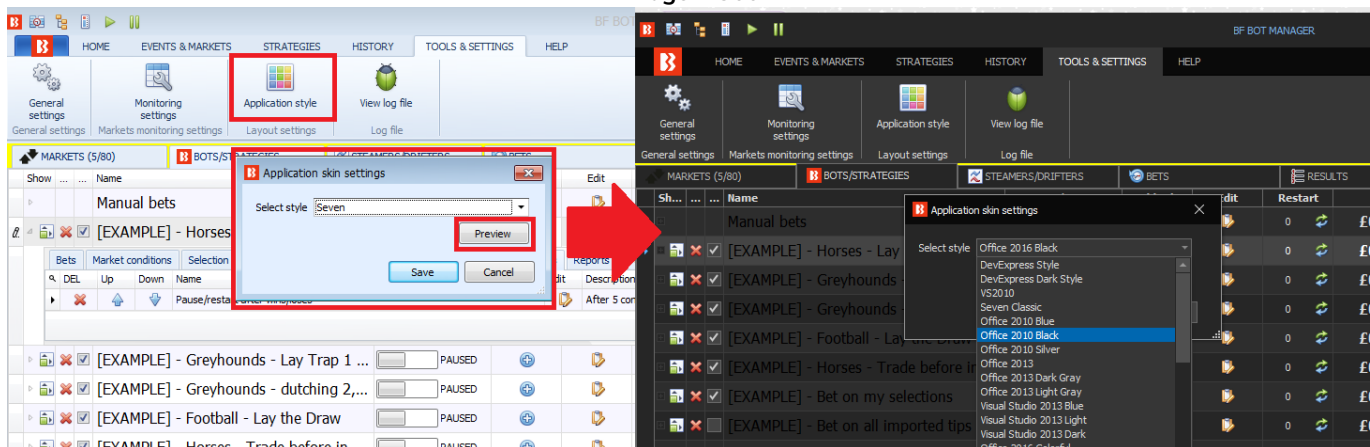
Imagem 359



Você deve ter cuidado ao excluir mercados, pois isso pode afetar alguns planos de stake. Quando um mercado é excluído, todos os seus detalhes são removidos do bot e isso pode afetar alguns planos de stake. Portanto, é melhor manter os mercados por 24 horas ou mais na grade de mercados da tela MARKETS se você estiver utilizando planos de stake ou recuperação de perdas.

7.5.12 Botão 'Application style'

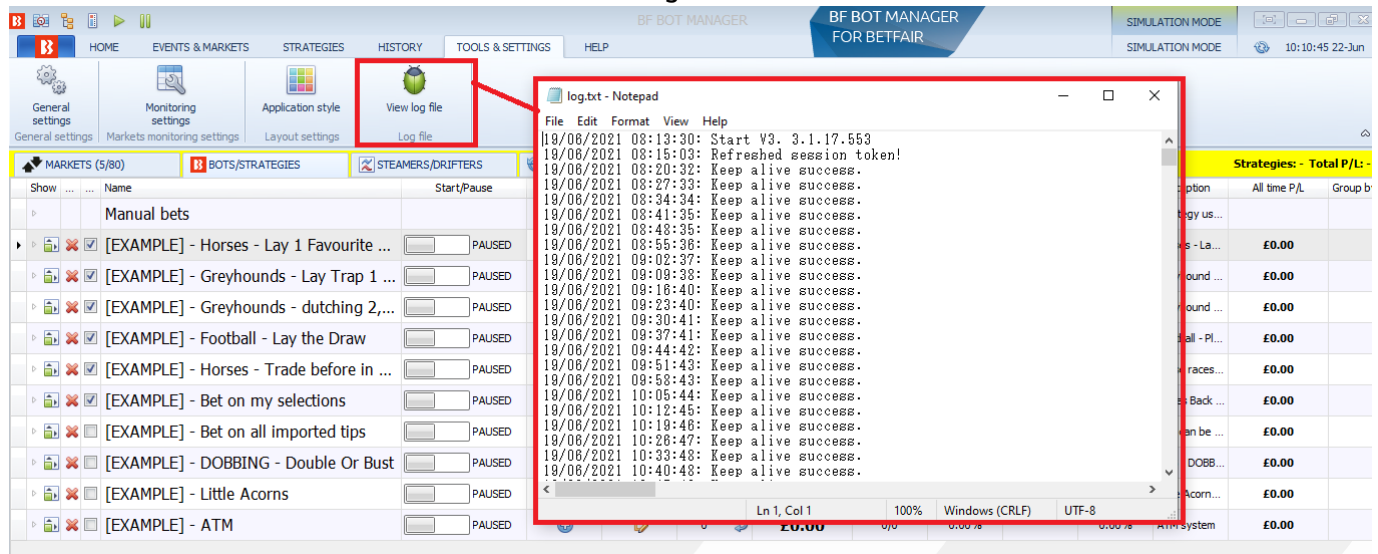
Imagem 360



Você pode alterar a aparência do software para vários temas diferentes. É possível visualizar esses temas antes de salvar uma alteração.

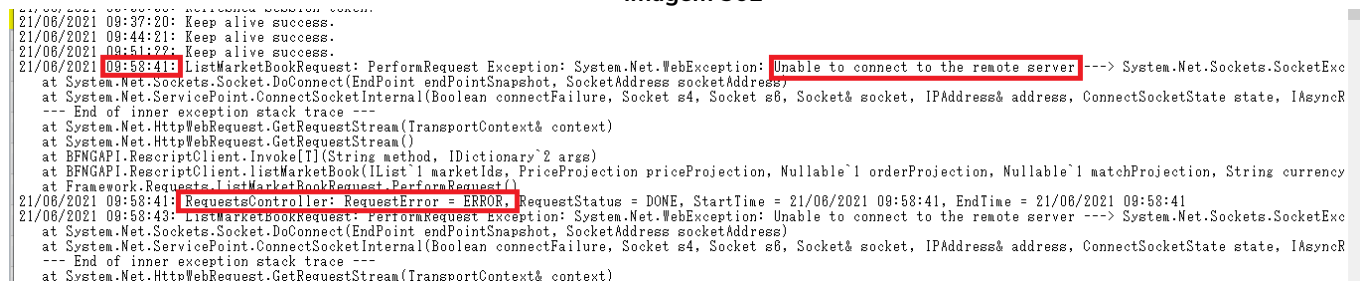
7.5.13 Botão 'View log file'

Imagem 361



Abrirá o arquivo de logs, um arquivo de texto que registra toda a atividade do software. Se houver erros, este é um bom lugar para verificar se há pistas sobre a causa. Quando uma aposta é feita, o ID dela é salvo no arquivo de logs. O horário em que a aposta foi feita registrado pela Betfair pode ser diferente do horário registrado no arquivo de logs, especialmente se houver um grande atraso na execução de requisições.

Imagem 362



Quando ocorre um erro, podemos ver o horário e os motivos do erro. Na imagem acima, o erro é a falta de conexão com a Internet, o que o impede de se conectar ao servidor remoto. Ao entrar em contato com o atendimento ao cliente do Bf Bot Manager para obter suporte, podemos pedir que você nos envie seu arquivo de logs para ajudar a determinar o problema que você está tendo.

7.5.14 Erros comuns do arquivo de logs

O arquivo de logs é um arquivo muito técnico e serve como uma ferramenta para a equipe do Bf Bot Manager analisar problemas se o software travar, fechar inesperadamente, não puder fazer login ou não puder fazer apostas. Não é necessário compreender todos os itens do arquivo de logs. Durante o suporte, podemos solicitar a você para que salve este arquivo no formato .txt e nos envie para resolvermos seu problema.

Apenas para a sua informação, segue alguns dos erros mais comuns do arquivo de logs:

Erros relacionados ao login

Erro	Detalhes
ACTIONS_REQUIRED	Você deve fazer login em https://www.betfair.com para fornecer as informações que faltam.
BETTING_RESTRICTED_LOCATION	A conta está sendo acessada de um local onde as apostas são restritas.
CHANGE_PASSWORD_REQUIRED	É necessário alterar a senha.
EMAIL_LOGIN_NOT_ALLOWED	Esta conta não optou por fazer login com o e-mail.
INVALID_USERNAME_OR_PASSWORD	O nome de usuário ou senha são inválidos.

Erros relacionados às apostas

Erro	Detalhes
ERROR_IN_MATCHER	Erro ao tentar corresponder a aposta. Observação: Este erro também será retornado se você tentar cancelar todas as solicitações de apostas simultaneamente usando 'cancel orders', o que não é permitido.
INVALID_ACCOUNT_STATE	Ordem rejeitada devido ao status da conta (suspensa, inativa).
INSUFFICIENT_FUNDS	A conta excedeu o limite de exposição ou o limite disponível para apostar.
LOSS_LIMIT_EXCEEDED	A conta excedeu o limite de perdas autoimposto.
MARKET_SUSPENDED	O mercado está suspenso.
PERMISSION_DENIED	As regras de negócio não permitem que a ordem seja colocada. Você está tentando colocar a ordem usando uma Chave de Aplicação Atrasada ou de uma jurisdição restrita (dos EUA, por exemplo). Observação: Se você alugar um VPS em um país no qual as apostas não são permitidas, o bot não poderá fazer apostas (um VPS pode ser mais barato em outros países, como EUA, Alemanha ou Canadá, mas a Betfair não é permitida lá).
INVALID_PROFIT_RATIO	A ordem está fora da combinação de preço e tamanho permitida. Este erro também é explicado em nossa base de conhecimento ,
RUNNER_REMOVED	A seleção foi removida do evento.

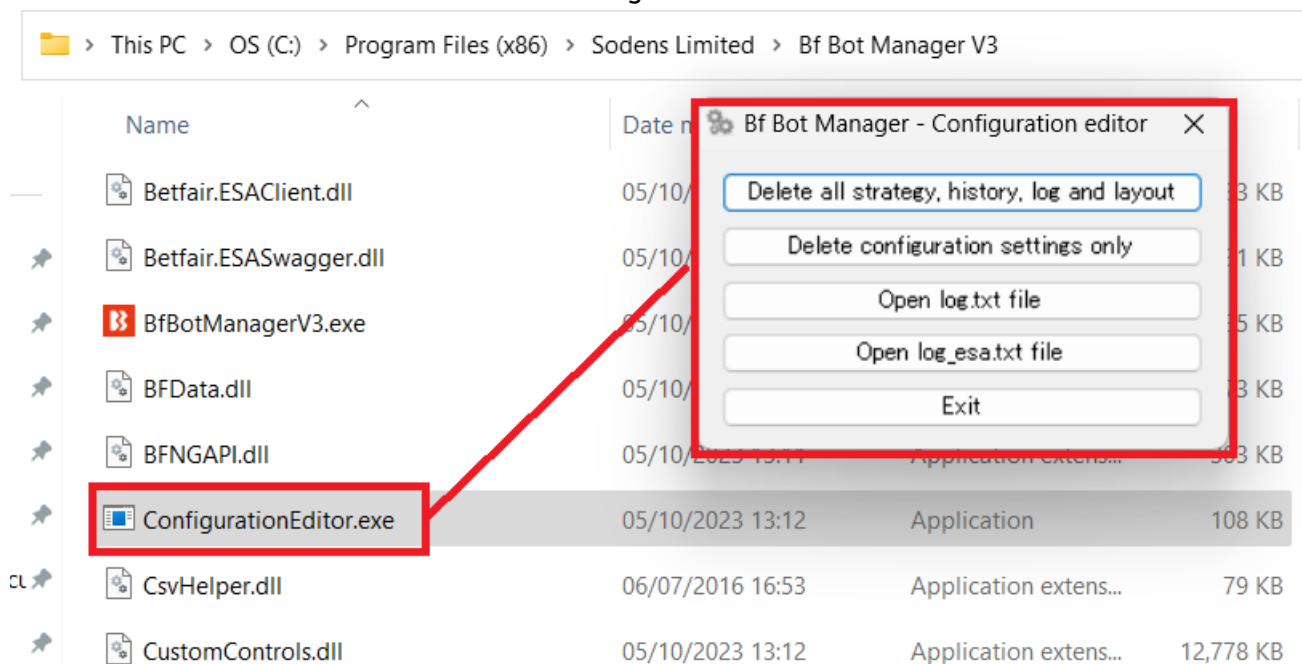
7.5.15 Configuration Editor

O programa pode ser executado a partir da pasta de instalação do Bf Bot Manager. Isso funciona apenas para o Bf Bot Manager, que deve estar fechado para que o Editor de Configuração funcione.

O editor permite que você:


- Exclua toda estratégia, histórico, log e layout.
- Exclua apenas definições de configuração.
- Abra o arquivo log.txt.
- Abra o arquivo log_esa.txt.

Imagem 363



7.6 Help

Imagem 364: Recursos de ajuda



Há inúmeros recursos para te ajudar. Muitos deles podem ser acessados na aba HELP do menu principal.

7.6.1 Video tutorials (tutoriais em vídeo)

Os tutoriais em vídeo fornecem uma visão geral muito clara de como usar o bot. Eles são um ótimo lugar para começar.

www.bfbotmanager.com/en/help/video_tutorials

www.youtube.com/user/BfBotManager/videos

Temos vários tutoriais em vídeo muito úteis disponíveis. Eles podem ser úteis como uma introdução antes de você ler o manual. Todos os tutoriais em vídeo estão em nosso canal no YouTube. É altamente recomendável que novos usuários assistam a esses vídeos para entender melhor, e em menos tempo, como o software funciona.

Nós atualizamos os tutoriais em vídeo quando adicionamos novas funcionalidades, então, por favor, inscreva-se em nosso canal no YouTube se quiser ser atualizado quando novos vídeos estiverem disponíveis.

Lista atual de vídeos (até 1 de junho de 2021)

1. Software overview	5. Ladder and Manual Bets Strategy	9. Racing rules
2. Market autoloading	6. Automated Tipping on Tipster Tips	10. Staking plans
3. Strategies	7. Setting bet type	11. Creating 3 popular strategies
4. Bet and result history	8. Football rules	12. Tennis in play strategies

7.6.2 Knowledge base (base de conhecimento)

Contém artigos sobre tópicos específicos que são frequentemente questionados pelos usuários e, portanto, você poderá encontrar soluções para problemas comuns aqui.

7.6.3 Manuals (manuais)

Você pode acessar os manuais mais recentes aqui.

7.6.4 Football information (informações sobre futebol)

Exibe quais competições de futebol são cobertas pelo serviço terceirizado de resultados e estatísticas ao vivo.

7.6.5 Forum (fórum)

Esta é uma área muito útil para discutir tópicos relacionados ao Bf Bot Manager e encontrar as soluções para problemas que outros usuários já tiveram e resolveram.

7.6.6 Licenses (licenças)

Você pode encontrar sua chave de licença aqui e também os botões para comprar uma nova licença.

7.6.7 Check for update (verificar se há atualizações)

Você pode verificar se possui a versão mais recente do software Bf Bot Manager aqui.

7.6.8 About BF Bot Manager (sobre o Bf Bot Manager)

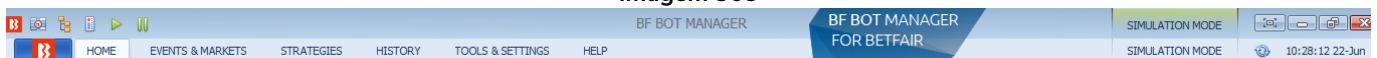
Você pode verificar qual versão está usando atualmente. Isso também é exibido na parte inferior direita da tela principal. Podemos perguntar isso quando você entrar em contato com o suporte ao cliente.

7.6.9 TippingSports.com

Clicar neste botão te leva ao site www.tippingsports.com. É um site de tips que produz tips compatíveis com o Bf Bot Manager que podem ser carregadas automaticamente. Há muitos tipsters gratuitos para seguir e, às vezes, tipsters pagos. Você pode até postar suas próprias tips que, se comprovadas como lucrativas a longo prazo, podem ser vendidas.

7.7 Cabeçalho e rodapé da tela principal

Imagem 365



7.7.1 Auto load

No canto superior esquerdo, há alguns ícones que permitem ações rápidas. O primeiro te levará às configurações do carregamento automático de mercados.

7.7.2 Tree navigation

Isso abrirá a árvore de navegação da tela Markets.

7.7.3 Ladder view

Isso abrirá a visualização em escada (consulte a **Seção 8.3.8 Botão 'Ladder'** para uma explicação mais detalhada).

7.7.4 Start all strategies

Isso iniciará todas as estratégias.

7.7.5 Pause all strategies

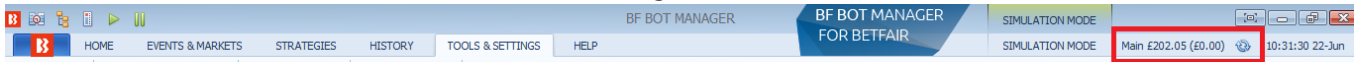
Isso pausará todas as estratégias.

7.7.6 Real/Simulation mode

Isso dirá se você está no modo real (real mode) ou no modo de simulação (simulation mode).

7.7.7 Saldo da Betfair e o botão de atualizar

Imagem 366



Se o seu saldo da Betfair não estiver escondido (por Tools & Settings → General settings), será exibido aqui. Há um botão de atualizar para caso você queira verificar se o saldo está atualizado.

7.7.8 Horário e data do bot

Isso dirá o horário e data atuais.

7.7.9 Estratégias em execução e total de lucros/perdas

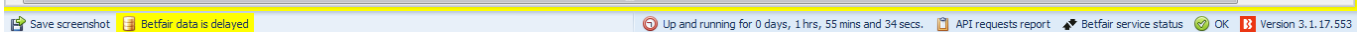
Imagem 367



À direita, você pode ver quantas estratégias estão carregadas e quantas estão ativas. Você também pode ver o total de lucros e perdas para todas as estratégias carregadas atualmente. 10/10 significa que 10 das 10 estratégias carregadas estão em execução.

7.7.10 Save screenshot

Imagem 368



À esquerda do rodapé, há o botão 'Save screenshot'. Esse botão serve para salvar rapidamente uma captura da tela atual. Isso é especialmente útil ao entrar em contato com o nosso suporte para solucionar problemas.

7.7.11 Situação dos dados da Betfair

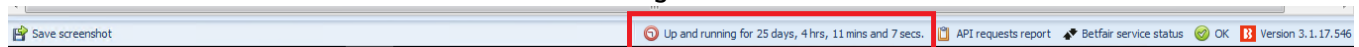
Imagem 369



Isso diz se os dados estão atrasados ou não. Para o modo de simulação, os dados estarão atrasados de 1 a 180 segundos e a mensagem "Betfair data is delayed" (os dados da Betfair estão atrasados) será exibida. Para o modo real, os dados não estarão atrasados e nenhuma mensagem será exibida aqui.

7.7.12 Tempo de execução do software

Imagem 370



Isso diz há quanto tempo o software está em execução. Na imagem acima, o software está em execução há mais de 25 dias.

7.7.13 API requests report

Imagem 371

Request name	Number of requests	Successful	Failed requests
ListEventTypesRequest	1	1	0
LoginRequest	1	1	0
GetVendorClientRequest	1	1	0
GetAccountDetailsRequest	1	1	0
GetAccountFundsRequest	5288	5288	0
GetStatisticsDataRequest	304	304	0
GetBotManagerLastVersionRequest	1	1	0
GetBotNavigationTreeRequest	1	1	0
ListMarketCatalogueRequest	532	532	0
ListMarketBookRequest	1676096	1679966	130
GetFootballLiveDataRequest	61272	61261	11
KeepAliveRequest	5176	5174	2
PlaceOrdersRequest	3792	3792	0
ListMarketProfitAndLoss	7453	7453	0
UpdateMarketStartTimeRequest	1208	1208	0
ListClearedOrdersRequest	3848	3848	0
HedgeRequest	199	199	0
LoadRunnerInfoCharRequest	4	4	0
TradeOutRequest	1538	1538	0
ListMarketTypesRequest	1	1	0

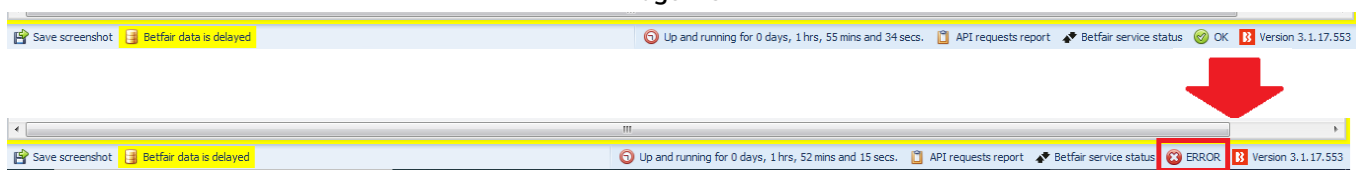
There are 0 requests in requests queue (conn.: 52). Betfair charges

Up and running for 25 days, 4 hrs, 15 mins and 34 secs. API requests report

Clicar neste botão exibe um relatório de requisições à API. É possível ver quantas requisições foram feitas, quantas foram bem-sucedidas ou falharam. Essa pode ser outra forma de encontrar pistas de onde estão os problemas quando ocorrerem.

7.7.14 Situação do serviço da Betfair

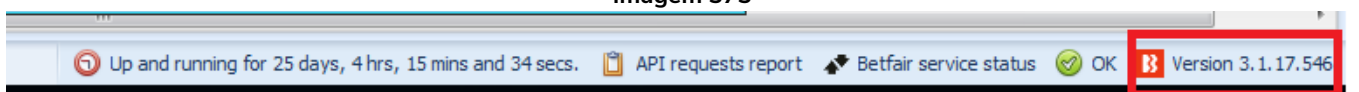
Imagem 372



Isso mostra se há algum erro detectado pelo software. No caso acima, a internet foi desconectada e, por isso, a mensagem verde “OK”, que sinalizava que estava tudo certo, mudou para uma mensagem vermelha “ERROR”, que sinaliza que há algum erro.

7.7.15 Detalhes da versão do Bf Bot Manager















































Imagem 373



Isso mostra a versão do software que está sendo usada. É exibido aqui para que seja fácil identificar nas capturas de tela qual versão está sendo usada.

8.1.2 S. (selecionar mercados)

Imagem 376

MARKETS (3/1059)		BOTS/STRATEGIES		STEAMERS/DRIFTERS		BETS		RESULTS		NEWS					
Show	S.	R.	IP	Ev...	Status	Start time	I...	Liv...	Event/market	Race status	Live score	Time	Weather rep...	...	My selection
					OPEN	22-06 08:20			Curico Unido v CSD Rangers\Matc...		1 - 1	LIVE, 90'44"	 overcast cl		
					OPEN	22-06 08:20			Curico Unido v CSD Rangers\Ove...		1 - 1	LIVE, 90'44"	 overcast cl		
					OPEN	22-06 10:06			Utah Arrows SC (W) v Utah Surf (...)						
					CLOSED	22-06 10:55			Mountaineer Park (US) 21st Jun (...)						
					CLOSED	22-06 11:03			Gawl (AUS) 22nd Jun\R1 400m Mdn						
					CLOSED	22-06 11:08			Heal (AUS) 22nd Jun\R3 300m Rest						
					CLOSED	22-06 11:13			Devn (AUS) 22nd Jun\R1 452m Mdn						
					OPEN	22-06 11:19			Addi (NZL) 22nd Jun\R8 645m C1/2						
					OPEN	22-06 11:23			Gawl (AUS) 22nd Jun\R2 400m Rest						

Esta caixa de seleção diz ao software para monitorar este mercado, o que significa que os preços dele serão baixados, que as estratégias serão verificadas em relação àquele preço e que, se os filtros da estratégia permitirem, fará apostas. Se você desmarcar esta caixa, o mercado não será mais monitorado. Isso significa que os preços dele não serão mais baixados e que as estratégias não farão nenhuma aposta nele. Os dados de placar ao vivo ainda serão atualizados, pois não são dados relacionados ao preço e são fornecidos por terceiros. Mesmo que um mercado não seja mais monitorado, seus resultados e lucros/perdas para quaisquer apostas feitas ainda serão atualizados. Apenas os dados de preço do mercado que não serão mais baixados.

8.1.3 R. (excluir mercado)

Imagem 377

MARKETS (1/1056)				BOTS/STRATEGIES				STEAMERS/DRIFTERS				BETS				RESULTS				NEWS				Strategies: 10/10			
Show	S.	R.	IP	Ev...	Status	Start time	I...	Liv...	Event/market	Race status	Live score	Time	Weather rep...	My selections	1st favourite	Winner(s)	P/L	Back b...	Lay boc								
	<input checked="" type="checkbox"/>	<input checked="" type="checkbox"/>	<input checked="" type="checkbox"/>		OPEN	22-06 10:06			Utah Arrows SC (W) v Utah Surf (...)						Over 2.5 G...				100.73...	99.57							
	<input checked="" type="checkbox"/>	<input checked="" type="checkbox"/>	<input checked="" type="checkbox"/>		Remove this market and stop betting on it																						
	<input checked="" type="checkbox"/>	<input checked="" type="checkbox"/>	<input checked="" type="checkbox"/>		CLOSED	22-06 11:03			Mountaineer Park (US) 21st Jun (...)						Broadway D...	Broadway...	-\$1.28		604.60...	90.91							
	<input checked="" type="checkbox"/>	<input checked="" type="checkbox"/>	<input checked="" type="checkbox"/>		CLOSED	22-06 11:08			Gawl (AUS) 22nd Jun\R1 400m Mdn						1. Gazza, E...	4. Lady Bl...	£1.93		0.00%	0.00							
	<input checked="" type="checkbox"/>	<input checked="" type="checkbox"/>	<input checked="" type="checkbox"/>		CLOSED	22-06 11:08			Heal (AUS) 22nd Jun\R3 300m Rest						7. Junket J...	7. Junket ...	-\$2.01		108.57...	91.66							
	<input checked="" type="checkbox"/>	<input checked="" type="checkbox"/>	<input checked="" type="checkbox"/>		CLOSED	22-06 11:13			Devn (AUS) 22nd Jun\R1 452m Mdn						1. Bridwood...	4. Highga...	-\$3.93		0.00%	0.00							
	<input checked="" type="checkbox"/>	<input checked="" type="checkbox"/>	<input checked="" type="checkbox"/>		CLOSED	22-06 11:19			Addi (NZL) 22nd Jun\R8 645m C1/2						2. Its A Blaz...	2. Its A Bl...	£0.07		105.05...	96.17							
	<input checked="" type="checkbox"/>	<input checked="" type="checkbox"/>	<input checked="" type="checkbox"/>		CLOSED	22-06 11:23			Gawl (AUS) 22nd Jun\R2 400m Rest						2. Peregrin...	5. Viking ...	£4.34		103.36...	97.15							

Ao clicar no X próximo a um mercado, aquele mercado será excluído. Geralmente, os mercados são excluídos manualmente quando um usuário ainda não tem apostas naquele mercado e não deseja apostar naquele mercado ou monitorá-lo. Se um mercado não tiver apostas, significa que não serão feitas apostas nele. Tenha cuidado ao excluir mercado que tenham apostas. Se um mercado excluído tiver apostas que não foram liquidadas, essas apostas não serão liquidadas, pois os resultados para esse mercado não serão requisitados. Se um mercado excluído tivesse apostas liquidadas, mas fosse parte de uma estratégia que usa resultados de apostas anteriores para calcular a próxima stake, essa estratégia não teria essa informação disponível para calcular a próxima stake corretamente. Portanto, é importante ter cuidado ao excluir mercados que tenham apostas. O software exclui automaticamente os mercados liquidados que tenham apostas após 24 horas, por isso é aconselhável deixar que os mercados liquidados com apostas sejam excluídos automaticamente.

8.1.4 IP (ícone de mercado em andamento)

Um ícone de assinalar verde significa que o mercado está **em andamento**.

Um ícone de assinalar cinza significa que o mercado **não está em andamento nem está programado para entrar ao vivo**.




































Um ícone de assinalar laranja significa que o mercado **não está em andamento, mas está programado para entrar ao vivo mais tarde**.

Imagem 378

MARKETS (1/1054)				BOTS/STRATEGIES			STEAMERS/DRIFTERS			BETS		
Show	S.	R.	IP	Ev...	Status	Start time	I...	Liv...	Event/market	Race status	Live	
					OPEN	22-06 10:06			Utah Arrows SC (W) v Utah Surf (W)\Ov...			
					CLOSED	22-06 10:55			Mountaineer Park (US) 21st Jun\R8 6f M...			
					CLOSED	22-06 11:03			Gawl (AUS) 22nd Jun\R1 400m Mdn			
					CLOSED	22-06 11:08			Heal (AUS) 22nd Jun\R3 300m Rest			
					CLOSED	22-06 11:13			Devn (AUS) 22nd Jun\R1 452m Mdn			
					CLOSED	22-06 11:19			Addi (NZL) 22nd Jun\R8 645m C1/2			
					CLOSED	22-06 11:23			Gawl (AUS) 22nd Jun\R2 400m Rest			
					CLOSED	22-06 11:27			Heal (AUS) 22nd Jun\R4 300m Gr4/5			
					CLOSED	22-06 11:31			Devn (AUS) 22nd Jun\R2 452m Gr6			
					OPEN	22-06 11:35			Lism (AUS) 22nd Jun\R1 1210m Mdn			
					OPEN	22-06 11:35			Lism (AUS) 22nd Jun\To Be Placed			
					OPEN	22-06 11:39			Addi (NZL) 22nd Jun\R9 295m C1/2			
					OPEN	22-06 11:39			Addi (NZL) 22nd Jun\To Be Placed			
					OPEN	22-06 11:39			Mnol (AUS) 22nd Jun\R1 1609m Trot M			

8.1.5 Event type (ícone de tipo do evento)

Imagem 379

MARKETS (1/1054)				BOTS/STRATEGIES		STEAMERS/DRIFTERS		BETS			
Show	S.	R.	IP	Ev...	Status	Start time	I...	Liv...	Event/market	Race status	Live score
					OPEN	22-06 10:06			Utah Arrows SC (W) v Utah Surf (W)\Ov...		
					CLOSED	22-06 10:55			Mountaineer Park (US) 21st Jun\R8 6f M...		
					CLOSED	22-06 11:03			Gawl (AUS) 22nd Jun\R1 400m Mdn		
					CLOSED	22-06 11:08			Heal (AUS) 22nd Jun\R3 300m Rest		
					CLOSED	22-06 11:13			Devn (AUS) 22nd Jun\R1 452m Mdn		

Os ícones de tipo do evento dão uma ideia rápida de qual esporte é aquele mercado.

8.1.6 Status (status do mercado)

Imagem 380

MARKETS (4/1063)					BOTS/STRATEGIES		STEAMERS/DRIFTERS		BETS		RESULTS	
Show	S.	R.	IP	Ev...	Status	Start time	I...	Liv...	Event/market	Race status	Live score	Time
					OPEN	22-06 08:30			Curico Unido v CSD Rangers\Matc...		1 - 1	LIVE, 80'3"
>					OPEN	22-06 09:30			Curico Unido v CSD Rangers\Ove...		1 - 1	LIVE, 80'3"
>					OPEN	22-06 10:06			Utah Arrows SC (W) v Utah Surf (...)			
>					OPEN	22-06 10:06			Utah Arrows SC (W) v Utah Surf (...)			
>					CLOSED	22-06 10:55			Mountaineer Park (US) 21st Jun\...			
>					CLOSED	22-06 11:03			Gawl (AUS) 22nd Jun\R1 400m Mdn			
>					CLOSED	22-06 11:08			Heal (AUS) 22nd Jun\R3 300m Rest			
>					SUSPEN...	22-06 11:08			Heal (AUS) 22nd Jun\To Be Placed			
>					OPEN	22-06 11:13			Devn (AUS) 22nd Jun\R1 452m Mdn			
>					OPEN	22-06 11:13			Devn (AUS) 22nd Jun\To Be Placed			

A coluna "status" do mercado informa se o mercado está aberto (OPEN), suspenso (SUSPENDED) ou fechado (CLOSED). Observe que um mercado aberto pode não ter iniciado ainda ou estar em andamento.

8.1.7 Start time (horário de início)

Imagem 381

Wager-002

MARKETS (4/1063)				BOTS/STRATEGIES		STEAMERS/DRIFTERS		BETS		RESULTS		
Show	S.	R.	IP	Ev...	Status	Start time	Liv...	Event/market	Race status	Live score	Time	Weather rep.
▶	▶	▶	▶	▶	OPEN	22-06 08:30	▶	Curico Unido v CSD Rangers\Matc...		1 - 1	LIVE, 75'44"	▶ overcast c
▶	▶	▶	▶	▶	OPEN	22-06 09:30	▶	Curico Unido v CSD Rangers\Ove...		1 - 1	LIVE, 75'44"	▶ overcast c
▶	▶	▶	▶	▶	OPEN	22-06 10:06	▶	Utah Arrows SC (W) v Utah Surf (...)				
▶	▶	▶	▶	▶	OPEN	22-06 10:06	▶	Utah Arrows SC (W) v Utah Surf (...)				
▶	▶	▶	▶	▶	CLOSED	22-06 10:55	▶	Mountaineer Park (US) 21st Jun\...				
▶	▶	▶	▶	▶	CLOSED	22-06 11:03	▶	Gawl (AUS) 22nd Jun\R1 400m Mdn				
▶	▶	▶	▶	▶	OPEN	22-06 11:08	▶	Heal (AUS) 22nd Jun\R3 300m Rest				
▶	▶	▶	▶	▶	OPEN	22-06 11:08	▶	Heal (AUS) 22nd Jun\To Be Placed				
▶	▶	▶	▶	▶	OPEN	22-06 11:13	▶	Devn (AUS) 22nd Jun\R1 452m Mdn				
▶	▶	▶	▶	▶	OPEN	22-06 11:13	▶	Devn (AUS) 22nd Jun\To Be Placed				
▶	▶	▶	▶	▶	OPEN	22-06 11:19	▶	Addi (NZL) 22nd Jun\R8 645m C1/2				
▶	▶	▶	▶	▶	OPEN	22-06 11:19	▶	Addi (NZL) 22nd Jun\To Be Placed				
▶	▶	▶	▶	▶	OPEN	22-06 11:23	▶	Gawl (AUS) 22nd Jun\R2 400m Rest				

Start time é o horário de início do evento fornecido pela API da Betfair. Alguns eventos podem começar depois do horário programado.

8.1.8 Botão de informações do mercado

Imagem 382

Market information

For further information please see our [Rules & Regs](#). Winner Market. This market was activated after the official scratching time. If a greyhound becomes a notified non runner after this time but prior to the commencement of the race it will be removed and all bets on the market, matched prior to the update of the market on Betfair, will be voided.

If, following the completion of a race, the stewards declare a greyhound a non-runner, Betfair will resettle the market and will void all bets that were placed on that runner only. Betfair will then apply a reduction factor to all bets placed on the winner (or placegetters in the case of place markets) based on that runner's weighted average price. For the sake of clarity, this rule will prevail over anything to the contrary contained in Rule 13.1 in relation to all Australian greyhound markets.

This market is suspended before the start of the race. Dead Heat rules apply.

BSP (Betfair Starting Price) operates on this market. For more information about setting a Starting Price odds limit [click here](#).

This is a [cross-matching](#) market.

MARKET DETAILS:

Market ID:	1.184648187
Event name:	Gawl (AUS) 22nd Jun
Competition:	n/a
Market name:	R7 400m Rest
Start time:	22-Jun 13:09
Country code:	AU
Event ID:	30635084
Event detail name:	Gawl (AUS) 22nd Jun
Venue:	Gawler
Event type:	Greyhound Racing
Is market data delayed:	False
Betting type:	ODDS
Clarifications:	n/a
Is BSP market:	True
Is discount allowed:	True
Is persistence enabled:	False
Is turn in play enabled:	False
Market base rate:	6
Market type:	WIN

Este ícone mostra as informações do mercado fornecidas pela API da Betfair. Podemos obter informações sobre o MarketID, o local do evento, se o mercado possui Preço Inicial, a comissão daquele mercado e outros detalhes do evento.

8.1.9 Live Video (vídeo ao vivo)

Imagem 383

MARKETS (1/974)					BOTS/STRATEGIES			STEAMERS/DRIFTERS			BETS			RESULTS			NEI
Show	S.	R.	IP	Ev...	Status	Start time	I...	Liv...	Event/market	Race status	Live score	Time	Weather re...	...	My s		
					SUSPEN...	22-06 14:07			Mnd (AUS) 22nd Jun\R5 1609m Pace M								
					SUSPEN...	22-06 14:07			Quick link to live video To Be Placed								
					CLOSED	22-06 14:09			Lism (AUS) 22nd Jun\R2 259m M3								
					SUSPEN...	22-06 14:09			Lism (AUS) 22nd Jun\To Be Placed								
					SUSPEN...	22-06 14:12			Gawl (AUS) 22nd Jun\R10 531m Rest								
					SUSPEN...	22-06 14:12			Gawl (AUS) 22nd Jun\To Be Placed								

O link da coluna Live Video abrirá o vídeo ao vivo da Betfair se estiver disponível para este evento.

8.1.10 Event/market (evento/mercado)

Imagem 384

MARKETS (0/972)				BOTS/STRATEGIES		STEAMERS/DRIFTERS		BETS		RESULTS		NEWS		Strategies: 10				
Show	S.	R.	IP	Ev...	Status	Start time	I...	Liv...	Event/market	Race stat...	Live score	Time	Weather r...	My selections	1st favourite	Winner(s)	P/L	Back b...
D					CLOSED	22-06 11:39			Add (NZL) 22nd Jun\R9 295m C1/2						2. Going Go...	6. Golds...	£2.70	109.7...
D					CLOSED	22-06 11:39			Mnd (AUS) 22nd Jun\R1 1609m Trot M						4. Silver Sur...	6. Allab...	£0.92	111.4...
D					OPEN	22-06 12:25			Hawk (AUS) 22nd Jun\R2 1600m CL1						6. Light Up ...			121.4...
D					OPEN	22-06 12:25			Hawk (AUS) 22nd Jun\To Be Placed						6. Light Up ...			364.6...
D					OPEN	22-06 12:32			Add (NZL) 22nd Jun\R12 295m C3						1. Know Cri...			127.9...
D					OPEN	22-06 12:32			Add (NZL) 22nd Jun\To Be Placed						1. Know Cri...			788.2...
D					OPEN	22-06 12:34			Heal (AUS) 22nd Jun\R7 350m Heat						8. Toyed, E...			145.0...
D					OPEN	22-06 12:34			Heal (AUS) 22nd Jun\To Be Placed						1. So Hazy...			286.0...
D					OPEN	22-06 12:45			Lism (AUS) 22nd Jun\R3 1110m CL2						7. Emma Ro...			119.2...

A coluna event/market informa o nome do evento e o tipo de mercado.

8.1.11 Race status (status da corrida)

O status da corrida está disponível para as corridas de cavalos do Reino Unido e da Irlanda. Esta informação é fornecida pela API da Betfair. As informações de status são carregadas quando o mercado é adicionado à grade de mercados e atualizadas uma vez por segundo, desde os 5 minutos antes do horário oficial de início da corrida até que ela seja concluída.

Os possíveis status para as corridas são os seguintes:

DORMANT - Não há dados disponíveis para esta corrida

DELAYED - O início da corrida está atrasado

PARADING - Os cavalos estão no cercado para desfilar

GOINGDOWN - Os cavalos estão descendo para o posto de largada

GOINGBEHIND - Os cavalos estão indo para trás das baias

ATTHEPOST - Os cavalos estão no posto de largada

STARTED - A corrida já começou

FINISHED - A corrida já terminou

FALSESTART - Houve uma falsa largada

PHOTOGRAPH - O resultado da corrida passará pelo photo finish

RESULT - O resultado da corrida já foi anunciado

WEIGHEDIN - Os jockeys já foram pesados

RACEVOID - A corrida foi declarada nula

ABANDONED - A reunião foi cancelada

Tela Markets

Observe que nem todos os status da corrida aparecerão todas as vezes. É comum que o status da corrida vá de GOINGBEHIND para STARTED, excluindo o ATTHEPOST.

8.1.12 Live score (placar ao vivo)

Imagem 385

MARKETS (4/1063)				BOTS/STRATEGIES				STEAMERS/DRIFTERS				BETS		RESULTS				NEWS	
Show	S.	R.	IP	Ev...	Status	Start time	I...	Liv...	Event/market	Race status	Live score	Time	Weather rep...	My selections	1st favourite	Winner(s)	P/L		
					OPEN	22-06 08:30			Curico Unido v CSD Rangers\Matc...		1 - 1	LIVE, 75'44"			The Draw, ...				
					OPEN	22-06 09:30			Curico Unido v CSD Rangers\Ove...		1 - 1	LIVE, 75'44"			Under 2.5 G...				
					OPEN	22-06 10:06			Utah Arrows SC (W) v Utah Surf (...)						Over 1.5 G...				
					OPEN	22-06 10:06			Utah Arrows SC (W) v Utah Surf (...)						Over 2.5 G...				
					CLOSED	22-06 10:55			Mountaineer Park (US) 21st Jun(...)						Broadway D...	Broadway...	-£1.28		

A coluna Live score fornece dados do serviço terceirizado que está incluído na assinatura do Bf Bot Manager ou os dados do InplayTrading, caso tenha sido assinado separadamente e ativado em Tools & Settings > General settings > Football – in play statistics. Observe que nem todas as partidas de futebol terão resultados ao vivo. As competições cobertas pelo serviço terceirizado incluso no Bf Bot Manager podem ser vistas em Help > Football information. No entanto, isso não garante que todas as partidas daquele campeonato terão dados ao vivo, pois isso depende do serviço de terceiros.

8.1.13 Time (tempo)

Imagem 386

MARKETS (4/1063)			BOTS/STRATEGIES			STEAMERS/DRIFTERS			BETS			RESULTS			NEWS			
Show	S.	R.	IP	Ev...	Status	Start time	I...	Liv...	Event/market	Race status	Live score	Time	Weather rep...	...	My selections	1st favourite	Winner(s)	P/L
					OPEN	22-06 08:30			Curico Unido v CSD Rangers\Matc...		1 - 1	LIVE, 75'44"		overcast d		The Draw, ...		
					OPEN	22-06 09:30			Curico Unido v CSD Rangers\Ove...		1 - 1	LIVE, 75'44"		overcast d		Under 2.5 G...		
					OPEN	22-06 10:06			Utah Arrows SC (W) v Utah Surf (...)							Over 1.5 G...		

Semelhante à coluna Live score, os dados desta coluna dependem de fontes externas que fornecem essas informações.

8.1.14 Weather report (boletim meteorológico)

Imagem 387

MARKETS (4/1063)			BOTS/STRATEGIES			STEAMERS/DRIFTERS			BETS			RESULTS			NEWS		
Show	S.	R.	IP	Ev...	Status	Start time	I...	Liv...	Event/market	Race status	Live score	Time	Weather rep...	My selections	1st favourite	Winner(s)	P/L
▶	📺	📺	❌	✅	⚽	OPEN	22-06 08:30	🇮🇪	🇮🇪 Curico Unido v CSD Rangers\Matc...		1 - 1	LIVE, 75'44"	☁️ overcast d	🔍	The Draw, ...		
▶	📺	📺	❌	✅	⚽	OPEN	22-06 09:30	🇮🇪	🇮🇪 Curico Unido v CSD Rangers\Ove...		1 - 1	LIVE, 75'44"	☁️ overcast d	🔍	Under 2.5 G...		
▶	📺	📺	❌	✅	⚽	OPEN	22-06 10:06	🇮🇪	🇮🇪 Utah Arrows SC (W) v Utah Surf (...)					🔍	Over 1.5 G...		
▶	📺	📺	❌	✅	⚽	OPEN	22-06 10:06	🇮🇪	🇮🇪 Utah Arrows SC (W) v Utah Surf (...)					🔍	Over 2.5 G...		

De novo, semelhante às colunas Live score e Time, esta coluna depende de fontes externas que fornecem essas informações.

8.1.15 Botão de informações detalhadas

Imagem 388

COLOMBIA v CHILE

Live score

Historical information

COLOMBIA

5

3 - 1

LIVE, 87'21"

CHILE

8

scattered clouds, 29.9°C, 10.36 m/s

10

Regular Season

Group Stage

Min.	Name	Home team	Type	Away team	Min.	Name
 4	J. Quintero Paniagua	9	Total shots	9	 30	A. Vidal
 19	M. Borja	5	Shots on target	2	 46	(in) L. Jimenez - (out) I. Morales
 20	M. Borja	4	Shots off target	7	 46	(in) Aranguiz - (out) P. Diaz
 66	J. Quintero	0	Blocked shots	0	 46	(in) M. I. Nunez Espinoza - (out) C. Baeza
 69	(in) D. Munoz - (out) R. Borre	4	Shots inside box	2	 56	J. Meneses
 69	(in) R. Martinez - (out) M. Borja	4	Shots outside box	8	 68	E. Pulgar
 74	L. Diaz	388	Total passes	365	 77	(in) C. Palacios - (out) J. Meneses
 78	(in) Falcao - (out) J. Quintero	331	Accurate passes	319	 77	(in) N. Diaz - (out) E. Mena
 78	(in) W. Tesillo - (out) O. Murillo	85.31%	Passes percentage	87.40%	 85	N. Diaz
		93	Attacks	82		
		23	Dangerous attacks	26		
		13	Fouls	19		
		1	Corners	4		
		1	Offsides	0		
		51.00%	Possession time	49.00%		
		1	Yellow cards	3		
		0	Red cards	0		
		2	Saves	1		
		4	Substitutions	5		

A lupa de informações detalhadas exibe as estatísticas ao vivo da partida, se estiverem disponíveis. As estatísticas fornecidas incluem total de finalizações (total shots), finalizações no gol (shots on target), finalizações para fora (shots off target), finalizações bloqueadas (blocked shots), finalizações dentro/fora da área (shots inside/outside the box), passes (passes), ataques (attacks), ataques perigosos (dangerous attacks), etc. A gama de estatísticas fornecidas pode variar de partida para partida. Partidas de competições maiores tendem a ter mais estatísticas do que partidas de competições menores.

Imagem 389

COLOMBIA v CHILE				COLOMBIA v CHILE			
Live score		Historical information		Live score		Historical information	
Date	Home team	Score (HT score)	Away team	Date	Home team	Score (HT score)	Away team
05/09/2021	Paraguay	1 - 1 (1 - 0)	Colombia	05/09/2021	Ecuador	0 - 0 (0 - 0)	Chile
02/09/2021	Bolivia	1 - 1 (0 - 0)	Colombia	03/09/2021	Chile	0 - 1 (0 - 0)	Brazil
10/07/2021	Colombia	3 - 2 (0 - 1)	Peru	03/07/2021	Brazil	1 - 0 (0 - 0)	Chile
24/06/2021	Brazil	2 - 1 (0 - 1)	Colombia	25/06/2021	Chile	0 - 2 (0 - 1)	Paraguay
21/06/2021	Colombia	1 - 2 (0 - 1)	Peru	21/06/2021	Uruguay	1 - 1 (0 - 1)	Chile
17/06/2021	Colombia	0 - 0 (0 - 0)	Venezuela	18/06/2021	Chile	1 - 0 (1 - 0)	Bolivia
14/06/2021	Colombia	1 - 0 (1 - 0)	Ecuador	14/06/2021	Argentina	1 - 1 (1 - 0)	Chile
08/06/2021	Colombia	2 - 2 (0 - 2)	Argentina	09/06/2021	Chile	1 - 1 (0 - 0)	Bolivia
04/06/2021	Peru	0 - 3 (0 - 1)	Colombia	04/06/2021	Argentina	1 - 1 (1 - 1)	Chile
				27/03/2021	Chile	2 - 1 (2 - 1)	Bolivia

Clicar na aba "Historical information" exibirá os resultados recentes de ambas as equipes, se disponível, com os resultados mais recentes no topo.

8.1.16 My selections (minhas seleções)

Image 390

MARKETS (2/957)

BOTS/STRATEGIES

STEAMERS/DRIFTERS

BETS

RESULTS

NEWS

Strategies: 10/10 Total P/L

Show	S	R	IP	Ev...	Status	Start time	I...	Live...	Event/market	Race stat...	Live score	Time	Weather r...	...	My selections	1st favourite	Winner(s)	P/L	...	Back b...	Lay bo...	Total																																																																																																																																																																																																																																																																								
					OPEN	22-06 18:00			Spartak Trnava v Dukla Banska Bystrica Match Odds							Spartak Trn...				126.6...	53.90%	£170																																																																																																																																																																																																																																																																								
					OPEN	22-06 18:00			Spartak Trnava v Dukla Banska Bystrica Over/Und...							Over 1.5 G...				137.8...	62.05%	£0																																																																																																																																																																																																																																																																								
<div><div>Selections</div><div>Bets</div><div>Reports</div></div> <div><div>My S.</div><div></div><div></div><div></div></div> <div><div>Silks</div><div>Selection name</div><div>Form</div><div>Jockey and trainer</div><div>Ladder</div><div>If hedge now</div><div>Hedge</div><div>Matched</div><div>Status</div><div>Chance</div><div>Back offer</div><div>BSP</div><div>LPM</div><div>Lay off</div></div> <div><div></div><div></div><div>Under 1.5 Goals</div><div></div><div>Hedge</div><div>£0.00</div><div>ACTIVE</div><div>12.24%</div><div>2.3 £20.00</div><div>0.00</div><div>0.00</div><div>23.56</div></div> <div><div></div><div></div><div>Over 1.5 Goals</div><div></div><div>Hedge</div><div>£0.00</div><div>ACTIVE</div><div>87.76%</div><div>1.06 £400</div><div>0.00</div><div>0.00</div><div>1.77 £25.95</div></div> <tr><td></td><td></td><td></td><td></td><td></td><td>OPEN</td><td>22-06 18:00</td><td></td><td></td><td>Spartak Trnava v Dukla Banska Bystrica Over/Und...</td><td></td><td></td><td></td><td></td><td></td><td>Under 2.5 G...</td><td></td><td></td><td></td><td>173.4...</td><td>22.00%</td><td>£0</td></tr> <tr><td></td><td></td><td></td><td></td><td></td><td>OPEN</td><td>22-06 18:01</td><td></td><td></td><td>Gosf (AUS) 22nd Jun/R1 388m Mdn</td><td></td><td></td><td></td><td></td><td></td><td>2. Destini N...</td><td></td><td></td><td></td><td>145.9...</td><td>44.35%</td><td>£0</td></tr> <tr><td></td><td></td><td></td><td></td><td></td><td>OPEN</td><td>22-06 18:01</td><td></td><td></td><td>Gosf (AUS) 22nd Jun/To Be Placed</td><td></td><td></td><td></td><td></td><td></td><td>2. Destini N...</td><td></td><td></td><td></td><td>282.7...</td><td>78.76%</td><td>£0</td></tr> <tr><td></td><td></td><td></td><td></td><td></td><td>OPEN</td><td>22-06 18:03</td><td></td><td></td><td>Bend (AUS) 22nd Jun/R5 1650m Pace M</td><td></td><td></td><td></td><td></td><td></td><td>6. Bonnie B...</td><td></td><td></td><td></td><td>368.3...</td><td>56.40%</td><td>£0</td></tr> <tr><td></td><td></td><td></td><td></td><td></td><td>OPEN</td><td>22-06 18:03</td><td></td><td></td><td>Bend (AUS) 22nd Jun/To Be Placed</td><td></td><td></td><td></td><td></td><td></td><td>2. Ourbeachsom...</td><td></td><td></td><td></td><td>827.7...</td><td>90.98%</td><td>£0</td></tr> <tr><td></td><td></td><td></td><td></td><td></td><td>OPEN</td><td>22-06 18:07</td><td></td><td></td><td>Henlow 22nd Jun/1A7 460m</td><td>Dormant</td><td></td><td></td><td></td><td></td><td>1. Ballygur ...</td><td></td><td></td><td></td><td>566.0...</td><td>0.61%</td><td>£0</td></tr> <tr><td></td><td></td><td></td><td></td><td></td><td>OPEN</td><td>22-06 18:07</td><td></td><td></td><td>Henlow 22nd Jun/To Be Placed</td><td>Dormant</td><td></td><td></td><td></td><td></td><td>1. Ballygur ...</td><td></td><td></td><td></td><td>594.0...</td><td>0.00%</td><td>£0</td></tr> <tr><td></td><td></td><td></td><td></td><td></td><td>OPEN</td><td>22-06 18:08</td><td></td><td></td><td>Woul (AUS) 22nd Jun/R2 400m Mdn</td><td></td><td></td><td></td><td></td><td></td><td>6. Catch, E...</td><td></td><td></td><td></td><td>129.9...</td><td>44.58%</td><td>£0</td></tr> <tr><td></td><td></td><td></td><td></td><td></td><td>OPEN</td><td>22-06 18:08</td><td></td><td></td><td>Woul (AUS) 22nd Jun/To Be Placed</td><td></td><td></td><td></td><td></td><td></td><td>6. Catch, E...</td><td></td><td></td><td></td><td>294.2...</td><td>61.33%</td><td>£0</td></tr> <tr><td></td><td></td><td></td><td></td><td></td><td>OPEN</td><td>22-06 18:11</td><td></td><td></td><td>Bull (AUS) 22nd Jun/R2 400m Heat</td><td></td><td></td><td></td><td></td><td></td><td>5. Ritza Rain</td><td></td><td></td><td></td><td>153.8...</td><td>52.36%</td><td>£0</td></tr> <tr><td></td><td></td><td></td><td></td><td></td><td>OPEN</td><td>22-06 18:11</td><td></td><td></td><td>Bull (AUS) 22nd Jun/To Be Placed</td><td></td><td></td><td></td><td></td><td></td><td>8. Phase, E...</td><td></td><td></td><td></td><td>415.8...</td><td>147.6...</td><td>£0</td></tr> <tr><td></td><td></td><td></td><td></td><td></td><td>OPEN</td><td>22-06 18:13</td><td></td><td></td><td>Youn (AUS) 22nd Jun/R5 1720m Pace M</td><td></td><td></td><td></td><td></td><td></td><td>3. Dance Ba...</td><td></td><td></td><td></td><td>173.8...</td><td>40.94%</td><td>£0</td></tr>																												OPEN	22-06 18:00			Spartak Trnava v Dukla Banska Bystrica Over/Und...						Under 2.5 G...				173.4...	22.00%	£0						OPEN	22-06 18:01			Gosf (AUS) 22nd Jun/R1 388m Mdn						2. Destini N...				145.9...	44.35%	£0						OPEN	22-06 18:01			Gosf (AUS) 22nd Jun/To Be Placed						2. Destini N...				282.7...	78.76%	£0						OPEN	22-06 18:03			Bend (AUS) 22nd Jun/R5 1650m Pace M						6. Bonnie B...				368.3...	56.40%	£0						OPEN	22-06 18:03			Bend (AUS) 22nd Jun/To Be Placed						2. Ourbeachsom...				827.7...	90.98%	£0						OPEN	22-06 18:07			Henlow 22nd Jun/1A7 460m	Dormant					1. Ballygur ...				566.0...	0.61%	£0						OPEN	22-06 18:07			Henlow 22nd Jun/To Be Placed	Dormant					1. Ballygur ...				594.0...	0.00%	£0						OPEN	22-06 18:08			Woul (AUS) 22nd Jun/R2 400m Mdn						6. Catch, E...				129.9...	44.58%	£0						OPEN	22-06 18:08			Woul (AUS) 22nd Jun/To Be Placed						6. Catch, E...				294.2...	61.33%	£0						OPEN	22-06 18:11			Bull (AUS) 22nd Jun/R2 400m Heat						5. Ritza Rain				153.8...	52.36%	£0						OPEN	22-06 18:11			Bull (AUS) 22nd Jun/To Be Placed						8. Phase, E...				415.8...	147.6...	£0						OPEN	22-06 18:13			Youn (AUS) 22nd Jun/R5 1720m Pace M						3. Dance Ba...				173.8...	40.94%	£0
					OPEN	22-06 18:00			Spartak Trnava v Dukla Banska Bystrica Over/Und...						Under 2.5 G...				173.4...	22.00%	£0																																																																																																																																																																																																																																																																									
					OPEN	22-06 18:01			Gosf (AUS) 22nd Jun/R1 388m Mdn						2. Destini N...				145.9...	44.35%	£0																																																																																																																																																																																																																																																																									
					OPEN	22-06 18:01			Gosf (AUS) 22nd Jun/To Be Placed						2. Destini N...				282.7...	78.76%	£0																																																																																																																																																																																																																																																																									
					OPEN	22-06 18:03			Bend (AUS) 22nd Jun/R5 1650m Pace M						6. Bonnie B...				368.3...	56.40%	£0																																																																																																																																																																																																																																																																									
					OPEN	22-06 18:03			Bend (AUS) 22nd Jun/To Be Placed						2. Ourbeachsom...				827.7...	90.98%	£0																																																																																																																																																																																																																																																																									
					OPEN	22-06 18:07			Henlow 22nd Jun/1A7 460m	Dormant					1. Ballygur ...				566.0...	0.61%	£0																																																																																																																																																																																																																																																																									
					OPEN	22-06 18:07			Henlow 22nd Jun/To Be Placed	Dormant					1. Ballygur ...				594.0...	0.00%	£0																																																																																																																																																																																																																																																																									
					OPEN	22-06 18:08			Woul (AUS) 22nd Jun/R2 400m Mdn						6. Catch, E...				129.9...	44.58%	£0																																																																																																																																																																																																																																																																									
					OPEN	22-06 18:08			Woul (AUS) 22nd Jun/To Be Placed						6. Catch, E...				294.2...	61.33%	£0																																																																																																																																																																																																																																																																									
					OPEN	22-06 18:11			Bull (AUS) 22nd Jun/R2 400m Heat						5. Ritza Rain				153.8...	52.36%	£0																																																																																																																																																																																																																																																																									
					OPEN	22-06 18:11			Bull (AUS) 22nd Jun/To Be Placed						8. Phase, E...				415.8...	147.6...	£0																																																																																																																																																																																																																																																																									
					OPEN	22-06 18:13			Youn (AUS) 22nd Jun/R5 1720m Pace M						3. Dance Ba...				173.8...	40.94%	£0																																																																																																																																																																																																																																																																									

Se o usuário selecionar manualmente algumas seleções, a coluna My selections mostrará qual seleção foi escolhida para aquele mercado. Essas seleções “My S.” podem receber apostas da estratégia **Bet on my selections** (Seção 2.1.2), podem ser **exportadas como um arquivo de tip** (Seção 7.2.5) ou podem ser **movidas para o formulário Manage tips** (Seção 7.2.6) com um nome de tipster/provedor para o conjunto de seleções e receber apostas da estratégia **Bet on imported tips** (Seção 2.1.7).

8.1.17 1st favourite (1° favorito)

Imagem 391

MARKETS (22/1061)										BOTS/STRATEGIES			STEAMERS/DRIFTERS			BETS			RESULTS			NEWS			Strategies: 10/10 Total P/L:					
Show	S.	R.	IP	Ev...	Status	Start time	I...	Liv...	Event/market	Race sta...	Live score	Time	Weather rep...	...	My selections	1st favourite	Winne...	P/L	...	Back b...	Lay bo...	Total								
					OPEN	23-06 00:34			L Jeanjean v Y Yuan/Match Odds							L Jeanjean, £11.00@1.05				123.8...	76.67%	£729.								
					OPEN	23-06 02:04			A Albie v P Ormaechea/Match Odds							P Ormaechea, £31.08@1.16				105.0...	94.12%	£247.								
					OPEN	23-06 05:00			Houston FC v Texas United/Match Odds							Houston FC, £78.92@2.6				113.9...	84.00%	£157.								
					SUSPEN	23-06 09:00			Little Rock Rangers v AHFC Royal											0.00%	0.00%	£0.								
					OPEN	23-06 09:01			Orlando City v San Jose Earthquakes	4 - 0	LIVE, 61'55"			mist, 23.6°		0 - 0, £55.77@100				18.00%	99.01%	£27.7								
					OPEN	23-06 09:01			Orlando City v San Jose Earthquakes	4 - 0	LIVE, 61'55"			mist, 23.6°		Orlando City	Orlando City, £0.00@0				1.10%	99.01%	£145.5							
					OPEN	23-06 09:29			Remo v Guarani/Correct Score	0 - 0	LIVE, 86'36"			broken cloud		0 - 0, £366.66@1.15				257.8...	80.34%	£3,051								
					OPEN	23-06 09:29			Remo v Guarani/Match Odds	0 - 0	LIVE, 86'36"			broken cloud		The Draw, £660.67@1.22				102.8...	97.86%	£49.1								
					OPEN	23-06 09:29			Remo v Guarani/Over/Under 2.5...	0 - 0	LIVE, 86'36"			broken cloud		Under 2.5 Goals, £0.00@0				1.00%	99.01%	£9.69								

A coluna “1st favourite” mostra a seleção atual com as menores odds e também mostra a liquidez disponível nessas odds. Para mercados sendo monitorados atualmente, esses serão os preços mais recentes. Para mercados cujo horário de início está fora do período de monitoramento definido em Tools & Settings > Monitoring settings (Consulte a Seção 3.4), o 1º favorito será exibido a partir de um conjunto de preços baixados quando o mercado foi carregado pela primeira vez. Se você quiser as odds atualizadas antes do início do monitoramento, você pode abrir a grade de seleções e os preços mais recentes serão carregados.

8.1.18 Winner(s) (vencedor)

Imagem 392

MARKETS (23/1061)										BOTS/STRATEGIES	STEAMERS/DRIFTERS	BETS	RESULTS	NEWS	Strategies: 10/10 Total P/L						
Show	S.	R.	IP	Ev...	Status	Start time	L...	Live...	Event/market	Rate sta...	Live score	Time	Weathe...	My selections	1st favourite	Winner(s)	P/L	Back b...	Lay bo...	Total	
D					CLOSED	23-06 10:55			Mountaineer Park (US) 22nd Jun...						Chaos, £11.06@1...	Floresta	£0.98		400.2...	3.39%	£8,3...
D					OPEN	23-06 10:56			Houston FC v Texas United Over...						Over 2.5 Goals, £5...		123.6...	76.66%	£48,3...		
D					OPEN	23-06 11:00			Washington Mystics @ Seattle St...						Seattle Storm, £64...		105.9...	94.16%	£90		
D					CLOSED	23-06 11:07			Tare (AUS) 23rd Jun/R2 31-4m Mdn						4. Kiarni Kurt	3. Kung	£-4.00		109.1...	91.01%	£2,7...
D					CLOSED	23-06 11:10			Cran (AUS) 23rd Jun/R1 1200m 2...						3. Golden Ridge, £...	2. Elusive Express	£1.30		135.9...	55.09%	£1,7...
D					CLOSED	23-06 11:11			Capa (AUS) 23rd Jun/R1 366m M...						1. Little Shelly	5. Despicable Josh...	£0.95		103.2...	94.17%	£6,0...
D					CLOSED	23-06 11:14			Head (AUS) 23rd Jun/R3 525m Gr2						4. Cousins Ace, £2...	3. Trending Rookie	£2.33		103.9...	96.78%	£8,8...
D					CLOSED	23-06 11:17			Mead (NZL) 23rd Jun/R8 305m C1						8. Homebush Yuri...	1. Hardcore Bart	£-0.93		110.5...	85.89%	£1,4...
D					SUSPEN	23-06 11:20			Doom (AUS) 23rd Jun/R1 1350m						1. Lebanese Trader	3. Dembe, £11.19...		146.9...	63.58%	£8,7...	

A coluna Winner(s) exibe o resultado oficial recebido da API da Betfair. Para os mercados Place e outros mercados com vários vencedores, todos os vencedores serão exibidos aqui. A maneira como o software determina o vencedor pode ser editada em Tools & Settings > General settings > Aba Results.

8.1.19 P/L (lucros/perdas)

Imagem 393

MARKETS (23/1061)										BOTS/STRATEGIES										STEAMERS/DRIFTERS										BETS										RESULTS										NEWS										Strategies: 10/10 Total P/L									
Show	S.	R.	IP	Ev.	Status	Start time	I.	Liv.	Event/market	Race sta.	Live score	Time	Weather	...	My selections	1st favourite	Winner(s)	P/L	...	Back b.	Lay bo.	Total																																															
					CLOSED	23-06 10:55			Mountaineer Park (US) 22nd Jun...							Chaos, £11.06 @ 1...	Florista	£0.98		400.2...	3.39%	£8,39																																															
					OPEN	23-06 10:56			Houston FC v Texas United Over...							Over 2.5 Goals, £5...		123.6...		76.66%		£489																																															
					OPEN	23-06 11:00			Washington Mystics @ Seattle St...							Seattle Storm, £64...		105.9...		94.16%		£901																																															
					CLOSED	23-06 11:07			Tare (AUS) 23rd Jun R2 314m Mdn							4. Kiarni Kurt	4. Kiarni Kurt, £13...	5. Kung	-\$4.00		109.1...	91.01%	£2,78																																														
					CLOSED	23-06 11:10			Gran (AUS) 23rd Jun R1 1200m 2...							3. Golden Ridge, £...	2. Elusive Express	£1.30		135.9...	55.09%	£104,																																															
					CLOSED	23-06 11:11			Cape (AUS) 23rd Jun R1 366m M...							1. Little Shelly	5. Despicable Josh...	3. Who Knew What	£0.95		103.2...	94.17%	£6,02																																														
					CLOSED	23-06 11:14			Mead (AUS) 23rd Jun R3 525m Gr2							4. Cousins Ace, £2...	3. Trending Rookie	£2.33		103.9...	96.78%	£8,86																																															
					CLOSED	23-06 11:17			Hatz (NZL) 23rd Jun R8 305m C1							8. Homebush Yuri, ...	1. Hardcore Bart	-\$0.93		110.1...	85.89%	£1,44																																															
					SUSPEN	23-06 11:20			Doom (AUS) 23rd Jun R1 1350m ...							1. Lebanese Trader	3. Dembe, £11.19...		146.9...		63.58%	£87...																																															

A coluna P/L exibe os lucros/perdas gerais das apostas feitas por TODAS as estratégias. Você pode editar se esses valores incluirão ou não a comissão da Betfair em Tools & Settings > General Settings > General.

8.1.20 Botão para exibir apostas

Imagem 394

MARKETS (18/1055)
BOTS/STRATEGIES
STEAMERS/DRIFTERS
BETS
RESULTS
NEWS
Strategies: 10/10 Total P/L: +£9,235.99

Show S R IP Ev... Status Start time I... Liv... Event/market Race sta... Live score Time Weathe... My selections 1st favourite Winner(s) P/L Back b... Lay bo... Total...

Cran (AUS) 23rd Jun R1 1200m 2yo/4, Jagar 3. Golden Ridge, £... 2. Elusive Express £1.30 135.9... 55.09% £104,2...

Selections Bets Reports

Event/market/selection	Status	Matched	Unmatched	Canceled	Loss rec.	Type	Avg. p...	Price r...	P/L	Cancel bet	Strategy	Placed date	Bet ID
11:10 Cran (AUS) 23rd Jun R1 1200m 2yo/4, Jagar	SETTLED	£5.52	£0.00	£0.00	£0.00	BACK	8.2	8.2	-£5.52	Cancel bet	[EXAMPLE] - Horses - Trade be...	2021-06-23 11:10...	637600076103906...
11:10 Cran (AUS) 23rd Jun R1 1200m 2yo/9, Sister Vian...	SETTLED	£5.52	£0.00	£0.00	£0.00	BACK	12	11	-£5.52	Cancel bet	[EXAMPLE] - Horses - Trade be...	2021-06-23 11:10...	637600076103906...
11:10 Cran (AUS) 23rd Jun R1 1200m 2yo/4, Jagar	CANCELL...	£0.00	£0.00	£6.29	£0.00	LAY	0	7.2	£0.00	Cancel bet	[EXAMPLE] - Horses - Trade be...	2021-06-23 11:10...	637600076103906...
11:10 Cran (AUS) 23rd Jun R1 1200m 2yo/3, Golden Ridge	CANCELL...	£0.00	£0.00	£5.52	£0.00	BACK	0	5.2	£0.00	Cancel bet	[EXAMPLE] - Horses - Trade be...	2021-06-23 11:10...	637600076103906...
11:10 Cran (AUS) 23rd Jun R1 1200m 2yo/9, Sister Vian...	SETTLED	£6.76	£0.00	£0.00	£0.00	LAY	9.8	9.8	£6.76	Cancel bet	[EXAMPLE] - Horses - Trade be...	2021-06-23 11:10...	637600076103906...
11:10 Cran (AUS) 23rd Jun R1 1200m 2yo/4, Jagar	SETTLED	£5.66	£0.00	£0.00	£0.00	LAY	8	8.4	£5.66	Cancel bet	[EXAMPLE] - Horses - Trade be...	2021-06-23 11:10...	637600076103906...

Clicar neste ícone abrirá a aba Bets da grade de seleções. Isso exibirá todas as apostas (não correspondidas, correspondidas, liquidadas, canceladas, anuladas) feitas neste mercado (para todas as seleções) por todas as estratégias.

Imagem 395

NEWS		Strategies: 10/10 Total	
1st favourite	Winner(s)	P/L	
Diablo Valley (W), ...			111.2... 86.61%
Under 2.5 Goals, E...			103.9... 96.29%
Chaos, £11.06@1...	Floresita	£0.98	400.2... 3.39%
Over 2.5 Goals, £5...			123.6... 76.92%
Seattle Storm, £11...			104.3... 95.67%
4. Kiarni Kurt, £13...	5. Kung	£4.00	109.1... 91.01%
3. Golden Ridge, E...	2. Elusive Express	£1.30	135.9... 55.09%
5. Despicable Josh...	3. Who Knew What	£0.95	103.2... 94.17%
4. Cousins Ace, £2...	3. Trending Rookie	£2.33	103.9... 96.78%
8. Homebush Yuri, ...	1. Hardcore Bart	£0.93	110.1... 85.89%
2. Archdeacon, £2...	4. Our Red Planet	£9.57	173.7... 67.48%
1. Terror Turner, E...			104... 95.34%
4. Looking Around,...			101.8... 97.28%
4. Looking Around,...			207.5... 187.2...
6. Tsunami Miss, E...			106.4... 83.50%

Ícone com fundo verde escuro significa que há apostas feitas naquele mercado.

Ícone sem fundo verde escuro significa que não há apostas naquele mercado.

Ícone com fundo verde escuro que cujo mercado não tem um vencedor (coluna Winner) ou lucros/perdas (coluna P/L) indica que há apostas naquele mercado, mas que não foram liquidadas ainda.

8.1.21 Back book percentage (porcentagem do overround do back)

Imagem 396

MARKETS (18/1055)				BOTS/STRATEGIES				STEAMERS/DRIFTERS				BETS				RESULTS				NEWS				Strategies: 10/10 Total P/L:			
Show	S.	R.	IP	Ev...	Status	Start time	I...	Live...	Event/market	Live score	Time	...	My selections	1st favourite	Winner(s)	P/L	...	Back boo...	Lay book %	Total matched							
					OPEN	23-06 10:30			Diablo Valley (W) v Marin FC Alliance...					Diablo Valley (W), £1...				111.22%	86.61%	£645							
					OPEN	23-06 10:32			Diablo Valley (W) v Marin FC Alliance...					Under 2.5 Goals, £29...				103.99%	96.29%	£592							
					CLOSED	23-06 10:55			Mountaineer Park (US) 22nd Jun'R8...					Chaos, £11.06@1.59	Floresita	£0.98		400.23%	3.39%	£8,390							
					OPEN	23-06 10:56			Houston FC v Texas United(Over/U...					Over 2.5 Goals, £57...				123.65%	76.92%	£494							
					OPEN	23-06 11:00			Washington Mystics @ Seattle Storm...					Seattle Storm, £111...				104.38%	95.67%	£901							
					CLOSED	23-06 11:07			Tare (AUS) 23rd Jun'R2 314m Mdn				4. Kiarni Kurt	4. Kiarni Kurt, £13.6...	5. Kung	-£4.00		109.13%	91.01%	£2,781							

A coluna Back book percentage exibe o overround atual para as apostas em back naquele mercado. Para mercados que ainda não estão sendo monitorados ativamente, este valor representa o overround do back de quando o mercado foi carregado pela primeira vez.

8.1.22 Lay book percentage (porcentagem de overround do lay)

A coluna Lay book percentage exibe o overround atual para as apostas em lay naquele mercado. Para mercados que ainda não estão sendo monitorados ativamente, este valor representa o overround do lay de quando o mercado foi carregado pela primeira vez.

8.1.23 Total matched (total correspondido)

Imagem 397

STEAMERS/DRIFTERS		BETS		RESULTS		NEWS		Strategies: 10/10 Total P/L: -£9.21				
Liv...	Event/market	Live score	Time	...	My selections	1st favourite	Winner(s)	P/L	...	Back boo...	Lay book...	Total matched
	Little Rock Rangers v AHFC Royals...									0.00%	0.00%	£0.00
	Orlando City v San Jose Earthquakes...	4 - 0	LIVE, 73' 1...			0 - 0, £55.77@100				18.00%	99.01%	£27,719.28
	Orlando City v San Jose Earthquakes...	4 - 0	LIVE, 73' 1...		Orlando City	Orlando City, £0.00@0				0.20%	99.01%	£145,394.19
	Remo v Guarani/Correct Score	0 - 0	FT, 90'0"			0 - 0, £0.00@0				600.32%	92.59%	£3,105.14
	Remo v Guarani/Match Odds	0 - 0	FT, 90'0"		The Draw	The Draw, £174.00@...				106.55%	97.19%	£53,267.53
	CRB v Brasil de Pelotas/Correct Score	2 - 1	FT, 90'0"			2 - 1, £97.00@1.03				617.05%	70.42%	£7,569.58
	CRB v Brasil de Pelotas/Match Odds	2 - 1	FT, 90'0"			CRB, £0.00@0				1.10%	99.01%	£178,475.33

A coluna “Total matched” exibe a quantia total correspondida atualmente. Para mercados que ainda não estão sendo monitorados ativamente, este valor representa a quantia total correspondida de quando o mercado foi carregado pela primeira vez.

8.2 Opções do cabeçalho das colunas

Imagem 398

MARKETS (18/1055)				BOTS/STRATEGIES				STEAMERS/DRIFTERS				BETS				RESULTS				NEWS				Strategies: 10/10 Total P/L: -£			
Show	S.	R.	IP	Ev...	Status	Start time	I...	Liv...	Event/market	Sort Ascending	Sort Descending	Hide This Column	Column Chooser	Best Fit	Best Fit (all columns)	Show Find Panel	Show Auto Filter Row	My selections	1st favourite	Winner(s)	P/L	Back boo...	Lay book...	Total matched			
					SUSPEN	23-06 09:00			Little Rock Rangers v...																		
					OPEN	23-06 09:01			Orlando City v San Jo...																		
					OPEN	23-06 09:01			Orlando City v San Jo...																		
					SUSPEN	23-06 09:29			Remo v Guarani\Corr...																		
					SUSPEN	23-06 09:29			Remo v Guarani\Matc...																		
					SUSPEN	23-06 09:30			CRB v Brasil de Pelot...																		
					SUSPEN	23-06 09:30			CRB v Brasil de Pelot...																		
					OPEN	23-06 10:02			Indios Denver (W) v B...																		

Clicar com o botão direito no cabeçalho de qualquer coluna exibirá algumas opções para a exibição das colunas.

8.2.1 Sort ascending (classificar em ordem crescente)

Quando possível, classificará as colunas do valor mais baixo (na parte superior) para o valor mais alto (na parte inferior) para números ou de A-Z para texto.

8.2.2 Sort descending (classificar em ordem decrescente)

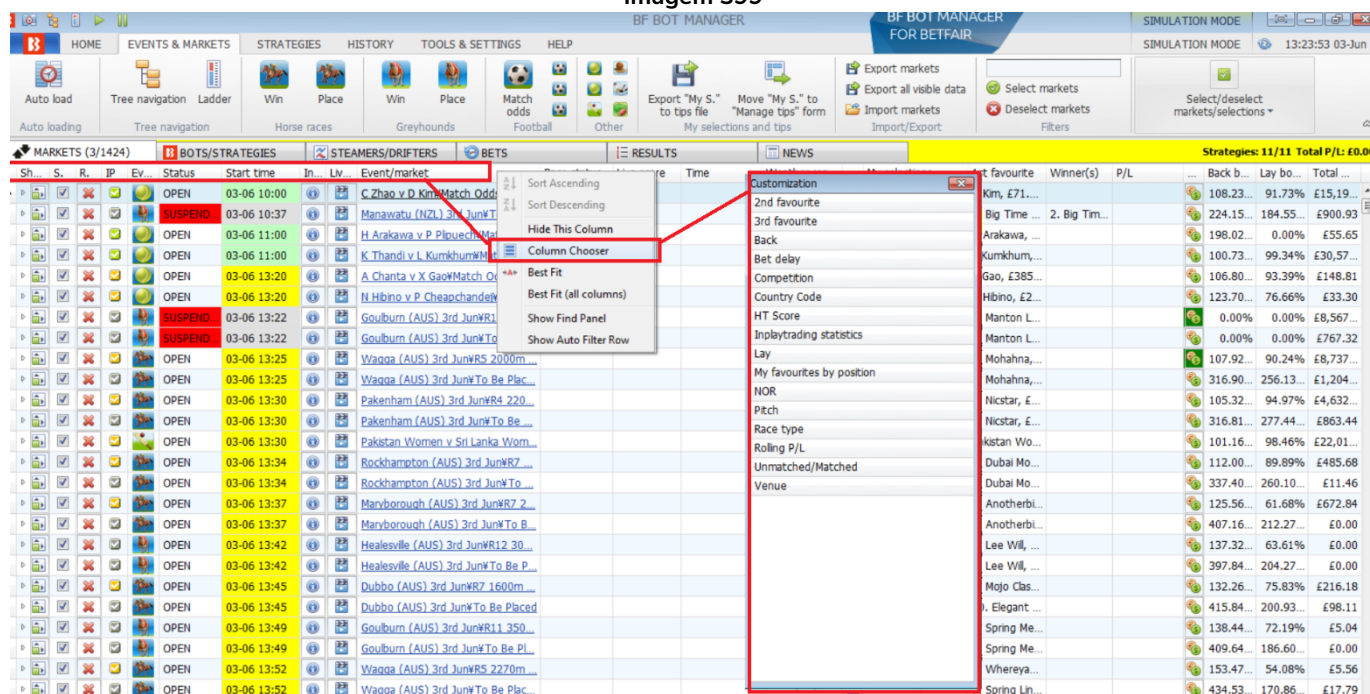
Quando possível, classificará as colunas do valor mais alto (na parte superior) para o valor mais baixo (na parte inferior) para números ou de Z-A para texto.

8.2.3 Hide this column (ocultar esta coluna)

Isso removerá a coluna da tela dos mercados em grade. Isso é muito útil quando você deseja customizar essa tela para ver apenas as informações que você quiser. Colunas que foram ocultadas podem ser trazidas de volta selecionando-as no menu Column Chooser.

8.2.4 Column chooser (seletor de colunas)

Imagem 399



Clicar na opção Column Chooser abrirá outro menu com colunas que podem ser adicionadas a esta tela. Clique duas vezes em qualquer uma dessas opções para adicioná-la. Em seguida, você pode clicar com o botão esquerdo no cabeçalho da coluna e manter pressionado para arrastá-la para diferentes posições e reorganizar esta tela como for melhor para você.

8.2.5 2nd favourite (2º favorito) e 3rd favourite (3º favorito)

Imagem 400

1st favourite	2nd favourite	3rd favourite
L Jeanjean, £11.00@1.05	Y Yuan, £11.23@3.5	
P Ormaechea, £31.08@1.16	A Albie, £41.19@5.3	
Texas United, £1,019.00@1.4	The Draw, £374.59@2.68	Houston FC, £366.05@3
0 - 0, £55.77@100	Any Other Home Win, £0.00@0	3 - 3, £57.71@100
Orlando City, £0.00@0	San Jose Earthquakes, £22.28@1...	The Draw, £27.12@1000
0 - 0, £0.00@0	Any Other Home Win, £8.87@4.5	3 - 3, £108.87@1.45
The Draw, £174.00@1.01	Guarani, £13.33@21	Remo, £16.10@36
2 - 1, £97.00@1.03	Any Other Home Win, £13.68@3...	3 - 3, £13.68@3.35
CRB, £0.00@0	Brasil de Pelotas, £16.71@1000	The Draw, £113.59@100

Você pode adicionar as colunas 2nd favourite e 3rd favourite para visualizar os 3 primeiros favoritos no momento, as odds deles e o dinheiro disponível para apostar naquele preço.

MARKETS (18/1055)										BOTS/STRATEGIES										STEAMERS/DRIFTERS										BETS										RESULTS										NEWS									
Show	S.	R.	IP	I...	Liv...	Ma...	Event/market										Back	Lay	...	Back b...	Lay bo...	Total m...	B...																																	
▶							L Jeanjean v Y Yuan/Match Odds										<input checked="" type="checkbox"/>	<input type="checkbox"/>		123.81%	76.67%	£729.20	5	I...	GB																																		
▶							A Albie v P Ormaechea/Match Odds										<input type="checkbox"/>	<input checked="" type="checkbox"/>		105.07%	94.12%	£247.76	5	I...	GB																																		
▶							Houston FC v Texas United/Match Odds										<input type="checkbox"/>	<input checked="" type="checkbox"/>		142.08%	74.18%	£366.17	5	...	US																																		
I ▶							Little Rock Rangers v AHFC Royals/Over/Under 2.5 Goals										<input checked="" type="checkbox"/>	<input type="checkbox"/>		0.00%	0.00%	£0.00	0	...	US																																		
▶							Orlando City v San Jose Earthquakes/Correct Score										<input type="checkbox"/>	<input type="checkbox"/>		18.00%	99.01%	£27,71...	5	...	US																																		
▶							Orlando City v San Jose Earthquakes/Match Odds										<input type="checkbox"/>	<input type="checkbox"/>		0.20%	99.01%	£145,3...	5	...	US																																		

8.2.7 Bet delay (atraso às apostas)

MARKETS (18/1055)					BOTS/STRATEGIES		STEAMERS/DRIFTERS		BETS		RESULTS		NEWS	
Show	S.	R.	IP	I...	Liv...	Ma...	Event/market	Back	Lay	B...	Back b...	Lay bo...	Total m...	...
							Diablo Valley (W) v Marin FC Alliance (W) Match Odds							
							Diablo Valley (W) v Marin FC Alliance (W) Over/Under 2.5 Goals							
							Mountaineer Park (US) 22nd Jun R8 6f Claim			1		400.23%	3.39%	
							Houston FC v Texas United Over/Under 2.5 Goals			5		123.65%	76.92%	
							Washington Mystics @ Seattle Storm Moneyline			5		104.38%	95.67%	
							Tare (AUS) 23rd Jun R2 314m Mdn			0		109.13%	91.01%	
							Cran (AUS) 23rd Jun R1 1200m 2yo			1		135.98%	55.09%	
							Capa (AUS) 23rd Jun R1 366m Mdn			0		103.21%	94.17%	
							Mead (AUS) 23rd Jun R3 525m Gr7			0		103.95%	96.78%	
							Hatr (NZL) 23rd Jun R8 305m C1			0		110.12%	85.89%	
							Doom (AUS) 23rd Jun R1 1350m 2yo			1		173.75%	67.48%	
							Tare (AUS) 23rd Jun R3 314m Gr5			0		104.17%	95.34%	

8.2.8 Country Code (sigla do país) e Competition (competição)

MARKETS (16/1017)				BOTS/STRATEGIES			STEAMERS/DRIFTERS			BETS			RESULTS			NEWS		
Show	S.	R.	IP	Start time	I...	Liv...	M...	Event/market	Cou...	Competition	Time	Live score	HT...	...	Back b...	La...		
				23-06 00:34				L Jeanjean v Y Yuan/Match Odds	GB	ITF Perigueux						124.7...	80...	
				23-06 02:04				A Albie v P Ormaechea/Match Odds	GB	ITF Perigueux						105.0...	94...	
				23-06 09:01				Orlando City v San Jose Earthquakes/Correct Score	US	US Major League Football	LIVE, 73'...	4 - 0	3 - 0			18.00%	95...	
				23-06 09:01				Orlando City v San Jose Earthquakes/Match Odds	US	US Major League Football	LIVE, 73'...	4 - 0	3 - 0			0.20%	95...	
				23-06 09:29				Remo v Guarani/Correct Score	BR	Brazilian Serie B	FT, 90'0"	0 - 0	0 - 0			600.3...	92...	
				23-06 09:29				Remo v Guarani/Match Odds	BR	Brazilian Serie B	FT, 90'0"	0 - 0	0 - 0			106.5...	97...	
				23-06 09:30				CRB v Brasil de Pelotas/Correct Score	BR	Brazilian Serie B	FT, 90'0"	2 - 1	1 - 0			617.0...	70...	
				23-06 09:30				CRB v Brasil de Pelotas/Match Odds	BR	Brazilian Serie B	FT, 90'0"	2 - 1	1 - 0			1.10%	99...	

254

8.2.9 HT Score (placar no intervalo)

Imagem 404

MARKETS (16/1017)										BOTS/STRATEGIES										STEAMERS/DRIFTERS										BETS										RESULTS										NEWS										Strategies: 10/10 Total									
Show	S.	R.	IP	Start time	I...	Live...	M...	Event/market	Time	Live score	HT	P/L	...	Back b...	Lay bo...	Total matc...	Competition	My favourites by...	Race type																																														
1					23-06 00:34			L Jeanjean v Y Yuan/Match Odds							124.7...	79.60%	£977.77	ITF Perigueux	...					2																																													
					23-06 02:04			A Albie v P Ormaechea/Match Odds							105.0...	94.12%	£255.67	ITF Perigueux	...					2																																													
					23-06 09:01			Orlando City v San Jose Earthquakes/Correct Score	LIVE, 73'...	4 - 0	3 - 0				18.00%	99.01%	£27,719.28	US Major League F...	...					19																																													
					23-06 09:01			Orlando City v San Jose Earthquakes/Match Odds	LIVE, 73'...	4 - 0	3 - 0				0.20%	99.01%	£145,394...	US Major League F...	...					3																																													
					23-06 09:29			Remo v Guarani/Correct Score	FT, 90'0"	0 - 0	0 - 0				600.3...	92.59%	£3,105.14	Brazilian Serie B	...					19																																													
					23-06 09:29			Remo v Guarani/Match Odds	FT, 90'0"	0 - 0	0 - 0				106.5...	97.19%	£53,267.53	Brazilian Serie B	...					3																																													
					23-06 09:30			CRB v Brasil de Pelotas/Correct Score	FT, 90'0"	2 - 1	1 - 0				617.0...	70.42%	£7,569.58	Brazilian Serie B	...					19																																													
					23-06 09:30			CRB v Brasil de Pelotas/Match Odds	FT, 90'0"	2 - 1	1 - 0				1.10%	99.01%	£178,475...	Brazilian Serie B	...					3																																													
					23-06 10:02			Indios Denver (W) v Broomfield SC (W)/Match Odds							103.4...	95.34%	£773.68	US Women's Matches	...					3																																													

O placar no intervalo também pode ser adicionado como uma coluna própria.

8.2.10 Estatísticas Inplaytrading

Imagem 405

MARKETS (15/1016)				BOTS/STRATEGIES				STEAMERS/DRIFTERS				BETS				RESULTS				NEWS				Strategies: 1			
Show	S.	R.	IP	Start time	I...	Live...	M...	Event/market	Cou...	Competition	Time	Live score	HT...	...	Back b...	Lay bo...	Total ...	I...	My favourites by...	...	R						
				23-06 00:34				Jeanreyan v Y Yuan/Match Odds	GB	ITF Perig											2						
				23-06 02:04				A Albie v P Ormaechea/Match Odds	GB	ITF Perigueux						0.00%	0.00%	£268.85			2						
				23-06 09:01				Orlando City v San Jose Earthquakes/Correct Score	US	US Major League Football	LIVE, 73'...	4 - 0	3 - 0			18.00%	99.01%	£27,7...			19						
				23-06 09:01				Orlando City v San Jose Earthquakes/Match Odds	US	US Major League Football	LIVE, 73'...	4 - 0	3 - 0			0.20%	99.01%	£145,...			3						
				23-06 09:29				Remo v Guarani/Correct Score	BR	Brazilian Serie B	FT, 90'0"	0 - 0	0 - 0			600.3...	92.59%	£3,10...			19						
				23-06 09:29				Remo v Guarani/Match Odds	BR	Brazilian Serie B	FT, 90'0"	0 - 0	0 - 0			106.5...	97.19%	£53,2...			3						
				23-06 09:30				CRB v Brasil de Pelotas/Correct Score	BR	Brazilian Serie B	FT, 90'0"	2 - 1	1 - 0			617.0...	70.42%	£7,56...			19						
				23-06 09:30				CRB v Brasil de Pelotas/Match Odds	BR	Brazilian Serie B	FT, 90'0"	2 - 1	1 - 0			1.10%	99.01%	£178,...			3						
				23-06 10:02				Indios Denver (W) v Broomfield SC (W)/Match Odds	US	US Women's Matches						103.4...	95.34%	£773.6...			3						
				23-06 10:02				Indios Denver (W) v Broomfield SC (W)/Over/Under...	US	US Women's Matches						105.6...	93.86%	£1,81...			2						

A coluna com ícones de gráficos (em vermelho) para acessar o serviço de dados pagos do Inplaytrading.com pode ser adicionada. Isso exibirá as estatísticas ao vivo fornecidas pelo serviço. Observe que é diferente das estatísticas ao vivo incluídas pelo próprio Bf Bot Manager, que é visível por padrão e pode ser acessada na coluna da lupa (em azul).

8.2.11 My favourite by position (favoritismo da seleção)

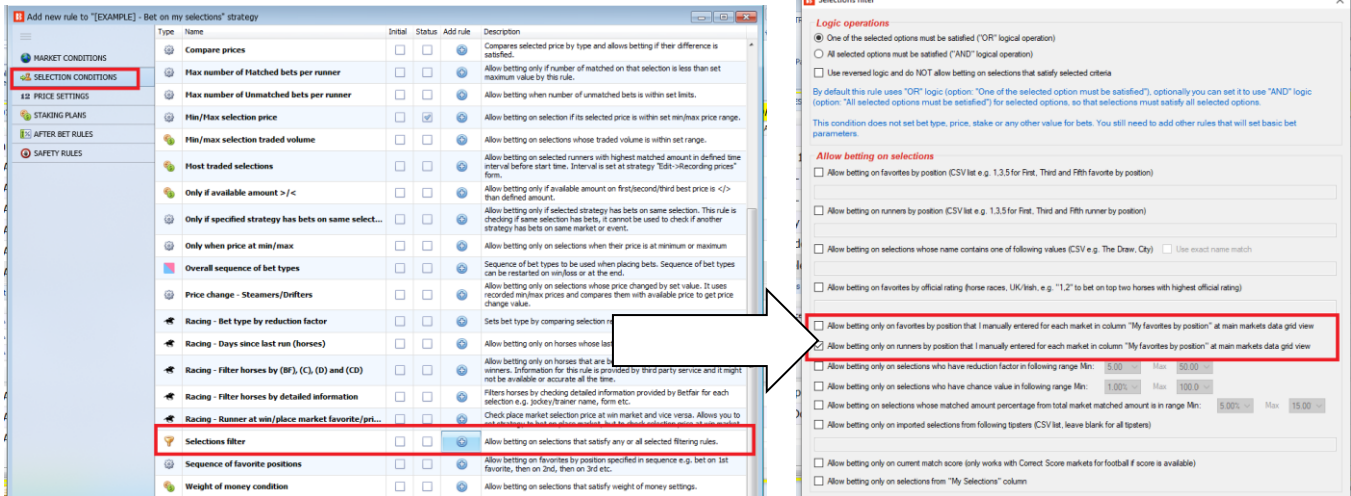
Imagem 406

MARKETS (13/1010)										BOTS/STRATEGIES				STEAMERS/DRIFTERS				BETS				RESULTS				NEWS				Strategy	
Show	S.	R.	IP	Start time	I...	Live...	...	Event/market	My selections	Cou...	Competition	Time	Live score	Back b...	Lay bo...	Total	My favourites by...										
				23-06 10:56				Houston FC v Texas United/Over/Under 2.5 Go...		US	US Premier D...			Your favourites by position (can be used by one of your strategies)																	
				23-06 11:07				Tare (AUS) 23rd Jun/R2 314m Mdn	2. Mimi Whacker, ...	AU						109.1...	91.01%	E2,78...		3											
				23-06 11:10				Cran (AUS) 23rd Jun/R1 1200m 2yo		AU						135.9...	55.09%	E104...		1											
				23-06 11:11				Capa (AUS) 23rd Jun/R1 366m Mdn	1. Little Shelly	AU						103.2...	94.17%	E6,02...		2											
				23-06 11:14				Mead (AUS) 23rd Jun/R3 525m Gr7		AU						103.9...	96.78%	E8,86...		2											
I				23-06 11:17				Hatr (NZL) 23rd Jun/R8 305m C1		NZ						110.1...	85.89%	E1,44...		4											
				23-06 11:20				Doom (AUS) 23rd Jun/R1 1350m 2yo	1. Lebanese Trader	AU						173.7...	67.48%	E87,8...													

A coluna My favourites by position precisa ser adicionada em conjunto com a condição da seleção "Selections Filter" para que seja possível definir diferentes favoritos ou posições para cada mercado. Se você quisesse apostar no 2º favorito de um mercado e no 3º favorito em outro, essa coluna seria utilizada. Da mesma forma, se você quisesse apostar na 4ª posição em um mercado e na 2ª em outro, essa coluna também seria utilizada.

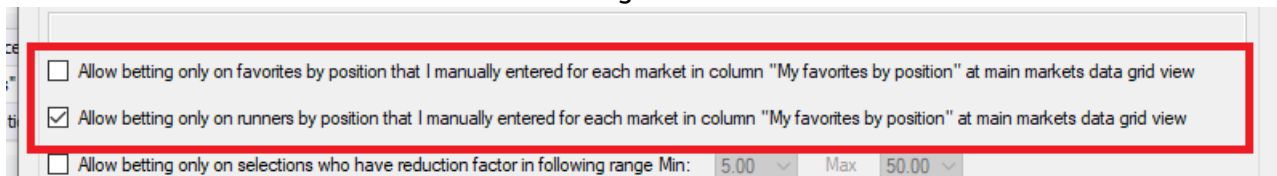
Tela Markets

Imagem 407



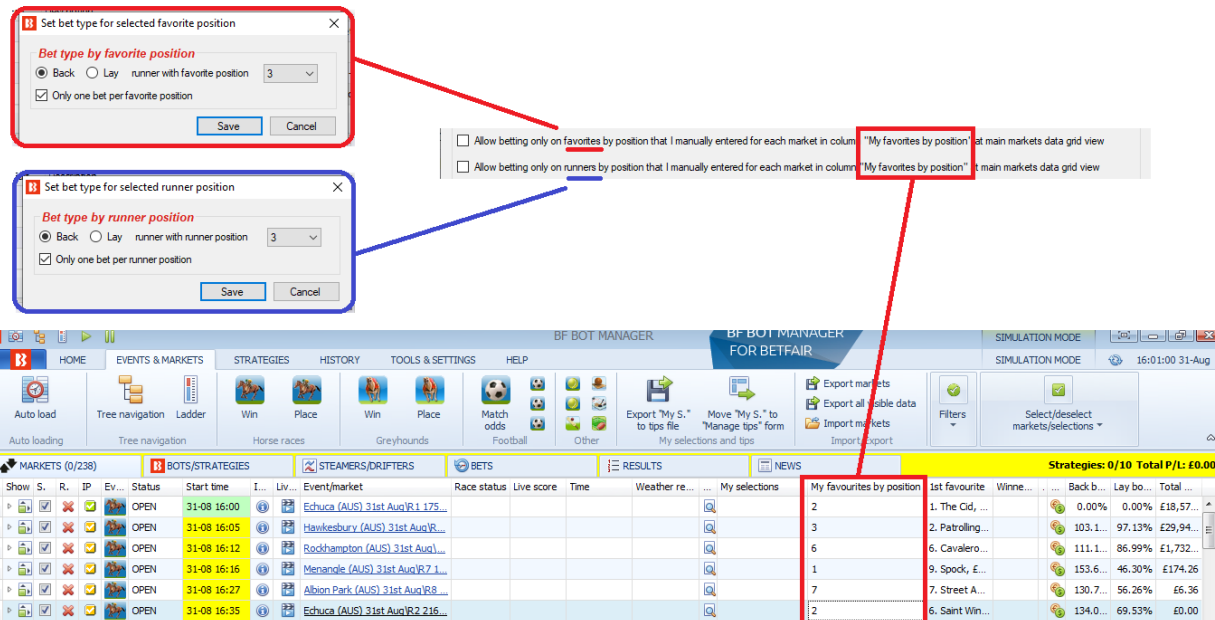
Na aba Strategies, a condição da seleção “Selections Filter” deve ser usada quando você quer definir diferentes favoritos ou posições para cada mercado.

Imagem 408



Apenas uma dessas opções deve ser marcada ao usar essa condição. Do contrário, o bot permitirá apostas no favorito e na posição indicada pela coluna “My favourites by position”.

Imagem 409



É muito mais fácil entendermos essa regra quando consideramos os bet types “Bet type by favorite position” e “Bet type by runner position”. O “Bet type by favorite position” aposta no MESMO favorito em TODOS os mercados, mas se usarmos a coluna “My favourites by position” em conjunto com o “Default bet type”, com a regra “Selections filter” e outros filtros necessários para especificar a seleção na qual

you wish to allow bets, **the favorite can be specified separately for each market.** In the same way, the “Bet type by runner position” bet is on the SAME position in ALL the markets, but the rules above allow the position to be specified separately for each market.

8.2.12 Race Type (tipo de corrida), Venue (local) e NOR (número de seleções)

Image 410

MARKETS (13/963)				BOTS/STRATEGIES				STEAMERS/DRIFTERS				BETS				RESULTS				NEWS			
Show	S.	R.	IP	Start time	I...	Liv...	M...	Event/market	NOR	Race type	Venue	My selections	Time	Live score									
				23-06 10:56				Houston FC v Texas United'Over/Under 2.5 Goals	2														
				23-06 11:07				Tare (AUS) 23rd Jun'R2 314m Mdn	8		Taree	2. Mimi Whacker, 4...											
				23-06 11:10				Cran (AUS) 23rd Jun'R1 1200m 2yo	12	Flat	Cranbourne												
				23-06 11:11				Capa (AUS) 23rd Jun'R1 366m Mdn	8		Capalaba	1. Little Shelly											
				23-06 11:14				Mead (AUS) 23rd Jun'R3 525m Gr7	8		The Meadows												
				23-06 11:17				Hatr (NZL) 23rd Jun'R8 305m C1	8		Hatrick												
				23-06 11:20				Doom (AUS) 23rd Jun'R1 1350m 2yo	9	Flat	Doomben	1. Lebanese Trader											
				23-06 11:27				Tare (AUS) 23rd Jun'R3 314m Gr5	8		Taree												
				23-06 11:30				MRdn (AUS) 23rd Jun'R2 3360m Hrd	5	Flat	Murray Bridge												

A **coluna NOR** informs the number of selections in an event. For regular markets, such as the match odds and the over/under 2.5 goals, this is not so significant. However, for horse races and gallops, it can help to quickly identify how many selections there are in a race.

A **coluna Venue** informs in which track the race will occur.

A **coluna Race Type** informs what the type of race is. For example, flat (plano), hurdle (with small obstacles), harness (de arreios), chase (with high and dense obstacles), bumper (plano de menos prestígio), NH flat (plano National Hunt), etc.

8.2.13 Rolling P/L

Imagem 411

MARKETS (13/962)				BOTS/STRATEGIES				STEAMERS/DRIFTERS				BETS		RESULTS			NEWS		Strategies:			
Show	S.	R.	IP	Start time	I...	Liv...	Mat...	Event/market	My selections	Time	Live score	HT Sc...	P/L	Rolling ...	Back boo...	Lay boo...						
				23-06 10:56				Houston FC v Texas United'Over/Under 2.5 Goals														
				23-06 11:07				Tare (AUS) 23rd Jun'R2 314m Mdn	2. Mini Whacker, 4. Kiarni Kurt				-£4.00	-£4.00	109.13%	91.01%						
				23-06 11:10				Cran (AUS) 23rd Jun'R1 1200m 2yo					£1.30	-£1.72	135.98%	55.05%						
				23-06 11:11				Capa (AUS) 23rd Jun'R1 366m Mdn	1. Little Shelly				£0.95	-£0.77	103.21%	94.17%						
				23-06 11:14				Mead (AUS) 23rd Jun'R3 525m Gr7					£2.33	£1.56	103.95%	96.76%						
				23-06 11:17				Hatr (NZL) 23rd Jun'R8 305m C1					-£0.93	£0.62	110.12%	85.85%						
				23-06 11:20				Doom (AUS) 23rd Jun'R1 1350m 2yo	1. Lebanese Trader				-£9.57	-£8.95	173.75%	67.46%						
				23-06 11:27				Tare (AUS) 23rd Jun'R3 314m Gr5							104.17%	95.34%						
				23-06 11:30				MRdn (AUS) 23rd Jun'R2 3360m Hrd					£0.55	-£8.39	101.85%	97.26%						
				23-06 11:42				Tare (AUS) 23rd Jun'R4 537m Rest							130.19%	73.86%						
				23-06 12:04				Tare (AUS) 23rd Jun'R5 314m Gr4/5							140.38%	56.60%						

A **coluna Rolling P/L** provides the situation of profits/losses as the markets are liquidated. The column P/L shows only the profits/losses of that market, while the column Rolling P/L shows a total cumulative of profits and losses of the markets.

8.2.14 Pitch (condições do campo)

A column Pitch is related to football and provides details about the conditions of the field, if available.

8.2.15 Unmatched/Matched

Essa coluna mostra se um mercado tem apostas correspondidas ou não correspondidas. Também mostra o número de apostas de cada tipo. Isso é muito útil se você precisar saber rapidamente quantas apostas ativas você tem em um mercado.

Imagem 412 - Coluna que indica o número de apostas não correspondidas/correspondidas

Sh...	S...	R...	IP	Ev...	Status	Start time	In...	Liv...	Event/market	Race status	Live score	Time	Weather re...	My selections	1st favourite	Winner(s)	P/L	Unmatched	Back b...	Lay bo...	Total
					OPEN	03-06 11:00			K Thandi v L Kumkhum#Match...						L Kumkhum...						
					OPEN	03-06 13:20			A Chanta v X Gao#Match Odds						X Gao, £59...						
					OPEN	03-06 13:20			N Hibino v P Cheapchandel#M...						N Hibino, £2...						
					CLOSED	03-06 13:22			Goulburn (AUS) 3rd Jun WR10						5. Apollo Sp...						
					OPEN	03-06 13:25			Wagga (AUS) 3rd Jun WR5 200...						3. Mohahna...						
					SUSPENDED	03-06 13:25			Wagga (AUS) 3rd Jun To Be...						3. Mohahna...						
					OPEN	03-06 13:30			Pakenham (AUS) 3rd Jun WR4						7. Nicstar, £...						
					OPEN	03-06 13:30			Pakenham (AUS) 3rd Jun To...						7. Nicstar, £...						

Apostas correspondidas – Mostrará “M4” com um fundo verde se houver 4 apostas correspondidas.

Apostas não correspondidas – Mostrará “U2” com um fundo rosa se houver 2 apostas não correspondidas.

Apostas correspondidas e não correspondidas – Mostrará “U1/M2” com um fundo verde se houver 1 aposta não correspondida e 2 apostas correspondidas.

Apostas liquidadas – Não mostrará nada na coluna “Unmatched/Matched”, mas a coluna “Bets” mostrará um fundo verde escuro para identificar que houveram apostas naquele mercado.

8.2.15 Best fit (ajustar a coluna)

A opção Best fit ajustará automaticamente a largura da coluna atual para que as informações fiquem mais visíveis.

8.2.16 Best fit (all columns) (ajustar todas as colunas)

A opção Best fit (all columns) tentará ajustar a largura de todas as colunas para que o máximo de informações possível fique visível. Esta é uma opção útil se você deseja organizar automaticamente a largura das colunas visíveis.

8.2.17 Show find panel (buscar)

Imagem 413

Show	S...	R...	IP	Ev...	Status	Start time	I...	Liv...	Competition	Event/market	1st favourite	Live score	Time	...	My selections	Winne...	...	Back b...	Lay
					CLOSED	24-06 08:40				Canterbury Park (US) 23rd Jun R4 5f Stks	Wellabled, £12.00@...				High Crime	Jazzy ...		377.7...	1.
					OPEN	24-06 10:10				Canterbury Park (US) 23rd Jun R7 1m Stks	Parlor, £158.87@1.29							437.6...	0.
					OPEN	24-06 10:40				Canterbury Park (US) 23rd Jun R8 1m Stks	T D Dance, £42.74@...							454.9...	34.
					OPEN	24-06 11:40				Canterbury Park (US) 23rd Jun R10 6f Allw Claim	Rays Angel, £14.55...							135.0...	69.
					OPEN	24-06 16:30			New Zealand NBL	Franklin Bulls v Canterbury Rams#Match Odds	Canterbury Rams, £...							125.8...	73.

Se você clicar com o botão direito no cabeçalho de qualquer coluna e, em seguida, clicar com o botão esquerdo em “Show find panel”, uma barra de pesquisa será exibida no topo das colunas. Os mercados serão filtrados de acordo com o que você digitar nessa barra de pesquisa. Isso é muito útil quando você deseja encontrar rapidamente um determinado mercado ou vários mercados com um mesmo texto no nome, como as pistas das corridas de cavalos, tipos de corrida, competições de futebol, etc. Os mercados

são filtrados conforme você digita.

8.2.18 Show auto filter row (mostrar filtro automático de linhas)

Esta função adiciona filtros a cada coluna para que você possa filtrar um texto em uma coluna, filtrar por um status específico, filtrar pelo horário de início ou até mesmo por uma variedade de comandos lógicos de filtragem.

Imagem 414: Filtrar automaticamente pelo status do mercado

Show	S.	R.	IP	Ev...	Status	Start time	I...	Liv...	Event/market	1st favourite	Live score	Time	Mat...	My selections	Winner(s)	P/L	R...
					INACTIVE	06 23:40			A Rame v S Janicjevic/Match Odds	S Janicjevic, £39.81@1.53							
					OPEN	06 07:00			Atletico GO v Fluminense/Match Odds	Atletico Go, £0.00@0	1 - 0	LIVE, 86'36"					
					SUSPENDED	06 07:00			Atletico GO v Fluminense/Over 2.5 Goals	Under 2.5 Goals, £0.00@0	1 - 0	LIVE, 86'36"					
					CLOSED	06 07:00			Bragantino SP v SE Palmeiras/Match Odds	Bragantino SP, £0.00@0	3 - 1	LIVE, 89'37"					

Imagem 415: Filtrar automaticamente pelo horário de início

Show	S.	R.	IP	Ev...	Status	Start time	I...	Liv...	Event/market	1st favourite	Live score	Time	Mat...	My selections	Winner(s)	P/L	Rol
					OPEN	24-06-09 09:00			Everton De Vna v Club Deportes Santa Cruz/Over 2.5 Goals	Over 2.5 Goals, £25.84@1.85	3 - 0	FT, 90'0"					
					OPEN	24-06-09 09:30			Brazos Valley v Corpus Christi/Match Odds	Corpus Christi, £19.42@1.05							
					OPEN	24-06-09 09:30			Brazos Valley v Corpus Christi/Over 2.5 Goals	Under 2.5 Goals, £0.00@0							
					OPEN	24-06-09 09:30			Houston Dynamo v Portland Timbers/Match Odds	Houston Dynamo, £62.11@1.1	2 - 2	LIVE, 90'50"					
					OPEN	24-06-09 09:30			Houston Dynamo v Portland Timbers/Over 2.5 Goals	Over 2.5 Goals, £11.18@1.71	2 - 2	LIVE, 90'50"					
					OPEN	24-06-09 09:30			Kansas City v Colorado/Match Odds	Kansas City, £0.00@0	3 - 1	FT, 90'0"					
					OPEN	24-06-09 09:30			Nashville SC v Toronto FC/Match Odds	Nashville SC, £2,439.55@1.06	3 - 2	FT, 90'0"					
					OPEN	24-06-09 09:40			Atlanta Hawks @ Milwaukee Bucks/Moneyline	Milwaukee Bucks, £38.33@1.84							

Imagem 416: Filtrar automaticamente pelos comandos lógicos de filtragem

Show	S.	R.	IP	Ev...	Status	Start time	I...	Liv...	Event/market	1st favourite	Live score	Time	Mat...	My selections	Winner(s)	P/L	R...
					OPEN				Janicjevic/Match Odds	S Janicjevic, £39.81@1.53							
					OPEN				Fluminense/Match Odds	Atletico Go, £0.00@0	1 - 0	LIVE, 86'36"					
					OPEN				Fluminense/Over 2.5 Goals	Under 2.5 Goals, £0.00@0	1 - 0	LIVE, 86'36"					
					OPEN				SE Palmeiras/Match Odds	Bragantino SP, £0.00@0	3 - 1	LIVE, 89'37"					
					OPEN				Flamengo FC/Match Odds	Flamengo, £0.00@0	2 - 1	LIVE, 90'44" +1					
					OPEN				United v Reading United/Match Odds	West Chester United, £19.86@1.12							
					OPEN				United v Reading United/Over 2.5 Goals	Over 2.5 Goals, £15.90@1.85							
					OPEN				Boston Bolts/Match Odds	Boston Bolts, £39.80@1.03							
					OPEN				Nueva Chicago/Match Odds	Agropecuario, £128.15@1.19	1 - 0	HT, 45'0"					
					OPEN				New York Red Bulls/Match Odds	New England, £0.00@0	2 - 0	LIVE, 41'21"					
					OPEN				New York Red Bulls/Over 2.5 Goals	Under 2.5 Goals, £0.00@0	2 - 0	LIVE, 41'21"					
					OPEN				Bulls U23 v Morris Elite SC/Match Odds	New York Red Bulls U23, £0.00@0							
					OPEN				Bulls U23 v Morris Elite SC/Over 2.5 Goals	Under 2.5 Goals, £0.00@0							
					OPEN	24-06 08:37			Racing Louisville FC (W) v North Carolina (W)/Match Odds	Racing Louisville FC (W), £0.00@0							

8.3 Grade de seleções

Imagem 417

Selections	Bets	Reports	Selection name	Form	Jockey and trainer	Ladder	If hedge now	Hedge	Matched	Status	Chance	Back offer	BSP	LPM	Lay offer
			Seattle Sounders	DWWWDWWDDW				Hedge	£0.00	ACTIVE	56.47%	1.76 £390	0.00	1.77	1.78 £217
			Real Salt Lake	WWWLWLDLDDW				Hedge	£0.00	ACTIVE	16.52%	5.9 £76.05	0.00	6.00	6.2 £517
			The Draw					Hedge	£0.00	ACTIVE	27.01%	3.65 £53.10	0.00	3.75	3.75 £16.99

A grade de seleções é diferente da grade de mercados porque a visualização das seleções mostra apenas as informações para UM mercado. Mostra todas as seleções do mercado. A grade de mercados mostra uma lista de todos os mercados carregados no software. A visualização das seleções tem 3 abas: Selections, Bets e Reports. Além disso, tem diferentes colunas que podem ser adicionadas através do Column Chooser.

8.3.1 Aba Selections

A aba Selections mostra todas as seleções daquele mercado. Os dados e colunas mostrados são customizáveis clicando com o botão direito no cabeçalho de qualquer coluna e usando a funcionalidade Column Chooser.

Imagem 418

Selections	Bets	Reports	My S.	Silks	Selection name	Form	Jockey and trainer	Ladder	If hedge now	Hedge	Matched	Status	Chance	Back offer	BSP	LPM	Lay offer
<input checked="" type="checkbox"/>					Miss Oreiley	84-05322	J: Alison Anahi Nunez T: Anthony Lucas			Hedge	£0.00	ACTIVE	0.00%	0 £0.00	0.00	2.84	0 £0.00
<input type="checkbox"/>					Super Eighty Eight		J: Javier Rivera T: John C. Carlisle			Hedge	£0.00	ACTIVE	0.00%	0 £0.00	0.00	5.30	0 £0.00
<input type="checkbox"/>					U R The Lucky One	86086-76	J: Alexis Rios-Conde T: Adam L. Ingram			Hedge	£0.00	ACTIVE	0.00%	0 £0.00	0.00	90.00	0 £0.00
<input type="checkbox"/>					Lookin Back	4730-533	J: Ramon Maldonado T: Mike E. Butts			Hedge	£0.00	ACTIVE	0.00%	0 £0.00	0.00	6.20	0 £0.00
<input type="checkbox"/>					Gypsies Image	8926247	J: Denis Araujo T: Michael E. Jones			Hedge	£0.00	ACTIVE	0.00%	0 £0.00	0.00	10.50	0 £0.00
<input type="checkbox"/>					Coffee And Her		J: Arnaldo Bocachica T: Anthony Farnior			Hedge	£0.00	ACTIVE	0.00%	0 £0.00	0.00	5.10	0 £0.00
<input type="checkbox"/>					Hurricane Director	4-322535	J: Keimar Trotman T: Sylvester McGill			Hedge	£0.00	REMOVED	0.00%	0 £0.00	0.00	0.00	0 £0.00

8.3.2 Caixa de seleção "My S."

Imagem 419

Selections	Bets	Reports	My S.	Silks	Selection name	Form	Jockey and trainer	Ladder	If hedge now	Hedge	Matched	Status	Chance	Back offer	BSP	LPM	Lay offer
<input checked="" type="checkbox"/>					Miss Oreiley	84-05322	J: Alison Anahi Nunez T: Anthony Lucas			Hedge	£0.00	ACTIVE	0.00%	0 £0.00	0.00	2.84	0 £0.00
<input type="checkbox"/>					Super Eighty Eight		J: Javier Rivera T: John C. Carlisle			Hedge	£0.00	ACTIVE	0.00%	0 £0.00	0.00	5.30	0 £0.00
<input type="checkbox"/>					U R The Lucky One	86086-76	J: Alexis Rios-Conde T: Adam L. Ingram			Hedge	£0.00	ACTIVE	0.00%	0 £0.00	0.00	90.00	0 £0.00
<input type="checkbox"/>					Lookin Back	4730-533	J: Ramon Maldonado T: Mike E. Butts			Hedge	£0.00	ACTIVE	0.00%	0 £0.00	0.00	6.20	0 £0.00
<input type="checkbox"/>					Gypsies Image	8926247	J: Denis Araujo T: Michael E. Jones			Hedge	£0.00	ACTIVE	0.00%	0 £0.00	0.00	10.50	0 £0.00
<input type="checkbox"/>					Coffee And Her		J: Arnaldo Bocachica T: Anthony Farnior			Hedge	£0.00	ACTIVE	0.00%	0 £0.00	0.00	5.10	0 £0.00
<input type="checkbox"/>					Hurricane Director	4-322535	J: Keimar Trotman T: Sylvester McGill			Hedge	£0.00	REMOVED	0.00%	0 £0.00	0.00	0.00	0 £0.00

A caixa de seleção "My S." serve para escolher manualmente as seleções nas quais você deseja que uma estratégia aposte, para **exportar para um arquivo de tips** ou para **mover para o formulário Manage tips** como um conjunto de seleções salvo com um nome de tipster/provedor. Essa caixa de seleção pode ser usada com as estratégias **"Bet on my selections"** ou **"Bet on imported tips"**. As seleções marcadas nessa tela também aparecerão na coluna "My selections" da grade de mercados.

Imagem 420: Caixa de seleção e coluna My selections

Selections	Bets	Reports	My S.	Silks	Selection name	Form	Jockey and trainer	Ladder	If hedge now	Hedge	Matched	Status	Chance	Back offer	BSP	LPM	Lay offer
<input checked="" type="checkbox"/>					Under 1.5 Goals					Hedge	£0.00	ACTIVE	12.24%	2.3 £20.00	0.00	0.00	18 £23.56
<input type="checkbox"/>					Over 1.5 Goals					Hedge	£0.00	ACTIVE	87.76%	1.06 £400	0.00	0.00	1.77 £25.95

8.3.3 Price/volume over time (preço/volume ao longo do tempo)

Imagem 421



Este ícone abre o gráfico da Betfair que mostra como os preços para esta seleção mudaram ao longo do tempo. Também inclui informações sobre o volume de aposta.

8.3.4 Silks (cores)

Imagem 422

Selections	Bets	Reports	Selection name	Form	Jockey and trainer	Ladder	If hedge now	Hedge	Matched	Status	Chance	Back offer	BSP	LPM	Lay offer
			Say Nothing	562P-32	J: Kelan Woods T: Alex Hales			Hedge	£0.00	ACTIVE	31.63%	3.1 £12.55	0.00	3.20	4.2 £13.31
			Ship of The Fen	8465/	J: Charlie Todd T: Ian Williams			Hedge	£0.00	ACTIVE	33.47%	3.2 £10.19	0.00	3.55	3.7 £14.65
			Bachelor	P/8P7-78	J: William Marshall T: Noel C. Kelly			Hedge	£0.00	ACTIVE	5.98%	4.6 £10.68	0.00	6.60	34 £28.84
			Hillview	677-3	J: Sean Bowen T: Gary Hammer			Hedge	£0.00	ACTIVE	13.58%	7 £32.12	0.00	8.40	10 £14.00
			Captain Courageous	9/448-3	J: Lorcan Murtagh T: Barry Murtagh			Hedge	£0.00	ACTIVE	12.62%	6.8 £10.72	0.00	8.80	11.5 £12.00
			Keeper Chris		J: Henry Brooke T: David Thompson			Hedge	£0.00	ACTIVE	2.05%	12.5 £34.54	0.00	30.00	100 £10.79
			Movino Up	8/600P-P	J: Aaron Anderson T: David Thompson			Hedge	£0.00	ACTIVE	0.22%	42 £11.00	0.00	160.00	1000 £2.81
			Dorothy's Flame	P560/P5-	J: Ross Chapman T: Jonathan Haynes			Hedge	£0.00	ACTIVE	0.22%	40 £10.62	0.00	140.00	1000 £5.25
			Mr Jv	69P8-P8	J: Thomas Dowson T: Jonathan Haynes			Hedge	£0.00	ACTIVE	0.22%	55 £11.39	0.00	210.00	1000 £2.75

A coluna Silks exibe a cor dos jôqueis ou dos cachorros, se fornecidas.

8.3.5 Selection name (nome da seleção)

Imagem 423

Selections	Bets	Reports	Selection name	Form	Jockey and trainer	Ladder	If hedge now	Hedge	Matched	Status	Chance	Back offer	BSP	LPM	Lay offer
			Say Nothing	562P-32	J: Kelan Woods T: Alex Hales			Hedge	£0.00	ACTIVE	31.63%	3.1 £12.55	0.00	3.20	4.2 £13.31
			Ship of The Fen	8465/	J: Charlie Todd T: Ian Williams			Hedge	£0.00	ACTIVE	33.47%	3.2 £10.19	0.00	3.55	3.7 £14.65
			Bachelor	P/8P7-78	J: William Marshall T: Noel C. Kelly			Hedge	£0.00	ACTIVE	5.98%	4.6 £10.68	0.00	6.60	34 £28.84
			Hillview	677-3	J: Sean Bowen T: Gary Hammer			Hedge	£0.00	ACTIVE	13.58%	7 £32.12	0.00	8.40	10 £14.00
			Captain Courageous	9/448-3	J: Lorcan Murtagh T: Barry Murtagh			Hedge	£0.00	ACTIVE	12.62%	6.8 £10.72	0.00	8.80	11.5 £12.00
			Keeper Chris		J: Henry Brooke T: David Thompson			Hedge	£0.00	ACTIVE	2.05%	12.5 £34.54	0.00	30.00	100 £10.79
			Movino Up	8/600P-P	J: Aaron Anderson T: David Thompson			Hedge	£0.00	ACTIVE	0.22%	42 £11.00	0.00	160.00	1000 £2.81
			Dorothy's Flame	P560/P5-	J: Ross Chapman T: Jonathan Haynes			Hedge	£0.00	ACTIVE	0.22%	40 £10.62	0.00	140.00	1000 £5.25
			Mr Jv	69P8-P8	J: Thomas Dowson T: Jonathan Haynes			Hedge	£0.00	ACTIVE	0.22%	55 £11.39	0.00	210.00	1000 £2.75

Tela Markets

Selection name é o nome oficial da Betfair para esta seleção. Para as corridas, é o nome do cavalo ou do cachorro. Para o futebol, pode ser o nome dos times ou o resultado, como “Draw” (empate) ou “Over 2.5 goals” (mais de 2,5 gols).

Se você passar o mouse sobre o nome de uma seleção, mais informações serão exibidas, se disponíveis.

Image 424

MARKETS (31/590)					BOTS/STRATEGIES					STEAMERS/DRIFTERS					BETS					RESULTS				
Sh...	S.	R.	IP	Ev...	Status	Start time	In...	Liv...	Event/market					Race status	Live score	Tim								
					OPEN	29-05 08:45			Santa Anita Park (US) 28th May#...															
Selections					Bets					Reports														
My S.	Silks	Selection name					Form					Jockey and trainer					Ladder	If hee						
		Old Pal					213					J: Juan J. Hernandez T: Mark Glatt												
		Boss Sully																						
		Clouseau																						
		Upward Mobility																						
		Be Punctual																						
		Tom And Jazzy																						
		Hacking It Up																						
<div>Old Pal</div> <div>Jockey: Juan J. Hernandez Trainer: Mark Glatt Age: 3 Weight: 120 lb Form: 213 Days since last run: 37 Stall draw: 1 Cloth number: 1 Sex type: c Owner name: Blinkers On Racing Stable, Titus or Wagner, et al Bred: USA Pedigree: ch c Grazen Athina Lee Cloth number alpha: 1</div>																								
					OPEN	29-05																		
					OPEN	29-05	(BF) - Beaten Favourite last time out												NS					
					OPEN	29-05	(C) - Course winner												NS					
					OPEN	29-05	(D) - Distance winner												NS					
					OPEN	29-05	(CD) - Has won over course & distance												NS					

8.3.6 Form (forma)

Imagem 425

Show	S.	R.	IP	Ev...	Status	Start time	I...	Liv...	Event/market	1st favourite	Live score	Time	Mat...	My selections	Winner(s)	P/L	R...				
					OPEN	25-06 21:50			Cartmel 25th Jun 12m6f Mdn Hrd (Good) (Class 4)	Ship of The Fen, £10.09@3.2											
Selections				Bets				Reports													
My S.	Silks	Selection name		Form	Jockey and trainer		Ladder	If hedge now	Hedge	Matched	Status	Chance	Back offer	BSP	LPM	Lay offer					
		Say Nothing		562P-32	J: Kieran Woods T: Alex Hales				Hedge	£0.00	ACTIVE	33.78%	3.1 £12.55	0.00	3.20	4.2 £13.31					
		Ship of The Fen		8465/					Hedge	£0.00	ACTIVE	35.48%	3.2 £10.09	0.00	3.55	3.75 £12.84					
		Bachelor		P/8P7-78	Jockey: Kieran Woods Trainer: Alex Hales				Hedge	£0.00	ACTIVE	6.35%	4.8 £10.70	0.00	6.60	34 £28.84					
		Hillview		677-3	Age: 5 Weight: 151 lb Form: 562P-32				Hedge	£0.00	ACTIVE	5.98%	7.2 £10.58	0.00	8.40	34 £25.11					
		Captain Courageous		9/448-3	Days since last run: 33 Wearing: tongue strap Adjusted rating: 0				Hedge	£0.00	ACTIVE	15.51%	4.4 £10.72	0.00	8.80	11.5 £12.00					
		Keeper Chris			Official rating: 100 Cloth number: 9				Hedge	£0.00	ACTIVE	2.19%	12.5 £34.54	0.00	30.00	100 £10.79					
		Movino Up		8/600P-P	Sex type: m Owner name: The Silent Partners				Hedge	£0.00	ACTIVE	0.24%	42 £11.00	0.00	160.00	1000 £2.81					
		Dorothy's Flame		P560/P5-	Bred: GB				Hedge	£0.00	ACTIVE	0.24%	40 £10.62	0.00	140.00	1000 £5.24					
		Mr Jv		69P8-P8	(BF) - Beaten Favourite last time out (C) - Course winner (D) - Distance winner (CD) - Has won over course & distance				Hedge	£0.00	ACTIVE	0.23%	55 £11.39	0.00	210.00	1000 £2.75					

A coluna Form mostra a forma recente da seleção, se disponível. Para os cavalos, o número à direita é a corrida mais recente. Portanto, na imagem acima, o favorito “Say Nothing” terminou em 2º lugar na última corrida. Se você passar o mouse sobre uma seleção, informações mais detalhadas serão exibidas. O mesmo é verdadeiro para a forma de um time de futebol. O resultado à direita é o mais recente.

8.3.7 Jockey and trainer (jôquei e treinador)

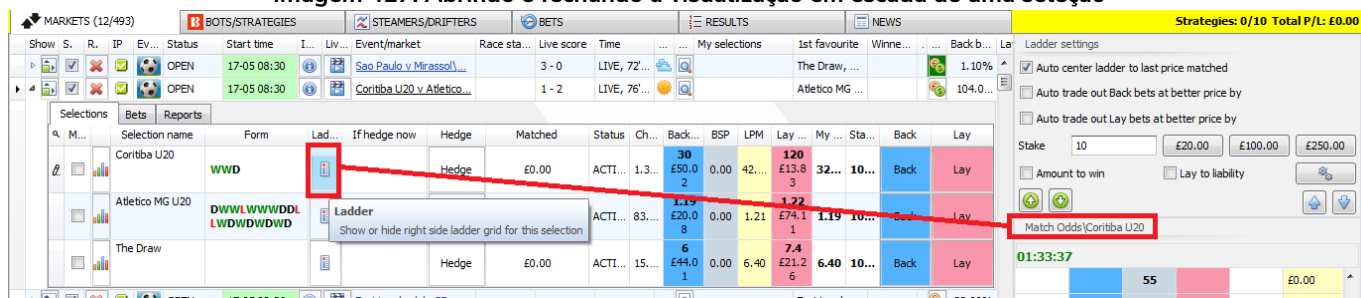
Imagem 426

MARKETS (13/784)				BOTS/STRATEGIES				STEAMERS/DRIFTERS				BETS				RESULTS				NEWS				Strategies: 10/10 Total P/L: £20.68							
Show	S.	R.	IP	Ev...	Status	Start time	I...	Liv...	Event/market	1st favourite	Live score	Time	Mat...	My selections	Winner(s)	P/L	R...														
				OPEN		25-06 21:50			Cartmel 25th Jun 12m6f Mdn Hrd (Good) (Class 4)	Ship of The Fen, £10.19@3.2																					
				Selections	Bets	Reports																									
				My S.	Silks	Selection name	Form	Jockey and trainer		Ladder	If hedge now	Hedge	Matched	Status	Chance	Back offer	BSP	LPM	Lay offer												
						Say Nothing	562P-32	J: Kieran Woods T: Alex Hales				Hedge	£0.00	ACTIVE	31.63%	3.1 £12.55	0.00	3.20	4.2 £13.31												
						Ship of The Fen	8465/	J: Charlie Todd T: Ian Williams				Hedge	£0.00	ACTIVE	33.47%	3.2 £10.19	0.00	3.55	3.7 £14.65												
						Bachelor	P/8P7-78	J: William Marshall T: Noel C. Kelly				Hedge	£0.00	ACTIVE	5.98%	4.6 £10.68	0.00	6.60	34 £28.84												
						Hillview	677-3	J: Sean Bowen T: Gary Hanmer				Hedge	£0.00	ACTIVE	13.58%	7 £32.12	0.00	8.40	10 £14.00												
						Captain Courageous	9/448-3	J: Lorcan Murtagh T: Barry Murtagh				Hedge	£0.00	ACTIVE	12.62%	6.8 £10.72	0.00	8.80	11.5 £12.00												
						Keeper Chris		J: Henry Brooke T: David Thompson				Hedge	£0.00	ACTIVE	2.05%	12.5 £34.54	0.00	30.00	100 £10.79												
						Movinon Up	8/600P-P	J: Aaron Anderson T: David Thompson				Hedge	£0.00	ACTIVE	0.22%	42 £11.00	0.00	160.00	1000 £2.81												
						Dorothis Flame	P560/P5-	J: Ross Chapman T: Jonathan Haynes				Hedge	£0.00	ACTIVE	0.22%	40 £10.62	0.00	140.00	1000 £5.25												
						Mr Jv	69P8-P8	J: Thomas Dowson T: Jonathan Haynes				Hedge	£0.00	ACTIVE	0.22%	55 £11.39	0.00	210.00	1000 £2.75												

A coluna Jockey and trainer exibe as informações fornecidas pela API da Betfair.

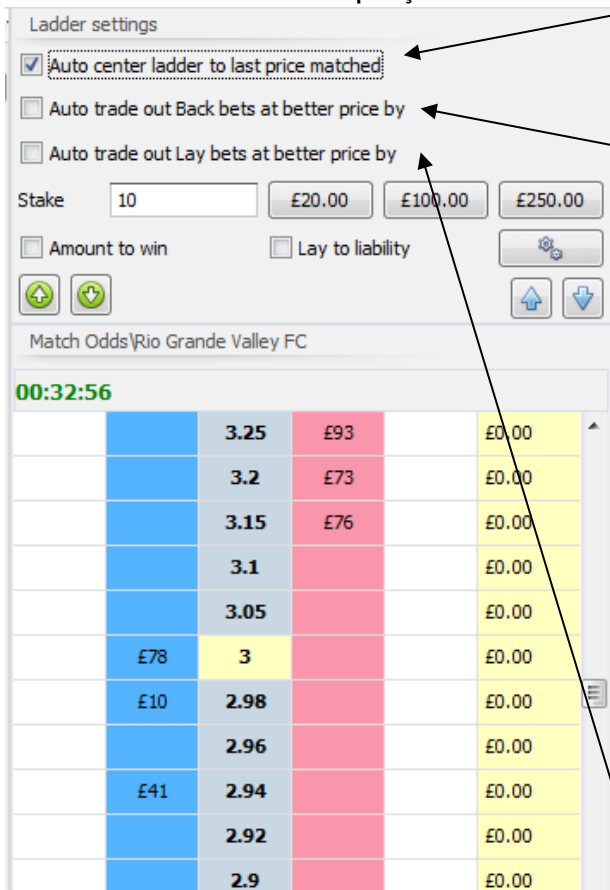
8.3.8 Ladder (escada)

Imagem 427: Abrindo e fechando a visualização em escada de uma seleção



Para abrir a visualização em escada, clique com o botão esquerdo no ícone de escada da seleção. A visualização em escada exibe apenas uma seleção por vez. Portanto, certifique-se de que a seleção correta está sendo exibida verificando o nome da seleção que aparece logo acima das odds na escada. Para fechar a visualização em escada, clique novamente com o botão esquerdo no ícone de escada.

Imagem 428: Visualização em escada - Encerramento automático de posição



Isso irá **centralizar automaticamente a escada no ultimo preço correspondido**. Isso é útil para mover o foco da escada para onde a ação mais recente está acontecendo.

Marcar esta opção abrirá um campo à direita.

☒ Auto trade out Back bets at better price by 15.00%

Com essa configuração habilitada, o software **colocará automaticamente uma aposta em lay** numa odd 15% melhor. Essa % pode ser ajustada.

Selections	Bets	Reports
Event\market\selection	Status	Matc...
09:30 Rio Grande Valley FC v San Antoni...	UNM...	£0.00
09:30 Rio Grande Valley FC v San Antoni...	UNM...	£0.00

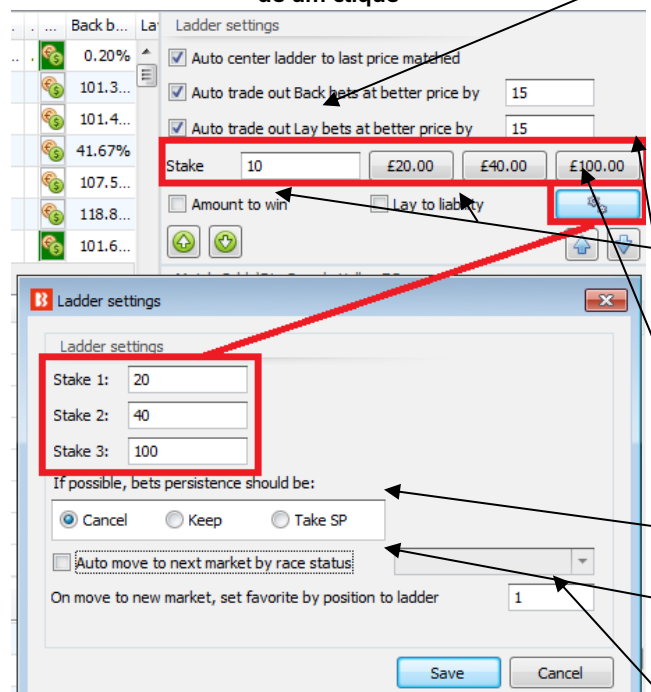
Para apostas em back, isso significa que uma aposta em lay será colocada imediatamente em odds mais baixas. Neste exemplo acima, a aposta back está em 1.52 e aposta lay está em 1.44. Ambas as apostas ainda não foram correspondidas. Assim que as apostas forem correspondidas, a aba Bets atualizará automaticamente.

Event\market\selection	Status	Matc...	Unma...	Canc...	Loss r...	Ty...	Avg...	Pric...	P/L	Canc...
09:30 Rio Grande Valley FC v San Antoni...	MATC...	£10...	£0.00	£0.00	£0.00	BA...	1.52	1.52	£0.00	Cancel b...
09:30 Rio Grande Valley FC v San Antoni...	UNM...	£0.00	£10.56	£0.00	£0.00	LAY	0	1.44	£0.00	Cancel b...

O botão de cancelar a aposta (cancel bet) está disponível na aba Bets da grade de seleções para facilitar que as apostas sejam facilmente canceladas.

O mesmo pode ser feito com as apostas em lay. Mas a segunda aposta será em back a odds mais altas do que a aposta em lay.

Imagem 429: Visualização em escada - Configurar stakes de um clique



O campo **Stake** define a quantia que será colocada pela aposta de um clique, que é realizada na própria escada. Se inserirmos £10 no campo de stake e então clicarmos com o botão esquerdo numa célula azul, será feita uma aposta de £10 em back àquele preço. Se a aposta colocada em back não for correspondida, ela aparecerá ao lado do lay, na célula branca. Se clicarmos com o botão esquerdo nesses £10 na célula branca, a aposta não correspondida será cancelada.

Ao invés de utilizarmos uma **Stake** normal, podemos alterá-la para **Amount to win** (lucro desejado) ou **Lay to liability** (responsabilidade).

Os botões £20, £100, e £250 possibilitam **mudanças rápidas de stake** sem ter que digitar os números. Para trading ao vivo, velocidade é importante.

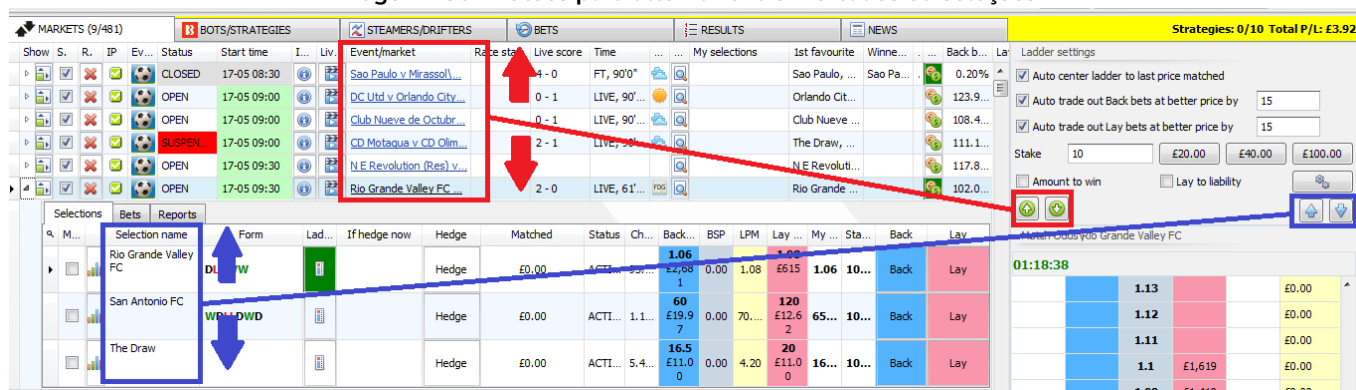
O botão de engrenagem permite que os valores desses **botões de stake rápidas sejam alterados**.

A **persistência** (persistence) dessas apostas também pode ser alterada. A configuração padrão é Cancel (cancelar).

Para traders de corridas de cavalos, é possível configurar a escada para **mover automaticamente para o próximo mercado com base no status da corrida** (opção Auto move to next market by race status).

A **próxima seleção a ser visualizada** quando o mercado mover automaticamente pode ser definida pelo **favoritismo**.

Imagem 430: Botões para alternar entre mercados ou seleções



As setas verdes para cima/para baixo permitem uma rápida alternância entre mercados. As setas azuis para cima/para baixo permitem uma rápida alternância entre as seleções do mercado atual.

Há também um tutorial em vídeo disponível que demonstra como usar a escada e as apostas manuais (vídeo Ladder and Manual Bets Strategy).

8.3.9 If hedge now (se o hedge fosse realizado agora)

A coluna “If hedge now” exibe quais valores de lucros e perdas poderiam ser alcançados se o software tentasse realizar o hedge da aposta para obter o mesmo lucro ou perda naquela seleção, independentemente do resultado. Há dois valores, o primeiro é o resultado se a seleção vencer e o segundo é o resultado se a seleção perder.

8.3.10 Botão ‘Hedge’

Isso dirá ao software para realizar o hedge das apostas naquela seleção. O bot tentará fazer apostas para alcançar os valores do “If hedge now”. Isso não garante que o hedge será concluído, pois as apostas ainda precisam ser correspondidas no mercado.

8.3.11 Matched (quantia correspondida)

A coluna “Matched” mostra quanto dinheiro foi correspondido naquela seleção.

8.3.12 Status

Imagem 431

MARKETS (1/711)				BOTS/STRATEGIES		STEAMERS/DRIFTERS		BETS		RESULTS		NEWS		Strategies: 10/10 Tot					
Show	S...	R...	IP	Ev...	Status	Start time	L...	Liv...	Event/market	1st favourite	Live score	Time	Mat...	My selections	Winner(s)	P/L			
					OPEN	25-06 12:00			Ball (AUS) 25th Jun To 1 1000m 2yr	2. Bixlon, £665.56@1.83									
					CLOSED	25-06 12:00			Ball (AUS) 25th Jun To Be Placed	2. Bixlon, £137.44@1.12					3. Deliver...				
Selections Bets Reports																			
My S...	S...	S...	S...	S...	Selection name	Form			Jockey and trainer	Ladder	If hedge now	Hedge	Matched	Status	Chance	Back offer	BSP	LPM	Lay offer
					1. Abated	2959x			J: Ben Allen T: Shawn Mathrick			Hedge	£0.00	LOSER	0.00%	0 £0.00	5.57	0.00	0 £0.00
					2. Bixlon	x734x			J: Craig Robertson T: Levi Kavanagh			Hedge	£0.00	LOSER	0.00%	0 £0.00	1.17	1.14	0 £0.00
					3. Delivery Man	0x			J: J Allen T: Mr R Kelly			Hedge	£0.00	WINNER	0.00%	0 £0.00	6.86	7.80	0 £0.00
					4. Do The Nanna	8x			J: Declan Bates T: Daniel Bowman			Hedge	£0.00	LOSER	0.00%	0 £0.00	2.15	0.00	0 £0.00
					5. Melmac	387x6			J: Linda Meech T: Linda Meech			Hedge	£0.00	LOSER	0.00%	0 £0.00	4.00	2.44	0 £0.00
					6. Highly Righteous	3977x			J: Dean Yendall T: John Moloney			Hedge	£0.00	WINNER	0.00%	0 £0.00	3.57	0.00	0 £0.00
					7. Little Pickle				J: Beau Mertens T: J Warren & D Krongold			Hedge	£0.00	WINNER	0.00%	0 £0.00	4.81	0.00	0 £0.00
					8. Sheriffs Lady	x5852			J: Madison Lloyd T: Nathan Hobson			Hedge	£0.00	LOSER	0.00%	0 £0.00	8.85	0.00	0 £0.00
					9. Street Rules	4			J: Josh Richards T: Liam Howley			Hedge	£0.00	REMOVED	0.00%	0 £0.00	3.95	0.00	0 £0.00
					10. Sweet Home Alabama	53x3x			J: Lachlan King T: Leon & Troy Corstens			Hedge	£0.00	LOSER	0.00%	0 £0.00	2.03	0.00	0 £0.00

Mostra o status da seleção: ACTIVE (ativa), REMOVED (removida), WINNER (vencedora), LOSER (perdedora), etc.

8.3.13 Chance (probabilidade de vitória)

Imagem 432

MARKETS (2/709)				BOTS/STRATEGIES				STEAMERS/DRIFTERS				BETS				RESULTS				NEWS				Strategies: 10/10 Total P/L: £51.			
Show	S.	R.	IP	Ev...	Status	Start time	L...	Live...	Event/market	1st favourite	Live score	Time	Mat...	My selections	Winner(s)	P/L	R...	...									
				OPEN		25-06 13:25			Meru (AUS) 25th Jun/RS 1425m CL2	8. Boho Chick, £23.71@4.7																	
Selections Bets Reports																											
My S.				Silks	Selection name	Form	Jockey and trainer	Ladder	If hedge now	Hedge	Matched	Status	Chance	BSP	LPM	Lay offer	Back										
					1. Im The Business	6x821	J: Ellen Hennessy T: Matthew Dale			Hedge	£0.00	ACTIVE	7.29% 9.6 £27.75	0.00	12.00	20 £17.08											
					2. Jac The Great	21x21	J: Matthew Butler T: Matthew Dale			Hedge	£0.00	ACTIVE	20.54% 4.7 £16.15	0.00	4.80	5.8 £25.40											
					4. Clearly Regal	57x55	J: Jean Van Overmeire T: Kurt Goldman			Hedge	£0.00	ACTIVE	9.94% 9.2 £56.26	0.00	10.00	12.5 £15.93											
					6. Make An Offer	532v0	J: Brodie Loy T: E & L Longmire			Hedge	£0.00	ACTIVE	6.64% 14.5 £24.04	0.00	17.50	18 £15.26											

Converte as odds do back em porcentagem de probabilidade de vitória da seleção.

8.3.14 Back offer (odds em back) e Lay offer (odds em lay)

Imagem 433

MARKETS (2/709)										BOTS/STRATEGIES		STEAMERS/DRIFTERS		BETS		RESULTS		NEWS		Strategies: 10/10 Total P/L:				
Show	S.	R.	IP	Ev...	Status	Start time	Liv...	Event/market		1st favourite		Live score		Time	Mat...	My selections		Winner(s)		P/L	R...			
					OPEN	25-06 13:25			Moru (AUS) 25th Jun/R5 1425m CL2		10. Yugosphere, £47.89@4													
Selections			Bets		Reports																			
My S.	Silks	Selection name		Form	Jockey and trainer		Ladder	If hedge now	Hedge	Matched	Status	Chance	3rd Back...	2nd Back...	Back offer	BSP	LPM	1st offer	2nd offer	3rd Lay ...				
			1. Im The Business	6x821	J: Ellen Hennessy T: Matthew Dale				Hedge	£0.00	ACTIVE	6.62%	11.1 £20.16	11.5 £21.32	12.34 £18.46	0.00	12.00	19.20 £24.52	20.24 £10.90	24.13 £13.00				
			2. Jac The Great	21x21	J: Damon Tudor T: Matthew Dale				Hedge	£0.00	ACTIVE	18.17%	4.6 £25.76	5.3 £15.67	6.2 £38.46	0.00	5.40	20.31 £37.07	23.07 £16.46	16.46				
			4. Clearly Regal	57x65	J: Jean Van Overmeire T: Kurt Goldman				Hedge	£0.00	ACTIVE	10.59%	8.8 £18.16	9.2 £21.84	9.4 £13.95	0.00	9.60	10.19 £19.60	12.5 £14.30	17.22 £22.06				
			6. Make An Offer	532x0	J: Brodie Loy T: E L Longmire				Hedge	£0.00	ACTIVE	5.95%	12.5 £38.03	13 £22.52	16.5 £15.01	0.00	17.50	18.15 £15.80	30.38 £28.97	15.36				
			7. Black Star Bowie	6x853	J: Winona Costin T: Ms T Vigoroux				Hedge	£0.00	ACTIVE	6.22%	12.5 £53.08	13 £25.79	14.01 £15.01	0.00	16.00	19.24 £12.73	24.26 £19.72	13.14				
			8. Boho Chick	36x+1	J: Blake Mc Dougal T: Luke Pepper				Hedge	£0.00	ACTIVE	20.54%	4.5 £11.76	4.6 £22.75	4.7 £20.13	0.00	4.80	5.3 £25.32	5.4 £16.63	5.5 £16.90				
			10. Yugosphere	x8933	J: Brock Ryan T: R L Price				Hedge	£0.00	ACTIVE	22.32%	3.5 £19.35	3.6 £20.68	4 £47.89	0.00	4.60	5.2 £10.51	5.5 £17.37	5.7 £17.35				
			11. Phelan Thirsty		J: Ms J Taylor								60 £19.35	65 £20.68	90 £47.89		250	1000	0					

Isso mostra o melhor preço em back/lay no momento. Se você quiser ver o 2º e 3º melhores preços em back/lay, como no site da Betfair, clique com o botão direito no cabeçalho de qualquer coluna, clique em “Column chooser” e, em seguida, clique duas vezes em “2nd back offer”, “3rd lay offer” e assim por diante.

8.3.15 BSP (preço inicial da Betfair)

Isso mostrará o Preço Inicial da Betfair, se estiver disponível. Esse preço só fica disponível após o início do evento e, portanto, será zero antes do início do evento.

8.3.16 LPM (ultimo preço correspondido)

Informa-nos em qual preço a aposta mais recente foi colocada e correspondida.

8.3.17 Opções do cabeçalho das colunas

Imagem 434

Selection name	Form	Jockey and trainer	Ladder	If hedge now	Status	Chance	Back offer	BSP	LPM	Lay offer
1. Im The Business	6x821	J: Ellen Hennessy T: Matthew Dale			ACTIVE	18.77%	£55.17	0.00	13.50	17.5 £12.64
2. Jac The Great	21x21	J: Damon Budler T: Matthew Dale			ACTIVE	11.36%	£12.50	0.00	5.40	5.6 £11.80
4. Clearly Regal	57x65	J: Jean Van Overmeire T: Kurt Goldman			ACTIVE	5.38%	£11.28	0.00	9.00	9.6 £30.55
6. Make An Offer	532x0	J: Brodie Loy T: E & L Longmire			ACTIVE	6.20%	£10.36	0.00	16.00	22 £11.79
7. Black Star Bowie	6x853	J: Winona Costin T: Ms T Vigouroux			ACTIVE		£12.56	0.00	16.50	18 £19.81

Clicar com o botão direito no cabeçalho de uma coluna revelará as opções.

8.3.18 Sort ascending (classificar em ordem crescente) e Sort descending (classificar em ordem decrescente)

Se a coluna permitir esta função, é possível ordenar e classificar as seleções.

8.3.19 Hide this column (ocultar esta coluna)

Isso removerá a coluna da grade de seleções. Isso é muito útil quando você deseja customizar essa tela para ver apenas as informações que você quiser. Colunas que foram ocultadas podem ser trazidas de volta selecionando-as no menu Column Chooser.

8.3.20 Column Chooser (seletor de colunas)

Imagem 435

Selection name	Form	Jockey and trainer	Ladder	If hedge now	Status	Chance	Back offer	BSP	LPM	Lay offer
1. Im The Business	6x821	J: Ellen Hennessy T: Matthew Dale			ACTIVE	18.77%	£55.17	0.00	13.50	17.5 £12.64
2. Jac The Great	21x21	J: Damon Budler T: Matthew Dale			ACTIVE	11.36%	£12.50	0.00	5.40	5.6 £11.80
4. Clearly Regal	57x65	J: Jean Van Overmeire T: Kurt Goldman			ACTIVE	5.38%	£11.28	0.00	9.00	9.6 £30.55
6. Make An Offer	532x0	J: Brodie Loy T: E & L Longmire			ACTIVE	6.20%	£10.36	0.00	16.00	22 £11.79
7. Black Star Bowie	6x853	J: Winona Costin T: Ms T Vigouroux			ACTIVE		£12.56	0.00	16.50	18 £19.81
8. Boho Chick	36x41	J: Blake McDougall T: Luke Pepper			Hedge		£0.00			
10. Yugosphere	x8933	J: Brock Ryan T: R & L Price			Hedge		£0.00			
11. Phelan Thirsty	16x78	J: Ms J Taylor T: Graeme Murray			Hedge		£0.00			
12. Elani Rose	1x606	J: Jeff Penza T: Kerry Parker			Hedge		£0.00			
13. Singing Dixie	27271	J: J Mallon T: B & P & M Joseph & Jones			Hedge		£0.00			
16. Never Lose Faith	06709	J: Madison Waters T: Lynda Bundy			Hedge		£0.00			
19. Legislation	8x224	J: Amy Mc Lucas T: Natalie Jarvis			Hedge		£0.00			
14. Verdi	5x604	J: Kurt Goldman			Hedge		£0.00			

A grade de seleções oferece muitas opções de colunas. Elas podem não caber todas juntas, por isso é útil usar a opção “Best-fit (all columns)” após adicionar novas colunas. Você também pode clicar com o botão esquerdo no cabeçalho da coluna e manter pressionado para arrastá-la e reposicioná-la como bem entender.

8.3.21 2nd Back offer (2ª odd em back), 2nd Lay offer (2ª odd em lay), 3rd Back offer (3ª odd em back) e 3rd Lay offer (3ª odd em lay)

Se você quiser ver o 2º e 3º melhores preços em back/lay, como no site da Betfair, clique com o botão direito no cabeçalho de qualquer coluna, clique em “Column chooser” e, em seguida, clique duas vezes nessas opções.

Imagem 436

MARKETS (2/709)				BOTS/STRATEGIES				STEAMERS/DRIFTERS				BETS				RESULTS				NEWS				Strategies: 10/10 Total P/L:			
Show	S.	R.	IP	Ev...	Status	Start time	I...	Liv...	Event/market		1st favourite	Live score	Time	Mat...	My selections	Winner(s)	P/L	R...									
					OPEN	25-06 13:25			Morü (AUS) 25th Jun R/S 1425m CL2		10. Yugosphere, £47.89@4																
	My S.				Silks		Selection name		Form	Jockey and trainer	Ladder	If hedge now	Hedge	Matched	Status	Chance											
							1. Im The Business		6x821	J: Ellen Hennessy T: Matthew Dale			Hedge	£0.00	ACTIVE	6.62%											
							2. Jac The Great		21x21	J: Damon Budler T: Matthew Dale			Hedge	£0.00	ACTIVE	18.17%											
							4. Clearly Regal		57x65	J: Jean Van Overmeire T: Kurt Goldman			Hedge	£0.00	ACTIVE	10.59%											
							6. Make An Offer		532x0	J: Brodie Loy T: E & L Longmire			Hedge	£0.00	ACTIVE	5.95%											
							7. Black Star Bowie		6x853	J: Winona Costin T: Ms T Vigouroux			Hedge	£0.00	ACTIVE	6.22%											
							8. Boho Chick		35x41	J: Blake Mc Dougal T: Luke Pepper			Hedge	£0.00	ACTIVE	20.54%											
							10. Yugosphere		x8933	J: Brock Ryan T: R & L Pyle			Hedge	£0.00	ACTIVE	22.32%											
							11. Phelan Thirsty			J: Ms J Fowler																	

3rd Back...	2nd Back...	Back offer	BSP	LPM	Lay offer	2nd Lay	3rd Lay
11 £20.16	11.5 £21.32	12 £12.34	0.00	12.00	19 £24.52	20 £10.90	24 £13.00
4.6 £25.76	5.1 £15.67	5.3 £38.46	0.00	5.40	6 £20.31	6.2 £37.07	7.2 £16.46
8.8 £18.16	9.2 £21.84	9.4 £13.95	0.00	9.60	10 £19.60	12.5 £14.30	17 £22.06
12.5 £38.03	13 £22.52	16.5 £22.93	0.00	17.50	18 £15.80	30 £28.97	38 £15.36
12.5 £53.08	13 £25.79	14 £15.01	0.00	16.00	19 £12.73	24 £12.72	26 £38.14
4.5 £17.76	4.6 £27.75	4.7 £20.13	0.00	4.80	5.3 £25.32	5.4 £16.63	5.5 £16.90
3.5 £19.35	3.6 £20.98	4.7 £47.89	0.00	4.60	5.2 £10.51	5.5 £17.37	5.7 £17.35
60	65	90			350	1000	70

8.3.22 Age (idade), Days since last run (dias desde a última corrida), Weight (peso em libras), Official rating (classificação oficial) e Reduction factor (fator de redução)

Há várias colunas com informações focadas em corridas que podem ser adicionadas à grade de seleções.

Imagem 437

Show	S.	R.	IP	Ev...	Status	Start time	I...	Live...	Event/market	1st favourite	Live score	Time	Mat...	My selections	Winner(s)	P/L	R...		
					OPEN	25-06 21:15			Cartmel 25th Jun 12 TBP (Good) (Class 5)	Luca Brasis Boy, £17.45 @ 1.71									
Selections Bets Reports																			
My S.	Silks	Selection name	Form	Jockey and trainer	Days s...	Age	Weight	Official rating	Reduction f...	Ladder	If hedge now	Hedge	Matched	Status	Chance	Back offer	BSP	LPM	Lay offer
		Jessica Rabbit	821-23 3	J: Mr Bradley Roberts T: Graeme McPherson	10	7	156 lb	87	19.26%			Hedge	£0.00	ACTIVE	0.00%	1.25 £15.38	0.00	0.00	0 £0.00
		Seapoint (D)	6353-3 4	J: Mr John Dawson T: Joanne Foster	25	7	155 lb	86	10.67%			Hedge	£0.00	ACTIVE	0.00%	1.6 £18.02	0.00	0.00	0 £0.00
		Luca Brasis Boy	662LP -3	J: Miss Jessica Bedi T: Jessica Bedi	20	7	153 lb	84	11.67%			Hedge	£0.00	ACTIVE	100.0...	1.71 £17.45	0.00	0.00	4.1 £20.00
		Catchin Time (D)	65/017 -2	J: Mr Peter Summers T: Laura Hurley	32	13	158 lb	89	16.93%			Hedge	£0.00	ACTIVE	0.00%	3.5 £14.40	0.00	0.00	0 £0.00
		Tidal Watch	8U32-P0	J: Mr A J O'Neill T: Jorjio O'Neill	10	7	166 lb	97	14.25%			Hedge	£0.00	ACTIVE	0.00%	3.7 £14.22	0.00	0.00	0 £0.00
		Uno Mas	1386-0 4	J: Mr Ellis Collier T: Christian Williams	16	7	162 lb	93	12.84%			Hedge	£0.00	ACTIVE	0.00%	1.83 £13.87	0.00	0.00	0 £0.00
		Rossderrin	4PP57 -4	J: Miss Rosie Howarth T: Michael & David Easterby	20	6	159 lb	90	5.51%			Hedge	£0.00	ACTIVE	0.00%	2.42 £11.15	0.00	0.00	0 £0.00

Days since last run mostrará quantos dias desde a última corrida desta seleção, se essa informação estiver disponível.

Age mostrará a idade do cavalo, se disponível.

Weight mostrará o peso em libras.

Official rating mostrará a classificação oficial, se disponível. Você pode ler mais sobre classificações oficiais no site BHA. (www.britishhorseracing.com/regulation/official-ratings/ratings-classifications/)

Reduction factor mostrará o fator de redução se uma seleção tiver sido removida da corrida.

8.3.23 Botões “Back” e “Lay”

Imagem 438

Show	S...	IP	Ev...	Status	Start time	I...	Liv...	Event/market	1st favourite	Live score	Time	Mat...	My selections	Winner(s)	P/L	R...																																																																																															
▶	📊	📊	📊	OPEN	25-06 21:15	📊	📊	Cartmel 25th Jun 12 TBP (Good) (Class 5)	Luca Brasis Boy, £17.45@1.71			🔍																																																																																																			
<div><div>Selections</div><div>Bets</div><div>Reports</div></div> <table><tr><th>My S.</th><th>Silks</th><th>Selection name</th><th>Form</th><th>Jockey and trainer</th><th>Ladder</th><th>Hedge</th><th>Status</th><th>Chance</th><th>Back</th><th>Lay</th><th>Back offer</th><th>BSP</th><th>LPM</th><th>Lay offer</th><th>Stake</th><th>My Price</th><th>Back</th><th>Lay</th></tr><tr><td>▶</td><td>📊</td><td>Jessica Rabbit</td><td>821-233</td><td>J: Mr Bradley Roberts T: Graeme McPherson</td><td>📊</td><td>Hedge</td><td>ACTIVE</td><td>16.71%</td><td>📊</td><td>📊</td><td>2.12 £17.57</td><td>0.00</td><td>0.00</td><td>4.7 £5.50</td><td>10.00</td><td>2.12</td><td>Back</td><td>Lay</td></tr><tr><td></td><td>📊</td><td>Seapoint (D)</td><td>6353-34</td><td>J: Mr John Dawson T: Joanne Foster</td><td>📊</td><td>Hedge</td><td>ACTIVE</td><td>9.12%</td><td>📊</td><td>📊</td><td>3.7 £10.98</td><td>0.00</td><td>0.00</td><td>8.8 £6.77</td><td>10.00</td><td>3.70</td><td>Back</td><td>Lay</td></tr><tr><td></td><td>📊</td><td>Luca Brasis Boy</td><td>662UP-3</td><td>J: Miss Jessica Bedi T: Jessica Bedi</td><td>📊</td><td>Hedge</td><td>ACTIVE</td><td>19.61%</td><td>📊</td><td>📊</td><td>1.71 £17.45</td><td>0.00</td><td>0.00</td><td>4.1 £20.00</td><td>10.00</td><td>1.71</td><td>Back</td><td>Lay</td></tr><tr><td></td><td>📊</td><td>Catchin Time (D)</td><td>65/017-2</td><td>J: Mr Peter Summers T: Laura Hurley</td><td>📊</td><td>Hedge</td><td>ACTIVE</td><td>9.30%</td><td>📊</td><td>📊</td><td>3.65 £10.85</td><td>0.00</td><td>0.00</td><td>8.6 £6.00</td><td>10.00</td><td>3.65</td><td>Back</td><td>Lay</td></tr></table>																	My S.	Silks	Selection name	Form	Jockey and trainer	Ladder	Hedge	Status	Chance	Back	Lay	Back offer	BSP	LPM	Lay offer	Stake	My Price	Back	Lay	▶	📊	Jessica Rabbit	821-233	J: Mr Bradley Roberts T: Graeme McPherson	📊	Hedge	ACTIVE	16.71%	📊	📊	2.12 £17.57	0.00	0.00	4.7 £5.50	10.00	2.12	Back	Lay		📊	Seapoint (D)	6353-34	J: Mr John Dawson T: Joanne Foster	📊	Hedge	ACTIVE	9.12%	📊	📊	3.7 £10.98	0.00	0.00	8.8 £6.77	10.00	3.70	Back	Lay		📊	Luca Brasis Boy	662UP-3	J: Miss Jessica Bedi T: Jessica Bedi	📊	Hedge	ACTIVE	19.61%	📊	📊	1.71 £17.45	0.00	0.00	4.1 £20.00	10.00	1.71	Back	Lay		📊	Catchin Time (D)	65/017-2	J: Mr Peter Summers T: Laura Hurley	📊	Hedge	ACTIVE	9.30%	📊	📊	3.65 £10.85	0.00	0.00	8.6 £6.00	10.00	3.65	Back	Lay
My S.	Silks	Selection name	Form	Jockey and trainer	Ladder	Hedge	Status	Chance	Back	Lay	Back offer	BSP	LPM	Lay offer	Stake	My Price	Back	Lay																																																																																													
▶	📊	Jessica Rabbit	821-233	J: Mr Bradley Roberts T: Graeme McPherson	📊	Hedge	ACTIVE	16.71%	📊	📊	2.12 £17.57	0.00	0.00	4.7 £5.50	10.00	2.12	Back	Lay																																																																																													
	📊	Seapoint (D)	6353-34	J: Mr John Dawson T: Joanne Foster	📊	Hedge	ACTIVE	9.12%	📊	📊	3.7 £10.98	0.00	0.00	8.8 £6.77	10.00	3.70	Back	Lay																																																																																													
	📊	Luca Brasis Boy	662UP-3	J: Miss Jessica Bedi T: Jessica Bedi	📊	Hedge	ACTIVE	19.61%	📊	📊	1.71 £17.45	0.00	0.00	4.1 £20.00	10.00	1.71	Back	Lay																																																																																													
	📊	Catchin Time (D)	65/017-2	J: Mr Peter Summers T: Laura Hurley	📊	Hedge	ACTIVE	9.30%	📊	📊	3.65 £10.85	0.00	0.00	8.6 £6.00	10.00	3.65	Back	Lay																																																																																													

Isso é útil para apostas manuais. Adiciona um botão Back e/ou Lay à grade de seleções. Se clicado, colocará uma aposta com as stakes padrão definidas na estratégia Manual bets ou especificadas por você nas colunas “Stake” e “My Price”, que também precisam ser adicionadas. Uma tela de confirmação aparecerá antes que a aposta seja colocada, mas você pode desativar essa confirmação.

Imagem 439

Show	...	Name	Start/Pause	Add rule	Edit	Restart	P/L	Wins/Total	Strike rate
▶	📊	Manual bets			📊	0	£0.00		
▶	📊	[EXAMPLE] - Horses - Lay 1 Favourite ...	STARTED		📊	0	£9.42	8/10	80.00%
▶	📊	[EXAMPLE] - Greyhounds - Lay Trap 1 ...			📊				00%
▶	📊	[EXAMPLE] - Greyhounds - dutching 2,...			📊				00%
▶	📊	[EXAMPLE] - Football - Lay the Draw			📊				00%
▶	📊	[EXAMPLE] - Horses - Trade before in ...			📊				00%
▶	📊	[EXAMPLE] - Bet on my selections			📊				00%
▶	📊	[EXAMPLE] - Bet on all imported tips			📊				00%
▶	📊	[EXAMPLE] - DOBBING - Double Or Bust			📊				00%
▶	📊	[EXAMPLE] - Little Acorns			📊				00%
▶	📊	[EXAMPLE] - ATM			📊				00%

Os lucros e perdas de apostas manuais serão mostrados na estratégia Manual bets da aba Strategies. Preço padrão, stake e outras configurações dos botões Back e Lay serão mostrados aqui.

8.3.24 “My Price” (meu preço) e “Stake”

Imagem 440

Show	S...	R...	IP	Ev...	Status	Start time	I...	Liv...	Event/market	1st favourite	Live score	Time	Mat...	My selections	Winner(s)	P/L	R...	
▶	📊	📊	📊	📊	OPEN	25-06 14:00	📊	📊	Ball (AUS) 25th Jun R5 2100m Hcap	9. Young Hostess, £38.26@3.75							R...	
<div>SelectionsBetsReports</div>																		
My S.	Silks	Selection name	Form	Jockey and trainer	Ladder	Hedge	Status	Chance	Back offer	FP	NP	BSP	LPM	Lay offer	Stake	My Price	Back	Lay
		1. Hejiami	x6213	J: Josh Richards T: Claron Maher & David Eustace		Hedge	ACTIVE	16.81%	6 £21.40	0.00	0.00	6.40	6.00	7 £57.73	25.00	3.50	Back	Lay
		2. Ceardai	32317	J: Kiran Quilty T: Brent Stanley		Hedge	ACTIVE	1.64%	23 £10.51	0.00	0.00	26.00	48.00	110 £11.41	5.00	27.00	Back	Lay
		3. Fiji	3x053	J: J Noonan T: Aaron Purcell		Hedge	ACTIVE	3.83%	15 £13.93	0.00	0.00	26.42	23.00	42 £10.04	12.00	17.00	Back	Lay
		4. Port Royal	51734	J: Matthew Allen T: Alexander Rae		Hedge	ACTIVE	7.95%	8 £30.19	0.00	0.00	9.76	8.60	19.5 £11.20	11.00	8.50	Back	Lay
		5. Deserved	36x56	J: Tatum Bull T: Matt Cumani		Hedge	ACTIVE	4.97%	12 £21.86	0.00	0.00	19.00	18.50	32 £13.11	10.00	12.00	Back	Lay
		6. Heroic Fighter	26120	J: Ben Allen T: Anne & Ruth Vanni		Hedge	ACTIVE	5.14%	12.5 £10.00	0.00	0.00	14.00	10.00	30 £11.00	10.00	12.50	Back	Lay

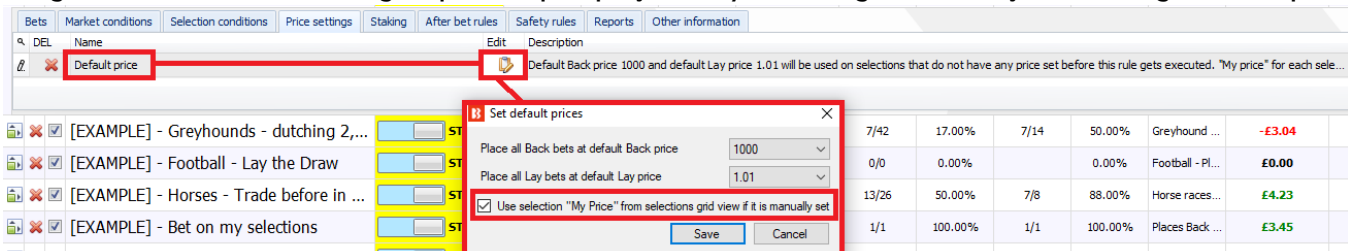
Os botões **My Price** e **Stake** permitem que você faça várias coisas.

1. Para apostas manuais, você pode inserir o valor da stake e o preço desejado antes de clicar nos **botões de Back ou Lay** para executar as apostas. Isso permite que você aposte em um preço diferente do

oferecido atualmente ou prepare stakes e preços diferentes para cada seleção e então espere o momento certo para clicar no botão e fazer a aposta. Esta é uma preparação que pode economizar seu tempo durante as apostas ao vivo, onde a velocidade é importante.

2. As estratégias podem ser instruídas a procurar por stakes e preços definidos manualmente que podem sobrepor suas configurações padrão.

Imagem 441: Instruindo a estratégia a procurar pelo preço de “My Price” da grade de seleções com a regra Default price



3. As stakes e os preços podem ser **exportados para um arquivo de tips** ou **movidos para o formulário Manage tips** como um conjunto de seleções após marcar a **caixa de seleção “My S.”**.

8.3.25 “Max price” (preço máximo) e “Min price” (preço mínimo)

Imagem 442

Show	S.	R.	IP	Ev...	Status	Start time	I...	Liv...	Event/market	1st favourite	Live score	Time	Mat...	My selections	Winner(s)	P/L						
					OPEN	25-06 14:00			Ball (AUS) 25th Jun'15 2100m Hcap	9. Young Hostess, £38.26@3.75												
Selections				Bets	Reports																	
My S.	Silks	Selection name		Form	Jockey and trainer		Ladder	Hedge	Status	Chance	Back offer	FP	NP	BSP	LPM	Lay offer	Stake	My Price	Min price	Max price	Back	Lay
		1. Heljami		x6213	J: Josh Richards T: Claron Maher & David Eustace			Hedge	ACTIVE	16.81%	6 £21.40	0.00	0.00	6.40	6.00	7 £57.73	25.00	3.50	5.40	10.00	Back	Lay
		2. Ceardai		32317	J: Kiran Quilty T: Brent Stanley			Hedge	ACTIVE	1.64%	23 £10.51	0.00	0.00	26...	48.00	110 £11.41	5.00	27.00	21.00	30.00	Back	Lay
		3. Fiji		3x053	J: J Noonan T: Aaron Purcell			Hedge	ACTIVE	3.83%	15 £13.93	0.00	0.00	26...	23.00	42 £10.04	12.00	17.00	1.01	10	Back	Lay
		4. Port Royal		51734	J: Matthew Allen			Hedge	ACTIVE	7.95%	8	0.00	0.00	9.76	8.60	19.5	11.00	8.50	1.01	20.00	Back	Lay

Semelhante às colunas “Stake” e “My Price”, essas colunas podem ser usadas para sobrepor os preços mínimos/máximos da estratégia, exportadas para um arquivo de tips ou movidas como um conjunto de seleções para o formulário Manage tips.

8.3.26 Caixas de seleção dos tipos de aposta “Back” e “Lay”

Imagem 443

Show	S.	R.	IP	Ev...	Status	Start time	I...	Liv...	Event/market	1st favourite	Live score	Time	Mat...	My selections	Winner(s)	P/L	R	
					OPEN	25-06 21:15			Cartmel 25th Jun'12 TBP (Good) (Class 5)	Luca Brasis Boy, £17.45@1.71				My selections				
Selections Bets Reports																		
My S.	Silks	Selection name	Form	Jockey and trainer	Ladder	Hedge	Status	Chance	Back	Lay	Back offer	BSP	LPM	Lay offer	Stake	My Price	Back	Lay
		Jessica Rabbit	821-233	J: Mr Bradley Roberts T: Graeme McPherson		Hedge	ACTIVE	16.71%			2.12 £17.57	0.00	0.00	4.7 £5.50	10.00	2.12	Back	Lay
		Seapoint (D)	6353-34	J: Mr John Dawson T: Joanne Foster		Hedge	ACTIVE	9.12%			3.7 £10.98	0.00	0.00	8.8 £6.77	10.00	3.70	Back	Lay
		Luca Brasis Boy	662UP-3	J: Miss Jessica Bedi T: Jessica Bedi		Hedge	ACTIVE	19.61%			1.71 £17.45	0.00	0.00	4.1 £20.00	10.00	1.71	Back	Lay
		Catchin Time (D)	65/017-2	J: Mr Peter Summers T: Laura Hurley		Hedge	ACTIVE	9.30%			3.65 £10.85	0.00	0.00	8.6 £6.00	10.00	3.65	Back	Lay
		Tidal Watch	8U32-P0	J: Mr A J O'Neill		Hedge	ACTIVE	8.60%			3.85	0.00	0.00	9.4	10.00	3.85	Back	Lay

Isso é útil para estratégias que usam a regra “Manual bet type”. Se você adicionar essas caixas de seleção, poderá configurar o tipo de aposta, back ou lay, para cada seleção. Desta forma, a estratégia que utilizar a regra Manual bet type verificará essas caixas de seleção para saber que tipo de aposta fazer. Essa caixa de seleção não diz ao bot para fazer uma aposta em back, somente diz à estratégia com a regra Manual bet type para colocar uma aposta em back àquela seleção SE todas as outras condições e regras da estratégia forem cumpridas.

Imagem 444: Regra Manual Bet Type

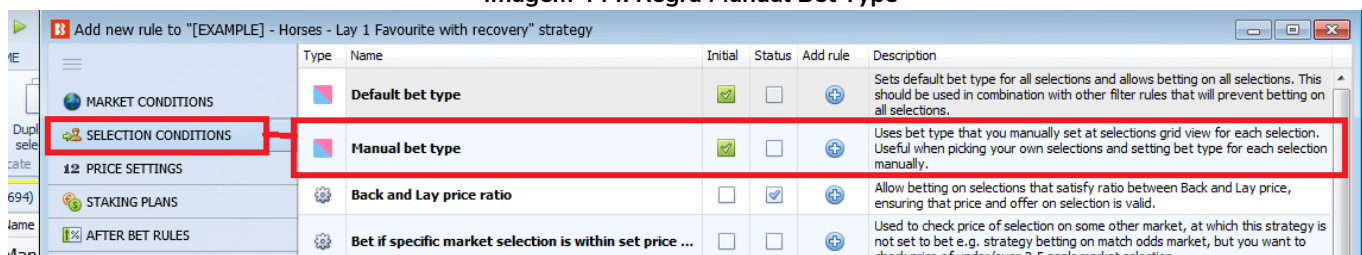
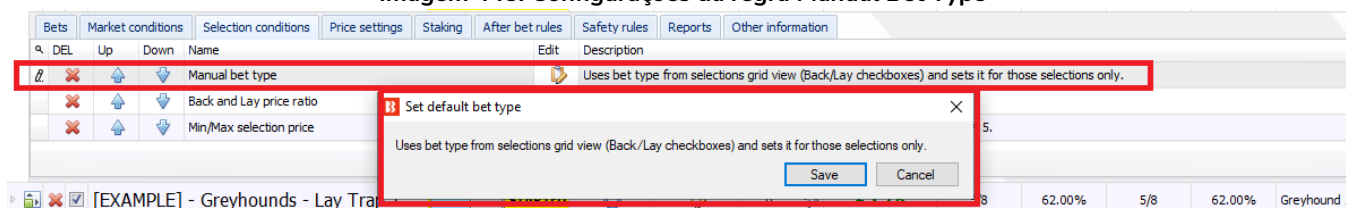


Imagem 445: Configurações da regra Manual Bet Type



8.3.27 If close now (se a aposta fosse encerrada agora)

A coluna “If close now” exibe quais valores de lucros e perdas poderiam ser alcançados se o software tentasse encerrar a aposta com lucro zero ou em prejuízo se a seleção perder e com algum lucro ou em prejuízo se a seleção ganhar. Há dois valores, o primeiro é o resultado se a seleção vencer e o segundo é o resultado se a seleção perder. Isso geralmente é usado em conjunto com o botão “Close” que dirá ao software para encerrar as apostas e tentar alcançar esses valores.

8.3.28 Close (encerrar aposta)

O botão “Close” dirá ao software para encerrar a aposta de modo a tentar obter lucro zero ou prejuízo se a seleção perder e algum lucro ou prejuízo se a seleção ganhar. Se realizado em odds melhores do que as odds da aposta inicial, o hedge resultaria em lucro igual, qualquer que fosse o resultado, enquanto encerrar a aposta resultaria em lucro apenas se a seleção ganhasse e zero se a seleção perdesse. Por outro lado, se realizado em odds piores do que as odds da aposta inicial, o hedge resultaria em prejuízo igual, qualquer que fosse o resultado, enquanto encerrar a aposta resultaria em prejuízo apenas se a seleção ganhasse e zero se a seleção perdesse. Ao clicar nesse botão, o software tentará fazer apostas para encerrar a posição, mas essas apostas ainda precisarão ser correspondidas. Portanto, em mercados que se movimentam muito rápido, isso nem sempre pode ser alcançado, por isso é importante verificar se a aposta foi encerrada com sucesso.

8.3.29 FP (Far Price) e NP (Near Price)

Imagem 446

Show	S.	R.	IP	Ev...	Status	Start time	I...	Liv...	Event/market	1st favourite	Live score	Time	Mat...	My selections	Winner(s)	P/L	R...				
					OPEN	25-06 14:00			Ball (AUS) 25th Jun R5 2100m Hcap	1. Hejiami, £0.00@0											
Selections Bets Reports																					
My S.					Selection name	Form	Jockey and trainer	Ladder	Hedge	Status	Chance	Back offer	FP	NP	BSP	LPM	Lay offer	Stake	My Price	Back	Lay
					1. Hejiami	x6213	J: Josh Richards T: Claron Maher & David Eustace		Hedge	ACTIVE	0.00%	0 £0.00	0.00	0.00	0.00	6.20	0 £0.00	10.00	6.00	Back	Lay
					2. Ceardai	32317	J: Kran Quilty T: Brent Stanley		Hedge	ACTIVE	0.00%	0 £0.00	0.00	0.00	0.00	29.00	0 £0.00	10.00	29.00	Back	Lay
					3. Fiji	3x053	J: J Noonan T: Aaron Purcell		Hedge	ACTIVE	0.00%	0 £0.00	0.00	0.00	0.00	25.00	0 £0.00	10.00	25.00	Back	Lay
					4. Port Royal	51734	J: Matthew Allen T: Alexander Rae		Hedge	ACTIVE	0.00%	0 £0.00	0.00	0.00	0.00	13.00	0 £0.00	10.00	11.50	Back	Lay
					5. Deserved	36x56	J: Tatum Bull T: Matt Cumani		Hedge	ACTIVE	0.00%	0 £0.00	0.00	0.00	0.00	20.00	0 £0.00	10.00	17.00	Back	Lay

A coluna FP mostra o Far Price da Betfair. A coluna NP mostra o Near Price da Betfair. Até que o

mercado esteja realmente fechado, o Preço Inicial da Betfair (BSP) só pode ser estimado e, portanto, a Betfair tem dois métodos para isso, o **far price** e o **near price**. O far price é calculado usando apostas não correspondidas, já que as apostas correspondidas são entre usuários que concordaram com um preço mutuamente aceitável e, por isso, podem ser consideradas como apostas separadas das apostas não correspondidas. O far price e o near price não são calculados em tempo real, mas, sim, cerca de uma vez por minuto. O **Far Price** é calculado usando apenas as apostas SP e pressupõe que não haverá mercado de intercâmbio (exchange) quando o mercado estiver determinado. O **Near Price** pressupõe que o mercado de intercâmbio atual pode ser usado. Com efeito, o Near Price é onde o Preço Inicial estaria se o evento iniciasse naquele momento. O NP e o FP só estão disponíveis para alguns mercados.

8.3.30 Position (posição) e Formation (formação)

Essas colunas de futebol mostrarão a formação da equipe e a posição no campeonato, se disponível.

8.3.31 Aba Bets da grade de seleções

Imagem 447

Show	S.	R.	IP	Ev...	Status	Start time	I...	Live...	Event/market	1st favourite	Live score	Time	Mat...	My selections	Winner(s)	P/L	R...																																																																					
					CLOSED	25-06 09:25			Charles Town (US) 24th Jun R4 5f Mdn Claim	Miss Orelley, £28.86@1.05				Miss Orelley	Miss Orelley	£18.80																																																																						
<div>Selections Bets Reports</div>																																																																																						
<div>Event/market/selection</div> <table><thead><tr><th>Status</th><th>Matched</th><th>Unmatched</th><th>Cancelled</th><th>Loss rec.</th><th>Type</th><th>Avg. p...</th><th>Price r...</th><th>P/L</th><th>Cancel bet</th><th>Strategy</th><th>Placed date</th><th>Bet ID</th></tr></thead><tbody><tr><td>09:25 Charles Town (US) 24th Jun R4 5f Mdn Claim/Miss ...</td><td>SETTLED</td><td>£2.00</td><td>£0.00</td><td>£0.00</td><td>£0.00</td><td>BACK</td><td>2.76</td><td>2.72</td><td>£3.52</td><td>Cancel bet</td><td>[EXAMPLE] - Bet on my select...</td><td>2021-06-25 09:4...</td><td>637601784966488</td></tr><tr><td>09:25 Charles Town (US) 24th Jun R4 5f Mdn Claim/Miss ...</td><td>SETTLED</td><td>£10.00</td><td>£0.00</td><td>£0.00</td><td>£0.00</td><td>BACK</td><td>2.76</td><td>2.72</td><td>£17.60</td><td>Cancel bet</td><td>[EXAMPLE] - DOBBING - Doubl...</td><td>2021-06-25 09:4...</td><td>637601784966488</td></tr><tr><td>09:25 Charles Town (US) 24th Jun R4 5f Mdn Claim/Miss ...</td><td>LAPSED</td><td>£0.00</td><td>£20.00</td><td>£0.00</td><td>£0.00</td><td>LAY</td><td>0</td><td>1.38</td><td>£0.00</td><td>Cancel bet</td><td>[EXAMPLE] - DOBBING - Doubl...</td><td>2021-06-25 09:4...</td><td>637601784966488</td></tr><tr><td>09:25 Charles Town (US) 24th Jun R4 5f Mdn Claim/Miss ...</td><td>SETTLED</td><td>£1.00</td><td>£0.00</td><td>£0.00</td><td>£0.00</td><td>LAY</td><td>2.94</td><td>2.98</td><td>-£1.94</td><td>Cancel bet</td><td>[EXAMPLE] - Horses - Lay 1 Fa...</td><td>2021-06-25 09:4...</td><td>637601784966488</td></tr></tbody></table>																		Status	Matched	Unmatched	Cancelled	Loss rec.	Type	Avg. p...	Price r...	P/L	Cancel bet	Strategy	Placed date	Bet ID	09:25 Charles Town (US) 24th Jun R4 5f Mdn Claim/Miss ...	SETTLED	£2.00	£0.00	£0.00	£0.00	BACK	2.76	2.72	£3.52	Cancel bet	[EXAMPLE] - Bet on my select...	2021-06-25 09:4...	637601784966488	09:25 Charles Town (US) 24th Jun R4 5f Mdn Claim/Miss ...	SETTLED	£10.00	£0.00	£0.00	£0.00	BACK	2.76	2.72	£17.60	Cancel bet	[EXAMPLE] - DOBBING - Doubl...	2021-06-25 09:4...	637601784966488	09:25 Charles Town (US) 24th Jun R4 5f Mdn Claim/Miss ...	LAPSED	£0.00	£20.00	£0.00	£0.00	LAY	0	1.38	£0.00	Cancel bet	[EXAMPLE] - DOBBING - Doubl...	2021-06-25 09:4...	637601784966488	09:25 Charles Town (US) 24th Jun R4 5f Mdn Claim/Miss ...	SETTLED	£1.00	£0.00	£0.00	£0.00	LAY	2.94	2.98	-£1.94	Cancel bet	[EXAMPLE] - Horses - Lay 1 Fa...	2021-06-25 09:4...	637601784966488
Status	Matched	Unmatched	Cancelled	Loss rec.	Type	Avg. p...	Price r...	P/L	Cancel bet	Strategy	Placed date	Bet ID																																																																										
09:25 Charles Town (US) 24th Jun R4 5f Mdn Claim/Miss ...	SETTLED	£2.00	£0.00	£0.00	£0.00	BACK	2.76	2.72	£3.52	Cancel bet	[EXAMPLE] - Bet on my select...	2021-06-25 09:4...	637601784966488																																																																									
09:25 Charles Town (US) 24th Jun R4 5f Mdn Claim/Miss ...	SETTLED	£10.00	£0.00	£0.00	£0.00	BACK	2.76	2.72	£17.60	Cancel bet	[EXAMPLE] - DOBBING - Doubl...	2021-06-25 09:4...	637601784966488																																																																									
09:25 Charles Town (US) 24th Jun R4 5f Mdn Claim/Miss ...	LAPSED	£0.00	£20.00	£0.00	£0.00	LAY	0	1.38	£0.00	Cancel bet	[EXAMPLE] - DOBBING - Doubl...	2021-06-25 09:4...	637601784966488																																																																									
09:25 Charles Town (US) 24th Jun R4 5f Mdn Claim/Miss ...	SETTLED	£1.00	£0.00	£0.00	£0.00	LAY	2.94	2.98	-£1.94	Cancel bet	[EXAMPLE] - Horses - Lay 1 Fa...	2021-06-25 09:4...	637601784966488																																																																									

A aba Bets da grade de seleções exibirá todas as apostas feitas por qualquer estratégia naquele mercado.

8.3.32 Event/market/selection (evento/mercado/seleção)

Você pode ver em qual seleção uma aposta foi feita.

8.3.33 Status (status da aposta)

Você pode ver se a aposta encontra-se correspondida (matched), liquidada (settled), não correspondida (unmatched), expirada (lapsed), anulada (voided) ou cancelada (cancelled).

8.3.34 Matched (quantia correspondida)

Você pode ver quanto de sua aposta foi correspondido. No caso de apostas parcialmente correspondidas, apenas a parte correspondida será exibida.

8.3.35 Unmatched (quantia não correspondida)

Isso mostrará quanto da stake não foi correspondido.

8.3.36 Cancelled (quantia cancelada)

Isso mostrará quanto da stake foi cancelado.

8.3.37 Loss rec. (quantia da stake destinada à recuperação de perdas)

Se você estiver usando um plano de stake com recuperação de perdas, você verá qual parcela da stake é destinada à recuperação de perdas.

8.3.38 Type (tipo da aposta)

Isso mostrará se a aposta foi em back ou lay.

8.3.39 Avg. (preço médio correspondido)

Se a stake inteira foi correspondida em um único preço, esse preço será mostrado. Se a stake foi correspondida em vários preços, será mostrado o preço médio.

8.3.40 Price (preço requisitado)

Isso mostra o preço requisitado pelo software quando a aposta foi feita. Você pode ver aqui se o preço correspondido é maior ou igual ao preço requisitado.

8.3.41 P/L (lucros/perdas)

Isso mostra os lucros ou perdas daquela única aposta. Você pode verificar, em [General settings](#), se a comissão está sendo tirada deste valor de lucros/perdas.

8.3.42 Cancel bet (cancelar aposta)

Imagem 448: Apostas não correspondidas podem ser canceladas na aba Bets da grade de seleções

Event/market/selection	Status	Matched	Unmatched	Canceled	Loss rec.	Type	Avg. p...	Price r...	P/L	Cancel bet	Strategy	Placed date	Bet ID
14:40 Moru (AUS) 25th Jun R7 1650m Hcap/2. Black Wand	MATCHED	£7.16	£0.00	£0.00	£0.00	BACK	4.2	4.2	£0.00	Cancel bet	[EXAMPLE] - Horses - Trade be...	2021-06-25 14:3...	637601784966488...
14:40 Moru (AUS) 25th Jun R7 1650m Hcap/9. Appetizing	CANCELED	£0.00	£0.00	£7.18	£0.00	BACK	0	6.2	£0.00	Cancel bet	[EXAMPLE] - Horses - Trade be...	2021-06-25 14:3...	637601784966488...
14:40 Moru (AUS) 25th Jun R7 1650m Hcap/7. Roman	MATCHED	£7.16	£0.00	£0.00	£0.00	BACK	9.6	9	£0.00	Cancel bet	[EXAMPLE] - Horses - Trade be...	2021-06-25 14:3...	637601784966488...
14:40 Moru (AUS) 25th Jun R7 1650m Hcap/2. Black Wand	MATCHED	£7.81	£0.00	£0.00	£0.00	LAY	3.5	3.85	£0.00	Cancel bet	[EXAMPLE] - Horses - Trade be...	2021-06-25 14:3...	637601784966488...
14:40 Moru (AUS) 25th Jun R7 1650m Hcap/7. Roman	MATCHED	£8.01	£0.00	£0.00	£0.00	LAY	3.5	3.85	£0.00	Cancel bet	[EXAMPLE] - Horses - Trade be...	2021-06-25 14:3...	637601784966488...

Se uma aposta não foi correspondida, é possível cancelá-la usando o botão “Cancel bet”. Isso é útil se, de repente, você notar uma aposta não correspondida que você não deseja. Você pode cancelá-la imediatamente por aqui.

8.3.43 Strategy (estratégia)

Isso diz qual estratégia fez aquela aposta.

8.3.44 Placed date (data em que a aposta foi feita)

Isso diz a data e o horário em que a aposta foi feita.

8.3.45 Bet ID (ID da aposta)

Isso diz o ID da aposta (Bet ID) na Betfair. É o mesmo Bet ID que aparecerá na sua conta Betfair. Não é um ID criado pelo Bf Bot Manager.

8.3.46 Aba Reports da grade de seleções

Imagem 449

Date and time	Type	Success	Description
2021-06-25 09:44:12	Bad overround	Bad	Bad overround 122.91%/44.7%.
2021-06-25 14:30:42	Bad overround	Good	Valid overround 110.7%/79.5%.
2021-06-25 14:40:39	Bad overround	Bad	Bad overround 0%/0%.
2021-06-25 14:40:43	Bad overround	Good	Valid overround 102.62%/97.5%.
2021-06-25 14:43:06	In play	OK	Market went in play.
2021-06-25 14:43:06	Traded volume	OK	Market traded volume when it turned in play: £53,360.42
2021-06-25 14:43:19	Bad in play overround	Bad	Bad in play overround 155.88%/67.47%.
2021-06-25 14:43:24	In play	OK	Market went in play.
2021-06-25 14:43:24	Traded volume	OK	Market traded volume when it turned in play: £54,246.64
2021-06-25 14:43:24	Bad in play overround	Good	Valid in play overround 126.24%/66.98%.

A aba Reports da grade de seleções mostra relatórios básicos sobre o mercado, como quando o Overround estava bom ou ruim, quando o mercado entrou ao vivo, qual foi o volume negociado em diferentes momentos, etc. Às vezes, isso é útil para identificar o problema quando uma estratégia não está fazendo apostas.

8.3.47 Date and time (data e horário)

Indica a data e o horário do relatório.

8.3.48 Type (tipo de relatório)

Isso mostra que tipo de relatório é: Bad overround (overround ruim), In-play (mercado entrou ao vivo), Traded volume (volume negociado), etc.

8.3.49 Success (identifica se é um relatório bom ou ruim)

Isso permite identificar rapidamente se o relatório pode vir a impedir apostas (Bad), permiti-las (Good) ou se é simplesmente uma confirmação de que o mercado está funcionando normalmente (OK).

8.3.50 Description (descrição)

Isso fornece os detalhes do relatório.

(reports) e outras informações (other information).

9.1.2 Botão de excluir estratégia

Imagem 452

MARKETS (14/1007)		BOTS/STRATEGIES		STEAMERS/DRIFTERS		BETS		RESULTS		NEWS			
Show	...	Name		Start/Pause		Add rule	Edit	Restart	P/L	Wins/Total	Strike rate	Market wins...	Markets stri...
		Manual bets						0	-£10.00				
		[EXAMPLE] - Horses - Lay 1 Favourite ...		STARTED				0	£10.36	9/11	82.00%	9/11	82.00%
<div>BetsMarket conditionsSelection conditionsPrice settingsStakingAfter bet rulesSafety rulesReportsOther information</div>													
DEL	Up	Down	Name	Edit	Description								
			Unsettled markets		Bot will place next bet only when number of markets with active/unsettled bets is less than 1.								
			Time to bet		Start placing bets 00:00:10 (days.HH:mm:ss) before in play.								
			Overrounds		Back prices min/max overrounds are 100.00% - 115.00%, and Lay prices min/max overrounds are 85.00% - 100.00%.								
			Markets filter		Only following markets: WIN.								
			Events filter		Only following events: Horses.								

Esse botão excluirá essa estratégia individual. Tenha cuidado, pois há não como desfazer essa exclusão. No caso das estratégias de exemplo, é possível restaurar as versões originais e, no caso das estratégias customizadas, há um backup diário. Se você acidentalmente excluir uma estratégia e o backup dessa estratégia tiver sido feito, você pode importá-lo. Os arquivos salvos automaticamente geralmente podem ser encontrados em Disco Local > Usuários > “Seu nome de usuário” > AppData > Local > bfbotmanager.com > BF Bot Manager V3. Se não encontrá-los nessa pasta, procure por “Bf Bot Manager V3”. Essa pasta também contém o backup das apostas e do histórico de resultados. Recomenda-se que você exporte e salve seu conjunto atual de estratégias antes de fazer qualquer alteração, caso queira revertê-las para as configurações anteriores.

9.1.3 Caixa de seleção da estratégia

Imagem 453

BF BOT MANAGER										
BF BOT MANAGER FOR BETFAIR										
<div> <div>HOME</div> <div>EVENTS & MARKETS</div> <div>STRATEGIES</div> <div>HISTORY</div> <div>TOOLS & SETTINGS</div> <div>HELP</div> </div>										
<div> <div>Add new</div> <div>Duplicate selected</div> <div>Start all</div> <div>Pause all</div> <div>Start/Pause</div> <div>Start selected</div> <div>Restart selected</div> <div>Pause selected</div> <div>Deselect all strategies</div> <div>Select all strategies</div> <div>Restart all strategies</div> <div>Deselect all strategies</div> <div>Import strategies</div> <div>Import from auto backup file</div> <div>Import private strategy</div> <div>Restore examples</div> <div>Export selected strategies</div> <div>Export private strategy</div> <div>Export all strategies</div> <div>Export as private strategy</div> <div>Import tips from file</div> <div>Download tips from URL</div> <div>TippingSports.com</div> <div>Manage tips</div> <div>Delete selected</div> <div>Delete</div> </div>										
MARKETS (10/1001)	BOTS/STRATEGIES	STEAMERS/DRIFTERS	BETS	RESULTS	NEWS	Strategies: 10/10 Total P/L: £28.98				
Show ...	Name	Start/Pause	Add rule	Edit	Restart	P/L	Wins/Total	Strike rate	Market wins...	Markets stri...
	Manual bets				0	-£10.00				
	[EXAMPLE] - Horses - Lay 1 Favourite ...	STARTED			0	£10.36	9/11	82.00%	9/11	82.00%
	[EXAMPLE] - Greyhounds - Lay Trap 1 ...	STARTED			0	£6.74	6/10	60.00%	6/10	60.00%
	[EXAMPLE] - Greyhounds - dutching 2,...	STARTED			0	-£19.09	10/63	16.00%	10/21	48.00%
	[EXAMPLE] - Football - Lay the Draw	STARTED			0	£0.00	0/0	0.00%	0.00%	0.00%
	[EXAMPLE] - Horses - Trade before in ...	STARTED			0	£20.27	24/47	51.00%	11/13	85.00%
	[EXAMPLE] - Bet on my selections	STARTED			0	£3.45	1/1	100.00%	1/1	100.00%
	[EXAMPLE] - Bet on all imported tips	STARTED			0	£0.00	0/0	0.00%	0.00%	0.00%
	[EXAMPLE] - DOBBING - Double Or Bust	STARTED			0	£17.25	1/1	100.00%	1/1	100.00%

A caixa de seleção da estratégia permite que você selecione e, em seguida, aplique uma ação a um grupo de estratégias. Por exemplo, iniciar, pausar, exportar, excluir ou reiniciar as estratégias selecionadas.

9.1.4 Name (nome)

Imagem 454

MARKETS (11/1000)		BOTS/STRATEGIES		STEAMERS/DRIFTERS		BETS		RESULTS		NEWS		Strategies: 10/10 Total P/L	
Show	...	Name	Start/Pause	Add rule	Edit	Restart	P/L	Wins/Total	Strike rate	Market wins...	Markets stri...	Description	All time P/L
		[EXAMPLE] - ATM	STARTED			0	£0.00	0/0	0.00%		0.00%	ATM system	£0.00
		[EXAMPLE] - Bet on all imported tips	STARTED			0	£0.00	0/0	0.00%		0.00%	Tips can be ...	£0.00
		[EXAMPLE] - Bet on my selections	STARTED			0	£3.45	1/1	100.00%	1/1	100.00%	Places Back ...	£3.45

A coluna **name** pode ser ordenada alfanumericamente clicando com o botão esquerdo no cabeçalho.

Observe que não é possível reordenar manualmente as estratégias na lista, mas você pode editar o nome dessas estratégias para ordená-las como desejar. Também é possível ordenar as estratégias usando a coluna “group by”.

Imagem 455: Estratégias em ordem alfabética

Show ...	Name	Start/Pause	Add rule	Edit	Restart	P/L	Wins/Total	Strike rate	Market wins...	Markets stri...	Description	All time P/L	Gro
	[EXAMPLE] ATM	STARTED			0	£0.00	0/0	0.00%		0.00%	ATM system	£0.00	
	[EXAMPLE] Bet on all imported tips	STARTED			0	£0.00	0/0	0.00%		0.00%	Tips can be ...	£0.00	
	[EXAMPLE] Bet on my selections	STARTED			0	£3.45	1/1	100.00%	1/1	100.00%	Places Back ...	£3.45	
	[EXAMPLE] DOBBING - Double Or Bust	STARTED			0	£17.25	1/1	100.00%	1/1	100.00%	DOB - DOBB...	£17.25	
	[EXAMPLE] Football - Lay the Draw	STARTED			0	£0.00	0/0	0.00%		0.00%	Football - Pl...	£0.00	
	[EXAMPLE] Greyhounds - dutching 2,...	STARTED			0	£3.06	12/69	17.00%	12/23	52.00%	Greyhound ...	£3.06	
	[EXAMPLE] Greyhounds - Lay Trap 1 ...	STARTED			0	£6.74	6/10	60.00%	6/10	60.00%	Greyhound ...	£6.74	
	[EXAMPLE] Horses - Lay 1 Favourite ...	STARTED			0	£10.36	9/11	82.00%	9/11	82.00%	Horses - La...	£10.36	
	[EXAMPLE] Horses - Trade before in ...	STARTED			0	£20.27	24/47	51.00%	11/13	85.00%	Horse races...	£20.27	
	[EXAMPLE] Little Acorns	STARTED			0	£0.00	0/0	0.00%		0.00%	Little Acorn...	£0.00	
	Manual bets				0	£-10.00					Strategy us...		

Se você usar número no início dos nomes das estratégias, é melhor usar “01” ao invés de apenas “1”, para que, quando os números chegarem a 10 ou mais, elas sejam ordenadas alfanumericamente da forma correta. Essa é a maneira mais fácil de controlar a ordem em que as estratégias aparecem quando ordenadas alfanumericamente.

Imagem 456: Estratégias em ordem alfanumérica - caracteres especiais -> números -> letras

MARKETS (13/999)		BOTS/STRATEGIES		STEAMERS/DRIFTERS		BETS		RESULTS		NEWS		Strategies: 10/10 Total P				
Show	...	Name	Start/Pause	Add rule	Edit	Restart	P/L	Wins/Total	Strike rate	Market wins...	Markets stri...	Description	All time P/L			
				[EXAMPLE] - Football - Lay the Draw		STARTED		0		£0.00	0/0	0.00%		0.00%	Football - Pl...	£0.00
				[EXAMPLE] - Greyhounds - dutching 2,...		STARTED		0		£8.30	13/72	18.00%	13/24	54.00%	Greyhound ...	£8.30
				[EXAMPLE] - Greyhounds - Lay Trap 1 ...		STARTED		0		£6.74	6/10	60.00%	6/10	60.00%	Greyhound ...	£6.74
				[EXAMPLE] - Horses - Lay 1 Favourite ...		STARTED		0		£10.36	9/11	82.00%	9/11	82.00%	Horses - La...	£10.36
				[EXAMPLE] - Horses - Trade before in ...		STARTED		0		£20.27	24/47	51.00%	11/13	85.00%	Horse races...	£20.27
				01 [EXAMPLE] - DOBBING - Double Or...		STARTED		0		£17.25	1/1	100.00%	1/1	100.00%	DOB - DOBB...	£17.25
				03 [EXAMPLE] - ATM		STARTED		0		£0.00	0/0	0.00%		0.00%	ATM system	£0.00
				06 [EXAMPLE] - Bet on all imported tips		STARTED		0		£0.00	0/0	0.00%		0.00%	Tips can be ...	£0.00
				21 [EXAMPLE] - Bet on my selections		STARTED		0		£3.45	1/1	100.00%	1/1	100.00%	Places Back ...	£3.45
				Little Acorns		STARTED		0		£0.00	0/0	0.00%		0.00%	Little Acorn...	£0.00
				Manual bets				0		-£10.00					Strategy us...	

Isso mostra como os formatos de nomenclatura afetarão a ordem em que as estratégias serão classificadas na coluna “name”.

Os caracteres especiais vêm primeiro, depois são ordenados pelos números e, em seguida, pelas letras (em vermelho).

Os números vêm logo após, depois são ordenados pelas letras (em azul).

As letras são ordenadas por ultimo, se não houver caracteres especiais ou números antes delas (em laranja).

9.1.5 Botões Start/Pause (iniciar/pausar)

Imagem 457: Botões Started/Paused (iniciada/pausada) no modo de simulação

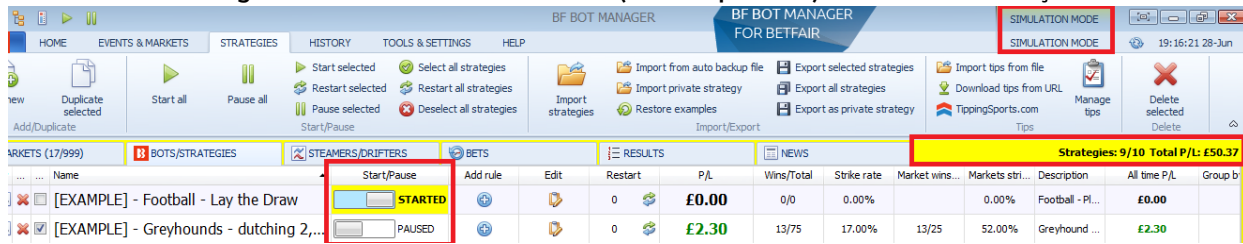
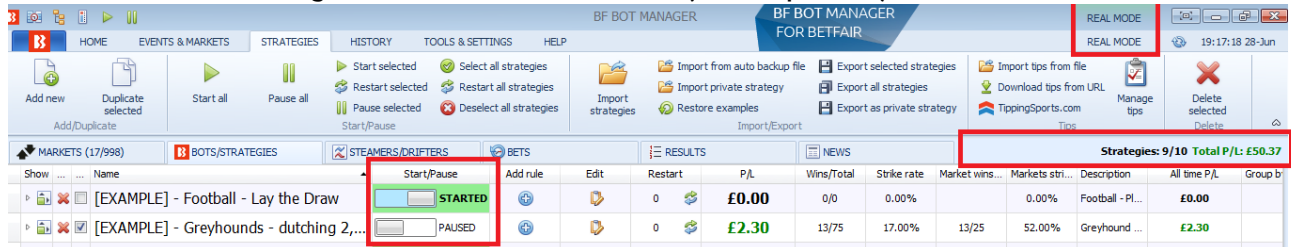


Imagem 458: Botões Started/Paused (iniciada/pausada) no modo real

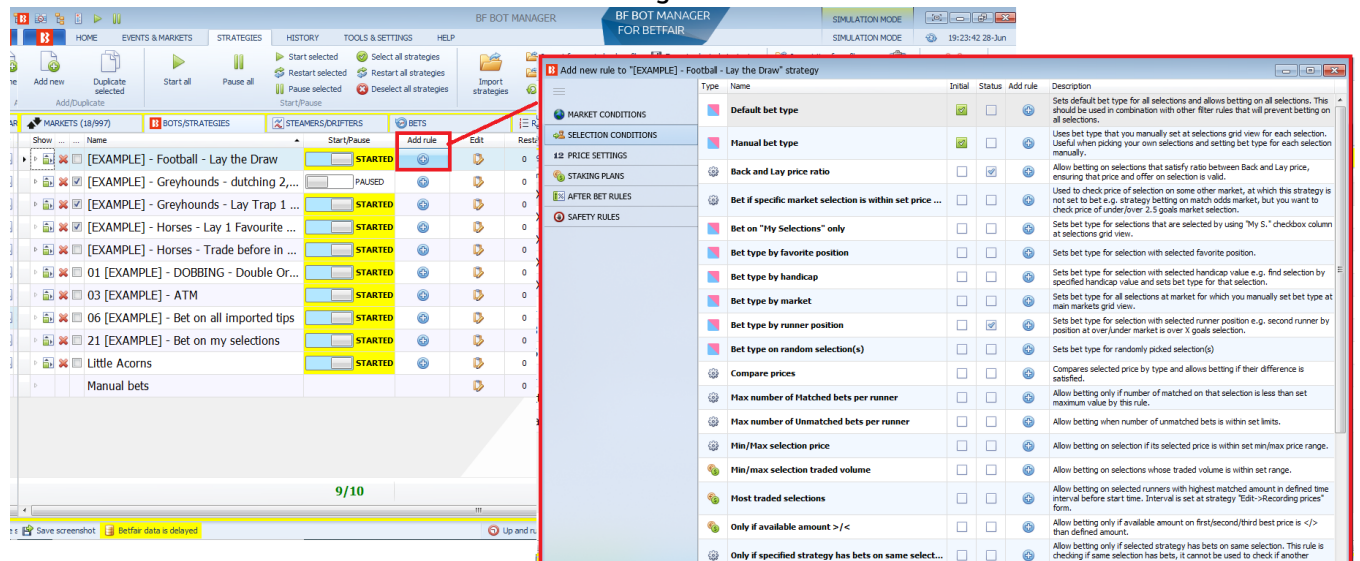


Os **botões Start/Pause** permitem ou impedem que uma estratégia tente fazer apostas. Esses botões têm cores diferentes no modo de simulação e no modo real para sinalizar o modo em que você está. O software sempre inicia no modo de simulação, a menos essa configuração seja alterada em **Tools & Settings**.

Clicar com o botão esquerdo no cabeçalho da coluna Start/Pause ordenará as estratégias em iniciadas e pausadas. Se todas estiverem iniciadas ou pausadas, serão ordenadas na ordem em que foram criadas, da mais antiga para a mais recente ou da mais recente para a mais antiga.

9.1.6 Botão Add rule (adicionar regra)

Imagem 459



O botão da coluna **Add rule** abre o formulário de regras, que permite adicionar várias regras e condições à sua estratégia.

9.1.7 Botão Edit (editar)

O botão **Edit** permite que você edite as regras gerais e configurações da estratégia. Na maioria dos casos, você não precisará editar nada aqui além do nome, da descrição e da cor de fundo, se isso facilitar a visualização de suas estratégias ativas. Você configurará quase todas as regras com o botão "Add rule". Para algumas estratégias mais avançadas, as configurações aqui também podem precisar ser alteradas.

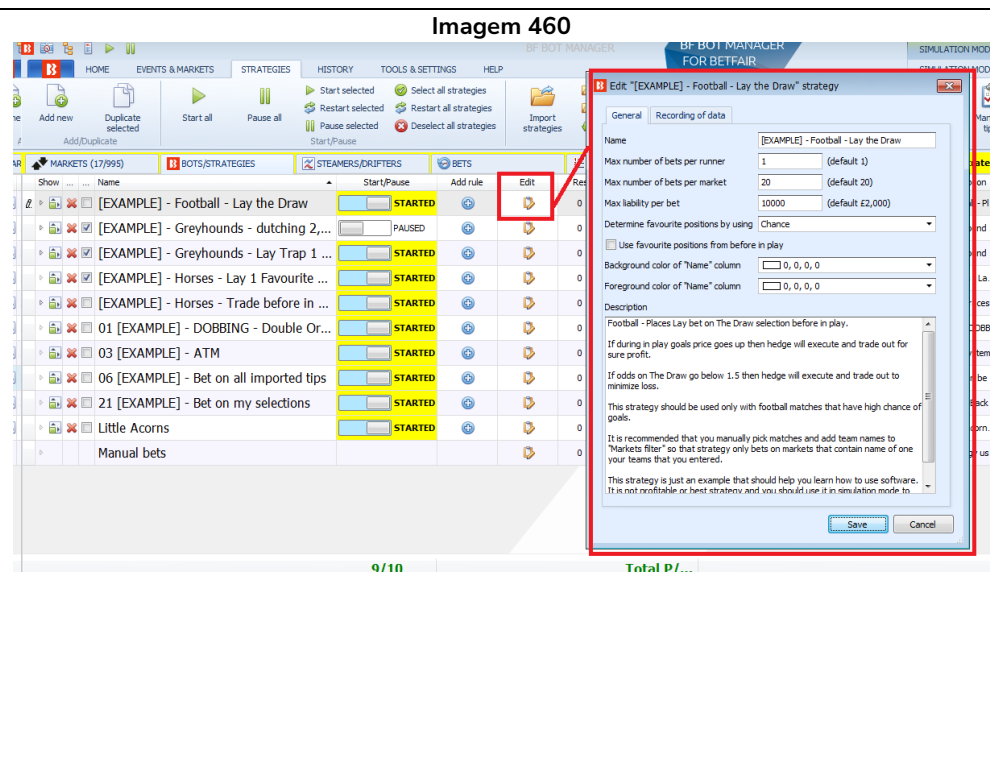
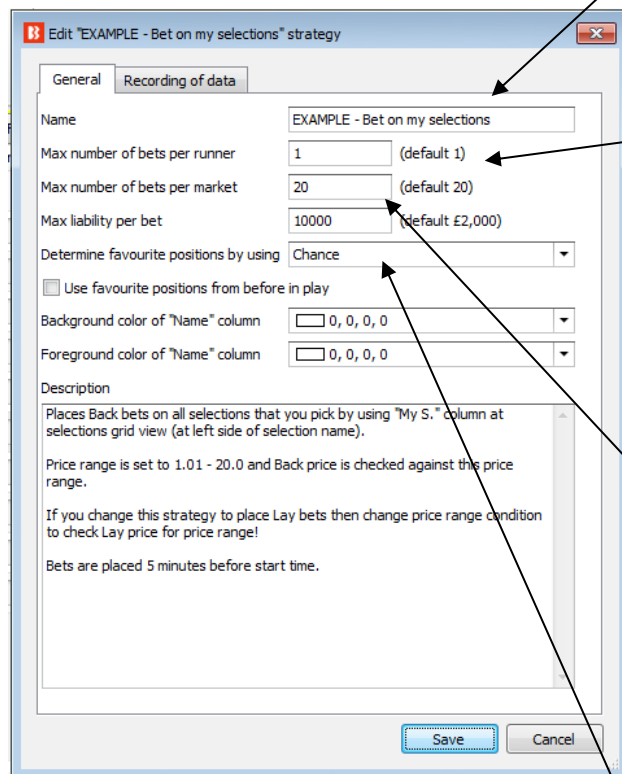


Imagem 461: Editar estratégia



Este é o **nome da estratégia** que aparecerá na tela Bots/Strategies.

Define o **número de apostas que podem ser feitas por seleção** por esta estratégia. O Match Odds de uma partida de futebol tem 3 seleções (Casa, Fora ou Empate). O mercado Win de uma corrida de cavalos normalmente tem inúmeras seleções (Cavalo 1, Cavalo 2, Cavalo 3, Cavalo 4, etc). O Match Odds de uma partida de tênis tem 2 seleções (Jogador 1 ou Jogador 2). Então, 'seleção' significa as opções de apostas disponíveis em um mercado (por exemplo, o time da casa, no futebol).

Define o **número de apostas que podem ser feitas por mercado** por esta estratégia. A configuração padrão de 20 significa que, se houver múltiplas seleções num único mercado, as apostas podem ser feitas em todas elas, até o máximo de 20 seleções (por exemplo, se 2 ou 3 cavalos forem selecionados na mesma corrida ou se 3 ou 4 resultados forem selecionados no Correct Score de uma partida de futebol).

Max liability per bet (**responsabilidade máxima por aposta**) define o montante máximo que pode ser

arriscado em uma aposta. A configuração padrão de £2.000 significa que a maior aposta possível em back seria £2.000 e a maior responsabilidade possível em lay também seria £2.000 (portanto, se a odds fossem 3.00, a stake máxima em lay seria de £1.000). A responsabilidade máxima desta estratégia está configurada em £10.000. A stake é definida em outro lugar, mas à medida que regras de planos de stake mais complexas são adicionadas, pode ser mais seguro definir uma responsabilidade máxima que corresponda ao seu nível de risco.

Imagem 462: Editar estratégia

Define **como determinar o favorito**. Usar "chance" significa que a seleção com maior probabilidade de ser vencedora é a favorita. A "chance" é calculada usando o preço disponível atualmente em back e lay.

$$\text{Chance} = (1 / ((\text{preço em back} + \text{preço em lay}) / 2))$$

Se um dos preços não estiver disponível, a chance é de 0%.

Imagem 10: Determinar o favorito de acordo com

Esta configuração possui várias opções avançadas, mas não precisamos alterar nada.

Se desmarcada, o bot verificará as odds disponíveis atualmente para determinar o favorito. Se marcada, o bot verificará os **preços com o melhor overround registrados próximo ao início do evento** para determinar o favorito* (por padrão, o bot verificará o overround dos preços de 5 minutos antes do evento até o horário de início). Essa opção vem desmarcada por padrão.

Muda a cor de fundo da célula do nome e é útil para destacar os nomes de suas estratégias ativas.

Esta é uma **caixa de texto** onde você pode adicionar informações e observações relacionadas à estratégia. Pode ser útil para colocar informações importantes sobre o que a estratégia faz para que você possa se lembrar rapidamente se voltar a ela depois.

Muda a cor de texto da célula do nome. É outra maneira de fazer com que os nomes de suas estratégias ativas se destaquem e sejam reconhecidos facilmente.

*Lógica utilizada para determinar o favorito quando a opção "Use favourite positions from before in play" está marcada.

Imagem 463



Use favourite positions from before in play

Período	Opção	Preços usados para determinar a posição do favorito
Before in play (antes do início do evento)	Desmarcada	Preços atuais
Before in play	Marcada	Preços com o melhor overround registrados pelo software. Período padrão de registro: 5 minutos antes do início do evento ("Tools & settings->General settings-> Results" 300s é a configuração padrão) Se nenhum preço tiver sido registrado ainda, serão usados os preços atuais.
In play (ao vivo)	Desmarcada	Preços atuais
In play	Marcada	Preços com o melhor overround registrados pelo software. Período padrão de registro: 5 minutos antes do início do evento ("Tools & settings->General settings-> Results" 300s é a configuração padrão)

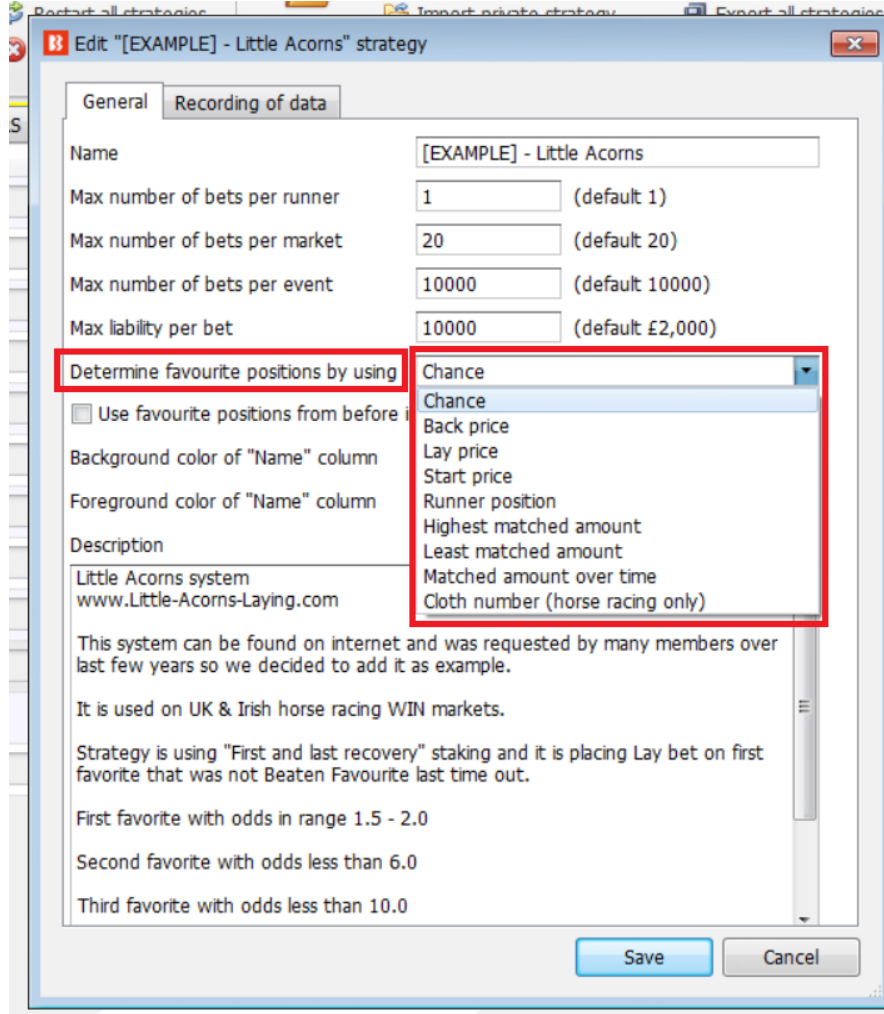
Observações sobre as configurações do período de registro dos preços usados para determinar os favoritos antes do início do evento:

<p>Período padrão de registro: 5 minutos antes do início do evento ("Tools & settings->General settings-> Results" 300s é a configuração padrão)</p>	<p>Imagem 464: Configurações do período de registro</p>
<p>A configuração padrão de 30 minutos do caminho "Tools & Settings->Monitoring settings" - "Time to start monitoring markets before start time" não é usada para determinar o favorito. Ela serve para outras regras, como a steamer/drifter.</p>	<p>Imagem 465: Configurações de monitoramento de mercado</p>

Para a maioria dos usuários que apostam em suas próprias seleções, não haverá necessidade de alterar nenhuma configuração aqui.

A forma como o favorito é determinado pode ser alterada no formulário principal de edição da estratégia.

Imagem 466: Escolha quais dados serão utilizados para determinar o favorito



O favoritismo é determinado utilizando os dados de mercado que o bot recebe da exchange.
O favoritismo pode ser determinado utilizando um dos seguintes parâmetros:

Chance value (padrão) – Isso é calculado usando os preços back e lay disponíveis atualmente para aquela seleção. Recomendamos que você não altere isso, a menos que você tenha certeza que entendeu completamente como as estratégias e regras funcionam ou que o instruíamos a fazer isso para que a estratégia funcione como você deseja.

Back price – A seleção com menor preço do Back é o primeiro favorito e a seleção com o maior preço do Back é o azarão.

Lay price – A seleção com menor preço do Lay é o primeiro favorito e a seleção com maior preço do Lay é o azarão.

Start price (BSP) – A seleção com o menor Preço Inicial da Betfair é o primeiro favorito e a seleção com o maior Preço Inicial da Betfair é o azarão.

Runner position – O primeiro favorito será a primeira seleção na lista de seleções recebidas da exchange. No match odds de uma partida de futebol, por exemplo, a primeira seleção é o time da casa, a segunda é o time visitante e a terceira é o empate. Para os mercados de galgos, a primeira seleção é a Trap 1, a segunda é a Trap 2, etc. Para os mercados de Under/Over, a primeira seleção é o Under X goals e a segunda é o Over X goals.

Highest matched amount – O primeiro favorito é a seleção com o maior montante correspondido e o azarão é a seleção com o menor montante correspondido.

Lowest matched amount – O primeiro favorito é a seleção com o menor montante correspondido e o azarão é a seleção com maior montante correspondido.

Matched amount over time – O primeiro favorito é a seleção com o maior montante correspondido em um determinado período e o azarão é a seleção com o menor montante correspondido nesse mesmo período. A opção Matched amount over time utiliza as configurações do "Recording of data" para comparar as quantias correspondidas naquele período de tempo. Se o software estiver configurado para registrar os preços 5 minutos antes do horário de início e parar de registrar 1 minuto antes do horário de início, a estratégia registrará o volume mínimo e máximo negociado em cada seleção. Isso permite calcular a diferença entre os valores mínimos e máximos registrados e, em seguida, classificar as seleções por essa diferença. A seleção com a maior diferença é aquela que mais foi negociada durante o período de tempo definido no "Recording of data". É como classificar as seleções com base em qual delas teve mais atividade de apostas no período monitorado.

Por exemplo, se o 4º favorito pelas odds tivesse negociado £4.000 nos 5 minutos antes do início, mas o 1º favorito pelas odds tivesse negociado apenas £100, o 4º favorito pelas odds seria o 1º favorito pela opção Matched amount over time.

Cloth number (apenas Corridas de Cavalos) – O primeiro favorito será o cavalo com a cela número 1 e o azarão será o cavalo cuja cela tem o número mais alto.

A maneira como os favoritos são determinados afetarão todas as condições de sua estratégia que utilizarem os favoritos. É recomendado manter a configuração "Determine favorite positions by using" na opção "chance", pois esta é a configuração mais usada. Só altere isso se você souber exatamente o que está fazendo e for testar no modo de simulação.

Ao apostar durante o evento, você pode querer **usar os favoritos de antes do início do evento** ao invés de determiná-los usando os preços ao vivo. Neste caso, basta marcar a opção "Use favourite positions from before in play". Se você só faz apostas antes do início do evento, certifique-se de não marcar essa opção para que a estratégia possa determinar os favoritos no momento da aposta, antes do evento.

9.1.8 Restart (número de vezes que a estratégia foi reiniciada e botão de reiniciar)

Imagem 467

BF BOT MANAGER										BF BOT MANAGER FOR BETFAIR		SIMULATION MODE		21:42:08 28						
HOME EVENTS & MARKETS STRATEGIES HISTORY TOOLS & SETTINGS HELP										SIMULATION MODE		SIMULATION MODE		21:42:08 28						
Add new		Duplicate selected		Start all		Pause all		Start/Pause		Import strategies		Export selected strategies		Import tips from file						
Add/Duplicate										Import private strategy		Export all strategies		Download tips from URL						
										Restore examples		Export as private strategy		TippingSports.com						
														Manage tips						
														Delete selected						
														Delete						
MARKETS (19/1009)			BOTS/STRATEGIES			STEAMERS/DRIFTERS			BETS			RESULTS			NEWS			Strategies: 10/10 Total P/L: £		
Show	...	Name	Start/Pause	Add rule	Edit	Restart	P/L	Wins/Total	Strike rate	Market wins...	Markets stri...	Description	All time P/L	Gr						
>		Manual bets				0	-£10.00					Strategy us...								
>		[EXAMPLE] - Horses - Lay 1 Favourite ...	STARTED			0	£10.36	9/11	82.00%	9/11	82.00%	Horses - La...	£10.36							
>		[EXAMPLE] - Greyhounds - Lay Trap 1 ...	STARTED			0	£6.74	6/10	60.00%	6/10	60.00%	Greyhound ...	£6.74							
>		[EXAMPLE] - Greyhounds - dutching 2,...	STARTED			0	£15.06	14/78	18.00%	14/26	54.00%	Greyhound ...	£15.06							
>		[EXAMPLE] - Football - Lay the Draw	STARTED			2	£0.00	0/0	0.00%	0/0	0.00%	Football - Pl...	£27.23							
>		[EXAMPLE] - Horses - Trade before in ...	STARTED			0	£19.80	26/51	51.00%	11/14	79.00%	Horse races...	£19.80							
>		21 [EXAMPLE] - Bet on my selections	STARTED			0	£3.45	1/1	100.00%	1/1	100.00%	Places Back ...	£3.45							
>		06 [EXAMPLE] - Bet on all imported tips	STARTED			1	£0.00	0/0	0.00%	0/0	0.00%	Tips can be ...	-£3.22							
>		01 [EXAMPLE] - DOBBING - Double Or	STARTED			0	£17.25	1/1	100.00%	1/1	100.00%	DOB - DOBB	£17.25							

Tela Bots/Strategies

O botão da coluna **Restart** reiniciará a estratégia. Reiniciar uma estratégia remove todo o histórico de apostas feitas, resultados e lucros/perdas (em azul). Se houver uma banca no seu plano de stake, ela também será reiniciada. A coluna All time P/L (lucros/perdas de todos os tempos) NÃO será reiniciada (em laranja). A coluna All time P/L pode ser editada manualmente e alterada para zero ou ajustada para o valor que desejar. A coluna P/L não pode ser editada. Ela só pode ser reiniciada através da reinicialização da estratégia. O contador da coluna Restart mostra o número de vezes que a estratégia foi reiniciada. Esse contador também não pode ser editado.

9.1.9 P/L (lucros/perdas)

Imagem 468

MARKETS (23/1005)		BOTS/STRATEGIES		STEAMERS/DRIFTERS		BETS		RESULTS		NEWS		Strategies: 10/10 Total P/L: £6	
Show	Name	Start/Pause	Add rule	Edit	Restart	P/L	Wins/Total	Strike rate	Market wins...	Markets stri...	Description	All time P/L	Gr
	[EXAMPLE] - Horses - Trade before in ...	STARTED			0	£20.47	27/53	51.00%	12/15	80.00%	Horse races...	£20.47	
	01 [EXAMPLE] - DOBBING - Double Or...	STARTED			0	£17.25	1/1	100.00%	1/1	100.00%	DOB - DOBB...	£17.25	
	[EXAMPLE] - Greyhounds - dutching 2,...	STARTED			0	£15.06	14/78	18.00%	14/26	54.00%	Greyhound ...	£15.06	
	[EXAMPLE] - Horses - Lay 1 Favourite ...	STARTED			0	£10.36	9/11	82.00%	9/11	82.00%	Horses - La...	£10.36	
	[EXAMPLE] - Greyhounds - Lay Trap 1 ...	STARTED			0	£6.74	6/10	60.00%	6/10	60.00%	Greyhound ...	£6.74	

A coluna P/L mostra os lucros e perdas gerais da estratégia desde que foi iniciada (ou desde a última vez que foi reiniciada). Essa coluna pode ser ordenada do mais alto para o mais baixo ou do mais baixo para o mais alto clicando com o botão esquerdo em seu cabeçalho. Os lucros/perdas são atualizados à medida que cada aposta é liquidada. Se o valor de P/L não corresponder aos resultados atuais da sua conta Betfair, verifique se a opção “Take commission from overall market profit” está marcada em Tools & Settings > General. Se o P/L ainda estiver incorreto, verifique se todas as apostas foram liquidadas corretamente. Em ocasiões raríssimas, a Betfair liquida incorretamente o mercado e corrige posteriormente. Se a Betfair já tiver pago os ganhos, removerá esses ganhos pagos incorretamente e os entregará aos vencedores legítimos. No caso do Bf Bot Manager, o primeiro resultado fornecido pela API da Betfair é usado para liquidar as apostas. Se uma aposta for liquidada incorretamente, a única maneira de corrigi-la é alterando manualmente o resultado da aposta liquidada na aba Bets. Os lucros/perdas totais são mostrados na parte inferior da coluna.

Imagem 469: Adicionando colunas de ajuste de status de liquidação das apostas

MARKETS (16/997)		BOTS/STRATEGIES		STEAMERS/DRIFTERS		BETS		RESULTS		NEWS		Strategies: 10/10 Total P/L: £		
Description	Selection	Bet Id	Bet type	Matched amo...	Loss rec. amo...	Avg. price ma...	Status	P/L	Strategy	Short des...	Tipster	Plac...	Mat...	Settled date
18:00 Olympiqu...	Olympique de ...	63758733810...	BACK	£2.00	£0.00	2.4	SETTLED	-£2.00	Test A01 MAIN (All BF Homes) Level Trigger Bet			202...	202...	2021-06-08 19:54
18:00 Olympiqu...	Olympique de ...	63758733810...	BACK	£20.00	£0.00	2.44	SETTLED	-£20.00	Test A01.1 request higher odds +2			202...	202...	2021-06-08 19:54
18:00 Olympiqu...	Olympique de ...	63758733810...	BACK	£20.00	£0.00	2.56	SETTLED	-£20.00	Test A01.2 request higher odds +4			202...	202...	2021-06-08 19:54
18:00 Olympiqu...	Olympique de ...	63758733810...	LAY	£0.00	£0.00	0	LAPSED	£0.00	Test A01 MAIN (All BF Homes) Le	Customization		202...	202...	2021-06-08 19:54
19:00 Swadhin...	Swadhinata KS	63758733810...	BACK	£2.00	£0.00	3.05	SETTLED	-£2.00	Test A01 MAIN (All BF Homes) Le	Price reduced.		202...	202...	2021-06-08 20:55
19:00 Zhejiang ...	Zhejiang Gree...	63758733810...	BACK	£2.00	£0.00	1.26	SETTLED	£0.52	Test A01 MAIN (All BF Homes) Le	Price requested		202...	202...	2021-06-08 20:55
19:00 Zhejiang ...	Zhejiang Gree...	63758733810...	BACK	£0.00	£0.00	0	LAPSED	£0.00	Test A01.2 request higher odds	Runner position		202...	202...	2021-06-08 20:55
19:00 Zhejiang ...	Zhejiang Gree...	63758733810...	BACK	£0.00	£0.00	0	LAPSED	£0.00	Test A01.1 request higher odds	Selection ID		202...	202...	2021-06-08 20:55
19:00 Zhejiang ...	Zhejiang Gree...	63758733810...	LAY	£2.02	£0.00	1.25	SETTLED	-£0.50	Test A01 MAIN (All BF Homes) Le	Settle as loss		202...	202...	2021-06-08 20:55
19:00 Swadhin...	Swadhinata KS	63758733810...	LAY	£2.03	£0.00	2.86	SETTLED	£2.03	Test A01 MAIN (All BF Homes) Le	Settle as win		202...	202...	2021-06-08 20:55
19:00 Swadhin...	Swadhinata KS	63758733810...	BACK	£10.00	£0.00	3.4	SETTLED	-£10.00	Test A01.1 request higher odds	Simulated bet?		202...	202...	2021-06-08 20:55
19:00 Swadhin...	Swadhinata KS	63758733810...	BACK	£10.00	£0.00	3.4	SETTLED	-£10.00	Test A01.2 request higher odds	Size canceled		202...	202...	2021-06-08 20:55
21:00 Slovakia ...	Slovakia U21	63758733810...	BACK	£2.00	£0.00	1.97	SETTLED	£1.94	Test A01 MAIN (All BF Homes) Le	Size lapsed		202...	202...	2021-06-08 22:55
21:00 Slovakia ...	Slovakia U21	63758733810...	BACK	£24.50	£0.00	2	SETTLED	£24.50	Test A01.1 request higher odds	Size settled		202...	202...	2021-06-08 22:55
21:00 Slovakia ...	Slovakia U21	63758733810...	BACK	£19.60	£0.00	2.02	SETTLED	£19.99	Test A01.2 request higher odds +4			202...	202...	2021-06-08 22:55

Primeiramente, na tela Bets, clique com o botão direito no cabeçalho de qualquer coluna e clique em “Column Chooser”. Em seguida, adicione a coluna “Settle as loss” (liquidar como perdedora), “Settle as win” (liquidar como vencedora) ou “Void bet” (anular aposta) e clique com o botão esquerdo na alteração que você deseja fazer.

Imagem 470: Alterando o status de liquidação de uma aposta

y ...	1. Cefn Joey	63760480...	LAY	£0.00	£0.00	0	SETTLED	£0.00	[EXAMPLE] - Greyhounds - Lay Trap 1 ...				20...	20...	2021-06-2...	Void bet	Settle as loss	Settle as win
yvil...	Living Waters	63760480...	BACK	£7.50	£0.00	6	SETTLED	-£7.50	[EXAMPLE] - Horses - Trade before in ...				20...	20...	2021-06-2...	Void bet	Settle as loss	Settle as win
yvil...	Living Waters	63760480...	LAY	£8.18	£0.00	5.5	SETTLED	£8.18	[EXAMPLE] - Horses - Trade before in ...	Trade o...			20...	20...	2021-06-2...	Void bet	Settle as loss	Settle as win
fiel...	Angels Land...	63760480...	BACK	£7.50	£0.00	2.4	SETTLED	-£7.50	[EXAMPLE] - Horses - Trade before in ...	Trade o...			20...	20...	2021-06-2...	Void bet	Settle as loss	Settle as win
fiel...	Angels Land...	63760480...	LAY	£7.50	£0.00	2.4	SETTLED	£7.50	[EXAMPLE] - Horses - Trade before in ...	Trade o...			20...	20...	2021-06-2...	Void bet	Settle as loss	Settle as win

yvil...	Living Waters	63760480...	BACK	£7.50	£0.00	6	SETTLED	£37.50	[EXAMPLE] - Horses - Trade before in ...				20...	20...	2021-06-2...	Void bet	Settle as loss	Settle as win
yvil...	Living Waters	63760480...	LAY	£8.18	£0.00	5.5	SETTLED	-£36.81	[EXAMPLE] - Horses - Trade before in ...	Trade o...			20...	20...	2021-06-2...	Void bet	Settle as loss	Settle as win
yvil...	Living Waters	63760480...	LAY	£8.18	£0.00	5.5	SETTLED	-£36.81	[EXAMPLE] - Horses - Trade before in ...	Trade o...			20...	20...	2021-06-2...	Void bet	Settle as loss	Settle as win
yvil...	Living Waters	63760480...	LAY	£8.18	£0.00	5.5	SETTLED	-£36.81	[EXAMPLE] - Horses - Trade before in ...	Trade o...			20...	20...	2021-06-2...	Void bet	Settle as loss	Settle as win

Você pode clicar com o botão esquerdo em Void bet (anular aposta), Settle as loss (liquidar como perdedora) ou Settle as win (liquidar como vencedora) para alterar o status de liquidação de uma aposta. Isso pode ser útil quando houver um erro com a liquidação do mercado da Betfair. **Observe que essas alterações só podem ser feitas com apostas da sessão atual do software. Apostas antiga não podem ser alteradas.** As apostas que tiverem seu status de liquidação alterado irão ajustar automaticamente as colunas P/L das estratégias que apostaram nelas.

9.1.10 Wins/Total (apostas vencedoras/total de apostas) e Strike rate (taxa de acerto)

Imagem 471

MARKETS (21/991)		BOTS/STRATEGIES		STEAMERS/DRIFTERS		BETS		RESULTS		NEWS		Strategies: 10/10 Total P/L: £			
Show	...	Name	Start/Pause	Add rule	Edit	Restart	P/L	Wins/Total	Strike rate	Market wins...	Markets stri...	Description	All time P/L	G	
		01 [EXAMPLE] - DOBBING - Double Or...	STARTED			0	£17.25	1/1	100.00%	1/1	100.00%	DOB - DOBB...	£17.25		
		21 [EXAMPLE] - Bet on my selections	STARTED			0	£3.45	1/1	100.00%	1/1	100.00%	Places Back ...	£3.45		
		[EXAMPLE] - Horses - Lay 1 Favourite ...	STARTED			0	£10.36	9/11	82.00%	9/11	82.00%	Horses - La...	£10.36		
		[EXAMPLE] - Greyhounds - Lay Trap 1 ...	STARTED			0	£6.74	6/10	60.00%	6/10	60.00%	Greyhound ...	£6.74		
		[EXAMPLE] - Horses - Trade before in ...	STARTED			0	£32.10	31/59	53.00%	17/20	85.00%	Horse races...	£32.10		
		[EXAMPLE] - Greyhounds - dutching 2...	STARTED			0	£27.08	16/81	20.00%	16/29	55.00%	Greyhound ...	£27.08		

A coluna **Wins/Total** informa quantas apostas foram feitas e quantas dessas apostas foram vencedoras. A coluna **Strike rate** informa a taxa de Wins/Total em porcentagem. Essa coluna pode ser ordenada do maior para o menor ou do menor para o maior clicando com o botão esquerdo em seu cabeçalho.

9.1.11 Market wins (mercados vencedores/total de mercados) e Markets strike rate (taxa de acerto dos mercados)

Imagem 472

MARKETS (25/989)		BOTS/STRATEGIES		STEAMERS/DRIFTERS		BETS		RESULTS		NEWS		Strategies: 10/10 Total P/L			
Show	...	Name	Start/Pause	Add rule	Edit	Restart	P/L	Wins/Total	Strike rate	Market wins...	Markets ...	Description	All time P/L		
		01 [EXAMPLE] - DOBBING - Double Or...	STARTED			0	£17.25	1/1	100.00%	1/1	100.00%	DOB - DOBB...	£17.25		
		21 [EXAMPLE] - Bet on my selections	STARTED			0	£3.45	1/1	100.00%	1/1	100.00%	Places Back ...	£3.45		
		[EXAMPLE] - Horses - Trade before in ...	STARTED			0	£21.31	32/62	52.00%	18/21	86.00%	Horse races ...	£21.31		
		[EXAMPLE] - Horses - Lay 1 Favourite ...	STARTED			0	£10.36	9/11	82.00%	9/11	82.00%	Horses - La...	£10.36		
		[EXAMPLE] - Greyhounds - Lay Trap 1 ...	STARTED			0	£6.74	6/10	60.00%	6/10	60.00%	Greyhound ...	£6.74		
		[EXAMPLE] - Greyhounds - dutching 2...	STARTED			0	£27.08	16/81	20.00%	16/29	55.00%	Greyhound ...	£27.08		

A coluna **Market wins** informa quantos mercados receberam apostas e quantos desses mercados terminaram em lucro.

A coluna **Markets strike rate** informa a taxa de Market wins em porcentagem. Essa coluna pode ser ordenada do maior para o menor ou do menor para o maior clicando com o botão esquerdo em seu cabeçalho.

9.1.12 Description (descrição)

A coluna **description** contém as primeiras palavras da descrição que foi escrita no formulário de detalhes da estratégia.

Imagem 473

Name	Start/Pause	Add rule	Edit	Restart	P/L	Wins/Total	Strike rate	Market wins...	Markets stri...	Description	All time P/L
[EXAMPLE] - Football - Lay the Draw	STARTED			2	£0.00	0/0	0.00%	0/0	0.00%	Football - Pl...	£27.23
[EXAMPLE] - Greyhounds - dutching 2,...	STARTED			0	£27.08	16/81	20.00%	16/29	55.00%	Greyhound ...	£27.08
[EXAMPLE] - Greyhounds - Lay Trap 1 ...	STARTED			0	£6.74	6/10	60.00%	6/10	60.00%	Greyhound ...	£6.74
[EXAMPLE] - Horses - Lay 1 Favourite ...	STARTED			0	£10.36	9/11	82.00%	9/11	82.00%	Horses - La...	£10.36
[EXAMPLE] - Horses - Trade before in ...	STARTED			0	£21.31	32/62	52.00%	18/21	86.00%	Horse races ...	£21.31
01 [EXAMPLE] - DOBBING - Double Or...	STARTED			0	£17.25	1/1	100.00%	1/1	100.00%	DOB - DOBB...	£17.25
03 [EXAMPLE] - ATM	STARTED			0	£0.00	0/0	0.00%	0.00%	0.00%	ATM system	£0.00
06 [EXAMPLE] - Bet on all imported tips	STARTED			1	£0.00	0/0	0.00%	0/0	0.00%	Tips can be ...	-£3.22
21 [EXAMPLE] - Bet on my selections	STARTED			0	£3.45	1/1	100.00%	1/1	100.00%	Places Back ...	£3.45
Little Acorns	STARTED			0	£0.00	0/0	0.00%	0.00%	0.00%	Little Acorn...	£0.00
Manual bets				0	-£10.00					Strategy us...	

9.1.13 All time P/L (lucros/perdas de todos os tempos)

Esta coluna exibe os lucros/perdas totais da estratégia, incluindo as reinicializações. Quando uma estratégia é reiniciada, a coluna P/L (lucros/perdas) é zerada, mas a coluna All time P/L (lucros/perdas de todos os tempos) não é reiniciada. Essa coluna só pode ser editada e alterada para zero manualmente. Os lucros/perdas totais é mostrado na parte inferior da coluna.

9.1.14 Group by (agrupar por)

Imagem 474

Name	Start/Pause	Add rule	Edit	Restart	P/L	Wins/Total	Strike rate	Market wins...	Markets stri...	Description	All time P/L	Group by
[EXAMPLE] - Football - Lay the Draw	STARTED			2	£0.00	0/0	0.00%	0/0	0.00%	Football - Pl...	£27.23	Football
[EXAMPLE] - Greyhounds - dutching 2,...	STARTED			0	£27.08	16/81	20.00%	16/29	55.00%	Greyhound ...	£27.08	Greyhounds
[EXAMPLE] - Greyhounds - Lay Trap 1 ...	STARTED			0	£6.74	6/10	60.00%	6/10	60.00%	Greyhound ...	£6.74	Greyhounds
[EXAMPLE] - Horses - Lay 1 Favourite ...	STARTED			0	£10.36	9/11	82.00%	9/11	82.00%	Horses - La...	£10.36	Horses
[EXAMPLE] - Horses - Trade before in ...	STARTED			0	£21.31	32/62	52.00%	18/21	86.00%	Horse races ...	£21.31	Horses
01 [EXAMPLE] - DOBBING - Double Or...	STARTED			0	£17.25	1/1	100.00%	1/1	100.00%	DOB - DOBB...	£17.25	Horses
03 [EXAMPLE] - ATM	STARTED			0	£0.00	0/0	0.00%	0.00%	0.00%	ATM system	£0.00	Horses
06 [EXAMPLE] - Bet on all imported tips	STARTED			1	£0.00	0/0	0.00%	0/0	0.00%	Tips can be ...	-£3.22	Tips
21 [EXAMPLE] - Bet on my selections	STARTED			0	£3.45	1/1	100.00%	1/1	100.00%	Places Back ...	£3.45	Tips
Little Acorns	STARTED			0	£0.00	0/0	0.00%	0.00%	0.00%	Little Acorn...	£0.00	Horses
Manual bets				0	-£10.00					Strategy us...		

A coluna **"Group by"** é outra ferramenta muito útil ao gerenciar um grande número de estratégias. Você pode clicar com o botão esquerdo em cada linha e inserir qualquer texto. Se você inserir o mesmo texto em linhas diferentes, essas estratégias serão agrupadas.

Tela Bots/Strategies

Imagem 475

MARKETS (26/987)	BOTS/STRATEGIES	STEAMERS/DRIFTERS	BETS	RESULTS	NEWS	Strategies: 10/10 Total P/L: £77.61				
Start/Pause	Add rule	Edit	Restart	P/L	Wins/Total	Strike rate	Market wins...	Markets stri...	Description	All
[EXAMPLE] - Football - Lay the Draw	STARTED		2	£0.00	0/0	0.00%	0/0	0.00%	Football - Pl...	Sort Ascending
[EXAMPLE] - Greyhounds - dutching 2,...	STARTED		0	£27.08	16/81	20.00%	16/29	55.00%	Greyhound ...	Sort Descending
[EXAMPLE] - Greyhounds - Lay Trap 1 ...	STARTED		0	£6.74	6/10	60.00%	6/10	60.00%	Greyhound ...	Clear All Sorting
[EXAMPLE] - Horses - Lay 1 Favourite ...	STARTED		0	£10.36	9/11	82.00%	9/11	82.00%	Horses - La...	Group By This Column
[EXAMPLE] - Horses - Trade before in ...	STARTED		0	£22.73	33/64	52.00%	19/22	86.00%	Horse races...	Show Group By Box
[EXAMPLE] - DOBBING - Double Or...	STARTED		0	£17.25	1/1	100.00%	1/1	100.00%	DOB - DOBB...	Column Chooser
[EXAMPLE] - ATM	STARTED		0	£0.00	0/0	0.00%		0.00%	ATM system	Best Fit
[EXAMPLE] - Bet on all imported tips	STARTED		1	£0.00	0/0	0.00%	0/0	0.00%	Tips can be ...	Best Fit (all columns)
[EXAMPLE] - Bet on my selections	STARTED		0	£3.45	1/1	100.00%	1/1	100.00%	Places Back ...	Show Find Panel
Acorns	STARTED		0	£0.00	0/0	0.00%		0.00%	Little Acorn...	Show Auto Filter Row

Clique com o botão esquerdo no cabeçalho da coluna “Group by” e selecione “Group By This Column”.

Imagem 476: Agrupando estratégias

MARKETS (24/987)	BOTS/STRATEGIES	STEAMERS/DRIFTERS	BETS	RESULTS	NEWS	Strategies: 10/10 Total P/L: £77.61				
Show	Name	Start/Pause	Add rule	Edit	Restart	P/L	Wins/Total	Strike rate	Market wins...	Markets stri...
Group by:	(P/L: -£10.00)									
Group by:	Football (P/L: £0.00)									
Group by:	Greyhounds (P/L: £33.82)									
Group by:	Horses (P/L: £50.34)									
Group by:	Tips (P/L: £3.45)									

Em seguida, as estratégias serão agrupadas pelo texto escrito na coluna “Group By”. Cada estratégia de um mesmo grupo terá os valores de P/L (lucros/perdas) somados para fornecer um P/L (lucros/perdas) total para aquele grupo. Isso pode ser muito útil ao usar estratégias em conjunto.

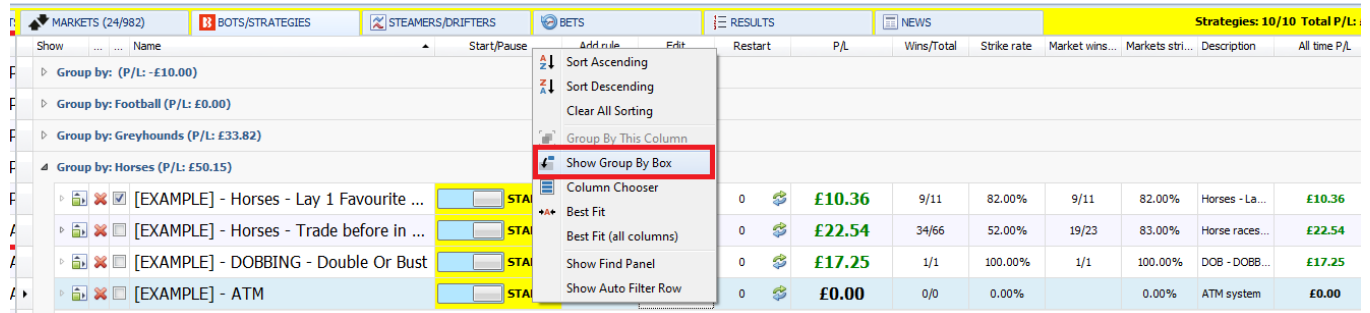
Imagem 477

BF BOT MANAGER FOR BETFAIR										SIMULATION MODE		22:24				
HOME		EVENTS & MARKETS		STRATEGIES		HISTORY		TOOLS & SETTINGS		HELP						
Add new	Duplicate selected	Start all	Pause all	Start selected	Select all strategies	Restart selected	Restart all strategies	Pause selected	Deselect all strategies	Import strategies	Import from auto backup file	Export selected strategies	Import tips from file	Download tips from URL	Manage tips	Delete selected
Add/Duplicate				Start/Pause						Import/Export				Tips		Delete
MARKETS (23/984)		BOTS/STRATEGIES		STEAMERS/DRIFTERS		BETS		RESULTS		NEWS		Strategies: 10/10 Total				
Show	Name	Start/Pause	Add rule	Edit	Restart	P/L	Wins/Total	Strike rate	Market wins...	Markets stri...	Description	All time				
Group by: (P/L: -£10.00)																
Group by: Football (P/L: £0.00)																
Group by: Greyhounds (P/L: £33.82)																
Group by: Horses (P/L: £50.34)																
			[EXAMPLE] - Horses - Lay 1 Favourite ...		STARTED			0		£10.36	9/11	82.00%	9/11	82.00%	Horses - La...	£10.3
			[EXAMPLE] - Horses - Trade before in ...		STARTED			0		£22.73	33/64	52.00%	19/22	86.00%	Horse races...	£22.7
			[EXAMPLE] - DOBBING - Double Or Bust		STARTED			0		£17.25	1/1	100.00%	1/1	100.00%	DOB - DOBB...	£17.2
			[EXAMPLE] - ATM		STARTED			0		£0.00	0/0	0.00%		0.00%	ATM system	£0.0

Clicar com o botão esquerdo na seta à esquerda do nome de um grupo abrirá as estratégias dentro daquele grupo. Você pode editá-las, adicionar regras, duplicá-las e excluí-las. Observe que você não poderá editar a coluna “Group by” por aqui. Você precisará desagrupá-las para editar a coluna “Group by” novamente.

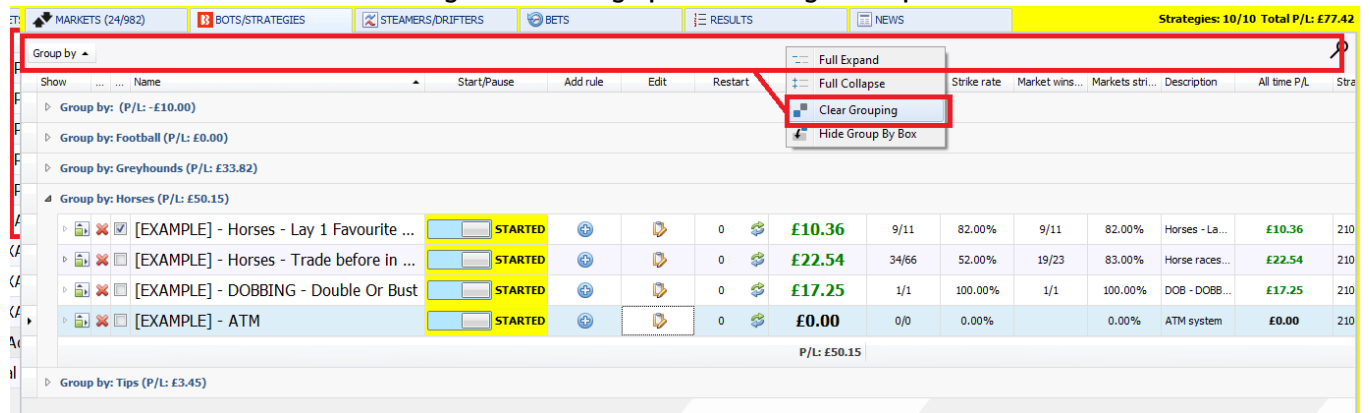
Tela Bots/Strategies

Imagem 478: Desagrupando estratégias - 1º passo



Para desagrupar as estratégias, clique com o botão direito no cabeçalho de qualquer coluna e clique em “Show Group By Box”.

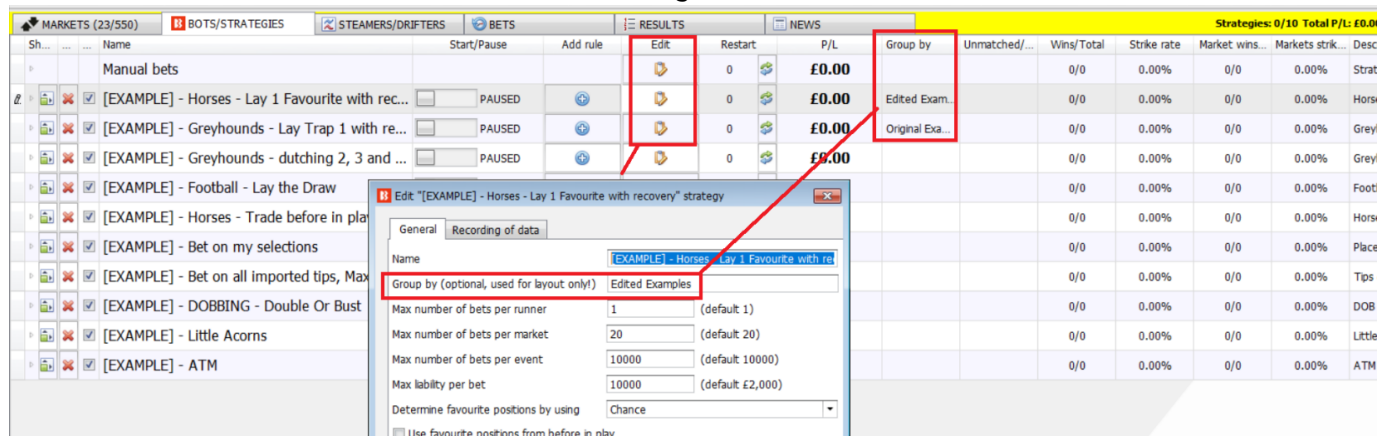
Imagem 479: Desagrupando estratégias - 2º passo



Depois, clique com o botão direito em Group By, que é a barra cinza que aparecerá acima dos cabeçalhos das colunas. Em seguida, clique em “Clear Grouping”. Isso desagrupará as estratégias e você poderá editar a coluna “Group by” novamente, se necessário.

Agrupar estratégias é uma ótima maneira de gerenciar várias estratégias, especialmente se você quiser saber os lucros/perdas combinados de um grupo de estratégias sem ter que somá-los separadamente a cada vez. Também é possível ordenar as estratégias agrupadas por lucros/perdas, taxa de acerto, etc.

Image 480



Você pode editar facilmente o nome do grupo em que uma estratégia está usando o botão "Edit" da

estratégia. Esta função afeta apenas a ordem e o layout de suas estratégias. Não tem efeito sobre a função real da estratégia em termos de apostas.

Image 481

														P/L: £0.00			
4 Group by: Edited Examples (P/L: £0.00)																	
			[EXAMPLE] - Horses - Lay 1 Favourite with rec...		PAUSED			0		£0.00		0/0	0.00%	0/0	0.00%	Horses - Lay...	
										P/L: £0.00							
4 Group by: Original Example Strategies (P/L: £0.00)																	
			[EXAMPLE] - Greyhounds - Lay Trap 1 with re...		PAUSED			0		£0.00		0/0	0.00%	0/0	0.00%	Greyhound r...	
										0/10		P/L: £0.00					

9.1.15 Strategy ID (ID da estratégia)

O **Strategy ID** é como o software sabe qual estratégia é qual. Mesmo que você altere o nome da estratégia, o software saberá qual é a estratégia e quais apostas estão associadas a ela. De maneira técnica, se você alterar o nome de uma estratégia, o Strategy ID não será alterado. Se você reiniciar uma estratégia, o Strategy ID não será alterado. Mas se você duplicar uma estratégia, a nova estratégia receberá um novo Strategy ID. Isso pode ser importante se você estiver importando ou exportando estratégias para outros PCs ou compartilhando e recompartilhando com outros usuários. Se você estiver exportando/importando estratégias que você renomeou, mas não duplicou, elas substituirão as versões mais antigas daquela estratégia na instância do software para o qual foram importadas. Isso ocorre porque o software verifica o Strategy ID ao consultar se uma estratégia é única ou não. Se existir outra estratégia com o mesmo Strategy ID, mesmo que tenha um nome diferente, ela será considerada a mesma estratégia e será perguntado se você deseja substituí-la. Portanto, ao realizar alterações ou atualizações que você pretende compartilhar ou exportar para outra instância do software sem substituir as versões anteriores daquela estratégia, é melhor duplicá-la e, em seguida, fazer as alterações desejadas para evitar quaisquer problemas possíveis com o Strategy ID.

9.2 Opções do cabeçalho das colunas

Você pode **ver as opções** disponíveis para uma coluna clicando com o botão direito em seu cabeçalho. Você pode **adicionar colunas** com a opção Column Chooser e **remover colunas** pressionando o botão esquerdo e arrastando o cabeçalho da coluna para longe até que um X preto apareça, então é só soltar e a coluna será removida. Você pode **adicionar colunas novamente** com a opção Column Chooser. Você também pode **reordenar as colunas** pressionando o botão esquerdo e arrastando o cabeçalho da coluna para uma posição diferente. Além disso, você pode **redimensionar colunas**, mas isso não é possível até que uma coluna seja removida e crie espaço para redimensionar as outras colunas.

9.2.1 Sort ascending (classificar em ordem crescente)/Sort descending (classificar em ordem decrescente)

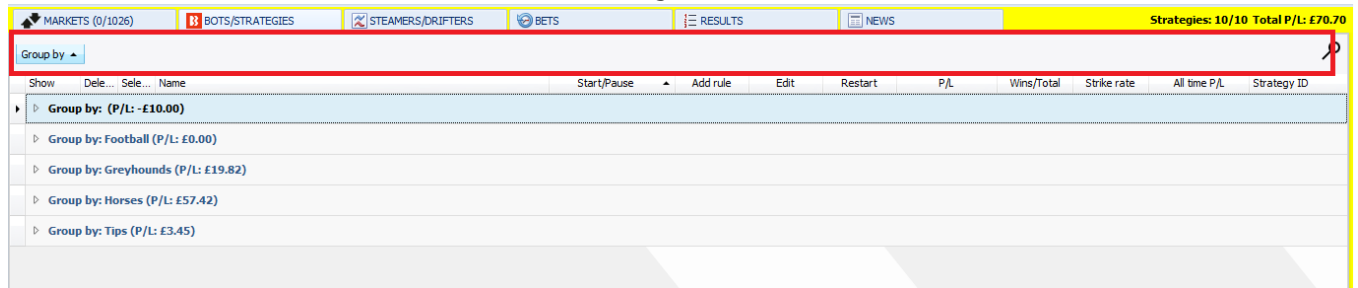
Algumas colunas podem ser reordenadas clicando com o botão esquerdo em seu cabeçalho ou clicando botão direito e selecionando Sort ascending (A-Z 1-10 - ordem crescente) ou Sort descending (Z-A 10-1 - ordem decrescente).

9.2.2 Group by this column (agrupar columna)

Na tela de estratégias, apenas a **coluna “Group by”** pode ser agrupada.

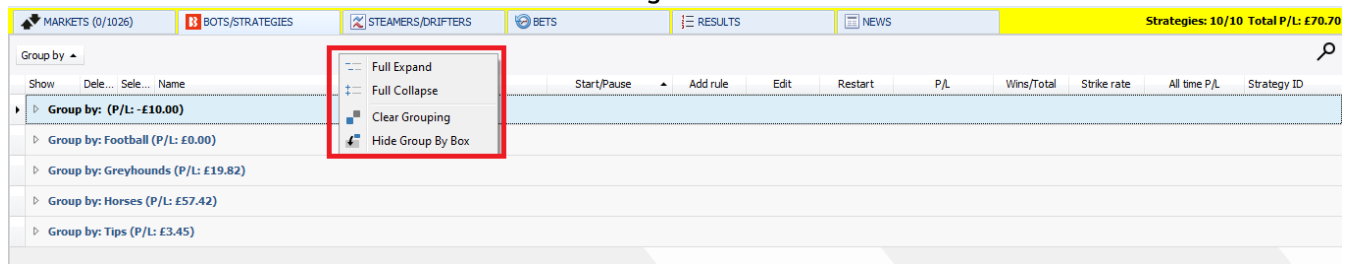
9.2.3 Show group by box (mostrar barra Group by)

Imagem 482



A opção **“Show group by box”** mostra uma barra cinza acima do cabeçalho das colunas. Clicar no botão **“Group by”** ordenará os grupos alfanumericamente. Clicar com o botão direito na barra cinza revela mais opções.

Imagem 483



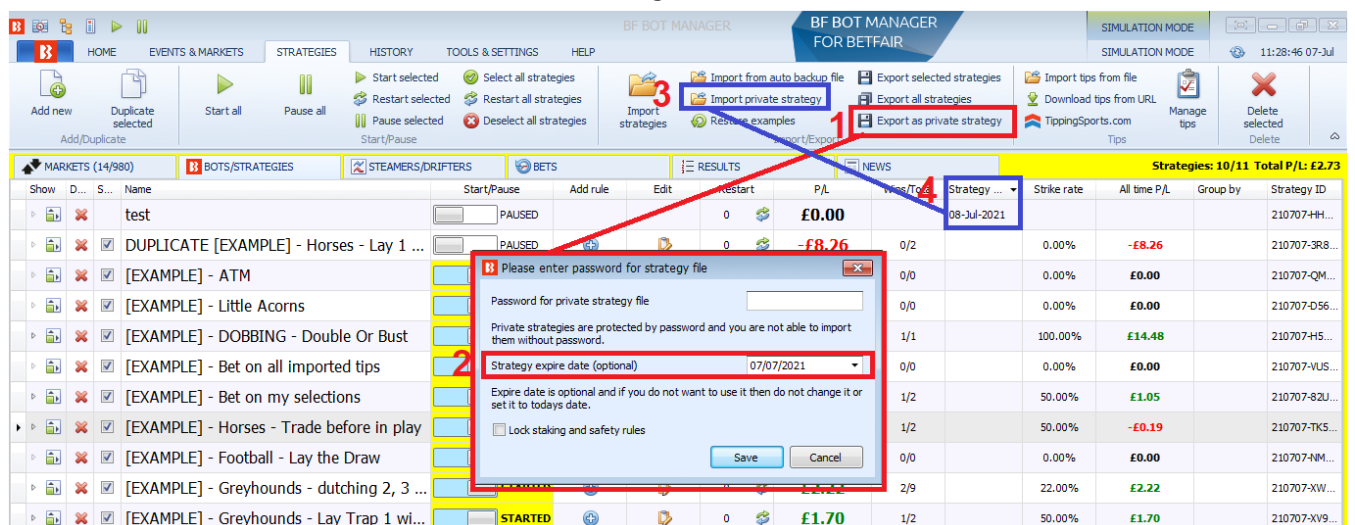
“Full expand” abrirá todos os grupos para que você possa ver todas as estratégias.

“Full collapse” fechará todos os grupos para que você possa ver apenas o nome e os lucros/perdas dos grupos.

Você pode clicar com o botão esquerdo no nome de cada grupo para expandi-lo e ver as estratégias naquele grupo.

9.2.4 Opção Column Chooser - Strategy expire date (data de validade da estratégia)

Imagem 484



É possível adicionar uma coluna para mostrar a **data de validade da estratégia** (strategy expire date), se houver uma definida.

A data de validade não pode ser definida ou editada nesta coluna, ela apenas mostrará a data se houver uma definida.

A data de validade da estratégia só pode ser adicionada ao **exportar como estratégia privada** (export as private strategy) (1).

Em seguida, a data de validade pode ser definida no formulário que aparece (2).

A data de validade só aparecerá (4) quando a estratégia for importada como estratégia privada (import as private strategy) (3).

9.2.5 Tela Bots/Strategies - Coluna Unmatched/Matched

Imagem 485 - Visualizando as apostas não correspondidas/correspondidas na tela Bots/Strategies

Sh...	Name	Start/Pause	Add rule	Edit	Restart	P/L	Unmatched/...	Wins/Total	Strike rate	Market wins...	Markets strik...	Descri
	[EXAMPLE] - Football - Lay the Draw	STARTED			0	£0.00	0/0	0/0	0.00%	0/0	0.00%	Footb
	[EXAMPLE] - Greyhounds - dutching 2, 3 and ...	STARTED			0	£2.00	0/0	0/3	0.00%	0/1	0.00%	Greyh
	[EXAMPLE] - Greyhounds - Lay Trap 1 with re...	STARTED			0	£0.00	0/0	0/0	0.00%	0/0	0.00%	Greyh
	[EXAMPLE] - Horses - Lay 1 Favourite with rec...	STARTED			0	£2.00	0/1	2/2	100.00%	2/2	100.00%	Horse
	[EXAMPLE] - Horses - Trade before in play	STARTED			0	£0.03	0/4	4/8	50.00%	2/3	67.00%	Horse

Bets	Market conditions	Selection conditions	Price settings	Staking	After bet rules	Safety rules	Reports	Other information
13:30 Pakenham (AUS) 3rd JunWR4 2200m MdnW1. Bodrum					CANCELLED	£0.00	£0.00	£5.52
13:34 Rockhampton (AUS) 3rd JunWR7 1800m HcapW7. Dubai Moon					CANCELLED	£0.00	£0.00	£5.52
13:34 Rockhampton (AUS) 3rd JunWR7 1800m HcapW3. Kotabharu					SETTLED	£5.52	£0.00	£0.00
13:34 Rockhampton (AUS) 3rd JunWR7 1800m HcapW2. The Minivan					CANCELLED	£0.00	£0.00	£5.56
13:34 Rockhampton (AUS) 3rd JunWR7 1800m HcapW3. Kotabharu					CANCELLED	£0.00	£0.00	£6.02
13:34 Rockhampton (AUS) 3rd JunWR7 1800m HcapW3. Kotabharu					SETTLED	£6.02	£0.00	£0.00
13:37 Maryborough (AUS) 3rd JunWR7 2190m Pace MW7. Anotherbigman					MATCHED	£5.56	£0.00	£0.00
13:37 Maryborough (AUS) 3rd JunWR7 2190m Pace MW2. No Neigh Philtra					CANCELLED	£0.00	£0.00	£5.58
13:37 Maryborough (AUS) 3rd JunWR7 2190m Pace MW7. Anotherbigman					MATCHED	£6.02	£0.00	£0.00
13:37 Maryborough (AUS) 3rd JunWR7 2190m Pace MW4. Le Spartacus					MATCHED	£5.58	£0.00	£0.00
13:37 Maryborough (AUS) 3rd JunWR7 2190m Pace MW4. Le Spartacus					CANCELLED	£0.00	£0.00	£6.33
13:37 Maryborough (AUS) 3rd JunWR7 2190m Pace MW4. Le Spartacus					MATCHED	£5.09	£0.00	£0.00

Clique com o botão direito no cabeçalho de qualquer coluna da tela Bots/Strategies e selecione “Column chooser”. Em seguida, clique duas vezes em “Unmatched/Matched”. Isso adicionará uma nova coluna à tela Bots/Strategies. Você pode clicar com o botão esquerdo e segurar para arrastar essa coluna para qualquer posição. Essa coluna mostra rapidamente quais estratégias têm apostas ativas e quantas delas foram correspondidas ou não. Depois que uma aposta é liquidada, ela não é mais contada na coluna Unmatched/Matched e é movida para a coluna Wins/Total. Na imagem acima, você pode ver o 0/4 na coluna Unmatched/Matched, o que significa que há 0 apostas não correspondidas e 4 apostas que ainda não foram liquidadas. Na coluna Wins/Total, o 4/8 significa que essa estratégia colocou 8 apostas que foram liquidadas, sendo 4 dessas apostas vitoriosas. Se todas as 4 apostas correspondidas forem perdedoras, as duas colunas mudarão de 0/4 4/8 para 0/0 4/12. Essa coluna é muito útil para ver rapidamente quais estratégias tem apostas ativas correspondidas ou não correspondidas.

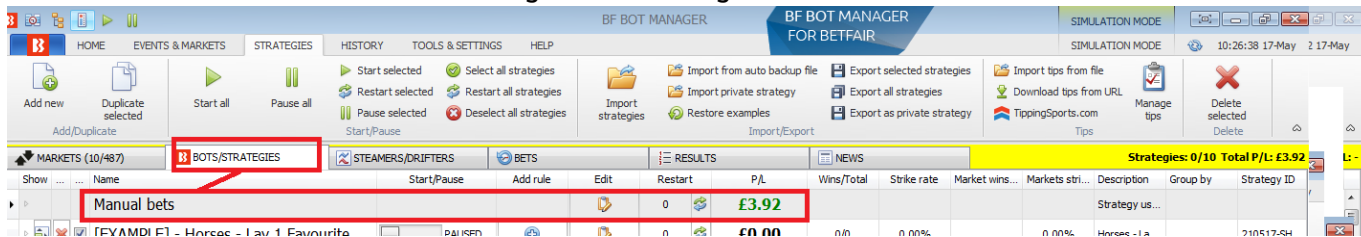
9.2.6 Estratégias de exemplo

Uma boa maneira de entender o software é ver como algumas **estratégias de exemplo** foram criadas e por que cada regra foi selecionada. Desta forma, as configurações mais avançadas serão compreendidas mais facilmente. Cada uma dessas estratégias de exemplo vem com o software para que você veja como funcionam as várias regras de estratégia em conjunto.

IMPORTANTE: As estratégias de exemplo que vêm pré-instaladas no software são apenas exemplos para demonstrar como o software pode ser usado. **Elas não são lucrativas. Elas não têm as melhores configurações.** Não são bots para fazer dinheiro. Elas só devem ser usadas no modo de simulação para aprender como o software funciona e te ajudar a entender como criar e automatizar suas próprias estratégias.

9.2.7 Estratégia Manual bets

Imagem 486: Estratégia Manual Bets



Os lucros e perdas de apostas manuais serão mostrados na estratégia **Manual bets** da aba Strategies. Apostas manuais são aquelas feitas através da grade de seleções ou da escada.

10 Tela Steamers/Drifters

10.1 Tela principal

Imagem 487

<

A tela **Steamers/Drifters** permite que você veja e classifique as seleções dos mercados por uma variedade de fatores. Os fatores mais comuns são “steamer” (as odds estão diminuindo) e “drifter” (as odds estão subindo). Clicar no cabeçalho de qualquer coluna ordenará as seleções pelos dados daquela coluna, como minimum chance (chance mínima), minimum traded price (preço mínimo negociado), maximum recorded back price (preço máximo registrado em back), steamer (quanto as odds caíram em %), drifter (quanto as odds subiram em %), etc.

Imagem 488

Strategy name	Sport	Start time	Event/mark...	Se...
STEAMERS/DRIFTERS	Horse Racing	07-Jul 11...	Bord (AUS)	1
STEAMERS/DRIFTERS	Horse Racing	07-Jul 11...	Bord (AUS)	15
STEAMERS/DRIFTERS	Horse Racing	07-Jul 11...	Bord (AUS)	15
STEAMERS/DRIFTERS	Horse Racing	07-Jul 11...	Bord (AUS)	15
STEAMERS/DRIFTERS	Horse Racing	07-Jul 11...	EFrm (AUS)	3
STEAMERS/DRIFTERS	Horse Racing	07-Jul 11...	Sand (AUS)	1

Esses dados são coletados durante o período definido em Tools & Settings -> Monitoring settings -> “Time to start monitoring markets before start time” e “Monitor markets until”. **A configuração padrão é de 30 minutos antes do início do evento.** Você pode alterar isso para o tempo necessário. Os preços Steamers/Drifters só são registrados se atenderem à taxa padrão máxima de 15% de razão entre as odds back/lay. Um exemplo de utilização dos dados steamers/drifters pode ser visto na estratégia de exemplo **Horses – Trade before in-play**.

10.1.1 Strategy name (nome da estratégia)

Isso esclarece que esses dados se aplicam a estratégias que usam a regra “Price change - Steamers/drifters” (selection condition).

10.1.2 Sport (esporte)

Isso indica de qual esporte é a seleção.

10.1.3 Start time (horário de início)

Isso indica o horário de início do evento referente àquela seleção.

10.1.4 Event/market name (nome do evento/mercado)

Isso indica em qual evento e mercado a seleção está. Clicar com o botão esquerdo no nome do evento/mercado te levará à tela MARKETS e automaticamente abrirá a escada para aquela seleção.

10.1.5 Selection name (nome da seleção)

Isso indica o nome da seleção. Clicar com o botão esquerdo no nome da seleção te levará à tela MARKETS e automaticamente abrirá a escada e a grade de seleções para aquela seleção.

10.1.6 Min chance % (chance mínima em %)

Imagem 489

MARKETS (11/967)		BOTS/STRATEGIES		STEAMERS/DRIFTERS		BETS		RESULTS		NEWS		Strategies: 10/12 Total P/L									
Strategy name	Sport	Start time	Event/mark.	Selection name	Min c...	Min bac...	Min trad...	Min lay price	Chance %	Back price	Last...	Lay...	Max ch...	Max...	Max...	...	Steamer %	Drifter %			
STEAMERS/DRIFTERS	Horse Racing	07-Jul 11...	Bord (AUS) ...	1. Viper Pilot				40	2.28 %		42	44	46	2.67 %	42	50	48	2.00%	-16.00		
STEAMERS/DRIFTERS	Horse Racing	07-Jul 11...	Bord (AUS) ...	15. Lenfant	Minimum recorded chance value				48	2.13 %		44	46	50	2.25 %	46	55	50	2.00%	-5.00	
STEAMERS/DRIFTERS	Horse Racing	07-Jul 11...	Bord (AUS) ...	14. Teesha	1.94 %	36	34	40	2.64 %		36	36	40	2.64 %	48	60	55	27.00%	0.00		
STEAMERS/DRIFTERS	Horse Racing	07-Jul 11...	Bord (AUS) ...	13. Fine Things	1.94 %	42	42	48	2.13 %		44	44	50	2.23 %	48	190	55	9.00%	-5.00		
STEAMERS/DRIFTERS	Horse Racing	07-Jul 11...	EFrm (AUS) ...	3. Hats	1.90 %	48	29	55	1.90 %		50	60	55	1.94 %	50	60	55	0.00%	-2.00		
STEAMERS/DRIFTERS	Horse Racing	07-Jul 11...	Sand (AUS) ...	1. Kraguante	1.90 %	34	34	38	1.90 %		50	55	55	2.83 %	50	55	55	0.00%	-47.00		

A coluna “Min chance %” é a odd mínima registrada exibida em porcentagem de probabilidade de vitória.

10.1.7 Min back price (preço mínimo em back)

Isso mostra o menor preço registrado em back no período de monitoramento do mercado.

(O período de monitoramento é definido em Tools & Settings -> Monitoring settings -> “Time to start monitoring markets before start time” e “Monitor markets until”. A configuração padrão é de 30 minutos antes do início do evento. Os preços Steamers/Drifters só são registrados se atenderem à taxa padrão máxima de 15% de razão entre as odds back/lay).

10.1.8 Min trade price (preço mínimo negociado)

Isso mostra o menor preço negociado registrado no período de monitoramento do mercado.

porcentagem de 55% na coluna steamer, pois seu preço máximo registrado foi 19 e o preço atual é 9.2.

10.1.18 Drifter %

Isso mostra a porcentagem que o preço em back subiu em relação ao preço mínimo registrado em back durante o período de monitoramento do mercado até chegar ao preço atual.

Imagem 491

MARKETS (11/967)		BOTS/STRATEGIES		STEAMERS/DRIFTERS		BETS		RESULTS		NEWS		Strategies: 10/12 Total P/L: -£9.1					
Strategy name	Sport	Start ...	Event/market name	Selection na...	Min chan...	Min back...	Min trade...	Min lay ...	Chanc...	Back ...	Last trad...	Max cha...	Max back...	Max trade...	Max lay...	Steamer %	Drifter %
STEAMERS/DRIFTERS	Horse Ra...	07-Jul...	Bord (AUS) 7th Jul/R1 1100m Mdn	1. Viper Pilot	2.23 %	36	36	40	2.28 %	42	3.15	3.2	37.80 %	3.55	3.75	2.00%	-16.00%
STEAMERS/DRIFTERS	Greyhoun...	07-Jul...	Gard (AUS) 7th Jul/R6 272m FFA	6. Fabio Lass	30.98 %	2.82	2.86	2.9	32.05 %	3.1	3.15	3.2	37.80 %	3.55	3.75	17.00%	-16.00%
STEAMERS/DRIFTERS	Greyhoun...	07-Jul...	Mead (AUS) 7th Jul/R4 525m Heat	7. Black Robin	43.97 %	2	2	2.06	45.89 %	2.16	2.16	2.2	49.33 %	2.26	2.26	13.00%	-15.00%

Na imagem acima, o preço atual em back (42) é maior que o preço mínimo registrado em back (36), portanto a coluna drifter mostra -16%. Valores negativos indicam uma diminuição na probabilidade de vitória daquela seleção.

Imagem 492

Steamers/ drifters		Bets history		selected bets		all bets		results		results		results						
MARKETS (11/967)		BOTS/STRATEGIES		STEAMERS/DRIFTERS		BETS		RESULTS		Results history						Strategies: 10/12 Total P/L: -£9.1		
Strategy name	Sport	Start ...	Event/market name	Selection na...	Min chan...	Min back...	Min trade...	Min lay ...	Chanc...	Back ...	Last trad...	Lay ...	Max cha...	Max back...	Max trade...	Max lay...	Steamer %	Drifter %
STEAMERS/DRIFTERS	Horse Ra...	07-Jul...	Graf (AUS) 7th Jul/R2 2200m CL6	7. Rider In T...	5.18 %	8.8	9	9.4	10.62 %	9.2	9.2	9.8	11.04 %	19	22	21	55.00%	-5.00%
STEAMERS/DRIFTERS	Horse Ra...	07-Jul...	Bord (AUS) 7th Jul/R1 1100m Mdn	11. Flounuki	10.23 %	6.4	6.4	6.6	11.75 %	6.8	6.8	7	12.64 %	9.4	11	10.5	35.00%	-5.00%
STEAMERS/DRIFTERS	Horse Ra...	07-Jul...	Graf (AUS) 7th Jul/R1 1600m CL2	10. Jay Curve	4.44 %	13.5	14	14	6.67 %	14.5	14.5	15.5	7.29 %	21	27	24	25.00%	-10.00%
STEAMERS/DRIFTERS	Greyhoun...	07-Jul...	Mead (AUS) 7th Jul/R5 725m Gr 5	4. Major Sac...	43.83 %	1.88	1.89	1.9	52.40 %	1.89	1.89	1.91	52.77 %	2.2	2.4	2.44	32.00%	-1.00%

Uma seleção pode ser tanto steamer quanto drifter. Se o preço estivesse em 19 faltando 30 minutos para o início do evento, caísse para 8.8 faltando 20 minutos e subisse para 9.2 faltando 15 minutos, a seleção também seria classificada como drifter (em azul), pois o preço mínimo registrado (8.8) foi 5% menor que o preço atual em back (9.2). Isso é mostrado como -5% na coluna Drifter. Portanto, uma seleção pode ter tanto as porcentagens de steamer (em vermelho) quanto as porcentagens de drifter (em azul).

10.2 Opções do cabeçalho das colunas

Imagem 493

MARKETS (11/967)		BOTS/STRATEGIES		STEAMERS/DRIFTERS		BETS		RESULTS		NEWS		Strategies: 10/12 Total P/L: -£9.18					
Strategy name	Sport	Start	Event/market name	Selection name	Min chance	Min back	Min trade	Min lay	Chance	Back	Last trade	Max chance	Max back	Max trade	Max lay	Steamer %	Drifter %
STEAMERS/DRIFTERS	Horse Ra...	07-Jul...	Bord (AUS) 7th Jul/R1 1100m Mdn	1. Viper Pilot	2.23 %	36	23	40	2.28 %	42	3.15	3.2	37.80 %	3.55	3.75	2.00%	-16.00%
STEAMERS/DRIFTERS	Greyhoun...	07-Jul...	Gard (AUS) 7th Jul/R6 272m FFA	6. Fabio Lass	30.98 %	2.82	2.86	2.9	32.05 %	3.1	3.15	3.2	37.80 %	3.55	3.75	17.00%	-16.00%
STEAMERS/DRIFTERS	Greyhoun...	07-Jul...	Mead (AUS) 7th Jul/R4 525m Heat	7. Black Robin	43.97 %	2	2	2.06	45.89 %	2.16	2.16	2.2	49.33 %	2.26	2.26	13.00%	-15.00%
STEAMERS/DRIFTERS	Horse Ra...	07-Jul...	EFrm (AUS) 7th Jul/R2 1400m 2yo	8. Rebel Tingee	8.75 %	9.4	9.2	9.6	9.35 %	10.5	11.5	12	7.00%	12	7.00%	-15.00%	
STEAMERS/DRIFTERS	Horse Ra...	07-Jul...	Sand (AUS) 7th Jul/R2 1800m Hcap	7. Lady In T...	5.23 %	15.5	16	16.5	5.45 %	18	18.5	19.5	4.00%	19.5	4.00%	-15.00%	
STEAMERS/DRIFTERS	Horse Ra...	07-Jul...	Graf (AUS) 7th Jul/R1 1600m CL2	4. Schoona...	3.03 %	28	22	30	3.03 %	32	40	34	0.00%	34	0.00%	-14.00%	
STEAMERS/DRIFTERS	Horse Ra...	07-Jul...	Bord (AUS) 7th Jul/R1 1100m Mdn	4. Cheh Che...	14.97 %	5.5	5.6	5.8	15.92 %	6.2	6	6.6	7.00%	6.8	7.00%	-14.00%	
STEAMERS/DRIFTERS	Greyhoun...	07-Jul...	MBldg (AUS) 7th Jul/R4 350m Heat	6. Gemtree...	37.07 %	2.3	2.34	2.38	39.64 %	2.46	2.6	2.72	2.74	10.00%	2.74	10.00%	-14.00%
STEAMERS/DRIFTERS	Horse Ra...	07-Jul...	Canterbury Park (US) 6th Jul/R9...	El Oh El	10.29 %	8.2	8.8	9.4	10.29 %	9.2	10.5	10.5	0.00%	10.5	0.00%	-13.00%	
STEAMERS/DRIFTERS	Horse Ra...	07-Jul...	Bord (AUS) 7th Jul/R2 1100m Mdn	9. Foreextra	31.72 %	3	2.94	3.2	31.72 %	3.2	3.75	3.55	0.00%	3.55	0.00%	-13.00%	
STEAMERS/DRIFTERS	Greyhoun...	07-Jul...	Gard (AUS) 7th Jul/R4 515m Gr 5	7. Willina Girl	37.11 %	2.44	2.44	2.48	39.03 %	2.6	2.84	3.05	13.00%	3.05	13.00%	-12.00%	
STEAMERS/DRIFTERS	Horse Ra...	07-Jul...	EFrm (AUS) 7th Jul/R2 1400m 2yo	1. Archdeacon	15.44 %	4.4	4.5	4.5	20.73 %	4.8	7	6.8	30.00%	6.8	30.00%	-12.00%	
STEAMERS/DRIFTERS	Horse Ra...	07-Jul...	Sand (AUS) 7th Jul/R2 1800m Hcap	2. Lucabelle	2.57 %	25	26	27	3.43 %	28	38	40	26.00%	40	26.00%	-12.00%	
STEAMERS/DRIFTERS	Greyhoun...	07-Jul...	Mead (AUS) 7th Jul/R7 525m Gr 4/5	3. Koblenz	73.38 %	1.28	1.28	1.29	75.43 %	1.31	1.39	1.5	26.00%	1.5	26.00%	-12.00%	

Clicar com o botão direito no cabeçalho de qualquer coluna exibirá algumas opções para a exibição das colunas.

10.2.1 Sort ascending (classificar em ordem crescente) e Sort descending (classificar em ordem decrescente)

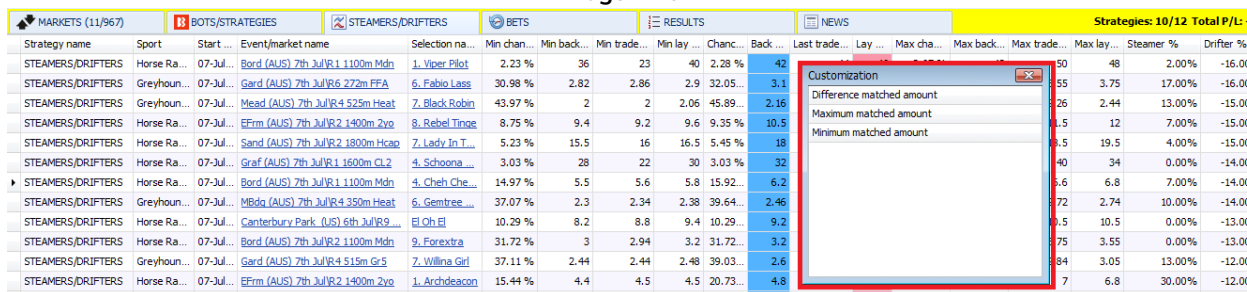
Isso classificará as seleções pelos dados da coluna, do maior para o menor ou do menor para o maior.

10.2.2 Hide this column (ocultar esta coluna)

Isso removerá a coluna. Isso pode ser muito útil para liberar espaço a fim de melhor visualizar as colunas que você desejar. Colunas que foram ocultadas podem ser trazidas de volta selecionando-as no menu Column Chooser.

10.2.3 Column Chooser (seletor de colunas)

Imagem 494



Strategy name	Sport	Start	Event/market name	Selection na...	Min chan...	Min back...	Min trade...	Min lay ...	Chanc...	Back ...	Last trade...	Lay ...	Max cha...	Max back...	Max trade...	Max lay...	Steamer %	Drifter %
STEAMERS/DRIFTERS	Horse Ra...	07-Jul...	Bord (AUS) 7th Ju/VR1 1100m Mdn	1. Viper Pilot	2.23 %	36	23	40	2.28 %	42							50	48
STEAMERS/DRIFTERS	Greyhoun...	07-Jul...	Gard (AUS) 7th Ju/VR6 272m FFA	6. Fabio Lass	30.98 %	2.82	2.86	2.9	32.05 %	3.1							55	3.75
STEAMERS/DRIFTERS	Greyhoun...	07-Jul...	Mead (AUS) 7th Ju/VR4 525m Heat	7. Black Robin	43.97 %	2	2	2.06	45.89 %	2.16							26	2.44
STEAMERS/DRIFTERS	Horse Ra...	07-Jul...	FFrm (AUS) 7th Ju/VR2 1400m 2yo	8. Rebel Time	8.75 %	9.4	9.2	9.6	9.35 %	10.5							15	12
STEAMERS/DRIFTERS	Horse Ra...	07-Jul...	Sand (AUS) 7th Ju/VR2 1800m Hcap	7. Lady In T...	5.23 %	15.5	16	16.5	5.45 %	18							15	19.5
STEAMERS/DRIFTERS	Horse Ra...	07-Jul...	Graf (AUS) 7th Ju/VR1 1600m CL2	4. Schoona...	3.03 %	28	22	30	3.03 %	32							40	34
STEAMERS/DRIFTERS	Horse Ra...	07-Jul...	Bord (AUS) 7th Ju/VR1 1100m Mdn	4. Cheh Che...	14.97 %	5.5	5.6	5.8	15.92 %	6.2							16	6.8
STEAMERS/DRIFTERS	Greyhoun...	07-Jul...	MBda (AUS) 7th Ju/VR4 350m Heat	6. Gemtree...	37.07 %	2.3	2.34	2.38	39.64 %	2.46							72	2.74
STEAMERS/DRIFTERS	Horse Ra...	07-Jul...	Canterbury Park (US) 6th Ju/VR9	El Oh El	10.29 %	8.2	8.8	9.4	10.29 %	9.2							15	10.5
STEAMERS/DRIFTERS	Horse Ra...	07-Jul...	Bord (AUS) 7th Ju/VR2 1100m Mdn	9. Forestra	31.72 %	3	2.94	3.2	31.72 %	3.2							75	3.55
STEAMERS/DRIFTERS	Greyhoun...	07-Jul...	Gard (AUS) 7th Ju/VR4 515m Gr3	7. Willina Girl	37.11 %	2.44	2.44	2.48	39.03 %	2.6							84	3.05
STEAMERS/DRIFTERS	Horse Ra...	07-Jul...	FFrm (AUS) 7th Ju/VR2 1400m 2yo	1. Archdeacon	15.44 %	4.4	4.5	4.5	20.73 %	4.8							7	6.8

A tela Steamers/Drifters tem apenas 3 colunas extras que podem ser adicionadas a partir da opção “Column Chooser”.

10.2.4 Maximum matched amount (quantia máxima correspondida)

Isso mostra a quantia máxima correspondida registrada no período de monitoramento do mercado. (O período de monitoramento é definido em Tools & Settings -> Monitoring settings -> “Time to start monitoring markets before start time” e “Monitor markets until”. A configuração padrão é de 30 minutos antes do início do evento).

10.2.5 Minimum matched amount (quantia mínima correspondida)

Isso mostra a quantia mínima correspondida registrada no período de monitoramento do mercado.

10.2.6 Difference matched amount (diferença entre as quantias correspondidas)

Isso mostra a diferença entre as quantias máximas e mínimas correspondidas registradas no período de monitoramento do mercado. Portanto, se 1.000 forem correspondidos faltando 30 minutos para o início do evento e 20.000 correspondidos faltando 10 minutos, a diferença será 19.000. Essa é uma boa maneira de identificar quais seleções receberam muitas apostas tardias e ver para onde está indo o dinheiro durante o período de monitoramento.

10.2.7 Best fit (ajustar a coluna)

A opção Best fit ajustará automaticamente a largura da coluna atual para que as informações fiquem mais visíveis.

10.2.8 Best fit (all columns) (ajustar todas as colunas)

A opção Best fit (all columns) tentará ajustar a largura de todas as colunas para que o máximo de informações possível fique visível.

10.2.9 Filter editor (filtro)

Isso permite que uma coluna seja filtrada em busca de um texto específico.

10.2.10 Show find panel (buscar)

Isso permite que todas as colunas sejam filtradas e destaquem um texto específico.

10.2.11 Show auto filter row (mostrar filtro automático de linhas)

Isso permite que uma linha extra seja adicionada abaixo do cabeçalho das colunas, o que permite que certas funções de filtro lógico sejam especificadas.

11 Tela Bets

11.1 Tela principal

Imagem 495

Description	Selection	Bet Id	Match	Loss re	Avg. pri	Stat	Ha	P/L	Strategy ID	Tipster	Stra	Tota	Tota	Unma	Strategy
15:52 Cranbourne (AUS) 11th Sep/R3 311m Gr6/7/1. Ps...	1. Psychosoma...	6376693...	BA	£1.17	£0.00	2.86	SET...	0	£2.18	210909-CKJ...	1.18...	£2,3...	£0.00	£0.00	[EXAMPLE] - Greyhounds - dutching 2, 3 and 4 fav.
15:52 Cranbourne (AUS) 11th Sep/R3 311m Gr6/7/6. W...	6. Wild Keyra	6376693...	BA	£0.26	£0.00	13	SET...	0	-£0.26	210909-CKJ...	1.18...	£2,3...	£0.00	£0.00	[EXAMPLE] - Greyhounds - dutching 2, 3 and 4 fav.
15:52 Cranbourne (AUS) 11th Sep/R3 311m Gr6/7/1. Ps...	1. Psychosoma...	6376693...	LAY	£0.49	£0.00	2.98	SET...	0	-£0.97	210909-KDJ...	1.18...	£2,3...	£0.00	£0.00	[EXAMPLE] - Greyhounds - Lay Trap 1 with recovery
15:50 Flemington (AUS) 11th Sep/R8 1600m Grp1/12. T...	12. Tofane	6376693...	LAY	£1.00	£0.00	4.3	SET...	0	£1.00	210909-6W...	1.18...	£53...	£0.00	£0.00	[EXAMPLE] - Horses - Lay 1 Favourite with recovery
15:55 Goulburn (AUS) 11th Sep/R8 1200m Hcap/7. Vitto...	7. Vittoriosa	6376693...	BA	£5.52	£0.00	2.66	SET...	0	-£5.52	210909-ZUJ...	1.18...	£3,4...	£0.00	£0.00	[EXAMPLE] - Horses - Trade before in play
15:55 Goulburn (AUS) 11th Sep/R8 1200m Hcap/7. Vitto...	7. Vittoriosa	6376693...	LAY	£5.74	£0.00	2.48	SET...	0	£5.74	210909-ZUJ...	1.18...	£10,...	£0.00	£0.00	[EXAMPLE] - Horses - Trade before in play
15:55 Goulburn (AUS) 11th Sep/R8 1200m Hcap/7. Vitto...	7. Vittoriosa	6376693...	LAY	£1.00	£0.00	2.5	SET...	0	£1.00	210909-6W...	1.18...	£6,3...	£0.00	£0.00	[EXAMPLE] - Horses - Lay 1 Favourite with recovery
15:57 The Meadows (AUS) 11th Sep/R3 525m Gr5/5. Uf...	5. Uforo Bale	6376693...	BA	£1.08	£0.00	3.8	MAT...	0	£0.00	210909-CKJ...	1.18...	£1,6...	£0.00	£0.00	[EXAMPLE] - Greyhounds - dutching 2, 3 and 4 fav.
15:57 The Meadows (AUS) 11th Sep/R3 525m Gr5/6. Gl...	6. Glamorous L...	6376693...	BA	£0.44	£0.00	9.4	MAT...	0	£0.00	210909-CKJ...	1.18...	£1,6...	£0.00	£0.00	[EXAMPLE] - Greyhounds - dutching 2, 3 and 4 fav.
15:57 The Meadows (AUS) 11th Sep/R3 525m Gr5/8. N...	8. Nenna Tears	6376693...	BA	£0.49	£0.00	8.4	MAT...	0	£0.00	210909-CKJ...	1.18...	£1,6...	£0.00	£0.00	[EXAMPLE] - Greyhounds - dutching 2, 3 and 4 fav.
16:00 Gold Coast (AUS) 11th Sep/R9 1400m Hcap/7. Pu...	7. Purple Diam...	6376693...	BA	£5.52	£0.00	8.4	MAT...	0	£0.00	210909-ZUJ...	1.18...	£8,4...	£0.00	£0.00	[EXAMPLE] - Horses - Trade before in play
16:00 Gold Coast (AUS) 11th Sep/R9 1400m Hcap/9. Wi...	9. Widmo	6376693...	BA	£0.00	£0.00	0	CAN...	0	£0.00	210909-ZUJ...	1.18...	£4,5...	£0.00	£0.00	[EXAMPLE] - Horses - Trade before in play
16:00 Gold Coast (AUS) 11th Sep/R9 1400m Hcap/10. E...	10. Expresso L...	6376693...	BA	£0.00	£0.00	0	CAN...	0	£0.00	210909-ZUJ...	1.18...	£4,5...	£0.00	£0.00	[EXAMPLE] - Horses - Trade before in play
16:00 Kranj (SIN) 11th Sep/R7 1800m CL4/1. Axel	1. Axel	6376693...	BA	£0.00	£0.00	0	CAN...	0	£0.00	210909-ZUJ...	1.18...	£56...	£0.00	£0.00	[EXAMPLE] - Horses - Trade before in play
16:00 Gold Coast (AUS) 11th Sep/R9 1400m Hcap/7. Pu...	7. Purple Diam...	6376693...	LAY	£6.27	£0.00	7.4	MAT...	0	£0.00	210909-ZUJ...	1.18...	£24...	£0.00	£0.00	[EXAMPLE] - Horses - Trade before in play
16:00 Gold Coast (AUS) 11th Sep/R9 1400m Hcap/10. E...	10. Expresso L...	6376693...	LAY	£1.00	£0.00	3.55	MAT...	0	£0.00	210909-6W...	1.18...	£58,...	£0.00	£0.00	[EXAMPLE] - Horses - Lay 1 Favourite with recovery
15:57 The Meadows (AUS) 11th Sep/R3 525m Gr5/1. Sh...	1. Shes So Am...	6376693...	LAY	£1.55	£1.46	11	MAT...	0	£0.00	210909-KDJ...	1.18...	£2,4...	£0.00	£0.00	[EXAMPLE] - Greyhounds - Lay Trap 1 with recovery
16:05 Morphettville (AUS) 11th Sep/R8 1200m Hcap/12...	12. Great Divin...	6376693...	BA	£0.00	£0.00	0	UN...	0	£0.00	210909-ZUJ...	1.18...	£54...	£0.00	£5.54	[EXAMPLE] - Horses - Trade before in play
16:00 Kranj (SIN) 11th Sep/R7 1800m CL4/3. Real Efecto	3. Real Efecto	6376693...	LAY	£1.00	£0.00	3.8	MAT...	0	£0.00	210909-6W...	1.18...	£1,8...	£0.00	£0.00	[EXAMPLE] - Horses - Lay 1 Favourite with recovery
16:05 Morphettville (AUS) 11th Sep/R8 1200m Hcap/1...	1. Extra Time	6376693...	BA	£0.00	£0.00	0	UN...	0	£0.00	210909-ZUJ...	1.18...	£43...	£0.00	£5.54	[EXAMPLE] - Horses - Trade before in play
16:05 Morphettville (AUS) 11th Sep/R8 1200m Hcap/9...	9. Lombardo	6376693...	LAY	£1.00	£0.00	2.98	MAT...	0	£0.00	210909-6W...	1.18...	£56...	£0.00	£0.00	[EXAMPLE] - Horses - Lay 1 Favourite with recovery
16:15 Kembla Grange (AUS) 11th Sep/R10 1500m Hcap...	9. Brookspire	6376693...	LAY	£1.00	£0.00	3.1	MAT...	0	£0.00	210909-6W...	1.18...	£33...	£0.00	£0.00	[EXAMPLE] - Horses - Lay 1 Favourite with recovery

A tela Bets permite visualizar todas as apostas feitas por todas as estratégias do software. Isso inclui as apostas correspondidas, não correspondidas, liquidadas, anuladas, expiradas e canceladas.

11.1.1 Description (descrição)

Imagem 496

Description	Selection	Bet Id	Match	Loss	Avg. pri	Status	P/L	Strategy	Short descrip	Tipster	Placed	Matche	Settl
17:05 Martin v Yevseyev/Set Betting/Martin 2-0	Martin 2-0	63759...	B...	£10...	£0.00	1.66	MATCH...	£0.00	be the bookmaker ...		2021-0...	2021-0...	0001
17:03 P Kotov v Ziz Bergs/Set Betting/Ziz Bergs 2-0	Ziz Bergs 2-0	63759...	B...	£10...	£0.00	1.77	MATCH...	£0.00	be the bookmaker ...		2021-0...	2021-0...	0001
17:05 Martin v Yevseyev/Match Odds/Denis Yevseyev	Denis Yevs...	63759...	B...	£0.00	£0.00	0	UNMAT...	£0.00	be the bookmaker ...		2021-0...	2021-0...	0001
17:15 Bath (AUS) 16th Jun/R3 1730m Pace M/2. Metaki Majic	2. Metaki M...	63759...	B...	£10...	£0.00	2.5	MATCH...	£0.00	be the bookmaker ...		2021-0...	2021-0...	0001
17:15 Bath (AUS) 16th Jun/R3 1730m Pace M/2. Metaki Majic	2. Metaki M...	63759...	L...	£0.00	£0.00	0	LAPSED	£0.00	be the bookmaker L...		2021-0...	2021-0...	0001
17:15 Bath (AUS) 16th Jun/R3 1730m Pace M/10. Im Major Harry	10. Im Maj...	63759...	B...	£0.00	£0.00	0	LAPSED	£0.00	be the bookmaker L...		2021-0...	2021-0...	0001
17:15 Bath (AUS) 16th Jun/R3 1730m Pace M/10. Im Major Harry	10. Im Maj...	63759...	B...	£3.05	£0.00	5.1	MATCH...	£0.00	be the bookmaker ...		2021-0...	2021-0...	0001
17:15 Bath (AUS) 16th Jun/R3 1730m Pace M/1. Wattos Mate	1. Wattos ...	63759...	L...	£0.00	£0.00	0	LAPSED	£0.00	be the bookmaker L...		2021-0...	2021-0...	0001
17:15 Bath (AUS) 16th Jun/R3 1730m Pace M/1. Wattos Mate	1. Wattos ...	63759...	B...	£3.36	£0.00	4.5	MATCH...	£0.00	be the bookmaker ...		2021-0...	2021-0...	0001
17:20 Mead (AUS) 16th Jun/R11 525m Rest/5. Lawful Man	5. Lawful M...	63759...	L...	£0.00	£0.00	0	UNMAT...	£0.00	be the bookmaker L...		2021-0...	2021-0...	0001

A coluna description informa o horário de início do evento, o nome do evento, o tipo do mercado e o nome da seleção em uma única coluna.

11.1.2 Selection (seleção)

Isso mostra o **nome da seleção** como aparece no site da Betfair.

11.1.3 Bet ID (ID da aposta)

Este é o **Bet ID** atribuído à aposta pela Betfair. Esse mesmo Bet ID aparecerá no histórico da sua conta Betfair, na grade de seleções do mercado e também na tela Strategies (na estratégia que fez a aposta em questão). Também é possível encontrar o mesmo Bet ID no formulário "Manage tips" se a aposta estiver conectada a uma tip importada.

11.1.4 Bet type (tipo de aposta)

Isso informa se é uma aposta em lay ou uma aposta em back.

11.1.5 Matched amount (quantia correspondida)

Imagem 497

MARKETS (7/935)			BOTS/STRATEGIES			STEAMERS/DRIFTERS			BETS			RESULTS			NEWS			Strategies: 10/12 Total P/L									
Description										Selection		Bet Id	Bet type	Matched amount	Loss r...	Av...	Status	P/L	Strategy	Short ...	T...	Pl...	M...	Settled d			
16:59 Mead (AUS) 16th Jun\To Be Placed\4. Aston Paisley										4. Aston P...		63759...	BACK	£10.00	£0.00	1.18	SETTLED	£1.80	be the boo...					20...	2021-06-		
16:59 Mead (AUS) 16th Jun\To Be Placed\7. Zarate										7. Zarate		63759...	LAY	£3.92	£0.00	1.97	SETTLED	£3.92	be the boo...					20...	2021-06-		

Isso informa quanto da stake foi correspondido nessa aposta. Para apostas em back, stake é a sua responsabilidade. Para apostas em lay, stake é o quanto você pode ganhar, não a sua responsabilidade.

11.1.6 Loss rec. amount (quantia da stake destinada à recuperação de perdas)

Se você estiver usando um plano de stake com recuperação de perdas, você verá qual parcela da stake é destinada à recuperação de perdas.

11.1.7 Avg. price matched (preço médio correspondido)

Se a stake inteira foi correspondida em um único preço, esse preço será mostrado. Se a stake foi correspondida em vários preços, será mostrado o preço médio.

11.1.8 Status (status da aposta)

Você pode ver se a aposta encontra-se correspondida (matched), liquidada (settled), não correspondida (unmatched), expirada (lapsed), anulada (voided) ou cancelada (cancelled).

11.1.9 P/L (lucros/perdas)

Isso mostra o lucro ou perda daquela aposta. Se houver várias apostas numa mesma seleção, cada aposta terá sua própria linha e valor de P/L na tela BETS. **A comissão da Betfair é retirada do lucro geral do mercado, não de apostas individuais.** Portanto, não é possível mostrar na tela BETS o P/L de cada aposta individual com a comissão subtraída, porque mostra o P/L de cada aposta individual e não o P/L do mercado. A coluna P/L sempre mostrará o lucro total da aposta, independentemente das configurações de comissão. O mesmo é verdadeiro para o lucro total mostrado na parte inferior da tela BETS.

Observação: Para o P/L das estratégias na tela STRATEGIES, a comissão poderá estar incluída ou não, dependendo das configurações em Tools & Settings > General > "Take commission from overall market profit".

11.1.10 Strategy (estratégia)

Isso diz qual estratégia fez aquela aposta.

11.1.11 Short description (breve descrição)

Imagem 498

MARKETS (5/1090)		BOTS/STRATEGIES		STEAMERS/DRIFTERS		BETS		RESULTS		NEWS	
Description	Selection	Bet Id	Bet type	Matched ...	Loss rec. ...	Avg. price...	Status	P/L	Strategy	Short description	
00:00 MKS P...	MKS Pogon...	63759435...	BACK	£5.14	£0.00	7.4	MATCHED	£0.00	Lay H, then back +6 ticks	Hedge - price changed up by ticks.	
18:00 Olymp...	Olympique ...	63758733...	LAY	£0.00	£0.00	0	LAPSED	£0.00	Test A01 MAIN (All BF Homes) Level ...	Trade out rule bet	

Para algumas apostas, uma breve descrição é incluída para explicar por que a aposta foi feita. Apostas iniciais não têm descrições, mas as apostas de hedge e encerramento de posição têm uma breve descrição.

11.1.12 Tipster

Se a aposta foi feita com base em uma tip importada, o nome do tipster/provedor aparecerá aqui.

11.1.13 Placed date (data em que a aposta foi feita)

Isso diz a data e o horário em que a aposta foi feita.

11.1.14 Matched date (data em que a aposta foi correspondida)

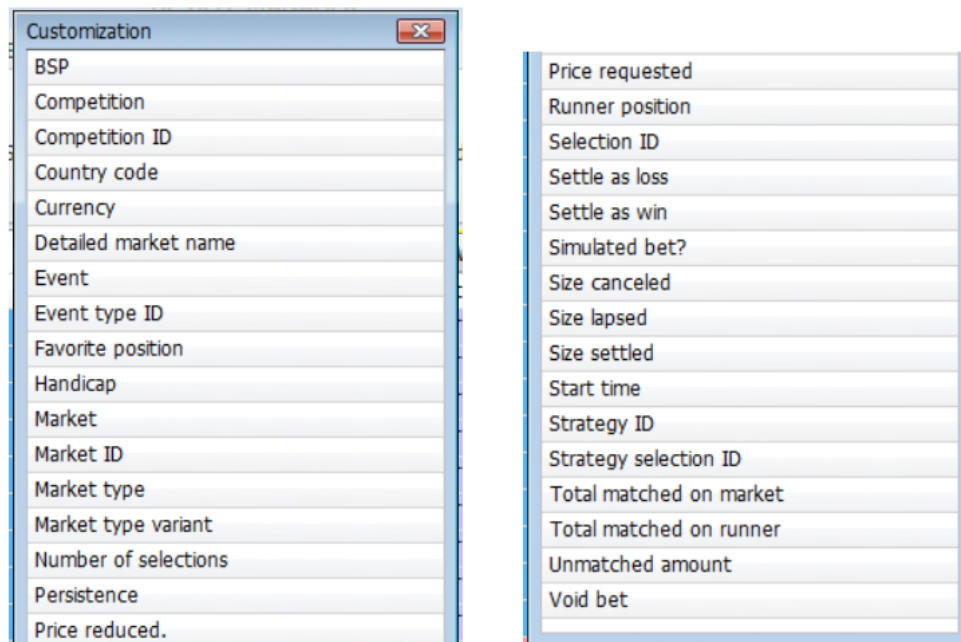
Isso diz a data e o horário que a aposta feita foi correspondida (algumas apostas não correspondidas podem ser correspondidas depois - essa diferença de tempo pode ser vista aqui).

11.1.15 Settled date (data em que a aposta foi liquidada)

Isso diz a data e o horário em que a aposta foi liquidada.

11.2 Column chooser (seletor de colunas)

Imagem 499



Há um grande número de colunas extras que podem ser adicionadas à tela BETS. Para liberar espaço para os dados desejados, você pode clicar com o botão direito no cabeçalho das colunas e clicar em "Hide this column" para ocultá-las. Em seguida, você pode clicar em "Best fit (all columns)" para redimensionar as colunas e torná-las mais fáceis de ver.

11.2.1 BSP (preço inicial da Betfair)

Isso mostra o Preço Inicial da Betfair para este mercado, se estiver disponível.

11.2.2 Competition (competição)

Isso diz qual é a competição.

11.2.3 Competition ID (ID da competição)

Isso mostra o ID da competição na Betfair para aquele evento.

11.2.4 Country code (sigla do país)

Isso mostra uma sigla do país com 2 letras. Ireland (Irlanda) é IR, não IRE. Australia (Austrália) é AU, não AUS.

11.2.5 Currency (moeda)

Isso mostra a moeda da aposta.

11.2.6 Detailed market name (nome detalhado do mercado)

Isso mostra o nome detalhado do mercado. É idêntico à coluna “description”, mas sem o nome da seleção no final. Essa coluna pode ser útil ao tentar filtrar e encontrar todas as apostas feitas em um mercado em particular.

11.2.7 Event (evento) e Event ID (ID do evento)

Imagem 500

MARKETS (4/1081)		BOTS/STRATEGIES		STEAMERS/DRIFTERS		BETS		RESULTS		NEWS		Strategies: 12/12 Total P/L:			
Description	Selection	Bet Id	Be...	Matche...	Loss re...	Avg. pri...	Status	P/L	Strategy	Detailed market name	Event	Event...	Favorit...	H	
22:00 Buildcon FC v Nkwazi\Match Odds\Nkwazi	Nkwazi	6375943...	LAY	£10.00	£0.00	4.4	SET...	-£34.00	Lay A, then back +2 picks	22:00 Buildcon FC v Nkwazi\Match Odds	Football	1	3		
22:01 F Auger-Aliassime v Federer\Set Betting\F Auger...	F Auger-Aliassi...	6375943...	LAY	£0.00	£0.00	0	LAP...	£0.00	be the bookmaker LAY	22:01 F Auger-Aliassime v Federer\Set Bett...	Tennis	2	4		
22:01 F Auger-Aliassime v Federer\Set Betting\F Auger...	F Auger-Aliassi...	6375943...	BA...	£0.00	£0.00	0	LAP...	£0.00	be the bookmaker BACK	22:01 F Auger-Aliassime v Federer\Set Bett...	Tennis	2	4		
21:59 Nottingham 16th Jun\To Be Placed\1. Salacres Ar...	1. Salacres Ar...	6375943...	LAY	£0.00	£0.00	0	LAP...	£0.00	be the bookmaker LAY	21:59 Nottingham 16th Jun\To Be Placed	Greyho...	4339	4		
21:59 Nottingham 16th Jun\To Be Placed\1. Salacres Ar...	1. Salacres Ar...	6375943...	BA...	£4.56	£0.00	3.05	SET...	-£4.56	be the bookmaker BACK	21:59 Nottingham 16th Jun\To Be Placed	Greyho...	4339	4		

A coluna Event indica se o evento é futebol, corrida de cavalos, galgos, tênis, etc.

A coluna Event ID mostra o ID do evento na Betfair. Observe que isso é diferente de Market ID e Selection ID, que também são diferentes. O Event ID é relacionado ao esporte, todas as partidas de futebol tem um event ID “1”; tênis, “2”; etc.

11.2.8 Favorite position (favoritismo)

Isso diz qual era o favoritismo daquela seleção naquele mercado; 1º favorito, 2º favorito, 3º favorito, etc.

11.2.9 Handicap

Se o cavalo tiver algum handicap, será mostrado aqui se essa informação estiver disponível.

11.2.10 Market (mercado) e Market ID (ID do mercado)

Image 501

MARKETS (1/1078)		BOTS/STRATEGIES		STEAMERS/DRIFTERS		BETS		RESULTS		NEWS		Strategies: 12/12 Total P/L					
Description				Selection	Bet Id	Bet t...	Matched ...	Loss rec. ...	Avg. price ...	Status	P/L	Favorite p...	Hand...	Market	Market ID	Mar...	M
13:44 Shep (AUS) 8th Jul/R12 385m Gr5/5, Kinloch Journey				5. Kinloch Journey	6376131444...	BACK	£2.85	£0.00	7.2	SETTLED	-£2.85	3	0	R12 385m Gr5	1.185113	WIN	O
13:47 Ipsw (AUS) 8th Jul/R8 800m Hcap/10, Trip The Light				10. Trip The Light	6376131444...	BACK	£4.92	£0.00	7.4	SETTLED	£31.49	3	0	R8 800m Hcap	1.185089	WIN	O
13:47 Ipsw (AUS) 8th Jul/R8 800m Hcap/10, Trip The Light				10. Trip The Light	6376131444...	LAY	£0.00	£0.00	0	CANC...	£0.00	3	0	R8 800m Hcap	1.185089	WIN	O

“Market” é o nome oficial daquele mercado na exchange.

“Market ID” é o ID gerado pela exchange para aquele mercado.

11.2.11 Market type (tipo de mercado) e Market type variant (variante do tipo de mercado)

Image 502

MARKETS (1/1078)		BOTS/STRATEGIES		STEAMERS/DRIFTERS		BETS		RESULTS		NEWS		Strategies: 12/12 Total P/L: -£8													
Description				Selection		Bet Id		Bet ty...		Matched am...		Loss rec. am...		Avg. price ma...		Status		Handl...		P/L		Market type		Market type vari...	
23:26 Sunderland 16th Jun/To Be Placed/2, Bashful Belle				2. Bashful Belle		637594352427...		LAY		£5.94		£0.00		1.45		SETTLED		0		-£2.67		PLACE		ODDS	
23:28 Hove 16th Jun/A6 500m/1, Murlens Radar				1. Murlens Radar		637594352427...		BACK		£10.00		£0.00		4.2		SETTLED		0		-£10.00		WIN		ODDS	
23:00 Arzignano Valchiampo v ASD Calcio Caldiero Terme/Match Odds/ASD Calcio Cal...				ASD Calcio Caldiero Terme		637594352427...		BACK		£9.80		£0.00		3		MATCHED		0		£0.00		MATCH_ODDS		ODDS	
23:26 Sunderland 16th Jun/To Be Placed/6, A Little Iffy				6. A Little Iffy		637594352427...		BACK		£10.00		£0.00		2.28		SETTLED		0		£12.80		PLACE		ODDS	

Market type diz se é um mercado Win, Place, Match Odds, etc.

Market type variant geralmente é Odds. Se houver outro, será mostrado aqui.

11.2.12 Number of selections (número de seleções)

Isso diz quantas seleções há naquele mercado.

11.2.13 Order type (tipo de ordem)

Order type geralmente é limit. Se houver outro, será mostrado aqui.

11.2.14 Persistence (persistência)

Imagem 503

MARKETS (2/1077)		BOTS/STRATEGIES		STEAMERS/DRIFTERS		BETS		RESULTS		NEWS		Strategies: 12/12 Total P/L					
Description		Selection		Bet Id		Bet ... Matched ...		Loss rec. ... Avg. price ...		Status		Han ... P/L		Number of s ... Order.		Persistence Price ... Price r ... Run	
14:07 Cran (AUS) 8th Jul/R5 2025m Hcap/8, Volatile Stock		8. Volatile Stock		637613144...		LAY £1.00		£0.00		4.1 MATC...		0 £0.00		9 LIMIT		LAPSE 4.3	
09:25 Charles Town (US) 24th Jun/R4 5F Mdn Claim/Miss Orelley		Miss Orelley		637601784...		BACK £10.00		£0.00		2.76 MATC...		0 £0.00		6 LIMIT		MARKET_ON_CLOSE 2.72	
09:25 Charles Town (US) 24th Jun/R4 5F Mdn Claim/Miss Orelley		Miss Orelley		637601784...		BACK £2.00		£0.00		2.76 MATC...		0 £0.00		6 LIMIT		MARKET_ON_CLOSE 2.72	
21:00 FK Khimik Novomoskovsk v FC Metallurg Vidnoye/Match Odds/FK...		FK Khimik Novomos...		637587338...		LAY £2.02		£0.00		1.18 MATC...		0 £0.00		3 LIMIT		PERSIST 1.18	
21:00 FK Aktobe U21 v FC Ordabasy U21/Match Odds/FK Aktobe U21		FK Aktobe U21		637587338...		LAY £0.00		£0.00		0 UNIMA...		0 £0.00		3 LIMIT		PERSIST 1.94	
21:00 Gor Mahia FC v FC Kariakoba Sharks/Match Odds/Gor Mahia FC		Gor Mahia FC		637587338...		LAY £2.02		£0.00		1.83 MATC...		0 £0.00		3 LIMIT		PERSIST 2.16	

Isso diz a persistência da aposta (lapse, market on close, persist, etc).

Lapse significa **cancelar** a aposta se o mercado entrar ao vivo e a aposta ainda não tiver sido correspondida.

Market on close significa usar o **Preço Inicial da Betfair**, se disponível.

Persist significa manter a aposta ativa quando o mercado entrar ao vivo.

11.2.15 Price reduced (preço reduzido)

Se o preço foi reduzido, esta coluna estará assinalada.

11.2.16 Price requested (preço requisitado)

Isso mostra o preço requisitado pelo software quando a aposta foi feita. Se houverem odds melhores disponíveis, essas odds serão correspondidas.

11.2.17 Runner position (posição da seleção)

This shows the position of the runner in the Betfair market screen list,

11.2.18 Selection ID (ID da seleção)

Este é o Selection ID da exchange para aquela seleção.

11.2.19 Settle as loss (liquidar como perdedora), Settle as win (liquidar como vencedora) e Void bet (anular aposta)

Isso adicionará os botões “Settle as win”, “Settle as loss” ou “Void bet” à tela BETS. Se uma aposta foi liquidada incorretamente ou ainda não foi liquidada oficialmente, mas você sabe o resultado, então você pode usar esses botões. Em ocasiões raríssimas, a Betfair liquida incorretamente o mercado e corrige posteriormente. Se a Betfair já tiver pago os ganhos, removerá esses ganhos pagos incorretamente e os entregará aos vencedores legítimos. No caso do Bf Bot Manager, o primeiro resultado fornecido pela API da Betfair é usado para liquidar as apostas. Se uma aposta for liquidada incorretamente, a única maneira de corrigi-la é alterando manualmente o resultado da aposta liquidada na aba BETS.

Imagem 504: Adicionando colunas de ajuste de status de liquidação das apostas

MARKETS (16/997)		BOTS/STRATEGIES		STEAMERS/DRIFTERS		BETS		RESULTS		NEWS		Strategies: 10/10 Total P/L:		
Description	Selection	Bet Id	Bet type	Matched amo...	Loss rec. amo...	Avg. price ma...	Status	P/L	Strategy	Short des...	Tipster	Plac...	Mat...	Settled date
18:00 Olympiqu...	Olympique de ...	63758733810...	BACK	£2.00	£0.00	2.4	SETTLED	-£2.00	Test A01 MAIN (All BF Homes) Level Trigger Bet			202...	202...	2021-06-08 19:56
18:00 Olympiqu...	Olympique de ...	63758733810...	BACK	£20.00	£0.00	2.44	SETTLED	-£20.00	Test A01.1 request higher odds +2			202...	202...	2021-06-08 19:56
18:00 Olympiqu...	Olympique de ...	63758733810...	BACK	£20.00	£0.00	2.56	SETTLED	-£20.00	Test A01.2 request higher odds +4			202...	202...	2021-06-08 19:56
18:00 Olympiqu...	Olympique de ...	63758733810...	LAY	£0.00	£0.00	0	LAPSED	£0.00	Test A01 MAIN (All BF Homes) Le	Customization		202...	202...	2021-06-08 19:56
19:00 Swadhina...	Swadhinata KS	63758733810...	BACK	£2.00	£0.00	3.05	SETTLED	-£2.00	Test A01 MAIN (All BF Homes) Le	Price reduced.		202...	202...	2021-06-08 20:55
19:00 Zhejiang...	Zhejiang Gree...	63758733810...	BACK	£2.00	£0.00	1.26	SETTLED	£0.52	Test A01 MAIN (All BF Homes) Le	Price requested		202...	202...	2021-06-08 20:55
19:00 Zhejiang...	Zhejiang Gree...	63758733810...	BACK	£0.00	£0.00	0	LAPSED	£0.00	Test A01.2 request higher odds	Runner position		202...	202...	2021-06-08 20:55
19:00 Zhejiang...	Zhejiang Gree...	63758733810...	BACK	£0.00	£0.00	0	LAPSED	£0.00	Test A01.1 request higher odds	Selection ID		202...	202...	2021-06-08 20:55
19:00 Zhejiang...	Zhejiang Gree...	63758733810...	LAY	£2.02	£0.00	1.25	SETTLED	-£0.50	Test A01 MAIN (All BF Homes) Le	Settle as loss		202...	202...	2021-06-08 20:55
19:00 Swadhina...	Swadhinata KS	63758733810...	LAY	£2.03	£0.00	2.86	SETTLED	£2.03	Test A01 MAIN (All BF Homes) Le	Settle as win		202...	202...	2021-06-08 20:55
19:00 Swadhina...	Swadhinata KS	63758733810...	BACK	£10.00	£0.00	3.4	SETTLED	-£10.00	Test A01.1 request higher odds	Simulated bet?		202...	202...	2021-06-08 20:55
19:00 Swadhina...	Swadhinata KS	63758733810...	BACK	£10.00	£0.00	3.4	SETTLED	-£10.00	Test A01.2 request higher odds	Size canceled		202...	202...	2021-06-08 20:55
21:00 Slovakia...	Slovakia U21	63758733810...	BACK	£2.00	£0.00	1.97	SETTLED	£1.94	Test A01 MAIN (All BF Homes) Le	Size lapsed		202...	202...	2021-06-08 22:53
21:00 Slovakia...	Slovakia U21	63758733810...	BACK	£24.50	£0.00	2	SETTLED	£24.50	Test A01.1 request higher odds	Size settled		202...	202...	2021-06-08 22:53
21:00 Slovakia...	Slovakia U21	63758733810...	BACK	£19.60	£0.00	2.02	SETTLED	£19.99	Test A01.2 request higher odds +4			202...	202...	2021-06-08 22:53

Primeiramente, na tela Bets, clique com o botão direito no cabeçalho de qualquer coluna e clique em “Column Chooser”. Em seguida, adicione a coluna “Settle as loss” (liquidar como perdedora), “Settle as win” (liquidar como vencedora) ou “Void bet” (anular aposta) e clique com o botão esquerdo na alteração que você deseja fazer.

Imagem 505: Alterando o status de liquidação de uma aposta

y...	1. Cefn Joey	63760480...	LAY	£0.00	£0.00	0	SETTLED	£0.00	[EXAMPLE] - Greyhounds - Lay Trap 1 ...		20...	20...	2021-06-2...	Void bet	Settle as loss	Settle as win
yvll...	Living Waters	63760480...	BACK	£7.50	£0.00	6	SETTLED	-£7.50	[EXAMPLE] - Horses - Trade before in ...		20...	20...	2021-06-2...	Void bet	Settle as loss	Settle as win
yvll...	Living Waters	63760480...	LAY	£8.18	£0.00	5.5	SETTLED	£8.18	[EXAMPLE] - Horses - Trade before in ...	Trade o...	20...	20...	2021-06-2...	Void bet	Settle as loss	Settle as win
flf...	Angels Land...	63760480...	BACK	£7.50	£0.00	2.44	SETTLED	-£7.50	[EXAMPLE] - Horses - Trade before in ...		20...	20...	2021-06-2...	Void bet	Settle as loss	Settle as win
flf...	Angels Land...	63760480...	LAY	£7.50	£0.00	2.44	SETTLED	£7.50	[EXAMPLE] - Horses - Trade before in ...	Trade o...	20...	20...	2021-06-2...	Void bet	Settle as loss	Settle as win

yvll...	Living Waters	63760480...	BACK	£7.50	£0.00	6	SETTLED	£37.50	[EXAMPLE] - Horses - Trade before in ...		20...	20...	2021-06-2...	Void bet	Settle as loss	Settle as win
yvll...	Living Waters	63760480...	LAY	£8.18	£0.00	5.5	SETTLED	-£36.81	[EXAMPLE] - Horses - Trade before in ...	Trade o...	20...	20...	2021-06-2...	Void bet	Settle as loss	Settle as win
flf...	Angels Land...	63760480...	BACK	£7.50	£0.00	2.44	SETTLED	£10.80	[EXAMPLE] - Horses - Trade before in ...		20...	20...	2021-06-2...	Void bet	Settle as loss	Settle as win

Você pode clicar com o botão esquerdo em Void bet (anular aposta), Settle as loss (liquidar como perdedora) ou Settle as win (liquidar como vencedora) para alterar o status de liquidação de uma aposta.

Isso pode ser útil quando houver um erro com a liquidação do mercado da Betfair. Observe que essas alterações só podem ser feitas com apostas da sessão atual do software. Apostas antiga não podem ser alteradas. As apostas que tiverem seu status de liquidação alterado irão ajustar automaticamente as colunas P/L das estratégias que apostaram nelas.

11.2.20 Simulated bet? (aposta simulada?)

Imagem 506

MARKETS (1/1074)		BOTS/STRATEGIES		STEAMERS/DRIFTERS		BETS		RESULTS		NEWS		Strategies: 12/12 Total			
Description	Selection	Bet Id	Bet ...	Matched ...	Loss rec. ...	Avg. price ...	Status	Han...	P/L	Simulated bet?	Size cancel...	Size lapsed	Size settled	Stz	
14:05 KemG (AUS) 8th Jul/R6 1200m Mdn\10. Insurgence	10. Insurgence	637613144...	BACK	£0.00	£0.00	0	CANC...	0	£0.00	<input checked="" type="checkbox"/>	£4.90	£0.00	£0.00	20	
14:05 KemG (AUS) 8th Jul/R6 1200m Mdn\10. Insurgence	10. Insurgence	637613144...	LAY	£5.20	£4.20	3.25	SETTL...	0	£5.20	<input checked="" type="checkbox"/>	£0.00	£0.00	£5.20	20	
14:05 KemG (AUS) 8th Jul/R6 1200m Mdn\10. Insurgence	10. Insurgence	637613144...	LAY	£5.20	£4.20	3.25	SETTL...	0	£5.20	<input checked="" type="checkbox"/>	£0.00	£0.00	£5.20	20	

Isso diz se uma aposta é simulada ou não. Se for uma aposta simulada, essa coluna estará marcada. Isso não é editável. Isso é útil se você quiser alternar entre modo de simulação e modo real.

11.2.21 Size cancelled (quantia cancelada) e Size lapsed (quantia expirada)

Imagem 507

MARKETS (1/1074)	BOTS/STRATEGIES	STEAMERS/DRIFTERS	BETS	RESULTS		NEWS	Strategies: 12/12 Total P/L:							
Description		Selection	Bet Id	Bet t...	Matched a...	Loss rec. a...	Avg. price m...	Status	Hand...	P/L	Size canceled	Size lapsed	Size settled	Start time
13:15 Cran (AUS) 8th Jul/To Be Placed\3. Cleitus		3. Cleitus	6376131444...	BACK	£2.00	£0.00	1.96	SETTLED	0	£1.92	£0.00	£0.00	£2.00	2021-07-08
13:30 Cran (AUS) 8th Jul/R4 2025m Mdn\12. Zidler		12. Zidler	6376131444...	BACK	£4.67	£0.00	3.25	SETTLED	0	£10.51	£0.00	£0.00	£4.67	2021-07-08
13:30 Cran (AUS) 8th Jul/R4 2025m Mdn\12. Zidler		12. Zidler	6376131444...	LAY	£0.00	£0.00	0	CANCEL...	0	£0.00	£5.06	£0.00	£0.00	2021-07-08
13:30 Cran (AUS) 8th Jul/R4 2025m Mdn\12. Zidler		12. Zidler	6376131444...	LAY	£4.46	£0.00	3.4	SETTLED	0	£10.70	£0.00	£0.00	£4.46	2021-07-08
13:30 Cran (AUS) 8th Jul/R4 2025m Mdn\14. Lunan...		14. Lunan...	6376131444...	BACK	£0.00	£0.00	0	CANCEL...	0	£0.00	£4.91	£0.00	£0.00	2021-07-08

Para apostas canceladas e expiradas, o tamanho da stake não aparecerá na coluna "Matched amount" (quantia correspondida), então as colunas "Size cancelled" ou "Size lapsed" permitem que você veja quanto da stake foi cancelado ou expirado.

11.2.22 Size settled (quantia liquidada)

Isso mostra o valor real que foi liquidado naquela aposta.

11.2.23 Start time (horário de início)

Isso mostra a data e o horário de início do evento.

11.2.24 Strategy ID (ID da estratégia)

Isso mostra o Strategy ID gerado pelo pelo Bf Bot Manager que é atribuído a cada estratégia. Novas estratégias recebem um novo Strategy ID. Estratégias duplicadas também recebem um novo Strategy ID. No entanto, alterar o nome da estratégia não significa que ela receberá um novo Strategy ID.

11.2.25 Total matched on market (total correspondido no mercado)

Isso mostra a quantidade total de dinheiro correspondida naquele mercado.

11.2.26 Total matched on each runner (total correspondido em cada seleção)

Isso mostra a quantidade total de dinheiro correspondida naquela seleção

11.2.27 Unmatched amount (quantia não correspondida)

Se uma parte da aposta ou a aposta inteira não foi correspondida, será mostrado aqui

11.2.28 Betting bank

Essa coluna mostrará a banca da estratégia da aposta em questão.

Se houver várias estratégias com bancas separadas, a banca de cada estratégia será mostrada.

Se a banca de uma estratégia for a combinação dos lucros e perdas de várias estratégias, será mostrada a banca com essas quantias combinadas.

11.2.29 % of betting bank

Isso mostra o tamanho da stake em % da banca. Isso pode dar uma visão rápida do tamanho da aposta em relação à banca.

11.2.30 P/L as % of betting bank

Isso mostra os lucros ou perdas em % da banca. Isso pode dar uma visão rápida do quão significativo foram os lucros ou perdas em relação à banca da estratégia.

Imagem 508 - Colunas da tela Bets relacionadas à banca

BF BOT MANAGER																	
BF BOT MANAGER FOR BETFAIR																	
SIMULATION MODE																	
SIMULATION MODE 14:28:24																	
<div> <div>Update strategy</div> <div>Settings</div> <div>Update bets</div> <div>Save bets now</div> <div>Export bets</div> <div>Remove selected bet</div> <div>Remove all bets</div> <div>Save results now</div> <div>Export results</div> <div>Remove selected results</div> <div>Remove all results</div> <div>View statistics</div> </div>																	
<div> <div>MARKETS (4/1409)</div> <div>BOTS/STRATEGIES</div> <div>STEAMERS/DRIFTERS</div> <div>BETS</div> <div>RESULTS</div> <div>NEWS</div> </div>																	
Description	Selection	Bet Id	Bet type	Matched a...	Loss rec. a...	Avg. price ...	Status	P/L	Strategy	Betting ba...	P/L as % ...	% of betti...	Short description	Tipster	Placed d...	Matched ...	Settled dat
13:30 Pa...	7. Nicstar	637898120...	BACK	£5.52	£0.00	1.98	SETTLED	£5.52	[EXAMPLE] - Hors...	£55.21	-10%	10%			2022-06-...	2022-06-0...	2022-06-0...
13:30 Pa...	7. Nicstar	637898120...	LAY	£5.66	£0.00	1.9	SETTLED	£5.66	[EXAMPLE] - Hors...	£55.21			Trade out rule ...		2022-06-...	2022-06-0...	2022-06-0...
13:30 Pa...	8. Ritzy Rita	637898120...	BACK	£0.00	£0.00	0	CANCELLED	£0.00	[EXAMPLE] - Hors...	£55.21					2022-06-...	2022-06-0...	2022-06-0...
13:30 Pa...	1. Bodrum	637898120...	BACK	£0.00	£0.00	0	CANCELLED	£0.00	[EXAMPLE] - Hors...	£55.21					2022-06-...	2022-06-0...	2022-06-0...
13:30 Pa...	7. Nicstar	637898120...	LAY	£1.00	£0.00	2.02	SETTLED	£1.00	[EXAMPLE] - Hors...	£55.21					2022-06-...	2022-06-0...	2022-06-0...
13:34 Ro...	7. Dubai Moon	637898120...	BACK	£0.00	£0.00	0	CANCELLED	£0.00	[EXAMPLE] - Hors...	£55.21					2022-06-...	2022-06-0...	2022-06-0...
13:34 Ro...	3. Kotabharu	637898120...	BACK	£5.52	£0.00	6	SETTLED	£27.60	[EXAMPLE] - Hors...	£55.21	50.01%	10%			2022-06-...	2022-06-0...	2022-06-0...
13:34 Ro...	2. The Minivan	637898120...	BACK	£0.00	£0.00	0	CANCELLED	£0.00	[EXAMPLE] - Hors...	£55.61					2022-06-...	2022-06-0...	2022-06-0...
13:34 Ro...	3. Kotabharu	637898120...	LAY	£0.00	£0.00	0	CANCELLED	£0.00	[EXAMPLE] - Hors...				Trade out rule ...		2022-06-...	2022-06-0...	2022-06-0...
13:34 Ro...	3. Kotabharu	637898120...	LAY	£5.02	£0.00	6.6	SETTLED	£28.11	[EXAMPLE] - Hors...				Hedge - befor...		2022-06-...	2022-06-0...	2022-06-0...
13:37 Ma...	7. Anotherbi...	637898120...	BACK	£5.56	£0.00	3.25	SETTLED	£12.51	[EXAMPLE] - Hors...	£55.61	22.49%	10%			2022-06-...	2022-06-0...	2022-06-0...
13:34 Ro...	7. Dubai Moon	637898120...	LAY	£1.00	£0.00	2.68	SETTLED	£1.00	[EXAMPLE] - Hors...						2022-06-...	2022-06-0...	2022-06-0...
13:37 Ma...	2. No Neigh ...	637898120...	BACK	£0.00	£0.00	0	CANCELLED	£0.00	[EXAMPLE] - Hors...	£55.75					2022-06-...	2022-06-0...	2022-06-0...
13:37 Ma...	7. Anotherbi...	637898120...	LAY	£6.02	£0.00	2.74	SETTLED	£10.47	[EXAMPLE] - Hors...				Trade out rule ...		2022-06-...	2022-06-0...	2022-06-0...
13:37 Ma...	4. Le Sparta...	637898120...	BACK	£5.58	£0.00	8.4	SETTLED	£5.58	[EXAMPLE] - Hors...	£55.75	-10.01%	10.01%			2022-06-...	2022-06-0...	2022-06-0...
13:37 Ma...	4. Le Sparta...	637898120...	LAY	£0.00	£0.00	0	CANCELLED	£0.00	[EXAMPLE] - Hors...				Trade out rule ...		2022-06-...	2022-06-0...	2022-06-0...
13:37 Ma...	4. Le Sparta...	637898120...	LAY	£5.09	£0.00	9.2	SETTLED	£5.09	[EXAMPLE] - Hors...				Hedge - befor...		2022-06-...	2022-06-0...	2022-06-0...
13:37 Ma...	7. Anotherbi...	637898120...	LAY	£1.00	£0.00	2.98	SETTLED	£1.98	[EXAMPLE] - Hors...						2022-06-...	2022-06-0...	2022-06-0...
13:42 He...	4. Staines	637898120...	BACK	£0.82	£0.00	11.5	SETTLED	£0.82	[EXAMPLE] - Grey...						2022-06-...	2022-06-0...	2022-06-0...
13:42 He...	5. Like A Hu...	637898120...	BACK	£1.58	£0.00	6	SETTLED	£1.58	[EXAMPLE] - Grey...						2022-06-...	2022-06-0...	2022-06-0...
13:42 He...	7. Oakvale C...	637898120...	BACK	£1.60	£0.00	5.9	SETTLED	£1.60	[EXAMPLE] - Grey...						2022-06-...	2022-06-0...	2022-06-0...
13:45 Du...	5. Mojo Classic	637898120...	BACK	£5.52	£0.00	4.9	SETTLED	£21.53	[EXAMPLE] - Hors...	£55.24	38.99%	9.99%			2022-06-...	2022-06-0...	2022-06-0...
13:42 He...	1. Lee Will	637898120...	LAY	£0.91	£0.00	2.06	SETTLED	£0.96	[EXAMPLE] - Grey...						2022-06-...	2022-06-0...	2022-06-0...

Ao adicionar colunas relacionadas à banca à tela Bets, pode facilitar o acompanhamento do progresso das estratégias usando a banca e o tamanho das apostas, lucros ou perdas.

12 Tela Results

12.1 Tela principal

Imagem 509

MARKETS (1/1067)										
BOTS/STRATEGIES										
STEAMERS/DRIFTERS										
BETS										
RESULTS										
NEWS										
Strategies: 12/12 Total P/L: -£71.										
Start time	Market name	Winners	Winners prices	Winner favorite po...	Winner runner posi...	Number ...	Currency	Total matched	Sport type	
2021-07-08 14:06:00	Gunn (AUS) 8th Jul/R9 340m Gr5	4. Loch It	9.4	4	3	8	GBP	3567.1	Greyhounds	
2021-07-08 14:07:00	Cran (AUS) 8th Jul/R5 2025m Hcap	6. Auf Weidersehen	13.5	7	5	9	GBP	24773.7	Horses	
2021-07-08 14:07:00	Cran (AUS) 8th Jul/To Be Placed	6. Auf Weidersehen	3.8; 1.75; 3.2	7; 2; 5	5; 7; 8	9	GBP	2615.07	Horses	
2021-07-08 14:09:00	Wagg (AUS) 8th Jul/R1 320m Heat	4. Wilde Lily	11	3	4	8	GBP	1197.67	Greyhounds	
2021-07-08 14:11:00	Add (NZL) 8th Jul/R4 295m Heat	2. Next Off	9.2	4	2	8	GBP	2799.02	Greyhounds	
2021-07-08 14:12:00	Redc (AUS) 8th Jul/R4 1780m Pace M	4. Franco Nandor	6	2	4	9	GBP	5303.16	Horses	
2021-07-08 14:12:00	Redc (AUS) 8th Jul/To Be Placed	3. Lifeinheaven, 4....	12; 1.66; 1.95	9; 2; 3	3; 4; 8	9	GBP	1178.23	Horses	
2021-07-08 14:14:00	Capa (AUS) 8th Jul/R7 366m Gr5	7. Mirade Ghost	4.1	2	7	8	GBP	2911.3	Greyhounds	
2021-07-08 14:17:00	Wgul (AUS) 8th Jul/R1 460m Mdn	1. Oda May	1.49	1	1	7	GBP	8035.76	Greyhounds	
2021-07-08 14:20:00	Graf (AUS) 8th Jul/R6 1175m CL6	8. The Drake	14.5	3	6	16	GBP	57558.04	Horses	
2021-07-08 14:20:00	Graf (AUS) 8th Jul/To Be Placed	8. The Drake, 10. ...	2.98; 1.41; 6.6	3; 1; 7	6; 8; 12	16	GBP	5533.63	Horses	
2021-07-08 14:21:00	FPrk (NZL) 8th Jul/To Be Placed	9. Elish Hall, 10. P...	4.9; 3.05; 3.55	8; 4; 5	7; 8; 11	12	GBP	0	Horses	
2021-07-08 14:21:00	FPrk (NZL) 8th Jul/R1 2200m Trot S	10. Pearlsour	10	3	8	12	GBP	617.82	Horses	
2021-07-08 14:24:00	Wagg (AUS) 8th Jul/R2 320m Heat	8. Noble Ability	3.5	1	7	8	GBP	5221.42	Greyhounds	

A tela principal da aba Results mostra os resultados fornecidos pela API da Betfair conforme eles chegam. Você pode ordenar as colunas clicando com o botão esquerdo no cabeçalho delas (Start time, Market name, Number of selections, Total matched, etc).

12.1.1 Start time (horário de início)

Isso mostra a data e o horário de início do evento.

12.1.2 Market name (nome do mercado)

Isso mostra o nome do mercado.

12.1.3 Winners (vencedores)

Isso indica o nome do vencedor. Se houver mais de um vencedor (mercados Place), todos os vencedores serão mostrados neste campo.

12.1.4 Winners prices (preços dos vencedores)

Isso mostra as odds de cada vencedor.

12.1.5 Winner favorite position (favoritismo do vencedor)

Isso mostra o favoritismo do vencedor antes do início do evento. "4" significa que era o 4º favorito pelo preço.

12.1.6 Winner runner position (posição do vencedor)

Isso mostra a posição do vencedor no mercado da Betfair. Para os cavalos, é onde eles aparecem na lista. Para os galgos, geralmente também indica a trap deles. Para o match odds de partidas de futebol, as posições de mercado são fixas, "1" é o time da casa, "2" é o time visitante e "3" o empate.

12.1.7 Number (número de seleções)

Isso diz o número de seleções naquele mercado. Então, para as corridas de cavalos, se o número de seleções era 7 e o favoritismo do vencedor também era 7, podemos concluir que o rafeiro ganhou a corrida.

12.1.8 Currency (moeda)

Isso mostra a moeda daquele mercado.

12.1.9 Total matched (total correspondido)

Isso mostra o total correspondido naquele mercado.

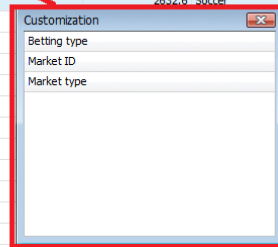
12.1.10 Sport type (tipo de esporte)

Isso indica de qual esporte o evento era. Isso pode ser útil ao filtrar resultados.

12.2 Column chooser (seletor de colunas)

Imagem 510

Start time	Market name	Winners	Winners prices	Winner favorite po...	Winner runner posi...	Number	Currency	Total matched	Sport type
2021-02-21 10:00:00	Cruz Azul v Toluca Over/Under 2.5 Goals	Over 2.5 Goals	1.86	1	2	2	GBP	2632.6	Soccer
2021-02-21 10:00:00	Cruz Azul v Toluca Draw no Bet	Cruz Azul	1.35	1	1	2	GBP		
2021-02-21 10:00:00	Cruz Azul v Toluca Match Odds	Cruz Azul	1.79	1	1	3	GBP		
2021-02-21 10:00:00	Boyaca Chico v Junior FC Barranquilla Match Odds	Boyaca Chico	3.45	3	1	3	GBP		
2021-02-21 12:00:00	Atlas v CF America Double Chance	Draw or Away, Ho...	1.53; 1.46	3; 1	2; 3	3	GBP		
2021-02-21 12:00:00	Atlas v CF America Match Odds	CF America	3	2	2	3	GBP		
2021-02-21 14:12:00	Melbourne Victory v Newcastle Jets Match Odds	Newcastle Jets	2.46	1	2	3	GBP		
2021-02-21 16:15:00	Wellington Phoenix v Western Sydney Wanderers Match Odds	The Draw	3.75	3	3	3	GBP		
2021-02-21 18:30:00	Austria Klagenfurt v Rapid Vienna (Am) Match Odds	Rapid Vienna (Am)	9.4	3	2	3	GBP		
2021-02-21 19:30:00	Erzurum BB v Hatayspor Match Odds	Hatayspor	2.88	2	2	3	GBP		
2021-02-21 20:15:00	FC Twente v Feyenoord Match Odds	The Draw	3.95	3	3	3	GBP		
2021-02-21 20:15:00	NEC Nijmegen v De Graafschap Match Odds	De Graafschap	2.2	1	2	3	GBP		
2021-02-21 20:15:00	Leixoes v Estoril Praia Match Odds	Estoril Praia	1.96	1	2	3	GBP	4903.37	Soccer



Há 3 colunas extras que podem ser adicionadas à tela RESULTS clicando com o botão direito no cabeçalho de qualquer coluna e selecionado "Column Chooser".

12.2.1 Betting type (tipo de aposta)

Betting type geralmente é odds. Se houver outro, será mostrado aqui.

12.2.2 Market ID (ID do mercado)

Esse é Market ID fornecido pela Betfair.

12.2.3 Market type (tipo de mercado)

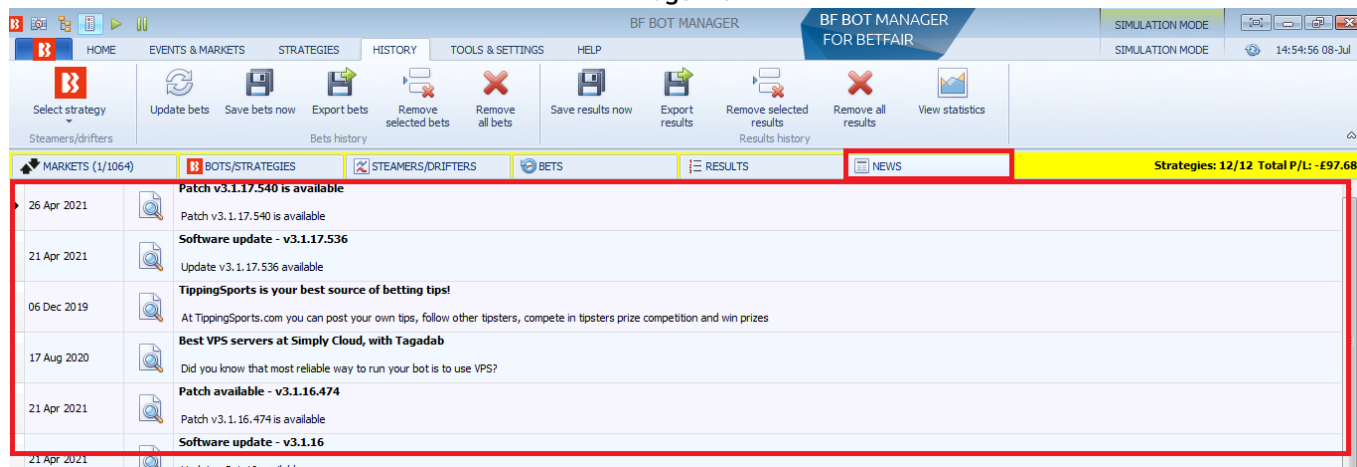
Imagem 511

Start time	Market name	Winners	Winners prices	Winner favorit...	Winner runner...	Numb...	Currency	Total matched	Sport type	Betting type	Market ID	Market type
2021-02-21 10:00:00	Cruz Azul v Toluca Over/Under 2.5 Goals	Over 2.5 Goals	1.86	1	2	2	GBP	2632.6	Soccer	ODDS	1.179402993	OVER_UNDER...
2021-02-21 10:00:00	Cruz Azul v Toluca Draw no Bet	Cruz Azul	1.35	1	1	2	GBP	0	Soccer	ODDS	1.179403033	DRAW_NO_BET
2021-02-21 10:00:00	Cruz Azul v Toluca Match Odds	Cruz Azul	1.79	1	1	3	GBP	2651.02	Soccer	ODDS	1.179402948	MATCH_ODDS
2021-02-21 10:00:00	Boyaca Chico v Junior FC Barranquilla Match Odds	Boyaca Chico	3.45	3	1	3	GBP	6954.88	Soccer	ODDS	1.179423994	MATCH_ODDS

Isso informa se era um mercado Over/Under, Draw No Bet, Match Odds, etc.

13 Tela News

Imagem 512



A tela News mostra quaisquer anúncios ou atualizações importantes do Bf Bot Manager em relação ao software ou informações relacionadas.

Clicar na lupa mostrará mais informações sobre essas notícias.

14 Regras da estratégia

Cada estratégia é composta por regras e condições que devem ser cumpridas para que apostas sejam feitas. Estratégias básicas podem funcionar com uma ou duas condições, enquanto outras estratégias mais complexas podem ter dezenas de regras. O software verificará todas as estratégias e todas as condições a cada vez que os preços dos mercados forem baixados do servidor da Betfair. Quando todas as condições de uma estratégia forem cumpridas, uma aposta será feita por essa estratégia.

As condições e regras da estratégia são divididas nos seguintes grupos:

Market conditions (condições de mercado)

Estas são aplicadas a todo o mercado e, se não forem cumpridas, o mercado será pulado. A condição de mercado “Time to bet”, por exemplo, impedirá a estratégia de fazer apostas em qualquer seleção do mercado se não estiver na hora certa de fazer apostas.

Selection conditions (condições da seleção)

Estas são aplicadas a cada seleção de um mercado. Isso impedirá apostas em seleções que não cumpram as condições da seleção. A regra **Back and Lay Price Ratio**, por exemplo, impedirá a estratégia de fazer apostas em seleções que não cumprirem a razão de preço.

Price settings (configurações de preço)

Estas são aplicadas as seleções que cumpriram as condições de mercado e da seleção. Essas condições de preço definirão o preço no qual a aposta deve ser feita em uma seleção.

Staking rules (regras de plano de stake)

Estas calculam a stake para cada seleção que cumpriu as condições de mercado, da seleção e de preço. Essas regras presumem que o preço e o tipo de aposta (bet type) já tenham sido determinados pelas condições da seleção e pelas condições de preço. Portanto, serão usados para determinar a stake para cada seleção. Assim que a stake for decidida para cada seleção, as apostas podem ser feitas.

After bet rules (regras pós aposta)

Estas são usadas para monitorar e gerenciar as apostas feitas pela estratégia. Assim que todas as condições forem cumpridas, uma aposta é feita e, em algumas estratégias, queremos monitorar nossas apostas feitas e fazer apostas ou trading adicionais com base nessas apostas quando os preços do mercado ou as estatísticas ao vivo mudarem. Fazer lay ao empate antes do início da partida, por exemplo, e encerrar a posição com lucro quando um gol for marcado. Isso pode ser feito facilmente usando a regra “Hedge” da aba After bet rules.

Safety rules (regras de segurança)

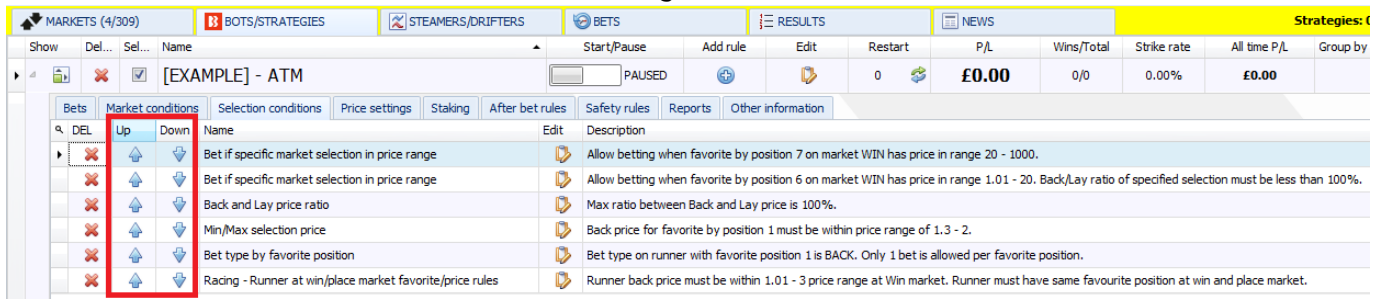
Estas são usadas para interromper uma estratégia ou limitar suas apostas a fim de proteger nossos lucros ou limitar nossa exposição. Lucro máximo ou prejuízo máximo são regras básicas de segurança que impedirão a estratégia de fazer novas apostas depois de atingir o lucro máximo ou a perda máxima.

As condições são executadas de cima para baixo. Para mover as condições para cima ou para baixo, você pode usar as setas cima/baixo à esquerda das condições, conforme mostra a imagem abaixo. Isso pode

Regras da estratégia

ser especialmente útil para planos de stake em que a ordem é muito importante.

Imagem 513



Uma estratégia só pode fazer apostas se tiver pelo menos essas informações:

- **Mercado** no qual apostará (Market conditions)
- **Seleção** na qual apostará (Selection conditions)
- **Tipo de aposta** (Back ou Lay) (Selection conditions)
- **Preço** no qual a aposta será feita (Price settings)
- **Stake** (Staking)

Ao criar uma estratégia, você deve adicionar condições e regras que passarão essas informações à sua estratégia. A estratégia aplicará essas condições a todos os preços do mercado baixados. A estratégia filtrará as possíveis seleções para encontrar apenas algumas seleções para as quais o tipo de aposta, preço e stake são então definidos. As apostas só podem ser feitas nas seleções que possuem todos os detalhes definidos e cumprem todas as suas condições e regras.

É importante entender que todas as regras são executadas de cima para baixo em cada aba de regras. Você pode usar as setas cima/baixo para alterar a ordem das regras. Conforme foi dito anteriormente, toda vez que os preços forem baixados, a estratégia verificará as regras dessas abas na ordem a seguir:

O software verifica as condições da estratégia nesta ordem antes de fazer apostas:

Safety rules - Verifica as regras que impedirão a estratégia de fazer mais apostas caso não sejam cumpridas. Por exemplo, lucros/perdas máximo excedido, reinicialização automática necessária, etc.

After bet rules - Verifica as regras a serem executadas após uma aposta inicial ser feita e geralmente são usadas para realizar o hedge ou encerrar a posição. Verifica se não há nenhuma regra que impeça novas apostas devido a uma aposta anterior.

Market conditions - Filtra os mercados nos quais apostar.

Selection conditions - Filtra as seleções nas quais apostar.

Price settings - Define o preço no qual as apostas devem ser feitas.

Staking - Define a stake e coloca a aposta inicial (se a estratégia tiver feito uma aposta, as regras da aba After bet rules serão verificadas).

Algumas regras podem aparecer em qualquer ordem nas abas da estratégia, mas outras devem estar na ordem correta para funcionar corretamente. Essas regras terão notas que contêm essa informação. O filtro de eventos (events filter) e o filtro de mercados (markets filter), por exemplo, podem vir em qualquer ordem na aba Market conditions. No entanto, utilizar a stake em porcentagem e a regra Odds

Staking Ladder em conjunto exigiria que a regra de porcentagem venha DEPOIS da regra Odds Staking Ladder na ordem das regras para funcionar corretamente. Isso está previsto no formulário de configuração dessa regra. Portanto, é importante compreender e ler as notas de cada formulário.

As condições são executadas de cima para baixo. Para mover as condições para cima ou para baixo, você pode usar as setas cima/baixo à esquerda das condições.

Algumas regras podem aparecer apenas uma vez em uma estratégia, enquanto outras podem aparecer várias vezes com configurações diferentes. A regra **Level/initial stake**, por exemplo, só pode aparecer uma vez em uma estratégia, pois só pode haver uma stake inicial, como na estratégia de exemplo “Bet on all imported tips”. A regra **Bet type by runner position**, por outro lado, pode ser usada várias vezes em uma estratégia se quisermos colocar apostas em múltiplas seleções de um mercado, como na estratégia de exemplo “Greyhounds – Dutching 2nd, 3rd and 4th favorite”.

Ao revisar as regras de uma estratégia, é bom revisá-las na ordem lógica que o próprio software utiliza para verificar as regras e condições.

Regras importantes

Na aba **market conditions**, você precisa adicionar as regras que dirão à estratégia **em quais mercados** tentar apostar. Há inúmeras condições de mercado que você pode adicionar aqui, mas as mais comuns são as regras que filtram os mercados pelo tipo de evento (cavalos, galgos, futebol, etc), tipo de mercado (win, place, match odds, etc), país (Reino Unido, Irlanda, Alemanha, etc), local (usado principalmente para corridas, como Lingfield, Newcastle, Southwell, etc.) e competição (usado principalmente para partidas de futebol, como Premier League, Bundesliga, Primera, etc). **Essas regras impedirão ou possibilitarão apostas num mercado como um todo. Portanto, se uma dessas regras não for cumprida, o mercado em questão será pulado.**

Selection conditions permitem que você **filtre as seleções individualmente** e **defina o tipo de aposta** (Back ou Lay). Se você definir o **tipo de aposta** (bet type) ou a **faixa de preços mínimos/máximos** (Min/max selection price) para a seleção errada, a estratégia colocará apostas nas seleções erradas e você poderá perder dinheiro. O tipo de aposta precisa ser definido APENAS para a seleção na qual você deseja que sua estratégia faça a aposta. Por exemplo, se você quer apostar no 1º favorito, use a regra “Bet type by favorite” e não use nenhuma outra regra de tipo de aposta nessa estratégia. Um erro comum é adicionar mais de uma regra bet type (tipo de aposta), então certifique-se de não adicionar mais de um bet type quando não for necessário.

Outra regra importante é a “**Min/max selection price**”, que verifica se o preço da seleção está dentro da faixa de preços mínimos/máximos que voce definiu. Certifique-se de configurar essa regra para verificar a faixa de preços da mesma seleção que você definiu na regra bet type. Se você estiver definindo o bet type para o 1º favorito, configure a regra de faixa de preços para verificar o preço do 1º favorito.

Por padrão, a estratégia vem configurada para apostar no preço disponível atualmente (preço do back para apostas em back, preço do lay para apostas em lay) e isso é definido na aba Price settings, pela regra **Price rules**. Essa regra define o preço no qual as apostas serão colocadas e é melhor não alterá-la, a menos que você saiba exatamente por que está fazendo isso. Se você alterar essa regra, pode configurá-

Regras da estratégia

Regras/condições da estratégia 131 la para apostar em um preço diferente do preço verificado pela regra de faixa de preços, o que poderia ser muito perigoso. Se você verificar a faixa de preços do back e configurar para apostar em lay, por exemplo, sua estratégia poderia colocar apostas fora da faixa de preços que você definiu e, conseqüentemente, em preços muito altos ou muito baixos.

A última configuração, que finalmente permitirá que sua estratégia faça apostas, é aquela que definirá o tamanho da aposta. Isso é feito na aba Staking. Aqui, você pode usar uma stake fixa ou um plano de stake mais complexo, como dutching ou recuperação de perdas. O ideal é utilizar sempre a regra **"Level/initial stake"** (stake fixa) para testar as configurações da sua estratégia e se certificar de que está apostando nas seleções corretas. Então, quando essa parte estiver funcionando, você pode adicionar ou alterar as regras da aba Staking.

14.1 Market conditions (condições de mercado)

As regras da aba Market conditions são usadas pela estratégias para verificar se a estratégia deve apostar ou não em um mercado quando os preços desses mercados são baixados pela Betfair.

Imagem 514: Market Conditions em Bot/Strategies

MARKETS (28/1367)										BOTS/STRATEGIES										STEAMERS/DRIFTERS										BETS										RESULTS										NEWS																																																											
Show	Del...	Sel...	Name																	Start/Pause										Add rule										Edit										Restart										P/L										Wins/Total										Strike rate										All time P/L																			
			[EXAMPLE] - Greyhounds - dutching 2, 3 and ...																	STARTED																														0																				£0.00										0/0										0.00%										£0.00									
Bets										Market conditions										Selection conditions										Price settings										Staking										After bet rules										Safety rules										Reports										Other information																													
	DEL	Up	Down	Name																	Edit	Description																																																																																							
				Unsettled markets																		Bot will place next bet only when number of markets with active/unsettled bets is less than 1.																																																																																							
				Time to bet																		Start placing bets 00:00:10 (days.HH:mm:ss) before in play.																																																																																							
				Overrounds																		Back prices min/max overrounds are 100.00% - 115.00%, and Lay prices min/max overrounds are 85.00% - 100.00%.																																																																																							
				Markets filter																		Only following markets: WIN.																																																																																							
				Events filter																		Only following events: Greyhounds.																																																																																							
			[EXAMPLE] - Football - Lay the Draw																	STARTED																														0																				£0.00										0/0										0.00%										£0.00									
Bets										Market conditions										Selection conditions										Price settings										Staking										After bet rules										Safety rules										Reports										Other information																													
	DEL	Up	Down	Name																	Edit	Description																																																																																							
				Traded volume																		Skip market if traded volume less than €30,000.00.																																																																																							
				Markets filter																		Only following markets: MATCH_ODDS. Only markets that will be available during in play.																																																																																							
				Events filter																		Only following events: Soccer.																																																																																							
				Overrounds																		Back prices min/max overrounds are 100.00% - 115.00%, and Lay prices min/max overrounds are 85.00% - 100.00%.																																																																																							
				Time to bet																		Start placing bets 00:05:00 (days.HH:mm:ss) before in play. Stop placing bets 00:00:00 (days.HH:mm:ss) before in play.																																																																																							

Regras da estratégia











































Imagem 515: Regras Market Conditions

Type	Name	Initial	Status	Add rule	Description
	Bet after X favorite/runner wins or losses	<input type="checkbox"/>	<input type="checkbox"/>		Allow betting only after specified selection has X wins/losses in a row.
	Clear favorites	<input type="checkbox"/>	<input type="checkbox"/>		Skip markets with or without clear favorites.
	Competitions filter	<input type="checkbox"/>	<input type="checkbox"/>		Bet only on markets from selected competitions.
	Country filter	<input type="checkbox"/>	<input type="checkbox"/>		Bet only on markets from selected countries.
	Do not bet on markets where selections are picked by using ...	<input type="checkbox"/>	<input type="checkbox"/>		Prevent betting on markets where selections are picked by using "My S." column
	Events filter	<input type="checkbox"/>	<input checked="" type="checkbox"/>		Bet only on selected event types e.g. horses, greyhounds, football etc.
	Football - Bet on next over/under market	<input type="checkbox"/>	<input type="checkbox"/>		Allow betting on "total scored goals + selected goals" over/under market.
	Football - Bet when score	<input type="checkbox"/>	<input type="checkbox"/>		Allow betting when match score is one of selected values.
	Football - Filter matches by scored/conceded goals in each ...	<input type="checkbox"/>	<input type="checkbox"/>		This rule uses previous results to check scored/conceded goals of teams in each match.
	Football - Filter matches by team form	<input type="checkbox"/>	<input type="checkbox"/>		This rule uses previous results to check team form.
	Football - Filter matches by team number of points	<input type="checkbox"/>	<input type="checkbox"/>		This rule uses previous results to check team number of points won/lost.
	Football - Filter matches by team total number of goals in la...	<input type="checkbox"/>	<input type="checkbox"/>		This rule uses previous results to check total number of goals scored/conceded by selected team.
	Football - Home/away team odds ratio	<input type="checkbox"/>	<input type="checkbox"/>		Allow betting when ratio between home and away team odds is satisfied.
	Football - In play statistics	<input type="checkbox"/>	<input type="checkbox"/>		Allow betting when in play statistics are satisfied e.g. shots on/off goal, dangerous attacks, ball possession etc.
	Football - In play statistics (inplaytrading / inplaysanner)	<input type="checkbox"/>	<input type="checkbox"/>		Allow betting when in play statistics are satisfied. This rule requires subscription to third party service!
	Football - Match events (goal, red/yellow card, penalty)	<input type="checkbox"/>	<input type="checkbox"/>		Allow betting after match event happens within set time range.
	Football - Match minute	<input type="checkbox"/>	<input type="checkbox"/>		Allow betting only when match minute is within specified time range.
	Football - Match status	<input type="checkbox"/>	<input type="checkbox"/>		Bet when match status is one of selected values e.g. at half time or during the injury time etc.
	Football - Pitch condition	<input type="checkbox"/>	<input type="checkbox"/>		Bets when pitch condition is one of selected values.
	Football - Team formation	<input type="checkbox"/>	<input type="checkbox"/>		Bets when team formation is one of selected values.
	Football - Team position	<input type="checkbox"/>	<input type="checkbox"/>		Bets when team league position is one of selected values.
	Football - Weather type	<input type="checkbox"/>	<input type="checkbox"/>		Allow betting only when weather conditions are satisfied.

Imagem 516: Regras Market Conditions (continuação)

	Greyhounds - Skip race if there is a reserve/removed runner	<input type="checkbox"/>	<input type="checkbox"/>		Skip betting on races if there is a reserve or removed runner.
	Market status change delay	<input type="checkbox"/>	<input type="checkbox"/>		Prevent betting for X seconds after market changes its status e.g. from suspended to active status, allowing market offer to form properly.
	Markets filter	<input type="checkbox"/>	<input checked="" type="checkbox"/>		Allow betting on selected market types or markets whose name contains specific text value e.g. hcap for handicap races etc.
	Min/max number of runners	<input type="checkbox"/>	<input type="checkbox"/>		Allow betting only on markets whose number of selections is within set min/max range.
	Min/max required price for selection on market	<input type="checkbox"/>	<input type="checkbox"/>		Allow betting on market if specified selection price is within set price range.
	Minimum delay between initial bets	<input type="checkbox"/>	<input type="checkbox"/>		Prevent betting for X seconds after initial bet is placed. Ensures that there is a delay between initial bets.
	Number of winners	<input type="checkbox"/>	<input checked="" type="checkbox"/>		Allow betting only on markets with specified number of winners.
	Only if live scores are available	<input type="checkbox"/>	<input type="checkbox"/>		Allow betting only on football and tennis matches for which live score data is available.
	Only if selected strategy has bets	<input type="checkbox"/>	<input type="checkbox"/>		Allow betting only if specific strategy has bets on same event/market.
	Only if selected strategy has profit/loss in range	<input type="checkbox"/>	<input type="checkbox"/>		Allow betting only if selected strategies have total profit/loss in set range.
	Only if selected strategy has X wins/loses	<input type="checkbox"/>	<input type="checkbox"/>		Allow betting only if selected strategies have X winning/losing bets or markets.
	Overround/book percentage	<input type="checkbox"/>	<input type="checkbox"/>		Market must have overround/book percentage within specified range. Ensures that market offer is valid.

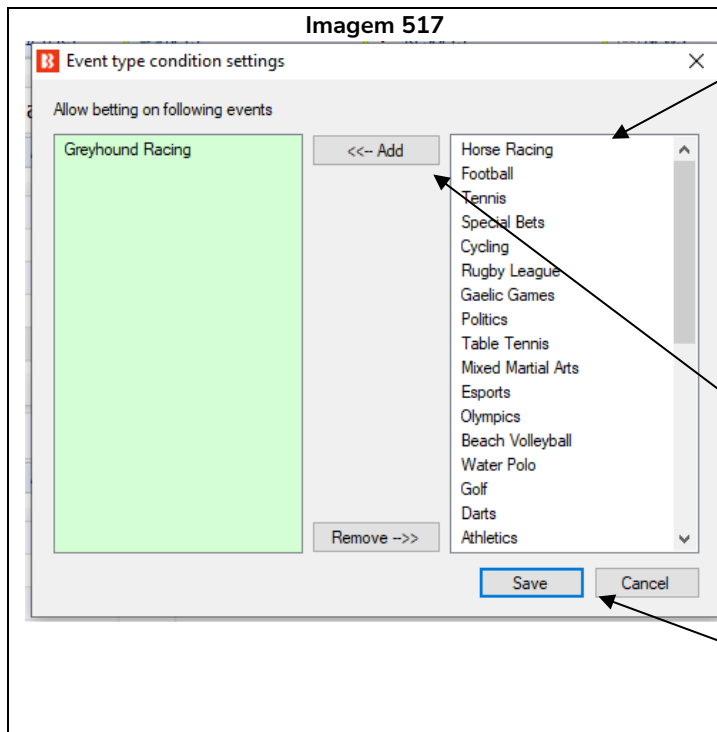
Regras da estratégia

	Racing - Class filter	<input type="checkbox"/>	<input type="checkbox"/>		Allow betting only on races with selected class information. Information for this rule is provided by third party service and it might not be available or accurate all the time.
	Racing - Going - track condition filter	<input type="checkbox"/>	<input type="checkbox"/>		Allow betting only on races with selected going information. Information for this rule is provided by third party service and it might not be available or accurate all the time.
	Racing - Min/max race distance	<input type="checkbox"/>	<input type="checkbox"/>		Allow betting only on races whose length is within set range. Race distance is taken from win market text.
	Racing - Race in play time	<input type="checkbox"/>	<input checked="" type="checkbox"/>		Allow betting by race duration and passed in play time e.g. only during first 40 seconds of estimated race duration.
	Racing - Race status	<input type="checkbox"/>	<input type="checkbox"/>		Allow betting only when race is in specific status e.g. at the post, going behind etc. You can check race status by using "Race status" column at main markets grid view.
	Racing - Race type filter	<input type="checkbox"/>	<input type="checkbox"/>		Allow only races by specific race type e.g. harness, flat, chase etc. You can check race type by using "Race type" column at main markets grid view.
	Racing - Removed runners	<input type="checkbox"/>	<input type="checkbox"/>		Filter races by removed runners information.
	Racing - Venues filter	<input type="checkbox"/>	<input type="checkbox"/>		Only bet on races at selected venues e.g. only Lingfield racing events.
	Runner by position favorite condition	<input type="checkbox"/>	<input type="checkbox"/>		Runner by position (its index position in list of runners) must be one of selected favorites by position.
	Skip if favourite difference is not satisfied	<input type="checkbox"/>	<input type="checkbox"/>		Skip markets if difference in price between Xth and Yth favorite by position is not satisfied e.g. difference between 2nd and 1st favorite by position etc.
	Skip market if my selection is non runner	<input type="checkbox"/>	<input type="checkbox"/>		Skips betting on market if selection that is picked by using "My S." checkbox column becomes non runner.
	Skip market(s) after winning/losing market(s)	<input type="checkbox"/>	<input type="checkbox"/>		Skip X market(s) after Y winning/losing market(s)
	Tennis - Bet when fifteen score	<input type="checkbox"/>	<input type="checkbox"/>		Bets when match score is one of selected values e.g. score is 30:15 or 40:30 etc.
	Tennis - Bet when game score	<input type="checkbox"/>	<input type="checkbox"/>		Bets when game score is one of selected values e.g. 4:2 or 3:1 etc.
	Tennis - Bet when set score	<input type="checkbox"/>	<input type="checkbox"/>		Bets when match set score is one of selected values e.g. 1:0 or 2:1 etc.
	Tennis - In play statistics	<input type="checkbox"/>	<input type="checkbox"/>		Allow betting when in play statistics are satisfied e.g. player one has 10 aces or 5 double faults etc.
	Tennis - Only when selected player	<input type="checkbox"/>	<input type="checkbox"/>		Allow betting only when selected player satisfies specific options.
	Time to bet	<input type="checkbox"/>	<input checked="" type="checkbox"/>		Time when strategy should start trying to place bets. This is not single moment, it is interval during which strategy is allowed to try to place bets e.g. start 5 minutes before official start time and until 0 seconds before official start time.
	Tips - Filtering rules for imported tips	<input type="checkbox"/>	<input type="checkbox"/>		Allow betting only when imported tip/selection satisfies specific rule e.g. imported selection is first favorite etc.
	Traded volume	<input type="checkbox"/>	<input type="checkbox"/>		Allow betting only on markets whose traded volume is within set range.
	Unsettled markets	<input type="checkbox"/>	<input type="checkbox"/>		Allow betting only when all previous bets are settled. Helps staking plans get correct staking sequence, as it prevents betting until all previous bets are settled.

As regras da aba Market conditions são importantes porque verificam o status geral do mercado e os preços em relação a uma estratégia e garantem que a estratégia apenas tente fazer apostas em mercados que cumpram essas condições.

14.1.1 Events filter (filtro de eventos)

A regra Events filter diz à estratégia em quais esportes permitir apostas. É importante especificar o evento, pois especificar apenas o mercado, como "match_odds", incluiria todos os mercados de match odds das partidas de futebol, tênis, beisebol, rúgbi, etc. Portanto, precisamos especificar o esporte com um filtro de eventos (Events filter). Essa regra é importante e é necessária em quase todas as estratégias.



A lista à direita com um fundo branco inclui os nomes dos eventos atualmente disponíveis no site da Betfair. É uma lista preenchida “dinamicamente”. Portanto, apenas os eventos que estão disponíveis atualmente no site da Betfair estão incluídos. Se não houver eventos de pólo aquático (Water Polo) disponíveis no site atualmente, por exemplo, esse evento não aparecerá aqui até que a Betfair o disponibilize no site.

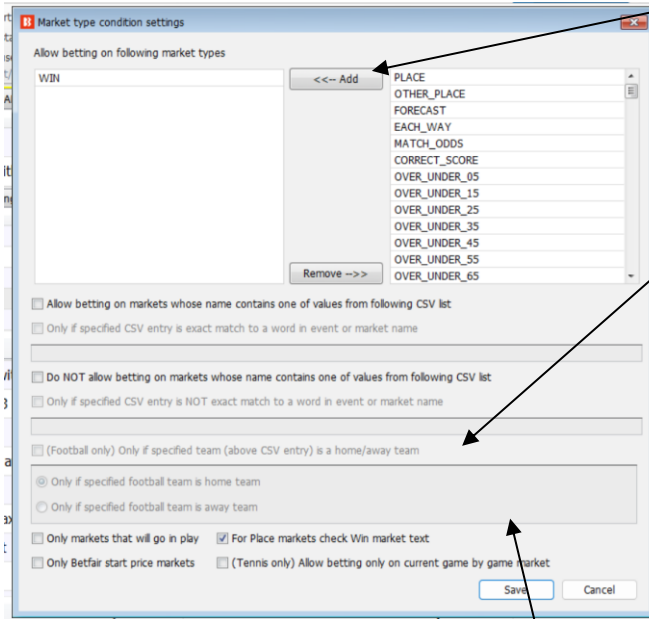
Para adicionar um evento, clique com o botão esquerdo na lista de eventos à direita e, em seguida, clique em “Add” para adicionar aquele evento à lista de eventos permitidos (à esquerda). Você pode remover um evento da mesma forma com o botão “Remove”.

Depois de adicionar todos os eventos desejados, clique em “Save”.

14.1.2 Markets filter (filtro de mercados)

A regra Markets filter diz à estratégia em quais mercados permitir apostas. Se selecionarmos apenas o evento “futebol” (football), isso incluiria todos os mercados de futebol, como match odds, over/under, draw no bet, double chance, half time, correct score, etc. Portanto, é muito importante incluir um filtro de mercados (regra markets filter) que especifique em quais mercados de cada evento será permitido fazer apostas. Da mesma forma que o filtro de eventos, o filtro de mercados tem uma lista preenchida “dinamicamente”. Assim sendo, apenas os mercados atualmente disponíveis no site da Betfair estão incluídos. Se não houver mercados “last goal scorer” disponíveis no site atualmente, por exemplo, esse mercado não aparecerá aqui até que a Betfair o disponibilize no site.

Imagem 518



Para adicionar um mercado, clique com o botão esquerdo em um tipo de mercado disponível na lista à direita. Em seguida, clique em “Add” para adicioná-lo à lista de mercados permitidos.

Se essa opção estiver marcada, também é possível, num campo logo abaixo, **inserir uma lista CSV** (nomes separados por vírgulas) de nomes de mercados. Isso é útil se você tiver uma lista de mercados pronta para colar neste campo ou se quiser inserir um tipo de mercado que não está aparecendo na lista à direita. A primeira caixa permite apostar em mercados que “contêm” os nomes na lista CSV. Se a segunda caixa de seleção também estiver marcada, ela restringirá a regra a nomes "exatos" na lista CSV. Por exemplo, “Manchester Utd U21” contém “Manchester Utd”, portanto, apenas marcar a primeira caixa de seleção permitirá apostar neste mercado. Mas marcar a segunda caixa de seleção não permitiria apostar neste mercado, pois não é uma correspondência exata. Isso é útil se você não quiser apostar em nenhum nome de seleção derivado e apenas em um nome de seleção específico.

Você também pode usar uma lista CSV para **especificar quais mercados você NÃO deseja** permitir apostas. A primeira caixa de seleção impede apostas em mercados que “contêm” os nomes na lista CSV. Se a segunda caixa de seleção também estiver marcada, ela restringirá a regra a nomes "exatos" na lista CSV.

Image 519

☒ Allow betting on markets whose name contains one of values from following CSV list

☒ Only if specified CSV entry is exact match to a word in event or market name

Manchester Utd

☐ Do NOT allow betting on markets whose name contains one of values from following CSV list

☐ Only if specified CSV entry is NOT exact match to a word in event or market name

☒ (Football only) Only if specified team (above CSV entry) is a home/away team

☒ Only if specified football team is home team

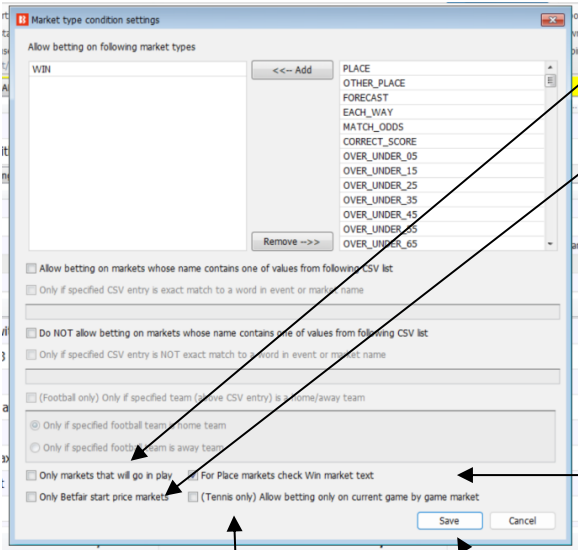
☐ Only if specified football team is away team

☐ Only markets that will go in play ☒ For Place markets check Win market text

☐ Only Betfair start price markets ☐ (Tennis only) Allow betting only on current game by game market

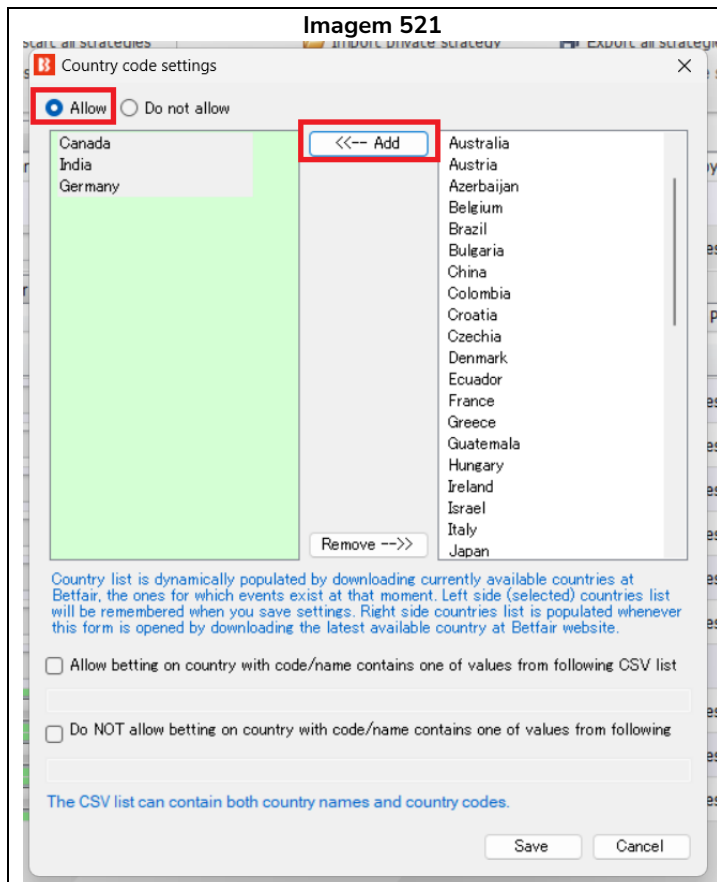
Save Cancel

Você também pode limitar ainda mais a regra marcando a caixa de seleção "Somente se o time especificado (acima da entrada CSV) for um time da casa/visitante". No exemplo acima, só permitiria apostar em mercados onde o Manchester Unite (correspondência exata do nome da seleção) está jogando em casa. Isso também pode ser definido como visitante. Também pode ser usado com a caixa de seleção "NÃO permitir apostas...". Observe que o texto precisa estar presente no campo CSV para que esta regra funcione. Além disso, esta regra não faz apostas, apenas permite ou não um mercado como candidato a apostar. Uma regra de tipo de aposta ainda precisa ser usada para realmente instruir o bot a fazer apostas.

Imagem 520	
	<p>Marque a opção “Only markets that will go in play” para permitir apostas apenas em mercados que estão programados pela Betfair para entrar ao vivo.</p> <p>Marque a opção “Only Betfair start price markets” para permitir apostas apenas em mercados designados como mercados de Preço Inicial da Betfair pela Betfair.</p> <p>Marque a opção “For Place markets check Win market text” para verificar no nome do mercado Win as informações que não estiverem contidas no nome do mercado Place, como Hcap (handicap), Nov (cavalos inexperientes), distância da corrida, etc. Nesses casos, se os mercados Win e Place estiverem carregados e a estratégia estiver configurada para apostar apenas nos mercados Place, essa opção permitirá ao usuário filtrar os mercados Place pelo texto contido no nome dos mercados Win. É possível, por exemplo, apostar nas corridas com handicap verificando se o nome do mercado Win contém o texto “Hcap”, que não é exibido no nome do mercado Place.</p>
<p>Para os mercados de tênis, você pode marcar a opção “Allow betting only on current game by game market” para criar estratégias focadas em apostar apenas no game atual da partida de tênis.</p>	<p>Clique em “Save” para salvar as alterações.</p>

14.1.3 Country Filter (filtro de país)

A regra Country filter permite especificar o país no qual as apostas serão permitidas. Da mesma forma que o filtro de eventos, o filtro de país tem uma lista preenchida “dinamicamente”. Portanto, apenas os países atualmente disponíveis no site da Betfair estão incluídos. Se não houver o país Israel disponível no site atualmente, por exemplo, esse país não aparecerá aqui até que a Betfair o disponibilize no site. Como alternativa, você pode inserir os nomes dos países como uma lista CSV (os nomes dos países separados por vírgulas) na parte inferior



Para adicionar um país, clique com o botão esquerdo na lista de países à direita e, em seguida, clique em “Add” para adicionar aquele país à lista de países permitidos (à esquerda). Você pode remover um país da mesma forma com o botão “Remove”.

Depois de adicionar todos os países desejados, clique em “Save”.

Na imagem à esquerda, permite apostar no Canadá, Índia e Alemanha.



Você também pode simplesmente inserir uma lista CSV dos países nos quais deseja permitir ou impedir apostas.

Na imagem à esquerda, permite apostar no Canadá, Índia e Alemanha, o que equivale a selecionar os países da lista da imagem acima.

Você pode inserir nomes e códigos de países na lista CSV. Portanto, “Canada, India, Alemanha” ou “Canada, India, GE” são aceitáveis. (Observe que não há espaços para separar os nomes e códigos, apenas vírgulas.)

14.1.4 Competitions filter (filtro de competições)

A regra Competitions filter permite especificar a competição na qual as apostas serão permitidas ou impedidas. Da mesma forma que o filtro de eventos, o filtro de competições tem uma lista preenchida “dinamicamente”. Portanto, apenas as competições atualmente disponíveis no site da Betfair estão incluídos. Se não houver a competição Olimpíadas (Olympics) disponível no site atualmente, por exemplo, essa competição não aparecerá aqui até que a Betfair a disponibilize no site.

Imagem 523

Você pode configurar essa regra para permitir ou impedir apostas em determinadas competições com as opções “Allow” (permitir) ou “Do not allow” (não permitir).

Há um grande número de competições, então você pode filtrar a lista por país e esporte para tornar mais fácil encontrar a competição que você está procurando.

Para adicionar uma competição, clique com o botão esquerdo na lista de competições à direita e, em seguida, clique em “Add” para adicionar aquela competição à lista de competições permitidas (à esquerda). Você pode remover uma competição da mesma forma com o botão “Remove”.

Você também pode usar uma lista CSV para especificar quais mercados você deseja permitir ou impedir apostas.

Depois de adicionar todas as competições desejadas, clique em “Save”.

Image 524

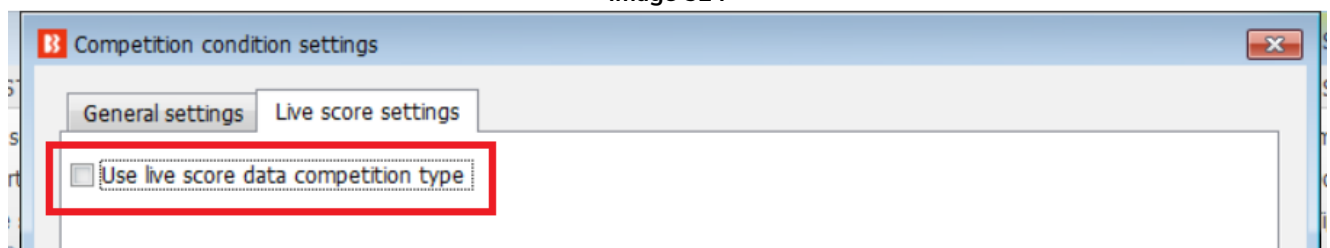
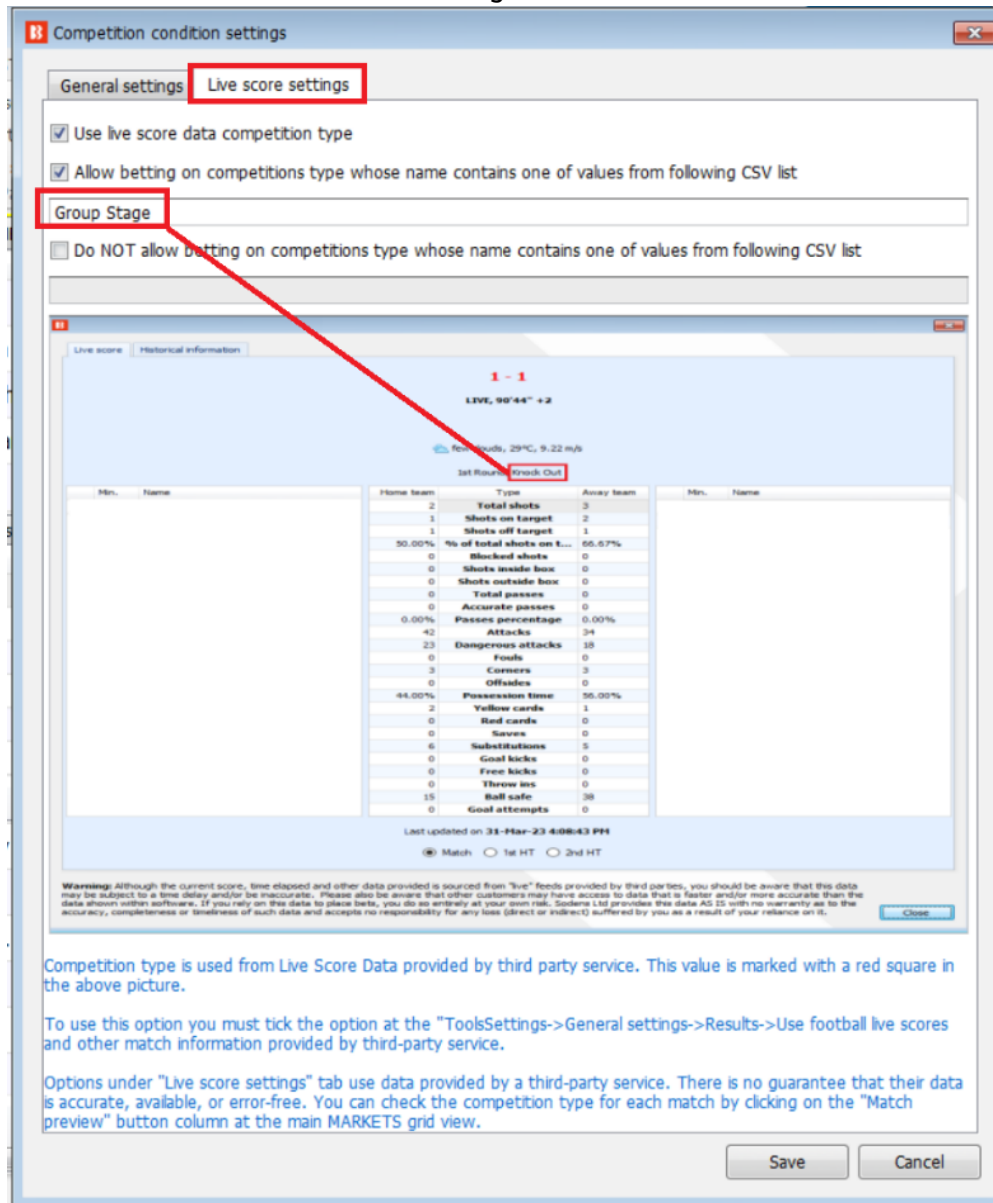


Image 525



Há uma segunda aba nesta regra que permite ou impede apostas no mercado por tipo de competição, como mata-mata ou fase de grupos.

Esta guia aparecerá em branco até que a caixa de seleção "Usar tipo de competição de dados de placar ao vivo" seja marcada. Isso ocorre porque é importante entender que os dados usados para esta regra vêm de um serviço de dados in-play de terceiros. Não vem da Betfair. Nem todos os mercados da Betfair são cobertos, portanto, os usuários devem estar cientes disso antes de usar esta regra.

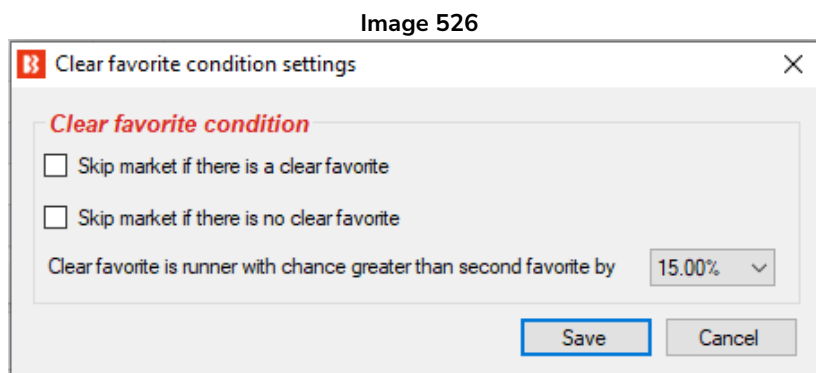
Para usar esta opção, você também deve marcar a opção em "Tools/Settings-> General settings -> Results -> Use football live scores and other match information provided by third-party service.

As opções na guia "Live score settings" usam dados fornecidos por um serviço terceirizado. Não há garantia de que seus dados sejam precisos, disponíveis ou livres de erros. Você pode verificar o tipo de

competição para ver como eles rotulam as correspondências clicando na coluna do botão " Match preview" na visualização em grade principal dos Mercados.

Na imagem de exemplo, a regra apenas permite apostar em competições de “Fase de Grupos”, mas o jogo a monitorar é uma competição de “Eliminatória” pelo que não permitiria apostar neste mercado.

14.1.5 Clear favourites (claro favorito)



Esta regra diz à estratégia para pular um mercado se houver ou não um claro favorito.

Você pode configurar como o “claro favorito” é definido em porcentagem. O claro favorito é definido pelo quão maior é a sua chance de vencer em relação à chance do segundo favorito.

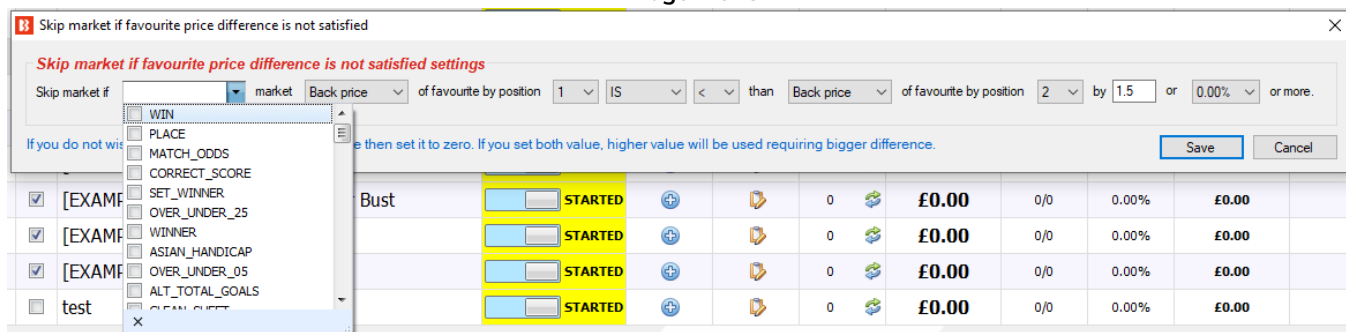
Se o favorito tiver odd 2.00, significa que tem 50% de chance de vencer. Se o segundo favorito tiver odd 3.00, significa que tem 33% de chance de vencer. A diferença entre o primeiro e o segundo favorito é de 17%. Se o claro favorito for definido por uma diferença de 15% ou mais, então, neste exemplo, o primeiro favorito de odd 2.00 seria considerado um claro favorito. Você pode ajustar esse valor às necessidades de sua estratégia. A chance de vitória de cada favorito pode ser vista na grade de seleções da aba MARKETS. Esse valor é calculado usando os preços disponíveis em back e lay para a seleção.

Imagem 527: Odds das seleções mostradas como porcentagem de chance de vitória

BF BOT MANAGER														
BF BOT MANAGER FOR BETFAIR														
SIMULATION MODE														
11:20:12 26-07														
MARKETS (27/1328)														
Show	S	R	IP	Ev	Status	Start time	I	Live	Event/Market	Race status	Live score	Time	Weather rep	...
OPEN						26-07 10:55			Mountaineer Park (US) 25th Jul R...					
Selections	Bets	Reports												
My S.	Silks	Selection name	Form	Jockey and trainer	Ladder	If hedge now	Hedge	Matched	Status	Chance	Back offer	BSP	LPM	Lay offer
		Moodys Brother	8-07	J: Ricardo Barrios T: Robert Zircher			Hedge	£0.00	ACTIVE	0.69%	34 £10.30	0.00	65.00	270 £10.95
		Salt Mine	4677632	J: Joe Musarrro T: Richard T. Vickers			Hedge	£0.00	ACTIVE	15.33%	6.4 £12.86	0.00	6.40	7.2 £18.59
		Thirsty Actor	8955435	J: Charlie Oliveros T: John A. Capellini			Hedge	£0.00	ACTIVE	32.07%	3.1 £61.19	0.00	3.35	3.4 £31.66
		Honkeytonk Man	26/72378-	J: Noel Vigil T: Crystal Richison			Hedge	£0.00	ACTIVE	9.26%	10 £11.29	0.00	10.50	12.5 £12.48
		Another For Mario	244152/9	J: Edgar Paucar T: Eddie Clouston			Hedge	£0.00	ACTIVE	1.72%	26 £12.98	0.00	34.00	95 £17.72
		Selling Out	8752565	J: Luciano Hernandez T: Gary Welsh			Hedge	£0.00	ACTIVE	33.62%	3.05 £39.24	0.00	3.05	3.15 £61.38
		A Js Mojo	5-288346	J: Alexander Bendezu T: Melinda K. Sanders			Hedge	£0.00	ACTIVE	7.31%	13 £14.41	0.00	14.00	15.5 £13.25

14.1.6 Skip if favourite difference is not satisfied (pular mercado se a diferença entre o preço dos favoritos não for cumprida)

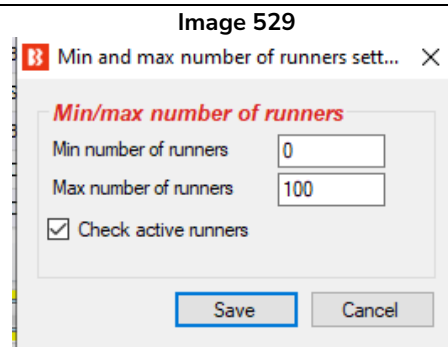
Imagem 528



Esta regra é uma versão mais customizável da regra do claro favorito, pois permite que você especifique o tipo de mercado a ser verificado, o preço a ser verificado (back, lay, ultimo preço negociado, etc), quais favoritos comparar e definir se a diferença será julgada em valores absolutos ou em porcentagem.

14.1.7 Min/max number of runners (número mínimo/máximo de seleções)

A regra Min/Max number of runners rule permite apostar no mercado apenas se essa regra do número de seleções for cumprida. Isso geralmente é útil para eventos que têm um número variável de seleções, como é o caso das corridas de cavalos. Nesse caso, um número mínimo e máximo de seleções pode ser definido. Marcar a opção “Check active runners” excluirá os cavalos removidos das corridas de cavalos.



14.1.8 Min/max required price for selection on market (preço mínimo/máximo exigido para uma seleção no mercado)

Essa regra permite apostar em **um mercado** se a seleção especificada estiver dentro da faixa de preços definida. Ressalta-se que essa é uma condição de mercado (market condition) e, portanto, permite ou impede apostas no mercado todo. Mesmo que sua estratégia esteja configurada para apostar no favorito, se essa regra verificar o preço do segundo favorito, permitirá ou impedirá as apostas nesse mercado com base nisso. Portanto, é importante se certificar de que essa regra está focando no preço da seleção que você deseja. **Múltiplas incidências dessa regra podem ser usadas**, então você pode dizer à estratégia para verificar se o preço de várias seleções estão dentro da faixa especificada. Isso foi demonstrado na **estratégia de exemplo Little Acorns**, que verifica os preços do segundo e terceiro favoritos com 2 incidências dessa regra na aba Market conditions. Então, só apostará quando todas as condições forem cumpridas.

Regras da estratégia

Imagem 530

[EXAMPLE] - Little Acorns

STARTED

0

£0.00

0/0

0.00%

£0.00

Bets

Market conditions

Selection conditions

Price settings

Staking

After bet rules

Safety rules

Reports

Other information

DEL

Up

Down

Name

Edit

Description

Country filter

Allow betting on events in following countries: Ireland, United Kingdom.

Time to bet

Start placing bets 00:01:00 (days.HH:mm:ss) before in play.

Markets filter

Only following markets: WIN.

Events filter

Only following events: Horse Racing.

Min/max required price for selection on market

Lay price for favorite by position 3 must be within price range of 1.01 - 10.

Min/max required price for selection on market

Lay price for favorite by position 2 must be within price range of 1.01 - 6.

Overrounds

Back prices min/max overrounds are 100.00% - 115.00%, and Lay prices min/max overrounds are 85.00% - 100.00%.

Any runner diz ao bot para verificar o preço de todas as seleções. Portanto, uma seleção fora da faixa de preços não receberá apostas.

Favorite by position diz ao bot para verificar o preço da seleção pelo favoritismo para permitir ou impedir apostas, mesmo que a seleção na qual queremos apostar seja diferente daquela que está sendo verificada.

Imagem 531

Market selection required price range settings

Market required price range for specific selection

Following selection

☐ Any runner

☒ Favorite by position

☐ Runner by position

☐ Runner whose name contains

must have

☒ Back and Lay price (default)

☐ Back price

☐ Lay price

☐ Last traded price

☐ Start price (only Betfair Start Price markets)

☐ Near price (only Betfair Start Price markets)

☐ Far price (only Betfair Start Price markets)

greater than or equal to 1.01 and less than or equal to 50

☐ Use selection min/max price range from selections grid view if it is manually set

☐ Check prices from before in play

☐ Ignore this condition 10s before start time

If this condition is not satisfied then betting on market will be skipped! This condition should be used when price range for specific selection is required for any bet to be placed on market.

Save Cancel

Runner by position diz ao bot para verificar o preço da seleção pela posição para permitir ou impedir apostas, mesmo que a seleção na qual queremos apostar seja diferente daquela que está sendo verificada.

Runner whose name contains diz ao bot para verificar o preço da seleção cujo nome contenha o texto a seguir para permitir ou impedir apostas, mesmo que a seleção na qual queremos apostar seja diferente daquela que está sendo verificada.

Essas configurações dizem ao bot **qual preço usar**:

Back and Lay price significa que tanto o preço em back quanto em lay devem estar dentro da faixa de odds definida

Back price é o melhor preço em back disponível atualmente.

Lay price é o melhor preço em lay disponível atualmente.

Last traded price é o último preço no qual uma aposta foi correspondida.

Start price é o Preço Inicial da Betfair (BSP). Este preço só está disponível para mercados que possuam o SP.

Near price* é a projeção de onde o preço inicial (SP) estaria se o evento iniciasse naquele momento.	Far price* é calculado usando apenas as apostas SP e pressupõe que não haverá mercado de intercâmbio (exchange) quando o mercado estiver determinado.
---	--

*O Near Price e o Far Price são conceitos avançados de precificação, usados principalmente para as corridas de cavalos. Portanto, a menos que você queira usá-los, não é necessário entendê-los. Consulte a seção Glossário de Termos para uma explicação mais detalhada do **16.27 Near Price** e do **16.16 Far Price**.

Imagem 532

Selection required price range settings

Required price range for specific selection

Following selection

☒ Any runner

☐ Favorite by position 1

☐ Runner by position 1

☐ Runner whose name contains

must have

☐ Back and Lay price (default)

☒ Back price

☐ Lay price

☐ Last traded price

☐ Start price (only Betfair Start Price markets)

☐ Near price (only Betfair Start Price markets)

☐ Far price (only Betfair Start Price markets)

greater than or equal to 1.01 and less than or equal to 20

☐ Use selection min/max price range from Selections Form if it is manually set

☐ Check prices from before in play

☐ Ignore this condition 10s before start time

If this condition is not satisfied then betting only on selected selection will be skipped! This condition should be used when it is required from single selection to be in price range for bet to be placed on that selection.

Save Cancel

Esses campos servem para definir os preços mínimos e máximos exigidos.

Isso diz à estratégia para **usar os preços mínimos/máximos inseridos manualmente** para a seleção em questão caso tenham sido definidos na grade de seleções.

Essa opção diz à estratégia para **usar os preços de antes do início do evento**. Isso é muito útil para apostas ao vivo quando queremos usar as odds iniciais, não as odds atuais. Os preços de antes do início do evento serão, por padrão, os **preços registrados com o melhor overround nos 5 minutos antes do início do evento**. Serão analisadas as odds do tipo selecionado na seção acima (Back e Lay, Back, Lay, etc).

Essa opção diz à estratégia para **ignorar a regra de preço quando faltar um determinado tempo para o início do evento**. Isso é útil se você estiver tentando obter odds melhores, mas estiver disposto a aceitar as odds disponíveis quando o evento iniciar para garantir que a aposta seja feita.

14.1.9 Overrounds

A regra **Overrounds** é extremamente importante para garantir que as apostas sejam colocadas em **preços válidos**.

Quando uma nova estratégia é criada, essa regra é adicionada por padrão. Se clicarmos no botão “Edit”

da regra **Overrounds**, podemos ver detalhadamente as configurações possíveis para essa regra.

Imagem 533: Overrounds

Bets	Market conditions	Selection conditions	Price settings	Staking	After bet rules	Safety rules	Reports	Other information
DEL	Up	Down	Name	Edit	Description			
⊗	⬆	⬇	Time to bet	🔗	Start placing bets 00:05:00 (days.HH:mm:ss) before in play.			
⊗	⬆	⬇	Overrounds	🔗	Back prices min/max overrounds are 100.00% - 115.00%, and Lay prices min/max overrounds are 85.00% - 100.00%.			

Imagem 534: Configurações de Overround

Overround condition settings

Min/max overrounds

Max Back prices overround (default 115%, should be more than 100% for single winner markets)

Min Back prices overround (default 100%, should be more or 100% for single winner markets)

Min Lay prices overround (default 85%, should be less than 100% for single winner markets)

Max Lay prices overround (default 100%, should be less or 100% for single winner markets)

Save Cancel

As regras atuais determinam que o bot não fará apostas a menos que “o overround do back esteja entre 100%-115% ou o overround do lay esteja entre 85%-100%”. Mas o que isso significa?

A maneira mais fácil de pensar o número do overround é como **uma medida de quão desenvolvido um mercado está** como um todo. É a soma das probabilidades do back ou do lay depois de serem convertidas para porcentagem. Outra forma de entender o overround é olhando para os mercados da Betfair.

Imagem 535: Um mercado desenvolvido

Match Odds									
In-Play		Rules		Matched: GBP 47,028		Refresh			
3 selections				100.2%		Back all		Lay all	
Libertad				1.97	1.98	1.99	2	2.02	2.04
				£143	£127	£164	£76	£157	£281
Sportivo Luqueno				6.4	6.6	6.8	7	7.2	7.4
				£67	£50	£10	£23	£46	£82
The Draw				2.8	2.82	2.84	2.86	2.88	2.9
				£34	£9	£23	£81	£260	£122

Back a 1.99 = 50,3% de probabilidade
 Back a 6.80 = 14,7% de probabilidade
 Back a 2.84 = 35,2% de probabilidade
 Soma das probabilidades do back = 100,2%

Lay a 2.00 = 50% de probabilidade
 Lay a 7.00 = 14,3% de probabilidade
 Lay a 2.86 = 35% de probabilidade
 Soma das probabilidades do lay = 99,3%

Nesta imagem, vemos um mercado desenvolvido no qual ficaríamos felizes em apostar. As probabilidades estão próximas e, se convertermos as odds em porcentagem, obtemos 100,2% de probabilidade em back e 99,3% em lay.

O overround é uma forma de quantificar em números se as probabilidades somam perto de 100%. Nenhum mercado será 100%. As casas de apostas geralmente oferecem overrounds de 102,5%-110% ou mais, o que constitui a “margem” delas e garante que lucrem. Então, quanto mais próximo de 100%, melhor.

Este mercado atende à regra de overround do bot de 100%-115% para o back e 85%-100% para o lay.

Imagem 536: Um mercado semidesenvolvido

Match Odds

☒ Going In-Play Rules Matched: GBP 20 Refresh

3 selections

	106.0%	Back all	Lay all	90.7%
Dinamo Zagreb	2.9 £4	3.05 £10	3.2 £4	3.95 £6
Villarreal	2.08 £3	2.28 £10	2.3 £3	2.56 £6
The Draw	2.74 £14	2.8 £5	3.2 £14	3.8 £7

Back a 3.20 = 31,3% de probabilidade
 Back a 2.30 = 43,5% de probabilidade
 Back a 3.20 = 31,3% de probabilidade
 Soma das probabilidades do back = 106,1%

Lay a 3.95 = 25,3% de probabilidade
 Lay a 2.56 = 39,1% de probabilidade
 Lay 3.80 = 26,3% de probabilidade
 Soma das probabilidades do lay = 90,7%

Nesta imagem, vemos um mercado semidesenvolvido onde as odds disponíveis em back e lay ainda não estão tão próximas. Se somarmos as probabilidades do back, obtemos um overround de 106%. Isso não é bom para um mercado como o Match Odds antes do início da partida, mas para mercados ao vivo e mercados menores antes do início do evento, há ocasiões em que ser muito rígido com os overrounds pode fazer com que as apostas não sejam feitas.

Este mercado ainda atende à regra de overround do bot de 100%-115% para o back e 85%-100% para o lay.

Se você quiser alterar os overrounds de suas estratégias, pode ser uma boa ideia verificar manualmente no site da Betfair a média de overround dos mercados em que deseja apostar. Se for muito rígido, as apostas podem não ser feitas e, se for muito flexível, pode pegar odds ruins.

Imagem 537: Um mercado subdesenvolvido

Match Odds

☒ Going In-Play Rules Matched: GBP 0 Refresh

3 selections

	236.4%	Back all	Lay all	0.2%
FC Brasilia Rio Lindo		1.01 £221	1.02 £5	
CA Independiente Siguatope		1.01 £221	1.02 £5	
The Draw	1.03 £2	2.3 £49	2.48 £12	490 £6

Back a 1.02 = 98% de probabilidade
 Back a 1.02 = 98% de probabilidade
 Back a 2.48 = 40,4% de probabilidade
 Soma das probabilidades do back = 236,4%

Lay a 490 = 0,2% de probabilidade

Nesta imagem, vemos um mercado muito subdesenvolvido no qual definitivamente não iríamos querer colocar nossas apostas.

Se somarmos as probabilidades do back, obtemos um overround de 236,4%. Apenas uma das seleções tem odds em lay, o que ocasiona um overround de 0,2%.

Este mercado não atenderia à regra de overround do bot de 100%-115% para o back e 85%-100% para o lay.

Portanto, podemos ver que a regra Overrounds da aba Market Conditions existe para evitar apostas em mercados subdesenvolvidos e preços inválidos. Nota-se que esses overrounds são para mercados com um único vencedor. Os mercados com múltiplos vencedores, como os mercados de Place nas corridas de cavalos, terão overrounds maiores mesmo se forem mercados desenvolvidos. **A regra Overrounds multiplicará as configurações para funcionar em mercados com múltiplos vencedores.** Uma configuração de 110% para um mercado com um único vencedor, por exemplo, será calculada automaticamente como uma configuração de 330% para um mercado com 3 vencedores, como é o caso do mercado Place das corridas de cavalos.

14.1.10 Time to bet (quando apostar)

A regra “Time to bet”, assim como a regra Overrounds, é incluída por padrão quando criamos uma nova estratégia. É essencial dizer a estratégia quando ela pode apostar. Se clicarmos no botão “Edit” da regra

Time to Bet, podemos ver detalhadamente as configurações possíveis para esta regra.

Imagem 538: Regra Time to Bet

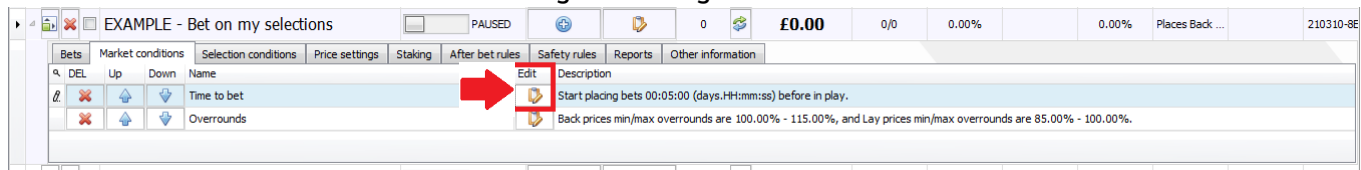
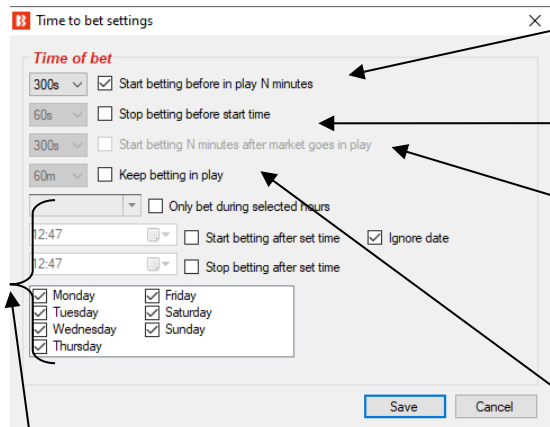


Imagem 511: Configurações da regra Time to bet



Isso diz à estratégia para **começar a colocar suas apostas 300s (5 minutos) antes do início do evento**. É possível alterar esse tempo no menu ao lado.

Se esta opção estiver marcada, dizemos à estratégia para **parar de fazer apostas quando faltar um determinado tempo para o início do evento**.

Se esta opção estiver marcada, dizemos à estratégia para **começar a apostar um determinado tempo após o início do evento**. Esta opção está acinzentada porque o bot foi configurado para começar a apostar antes do início do evento. Se a primeira opção estivesse desmarcada, esta opção estaria disponível.

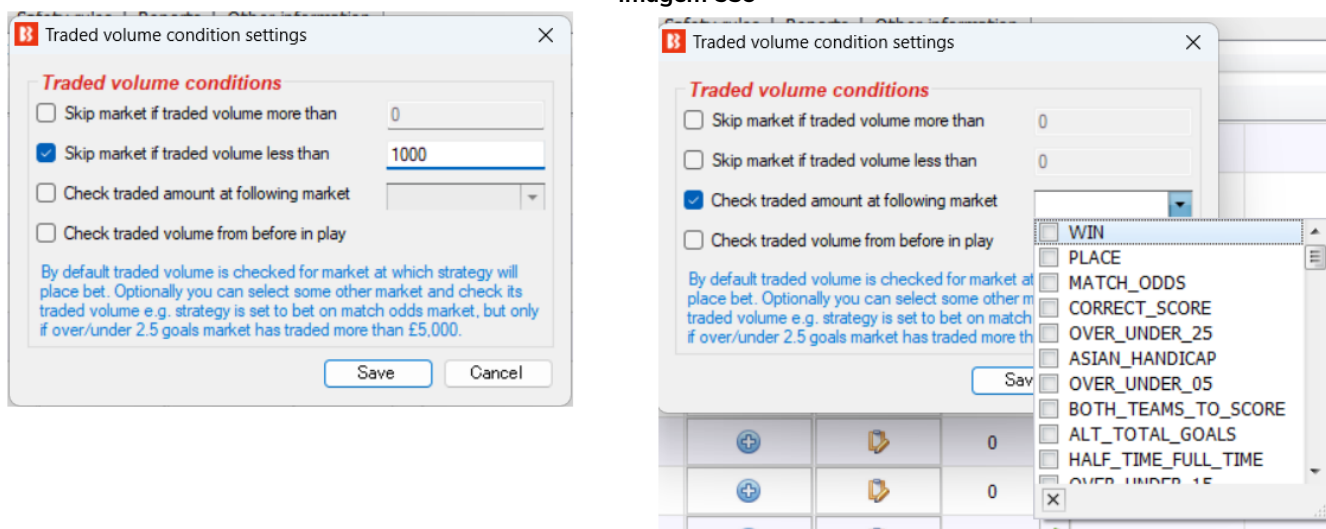
Se esta opção estiver marcada, o bot terá permissão para **fazer apostas ao vivo** se as condições da estratégia forem atendidas até o tempo definido aqui.

Essas opções **limitam as atividades do bot a horários e dias da semana específicos**. Isso é útil se não quisermos que o bot esteja ativo o tempo todo

Observe que esta regra permite que a estratégia faça apostas nos horários especificados, mas para que essas apostas sejam feitas, o mercado deve estar carregado na grade de mercados e deve ser monitorado ativamente para que os preços sejam baixados e dê à estratégia os dados de preços de que ela precisa para funcionar. Se sua estratégia não estiver fazendo apostas, mesmo dentro do horário especificado para apostar, os mercados carregados ou o período de monitoramento dos mercados pode ser o problema. Consulte a **Seção 3 Conceitos-chave: Carregando mercados e Monitoramento de mercados** para mais detalhes.

14.1.11 Traded volume (volume negociado)

Imagem 539



Esta regra pula o mercado se o volume negociado for acima ou abaixo do definido aqui. Também é possível configurar essa regra para verificar outro mercado de um mesmo evento. Desta forma, você pode permitir apostas no Match Odds de uma partida de futebol se o Over/under 2.5 goals dessa mesma partida tiver uma certa quantia negociada. Você pode ter várias instâncias dessa regra se quiser que a estratégia verifique o volume negociado de vários mercados de um mesmo evento.

Se você está apostando ao vivo e deseja que o bot verifique o volume negociado antes do jogo, selecione "Check traded volume from before in-play".

14.1.12 Unsettled markets (mercados não liquidados)

Esta regra é usada quando você deseja limitar o número de mercados em que uma estratégia faz apostas ao mesmo tempo. Quando se utiliza planos de recuperação de perdas, por exemplo, a próxima stake só poderá ser calculada com precisão depois que a aposta anterior for liquidada. Essa regra pode limitar a estratégia a só fazer a próxima aposta quando a aposta anterior for liquidada.

Isso foi demonstrado na estratégia de exemplo **Horses – Lay 1 Favorite with recovery**.

Imagem 540

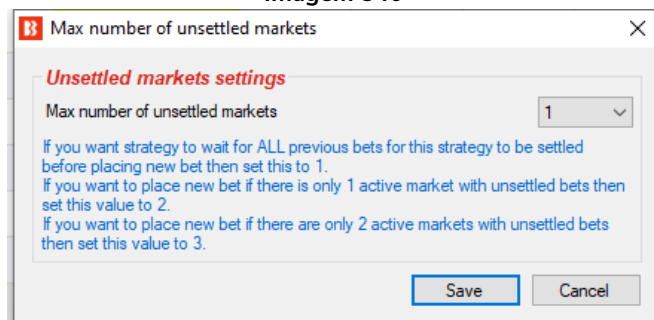
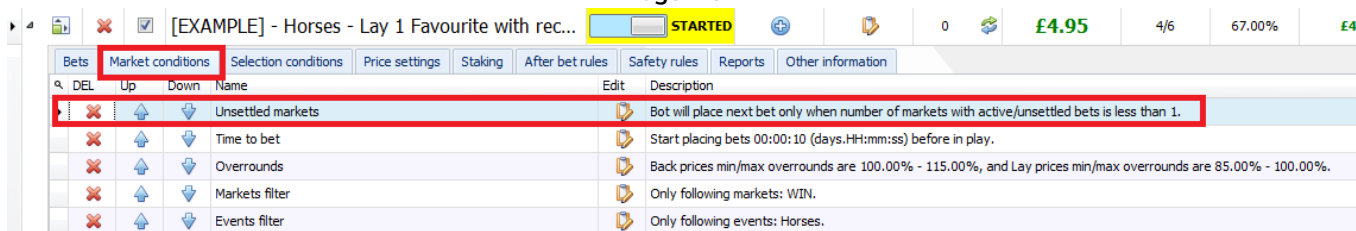


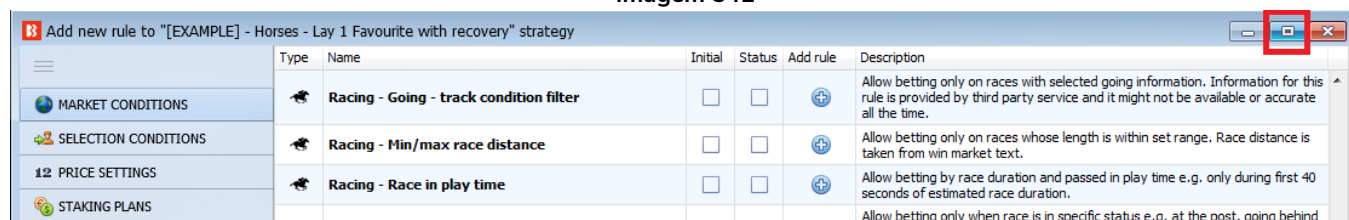
Imagem 541



Regras da estratégia

Se você quiser que a estratégia espere TODAS as apostas anteriores serem liquidadas antes de fazer uma nova aposta, defina o valor 1. Se você quiser fazer uma nova aposta quando houver apenas 1 mercado ativo com apostas não liquidadas para esta estratégia, defina o valor 2.

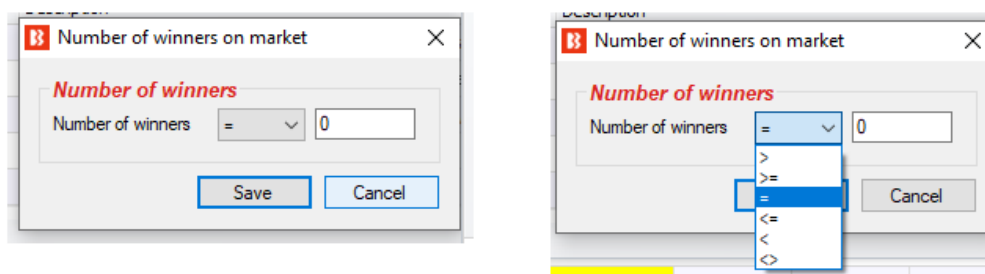
Imagem 542



A regra **Unsettled Markets** encontra-se na parte inferior da lista Market conditions. Se a barra de tarefas do windows está te impedindo de visualizar essa regra, clique no botão no canto superior direito para expandir a janela e então você será capaz de rolar para baixo e selecionar a regra.

14.1.13 Number of winners (número de vencedores)

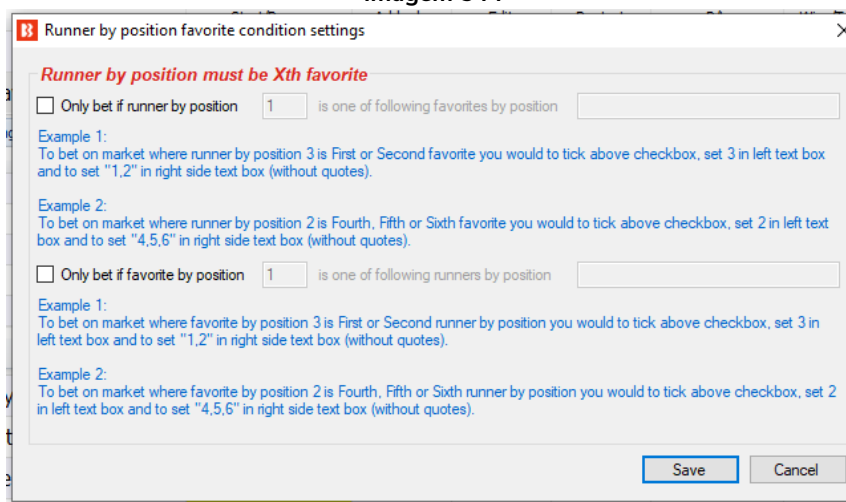
Imagem 543



Isso permite que você limite as apostas aos mercados que têm mais, menos ou exatamente um certo número de vencedores. Por exemplo, mercados Place de corridas de cavalos podem ter 2 ou 3 vencedores, dependendo da corrida. Nesses casos, essa regra pode ser útil para limitar as apostas aos tipos de mercado desejados.

14.1.14 Runner by position favourite condition (seleção pela posição e favoritismo)

Imagem 544

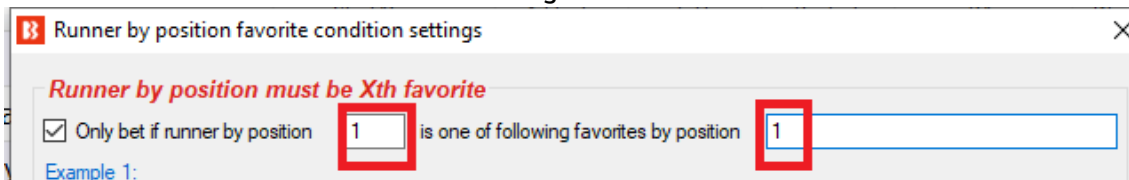


Esta regra permite apostas em dois casos:

- 1) Permite apostas naquele mercado apenas se a seleção que estiver na posição especificada for um dos favoritos especificados.
- 2) Permite apostas naquele mercado apenas se o favorito especificado estiver em uma das posições especificadas.

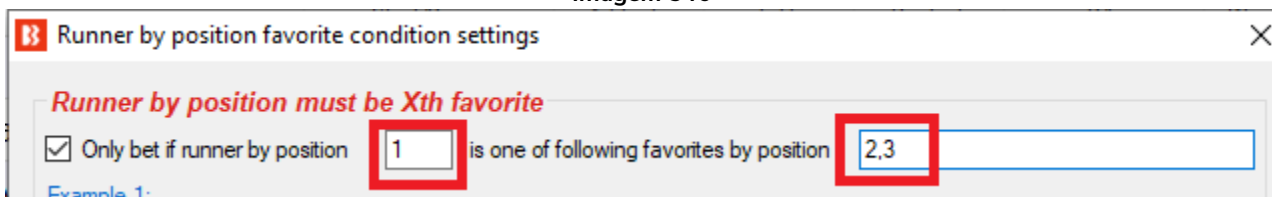
1) Permite apostas naquele mercado apenas se a seleção que estiver na posição especificada for um dos favoritos especificados

Imagem 545



Exemplo 1: Só permite apostas se a 1º seleção do mercado (runner by position 1) também for o 1º favorito (favorite by position 1). Em muitos casos, os cavalos são listados de acordo com o favoritismo esperado, então o primeiro cavalo da lista tende a ser o favorito na abertura pré-mercado. Se você quiser apostar apenas quando o favorito na abertura pré-mercado ainda for o favorito no momento de fazer a aposta, isso poderia ser feito com essa regra.

Imagem 546



Exemplo 2: Só permite apostas se a 1º seleção do mercado (runner by position 1) também for o 2º ou 3º favorito (favorites by position 2,3). Isso seria o oposto do exemplo um, pois queremos apostar apenas quando as odds do cavalo que era favorito na abertura pré-mercado subirem, o que o tornaria 2º ou 3º favorito pelas odds no momento de fazer a aposta.

2) Permite apostas naquele mercado apenas se o favorito especificado estiver em uma das posições especificadas

Imagem 547: Exemplo 1

Runner by position must be Xth favorite

☐ Only bet if runner by position is one of following favorites by position

Example 1:
To bet on market where runner by position 3 is First or Second favorite you would to tick above checkbox, set 3 in left text box and to set "1,2" in right side text box (without quotes).

Example 2:
To bet on market where runner by position 2 is Fourth, Fifth or Sixth favorite you would to tick above checkbox, set 2 in left text box and to set "4,5,6" in right side text box (without quotes).

☒ Only bet if favorite by position is one of following runners by position

Example 1:
To bet on market where favorite by position 3 is First or Second runner by position you would to tick above checkbox, set 3 in

Exemplo 1: Só permite apostas se o 1º favorito (favorite by position 1) for a 3ª, 4ª ou 5ª seleção listada (runner by position 3,4,5).

Imagem 548: Exemplo 2

Runner by position must be Xth favorite

☐ Only bet if runner by position is one of following favorites by position

Example 1:
To bet on market where runner by position 3 is First or Second favorite you would to tick above checkbox, set 3 in left text box and to set "1,2" in right side text box (without quotes).

Example 2:
To bet on market where runner by position 2 is Fourth, Fifth or Sixth favorite you would to tick above checkbox, set 2 in left text box and to set "4,5,6" in right side text box (without quotes).

☒ Only bet if favorite by position is one of following runners by position

Example 1:

Exemplo 2: Só permite apostas se o 2º favorito (favourite by position 2) for a 1ª seleção listada (runner by position 1).

O primeiro campo é número da posição/favorito e o segundo campo é o número do favorito/posição. O segundo campo suporta listas CSV (valores separados por vírgulas) e, portanto, você especificar "1,3,4" para a primeira, terceira e quarta posição ou favorito. Múltiplas instâncias dessa regra podem ser usadas para especificar regras para diferentes posições e favoritos.

14.1.15 Bet after Xth favourite wins or loses (apostar após o Xº favorito ganhar ou perder)

Imagem 549

Bet after X favorite wins/losses settings

Bet after X favorite wins or losses settings

Bet when favorite by position are

Add filters for markets to include in statistics of wins/losses:

☐ Use runner by position to count wins and losses

X	Up	Down	Name	Edit	Description
X	↑	↓	Clear favorites	Edit	Skip market if there is NO clear favorite. Clear favorite is first fa...
X	↑	↓	Markets filter	Edit	Only following markets: WIN. For Place markets check Win ma...
X	↑	↓	Events filter	Edit	Only following events: Horse Racing.
X	↑	↓	Number of winners	Edit	Only markets where number of winners is equal to (=) 1

Filters are used to filter markets from main data grid view that are used to calculate favorite wins and losses for this condition e.g. to include only events and markets on which strategy is betting.

Essa regra é usada para impedir apostas em um mercado até que o favorito especificado ganhe ou perca um determinado número de vezes.

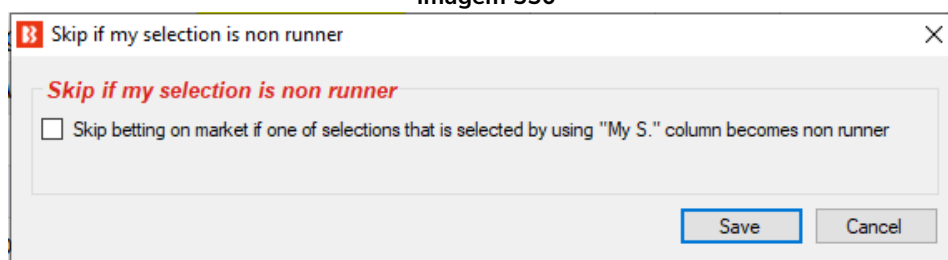
Opcionalmente, você especificar filtros para os mercados ao contar as vitórias e derrotas do favorito. Filtros são usados porque as vitórias e derrotas do favorito são contadas através dos principais dados da grade de mercados, independentemente do evento (futebol, cavalos, galgos, etc), a menos que sejam filtrados. Geralmente, sua estratégia aposta apenas em alguns dos mercados da grade de mercados e, por isso, faz sentido incluir apenas esses mercados ao contar as vitórias e derrotas dos favoritos.

A maioria dos usuários definirá filtros similares ou idênticos aos da aba “Market conditions”, mas também há a possibilidade de definir filtros para que as vitórias e derrotas do favorito sejam contadas a partir dos mercados Place (ou qualquer outro mercado), enquanto a estratégia faz apostas no mercado Win. Isso torna essa regra muito flexível e útil para estratégias específicas que os usuários possam ter.

Se você quiser contar as vitórias e derrotas da posição ao invés do favorito, marque a opção “Use runner by position to count wins and losses”. Nesse caso, essas condições serão aplicadas à posição ao invés do favorito.

14.1.16 Skip market if my selection is non-runner (pular mercado se minha seleção não participar)

Imagem 550



Se você tiver escolhido múltiplas seleções com a caixa de seleção “My S.”, mas uma dessas seleções não for mais participar do evento e você quiser pular esse mercado sem apostar nas outras seleções My S., essa regra pode ser usada.

14.1.17 Only if selected strategies have bets (apenas se as estratégias selecionadas tiverem apostas)

Esta regra é muito útil quando você tem duas estratégias que devem trabalhar juntas como bloqueador ou gatilho. É possível configurá-la para que as estratégias não apostem nas mesmas seleções (bloqueador) ou para que uma estratégia só aposte se a outra também tiver apostas (gatilho).

Imagem 551	
	<p>Você pode adicionar as estratégias que você deseja verificar se fez apostas escolhendo-as na lista de estratégias e clicando em “Add”.</p> <p>Se você selecionar várias estratégias, pode configurar para permitir apostas se TODAS (primeira opção) ou apenas UMA (segunda opção) dessas estratégias satisfizer as outras opções.</p> <p>Você pode optar por permitir apostas se as estratégias selecionadas tiverem apostas em um evento (same event) ou em um mercado (same market), ou até mesmo se não tiverem apostas, marcando a opção “do not”.</p>

Imagem 552

Only if specific strategy has bets

Allow betting only if selected strategies

[EXAMPLE] - Football - Lay the Dra <<-- Add

[EXAMPLE] - Horses - Lay 1 Favou
[EXAMPLE] - Greyhounds - Lay Tre
[EXAMPLE] - Greyhounds - dutchin
[EXAMPLE] - Horses - Trade before
[EXAMPLE] - Bet on my selections
[EXAMPLE] - Bet on all imported tip
[EXAMPLE] - DOBBING - Double C
[EXAMPLE] - Little Acoms
[EXAMPLE] - ATM
test

< Remove -->

☒ Allow betting if all selected strategies satisfy all selected options
☐ Allow betting if one of selected strategies satisfies all selected options

☐ do not have bets on ☒ same event ☐ same market

that are Matched

Bet status option is satisfied if selection has at least one bet with any of selected statuses.

☐ has Back bets
☐ made Profit

Save Cancel

Você pode especificar que as estratégias selecionadas precisam ter apostas no **mesmo EVENTO** (same event) ou no **mesmo MERCADO** (same market). Entenda essas duas opções claramente, pois a diferença entre elas é muito importante. Permitir apostas se houver apostas no mesmo MERCADO significa que, se essa estratégia estiver configurada para apostar em mercados Match_Odds, a aposta só será feita se as estratégias selecionadas também tiverem apostas no mercado Match_Odds. Mas se você permitir apostas quando houver apostas no mesmo EVENTO, se essa estratégia estiver configurada para apostar em mercados Match_Odds, a aposta só será feita se as estratégias selecionadas tiverem apostas em qualquer mercado desse mesmo evento, como Over/Under 2.5 goals, Correct Score, Half Time, etc. É importante entender essas configurações de gatilho e bloqueador.

Imagem 553

☐ do not have bets on ☒ same event ☐ same market

that are Matched

Bet status option is satisfied if selection has at least one bet with any of selected statuses.

☒ Matched
☐ Unmatched
☐ Settled
☐ Lapsed
☐ Voided
☐ Canceled
☐ BSP

Save Cancel

Você também pode configurar a estratégia para apostar ou não com base no fato de outra estratégia ter ou não apostas **correspondidas** (matched), **não correspondidas** (unmatched), **liquidadas** (settled), **expiradas** (lapsed), **anuladas** (voided), **canceladas** (cancelled) ou **apostas no Preço Inicial da Betfair (BSP)** em um evento ou mercado. Por exemplo, isso é muito útil se você quiser configurar uma estratégia para fazer apostas apenas se as apostas de outra estratégia expirarem.

Imagem 554

Bet status option is satisfied if selection has at least one bet with any of selected statuses.

☐ has Back bets
☐ made Profit

Save Cancel

Você também pode configurar para que essa condição seja considerada satisfeita se as estratégias especificadas tiverem apostas em back ou lay que geraram lucro (profit) ou prejuízo (loss).

Essa regra é muito útil, mas esteja ciente de que essa é a versão de CONDIÇÕES DE MERCADO (market conditions) e há outra regra nas CONDIÇÕES DA SELEÇÃO (selection conditions) que foca apenas nas seleções. Essa condição de mercado permite ou impede apostas em **todo um mercado** com base no fato de outra estratégia ter apostas do status especificado em qualquer seleção neste evento ou mercado. Se você deseja apenas permitir ou impedir apostas em uma única seleção (mas ainda permitir apostas em

outras seleções nesse mercado) com base no fato de outra estratégia ter uma aposta nessa mesma seleção, você precisará usar a **versão de condição da seleção dessa regra**.

Exemplo 1: Mercados Over/Under Goals

Suponhamos uma estratégia configurada para apostar somente no mercado Over/Under 0.5 goals. Se essa estratégia tiver apostas liquidadas, significa que um gol foi marcado e que o mercado Over/Under 0.5 goals está fechado. Você pode configurar uma segunda estratégia para apostar no mercado Over/Under 1.5 goals e adicionar essa regra para verificar se a primeira estratégia tem apostas liquidadas no mesmo evento. Isso garantiria que essa segunda estratégia só faça apostas no mercado Over/Under 1.5 goals quando a primeira estratégia tiver apostas liquidadas no mesmo evento. Como a primeira estratégia só faz apostas no mercado Over/Under 0.5 goals, isso significa que a segunda estratégia só faria apostas quando um gol fosse marcado e o placar estivesse 1-0 ou 0-1.

Exemplo 2: Estratégias ao vivo acionadas por estratégias de tips pré-live importadas

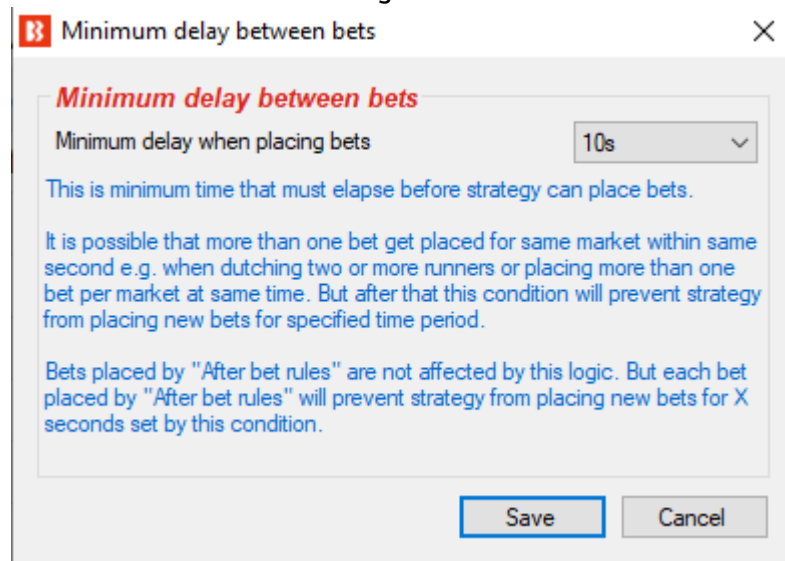
Se você está recebendo tips de terceiros que mostram consistência e você está confiante, é possível criar estratégias que farão apostas extras com base nessas tips e condicionadas às estatísticas ao vivo do evento (se um time de futebol estiver dominando a partida, por exemplo) ou às odds da seleção (fazer uma segunda aposta em odds melhores na metade do evento se o preço do cavalo aumentar).

Exemplo 3: Executar várias versões da mesma estratégia sem apostar nos mesmos eventos

Se você tem uma boa estratégia que aposta em um evento por vez devido ao plano de stake e tem que esperar até que a aposta anterior tenha sido liquidada antes de fazer outra aposta, mas você quer apostar em mais eventos com várias versões da mesma estratégia, você pode duplicar essa estratégia e conectá-las entre si com essa regra para que não apostem quando a outra estratégia já fez uma aposta naquele evento.

14.1.18 Min delay between initial bets (intervalo mínimo entre as apostas iniciais)

Imagem 555



































Essa regra impede apostas adicionais por um determinado período de tempo. Isso é útil se você tiver uma estratégia que pode fazer várias apostas ao mesmo tempo, mas você deseja colocar um intervalo de

tempo entre essas apostas. Isso também é útil se você tiver regras “After bet rules” que fazem uma segunda aposta ou apostas de hedge. Você pode querer forçar a estratégia a esperar um determinado período de tempo antes de tentar fazer uma segunda aposta ou prosseguir com as apostas de hedge. **Esse intervalo só se aplica às apostas iniciais feitas pela estratégia**, não tem efeito sobre as apostas feitas pelas regras das abas After bet rules e Safety rules.

14.1.19 Regras para futebol e estatísticas de futebol ao vivo

As regras para futebol permitem que você filtre partidas usando resultados anteriores, estatísticas ao vivo ou outras informações, como condições climáticas, formação do time, etc. As regras para futebol têm uma bola ao lado. Essas regras para futebol são como quaisquer outras regras/condições, mas foram desenvolvidas para funcionar especificamente com partidas de futebol.

Imagem 556

	Football - Bet on next over/under market	<input type="checkbox"/>	<input type="checkbox"/>		Allow betting on "total scored goals + selected goals" over/under market.
	Football - Bet when score	<input type="checkbox"/>	<input type="checkbox"/>		Allow betting when match score is one of selected values.
	Football - Filter matches by scored/conceded goa...	<input type="checkbox"/>	<input type="checkbox"/>		This rule uses previous results to check scored/conceded goals of teams in each match.
	Football - Filter matches by team form	<input type="checkbox"/>	<input type="checkbox"/>		This rule uses previous results to check team form.
	Football - Filter matches by team number of points	<input type="checkbox"/>	<input type="checkbox"/>		This rule uses previous results to check team number of points won/lost.
	Football - Filter matches by team total number of ...	<input type="checkbox"/>	<input type="checkbox"/>		This rule uses previous results to check total number of goals scored/conceded by selected team.
	Football - Home/away team odds ratio	<input type="checkbox"/>	<input type="checkbox"/>		Allow betting when ratio between home and away team odds is satisfied.
	Football - In play statistics	<input type="checkbox"/>	<input type="checkbox"/>		Allow betting when in play statistics are satisfied e.g. shots on/off goal, dangerous attacks, ball possession etc.
	Football - In play statistics (inplaytrading / inplay...	<input type="checkbox"/>	<input type="checkbox"/>		Allow betting when in play statistics are satisfied. This rule requires subscription to third party service!
	Football - Match events (goal, red/yellow card, pe...	<input type="checkbox"/>	<input type="checkbox"/>		Allow betting after match event happens within set time range.
	Football - Match minute	<input type="checkbox"/>	<input type="checkbox"/>		Allow betting only when match minute is within specified time range.
	Football - Match status	<input type="checkbox"/>	<input type="checkbox"/>		Bet when match status is one of selected values e.g. at half time or during the injury time etc.
	Football - Pitch condition	<input type="checkbox"/>	<input type="checkbox"/>		Bets when pitch condition is one of selected values.
	Football - Team formation	<input type="checkbox"/>	<input type="checkbox"/>		Bets when team formation is one of selected values.
	Football - Team position	<input type="checkbox"/>	<input type="checkbox"/>		Bets when team league position is one of selected values.
	Football - Weather type	<input type="checkbox"/>	<input type="checkbox"/>		Allow betting only when weather conditions are satisfied.

Observe que há 2 maneiras do Bf Bot Manager obter estatísticas para as partidas de futebol.

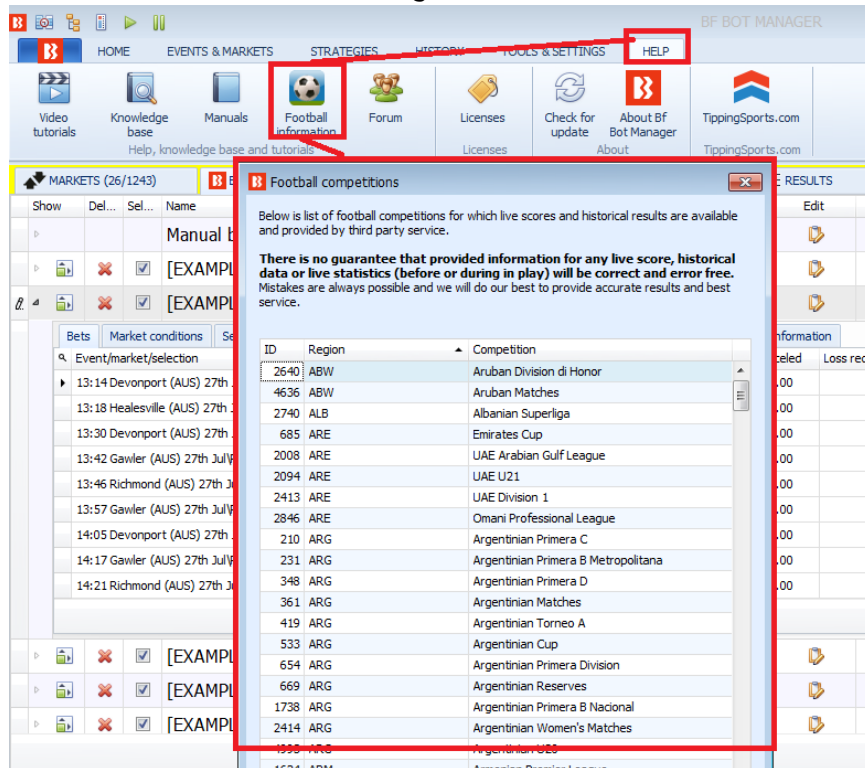
1. **Serviço terceirizado de estatísticas** que vem incluso gratuitamente como parte da assinatura do Bf Bot Manager.
2. **Serviço de estatísticas inplaytrading/inplaysanner** que requer uma assinatura extra.

AVISO: As informações sobre futebol são fornecidas por um serviço terceirizado (SportMonks) e não há garantia de que as informações fornecidas para dados ao vivo, placares ao vivo, dados históricos ou estatísticas ao vivo (antes ou durante a partida) estarão corretas e livres de erros. Erros são sempre possíveis, mas faremos o nosso melhor para fornecer dados precisos e o melhor serviço.

Regras da estratégia

A lista de campeonatos cobertos pelo serviço terceirizado de estatísticas pode ser verificada em “HELP->Football information”.

Imagem 557



Regras que utilizam estatísticas ao vivo podem exigir a assinatura de um serviço terceirizado que forneça essas estatísticas. Para que não haja dúvidas, essas regras têm uma mensagem clara em suas configurações informando que a assinatura de um serviço terceirizado é necessária. A disponibilidade desses dados depende do serviço terceirizado que fornece essas estatísticas.

Nota importante: Regras baseadas em dados históricos de futebol só permitem apostas se houver resultados históricos suficientes para verificar aqueles dados. A quantidade de dados necessários para permitir apostas depende das regras criadas pelo usuário. Por exemplo, se uma regra só permitir apostas se uma equipe tiver “5 vitórias nas últimas 10 partidas”, são necessários os dados de 10 partidas. Mesmo que a equipe tenha vencido 5 partidas nas últimas 10, se o fornecedor de dados terceirizado não oferecer os dados de 10 partidas nesta partida, a estratégia não poderá apostar. Se configurarmos uma regra para apostar em equipes que tenham vencido sua última partida, o bot só precisa dos dados de 1 partida, mas se o fornecedor não oferecer esses dados, as apostas não serão permitidas.

14.1.20 Football - Bet when score (futebol - apostar quando o placar estiver)

Esta regra permite apostas quando o placar atual for o especificado. Observe que há 2 maneiras dessa regra obter o placar ao vivo de uma partida de futebol.

1. Serviço terceirizado de estatísticas que vem incluso gratuitamente como parte da assinatura do Bf Bot Manager.
2. Serviço de estatísticas inplaytrading/inplaysanner que requer uma assinatura extra.

Regras da estratégia

Se você for assinante do serviço inplaytrading/inplayscanner, o Bf Bot Manager verificará primeiro se esse serviço está fornecendo o placar para a partida que a estratégia está checando. Se não houver placar ao vivo fornecido pelo serviço inplaytrading/inplayscanner, então, e só então, será usado o serviço terceirizado de estatísticas que vem incluso gratuitamente como parte da assinatura do Bf Bot Manager. Se uma partida estiver ao vivo e não houver dados de placar em nenhum dos serviços, a estratégia não será acionada.

Imagem 558

Bet when score settings

Select scores

<input checked="" type="checkbox"/> 0-0	<input type="checkbox"/> 1-0	<input type="checkbox"/> 2-0	<input type="checkbox"/> 3-0	<input type="checkbox"/> 4-0	<input type="checkbox"/> 5-0
<input type="checkbox"/> 0-1	<input type="checkbox"/> 1-1	<input type="checkbox"/> 2-1	<input type="checkbox"/> 3-1	<input type="checkbox"/> 4-1	<input type="checkbox"/> 5-1
<input type="checkbox"/> 0-2	<input type="checkbox"/> 1-2	<input type="checkbox"/> 2-2	<input type="checkbox"/> 3-2	<input type="checkbox"/> 4-2	<input type="checkbox"/> 5-2
<input type="checkbox"/> 0-3	<input type="checkbox"/> 1-3	<input type="checkbox"/> 2-3	<input type="checkbox"/> 3-3	<input type="checkbox"/> 4-3	<input type="checkbox"/> 5-3
<input type="checkbox"/> 0-4	<input type="checkbox"/> 1-4	<input type="checkbox"/> 2-4	<input type="checkbox"/> 3-4	<input type="checkbox"/> 4-4	<input type="checkbox"/> 5-4
<input type="checkbox"/> 0-5	<input type="checkbox"/> 1-5	<input type="checkbox"/> 2-5	<input type="checkbox"/> 3-5	<input type="checkbox"/> 4-5	<input type="checkbox"/> 5-5

☐ Check half time score instead of current score

Only when both services show same score

☐ Allow betting only when inplaytrading/inplayscanner and our live score service show same score

Score movement

☐ Only if score was one of scores at one moment of match

Save Cancel

Você pode selecionar os placares marcando a caixa de seleção à esquerda de cada placar desejado.

Ao invés de usar o placar atual, você pode dizer à estratégia para verificar apenas o placar do intervalo.

Você pode dizer à estratégia para apostar apenas quando AMBOS os serviços, o inplaytrading/inplayscanner E o serviço terceirizado de estatísticas, mostrarem o mesmo placar. Se você tiver ambos os serviços, isso pode ser um bom recurso de segurança contra possíveis erros nos placares que podem ocorrer ocasionalmente.

Imagem 559

Score movement

☒ Only if score was one of scores at one moment of match

☐ Do not bet if current match score is one of selected 'score movement' scores

Score movement is only available for matches that are loaded before in play.

Você pode permitir ou impedir apostas com base nos placares anteriores da partida, que podem ser selecionados no menu suspenso. Poderia ser usado, por exemplo, se você só quisesse fazer back ao time da casa quando estivesse 1-1 se eles tivessem marcado o gol do empate e não o time visitante.

AVISO: As informações sobre futebol são fornecidas por um serviço terceirizado (SportMonks) e não há garantia de que as informações fornecidas para dados ao vivo, placares ao vivo, dados históricos ou estatísticas ao vivo (antes ou durante a partida) estarão corretas e livres de erros. Erros são sempre possíveis, mas faremos o nosso melhor para fornecer dados precisos e o melhor serviço.

14.1.21 Football - filter matches by team form (futebol - filtrar partidas pela forma do time)

Imagem 560

Filter by team form

☒ Only matches where Home team Any form ends with LDWW

☐ Only matches where Home team number of wins is > 1 in the last 1 matches as Any team

☐ Only matches where Home team number of 0 - 0 is > 1 in the last 1 matches

☐ Check team form/result/correct score at half time

☐ Use reversed logic, don't allow betting on matches that satisfy above rule(s)

Following form values can be used:
W - won
L - lost
D - draw

Team form is displayed for Match Odds markets in column "Form" for home/away team.

If you specify form like "LDWW" it means that team played 4 matches and that last match was win.

You can specify CSV list of form values e.g. "WWW, DWW" would allow betting on teams that won last 3 matches or that played draw and then won last 2 matches.

Save Cancel

Essa regra permite ou impede apostas com base em várias estatísticas de forma.

Image 561 – By specific WDL form

Filter by team form

☒ Only matches where Home team Any form ends with LDWW

☐ Only matches where Home team Away team wins starts with 1 in the last 1 matches as Any team

☐ Only matches where Home team Away team 0 - 0 ends with contains 1 in the last 1 matches

Esta regra permite ou impede apostas no time da casa (home team) ou no time visitante (away team) cuja forma jogando em casa/fora de casa/qualquer (home/away/any) comece/termine/contenha os valores especificados. Ao inserir a forma, **a letra à direita é o resultado mais RECENTE**. Portanto, LDW significaria que a partida mais recente foi uma vitória (W); antes disso, um empate (D); e, antes disso, uma derrota (L). Vários valores de forma podem ser incluídos, basta separá-los com vírgulas. Assim sendo, "home" form "ends with" WWL,WWD (forma jogando em casa termina com WWL,WWD) significaria permitir apostas em qualquer partida em que o time tivesse vencido as 2 partidas em casa anteriores antes de perder ou empatar a partida em casa mais recente. (WW) antes de perder (WWL) ou empatar (WWD) "Any" form "contains" WWWWWW (qualquer forma que contenha WWWWWW) significaria permitir apostas em qualquer partida em que o time tenha, pelo menos uma vez, no histórico fornecido pelo serviço terceirizado, ganhado 6 partidas consecutivas.

Regras da estratégia

Image 562 - WDL by occurrence

The interface shows a rule configuration for 'WDL by occurrence'. It includes several checkboxes: 'Only matches where' (checked), 'Only matches where' (unchecked), 'Check team form/result/correct score at half time' (unchecked), and 'Use reversed logic, don't allow betting on matches that satisfy above rule(s)' (unchecked). Below these, a list of form values is shown: 'W - won', 'L - lost', and 'D - draw'. The main configuration area has dropdowns for 'Home team' and 'Away team', a 'number of' field set to '4', an 'is' dropdown set to '>= 4', and an 'in the last' field set to '10'. A 'matches as' dropdown is set to 'Any team'. A list of numbers from 1 to 11 is visible on the right.

Essa regra permite ou impede apostas em equipes mandantes ou visitantes quando atingir um **número específico de vitórias/empates/derrotas nas últimas X partidas** jogando como mandante, visitante ou ambos. A imagem acima, por exemplo, permite apostas quando o time mandante tiver ganhado 4 ou mais dos últimos 10 jogos como mandante ou visitante.

Imagem 563 - Por placar

The interface shows a rule configuration for 'Por placar'. It includes checkboxes: 'Only matches where' (checked), 'Check team form/result/correct score at half time' (unchecked), and 'Use reversed logic, don't allow betting on matches that satisfy above rule(s)' (unchecked). Below these, a list of form values is shown: 'W - won', 'L - lost', and 'D - draw'. The main configuration area has dropdowns for 'Home team' and 'Away team', a 'number of' field set to '0 - 0', an 'is' dropdown set to '<', and an 'in the last' field set to '6'. A 'matches as' dropdown is set to 'Any team'. A list of numbers from 1 to 14 is visible on the right.

Essa regra permite ou impede (se a opção “Use reverse logic”) apostas quando houver um número X de placar específico nas últimas Y partidas. Vários placares podem ser selecionados.

Na imagem acima, seriam permitidas apostas se a equipe mandante não tivesse nenhum (menor que 1) placar 0-0 nas últimas 6 partidas. Isso pode ser útil quando estiver criando bots Lay the Draw e quiser evitar times com tendências de 0-0.

Imagem 564 - Pela forma ou placar do intervalo

The interface shows a rule configuration for 'Pela forma ou placar do intervalo'. It includes checkboxes: 'Only matches where' (checked), 'Only matches where' (unchecked), 'Check team form/result/correct score at half time' (checked), and 'Use reversed logic, don't allow betting on matches that satisfy above rule(s)' (unchecked). Below these, a list of form values is shown: 'W - won', 'L - lost', and 'D - draw'. The main configuration area has dropdowns for 'Home team' and 'Away team', a 'number of' field set to '0 - 0', an 'is' dropdown set to '>= 8', and an 'in the last' field set to '10'. A 'matches as' dropdown is set to 'Any team'. A list of numbers from 1 to 14 is visible on the right.

Ao marcar a opção “Check team form result/correct score at half time”, o bot verificará os filtros de forma de acordo com o resultado do intervalo. Na imagem acima, só seriam permitidas apostas se o time mandante tivesse empates 0-0 em 8 ou mais das últimas 10 partidas. Essa é uma regra útil se você estiver procurando por partidas para fazer lay ao over 2.5 pré-live e encerrar a posição ao vivo quando atingir determinado lucro.

Imagem 565 - Usar lógica reversa para impedir apostas

Filter by team form

Filter by team form

☐ Only matches where Home team Any form ends with LDWW

☐ Only matches where Home team number of wins is >= 4 in the last 10 matches as Any team

☒ Only matches where Home team number of 0 - 1 is >= 5 in the last 10 matches

☐ Check team form/result/correct score at half time

☒ Use reversed logic, don't allow betting on matches that satisfy above rule(s)

A opção “Use reversed logic” serve para alterar a regra e fazê-la impedir apostas em equipes com a forma especificada. Na imagem acima, a estratégia seria IMPEDIDA de apostar em partidas cuja equipe mandante tivesse perdido por 0-1 em 5 ou mais das últimas 10 partidas

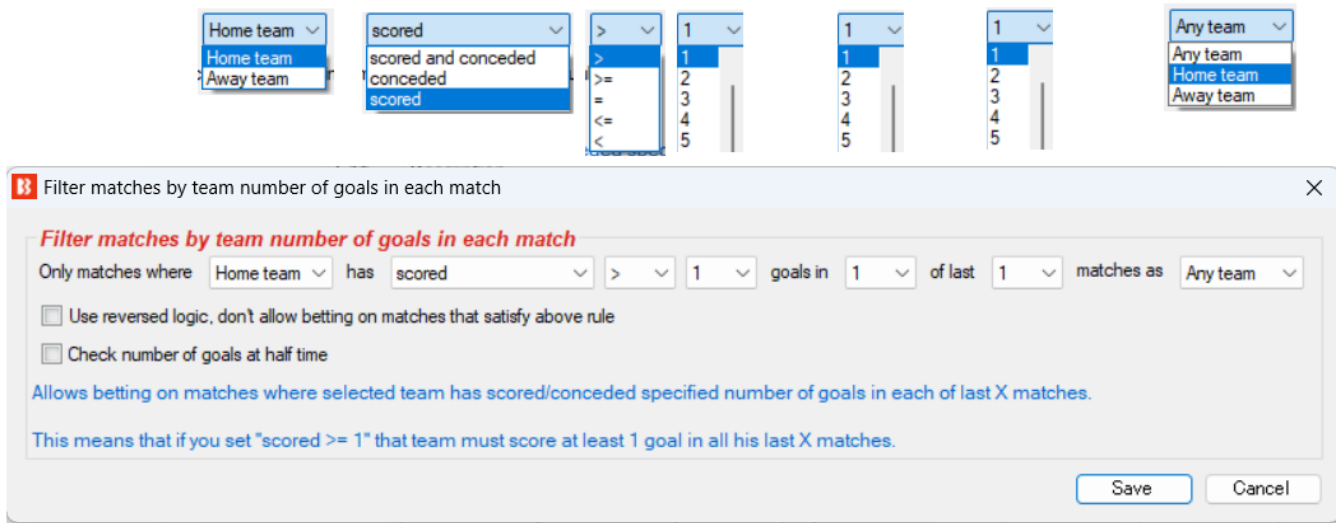
A opção “Use reversed logic” serve para usar a lógica reversa e impedir apostas nos times com a forma especificada.

Múltiplas instâncias dessa regra podem ser usadas para criar instruções detalhadas sobre a forma dos times.

Observação: Nem todas as partidas terão a forma dos times fornecida, e essa regra só será acionada quando esses dados estiverem disponíveis. Observe também que, às vezes, partidas da liga e da copa podem estar misturadas na forma histórica.

14.1.22 Football - filter matches by scored/conceded goals in each match (futebol - filtrar partidas por gols marcados/sofridos nas últimas partidas)

Imagem 566



Esta condição é utilizada para permitir apostar em jogos em que as equipas cumprem o filtro de gols marcados ou sofridos no número de jogos especificado.

Você pode filtrá-lo pelo número "time da casa/visitante" de "marcado", "sofrido" ou "total de gols e sofridos" com um filtro lógico de "igual a", "mais que", "menos que", "igual igual ou superior a" e "igual ou inferior a" em seus jogos em casa, times fora de casa ou jogos em casa e fora. Isso pode ser definido para verificar os critérios adequados para X dos últimos X jogos. Assim, você pode configurá-lo para procurar os critérios em todos os jogos dos últimos 10 jogos, ou ter acontecido em 4 dos últimos 8 jogos e assim por diante.

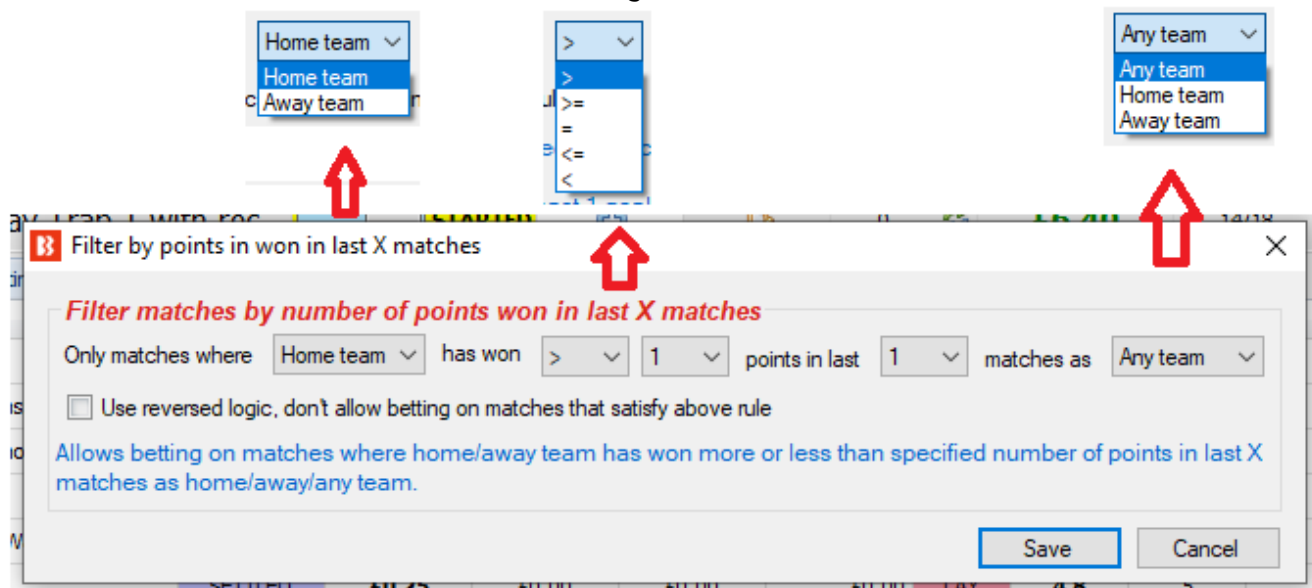
Um time que marcou pelo menos 2 gols em cada uma das últimas 5 partidas, por exemplo, pode ser considerado um time que joga ofensivamente. Seguindo essa mesma lógica, um tim que marcou menos de 1 gol em cada uma das últimas 5 partidas provavelmente está jogando defensivamente ou está com problemas para marcar gols. Usando essa lógica, você pode filtrar por partidas que cumpram suas regras e então permitir que a estratégia aposte apenas nessas partidas.

Você pode configurá-lo para não apostar se os critérios forem atendidos marcando a caixa de seleção "Use reversed logic".

Você também pode configurá-la para verificar apenas os gols do primeiro tempo marcando a opção "Check number of goals at half time".

14.1.23 Football - filter matches by team number of points (futebol - filtrar partidas pelo número de pontos do time)

Imagem 567



Às vezes, ao invés de usar a forma do time, é mais fácil permitir apostas em partidas em que um dos times tenha ganhado mais ou menos do que um determinado número de pontos.

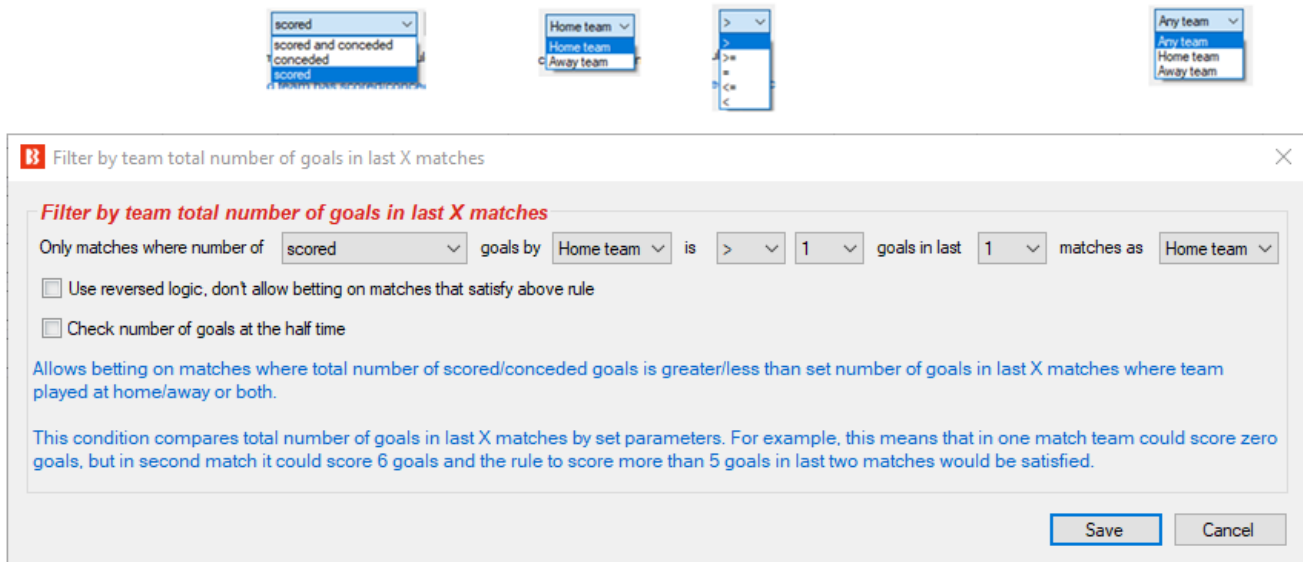
Se um time tiver ganhado 13 pontos nas últimas 5 partidas, por exemplo, significa que ganhou 4 partidas e empatou apenas 1. Essa é uma ótima forma. Seguindo a mesma lógica, um time que tiver ganhado menos de 4 pontos nas últimas 5 partidas está em má forma, pois provavelmente ganhou uma vez e empatou uma vez, ou empatou 4 vezes.

Múltiplas instâncias dessa regra podem ser usadas, então você pode configurar uma para o time da casa e outra para o time visitante.

Também é possível usar essa regra em combinação com o filtro de forma.

14.1.24 Football - filter matches by team total goals in last X matches (futebol - filtrar partidas pelo total de gols do time nas últimas X partidas)

Imagem 568



Filter by team total number of goals in last X matches

Filter by team total number of goals in last X matches

Only matches where number of **scored** goals by **Home team** is **>** **1** goals in last **1** matches as **Home team**

☐ Use reversed logic, don't allow betting on matches that satisfy above rule

☐ Check number of goals at the half time

Allows betting on matches where total number of scored/conceded goals is greater/less than set number of goals in last X matches where team played at home/away or both.

This condition compares total number of goals in last X matches by set parameters. For example, this means that in one match team could score zero goals, but in second match it could score 6 goals and the rule to score more than 5 goals in last two matches would be satisfied.

Save **Cancel**

Outra regra para filtrar partidas é por gols, mas desta vez pelo número total de gols nas últimas X partidas. Isso significa que um time pode marcar zero gols em uma partida, mas depois cinco gols em outra partida e ainda assim cumpriria essa condição e as apostas seriam permitidas.

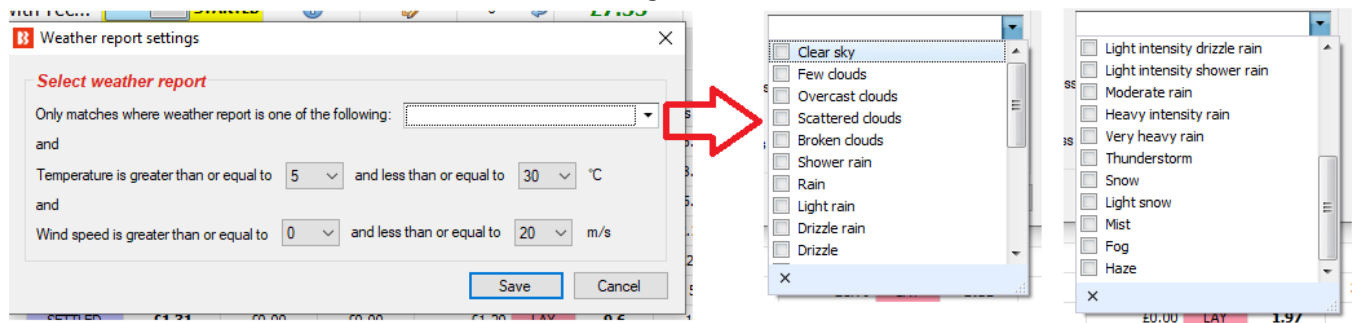
Essa regra não se limita aos times que marcam em todas as partidas, mas, sim, verifica o **total** de gols marcados ou sofridos nas últimas X partidas, de acordo com os critérios que você definir.

Você também pode usar a opção “Use reversed logic” para usar a lógica reversa e impedir apostas em mercados que cumprirem essa regra.

Você também pode configurá-la para verificar apenas os gols do primeiro tempo marcando a opção “Check number of goals at half time”.

14.1.25 Football - weather type (futebol - condições climáticas)

Imagem 569



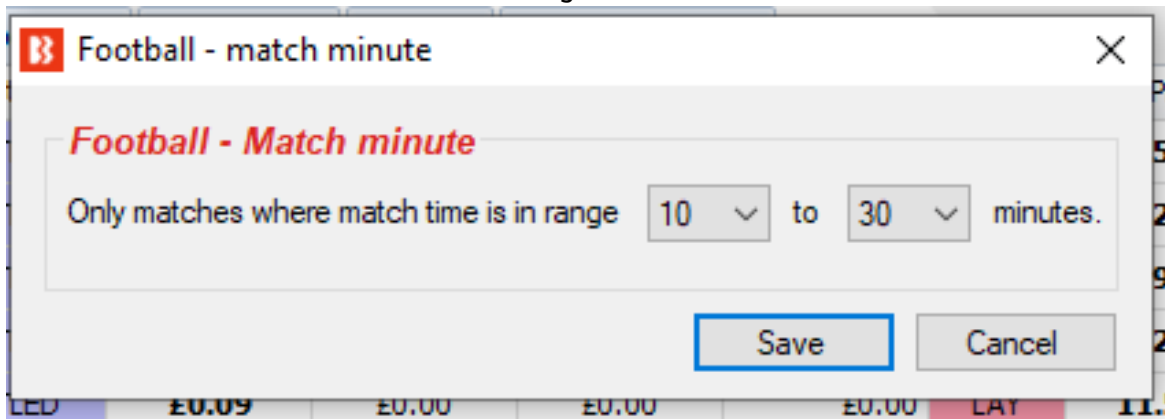
Essa regra permite apostar em partidas apenas quando as condições climáticas especificadas forem atendidas.

Isso é útil se você quiser evitar ou buscar especificamente por partidas com condições climáticas desfavoráveis ou favoráveis.

Os times costumam jogar em boas condições, mas as más condições climáticas às vezes favorecem a zebra. É possível desenvolver estratégias automatizadas nesse sentido.

14.1.26 Football - Match minute (futebol - minuto da partida)

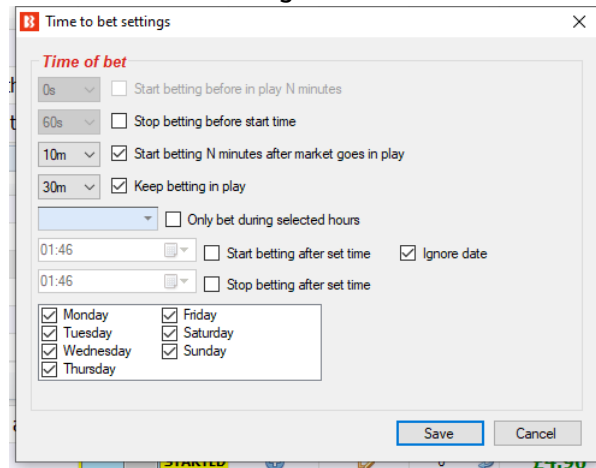
Imagem 570



Esta regra é muito importante para estratégias que fazem apostas durante a partida. Semelhante à regra Time to bet, diz à estratégia quando é permitido apostar. Se você quiser que uma estratégia esteja ativa entre o período de 10 e 30 minutos, a configuração na imagem acima fará isso. O tempo da partida é fornecido pelo serviço terceirizado de estatísticas ao vivo.

A regra Time to bet também pode ser usada para apostas durante a partida.

Imagem 571

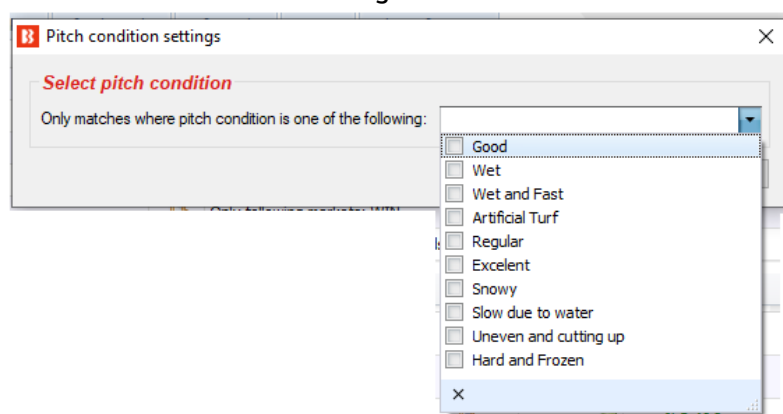


As configurações acima também tentariam apostar entre 10 e 30 minutos de partida, mas este método é menos preciso. Se houver uma pausa no jogo, como uma suspensão devido à invasão do campo ou falha na iluminação, isso não será levado em consideração pela regra “Time to bet”, que se baseia no momento em que o mercado entrou ao vivo. A regra “Football – Match minute” se baseia nos dados ao vivo fornecidos por terceiros (ou pelo serviço inplaysanner). Desta forma, é mais fácil ser preciso acerca dos minutos de partida. Isso também significa que, se os dados ao vivo para aquela partida não forem fornecidos, o bot não fará apostas com a regra Football – Match minute, mas fará com a regra Time to bet. Com a regra Match minute, podemos inserir 45min-90min para apostar no 2º tempo, mas com a regra Time to bet, precisaríamos compensar o intervalo adicionando 15min e permitindo apostas de 60min-105min para um efeito semelhante.

As regras Time to bet e Match minute podem ser usadas juntas. Imagine-as como uma PERMISSÃO para apostar nos momentos especificados. Portanto, se essas duas regras especificarem momentos diferentes ou sobrepostos, as apostas serão permitidas em todos esses momentos.

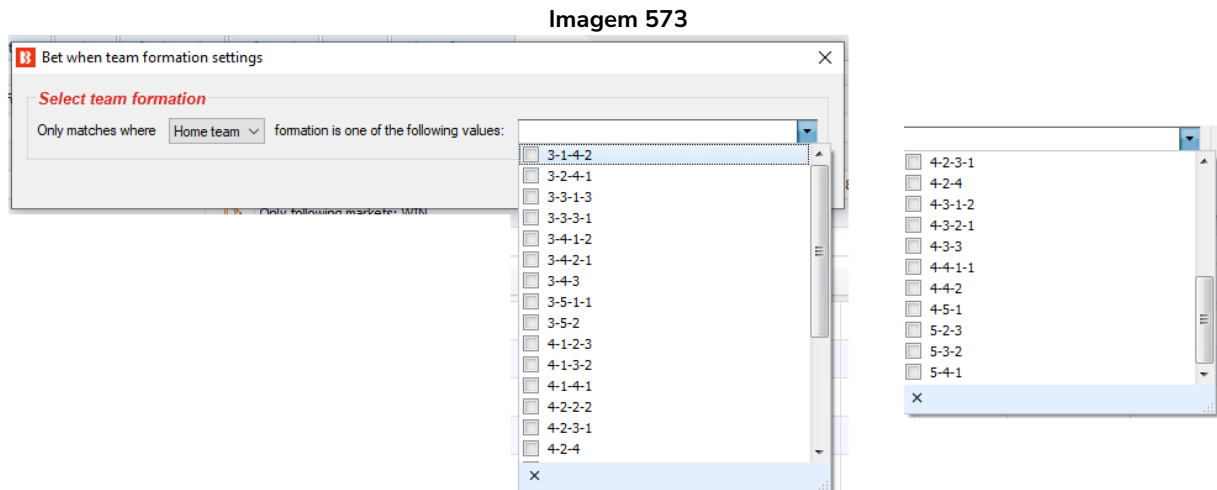
14.1.27 Football - Pitch condition (futebol - condição do campo)

Imagem 572



Essa regra permite apostas quando as condições do campo selecionadas forem cumpridas. Esta regra se baseia nos dados fornecidos pelo serviço terceirizado de estatísticas de futebol. Portanto, se os dados não forem fornecidos, a estratégia não fará apostas.

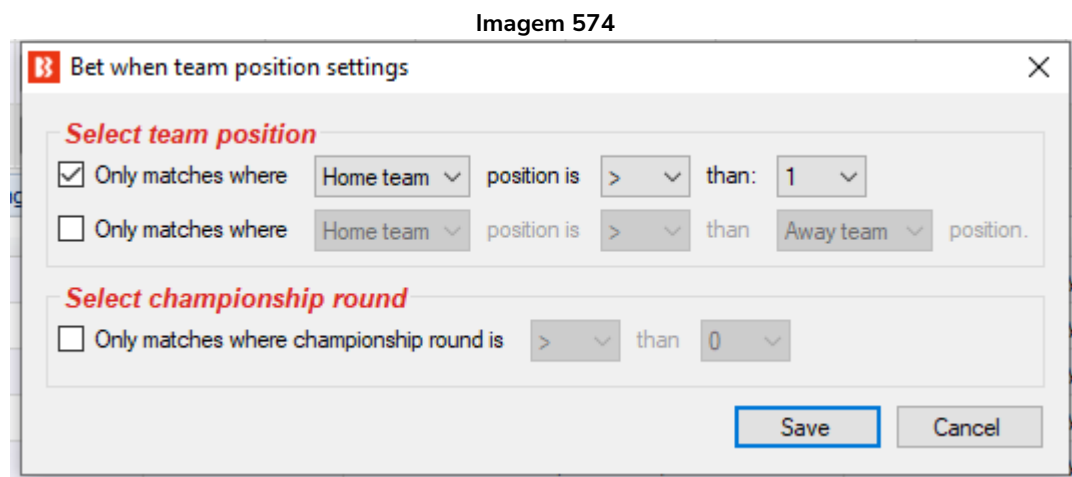
14.1.28 Football - Team formation (futebol - formação do time)



Esta regra permite apostas quando o time da casa (home team) ou o time visitante (away team) usar uma das formações selecionadas.

Isso pode ser usado, por exemplo, para criar estratégias que fazem back ao empate quando o time da casa e o time visitante estiverem jogando em formações defensivas com 5 na defesa. Ou pode ser configurada para fazer back ao Over 2.5 goals se ambos os times estiverem jogando em formações ofensivas com 3 na defesa.

14.1.29 Football - Team position (futebol - posição do time na tabela)



Esta regra permite apostas em um mercado quando a posição do time da casa (home team) ou do time visitante (away team) no campeonato for acima ou abaixo de determinada posição. Também pode permitir apostas com base na diferença entre a posição do time da casa e a posição do time visitante.

Também é possível configurar para que essa regra só seja usada após um determinado número de rodadas terem sido jogadas. Estar na liderança do campeonato após 3 rodadas não é o mesmo que estar na liderança após 15 rodadas. A rodada do campeonato é fornecida pelo serviço terceirizado de estatísticas de futebol e pode ser vista na área de detalhes da partida.

Regras da estratégia

Imagem 575

RIVER PLATE **1 - 1** **INDEPENDIENTE**

LIVE, 90'22" +4

3-4-3 4-3-3

10 **Championship Round**

2nd Phase

Group Stage

Min.	Name	Home team	Type	Away team	Min.	Name
19	J. Carrascal	15	Total shots	6	25	L. Romero
46	(in) B. Rollheiser - (out) A. Palavecino	3	Shots on target	1	29	F. Bustos
52	E. Perez	12	Shots off target	5	78	(in) G. Togni - (out) A. Velasco
66	B. Romero	3	Blocked shots	2	83	(in) T. A. Pozzo - (out) A. Sonora
73	(in) F. Girotti - (out) B. Romero	6	Shots inside box	6	90 +3	(in) G. Asis - (out) A. Roa

Múltiplas instâncias desta regra podem ser usadas em uma estratégia para filtrar por partidas entre posições específicas.

Imagem 576

Bet when team position settings

Select team position

☒ Only matches where Home team position is \geq than: 3

☐ Only matches where Home team position is $>$ than: Away team position.

Select championship round

☐ Only matches where championship round is $>$ than: 0

Save **Cancel**

Bet when team position settings

Select team position

☒ Only matches where Home team position is \leq than: 10

☐ Only matches where Home team position is $>$ than: Away team position.

Select championship round

☐ Only matches where championship round is $>$ than: 0

Save **Cancel**

Bet when team position settings

Select team position

☒ Only matches where Home team position is \geq than: 18

☐ Only matches where Home team position is $>$ than: Away team position.

Select championship round

☐ Only matches where championship round is $>$ than: 0

Save **Cancel**

Na imagem acima, as 3 instâncias funcionam juntas para permitir apostas quando o time da casa estiver entre a 3ª e 10ª posição e o time visitante estiver na 18ª posição ou mais. Isso resulta em partidas de times da metade superior da tabela contra times da zona de rebaixamento (em um campeonato com 20 times, como a Premier League), mas exclui os 2 primeiros times da tabela que geralmente têm odds muito baixas nessas partidas.

Aprenda a ler os sinais lógicos e o significado em relação à posição no campeonato.

As regras da imagem acima podem ser lidas como:

1. Aposte somente nas partidas em que a posição do time da casa for **igual ou maior** que 3 (um número maior significa uma posição pior na liga).
2. Aposte somente nas partidas em que a posição do time da casa for **igual ou menor** que 10 (um número menor significa uma posição melhor na liga).

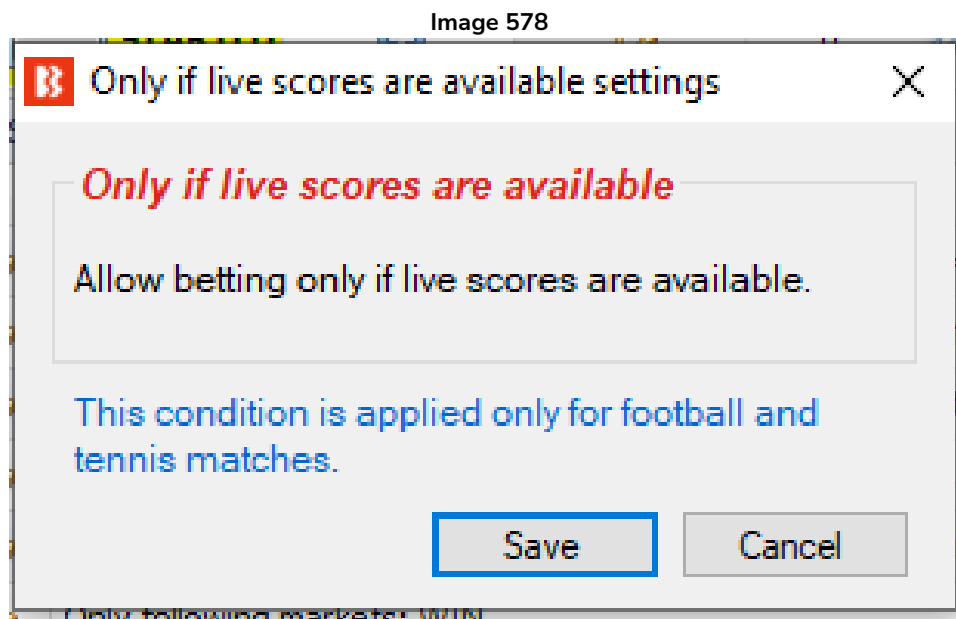
3. Aposte somente nas partidas em que a posição do time visitante for **igual ou maior** que 18 (um número maior significa uma posição pior na liga).

14.1.30 Football - Match status (futebol - status da partida)

Esta regra pode ser usada no lugar das regras Time to bet ou Football – Match minute. Com essa regra, você pode permitir apostas durante a partida nos períodos especificados.

Imagem 577	
Minuto	Opção
0min-45min	Allow betting only during the first half time
45min+	Allow betting only during the injury time of first half
Intervalo	Allow betting only if match is at the half time break
46min-90min	Allow betting only during the second half time
90min+	Allow betting only during the injury time of second half

14.1.31 Football - Only if live scores are available (futebol - apenas se os placares ao vivo estiverem disponíveis)



Esta regra permite apostas se os placares ao vivo estiverem disponíveis. Essa condição só se aplica à partidas de futebol e tênis.

14.1.32 Football - In play statistics (futebol - estatísticas ao vivo)

Esta regra não requer assinatura de outros serviços. Ela usa estatísticas fornecidas por um serviço terceirizado. Esse serviço terceirizado de estatísticas é o SportMonks e o Bf Bot Manager tem uma assinatura completa desse serviço. Portanto, os resultados e as estatísticas fornecidas por eles estão inclusos como parte da assinatura do Bf Bot Manager se a opção de usar dados ao vivo do serviço terceirizado estiver marcada em "Tools & settings->General settings->Results".

Imagem 579

Football - In play statistics rule

Allow betting when following rules are satisfied

☐ When **Total** **Total shots** are/is within range of min max

☐ When **Home team** **Total shots** **>** **Away team** **Total shots** **+**

☐ If goal **IS NOT** scored in last minutes.

☒ Check match statistics ☐ Check 1st HT statistics (statistics recorded at half time)

☐ Do not allow betting when both (home and away) selected statistics have zero value

To use this rule you must tick option at "ToolsSettings->General settings->Results->Use football live scores and other match information provided by third party service".

This rule uses in play statistics data provided by third party service. There is no guarantee that their data is accurate, available or error free. You can check available data for each match by clicking on "Match preview" button column at main MARKETS grid view.

Save **Cancel**

Você pode verificar as informações que o bot tem para cada partida clicando no botão "Match preview" da grade de mercados (ícone de lupa). Em seguida, um nova janela como a da imagem abaixo aparecerá e exibirá todos os dados ao vivo. Essa regra permitirá que você filtre partidas por qualquer um dos dados exibidos. Essas informações serão atualizadas a cada 30 segundos a opção **"Tools&Settings->General settings->Results->Use football live scores and other match information provided by third party service"** estiver marcada. Você precisa ter certeza de que essa opção está marcada se quiser habilitar o uso das estatísticas ao vivo.

Imagem 580

BF BOT MANAGER

HOME EVENTS & MARKETS STRATEGIES HISTORY **TOOLS & SETTINGS** HELP

General settings Monitoring settings Application style View log file

General settings Markets monitoring settings Layout settings Log file

MARKETS (17/1334)

Show	Del...	Se...	Name
			Manual bets
			[EXAMPLE] - Horse
			[EXAMPLE] - Greyh
			[EXAMPLE] - Greyh
			[EXAMPLE] - Footb
			[EXAMPLE] - Horse
			[EXAMPLE] - Bet o
			[EXAMPLE] - Bet o

General settings

General Strategies Notifications Bets **Results** Football - in play statistics Twitter integration Telegram integration

☒ Auto start service for saving results on startup

Results are saved.

Time to record prices for results before start time

Save results for last records (default value is 30 000)

☒ Save results history automatically after midnight

☒ Use football live scores and other match information provided by third party service

☐ Try to determine football live score by using Correct Score market prices? Score is impossible if Back odds are higher than

☐ Use inferred winner to settle bets

O placar também pode ser determinado usando os preços do mercado Correct Score, mas essa não é a solução mais confiável. Só funciona para mercados Correct Score que tenham preços válidos e para pontuações até 3-3 (o placar 4-0 ou qualquer outro placar acima disso não estão disponíveis). Há uma opção para isso em "Tools&settings->General settings->Results".

Regras da estratégia

Imagem 581

The screenshot shows the BF Bot Manager interface. On the left, a window titled "Football - In play statistics rule" lists various statistics that can be used for betting rules. A red box highlights this window. A red arrow points from the "Total shots" rule in the list to the "Total shots" column in the match preview table for Exeter City vs Colchester United. The match preview table shows live statistics for both teams, including Total shots, Shots on target, Blocked shots, Shots inside box, Shots outside box, Total passes, Accurate passes, Passes percentage, Attacks, Dangerous attacks, Fouls, Possession time, Yellow cards, Red cards, Saves, Substitutions, Goal kicks, Free kicks, Throw ins, Ball safe, and Goal attempts.

As estatísticas dessa regra vêm desta janela. Você pode ver quais tipos de dados são fornecidos para diferentes tipos de jogos verificando algumas partidas ao vivo. A quantidade de dados ao vivo fornecida varia de campeonato para campeonato. Naturalmente, partidas mais importantes têm mais estatísticas do que partidas de menor importância. Mas isso é apenas um guia geral. As estatísticas fornecidas dependem inteiramente do feed de dados que o serviço terceirizado fornece.

Imagem 582: Exemplo 1

The screenshot shows the "Football - In play statistics rule" configuration window. The rule is set to "When Home team Total shots are/is within range of min 5 max 1000". The "Check match statistics" option is selected. The window also includes a disclaimer about the accuracy of the data provided by the third party service.

Exemplo 1: Usando essa regra com as configurações acima, é possível permitir apostas apenas quando o time da casa tiver 5 finalizações ou mais (no gol ou para fora).

Imagem 583: Exemplo 2

Football - In play statistics rule

Allow betting when following rules are satisfied

☐ When Home team Total shots are/is within range of min 5 max 1000

☒ When Home team Dangerous attacks > Away team Dangerous attacks + 5

☐ If goal IS NOT scored in last 10 minutes.

☒ Check match statistics ☐ Check 1st HT statistics (statistics recorded at half time)

☐ Do not allow betting when both (home and away) selected statistics have zero value

To use this rule you must tick option at "ToolsSettings->General settings->Results->Use football live scores and other match information provided by third party service".

This rule uses in play statistics data provided by third party service. There is no guarantee that their data is accurate, available or error free. You can check available data for each match by clicking on "Match preview" button column at main MARKETS grid view.

Save Cancel

Exemplo 2: Você também pode usar essa regra para permitir apostas apenas quando o time da casa teve 6 ataques perigosos a mais do que o time visitante. O "+5" é somado a 1 ataque perigoso a mais que o time visitante, então "+5" significa 6 ataques perigosos ou mais do que o time visitante.

Imagem 584: Exemplo 3

Football - In play statistics rule

Allow betting when following rules are satisfied

☐ When Home team Total shots are/is within range of min 5 max 1000

☐ When Home team Dangerous attacks > Away team Dangerous attacks + 5

☒ If goal IS NOT scored in last 10 minutes.

☒ Check match statistics ☐ Check 1st HT statistics (statistics recorded at half time)

☐ Do not allow betting when both (home and away) selected statistics have zero value

To use this rule you must tick option at "ToolsSettings->General settings->Results->Use football live scores and other match information provided by third party service".

This rule uses in play statistics data provided by third party service. There is no guarantee that their data is accurate, available or error free. You can check available data for each match by clicking on "Match preview" button column at main MARKETS grid view.

Save Cancel

Exemplo 3: Você pode usar essa regra para permitir apostas se um gol foi marcado ou não nos últimos X minutos. A imagem acima mostra as configurações para permitir apostas quando não houve gols nos últimos 10 minutos. Isso pode ser útil se você quiser evitar apostas após um gol, pois um gol pode levar a mudanças repentinas no estilo de jogo de um dos times.

Com as opções Check match statistics e Check 1st HT statistics, você pode configurar a regra para verificar, respectivamente, as estatísticas atuais da partida ou verificar apenas as estatísticas do intervalo.

Imagem 585

Football - In play statistics rule

Allow betting when following rules are satisfied

☐ When **Home team** **Total shots** are/is within range of min **5** max **1000**

☒ When **Home team** **Shots on target** **>=** **Away team** **Shots on target** **+** **0**

☐ If goal **IS NOT** scored in last **10** minutes.

☒ Check match statistics ☐ Check 1st HT statistics (statistics recorded at half time)

☒ Do not allow betting when both (home and away) selected statistics have zero value

To use this rule you must tick option at "ToolsSettings->General settings->Results->Use football live scores and other match information provided by third party service".

This rule uses in play statistics data provided by third party service. There is no guarantee that their data is accurate, available or error free. You can check available data for each match by clicking on "Match preview" button column at main MARKETS grid view.

Save **Cancel**

Você também pode dizer à estratégia para não permitir apostas quando ambos os times tiverem 0 para a estatística especificada. Isso pode ser útil para impedir apostas se uma regra permitir apostas quando um dos lados tiver um valor igual ou superior para uma estatística, mas você não quiser apostar se essa estatística estiver zerada para ambos os times, já que a partida ainda estaria no início.

Várias instâncias dessa regra podem ser usadas para criar estratégias muito específicas e personalizadas.

14.1.33 Football - In play statistics (inplaytrading.com) (futebol - estatísticas ao vivo de inplaytrading.com)

Imagem 586

General settings

☒ I have inplaytrading.com/inplayscanner.com.br account and I want to use their in play statistics data

inplaytrading.com/inplayscanner.com.br username

inplaytrading.com/inplayscanner.com.br password

☒ Inplaytrading.com ☐ Inplayscanner.com.br

Test and save login details

IMPORTANT:

Inplaytrading.com/inplayscanner.com.br is paid service that provides football in play statistics. This is a third party data that is **not free and is not included** in BF Bot Manager software subscription.

Inplaytrading.com/inplayscanner.com.br data is used only within few conditions/rules that are marked with "IPT data" name.

We do not make any guarantee for accuracy or quality of service for inplaytrading.com/inplayscanner.com.br data. If you rely on inplaytrading.com/inplayscanner.com.br data to place bets, you do so entirely at your own risk. We provide this data AS IS with no warranty as to the accuracy, completeness or timeliness of such data and accepts no responsibility for any loss (direct or indirect) suffered by you as a result of your reliance on it.

[Register at inplaytrading.com](http://www.inplaytrading.com)

[Register at inplayscanner.com.br](http://www.inplayscanner.com.br)

Save **Cancel**

Esta regra requer que você tenha uma assinatura ativa para o serviço terceirizado que fornece essas estatísticas ao vivo para as partidas de futebol. Para assinar o **serviço Inplaytrading**, use o link abaixo:

<http://www.inplaytrading.com/>

Regras da estratégia

Essas estatísticas de futebol ao vivo são fornecidas pelo Inplaytrading e, antes de usar essa regra, você precisa configurar os detalhes do Inplaytrading em “TOOLS & SETTINGS->General settings->Football – in play statistics”.

Depois de inserir seu nome de usuário e senha, clique em “Test and save login details”. Se suas credenciais estiverem corretas, clique em “Save” e feche essa janela.

Por padrão, o Inplaytrading permite apenas um login por vez. Portanto, se você pretende usar o serviço deles pelo navegador também, você deve contatá-los e pedir para que permitam 2 logins à sua conta. Um login para ser usado manualmente por você e outro login para ser usado pelo Bf Bot Manager V3.

As estatísticas ao vivo fornecidas pelo Inplaytrading são de um feed de dados diferente do utilizado pelo serviço terceirizado, SportMonks, que vem incluso gratuitamente no software Bf Bot Manager. O Bf Bot Manager não se responsabiliza pela precisão de qualquer um desses serviços, mas oferece essas facilidades por conta e risco do usuário.

Imagem 587

The screenshot shows the 'IPT Data rules' configuration window. On the left, a list of statistics is displayed, with 'Goals' highlighted. On the right, the configuration options for the 'Goals' rule are shown. The rule is set to 'Allow betting when following rules are satisfied'. The configuration includes a dropdown for 'Goals' and a range of '0' to '1000'. Other options include 'When' (Total, Goals), 'Home team' (Total shots), 'Away team' (Total shots), and 'If goal' (is not, scored in last 10 minutes). There are also checkboxes for 'Check match statistics', 'Check 1st HT statistics', 'Check 2nd HT statistics', 'Do not allow betting when both (home and away) selected statistics have zero value', and 'Stop betting if IPT data is unavailable'. An 'IMPORTANT' section provides information about the service and its limitations.

IPT Data rules

Allow betting when following rules are satisfied

☐ When Total Goals are/is within range of min 0 max 1000

☐ When Home team Total shots > Away team Total shots + 0

☐ If goal is not scored in last 10 minutes.

☒ Check match statistics ☐ Check 1st HT statistics (statistics recorded at half time) ☐ Check 2nd HT statistics (statistics made only in second half)

☐ Do not allow betting when both (home and away) selected statistics have zero value

☐ Stop betting if IPT data is unavailable

☒ Stop betting on match if IPT data was unavailable for 10 minutes at any point of time during the match.

☐ Stop betting on match if current IPT data is older than 10 minutes.

IMPORTANT:

This condition **REQUIRES** that you have **active subscription to inplaytrading.com services**.

If you have active subscription to inplaytrading.com services then please set your details at "TOOLS&SETTINGS->General Settings->Football - in play statistics" page before using this condition.

[Inplaytrading.com](https://inplaytrading.com) is paid service that provides football in play statistics. This is a third party data that **is not free and is not included** in Bf Bot Manager software subscription.

[Inplaytrading.com](https://inplaytrading.com) data is used only within few conditions/rules that are marked with "IPT data" name.

You can register for their service [here](https://inplaytrading.com)

We do not make any guarantee for accuracy or quality of service for inplaytrading.com data. If you rely on inplaytrading.com data to place bets, you do so entirely at your own risk. We provide this data AS IS with no warranty as to the accuracy, completeness or timeliness of such data and accepts no responsibility for any loss (direct or indirect) suffered by you as a result of your reliance on it.

Save Cancel

Regras da estratégia

Hapoel Migdal Haemeq v Ironi Nesher		
68'		
2	Goals	1
48	Possession	52
9	Pressure index	10
2	Pressure index 2	3
0	Pressure index 3	2
9.08	Avg. press. ind.	10.84
2.48	Avg. press. ind. 2	2.4
8.58	Avg. press. ind. 3	10.27
2	Shots on target	1
0	Shots off target	0
100%	% of total shots on target	100%
0	Shots blocked	0
0	Shots woodwork	0
17	Dangerous attacks	14
0	Attacks	0
4	Corners	6
-1	Free kicks	-1
1	Yellow cards	3
0	Red cards	0
-1	Penalties	-1
9.08	Avg. press. ind. 2nd half	10.84
2.48	Avg. press. ind. 2 2nd half	2.4
3	Avg. press. ind. 3 2nd half	2.67
Last update	21-Oct-22 1:27:33 PM	

As estatísticas de futebol ao vivo são fornecidas pelo Inplaytrading e não garantimos que elas serão 100% precisas e que estarão disponíveis o tempo todo. No momento, eles fornecem dados para todas as partidas de futebol que estão disponíveis para apostas na Betfair.

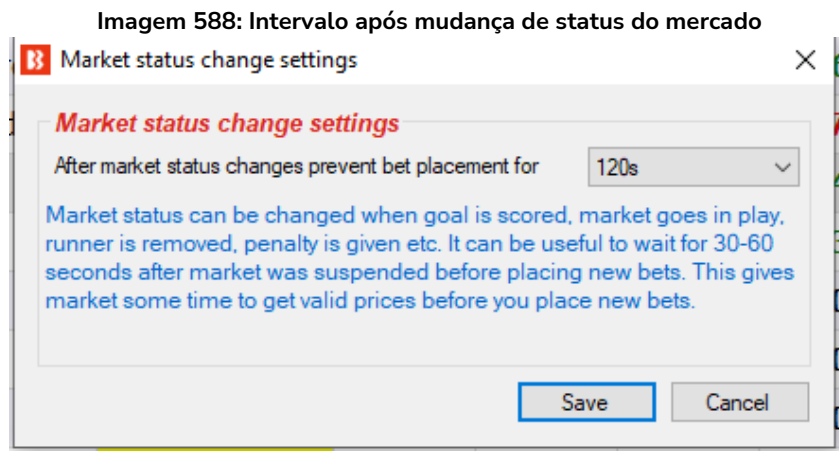
Você pode definir vários filtros para estatísticas de futebol. Aqui está uma lista completa de dados disponíveis que podem ser usados para filtrar partidas:

- Attacks – número de ataques do time
- Average pressure index – média de todos os valores de índice de pressão registrados para o período selecionado (primeiro tempo, segundo tempo ou ambos)
- Average pressure index 2 – média de todos os valores de índice de pressão registrados para o período selecionado (primeiro tempo, segundo tempo ou ambos)
- Average pressure index 3 – valor médio de todos os valores do índice de pressão registrados para o período selecionado (primeiro tempo, segundo tempo ou jogo completo)
- Corners – número de escanteios
- Dangerous attacks – número de ataques perigosos
- Fouls – número de faltas
- Free kicks – número de tiros livres
- Goals – número de gols marcados pelo time na partida
- Goal kicks – número de chutes a gol
- Minutes – tempo de jogo

Regras da estratégia

- Offsides – número de impedimentos
- Penalties – número de pênaltis
- Possession – posse de bola do time
- Pressure index 1 – índice de pressão do time (um valor alto indica que o time está atacando)
- Pressure index 2 – semelhante ao “Pressure index 1”, mas com uma lógica diferente para calcular o valor
- Pressure index 3 – semelhante ao “Pressure index 1”, mas com lógica diferente para calcular o valor
- Red cards – número de cartões vermelhos
- Shots on target – número de finalizações no gol
- Shots off target – número de finalizações para fora
- Shots woodwork – número de finalizações na trave
- Shots blocked – número de finalizações bloqueadas
- Total shots – número total de finalizações (SOMA dos 4 tipos de finalizações acima)
- Throw ins – número de laterais cobrados
- Yellow cards – número de cartões amarelos

Você pode adicionar várias instâncias dessa regra à sua estratégia se você quiser filtrar as partidas por mais de um critério. Quando todas as condições forem cumpridas, as apostas podem ser feitas.

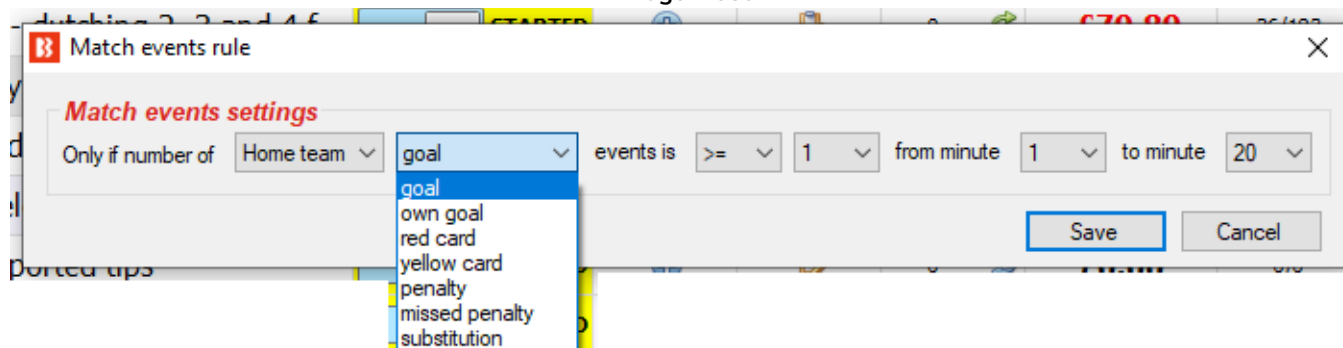


Se você estiver usando estatísticas ao vivo, recomendamos que você também adicione à sua estratégia uma regra **“Market status change delay”** e **configure-a para impedir apostas por 60-120 segundos quando o status do mercado for alterado**. Esses 60-120 segundos devem permitir que o bot obtenha as novas estatísticas ao vivo que podem ter novas informações sobre a partida após a suspensão. Se um mercado for suspenso por causa de um gol, por exemplo, pode levar algum tempo para que as estatísticas/placar sejam atualizados, então você deve configurar a estratégia para esperar 60-120 para se certificar de que as estatísticas ao vivo estão atualizadas. Os dados das estatísticas ao vivo são baixados a cada 30 segundos.

Se os dados IPT estiverem conectados ao Bf Bot Manager, o formulário de exibição de estatísticas Inplaytrading também exibirá as estatísticas.

14.1.34 Football - Match events (futebol - eventos da partida)

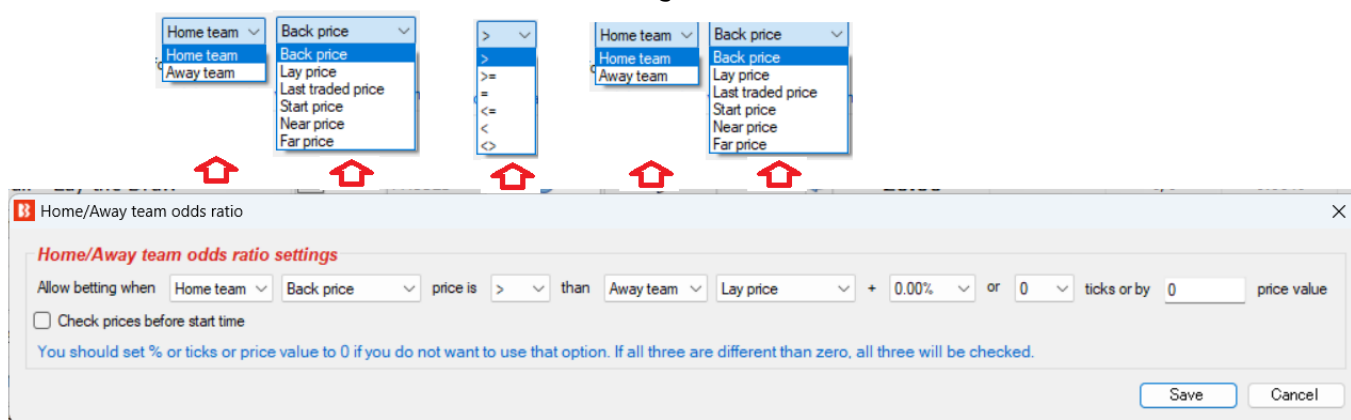
Imagem 589



Esta regra permite apostas quando uma estatística for igual, acima ou abaixo de um determinado valor no período especificado. A configuração acima, por exemplo, só permite apostas se o time da casa (home team) tiver marcado 1 gol (goal) ou mais (\geq) no período de 1-20 minutos.

14.1.35 Football - Home/away team odds ratio (futebol - razão entre as odds do time do casa/time visitante)

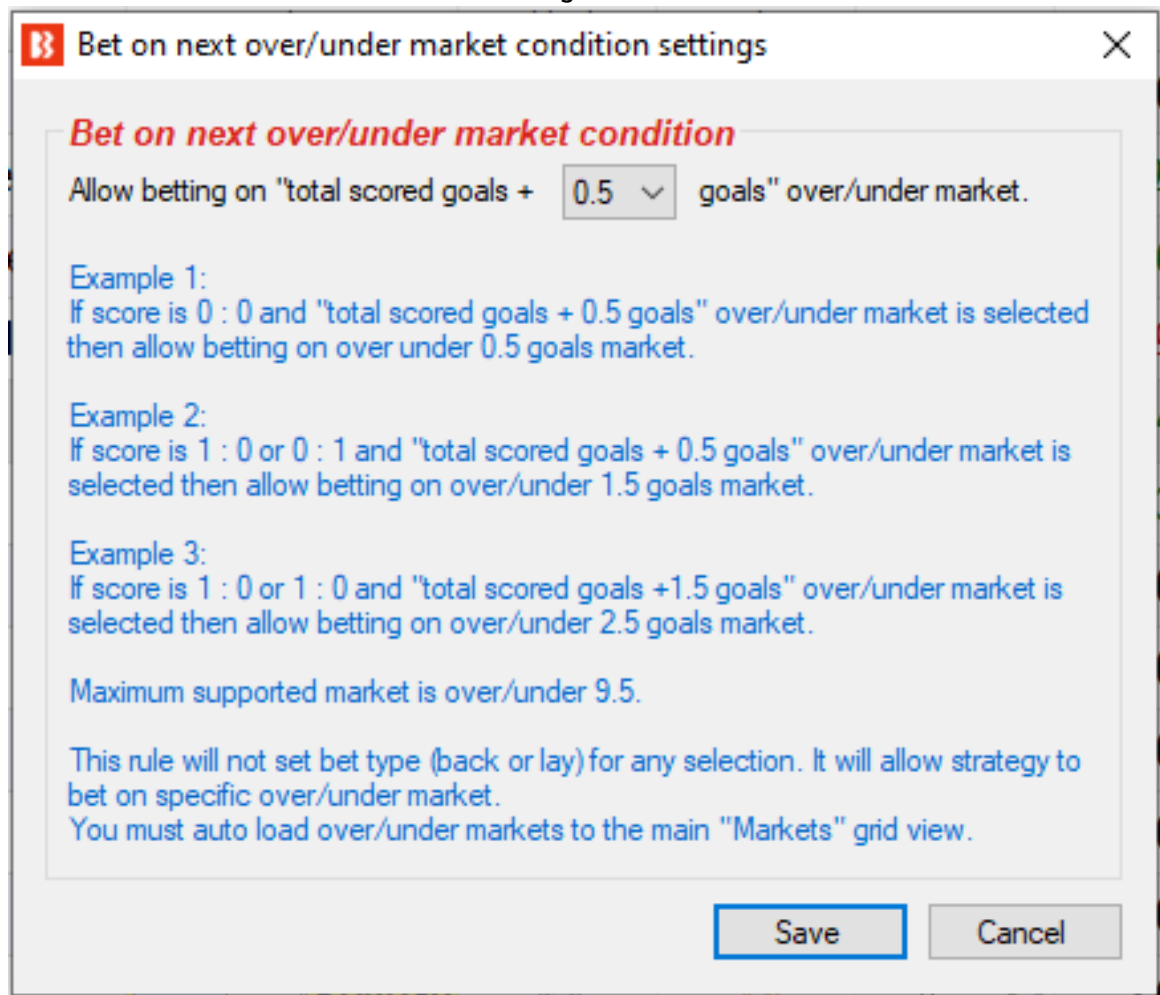
Imagem 590



Esta regra permite apostar quando a proporção do preço especificado atinge um determinado nível que pode ser ajustado por porcentagem, valor do tick ou valor absoluto.

14.1.36 Football - Bet on next over/under market (futebol - aposte no próximo mercado over/under)

Imagem 591



















Esta regra permite apostas em mercados especificados de over/under (futebol) com base no placar atual. Com a configuração acima, serão permitidas apostas no próximo mercado over/under a ser liquidado caso um gol seja marcado. A regra estabelece que "Allow betting on 'total scored goals + 0.5 goals' over/under market" (permitir apostas no mercado over/under 'total de gols marcados + 0.5 gols'). Portanto, se o placar estiver 0-0, o total de gols será 0 e $0 + 0.5$ é igual a 0.5, então a regra permitirá apostas apenas no mercado over/under 0.5 goals. Se um gol for marcado e o placar estiver 1-0 ou 0-1, o total de gols será 1 e $1 + 0.5$ é 1.5, então serão permitidas apostas no mercado over/under 1.5 goals.

Observe que essa regra apenas PERMITE apostas nesse mercado, mas não faz as apostas. Você ainda precisará ter condições de mercado (market filter) e condições da seleção (bet type) que digam ao bot para fazer apostas nos mercados over/under goal.

14.1.37 Regras para corridas

As regras para corridas são como quaisquer outras regras/condições, mas foram desenvolvidas para funcionar especificamente com corridas de cavalos e galgos. As regras para corridas têm um cavalo ao lado.

Imagem 592

	Racing - Class filter	<input type="checkbox"/>	<input type="checkbox"/>		Allow betting only on races with selected class information. Information for this rule is provided by third party service and it might not be available or accurate all the time.
	Racing - Going - track condition filter	<input type="checkbox"/>	<input type="checkbox"/>		Allow betting only on races with selected going information. Information for this rule is provided by third party service and it might not be available or accurate all the time.
	Racing - Min/max race distance	<input type="checkbox"/>	<input type="checkbox"/>		Allow betting only on races whose length is within set range. Race distance is taken from win market text.
	Racing - Race in play time	<input type="checkbox"/>	<input type="checkbox"/>		Allow betting by race duration and passed in play time e.g. only during first 40 seconds of estimated race duration.
	Racing - Race status	<input type="checkbox"/>	<input type="checkbox"/>		Allow betting only when race is in specific status e.g. at the post, going behind etc. You can check race status by using "Race status" column at main markets grid view.
	Racing - Race type filter	<input type="checkbox"/>	<input type="checkbox"/>		Allow only races by specific race type e.g. harness, flat, chase etc. You can check race type by using "Race type" column at main markets grid view.
	Racing - Removed runners	<input type="checkbox"/>	<input type="checkbox"/>		Filter races by removed runners information.
	Racing - Venues filter	<input type="checkbox"/>	<input type="checkbox"/>		Only bet on races at selected venues e.g. only Lingfield racing events.

14.1.38 Racing - Removed runners (corridas - corredores removidos)

Imagem 593

Removed runners condition settings

Removed runners condition

☐ Skip market if there is a removed runner with reduction factor greater than 20.00%

☐ Skip market if there is a removed runner with reduction factor less than 10.00%

☐ Skip market if there is NO removed runner with reduction factor greater than 20.00%






















☐ Skip market if there is NO removed runner with reduction factor less than 10.00%

☐ Skip market if total reduction factor > 25.00%

Save **Cancel**

Esta regra fornece instruções de como a estratégia deve agir se houver um corredor removido da corrida. Diz ao bot para pular mercados em certas circunstâncias.

Imagem 594

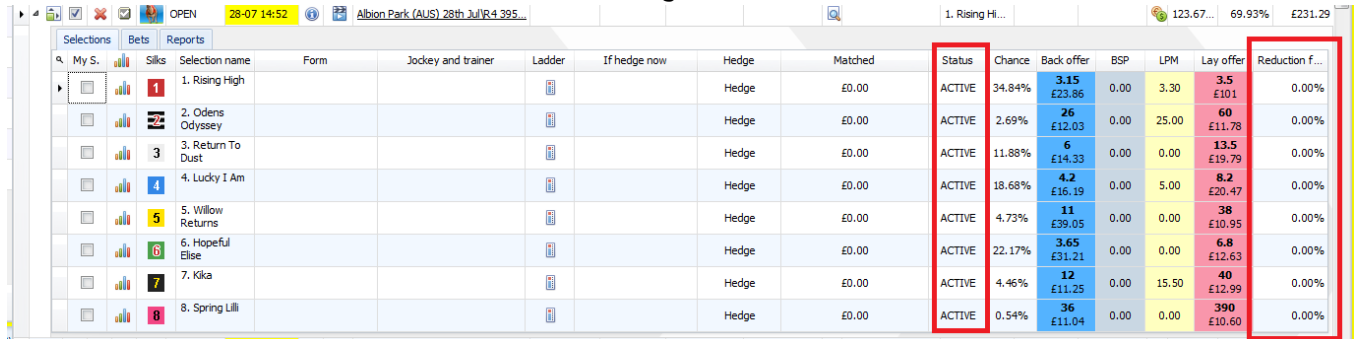
Selections	Bets	Reports	Selection name	Form	Jockey and trainer	Ladder	If hedge now	Hedge	Matched	Status	Chance	Back offer	BSP	LPM	Lay offer	Reduction f...
<input type="checkbox"/>			1. Kebablah	x8950	J: Beaux Banovic-Edwards T: B S Seiner			Hedge	£0.00	LOSER	0.00%	£0.00	60.00	980.00	£0.00	2.20%
<input type="checkbox"/>			2. Freedomofthe press	6x233	J: William Pike T: Kieran Mcdonagh			Hedge	£0.00	LOSER	0.00%	£0.00	2.14	980.00	£0.00	53.19%
<input type="checkbox"/>			3. Captain Cut	87760	J: Lagdar Ramoly T: Ashlea Stelmach			Hedge	£0.00	LOSER	0.00%	£0.00	13.00	120.00	£0.00	6.67%
<input checked="" type="checkbox"/>			6. Kardashian Klass	84805	J: Lucy F Warwick T: Kieran Mcdonagh			Hedge	£0.00	WINNER	0.00%	£0.00	4.14	1.04	£0.00	21.28%
<input type="checkbox"/>			7. She Who Dares	08054	J: Jett Stanley T: Roy Rogers			Hedge	£0.00	LOSER	0.00%	£0.00	4.80	1.41	£0.00	16.67%
<input type="checkbox"/>			4. Go Beel Go	0x800	J: Patrick Carbery T: Coreen Maynard			Hedge	£0.00	REMOVED	0.00%	£0.00	0.00	0.00	£0.00	4.27%
<input type="checkbox"/>			5. The Woolsock	5	J: Madi Derrick T: Brian Carey			Hedge	£0.00	REMOVED	0.00%	£0.00	0.00	0.00	£0.00	24.42%

Os corredores removidos e os fatores de redução podem ser vistos grade de seleções, nas colunas

Regras da estratégia

“Status” e “Reduction factor”. Apenas as informações exibidas nessas colunas estão disponíveis para a estratégia ao usar essa regra. Se as células da coluna “Status” e “Reduction factor” forem ACTIVE e 0.00%, significa que não há corredores removidos ou pelo menos essas informações não estão disponíveis para o bot nesse momento.

Imagem 595

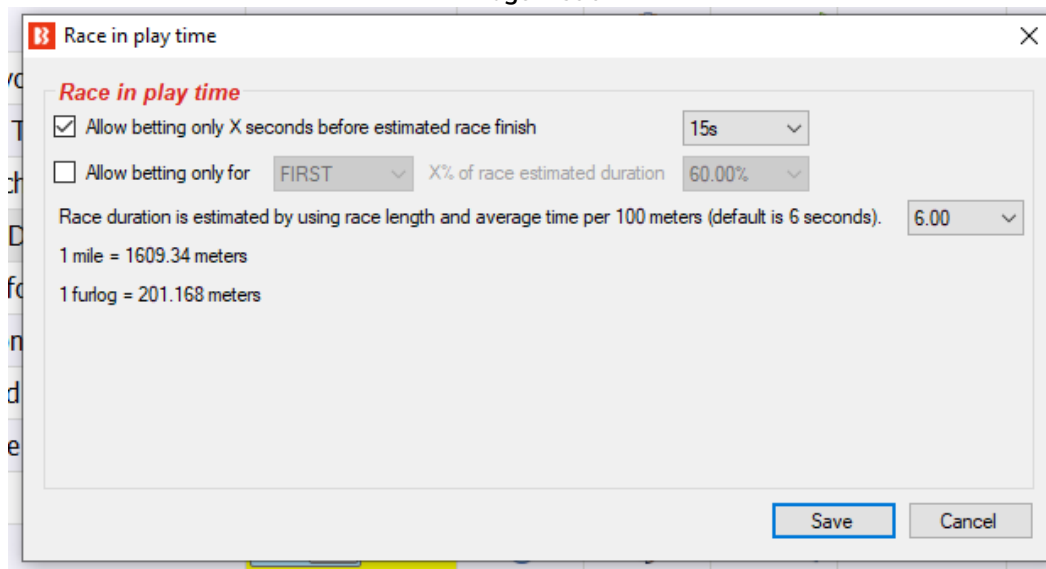


Selection name	Form	Jockey and trainer	Ladder	If hedge now	Hedge	Matched	Status	Chance	Back offer	BSP	LPM	Lay offer	Reduction f...
1. Rising High					Hedge	£0.00	ACTIVE	34.84%	3.15 £23.86	0.00	3.30	3.5 £101	0.00%
2. Odens Odyssey					Hedge	£0.00	ACTIVE	2.69%	26 £12.03	0.00	25.00	60 £11.78	0.00%
3. Return To Dust					Hedge	£0.00	ACTIVE	11.88%	6 £14.33	0.00	0.00	13.5 £19.79	0.00%
4. Lucky I Am					Hedge	£0.00	ACTIVE	18.68%	4.2 £16.19	0.00	5.00	8.2 £20.47	0.00%
5. Willow Returns					Hedge	£0.00	ACTIVE	4.73%	11 £39.05	0.00	0.00	38 £10.95	0.00%
6. Hopeful Elise					Hedge	£0.00	ACTIVE	22.17%	3.65 £31.21	0.00	0.00	6.8 £12.63	0.00%
7. Kika					Hedge	£0.00	ACTIVE	4.46%	12 £11.25	0.00	15.50	40 £12.99	0.00%
8. Spring Lilli					Hedge	£0.00	ACTIVE	0.54%	36 £11.04	0.00	0.00	390 £10.60	0.00%

A coluna “Reduction factor” é uma coluna opcional. Para adicioná-la à grade de seleções, clique com o botão direito no cabeçalho de uma coluna qualquer, clique em Column Chooser e clique duas vezes em “Reduction factor”.

14.1.39 Racing - Race in play time (corridas - tempo de corrida)

Imagem 596



Race in play time

☒ Allow betting only X seconds before estimated race finish 15s

☐ Allow betting only for FIRST X% of race estimated duration 60.00%

Race duration is estimated by using race length and average time per 100 meters (default is 6 seconds). 6.00

1 mile = 1609.34 meters
1 furlong = 201.168 meters

Save Cancel

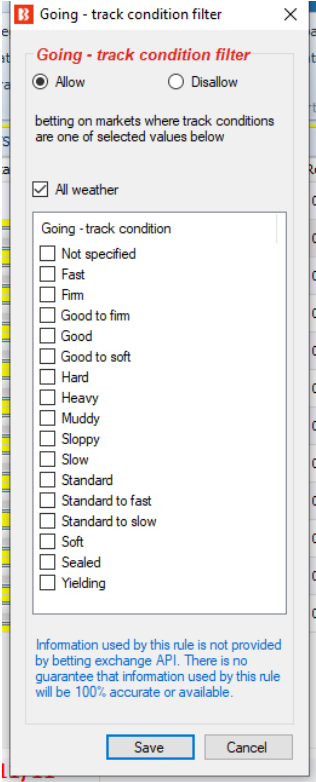
Ao fazer trading ou apostas em corridas de cavalos, você pode querer fazer apostas apenas nos últimos X segundos da corrida ou apenas por algum tempo no início da corrida. Você pode usar essa regra que irá estimar a duração da corrida usando a distância da corrida e a velocidade esperada dos cavalos.

A verdadeira duração da corrida pode ser diferente e depende dos cavalos, condições da pista, clima, etc. Os valores padrão usados aqui são uma média, mas você pode ajustá-los se desejar.

A distância da corrida é retirada do nome do mercado na Betfair e convertida para metros, então uma velocidade média por 100 metros é usada para calcular a duração esperada da corrida. Diminuir essa

configuração de “6.00” segundos é supor que os cavalos estão correndo mais rápido. Aumentar essa configuração de “6.00” segundos é supor que os cavalos estão correndo mais devagar.

14.1.40 Racing - Going - track condition (corridas - piso - condição da pista)



Com o filtro **Racing - Going - track condition**, é possível permitir (allow) ou impedir (disallow) apostas em uma corrida com base nas condições da pista.

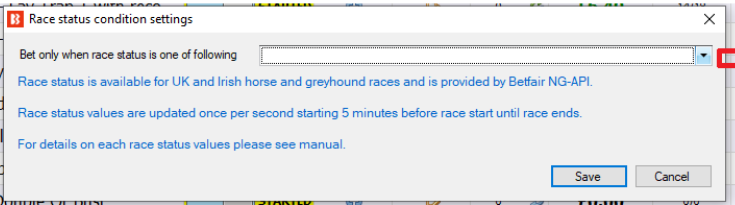
Essa regra permite apostar em condições de pista como: rápido (fast), firme (firm), bom para firme (good to firm), bom (good), bom para macio (good to soft), duro (hard), pesado (heavy), lamacento (muddy), molhado (sloppy), lento (slow), padrão (standard), padrão para rápido (standard to fast), padrão para lento (standard to slow), macio (soft), impermeável (sealed), cedendo (yielding) ou não especificado (not specified).

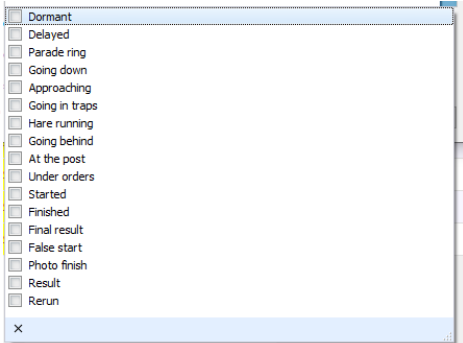
Você também pode marcar a opção “All weather” para permitir ou impedir apostas em pistas “All weather (AW)”.

As informações usadas por essa regra não são fornecidas pela API da Betfair. São fornecidas por um serviço terceirizado. Não há garantia de que as informações usadas por essa regra serão 100% precisas ou disponíveis, mas faremos o nosso melhor para fornecer condições de pista confiáveis para as corridas, sempre que possível.

14.1.41 Racing - Race status (corridas - status da corrida)

Imagem 598





Isso permite apostas se o status selecionado for fornecido pela API da Betfair.

O status da corrida é atualizado uma vez por segundo, começando 5 minutos antes do início da corrida e parando ao final da corrida.

O status da corrida está disponível para corridas do Reino Unido e da Irlanda.

Regras da estratégia

Possíveis status:

DORMANT - Não há dados disponíveis para esta corrida
DELAYED - O início da corrida está atrasado
WEIGHEDIN - Os jockeys já foram pesados
PARADE RING - Os cavalos estão no cercado para desfilar
GOING DOWN - Os cavalos estão descendo para o posto de largada
APPROACHING - Os galgos estão se aproximando das traps
GOING IN TRAPS - Os galgos estão entrando em suas traps
HARE RUNNING - A lebre começou a se mover (corridas de galgos)
GOING BEHIND - Os cavalos estão indo para trás das baias
AT THE POST - Os cavalos estão no posto de largada
UNDER ORDERS - A corrida está prestes a começar
STARTED - A corrida já começou
FINISHED - A corrida já terminou
FINAL RESULT - O resultado já foi declarado (corridas de galgos)
FALSE START - Houve uma falsa largada
PHOTO FINISH - O resultado da corrida passará pelo photo finish
RESULT - O resultado da corrida já foi anunciado
RERUN - A corrida será realizada novamente
RACEVOID - A corrida foi declarada nula
ABANDONED - A reunião foi cancelada

14.1.42 Racing - Min/max race distance (corridas - distância mínima/máxima da corrida)

A regra Min/max race distance permite que você filtre as corridas de acordo com a distância desejada. A distância é medida em metros, então fornecemos uma calculadora de conversão de milhas e furlongs para metros.

Imagem 599

Min/max race distance

Min/max race distance

Minimum race distance (meters)

Maximum race distance (meters)

1 mile = 1609.34 meters
1 furlong = 201.168 meters

Convert miles/furlongs to meters

1m **1m6f = 2816.35m**

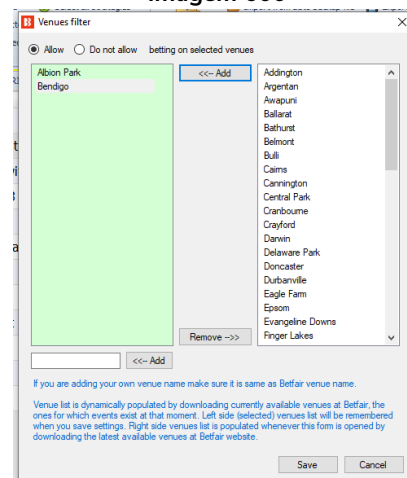
For racing events sometimes you need to convert miles and furlongs to meters e.g. for min/max race distance condition. This calculator allows you to do that in quick and easy way. Just select miles/furlongs in combo boxes and distance in meters will appear on right side.

Save Cancel

14.1.43 Racing - Venues filter (corridas - filtro de locais)

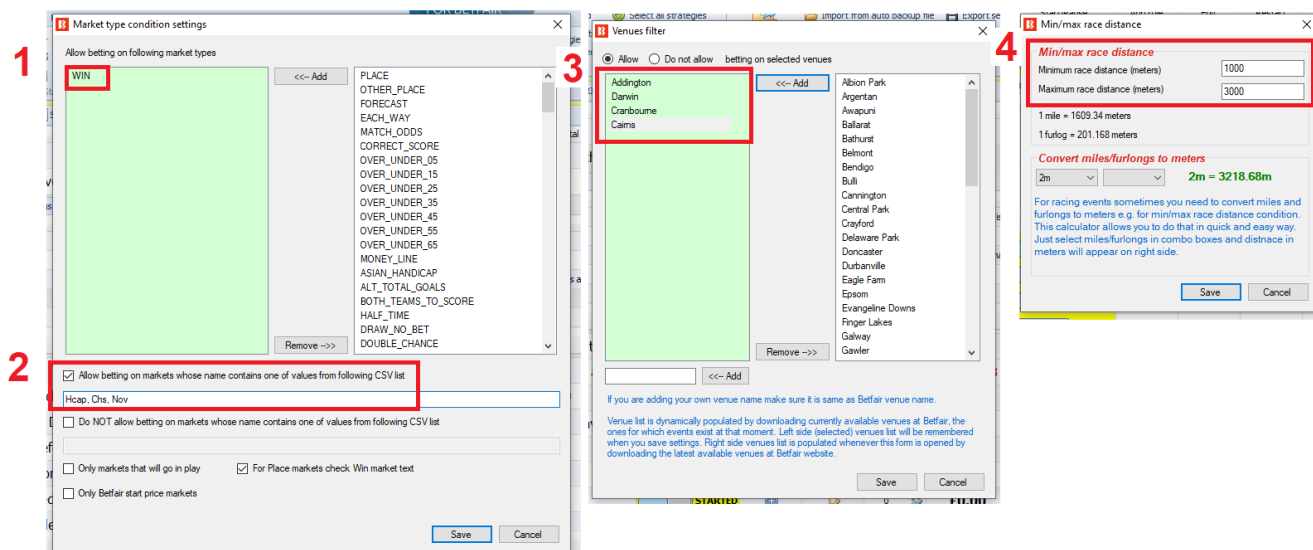
Esta regra permite filtrar pelo local da corrida. Da mesma forma que o filtro de eventos, o filtro de locais tem uma lista preenchida “dinamicamente”. Assim sendo, apenas os locais atualmente disponíveis no site da Betfair estão incluídos. Se não houver o local “Doncaster” disponível no site atualmente, por exemplo, esse local não aparecerá aqui até que a Betfair o disponibilize no site. É possível adicionar nomes de locais que não estão na lista usando o campo logo abaixo, mas se você fizer isso, certifique-se de que o nome do local está exatamente como o nome no site da Betfair, caso contrário, o software não reconhecerá que é o mesmo local que aparece no site da Betfair.

Imagem 600



A vantagem dessa regra, em comparação com o filtro de mercados, é que permite escolher locais da lista de locais atualmente disponíveis para apostar na Betfair. Isso permite que você use o filtro de mercados para filtrar o mercado por outros parâmetros, como hcap, chs, hunt, etc.

Imagem 601



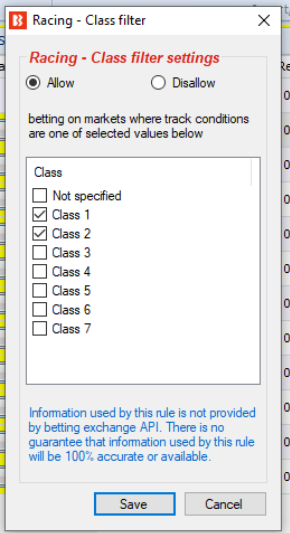
Ao usar o **filtro de mercados** (regra Markets filter) para filtrar corridas de cavalos pelas informações exibidas no **nome dos mercados**, você deve usar:

1. **Filtro de mercados** (regra Markets filter) para filtrar pelo **tipo de mercado** (WIN, PLACE, etc)
2. **Filtro de mercados** (regra Markets filter) para filtrar pelo texto no **nome do mercado** (Hcap, Chs, Nov, etc)
3. **Filtro de locais** (regra Venues filter) para filtrar pelo nome do local (Doncaster, Chester, etc)

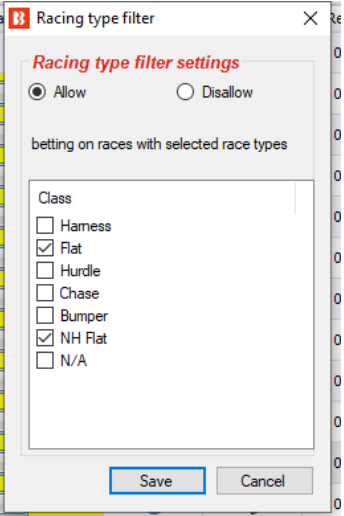
4. **Filtro de distâncias** (regra Min/max race distance) para filtrar pela distância da corrida (1.000-3.000m, etc)

Com as regras Venues filter e Min/max race distance, você não precisa mais usar a regra Markets filter para filtrar mercados pelo local e distância. Isso deve tornar o seu trabalho na criação de estratégias muito mais fácil.

14.1.44 Racing - Class filter (corridas - filtro de classes)

<p>Imagem 602</p> 	<p>A regra Racing - Class filter permite (allow) ou impede (disallow) apostas em um mercado com base na classe da corrida, de 1 a 7 ou não especificada (not specified).</p> <p>Esteja ciente de que a classe da corrida não é fornecida pela API da Betfair. É fornecida por terceiros. Não há garantia de que as informações usadas por essa regra serão 100% precisas ou disponíveis.</p>
---	--

14.1.45 Racing - Race type filter (corridas - filtro de tipos de corrida)

<p>Imagem 603</p> 	<p>Essa regra permite (allow) ou impede (disallow) apostas em um mercado com base no tipo da corrida.</p> <p>Os tipos de corrida disponíveis são:</p> <ul style="list-style-type: none"> Harness (de arreios) Flat (plana) Hurdle (com pequenos obstáculos) Chase (com obstáculos altos e densos) Bumper (plana de menos prestígio) NH Flat (plana National Hunt) N/A (não disponível)
--	---

14.1.46 Regras para tênis

As regras para tênis usam o serviço de estatísticas e resultados ao vivo da Betfair. Estas informações estão disponíveis para os principais eventos de tênis. As regras para tênis têm uma bola de tênis ao lado.

Imagem 607

Bet when fifteen score settings

Select fifteen scores

<input type="checkbox"/> 0-0	<input type="checkbox"/> 0-0*	<input type="checkbox"/> *15-0	<input type="checkbox"/> 15-0*	<input type="checkbox"/> *30-0	<input type="checkbox"/> 30-0*	<input type="checkbox"/> *40-0	<input type="checkbox"/> 40-0*	<input type="checkbox"/> *40-Av
<input checked="" type="checkbox"/> 0-15	<input type="checkbox"/> 0-15*	<input type="checkbox"/> *15-15	<input type="checkbox"/> 15-15*	<input type="checkbox"/> *30-15	<input type="checkbox"/> 30-15*	<input type="checkbox"/> *40-15	<input type="checkbox"/> 40-15*	<input type="checkbox"/> *Av-40
<input type="checkbox"/> 0-30	<input type="checkbox"/> 0-30*	<input type="checkbox"/> *15-30	<input type="checkbox"/> 15-30*	<input type="checkbox"/> *30-30	<input type="checkbox"/> 30-30*	<input type="checkbox"/> *40-30	<input type="checkbox"/> 40-30*	<input type="checkbox"/> 40-Av*
<input type="checkbox"/> 0-40	<input type="checkbox"/> 0-40*	<input type="checkbox"/> *15-40	<input type="checkbox"/> 15-40*	<input type="checkbox"/> *30-40	<input type="checkbox"/> 30-40*	<input type="checkbox"/> *40-40	<input type="checkbox"/> 40-40*	<input type="checkbox"/> Av-40*

* - player who serve (for example: 0-0 - player 1 is server player, 0-15* - player 2 is server player)

If the game score gets to 6-6 in the tiebreak, a player must have a two point advantage to win the tiebreak.
Here are advanced options for that case (taken in consideration only if game score is 6-6):

☒ Use advanced settings for the tiebreak game

<input type="checkbox"/> 0-0	<input type="checkbox"/> 0-0*	<input type="checkbox"/> *1-0	<input type="checkbox"/> 1-0*	<input type="checkbox"/> *2-0	<input type="checkbox"/> 2-0*	<input type="checkbox"/> *3-0	<input type="checkbox"/> 3-0*	<input type="checkbox"/> *4-0	<input type="checkbox"/> 4-0*	<input type="checkbox"/> *5-0	<input type="checkbox"/> 5-0*	<input type="checkbox"/> *5-6
<input checked="" type="checkbox"/> 0-1	<input type="checkbox"/> 0-1*	<input type="checkbox"/> *1-1	<input type="checkbox"/> 1-1*	<input type="checkbox"/> *2-1	<input type="checkbox"/> 2-1*	<input type="checkbox"/> *3-1	<input type="checkbox"/> 3-1*	<input type="checkbox"/> *4-1	<input type="checkbox"/> 4-1*	<input type="checkbox"/> *5-1	<input type="checkbox"/> 5-1*	<input type="checkbox"/> *5-6*
<input type="checkbox"/> 0-2	<input type="checkbox"/> 0-2*	<input type="checkbox"/> *1-2	<input type="checkbox"/> 1-2*	<input type="checkbox"/> *2-2	<input type="checkbox"/> 2-2*	<input type="checkbox"/> *3-2	<input type="checkbox"/> 3-2*	<input type="checkbox"/> *4-2	<input type="checkbox"/> 4-2*	<input type="checkbox"/> *5-2	<input type="checkbox"/> 5-2*	<input type="checkbox"/> *6-5
<input type="checkbox"/> 0-3	<input type="checkbox"/> 0-3*	<input type="checkbox"/> *1-3	<input type="checkbox"/> 1-3*	<input type="checkbox"/> *2-3	<input type="checkbox"/> 2-3*	<input type="checkbox"/> *3-3	<input type="checkbox"/> 3-3*	<input type="checkbox"/> *4-3	<input type="checkbox"/> 4-3*	<input type="checkbox"/> *5-3	<input type="checkbox"/> 5-3*	<input type="checkbox"/> *6-5*
<input type="checkbox"/> 0-4	<input type="checkbox"/> 0-4*	<input type="checkbox"/> *1-4	<input type="checkbox"/> 1-4*	<input type="checkbox"/> *2-4	<input type="checkbox"/> 2-4*	<input type="checkbox"/> *3-4	<input type="checkbox"/> 3-4*	<input type="checkbox"/> *4-4	<input type="checkbox"/> 4-4*	<input type="checkbox"/> *5-4	<input type="checkbox"/> 5-4*	<input type="checkbox"/> *6-6
<input type="checkbox"/> 0-5	<input type="checkbox"/> 0-5*	<input type="checkbox"/> *1-5	<input type="checkbox"/> 1-5*	<input type="checkbox"/> *2-5	<input type="checkbox"/> 2-5*	<input type="checkbox"/> *3-5	<input type="checkbox"/> 3-5*	<input type="checkbox"/> *4-5	<input type="checkbox"/> 4-5*	<input type="checkbox"/> *5-5	<input type="checkbox"/> 5-5*	<input type="checkbox"/> *6-6*

☒ Only when First player is server.

☐ When First player score > Second player score.

Save Cancel

Você também pode configurar para apostar apenas quando o primeiro ou o segundo jogador for o sacador (only when X player is server) ou quando a pontuação do primeiro ou do segundo jogador for igual, maior ou menor que a do outro jogador (when X player score > Y player).

Observe que essa regra apenas PERMITE apostas em um mercado quando o placar de pontos atual for o especificado, mas não faz as apostas. Você ainda precisará ter uma condição da seleção (bet type) para fazer isso.

14.1.48 Tennis - Bet when game score (tênis - apostar quando o placar de games estiver)

Imagem 608

Bet when game score settings

Select game scores

<input type="checkbox"/> 0-0	<input type="checkbox"/> 0-0*	<input type="checkbox"/> *1-0	<input type="checkbox"/> 1-0*	<input checked="" type="checkbox"/> *2-0	<input type="checkbox"/> 2-0*	<input checked="" type="checkbox"/> *3-0	<input type="checkbox"/> 3-0*	<input type="checkbox"/> *4-0	<input type="checkbox"/> 4-0*	<input type="checkbox"/> *5-0	<input type="checkbox"/> 5-0*	<input type="checkbox"/> *5-6
<input type="checkbox"/> 0-1	<input type="checkbox"/> 0-1*	<input type="checkbox"/> *1-1	<input type="checkbox"/> 1-1*	<input type="checkbox"/> *2-1	<input type="checkbox"/> 2-1*	<input type="checkbox"/> *3-1	<input type="checkbox"/> 3-1*	<input type="checkbox"/> *4-1	<input type="checkbox"/> 4-1*	<input type="checkbox"/> *5-1	<input type="checkbox"/> 5-1*	<input type="checkbox"/> *5-6*
<input type="checkbox"/> 0-2	<input type="checkbox"/> 0-2*	<input type="checkbox"/> *1-2	<input type="checkbox"/> 1-2*	<input type="checkbox"/> *2-2	<input type="checkbox"/> 2-2*	<input type="checkbox"/> *3-2	<input type="checkbox"/> 3-2*	<input type="checkbox"/> *4-2	<input type="checkbox"/> 4-2*	<input type="checkbox"/> *5-2	<input type="checkbox"/> 5-2*	<input type="checkbox"/> *6-5
<input type="checkbox"/> 0-3	<input type="checkbox"/> 0-3*	<input type="checkbox"/> *1-3	<input type="checkbox"/> 1-3*	<input type="checkbox"/> *2-3	<input type="checkbox"/> 2-3*	<input type="checkbox"/> *3-3	<input type="checkbox"/> 3-3*	<input type="checkbox"/> *4-3	<input type="checkbox"/> 4-3*	<input type="checkbox"/> *5-3	<input type="checkbox"/> 5-3*	<input type="checkbox"/> *6-5*
<input type="checkbox"/> 0-4	<input type="checkbox"/> 0-4*	<input type="checkbox"/> *1-4	<input type="checkbox"/> 1-4*	<input type="checkbox"/> *2-4	<input type="checkbox"/> 2-4*	<input type="checkbox"/> *3-4	<input type="checkbox"/> 3-4*	<input type="checkbox"/> *4-4	<input type="checkbox"/> 4-4*	<input type="checkbox"/> *5-4	<input type="checkbox"/> 5-4*	<input type="checkbox"/> *6-6
<input type="checkbox"/> 0-5	<input type="checkbox"/> 0-5*	<input type="checkbox"/> *1-5	<input type="checkbox"/> 1-5*	<input type="checkbox"/> *2-5	<input type="checkbox"/> 2-5*	<input type="checkbox"/> *3-5	<input type="checkbox"/> 3-5*	<input type="checkbox"/> *4-5	<input type="checkbox"/> 4-5*	<input type="checkbox"/> *5-5	<input type="checkbox"/> 5-5*	<input type="checkbox"/> *6-6*

* - player who serve (for example: 0-0 - player 1 is server player, 1-2* - player 2 is server player)

Save Cancel

A regra Bet when game score é semelhante à regra Bet when fifteen score. Ela permite apostas quando o placar de games especificado for verdadeiro. A estrela indica o sacador do PRÓXIMO game.

Portanto, *2-0 significa que o Jogador 1 (seleção 1) sacou e ganhou o Game 1 para fazer 1-0 nos games, quebrou o saque do Jogador 2 no Game 2 para fazer 2-0 nos games e agora irá sacar no Game 3 com o placar de games *2-0.

Regras da estratégia

Game	Sacador	Placar
Game 1	Jogador 1	Jogador 1 1-0* Jogador 2
Game 2	Jogador 2	Jogador 1 *2-0 Jogador 2
Game 3	Jogador 1	Ainda não jogado ou está sendo jogado agora

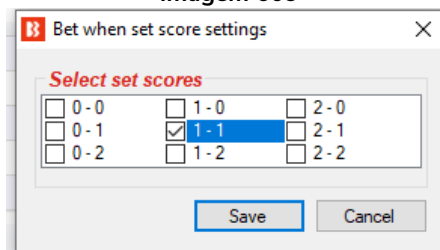
E 2-0* significa que o Jogador 1 (seleção) recebeu e quebrou o saque do Jogador 2 no Game 1 para fazer 1-0 nos games, sacou e ganhou o Game 2 para fazer 2-0 nos games e agora irá receber no Game 3 enquanto o Jogador 2 saca de novo com o placar de games 2-0*.

Game	Sacador	Placar
Game 1	Jogador 2	Jogador 1 *1-0 Jogador 2
Game 2	Jogador 1	Jogador 1 2-0* Jogador 2
Game 3	Jogador 2	Ainda não jogado ou está sendo jogado agora

Observe que essa regra apenas PERMITE apostas em um mercado quando o placar de games atual for o especificado, mas não faz as apostas. Você ainda precisará ter uma condição da seleção (bet type) para fazer isso.

14.1.49 Tennis - Bet when set score (tênis - apostar quando o placar de sets estiver)

Imagem 609



Esta regra permite apostas quando o placar de sets atual for o especificado.

1-0 significa que o Jogador 1 está ganhando por um set.

0-2 significa que o Jogador 2 está ganhando por dois sets.

Observe que essa regra apenas PERMITE apostas em um mercado quando o placar de sets atual for o especificado, mas não faz as apostas. Você ainda precisará ter uma condição da seleção (bet type) para fazer isso.

Selecione definir pontuações do jogo

Esta regra permite apostar se um set específico tiver uma das pontuações especificadas.

Por exemplo “Somente se a pontuação do jogo definido para Set 2 for uma das pontuações do jogo 6-0/6-1 set.”

Neste exemplo permite apostar se o resultado do 2º set do jogo foi 6-0 ou 6-1 para o jogador 1.

Imagem 610

The screenshot shows a web-based betting interface. At the top, there is a red heading "Select set game scores". Below it, a checkbox labeled "Only if set game score for set" is checked. To the right of the checkbox is a dropdown menu currently showing the number "2". Further right is the text "was one of" followed by another dropdown menu showing "6 - 0, 6 - 1". To the right of this is the text "set game scores.". Below the "Only if set game score for set" checkbox is a small list with numbers 1, 2, 3, and 4. The number 2 is highlighted. Below the "was one of" dropdown is a large list of possible set scores: 6 - 0, 0 - 6, 6 - 1, 1 - 6, 6 - 2, 2 - 6, 6 - 3, 3 - 6, 6 - 4, 4 - 6, 7 - 5, and a scroll bar. The scores 6 - 0 and 6 - 1 are checked with blue checkmarks. At the bottom right of the interface are two buttons: "Save" and "Cancel".

14.1.50 Tennis - In play statistics (tênis - estatísticas ao vivo)

Imagem 611

Tennis - In play statistics rule

Tennis - In play statistics rule

Allow betting when following rules are satisfied

☒ When First player Aces are/is within range of min 5 max 1000

☐ When First player Sets > Second player Sets plus + 0

Save Cancel

A regra **Tennis – In play statistics** permite apostas quando os valores especificados forem verdadeiros. Permite as apostas com base em sets, games, aces, quebras de serviço e faltas duplas. Na imagem acima, permitiria apostas quando o Jogador 1 (first player) tivesse 5 aces ou mais.

Imagem 612

Tennis - In play statistics rule

Tennis - In play statistics rule

Allow betting when following rules are satisfied

☐ When First player Aces are/is within range of min 5 max 1000

☒ When First player Double Faults > Second player Double Faults plus + 2

Save Cancel

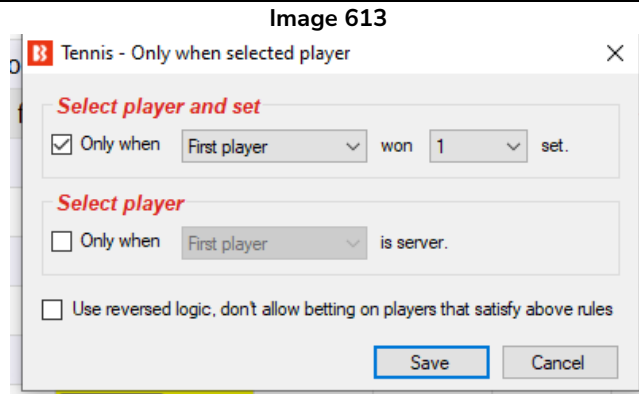
Essa regra também pode ser usada para permitir apostas com base na diferença entre os valores do Jogador 1 e do Jogador 2. Na imagem acima, permitiria apostas quando o Jogador 1 (first player) tivesse 3 faltas duplas (double faults) a mais que o Jogador 2. Observação: “First player Double Faults > Second Player Double Faults plus + 2” (Jogador 1 tem mais faltas duplas do que o Jogador 2 + 2) = 3 faltas duplas, porque se o campo “+” for igual a 0, significa que o Jogador 1 tem 1 falta dupla a mais que o Jogador 2.

14.1.51 Tennis - Only when selected player (tênis - apenas quando o jogador selecionado)

Esta regra pode ser usada para permitir apostas quando o Jogador 1 ou Jogador 2 tiver ganhado uma quantia determinada de sets.

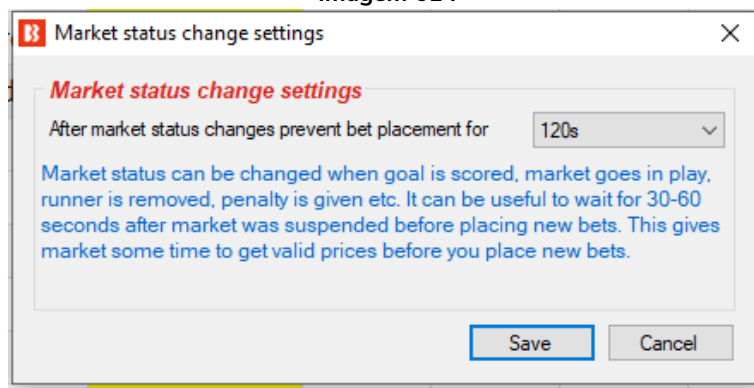
Ou pode ser usada para permitir apostas quando o Jogador 1 ou Jogador 2 for o sacador.

Você também pode marcar a opção “Use reversed logic” para impedir apostas quando as condições especificadas forem cumpridas.



14.1.52 Market status change delay (intervalo após mudança de status do mercado)

Imagem 614



Se você estiver usando estatísticas ao vivo, recomendamos que você também adicione à sua estratégia uma regra **“Market status change delay”** e **configure-a para impedir apostas por 60-120 segundos quando o status do mercado for alterado**. Esses 60-120 segundos devem permitir que o bot obtenha as novas estatísticas ao vivo que podem ter novas informações sobre a partida após a suspensão. Se um mercado for suspenso por causa de um gol, por exemplo, pode levar algum tempo para que as estatísticas/placar sejam atualizados, então você deve configurar a estratégia para esperar 60-120 para se certificar de que as estatísticas ao vivo estão atualizadas. Os dados das estatísticas ao vivo são baixados a cada 30 segundos.

14.1.53 Tips - filtering rules for imported tips (tips - regras de filtragem para tips importadas)

Imagem 615

Tips - Filtering rules for imported tips

Filtering rules for imported tips

☒ Allow betting ☐ Disallow betting if one of rules below is satisfied

Rules are applied for following tipsters (CSV list, leave blank if rule applies for all tips)

☐ If one of tips is one of following favorites by position (CSV supported)

☐ If one of tips is a removed runner

This rule will allow or disallow betting if one of selected rules is satisfied.

In case of more than one tip per market only one tip needs to satisfy one of the rules.

Save **Cancel**

Esta regra é usada para permitir ou não permitir que uma estratégia aposte em um mercado se uma de suas tips cumprir as regras selecionadas.

Você pode especificar uma lista CSV de tipsters cujas tips precisam ser verificadas em relação à regra ou deixar essa lista em branco para aplicar a regra a todas as tips. Se você decidir usar o nome de um tipster, certifique-se de esse nome esteja exatamente igual ao nome do tipster definido na regra “Staking->Bet on imported tips”, já que a estratégia apostará apenas em tips de tipsters definidos na regra “Staking ->Bet on imported tips”.

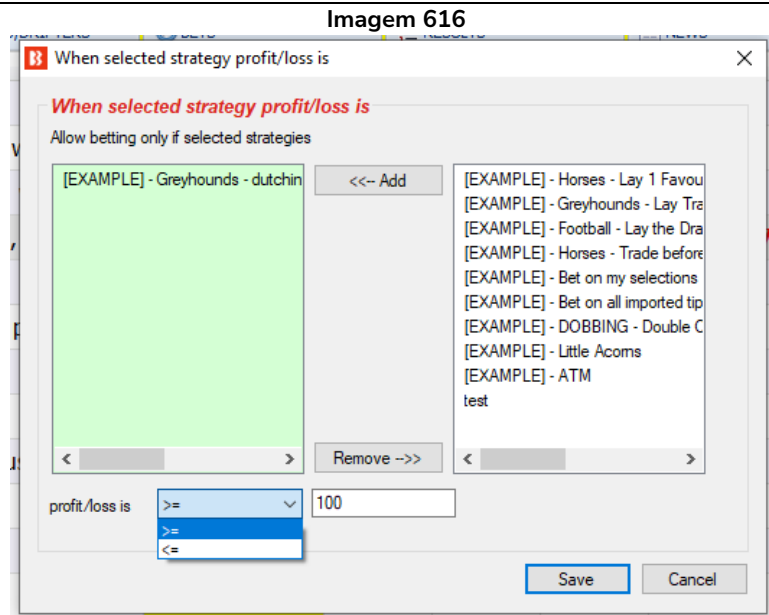
Você pode configurar para que as tips dos tipsters sejam permitidas ou impedidas:

Se uma das tips for um dos favoritos a seguir (If one of tips is one of following favorites by position). Isso significa que você pode permitir ou impedir tips quando a tip for o primeiro favorito, o segundo favorito, etc. Você precisa marcar a opção “**Allow**” para permitir apostas nesses casos ou “**Disallow**” para impedir apostas nesses casos.

Se uma das tips for um corredor removido (If one of tips is a removed runner). Isso significa que se o tipster tiver várias tips em um mercado, mas uma delas for um corredor removido, pulará todas as tips para esse mercado e não apostará nelas. Você deve marcar a opção “**Disallow**” para impedir apostas nesses casos.

14.1.54 Only if selected strategy has profit/loss in range (apenas se a estratégia selecionada tiver lucros/perda nesta faixa)

Isso permite apostas quando o P/L (lucros/perdas) total for igual a ou maior que (\geq)/igual a ou menor que (\leq) determinado valor. Se você selecionar várias estratégias, essa regra verificará o valor da soma desses lucros e perdas. Isso pode ser útil ao fazer as estratégias funcionarem juntas ou serem acionadas pelos lucros e perdas umas das outras.



14.1.55 Only if selected strategy has X wins/losses (apenas se a estratégia selecionada tiver X apostas/mercados vencedores/perdedores)

Esta regra permite apostas apenas quando as estratégias selecionadas tiverem um número específico de apostas ou mercados vencedores ou perdedores. Há uma opção para especificar se são consecutivos ou não. Se desmarcada, contará o total de apostas/mercados vencedores ou perdedores até que o valor seja atingido.

Observe que algumas estratégias podem ter várias apostas em um mercado, então a opção de mercados vencedores está disponível para elas.

Você também pode dizer à estratégia para contar apenas os resultados do dia (opção Use daily statistics), em vez dos resultados gerais. Os resultados do dia dependerão do relógio do seu PC, não do horário local do evento daquele mercado. Olhando para o canto superior da tela, você pode ver que horas o seu software acha que são.

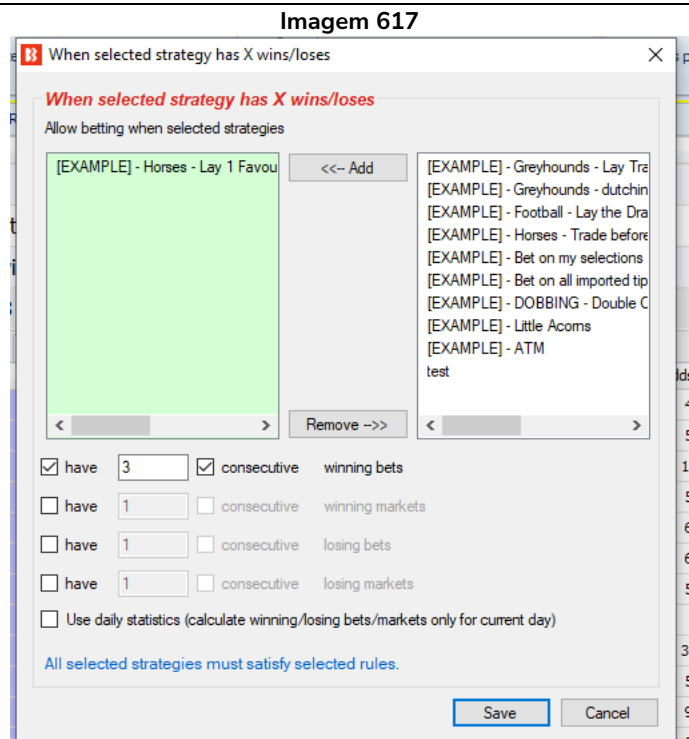
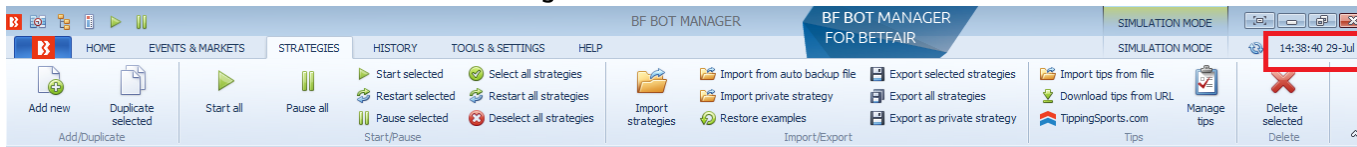


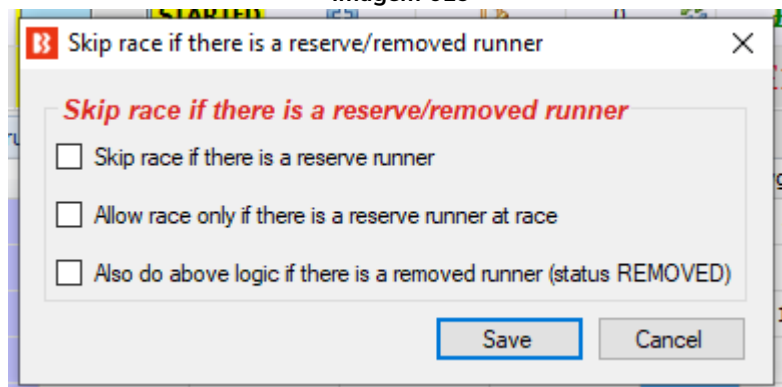
Imagem 618: Horário do software



Várias instâncias dessa regra podem ser usadas. Desta forma, você pode configurar um conjunto de diferentes regras para várias estratégias.

14.1.56 Greyhounds - Skip race if there is a reserve runner (galgos - pular corrida se houver um corredor reserva)

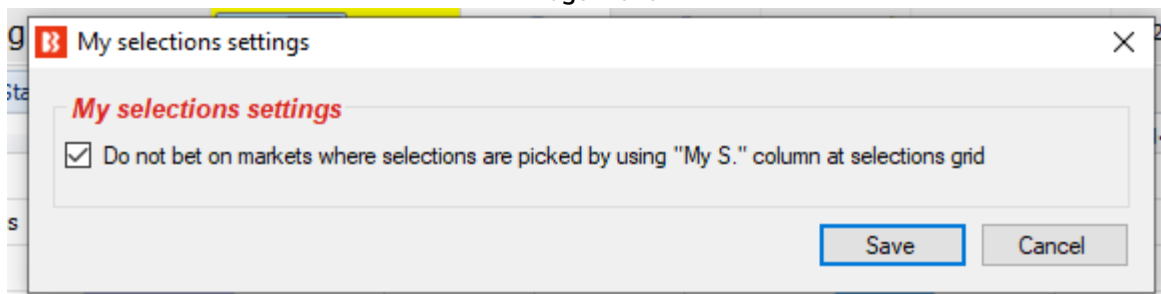
Imagem 619



As corridas de galgos podem ter um corredor reservada ou removido e, em tais casos, você pode usar esta regra para dizer à sua estratégia para pular essas corridas ou apostar somente nessas corridas. Um corredor reserva é identificado pelo texto "(res)" que é geralmente é adicionado ao seu nome pela exchange.

14.1.57 Do not bet on markets where selections are picked by using "My S." column (não aposte em mercados cujas seleções foram escolhidas usando a coluna "My S.")

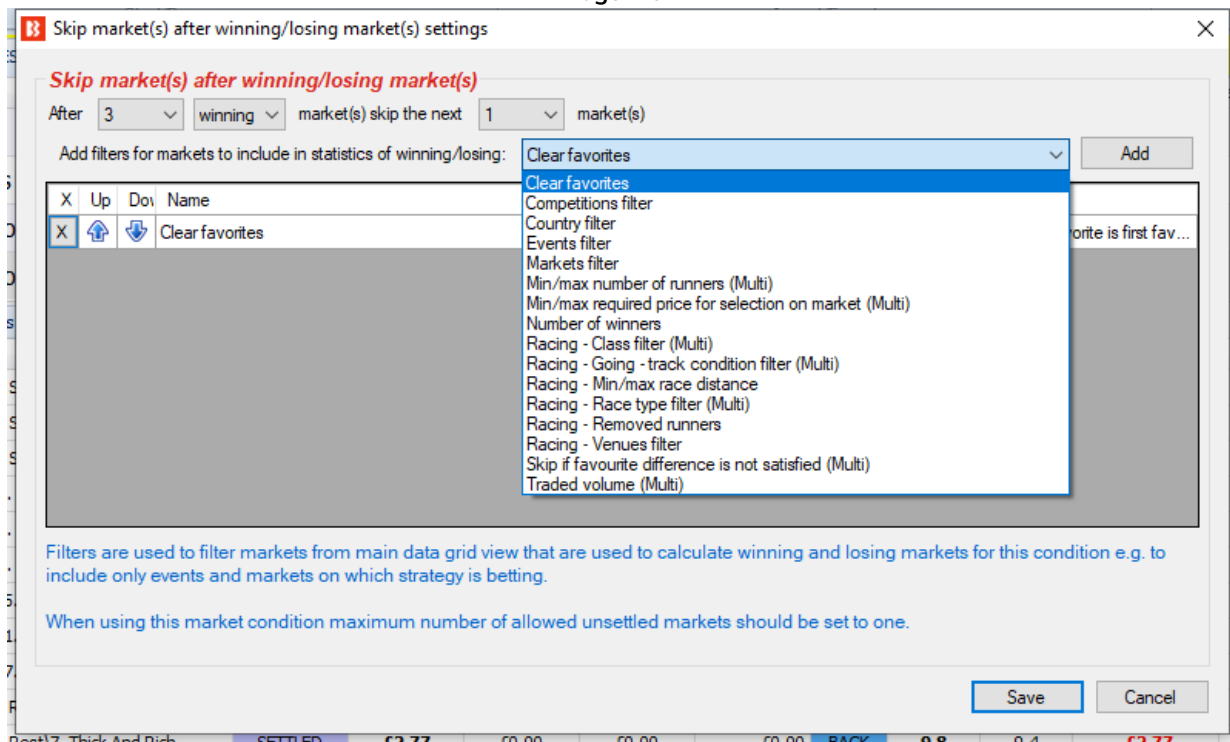
Imagem 620



Isso diz à estratégia para pular um mercado se houver alguma seleção escolhida manualmente usando a caixa de seleção "My S." (minhas seleções) da grade de seleções. Isso pode ser útil se você quiser impedir suas estratégias de apostar em mercados que você tenha escolhido seleções para outro propósito.

14.1.58 Skip market(s) after winning/losing market(s) (pular mercados após X mercados vencedores/perdedores)

Imagem 621



Essa regra permite dizer à estratégia para pular X mercados após Y mercados ganhadores ou perdedores. Os mercados contados serão aqueles que receberam apostas dessa estratégia. Você pode filtrar os mercados contados pela estratégia adicionando alguns filtros. Os filtros são semelhantes aos outros filtros de mercado e podem ser usados da mesma forma para filtrar quais mercados contar ou não.

14.1.59 Bet only on markets for which tips are imported / Aposte apenas em mercados para os quais as dicas são importadas

Esta regra permite apostar em mercados para os quais existem dicas importadas.

Imagem 622



Se o nome de um tipster for especificado, apenas serão permitidos mercados sobre os quais esse tipster tenha dicas.

Se nenhum nome de tipster for especificado, será possível apostar em todos os mercados para os quais existem dicas importadas.

Uma diferença importante entre esta regra e a regra de Staking “Bet on imported selections/tips” é que se esta estratégia fizer uma aposta com base em uma dica importada, ela não gasta essa dica. Uma dica só pode ser apostada uma vez, mas nesta regra não terá aposta nessa seleção, portanto não esgota a dica. Apenas permite apostar no mesmo mercado a que se destina uma determinada dica.

Observe que a seleção a ser apostada ainda precisa ser especificada com regras adicionais.

14.2 Selection conditions (condições da seleção)

Imagem 623

Type	Name	Initial	Status	Add rule	Description
Market conditions	Default bet type	<input checked="" type="checkbox"/>	<input type="checkbox"/>		Sets default bet type for all selections and allows betting on all selections. This should be used in combination with other filter rules that will prevent betting on all selections.
Selection conditions	Manual bet type	<input checked="" type="checkbox"/>	<input type="checkbox"/>		Uses bet type that you manually set at selections grid view for each selection. Useful when picking your own selections and setting bet type for each selection manually.
Price settings	Back and Lay price ratio	<input type="checkbox"/>	<input checked="" type="checkbox"/>		Allow betting on selections that satisfy ratio between Back and Lay price, ensuring that price and offer on selection is valid.
Staking plans	Bet if specific market selection is within set price range	<input type="checkbox"/>	<input type="checkbox"/>		Used to check price of selection on some other market, at which this strategy is not set to bet e.g. strategy betting on match odds market, but you want to check price of under/over 2.5 goals market selection.
After bet rules	Bet on "My Selections" only	<input type="checkbox"/>	<input type="checkbox"/>		Sets bet type for selections that are selected by using "My S." checkbox column at selections grid view.
Safety rules	Bet type by favorite position	<input type="checkbox"/>	<input type="checkbox"/>		Sets bet type for selection with selected favorite position.
	Bet type by handicap	<input type="checkbox"/>	<input type="checkbox"/>		Sets bet type for selection with selected handicap value e.g. find selection by specified handicap value and sets bet type for that selection.
	Bet type by market	<input type="checkbox"/>	<input type="checkbox"/>		Sets bet type for all selections at market for which you manually set bet type at main markets grid view.
	Bet type by runner position	<input type="checkbox"/>	<input type="checkbox"/>		Sets bet type for selection with selected runner position e.g. second runner by position at over/under market is over X goals selection.
	Bet type on random selection(s)	<input type="checkbox"/>	<input type="checkbox"/>		Sets bet type for randomly picked selection(s).
	Compare prices	<input type="checkbox"/>	<input type="checkbox"/>		Compares selected price by type and allows betting if their difference is satisfied.
	Max number of Matched bets per runner	<input type="checkbox"/>	<input type="checkbox"/>		Allow betting only if number of matched on that selection is less than set maximum value by this rule.
	Max number of Unmatched bets per runner	<input type="checkbox"/>	<input type="checkbox"/>		Allow betting when number of unmatched bets is within set limits.
	Min/Max selection price	<input type="checkbox"/>	<input checked="" type="checkbox"/>		Allow betting on selection if its selected price is within set min/max price range.
	Min/max selection traded volume	<input type="checkbox"/>	<input type="checkbox"/>		Allow betting on selections whose traded volume is within set range.
	Most traded selections	<input type="checkbox"/>	<input type="checkbox"/>		Allow betting on selected runners with highest matched amount in defined time interval before start time. Interval is set at strategy "Edit->Recording prices" form.
	Only if available amount > / <	<input type="checkbox"/>	<input type="checkbox"/>		Allow betting only if available amount on first/second/third best price is < / > than defined amount.
	Only if specified strategy has bets on same selection	<input type="checkbox"/>	<input type="checkbox"/>		Allow betting only if selected strategy has bets on same selection. This rule is checking if same selection has bets, it cannot be used to check if another strategy has bets on same market or event.
	Only when price at min/max	<input type="checkbox"/>	<input type="checkbox"/>		Allow betting only on selections when their price is at minimum or maximum
	Overall sequence of bet types	<input type="checkbox"/>	<input type="checkbox"/>		Sequence of bet types to be used when placing bets. Sequence of bet types can be restarted on win/loss or at the end.
	Price change - Steamers/Drifters	<input type="checkbox"/>	<input type="checkbox"/>		Allow betting only on selections whose price changed by set value. It uses recorded min/max prices and compares them with available price to get price change value.
	Racing - Bet type by reduction factor	<input type="checkbox"/>	<input type="checkbox"/>		Sets bet type by comparing selection reduction factor and chance value
	Racing - Days since last run (horses)	<input type="checkbox"/>	<input type="checkbox"/>		Allow betting only on horses whose last run is within set time range.
	Racing - Filter horses by (BF), (C), (D) and (CD)	<input type="checkbox"/>	<input type="checkbox"/>		Allow betting only on horses that are beaten favourites, course/distance winners. Information for this rule is provided by third party service and it might not be available or accurate all the time.
	Racing - Filter horses by detailed information	<input type="checkbox"/>	<input type="checkbox"/>		Filters horses by checking detailed information provided by Betfair for each selection e.g. jockey/trainer name, form etc.
	Racing - Runner at win/place market favorite/price rules	<input type="checkbox"/>	<input type="checkbox"/>		Check place market selection price at win market and vice versa. Allows you to set strategy to bet on place market, but to check selection price at win market.
	Selections filter	<input type="checkbox"/>	<input type="checkbox"/>		Allow betting on selections that satisfy any or all selected filtering rules.
	Sequence of favorite positions	<input type="checkbox"/>	<input type="checkbox"/>		Allow betting on favorites by position specified in sequence e.g. bet on 1st favorite, then on 2nd, then on 3rd etc.
	TPD Zone filter	<input type="checkbox"/>	<input type="checkbox"/>		Total Performance Data - TPD Zone, rule for picking horses by using TPD live running data
	Weight of money condition	<input type="checkbox"/>	<input type="checkbox"/>		Allow betting on selections that satisfy weight of money settings.
	Selection by highest/lowest	<input type="checkbox"/>	<input type="checkbox"/>		Allow betting on number of selections with highest or lowest selected price.

Imagem 624

[EXAMPLE] - Horses - Trade before in play				PAUSED	0	£3.13	24/47	51.00%	£3.13
Bets	Market conditions	Selection conditions	Price settings	Staking	After bet rules	Safety rules	Reports	Other information	
DEL	Up	Down	Name	Edit	Description				
			Default bet type		Bet type of "BACK" will be used on selections that do not have any bet type set before this rule gets executed.				
			Back and Lay price ratio		Max ratio between Back and Lay price is 15%.				
			Min/Max selection price		Back price for any runner must be within price range of 1.01 - 10.				
			Price change - Steamers/Drifters		DRIFTER - Bet on selection whose back price goes UP by 20.00%.				

As **condições de mercado** (Market conditions) permitem ou impedem apostas em um **mercado**.

Após as apostas serem permitidas em um mercado, as **condições da seleção** (Selection conditions) permitirá ou impedirá apostas em **cada seleção** daquele mercado. Esse é um conceito importante a ser entendido para que você aposte apenas nas seleções que deseja.

Imagem 625

Default Strategy Settings				PAUSED		0	£0.00												
Bets				Market conditions		Selection conditions		Price settings		Staking		After bet rules		Safety rules		Reports		Other information	
DEL	Up	Down	Name					Edit	Description										
			Back and Lay price ratio						Max ratio between Back and Lay price is 15%. Use First best Back price. Use First best Lay price.										
			Min/Max selection price						Lay price for any runner must be within price range of 1.5 - 10.										

Quando você cria uma nova estratégia, as condições da seleção “**Back and Lay price ratio**” e “**Min/Max selection price**” vêm incluídas por padrão. É altamente recomendável que você mantenha essas regras, pois a regra Back and Lay price ratio garante que os preços do mercado sejam válidos e a regra Min/Max selection price permite definir limites de odds para as apostas.

Imagem 626

Bets		Market conditions		Selection conditions		Price settings		Staking		After bet rules		Safety rules		Reports		Other information	
DEL	Up	Down	Name	Edit	Description												
			Back and Lay price ratio		Max ratio between Back and Lay price is 15%.												
			Selections filter		Allow betting on selections whose name contains one of following values: 1.												
			Min/Max selection price		Lay price for any runner must be within price range of 1.01 - 12.												
			Bet type by runner position		Bet type on runner with runner position 1 is LAY. Only 1 bet is allowed per runner position.												

As duas condições da seleção essenciais são **Min/Max selection price** e um **Bet type**. Deve ser definido um Bet type (tipo de aposta) para a seleção, caso contrário, a estratégia não tentará fazer apostas.

14.2.1 Bet type rules (regras de tipo de aposta)

É muito importante entender a regra **bet type**. Essa é a regra que diz à estratégia para colocar as apostas. Alguns bet types podem ser usados apenas uma vez em uma estratégia, enquanto outros podem ser usados várias vezes em uma estratégia. **Sem essa regra, a estratégia não fará apostas.** Na maioria dos casos, somente uma regra bet type é necessária para cada estratégia.

Há 10 bet types disponíveis no total. Nove deles são encontrados na aba Selection conditions e um deles é encontrado na aba Staking.

Os bet types mais usados são:

1. Bet type by favorite position
2. Bet type by runner position
3. Default bet type
4. Bet on “My Selections” only

Outros bet types disponíveis são:

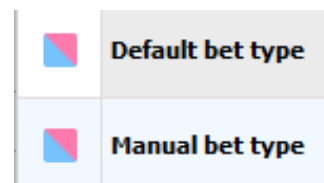
5. Manual bet type
6. Bet type by handicap
7. Bet type by market
8. Bet type on random selection(s)
9. Overall sequence of bet types
10. Bet on imported selections/tips (Esta última é a única regra bet type que não é encontrada na aba Selection conditions. Ela é encontrada na aba Staking e usada junto com a regra Default bet type para permitir apostas em tips importadas)

Regras da estratégia

Imagem 627: Regras Bet type da aba Selection Conditions

Add new rule to "[EXAMPLE] - Bet on all imported tips" strategy					
	Type	Name	Initial	Status	Add rule
MARKET CONDITIONS					
SELECTION CONDITIONS					
12 PRICE SETTINGS					
STAKING PLANS					
AFTER BET RULES					
SAFETY RULES					
		Default bet type	<input checked="" type="checkbox"/>	<input checked="" type="checkbox"/>	
		Manual bet type	<input checked="" type="checkbox"/>	<input type="checkbox"/>	
		Back and Lay price ratio	<input type="checkbox"/>	<input checked="" type="checkbox"/>	
		Bet if specific market selection is within set price range	<input type="checkbox"/>	<input type="checkbox"/>	
		Bet on "My Selections" only	<input type="checkbox"/>	<input type="checkbox"/>	
		Bet type by favorite position	<input type="checkbox"/>	<input type="checkbox"/>	
		Bet type by handicap	<input type="checkbox"/>	<input type="checkbox"/>	
		Bet type by market	<input type="checkbox"/>	<input type="checkbox"/>	
		Bet type by runner position	<input type="checkbox"/>	<input type="checkbox"/>	
		Bet type on random selection(s)	<input type="checkbox"/>	<input type="checkbox"/>	
		Compare prices	<input type="checkbox"/>	<input type="checkbox"/>	
		Max number of Matched bets per runner	<input type="checkbox"/>	<input type="checkbox"/>	
		Max number of Unmatched bets per runner	<input type="checkbox"/>	<input type="checkbox"/>	
		Min/Max selection price	<input type="checkbox"/>	<input checked="" type="checkbox"/>	
		Min/max selection traded volume	<input type="checkbox"/>	<input type="checkbox"/>	
		Most traded selections	<input type="checkbox"/>	<input type="checkbox"/>	
		Only if available amount > / <	<input type="checkbox"/>	<input type="checkbox"/>	
		Only if specified strategy has bets on same selection	<input type="checkbox"/>	<input type="checkbox"/>	
		Only when price at min/max	<input type="checkbox"/>	<input type="checkbox"/>	
		Overall sequence of bet types	<input type="checkbox"/>	<input type="checkbox"/>	
		Price change - Steamers / Drifters	<input type="checkbox"/>	<input type="checkbox"/>	

Observe que as regras de tipo de aposta (Bet type) têm um ícone azul e rosa no formulário "add new rule" (adicionar nova regra), como mostra a imagem à direita.



A regra Default bet type deve ser usada em conjunto com outras condições que limitam as apostas. Um erro comum é usar a regra "Default bet type" combinada com outras regras de tipo de aposta (bet type) quando, na verdade, não é necessário.

Se ambas as regras "Default bet type" e "Bet type by favorite position" forem adicionadas, será permitido apostar em todas as seleções. Isso ocorre porque a regra Default bet type definirá o tipo de aposta para todas as seleções.

Para apostar em apenas um dos favoritos, precisamos usar somente a regra "Bet type by favorite position". Vejamos:

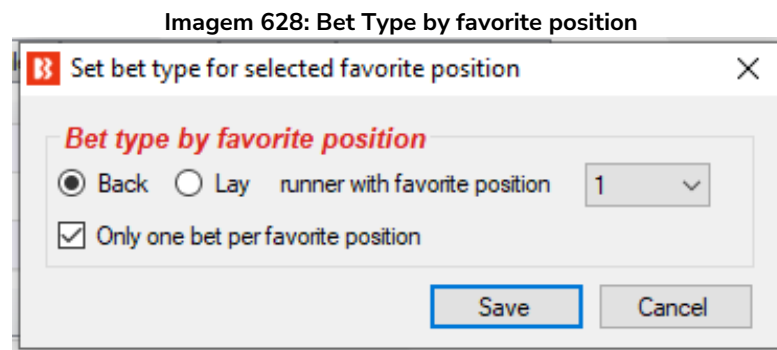
Default bet type	=	Aposta em todas as seleções, a menos que outras regras sejam usadas
Default bet type + Bet type by favorite position	=	Aposta em todas as seleções, a menos que outras regras sejam usadas.
Bet type by favorite position	=	Aposta apenas em seleções que cumpram essa condição

Quando usamos a regra Default Bet type, também devemos usar condições da seleção (Selection conditions) que especifiquem em quais seleções permitir apostas. Do contrário, a estratégia pode acabar apostando em todas as seleções.

Vamos dar uma olhada em cada tipo de aposta (bet type).

14.2.2 Bet type by favorite position

"Bet type by favorite position" fará apostas nas seleções com base nas odds. Adicione a regra "Bet type by favorite position" para fazer com que a estratégia aposte nos favoritos.



"Back runner with favorite position 1" diz ao bot para apostar na seleção que tiver a odd mais baixa naquele mercado, ou seja, o favorito. "Back runner with favorite position 2" diz ao bot para apostar na seleção que tiver a 2º odd mais baixa naquele mercado, ou seja, o 2º favorito. Você também poderia marcar a opção "Lay runner with favorite position 1", o que diria ao bot para colocar uma aposta em lay ao favorito. Marque a opção "Only one bet per favorite position" para assegurar que apenas 1 aposta seja feita por favorito. Apenas desmarque essa opção se você estiver desenvolvendo uma estratégia mais avançada que requer múltiplas apostas numa mesma seleção. Isso também impede que o bot coloque apostas extras em um mesmo mercado se as odds mudarem e um "novo" 1º favorito surgir.

Você não deve usar nenhuma outra regra de tipo de aposta (bet type) se quiser apostar em um favorito

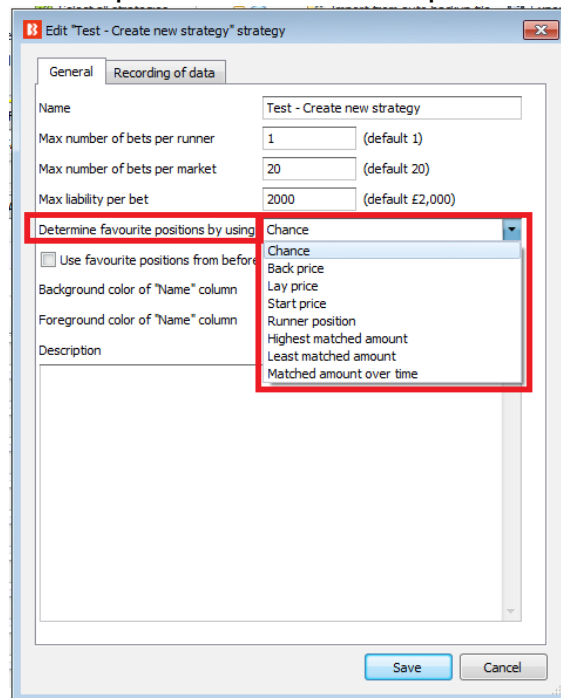
Regras da estratégia

específico. Adicionar outras regras de tipo de aposta fariam com que sua estratégia também apostasse em outras seleções. Na maioria dos casos, é sempre melhor criar uma estratégia separada para cada seleção em que você deseja apostar.

Uma exceção é se você deseja fazer apostas dutching (com um objetivo de lucro ou utilizando exposição) em dois ou mais favoritos. Se for o caso, você precisa adicionar uma regra "Bet type by favorite position" para cada favorito e definir um plano de stake para o dutching na aba Staking.

A forma como o favorito é determinado pode ser alterada no formulário principal de edição da estratégia.

Imagem 629: Escolha quais dados serão utilizados para determinar o favorito



O favoritismo é determinado utilizando os dados de mercado que o bot recebe da exchange.

O favoritismo pode ser determinado utilizando um dos seguintes parâmetros:

Chance value (padrão) – Isso é calculado usando os preços back e lay disponíveis atualmente para aquela seleção. Recomendamos que você não altere isso, a menos que você tenha certeza que entendeu completamente como as estratégias e regras funcionam ou que o instruíamos a fazer isso para que a estratégia funcione como você deseja.

Back price – A seleção com menor preço do Back é o primeiro favorito e a seleção com o maior preço do Back é o azarão.

Lay price – A seleção com menor preço do Lay é o primeiro favorito e a seleção com maior preço do Lay é o azarão.

Start price (BSP) – A seleção com o menor Preço Inicial da Betfair é o primeiro favorito e a seleção com o maior Preço Inicial da Betfair é o azarão. O Preço Inicial (BSP) só estará disponível depois que o mercado entrar ao vivo e apenas para os mercados BSP. Esta opção só deve ser usada se a estratégia for configurada para fazer apostas durante o evento, não antes.

Runner position – O primeiro favorito será a primeira seleção na lista de seleções recebidas da exchange. No match odds de uma partida de futebol, por exemplo, a primeira seleção é o time da casa, a segunda é o time visitante e a terceira é o empate. Para os mercados de galgos, a primeira seleção é a Trap 1, a segunda é a Trap 2, etc. Para os mercados de Under/Over, a primeira seleção é o Under X goals e a segunda é o Over X goals.

Highest matched amount – O primeiro favorito é a seleção com o maior montante correspondido e o azarão é a seleção com o menor montante correspondido.

Lowest matched amount – O primeiro favorito é a seleção com o menor montante correspondido e o azarão é a seleção com maior montante correspondido.

Matched amount over time – O primeiro favorito é a seleção com o maior montante correspondido em um determinado período e o azarão é a seleção com o menor montante correspondido nesse mesmo período. A opção Matched amount over time utiliza as configurações do "Recording of data" para comparar as quantias correspondidas naquele período de tempo. Se o software estiver configurado para registrar os preços 5 minutos antes do horário de início e parar de registrar 1 minuto antes do horário de início, a estratégia registrará o volume mínimo e máximo negociado em cada seleção. Isso permite calcular a diferença entre os valores mínimos e máximos registrados e, em seguida, classificar as seleções por essa diferença. A seleção com a maior diferença é aquela que mais foi negociada durante o período de tempo definido no "Recording of data". É como classificar as seleções com base em qual delas teve mais atividade de apostas no período monitorado.

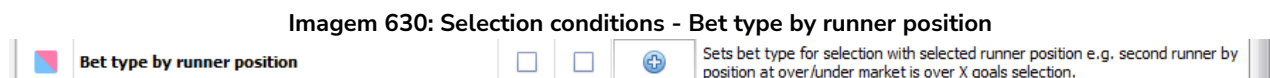
Por exemplo, se o 4º favorito pelas odds tivesse negociado £4.000 nos 5 minutos antes do início, mas o 1º favorito pelas odds tivesse negociado apenas £100, o 4º favorito pelas odds seria o 1º favorito pela opção Matched amount over time.

A maneira como os favoritos são determinados afetarão todas as condições de sua estratégia que utilizarem os favoritos. É recomendado manter a configuração "Determine favorite positions by using" na opção "chance", pois esta é a configuração mais usada. Só altere isso se você souber exatamente o que está fazendo e for testar no modo de simulação.

Ao apostar durante o evento, você pode querer **usar os favoritos de antes do início do evento** ao invés de determiná-los usando os preços ao vivo. Neste caso, basta marcar a opção "Use favourite positions from before in play". Se você só faz apostas antes do início do evento, certifique-se de não marcar essa opção para que a estratégia possa determinar os favoritos no momento da aposta, antes do evento.

14.2.3 Bet type by runner position

Isso diz ao bot para fazer apostas nas seleções com base na posição delas no mercado da Betfair.



Se selecionarmos a opção "Back" e escolhermos "1", o bot só apostará na seleção que estiver na posição 1 no mercado.

odd, mas essas odds mudam e, portanto, nem sempre mantém essa ordem.

Imagem 636

00:50 Lingfield
Sat 13 Mar | 6f Hcap

Form & Results Multiples

Win Each Way Place

Going In-Play Rules ESP [?] Matched: GBP 2,526 Refresh

Timeform

7 selections

	Back all	Lay all
1 (5) Swiss Pride Ryan Moore	2.26 £68	2.34 £12
3 (2) Martineo Adam Kirby	4.1 £12	4.4 £30
6 (4) Shecandoo Hollie Doyle	7 £50	7.2 £15
4 (1) Sir Hector Luke Morris	6.2 £10	7.4 £13
7 (3) Apollinaris Callum Shepherd	8 £16	9.8 £10
5 (7) Harbour Storm Ryan Tate	8.8 £45	20 £10
2 (6) Busby Elle-May Croot	9 £44	26 £12

mantém essa ordem.

Imagem 637

Eurovision 2021 - Winner Multiples

Winner Top 3 More

Going In-Play Rules Matched: GBP 411,942 Refresh

41 selections

	Back all	Lay all
Iceland	8.4 £11	9.2 £56
Italy	12.5 £528	13.5 £83
France	10 £351	10.5 £13
Bulgaria	7.6 £138	7.8 £76
Sweden	12.5 £263	13.5 £94
Lithuania	16 £37	16.5 £59
Malta	19 £100	19.5 £10

Se você não tem certeza se o seu mercado tem posições fixas ou variáveis, tente comparar vários mercados e veja se encontra um padrão.

A condição da seleção (selection condition) "Bet type by RUNNER position" deve sempre ser utilizada em combinação com a condição de mercado (market condition) "Markets filter", que faz com que sua estratégia somente seja executada nos tipos de mercado selecionados. Se você configurar o Markets filter para permitir apostas apenas em mercados de match odds e usar o Bet type by runner position para que a aposta seja feita na posição 1, por exemplo, sua estratégia apostaria nos times da casa (posição 1) nos mercados de match odds. Nesse exemplo, se você decidisse selecionar o mercado de over/under 2.5 goals no Markets filter, sua estratégia apostaria no under 2.5 goals (posição 1). É a combinação dessas duas regras que identificam a seleção na qual a aposta será feita. Você precisa utilizar primeiro a regra Markets filter para identificar em qual mercado a estratégia apostará e, em seguida, usar a regra Bet type by runner position para identificar a seleção na qual a aposta será feita.

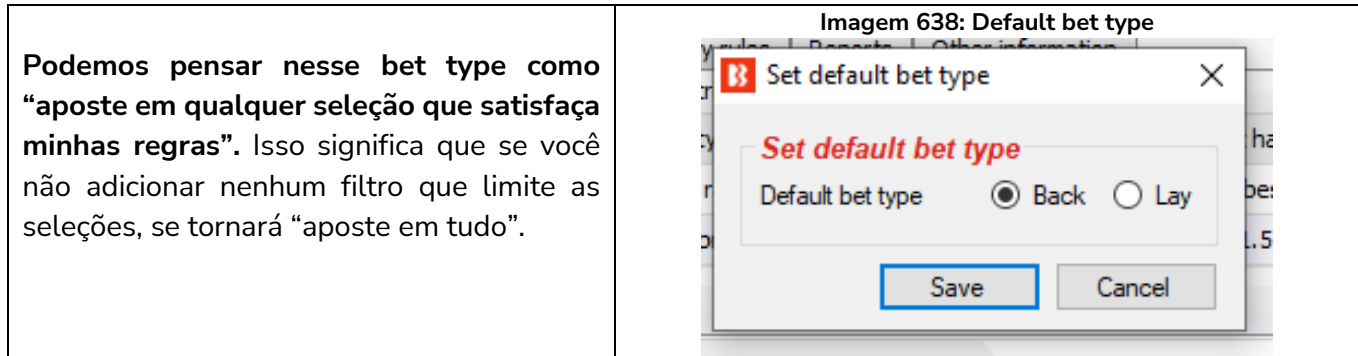
Se você configurar apenas o Bet type by runner position 1 e não adicionar nenhum filtro de mercado (market filters), sua estratégia apostará em todas as seleções que estiverem na posição 1 de todos os mercados carregados, como o time da casa no Match Odds, o under nos mercados de Over/under, o 0-0 no Correct Score, e assim por diante. Portanto, os filtros de mercado (market filters) é uma regra essencial para esse Bet type. Se você estiver carregando apenas mercados de um único tipo para a tela MARKETS, pode ser que os filtros de mercado não sejam necessários, mas para garantir a segurança, é sempre melhor adicionar filtros de mercado (market filters) a TODAS as suas estratégias.

Uma coisa importante a se lembrar aqui é que a diferença entre "Bet type by favorite position" e "Bet type by runner position" é que o "Bet type by favorite position" é feito pelas odds e o "Bet type by runner position" é feito pela ordem das seleções no mercado. Além disso, se você configurar o Bet type by runner position, certifique-se de **verificar o preço mínimo/máximo dessa mesma posição** (regra Min/max selection price). Se você configurar o Bet type by favorite position, certifique-se de verificar o preço mínimo/máximo desse mesmo favorito (regra Min/max selection price).

14.2.4 Default bet type

Isso sempre é usado em combinação com outras condições da seleção (selection conditions) quando você deseja que uma estratégia faça apostas nas seleções que cumprirem os seus critérios específicos.

Por exemplo, se você quiser apostar apenas em cavalos que ganharam em um determinado terreno antes, times de futebol que marcaram gols nos últimos 3 jogos em casa, galgos que ficaram em primeiro ou segundo lugar nas últimas corridas, e assim por diante.



Ao utilizar a regra “Default bet type”, é importante que você entenda essa regra **configurará o tipo de aposta (bet type) para fazer back ou lay em TODAS as seleções**. Isso permitirá que a estratégia aposte em **TODAS** as seleções no mercado. Portanto, **você deve usar outras regras que filtrem** as seleções e impeçam apostas em seleções que não cumpram suas regras.

A estratégia de exemplo **“2.1.6 Example – Horses – Trade before in play”** utiliza a regra Default bet type junto com as regras Price change -Steamers/drifters e Price rules para limitar as seleções.

Mesmo com filtros, é possível que todas as seleções cumpram todas as regras e que as apostas sejam feitas em todas essas seleções. Por isso, é importante ter cuidado ao usar a regra “Default bet type” e **testar suas configurações no modo de simulação** antes de usar o modo real.

Há muitas situações onde não sabemos em qual seleção queremos apostar, mas sabemos que aquela seleção deve cumprir as nossas regras específicas. Por exemplo, se quisermos apostar em cavalos que são vencedores de percursos ou distâncias, ou seja, cavalos que venceram naquela pista ou naquela distância. Nessas situações, poderíamos usar a condição da seleção (selection condition) “Default bet type” em combinação com outras condições da seleção que filtrariam os cavalos pelas nossas regras, de modo que apenas os cavalos que cumprirem todas as nossas regras possam receber apostas.

Imagine, por exemplo, que queremos apostar em cavalos que:

- tenham vencido pistas ou distâncias
- tenham preços entre 3.0 - 20.0
- terminaram a última corrida em uma das três primeiras posições

Obviamente, pode haver mais de um cavalo que cumpra todos esses critérios, mas também pode ser que não haja nenhum cavalo que cumpra todas essas regras. Para apostar em todos os cavalos que cumprirem essas regras, usaríamos as seguintes condições da seleção (selection conditions):

- **Default bet type** – para fazer apostar em back/lay a todos os cavalos

- **Racing - Filter horses by (BF), (C), (D), (CD)** – para permitir apostas em cavalos (C), (D) e (CD)
- **Min/max selection price** – para verificar se “Any runner” (qualquer seleção) tem o preço back/lay entre 3.0 - 20.0
- **Filter horses by detailed information** – para permitir apostas em cavalos cuja FORMA termine com "1, 2, 3", o que significa que aquele cavalo terminou a última corrida em uma das três primeiras posições

Aqui está uma captura de tela dessas regras:

Imagem 639: Regra Default bet type com Selection Conditions específicas para filtrar seleções

Test

PAUSED

0

Bets

Market Conditions

Selection Conditions

Price settings

Staking

After bet rules

Safety rules

Reports

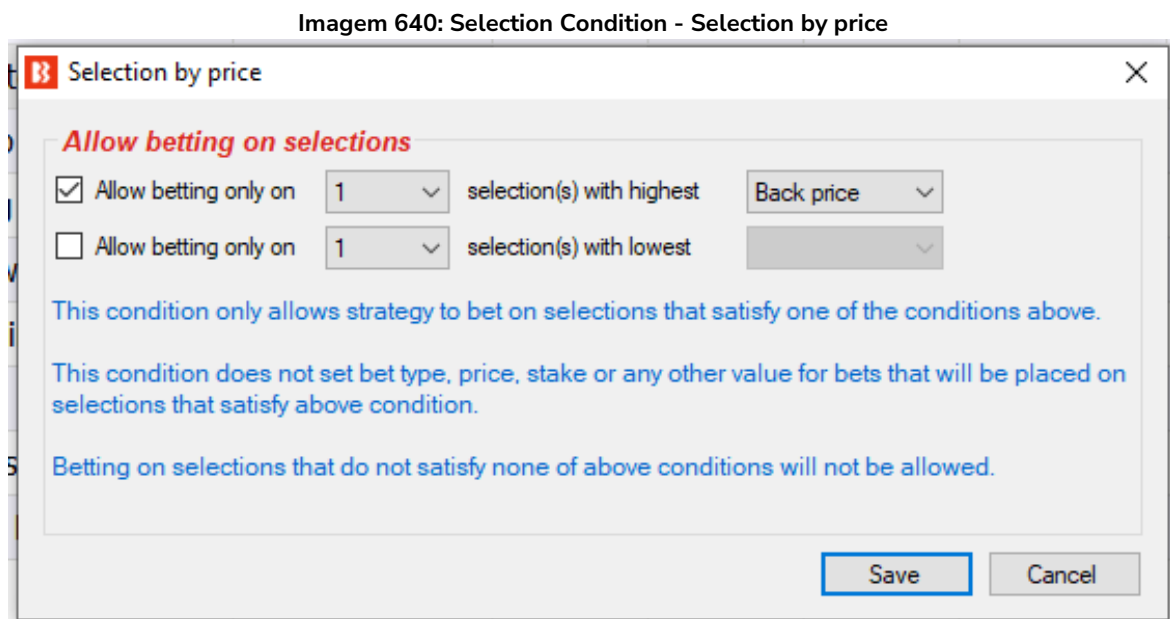
Other information

DEL	Up	Down	Name	Edit	Description
			Default bet type		Bet type of "BACK" will be used on selections that do not have any bet type set before this rule ge
			Racing - Filter horses by (BF), (C), (D) and (CD)		Allow betting on selections that were CD, C, D.
			Min/Max Selection Price		Back price for any runner must be within price range of 3 - 20.
			Filter horses by detailed information		Allow betting on selections whose FORM is equal to or ends with one of following values: 1,2,3
			Back and Lay price ratio		Max ratio between Back and Lay price is 15%.

Essas regras não são muito rígidas e, portanto, é possível que todas as seleções cumpram todas essas regras e que apostas sejam feitas em todas essas seleções. Por isso, é importante ter cuidado ao utilizar a regra “Default bet type” e testar suas configurações no modo de simulação antes de usar o modo real.

Além disso, se você quiser apostar apenas no cavalo que tiver os preços mais baixos ou mais altos entre aqueles que cumprirem suas regras, você deve adicionar a regra "Selection by highest/lowest price" (imagem abaixo) e movê-la para o ultimo lugar, para que ela seja executada por ultimo, quando sobraem apenas os cavalos que cumprirem todas as regras acima dela. Como na imagem abaixo:

Imagem 640: Selection Condition - Selection by price



Selection by price

Allow betting on selections

☒ Allow betting only on 1 selection(s) with highest Back price

☐ Allow betting only on 1 selection(s) with lowest

This condition only allows strategy to bet on selections that satisfy one of the conditions above.

This condition does not set bet type, price, stake or any other value for bets that will be placed on selections that satisfy above condition.

Betting on selections that do not satisfy none of above conditions will not be allowed.

Save Cancel

Regras da estratégia

Agora sabemos que a estratégia será capaz de fazer uma aposta por vez e que essa aposta será na seleção com maior preço que cumpra nossas regras. Mas o que acontecerá se os preços mudarem e nossa seleção deixar de ser a de preço mais alto? Nesse caso, uma outra aposta seria feita nessa seleção que passou a cumprir todas as regras. Para evitar isso, você também precisaria editar os detalhes da estratégia e configurar o número máximo de apostas por mercado como 1. Aqui está uma captura de tela dessas configurações:

Imagem 641: Formulário de detalhes da estratégia – Max number of bets per market

The screenshot shows a dialog box titled "Edit 'Bet on any selections that satisfies my rules' strategy". It has two tabs: "General" and "Recording of data". The "Recording of data" tab is active. The "Name" field contains "Bet on any selections that satisfies my rules". The "Max number of bets per runner" field contains "1" with "(default 1)" next to it. The "Max number of bets per market" field contains "1" with "(default 10)" next to it; this field is highlighted with a red rectangular box. Below this, there is a dropdown menu for "Determine favourite positions by using" set to "Chance". There is an unchecked checkbox for "Use favourite positions from before in play". The "Color for this strategy" field shows a color picker with "0, 0, 0" selected. The "Description" field is empty.

Agora, tudo o que resta a fazer com a estratégia é adicionar condições de mercado (market conditions) padrão que permitirão apostas nos mercados Win de corridas de cavalos, definir quando a posta será feita, a stake a testar a estratégia no modo de simulação. Esse exemplo mostra como as configurações iniciais podem permitir apostas em todas as seleções que cumpram as regras e como podemos torná-las mais rígidas para que aposte em somente uma seleção, aquela com o preço mais alto e que cumpra todas as outras regras. Podemos fazer quaisquer combinações de regras que quisermos, mas certifique-se de sempre testar as configurações no modo de simulação.

14.2.5 Bet on “My Selections” only

Com o tipo de aposta (bet type) **Bet on “My Selections” only**, você pode

- Configurar o bot para apostar automaticamente, em um horário específico, nas seleções escolhidas manualmente.
- Aplicar uma estratégia às seleções escolhidas manualmente, como planos de stake.
- Aplicar uma estratégia às seleções escolhidas manualmente e também adicionar regras especiais a algumas seleções.

Imagem 642: Bet on “My Selections” only - Caixa de seleção My S. da grade de seleções

The screenshot shows the BF Bot Manager interface. The 'BOTS/STRATEGIES' tab is active, displaying a table of selections. The first column, labeled 'My S.', contains checkboxes for each selection. An orange arrow points to the checkbox for '2. Charm School'. The table includes columns for Selection name, Form, Jockey and trainer, Ladder, If hedge now, Hedge, Matched, Status, Chance, Back offer, BSP, LPM, and Lay offer. The bottom status bar indicates 'Up and running for 1 days, 4 hrs, 59 mins and 31 secs.' and 'API requests report'.

Você pode fazer apostas em um horário definido antes do início do evento, sem ter que esperar na frente de um computador, usando a caixa de seleção “My S.”, da grade de seleções, em combinação com a regra Bet on “My Selections” only. Isso pode ser bom para a sua própria liquidez, pois se você colocar todas as suas apostas com muita antecedência, o saldo dessas apostas ficará preso até que esses eventos terminem, então você pode fazer mais com a sua banca se ela for exposta apenas no momento do evento.

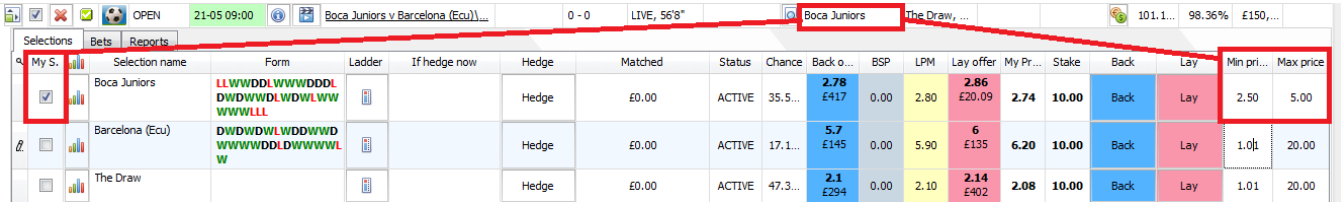
Imagem 643: Estratégia de exemplo Bet on “My Selections” - Aba Staking

The screenshot shows the 'Staking' tab in the BF Bot Manager interface. The tab is titled '[EXAMPLE] - Bet on my selections'. It includes a 'PAUSED' button and a '0' stake value. The 'Staking' section shows 'Level/initial stake' set to '£2.00' and 'Bets persistence' set to 'Take SP' (unmatched bets are matched at Betfair Start Price at in running (in play)).

Você pode aplicar uma estratégia às seleções escolhidas manualmente, como planos de stake. Você pode escolher manualmente as seleções nas quais você deseja aplicar uma estratégia, que pode incluir regras de preço, planos de stake e assim por diante. Você pode usar a estratégia “Bet on my selections” para aplicar regras gerais a todas as suas apostas. Se você quiser apostar apenas se as odds estiverem acima de 2.00, por exemplo, você pode alterar a configuração da regra “Min/Max Selection Price”, da aba “Selection conditions”, para 2.00-20. Se você quiser aplicar um plano de stake às suas apostas, você pode adicioná-lo na aba Staking, onde há muitos planos de stake disponíveis, como D’Alambert, Odds staking ladder, recuperação, etc. Aqui, adicionarei o plano de stake em porcentagem e configurarei para apostar 3% da banca em cada aposta. Se você quiser desenvolver estratégias mais avançadas, você pode configurar a estratégia para realizar o hedge em situações específicas adicionando a regra “Hedge or Close Position” à aba After bet rules.

Regras da estratégia

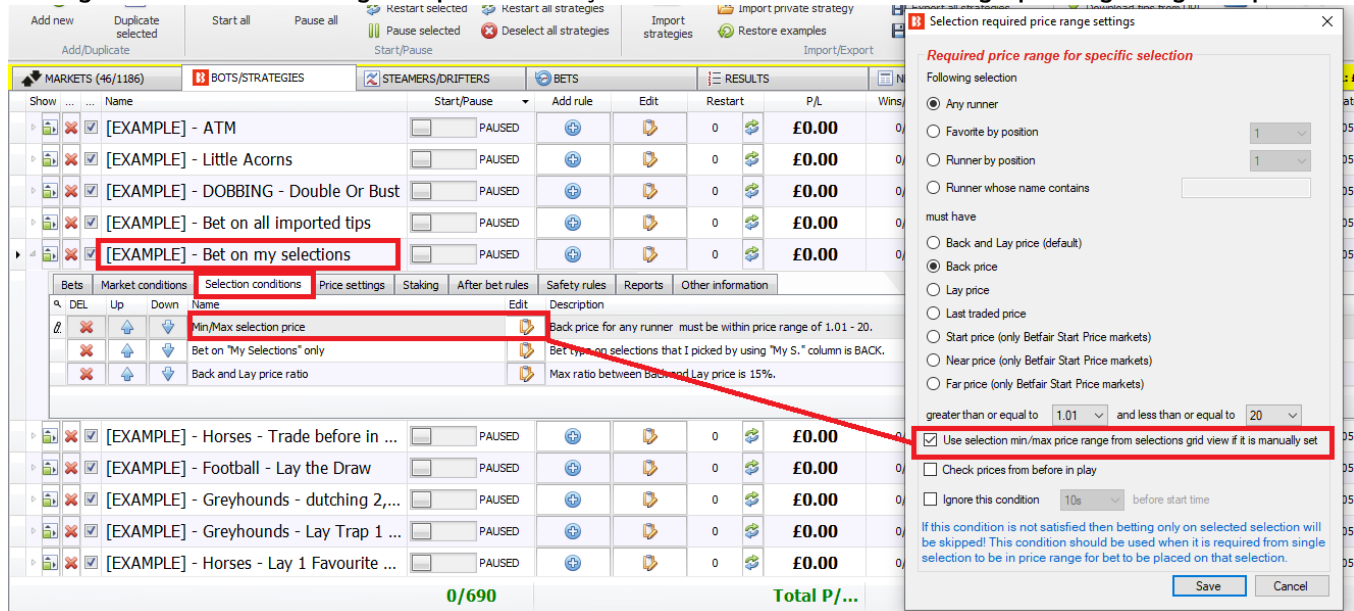
Imagem 644: Adicionando regras especiais à seleções individuais



Selections	Bets	Reports	Selection name	Form	Ladder	If hedge now	Hedge	Matched	Status	Chance	Back o...	BSP	LPM	Lay offer	My Pr...	Stake	Back	Lay	Min pri...	Max price
<input checked="" type="checkbox"/>			Boca Juniors	LLWWDDLLWWDDDL DWDWDLWDLWW WWWWLL			Hedge	£0.00	ACTIVE	35.5...	2.78 £417	0.00	2.80	2.86 £20.09	2.74	10.00	Back	Lay	2.50	5.00
<input checked="" type="checkbox"/>			Barcelona (Ecu)	DWDWDLWDDWW WWWWDDLDWWLW			Hedge	£0.00	ACTIVE	17.1...	5.7 £145	0.00	5.90	6 £135	6.20	10.00	Back	Lay	1.01	20.00
<input checked="" type="checkbox"/>			The Draw				Hedge	£0.00	ACTIVE	47.3...	2.1 £294	0.00	2.10	2.14 £402	2.08	10.00	Back	Lay	1.01	20.00

Você pode aplicar uma estratégia às seleções escolhidas manualmente e também adicionar regras especiais a algumas seleções, adicionando colunas na grade de seleções. Você pode ter uma estratégia geral configurada, por exemplo, mas para uma seleção específica você acha que as odds não têm valor e não deseja fazer uma aposta a menos que essas odds estejam acima de um determinado nível. Podemos fazer isso adicionando regras especiais às seleções individuais. Na tela MARKETS, abra a grade de seleções, clique com o botão direito no cabeçalho de qualquer coluna, selecione a opção “Column Chooser” e clique duas vezes em “Min price” e “Max price” para adicionar as colunas de preço mínimo e máximo. Em seguida, basta definir um preço mínimo.

Imagem 645: Adicionando regras especiais à seleções individuais - Dizendo à estratégia para seguir regras especiais



Selection required price range settings

Required price range for specific selection

Following selection

- ☒ Any runner
- ☐ Favorite by position
- ☐ Runner by position
- ☐ Runner whose name contains

must have

- ☐ Back and Lay price (default)
- ☒ Back price
- ☐ Lay price
- ☐ Last traded price
- ☐ Start price (only Betfair Start Price markets)
- ☐ Near price (only Betfair Start Price markets)
- ☐ Far price (only Betfair Start Price markets)

greater than or equal to 1.01 and less than or equal to 20

☒ Use selection min/max price range from selections grid view if it is manually set

☐ Check prices from before in play

☐ Ignore this condition 10s before start time

If this condition is not satisfied then betting only on selected selection will be skipped! This condition should be used when it is required from single selection to be in price range for bet to be placed on that selection.

Save Cancel

Se você quiser que sua estratégia siga essas regras especiais, certifique-se de editar a regra “Min/Max selection price”, da aba Selection conditions”, e marcar a opção “Use selection min/max price range from selections grid view if it is manually set” (use a faixa de preços mínimos/máximos da grade de seleções se for definida manualmente). Você pode usar essas colunas extras para adicionar manualmente stakes e até mesmo tipos de aposta (bet type) específicos às seleções individuais.

Desta forma, o bet type **Bet on “My Selections” only** é muito útil, pois permite que os usuários selecionem os eventos e apliquem estratégias à eles; que as estratégias sejam colocadas automaticamente mais perto do horário de início do evento; que planos de stake sejam aplicados à conjuntos de seleções; e que regras complexas de hedge e dutching sejam aplicadas às seleções.

14.2.6 Manual bet type

Com esse tipo de aposta (bet type) definido, a estratégia segue o tipo de aposta, BACK ou LAY, selecionado manualmente na grade de seleções. Esse bet type é utilizado se você quiser selecionar o tipo de aposta, BACK ou LAY, manualmente para cada evento. Para fazer isso, precisamos adicionar as colunas do back e do lay à grade de seleções clicando no cabeçalho de qualquer coluna, selecionando “Column Chooser”, clicando duas vezes para adicionar as colunas do back e do lay e marcando o tipo de aposta que queremos para aquela seleção. Lembre-se, também, de marcar a opção “My S.” para escolher aquela seleção.

Imagem 646: Adicionando as colunas do Back e do Lay à grade de seleções

My S.	Selection name	Form	Current price	Back	Lay	Max stake	Back odds	BSP	LPM	Lay odds	My P...	Stake
<input checked="" type="checkbox"/>	Boca Juniors	LLWWDDLWWDDDL LDWDWWDLWDWL WWWWWLLL	33.2	<input checked="" type="checkbox"/>	<input type="checkbox"/>	2.50	2.98 £71.60	0.00	3.00	3.05 £818	2.98	10.00
<input type="checkbox"/>	Barcelona (Ecu)	DWDWDWLWDDWW DWWWWDDLWWWW WLW	13.3	<input type="checkbox"/>	<input checked="" type="checkbox"/>	1.01	7.2 £440	0.00	7.20	7.8 £53.80	7.20	10.00
<input type="checkbox"/>	The Draw		53.4	<input type="checkbox"/>	<input type="checkbox"/>	1.01	1.86 £26.85	0.00	1.89	1.89 £184	1.86	10.00

14.2.7 Bet type by handicap

Para mercados de linhas de gols e handicaps asiáticos, o tipo de aposta (bet type) precisa ser definido usando um valor de handicap. Você seleciona o tipo de aposta, Back ou Lay, a seleção na qual você deseja apostar e o valor de handicap. Se você deseja fazer uma aposta em BACK aos mercados de Over 4.5 goals que cumprirem seus critérios, selecione as opções “back”, “Over for goal lines, away for Asian handicap” (Over para as linhas de gols, time visitante para o handicap asiático) e “4.50”.

Imagem 647: Bet type by handicap – Back over 4.5 goals

Set bet type by handicap

Bet type by handicap

☒ Back
 ☐ Lay
 selection
 ☒ Over for goal lines, away for asian handicap
 ☐ Under for goal lines, home for asian handicap
 4.50

Save Cancel

Se você quiser fazer uma aposta em LAY ao time visitante com um handicap de -1.25, selecione as opções “lay”, “Over for goal lines, away for Asian handicap option” (Over para as linhas de gols, time visitante para o handicap asiático) e “-1.25”.

Imagem 648: Bet type by handicap - Lay ao time visitante com handicap asiático de -1.25

Set bet type by handicap

Bet type by handicap

☐ Back
 ☒ Lay
 selection
 ☒ Over for goal lines, away for asian handicap
 ☐ Under for goal lines, home for asian handicap
 -1.25

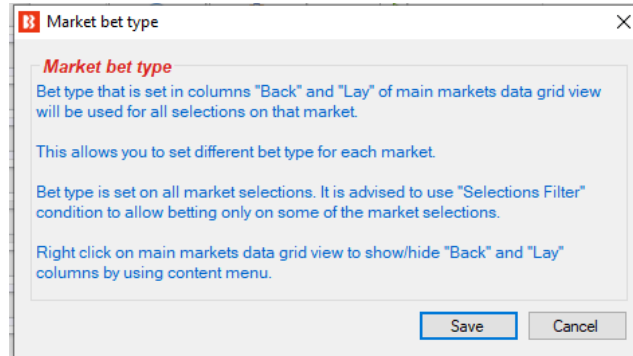
Save Cancel

Atente-se ao fato de que você precisa definir mais regras de filtragem para que a sua estratégia funcione. Você precisa definir, na aba Market conditions, filtros de mercado (market filters), filtros de evento (event filters), e assim por diante, além de adicionar a regra Price rules e outras condições da seleção na aba Selection conditions.

14.2.8 Bet type by market

Com esse bet type, o tipo de aposta definido na **grade de mercados** definirá o tipo de aposta para **todas as seleções** naquele mercado. Observe que é diferente do **manual bet type**, que define o tipo de aposta para cada seleção na grade de seleções.

Imagem 649: Bet type by market



Se você clicar com o botão direito no cabeçalho de qualquer coluna na tela MARKETS, selecionar “Column Chooser” e clicar duas vezes para adicionar colunas de back e lay, serão adicionadas colunas com caixas de seleção “Back” e “Lay” que permitirão selecionar um desses tipos de aposta para cada mercado. Se uma das seleções desses mercados cumprirem os filtros de sua estratégia, o bot verificará o tipo de aposta definido para aquele mercado e fará a aposta.

Imagem 650: Bet type by market - Caixas de seleção Back/Lay da tela MARKETS

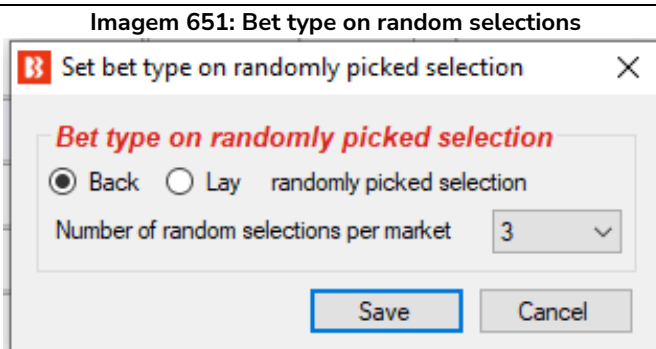
MARKETS (47/728)										BOTS/STRATEGIES										STEAMERS/DRIFTERS										BETS										RESULTS										NEWS										Strategies - Total P/L									
Show	S	R	IP	Ev...	Status	Start time	I...	Liv...	Event/market	Race sta...	Live score	Time	Weather...	My selections	1st favourite	Co...	Winne...		Back b...	Lay bo...	Total...	Back	Lay																																														
					OPEN	19-08 08:05			Ypiranga AP v EC Macap...						Ypiranga AP, £182.92@1.19	Bra...			111.4...	82.67%	£700.47																																																
					OPEN	19-08 08:05			Ypiranga AP v EC Macap...						Over 3.5 Goals, £25.65@1.51	Bra...			106.2...	93.44%	£559.26																																																
					OPEN	19-08 08:06			Loudoun United FC v Ind...	2 - 0	LIVE, 69'				Loudoun United FC, £529.3...	US ...			101.6...	98.19%	£24.3...																																																
					OPEN	19-08 08:06			Loudoun United FC v Ind...	2 - 0	LIVE, 69'				Over 2.5 Goals, £48.73@1.54	US ...			101.7...	98.26%	£5.24...																																																

A estratégia de exemplo “Bet on My selections” apostará nas suas tips e pode ter suas próprias regras que verificarão a faixa de preços mínimos/máximos, definirão o tipo de aposta, o preço e a stake que será utilizada. No entanto, se você quiser, pode definir uma faixa de preços, stake, preço e tipo de aposta para cada seleção usando as colunas customizadas da grade de seleções. Isso pode ser acessado clicando com o botão direito no cabeçalho qualquer de coluna na grade de seleções e clicando em “Column Chooser”. Se você decidir configurar detalhes diferentes para cada seleção, certifique-se de verificar a estratégia que apostará nessas seleções (Bet on My selections, por exemplo) e marcar as opções de cada regra para usar as faixas de preço (regra Min/max selection price), a stake (regra Level/initial stake), os preços (regra Price rules), etc, definidos manualmente.

A grade de seleções também tem colunas de botões Back e Lay para colocar apostas imediatamente com a stake e preço definidos. Isso geralmente é usado quando você deseja preparar suas apostas, monitorar os mercados durante ou antes do evento e, em seguida, colocar as apostas rapidamente utilizando os valores predefinidos.

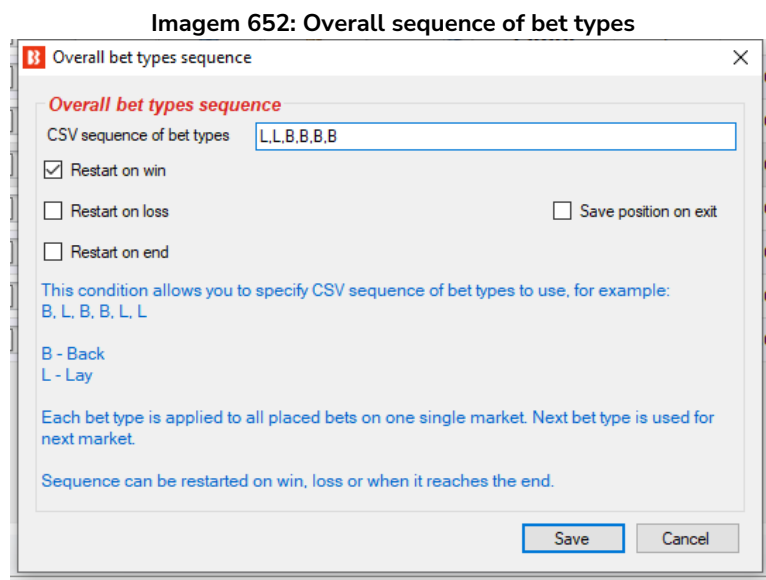
14.2.9 Bet type on random selection(s)

Este bet type fará apostas aleatórias em mercados que correspondam aos filtros definidos na estratégia. Você pode definir o tipo de aposta, Back ou Lay, e o número de seleções que podem receber apostas em cada mercado.



14.2.10 Overall sequence of bet types

Essa condição permite que você defina a sequência de tipos de aposta a serem usados nas apostas que serão feitas pela estratégia. Você pode especificar qualquer sequência de tipos de aposta no formato CSV (separados por vírgulas).



A sequência de tipos de aposta deve estar no formato CSV, ou seja, “B,B,L,L,B” para “Back, Back, Lay, Lay, Back”, o que significa que a primeira aposta será em Back; a segunda, em Back; a terceira, em Lay; a quarta, em Lay; e a quinta, em Back.

Para obter a sequência correta, você precisará configurar a estratégia para reiniciar a sequência após uma vitória, uma perda ou quando a sequência terminar. Para isso, você deve adicionar à sua estratégia a regra “Unsettled markets” com o número permitido de mercados não resolvidos configurado em 1. Se você estivesse seguindo um sistema em que considerava baixas as chances de uma vitória nas próximas duas seleções após uma vitória, por exemplo, você poderia configurar o tipo de aposta para lay ao invés de back nas duas primeiras seleções após uma vitória e, em seguida, retornar às apostas normais em back até que outra vitória reiniciasse o sistema. Se a opção “Restart on end” não estiver marcada, o tipo de aposta permanecerá o mesmo do final da sequência. No caso da sequência “L,L,B,B,B” da imagem 618, o bot permaneceria fazendo apostas em Back até que houvesse uma vitória para reiniciar a sequência.

14.2.11 Bet on imported selections/tips be type

Este último bet type, “**Bet on imported selections/tips**”, é a única regra de bet type que não é encontrada na aba Selection conditions. Essa regra é encontrada na aba Staking. No entanto, também é considerada um bet type, pois se as tips importadas especificarem o bet type, essa regra pode executar apostas por si só.

Esse bet type é usado para apostar em tips importadas de arquivos ou URLs ou para apostar em conjuntos de seleções criados manualmente usando a caixa de seleção “My S.” e exportando as seleções para o formulário “manage tips”. Se não houver um bet type definido pelas seleções importadas, outro bet type será necessário para definir o tipo de aposta. O **Default bet type**, por exemplo, é usado para dizer ao bot para fazer apostas em back a todas as tips importadas.

Deixe este campo vazio para apostar em todas as tips importadas ou preencha-o com o nome do tipster/conjunto de seleções para especificar os conjunto de tips nos quais apostar. Para especificar mais de um conjunto de tips, separeos com uma vírgula.

Se os conjuntos de seleções/tips importadas tiverem campos que você deseja ignorar, como os campos de tamanho da stake ou MinPrice (preço mínimo) e MaxPrice (preço máximo), você pode selecioná-los para que sejam ignorados.

Imagem 653: Bet on imported selections/tips

Consulte a seção “**2.1.7 Bet on all imported tips**” deste manual para uma demonstração detalhada de como usar este bet type

14.2.12 Back and Lay price ratio

A regra Back and Lay Price Ratio ajuda o bot a obter preços válidos.

Imagem 654: Regra Back and Lay Price Ratio

Name	Description
Min/Max Selection Price	Back price for any runner must be within price range of 1.01 - 20.
Bet on my favorites only	Bet type on selections that I picked by using "Fav." column is BACK.
Back and Lay price ratio	Max ratio between Back and Lay price is 15%.

Regras da estratégia

Imagem 655: Opções básicas e avançadas da regra Back and Lay Price Ratio

A regra Back and Lay Price Ratio analisa o gap entre as odds do back e lay de cada seleção. Em seguida, verifica a regra para ver se a estratégia pode ou não apostar baseado na diferença permitida em percentagem ou ticks. O valor percentual é calculado dividindo as odds do lay pelas odds do back e, depois, subtraindo 1.

$$\text{Razão entre as odds} = (\text{odds do lay} / \text{odds do back}) - 1$$

Quanto maior for a percentagem, maior o gap entre as odds.

Também podemos definir a proporção máxima em ticks. Ticks são os intervalos entre as odds permitidos pela Betfair.

Por exemplo, de 1.33 a 1.34 é 1 tick. No entanto, de 2.00 a 2.02 também é 1 tick, pois 2.01 não é permitido. Portanto, 5 ticks acima de 1.50 é 1.55, mas 5 ticks acima de 50 é 75.

Faixa de odds	Intervalo dos ticks (Betfair)	Ticks nesta faixa de odds
1.01-2.00	0.01	100
2.02-3.00	0.02	50
3.05-4.00	0.05	20
4.10-6.00	0.10	20
6.20-10.00	0.20	20
10.50-20.00	0.50	20
21-30	1	10
32-50	2	10
55-100	5	10
110-1,000	10	90

Imagem 656: 1º, 2º e 3º melhores preços

	Back all	Lay all
Match Odds	Matched: \$B1 47,028	Refresh
3 selections	100.2%	99.3%
Libertad	1.97 £143	2.02 £157
Sportivo Luqueno	6.4 £57	7.4 £82
The Draw	2.8 £94	2.9 £122

Por padrão, esta regra analisa a melhor odd em back e em lay. No entanto, é possível alterar essa configuração para a segunda ou terceira melhor odd nas opções avançadas.

Se olharmos para os mercados da Betfair, podemos ver como esta regra nos protege de odds ruins.

Imagem 657: Um mercado desenvolvido

Match Odds

☒ In-Play Rules Matched: GBP 47,028 Refresh

3 selections 100.0% Back all Lay all 99.3%

Libertad	1.98 £127	1.99 £164	2 £76	2.02 £157	2.04 £281
Sportivo Luqueno	6.4 £67	6.6 £50	6.8 £10	7 £23	7.2 £46
The Draw	2.8 £34	2.82 £9	2.84 £23	2.86 £81	2.88 £260

De 1.99 até 2.00 = diferença de 0,5% ou 1 tick

De 6.8 até 7 = diferença de 2,9% ou 1 tick

De 2.84 até 2.86 = diferença de 0,7% ou 1 tick

Nesta imagem, vemos um mercado desenvolvido no qual ficaríamos felizes em apostar. As odds estão muito próximas. Todas as odds estão separadas por 1 tick e a maior razão é de 2,9% para a aposta no time visitante. Todas as seleções neste mercado atendem à regra do bot que exige uma razão máxima de 15% entre o back e o lay.

Imagem 658: Um mercado semidesenvolvido

Match Odds

☒ Going In-Play Rules Matched: GBP 20 Refresh

3 selections 106.0% Back all Lay all 90.7%

Dinamo Zagreb	2.9 £4	3.05 £10	3.2 £4	3.95 £6	4 £9	4.1 £5
Villarreal	2.08 £3	2.28 £10	2.3 £3	2.56 £6	2.58 £17	2.64 £2
The Draw	2.74 £14	2.8 £5	3.2 £14	3.8 £7	4 £2	4.3 £5

De 3.2 até 3.95 = diferença de 23% ou 15 ticks

De 2.3 até 2.56 = diferença de 13% ou 13 ticks

De 3.2 até 3.8 = diferença de 18,75% ou 12 ticks

Nesta imagem, vemos um mercado semidesenvolvido onde as odds do back e do lay disponíveis ainda não estão tão próximas. Neste caso, o bot não apostaria no time da casa ou no empate porque não atendem à regra dos 15%, mas apostaria no time visitante, pois 13% está abaixo dos 15% definidos pela regra. **É importante lembrar que a regra Back and Lay Price Ratio é uma condição da seleção (selection condition) e não uma condição de mercado (market condition).** Isso significa que só irá considerar a seleção na qual o bot está tentando apostar. Se o bot estivesse configurado para apostar na vitória do time da casa, não apostaria nesta partida, pois a razão entre as odds da vitória do time da casa está acima de 15%. Mas se a estratégia estivesse configurada para apostar na vitória do visitante, faria uma aposta nessa partida, pois a razão entre as odds dessa seleção está abaixo de 15%.

Imagem 659: Um mercado subdesenvolvido

Match Odds

☒ Going In-Play Rules Matched: GBP 0 Refresh

3 selections 236.4% Back all Lay all 0.2%

FC Brasilia Rio Lindo	1.01 £221	1.02 £5			
CA Independiente Siquatepe	1.01 £221	1.02 £5			
The Draw	1.03 £2	2.3 £49	2.48 £12	490 £6	950 £2

Não há odds disponíveis em lay ao time da casa ou em lay ao time visitante pelas quais dividir as odds em back. Portanto, não há como calcular a razão entre elas.

De 2.48 até 490 = diferença de 198% ou 175 ticks

Nesta imagem, vemos um mercado muito subdesenvolvido no qual definitivamente não queremos colocar nossas apostas.

Nenhuma seleção deste mercado atenderia à regra dos 15% de razão entre as odds do back e do lay. As apostas no time da casa e no time visitante não têm odds em lay para fazer o cálculo. As odds do empate estão acima do limite de 15%.

Desta forma, podemos ver como a regra **Back and Lay Price Ratio** é importante para impedir o bot de apostar em odds ruins.

14.2.13 Min/max selection price

Imagem 660: Regra Min/Max Selection Price

EXAMPLE - Bet on my selections									
PAUSED									
0 £0.00 0/0									
Bets Market conditions Selection conditions Price settings Staking After bet rules Safety rules Reports Other information									
DEL	Up	Down	Name	Edit	Description				
			Min/Max Selection Price		Back price for any runner must be within price range of 1.01 - 20.				
			Bet on my favorites only		Bet type on selections that I picked by using "Fav." column is BACK.				
			Back and Lay price ratio		Max ratio between Back and Lay price is 15%.				

Essa é uma maneira de permitir apostas em uma seleção com base nas odds disponíveis.

Se o preço da seleção escolhida não estiver dentro da faixa de preços definida em **Market conditions > Min/Max Selection Price**, isso impedirá apostas em **TODAS as seleções daquele mercado**.

Se o preço da seleção escolhida não estiver dentro da faixa de preços definida em **Selection conditions > Min/Max Selection Price**, isso impedirá apostas em **cada seleção** daquele mercado.

Por exemplo, a Market conditions > Min/Max Selection Price poderia ser configurada para permitir apostas em mercados onde o favorito tenha odds de 1.01-1.50 e a Selection conditions > Min/Max Selection Price poderia ser configurada para permitir apostas em seleções cujas odds forem de 2.01-3.50.

Imagem 661: Min/Max Selection Price

Selection required price range settings

Required price range for specific selection

Following selection

☒ Any runner

☐ Favorite by position

☐ Runner by position

☐ Runner whose name contains

must have

☐ Back and Lay price (default)

☒ Back price

☐ Lay price

☐ Last traded price

☐ Start price (only Betfair Start Price markets)

☐ Near price (only Betfair Start Price markets)

☐ Far price (only Betfair Start Price markets)

greater than or equal to 1.01 and less than or equal to 20

☐ Use selection min/max price range from Selections Form if it is manually set

☐ Check prices from before in play

☐ Ignore this condition 10s before start time

If this condition is not satisfied then betting only on selected selection will be skipped! This condition should be used when it is required from single selection to be in price range for bet to be placed on that selection.

Save Cancel

Any runner diz ao bot para verificar o preço de qualquer seleção na qual as regras da estratégia permitiriam uma aposta.

Favorite by position diz ao bot para verificar o preço da seleção pelo favoritismo para permitir apostas.

Runner by position diz ao bot para verificar o preço da seleção pela posição para permitir apostas.

Runner whose name contains diz ao bot para verificar o preço da seleção cujo nome contenha o texto a seguir para permitir apostas.

Essas configurações dizem ao bot **qual preço usar**:

Back and Lay price significa que tanto o preço em back quanto em lay devem estar dentro da faixa de odds definida.

Back price é o melhor preço em back disponível atualmente.

Lay price é o melhor preço em lay disponível atualmente.

Last traded price é o último preço no qual uma aposta foi correspondida.

Start price é o Preço Inicial da Betfair (BSP). Este preço só está disponível para mercados que possuam o SP.

Near price* é a projeção de onde o preço inicial (SP) estaria se o evento iniciasse naquele momento.

*O **Near Price** e o **Far Price** são conceitos avançados de precificação, usados principalmente para as corridas de cavalos. Portanto, a menos que você queira usá-los, não é necessário entendê-los. Consulte

a seção **Glossário de Termos** para uma explicação mais detalhada.

Imagem 662: Min/Max Selection Price

Esses campos servem para definir os preços mínimos e máximos exigidos.

Isso diz à estratégia para **usar os preços mín./máx. inseridos manualmente** para a seleção em questão caso tenham sido definidos na grade de seleções.

Essa opção diz à estratégia para **usar os preços de antes do início do evento**. Isso é muito útil para apostas ao vivo quando queremos usar as odds iniciais, não as odds atuais. Os preços de antes do início do evento serão, por padrão, os **preços registrados com o melhor overround nos 5 minutos antes do início do evento**. Serão analisadas as odds do tipo selecionado na seção acima (Back e Lay, Back, Lay, etc).

Essa opção diz à estratégia para **ignorar a regra de preço quando faltar um determinado tempo para o início do evento**. Isso é útil se você estiver tentando obter odds melhores, mas estiver disposto a aceitar as odds disponíveis quando o evento iniciar para garantir que a aposta seja feita.

Certifique-se de que a regra Selection conditions > Min/Max Selection Price está verificando as odds das mesmas seleções que o seu bet type está instruindo a estratégia a apostar. Usar a opção “Any runner” é mais seguro, mas se você especificar “Runner by position 1” (seleção de posição 1), tenha certeza de que o seu bet type também apostará apenas em “Runner by position 1”, caso contrário, você pode acabar apostando em odds não desejadas.

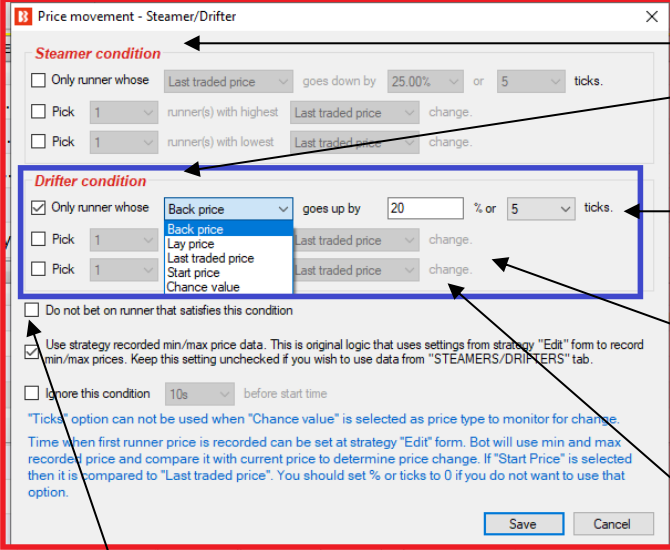
14.2.14 Price change - Steamers and Drifters

Imagem 663: Regra Price change - Steamers/Drifters

Bets	Market conditions	Selection conditions	Price settings	Staking	After bet rules	Safety rules	Reports	Other information
DEL	Up	Down	Name	Edit	Description			
			Default bet type		Bet type of "BACK" will be used on selections that do not have any bet type set before this rule gets executed.			
			Back and Lay price ratio		Max ratio between Back and Lay price is 15%.			
			Min/Max Selection Price		Back price for any runner must be within price range of 1.01 - 10.			
			Price change - Steamers/Drifters		DRIFTER - Bet on selection whose back price goes UP by 20.00%.			

A regra Price change – Steamers/Drifters é uma ferramenta muito útil que permite ao bot monitorar o mercado e as mudanças de preço de cada seleção. Se o preço de uma seleção sobe, é chamada de Drifter, porque as probabilidades estão diminuindo (drifting out). Se o preço de uma seleção diminui, é chamada de Steamer, porque as probabilidades estão aumentando (steaming in). É possível definir quais odds monitorar (back, lay, ultimo preço negociado, preço inicial, probabilidade de vitória). Também é possível definir o período de tempo a ser monitorado. Além disso, é possível configurar para apostar em uma, algumas ou todas as seleções que atendam às configurações de steamer/drifter.

Imagem 664: Price change - Steamers/Drifters

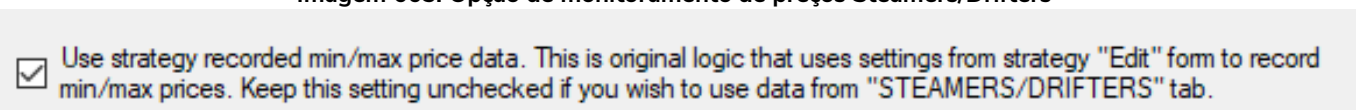
	<p>Steamer condition verifica as seleções cujo preço diminuiu uma certa porcentagem ou número de ticks.</p> <p>Drifter condition verifica as seleções cujo preço aumentou uma certa porcentagem ou número de ticks.</p> <p>Only runner whose Back price goes up by 20% or 5 ticks (somente as seleções cujo preço aumentou em 20% ou 5 ticks) só permitiria apostar nas seleções que atendessem a esses filtros.</p> <p>Pick 1 runner with the highest Back price change (escolha 1 seleção com a maior variação de preço do back) permitiria apenas 1 aposta na seleção qualificada naquele mercado, que seria aquela com a maior variação.</p> <p>Pick 3 runners with the lowest Back price change (escolha 3 seleções com a menor variação de preço do back) permitiria 3 apostas nas 3 seleções qualificadas naquele mercado, que seriam as 3 com as menores variações.</p>
<p>Do not bet on runner that satisfies this condition (não aposte em seleções que satisfaçam essa condição) permite que esta regra seja usada ao contrário. Podemos utilizá-la, por exemplo, se quisermos que uma estratégia não aposte em seleções cujo preço tenha subido muito antes do início do evento, o que, às vezes, pode ser uma indicação de novas informações adversas entrando no mercado.</p>	

Essas regras podem ser usadas sozinhas ou em conjunto. É importante entender a lógica da utilização em conjunto.

Usar somente a opção **“Only runner whose Back price goes up by 20% or 5 ticks”** (somente as seleções cujo preço aumentou em 20% ou 5 ticks) permitiria múltiplas apostas em todas as seleções qualificadas. Usar somente a opção **“Pick 1 runner with the highest Back price change”** (escolha 1 seleção com a maior variação de preço do back) permitiria apenas 1 aposta na seleção com maior variação do back (mesmo que não tenha aumentado em 20%).

Usar ambas as opções **“Only runner whose Back price goes up by 20% or 5 ticks”** e **“Pick 1 runner with the highest Back price change”** permitiria apenas 1 aposta na seleção cujo preço do back mais aumentou, desde que tenha aumentado pelo menos 20% ou 5 ticks.

Imagem 665: Opção de monitoramento de preços Steamers/Drifters



É muito importante entender quais preços estão sendo monitorados. Há 2 opções para como as

estratégias podem monitorar os dados de preços.

1. Diga à estratégia para utilizar os dados de preço da aba Steamers/Drifters (opção acima desmarcada).
2. Diga à estratégia para coletar seus próprios dados de preços (opção acima marcada).

Monitoramento de preços Steamers/Drifters

Dados de preço	Dados de preço da aba Steamers/Drifters	Estratégia coleta seus próprios dados
Mercados monitorados	Definido pelo usuário Mercados de Match Odds (padrão) Mercados Win (padrão)	Configuração fixa Todos os mercados carregados
Período	Definido pelo usuário <i>Configuração padrão: de 30 minutos antes do início do evento até o fechamento do mercado (ou seja, após o evento terminar e as apostas serem pagas). Isso pode ser editado em "Tools&Settings->Monitoring settings". Se você definir para começar a monitorar os mercados 2 horas antes do início do evento, a aba steamers/drifters começará a registrar os preços 2 horas antes do início do evento.</i>	Definido pelo usuário <i>Configuração padrão desta estratégia de exemplo: de 5 minutos antes do início do evento até o início do evento.</i> <i>(Configuração padrão para novas estratégias: de 30 minutos antes do início do evento até o início do evento).</i>
Dados qualificados	Definido pelo usuário <i>Padrão: Razão máxima de 15% entre as odds Back/Lay</i>	Definido pelo usuário <i>Padrão: Razão máxima de 25% entre as odds Back/Lay</i>

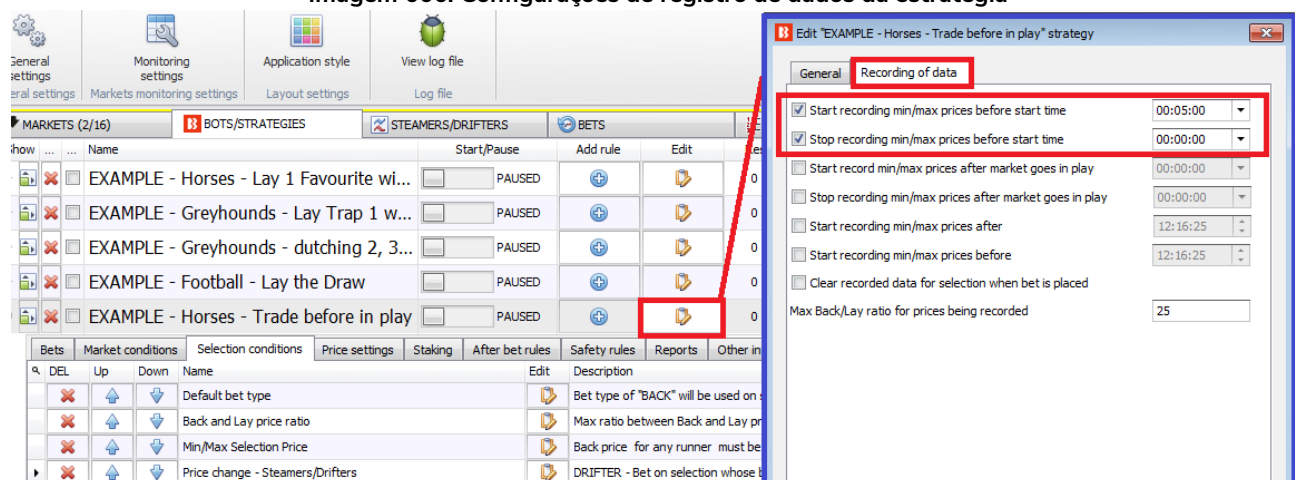
Na estratégia de exemplo **Horses – Trade before in play**, queríamos julgar os drifters pelos dados de preço de 5 minutos antes do início do evento. Se, ao invés de marcarmos a opção '**Use strategy recorded min/max price data**', utilizarmos os dados de preço da aba Steamers/Drifters, os drifters serão julgados pelos dados de preço de 30 minutos antes do início do evento.

Outros casos em que seria útil utilizar os dados de preço da estratégia ao invés dos dados registrados pela aba Steamers/Drifters:

Especificar uma razão diferente entre os preços back/lay apenas para a estratégia em questão. Para quando você deseja uma razão diferente para uma estratégia específica, mas você não quer alterar as configurações gerais da aba steamers/drifters, pois afetarão todas as estratégias que utilizam os dados desta aba.

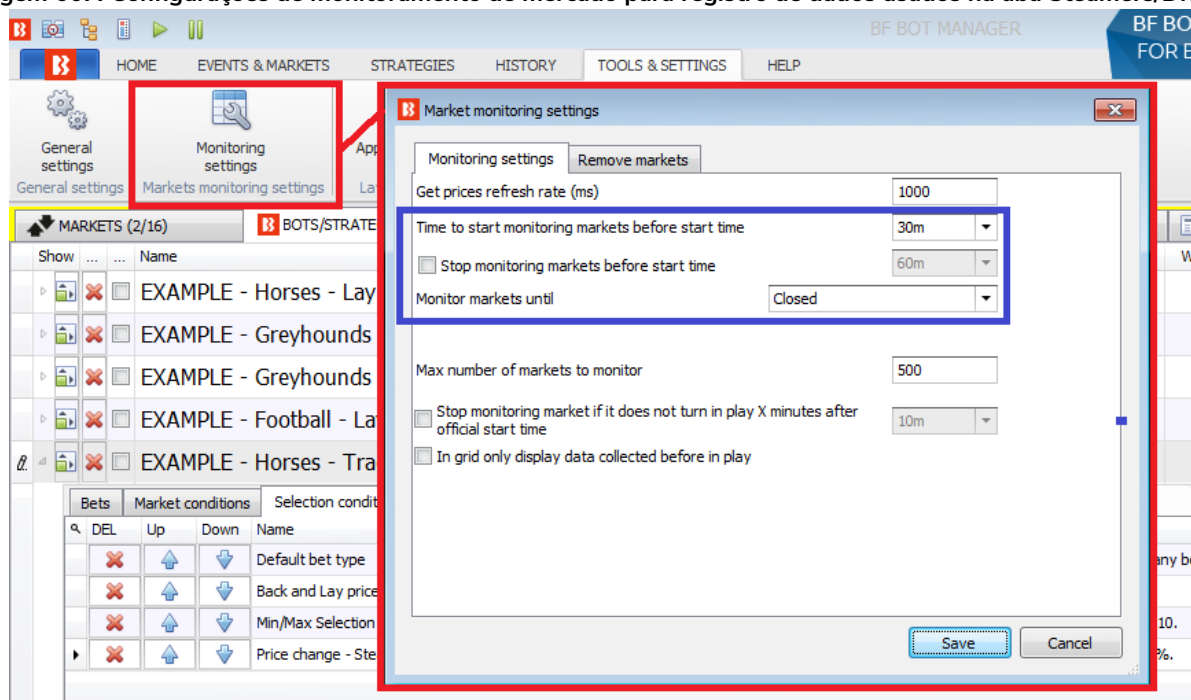
Especificar um tempo de registro mais longo/curto apenas para a estratégia em questão. Para quando você deseja um período de registro diferente para uma estratégia específica, mas você não quer alterar as configurações gerais da aba steamers/drifters, pois afetarão todas as estratégias que utilizam os dados desta aba.

Imagem 666: Configurações de registro de dados da estratégia



Para editar as configurações padrão do registro de preços de cada estratégia, clique no ícone **Edit** da estratégia e, em seguida, na aba **Recording of data**. É só ajustar as configurações para os valores necessários.

Imagem 667: Configurações de monitoramento de mercado para registro de dados usados na aba Steamers/Drifters



Para editar as configurações gerais de monitoramento de mercado que são usadas para definir os períodos de registro dos dados de preços da aba Steamers/Drifters, clique em Tools & Settings > Monitoring settings.

Regras da estratégia

Imagem 668: Aba Steamers/Drifters

BF BOT MANAGER										BF BOT MANAGER FOR BETFAIR										SIMULATION MODE		15:34:02 11-Sep			
HOME		EVENTS & MARKETS		STRATEGIES		HISTORY		TOOLS & SETTINGS		HELP												SIMULATION MODE		15:34:02 11-Sep	
Select strategy		Settings		Update bets		Save bets now		Export bets		Remove selected bets		Remove all bets		Save results now		Export results		Remove selected results		Remove all results		View statistics			
Steamers/drifters								Bets history								Results history									
MARKETS (3/1225)		BOTS/STRATEGIES		STEAMERS/DRIFTERS		BETS		RESULTS		NEWS												Strategies - Total P/L :-			
Strategy name	Sport	Start time	Event/mark...	Selection name	Min chanc...	Min bac...	Min trad...	Min lay price	Chance %	Back price	Last...	Lay...	Max ch...	Max...	Max...	Steamer...	Drifter %								
STEAMERS/DRIFTERS	Greyhound Rac...	11-Sep 1...	The Meado...	3. Soda Saville	38.04 %	2.18	2.2	2.26	44.84 %	2.22	2.26	2.28	45.02 %	2.66	2.74	...	31.00%	-2.00%							
STEAMERS/DRIFTERS	Horse Racing	11-Sep 1...	Echuca (AU...	5. Alphaville	11.65 %	6	6.4	6.4	15.52 %	6.2	6.6	6.6	16.19 %	8.2	8.6	9	29.00%	-4.00%							
STEAMERS/DRIFTERS	Horse Racing	11-Sep 1...	Flemington	6. Incentivise	18.43 %	4.3	4.3	4.4	22.85 %	4.3	4.3	4.4	22.85 %	5.3	5.5	...	24.00%	0.00%							
STEAMERS/DRIFTERS	Horse Racing	11-Sep 1...	Doomben f...	10. Dreamreacher	23.42 %	3.4	3.5	3.5	28.30 %	3.5	3.5	3.6	28.84 %	4.1	4.4	...	23.00%	-4.00%							
STEAMERS/DRIFTERS	Horse Racing	11-Sep 1...	Echuca (AU...	1. Condos Express	14.42 %	5.7	5.7	5.8	17.28 %	5.7	5.7	5.8	17.28 %	6.6	7.2	...	21.00%	0.00%							
STEAMERS/DRIFTERS	Horse Racing	11-Sep 1...	Echuca (AU...	10. The Siscos Kid	13.80 %	5.3	5.4	5.4	16.29 %	6	6	6.2	18.61 %	7	7.2	...	19.00%	-17.00%							
STEAMERS/DRIFTERS	Horse Racing	11-Sep 1...	Kembla Gra...	7. Zakat	6.52 %	11.5	12	12.5	7.89 %	12.5	12.5	13	8.22 %	15	15	16	19.00%	-7.00%							
STEAMERS/DRIFTERS	Horse Racing	11-Sep 1...	Kembla Gra...	13. Thechuck	6.57 %	17	17	17.5	7.80 %	17.5	17.5	18	8.16 %	14.5	15	16	18.00%	-4.00%							

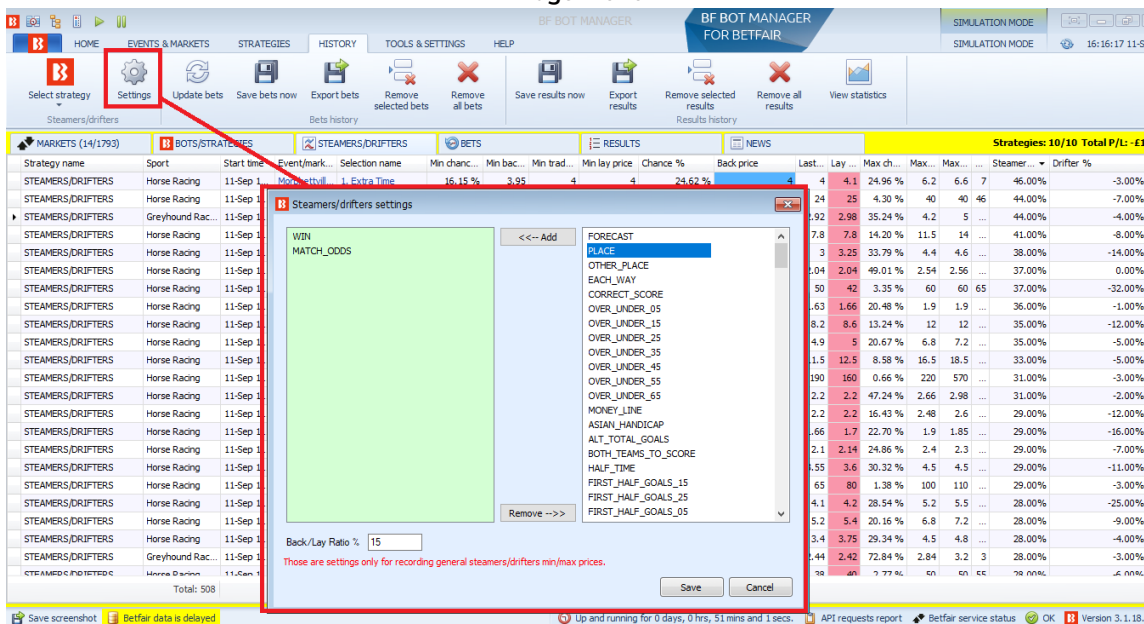
A aba Steamers/Drifters mostra as porcentagens de steamer/drifter, para o período de monitoramento definido, de todos os mercados ativos carregados na página Markets. Ao clicar no cabeçalho de qualquer coluna, as seleções serão reordenadas. Desta maneira, também é possível navegar manualmente e visualizar os principais steamers e drifters dos mercados monitorados nos 30 minutos antes do início do evento (a menos que as configurações gerais sejam alteradas). Esses dados são coletados pelo software, portanto, se o software acabou de ser ligado, ele ainda não terá tido tempo para coletar dados suficientes.

Imagem 669: Selection Conditions - Price change - Steamers/Drifters

☐ Ignore this condition 10s before start time

Na parte inferior da regra Price change - Steamers/Drifters, há a opção de ignorar a regra quando faltar um tempo determinado para o início do evento. Isso pode ser muito útil se você deseja apostar em suas seleções se o preço delas subir X%, mas está disposto a aceitar o preço disponível antes do início do evento se isso não acontecer.

Imagem 670



Steamers/Drifters settings

WIN MATCH_ODDS

FORECAST

☐ PLACE
☐ EACH_WAY
☐ CORRECT_SCORE
☐ OVER_UNDER_05
☐ OVER_UNDER_15
☐ OVER_UNDER_25
☐ OVER_UNDER_35
☐ OVER_UNDER_45
☐ OVER_UNDER_55
☐ OVER_UNDER_65
☐ MONEY_LINE
☐ ASIAN_HANDICAP
☐ ALT_TOTAL_GOALS
☐ BOTH_TEAMS_TO_SCORE
☐ HALF_TIME
☐ FIRST_HALF_GOALS_15
☐ FIRST_HALF_GOALS_25
☐ FIRST_HALF_GOALS_05

Back/Lay Ratio % 15

Those are settings only for recording general steamers/Drifters min/max prices.

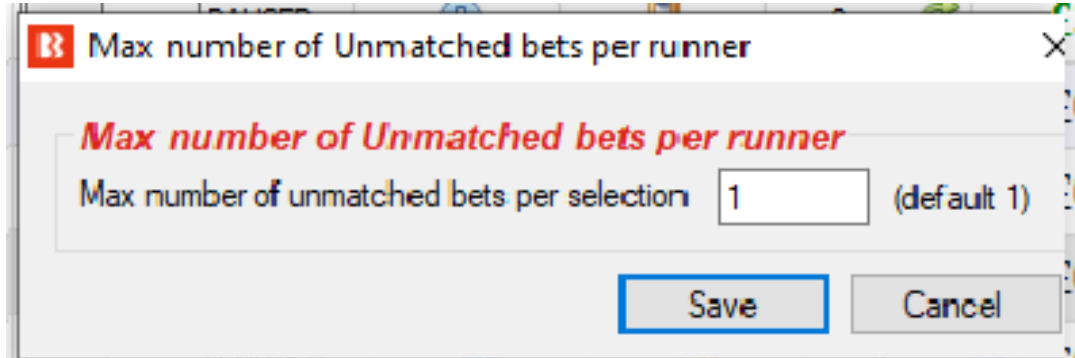
Save Cancel

As configurações (settings) da aba History podem definir quais dados dos mercados serão registrados para a aba Steamers/Drifters. Por padrão, o software registra os mercados Win e Match Odds, mas você

pode adicionar ou remover tipos de mercados aqui. Você também pode alterar a razão entre back/lay que, por padrão, é 15%. Isso significa que os preços das seleções que tiverem uma razão entre back/lay maior que esse número não serão registrados como um preço válido.

14.2.15 Max number of unmatched bets per runner (número máximo de apostas não correspondidas por seleção)

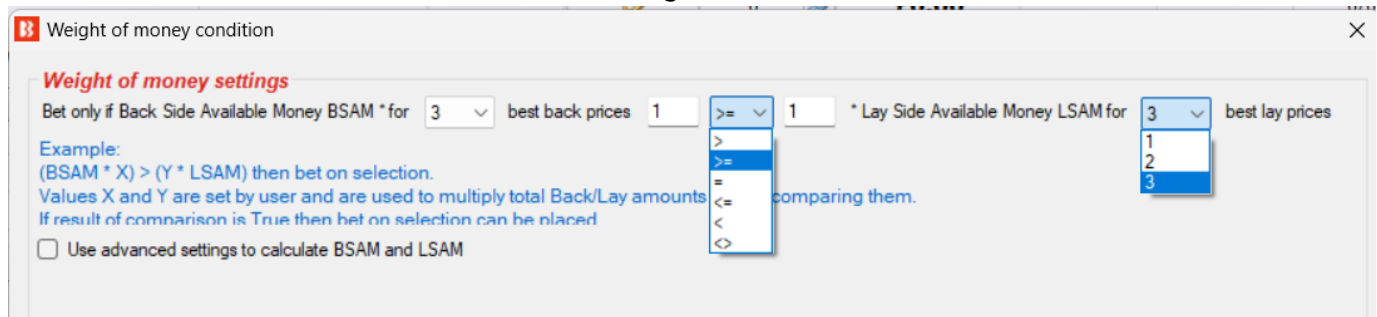
Imagem 671



Normalmente, ao colocar mais de uma aposta por seleção, é útil definir um número máximo de apostas não correspondidas por seleção. Desta forma, a estratégia não colocará novas apostas em uma seleção até que a aposta anterior seja totalmente correspondida. Essa regra é muito usada por estratégias que fazem trade.

14.2.16 Weight of money (peso do dinheiro)

Imagem 672






A regra **Weight of money** impede apostas em seleções cujos valores disponíveis nos 1-3 melhores preços em back e em lay não cumpram a fórmula de peso do dinheiro.

A fórmula padrão calcula a soma do dinheiro disponível dos 3 melhores preços Back e 3 melhores Lay e os compara. Se o resultado for verdadeiro, é permitido apostar na seleção, caso contrário, não. Na imagem acima, por exemplo, se o dinheiro disponível nos 3 melhores preços em back fosse igual ou maior que o preço disponível nos 3 melhores preços em lay, seria permitido apostar na seleção.

A regra pode ser editada para ver apenas os 3 melhores, os 2 melhores preços ou mesmo apenas o melhor preço de cada lado, preços de back ou lay

Regras da estratégia

Imagem 673: Soma do dinheiro disponível nos 3 melhores preços em back e em lay

3 selections		Back all			Lay all			
 Watford	£416	3.35 £58	3.4 £184	3.45 £174	3.6 £80	3.65 £278	3.8 £196	£554
 Wolves		2.32 £213	2.34 £11	2.38 £353	2.42 £229	2.44 £45	2.46 £243	
 The Draw		3.2 £891	3.25 £446	3.3 £279	3.4 £1100	3.45 £1269	3.5 £781	

Na imagem acima, apostar no Watford não seria permitido, pois o seu BSAM (dinheiro disponível em back) é menor que o seu LSAM (dinheiro disponível em lay).

Imagem 674

Weight of money condition

Weight of money settings

Bet only if Back Side Available Money BSAM * for 3 best back prices 1 >= 2 * Lay Side Available Money LSAM for 3 best lay prices

Example:
 $(BSAM * X) > (Y * LSAM)$ then bet on selection.
 Values X and Y are set by user and are used to multiply total Back/Lay amounts before comparing them.
 If result of comparison is True then bet on selection can be placed

☐ Use advanced settings to calculate BSAM and LSAM

Uma fórmula mais complexa permite que os usuários definam um multiplicador para a quantia total em back e outro para a quantia total em lay e, em seguida, compare esses valores. Por exemplo, isso é útil se você quiser apostar em uma seleção apenas quando a **quantia total em back** for 2 ou mais vezes maior que a quantia total em lay, como na imagem acima. Isso ocorre porque queremos dobrar a quantia em lay e então verificar se a quantia em back ainda é maior. Desta forma, podemos verificar se o preço real disponível em back é o dobro (ou mais) que a quantia em lay. No mercado da partida Watford vs Wolves, apostas ainda não seriam permitidas, porque o BSAM de £416 é menor que £1.108 (o dobro do LSAM de £554).

Imagem 675

Weight of money condition

Weight of money settings

Bet only if Back Side Available Money BSAM * for 3 best back prices 2 >= 1 * Lay Side Available Money LSAM for 3 best lay prices

Example:
 $(BSAM * X) > (Y * LSAM)$ then bet on selection.
 Values X and Y are set by user and are used to multiply total Back/Lay amounts before comparing them.
 If result of comparison is True then bet on selection can be placed

☐ Use advanced settings to calculate BSAM and LSAM

Na configuração acima, serão permitidas apostas se a quantia em back for a metade ou mais que a quantia em lay, pois dobra a quantia em back e, em seguida, verifica se é maior que a quantia em lay. No mercado da partida Watford vs Wolves, apostar no Watford seria permitido, pois £832 (£416 BSAM dobrado) é maior que o LSAM de £554.

Imagem 676

Weight of money condition

Weight of money settings

Bet only if Back Side Available Money BSAM * for 3 best back prices 1 >= 1 * Lay Side Available Money LSAM for 3 best lay prices

Example:
 $(BSAM * X) > (Y * LSAM)$ then bet on selection.
 Values X and Y are set by user and are used to multiply total Back/Lay amounts before comparing them.
 If result of comparison is True then bet on selection can be placed

☒ Use advanced settings to calculate BSAM and LSAM

Advanced settings allow you to set factor for each available amount for 3 best prices to Back and Lay.
 Then formula to calculate Back Side Available Money (BSAM) is $BSAM = (B3 * X3 + B2 * X2 + B1 * X1)$
 Then formula to calculate Lay Side Available Money (LSAM) is $LSAM = (L3 * Y3 + L2 * Y2 + L1 * Y1)$
 After BSAM and LSAM values are calculated then they are multiplied by above factors (X and Y) and compared by set operator. If result is True then bet on selection can be placed.
 Note: if you do not want to use X and Y factors then set those to 1.0

1.03 €6,843	1.04 €6,094	1.05 €8,026	1.07 €875	1.08 €8,370	1.09 €1,464
B3	B2	B1	L1	L2	L3
X3 1	X2 1	X1 2	Y1 2	Y2 1	Y3 1

Save Cancel

A opção “Use advanced settings to calculate BSAM and LSAM” permite que os usuários definam multiplicadores diferentes para cada quantia disponível nos 3 melhores preços em back e em lay. Isso é usado, por exemplo, quando você considerar o primeiro melhor preço mais importante do que o segundo ou o terceiro melhor preço. Essa regra mostra as fórmulas exatas que serão usadas para calcular o peso do dinheiro.

AVISO: A regra Weight of Money é uma regra avançada. Use-a somente se tiver certeza de que entendeu como ela funciona. Sempre teste cuidadosamente no modo de simulação primeiro.

14.2.17 Bet if specific market selection is in price range (aposte se a seleção de um mercado específico estiver dentro da faixa de preços)

Imagem 677

Bet only if specific market selection is in price range

Bet only if MATCH_ODDS market selection in position 1 is in Back price range 1.01 - 5

☐ Do not use market type to find market, find it by name

☐ Use max Back/Lay ratio for selection 20.00%

☐ Check prices from before in play

☐ Use favorite by position, instead of selection by position

Save Cancel

Muitos usuários, antes de apostar no mercado pretendido, costumam verificar mercados semelhantes para aquele evento, verificar essas odds e, em seguida, decidir se farão uma aposta ou não.

Imagem 678

Ao usar essa regra, por exemplo, você pode configurar a estratégia para fazer apostas no mercado Over/Under 2.5 somente se o Correct Score 0-0 tiver um preço na faixa de 18-25.

A seleção que precisa satisfazer essa condição é encontrada pela sua posição na lista de seleções daquele mercado. O Correct Score 0-0, por exemplo, está sempre na posição 1 (Runner 1), o Correct Score 1-1 está sempre na posição 6, etc.

Como alternativa, você pode marcar a opção “Use favorite by position, instead of selection by position” para encontrar as seleções pelo favoritismo ao invés de encontrá-las pela posição.

Imagem 679

No menu preenchido dinamicamente, você pode selecionar quais mercados de um mesmo evento verificar (é preenchido apenas por mercados disponíveis atualmente no site da Betfair).

Para que essa regra funcione corretamente, é importante que você carregue todos os mercados envolvidos para a grade de mercados e os monitore. Se você não fizer isso, essa regra não terá informações sobre o mercado e a seleção nos quais se aplica. Portanto, se você for apostar no mercado Over/Under 2.5 goals, mas estiver verificando o mercado Correct Score, precisará de ambos os mercados carregados na tela MARKETS, seja manualmente ou configurando corretamente o **carregamento automático de mercados**.

14.2.18 Max number of Matched bets per runner (número máximo de apostas correspondidas por seleção)

Imagem 680

Isso limita o número de apostas correspondidas que uma estratégia pode ter por seleção. Assim que esse número for alcançado, a estratégia não fará novas apostas naquela seleção.

Ao colocar apostas não correspondidas, cancelá-las e fazer trading, é útil parar quando alcançarmos o nosso número alvo de apostas correspondidas. Essa regra impedirá que novas apostas sejam feitas em seleções que tiverem um número específico (ou acima desse número) de apostas correspondidas.

14.2.19 Selections filter (filtro de seleções)

Imagem 681

Selections filter

Logic operations

☒ One of the selected options must be satisfied ("OR" logical operation)

☐ All selected options must be satisfied ("AND" logical operation)

☐ Use reversed logic and do NOT allow betting on selections that satisfy selected criteria

By default this rule uses "OR" logic (option: "One of the selected option must be satisfied"), optionally you can set it to use "AND" logic (option: "All selected options must be satisfied") for selected options, so that selections must satisfy all selected options.

This condition does not set bet type, price, stake or any other value for bets. You still need to add other rules that will set basic bet

Allow betting on selections

☐ Allow betting on favorites by position (CSV list e.g. 1,3,5 for First, Third and Fifth favorite by position)

☐ Allow betting on runners by position (CSV list e.g. 1,3,5 for First, Third and Fifth runner by position)

☐ Allow betting on selections whose name contains one of following values (CSV e.g. The Draw, City) ☐ Use exact name match

☐ Allow betting on favorites by official rating (horse races, UK/Irish, e.g. "1,2" to bet on top two horses with highest official rating)

☐ Allow betting only on favorites by position that I manually entered for each market in column "My favorites by position" at main markets data grid view

☐ Allow betting only on runners by position that I manually entered for each market in column "My favorites by position" at main markets data grid view

☐ Allow betting only on selections who have reduction factor in following range Min: 5.00 Max: 50.00

☐ Allow betting only on selections who have chance value in following range Min: 1.00% Max: 100.0

☐ Allow betting on selections whose matched amount percentage from total market matched amount is in range Min: 5.00% Max: 15.00

☐ Allow betting only on imported selections from following tipsters (CSV list, leave blank for all tipsters)

☐ Allow betting only on current match score (only works with Correct Score markets for football if score is available)

☐ Allow betting only on selections from "My Selections" column

☐ Allow betting only if all horses have official rating (horse racing only)

Save Cancel

A regra Selections filter é usada para permitir que a estratégia aposte nas seleções filtradas. **Essa regra não definirá o tipo de aposta (bet type), o preço ou a stake para essas seleções filtradas. Apenas impedirá que a estratégia faça apostas em seleções que não satisfaçam esses filtros.**

Você pode usar esse filtro para permitir apostas em seleções:

- De acordo com o favoritismo
- De acordo com a posição na lista de seleções (útil para apostar nos números das traps).
- Cujo nome contenha um texto específico (pode ser configurado para que o texto corresponda ao nome exato da seleção).

Regras da estratégia

- De acordo com o favoritismo dado pela classificação oficial (projetado especificamente para as corridas de cavalos).
- De acordo com o favoritismo que você definiu para cada mercado na grade de mercados.
- De acordo com a posição que você definiu para cada mercado na grade de mercados.
- Cujo fator de redução esteja dentro do valor mínimo/máximo definido.
- Cujo valor de chance esteja dentro do valor mínimo/máximo definido.
- Cujas porcentagem do valor total correspondido no mercado esteja dentro do valor mínimo/máximo definido.
- Para as quais existem tips importadas (opcionalmente, você pode definir os nomes dos tipster/provedores dessas tips).
- Que sejam o placar atual da partida (específico para o mercado Correct Score). Isso significa que a estratégia só apostaria no placar atual. Se estiver 2-0, por exemplo, só será permitido apostar nessa seleção. O tipo de aposta, back ou lay, dependerá do Bet type, não dessa regra.
- Que foram escolhidas manualmente usando a coluna "My S." da grade de seleções.
- Somente se todos os cavalos tiverem classificação oficial (somente corridas de cavalos)

Opcionalmente, você pode usar a lógica reversa e não permitir apostas em seleções que satisfaçam este filtro de seleções.

Por padrão, essa regra usa a lógica "OR" (OU) e permite apostas nas seleções se elas cumprirem uma das condições especificadas, mas você pode alterar para a lógica "AND" (E) selecionando a opção "All selected options must be satisfied."

Essa regra é muito útil quando você escolhe suas próprias seleções usando a coluna "My S.", mas deseja apostar nessas seleções apenas se elas forem um dos favoritos especificados.

Regras da estratégia

Imagem 682

Selections filter

Logic operations

☒ One of the selected options must be satisfied ("OR" logical operation)

☐ All selected options must be satisfied ("AND" logical operation)

☐ Use reversed logic and do NOT allow betting on selections that satisfy selected criteria

By default this rule uses "OR" logic (option: "One of the selected option must be satisfied"), optionally you can set it to use "AND" logic (option: "All selected options must be satisfied") for selected options, so that selections must satisfy all selected options.

This condition does not set bet type, price, stake or any other value for bets. You still need to add other rules that will set basic bet parameters.

Allow betting on selections

☐ Allow betting on favorites by position (CSV list e.g. 1,3,5 for First, Third and Fifth favorite by position)

☐ Allow betting on runners by position (CSV list e.g. 1,3,5 for First, Third and Fifth runner by position)

☐ Allow betting on selections whose name contains one of following values (CSV e.g. The Draw, City) ☐ Use exact name match

☐ Allow betting on favorites by official rating (horse races, UK/Irish, e.g. "1,2" to bet on top two horses with highest official rating)

☒ Allow betting only on **favorites** by position that I manually entered for each market in column "My favorites by position" at main markets data grid view

☐ Allow betting only on **runners** by position that I manually entered for each market in column "My favorites by position" at main markets data grid view

☐ Allow betting only on selections who have reduction factor in following range Min: 5.00 Max: 50.00

☐ Allow betting only on selections who have chance value in following range Min: 1.00% Max: 100.0

☐ Allow betting on selections whose matched amount percentage from total market matched amount is in range Min: 5.00% Max: 15.00

☐ Allow betting only on imported selections from following tipsters (CSV list, leave blank for all tipsters)

☐ Allow betting only on current match score (only works with Correct Score markets for football if score is available)

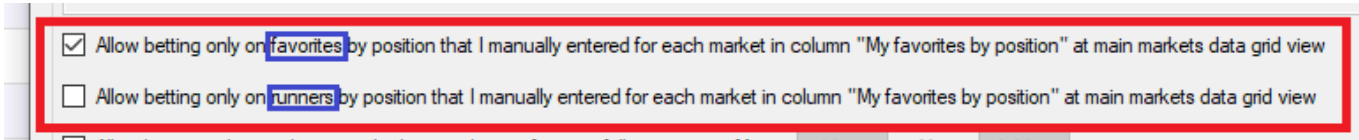
☐ Allow betting only on selections from "My Selections" column

Imagem 683

BF BOT MANAGER														
BF BOT MANAGER FOR BETFAIR														
SIMULATION MODE														
13:01:48 30-Jul														
MARKETS (3/496)														
SHOW	S.	R.	LP	EV	Status	Start time	I...	Liv...	Event/market	Race stat...	Live score	Time	Weather re...	My selections
					OPEN	30-07 11:00			Mexico v Canada/Match Odds	1 - 1	LIVE, 83'*		broken d	
					SUSPEN	30-07 11:00			Tacoma Defiance v San Diego	2 - 1	FT, 90'*		clear sky,	
					OPEN	30-07 12:59			Lismore (AUS) 30th Jul/R4.120					1, 3, 4
					OPEN	30-07 13:06			Ipswich (AUS) 30th Jul/R5.120					
RESULTS														
My favourites by position														
1st favourite	Winne...	Back b...	Lay bo...	Total ...										
The Draw, ...	100.9...	97.79%	£198,...	3										
Tacoma Def...	14.84%	99.01%	£17,7...	3										
4. Lady Ma...	192.8...	65.59%	£45,2...	10										
3. Unde Bu...	106.9...	92.48%	£3,94...	9										

Você também pode usar a coluna "My Favourites by position" da grade de mercados. Então, para cada mercado, você pode inserir uma lista de posições ou favoritos que você deseja apostar naquele mercado apenas. Inserir o valor "1,3,4" na célula da coluna "My Favourites by position", por exemplo, significaria que você quer apostar no primeiro, terceiro e quarto favoritos. Se você não encontrar a coluna "My favourites by position", você pode adicioná-la à grade de mercados clicando no cabeçalho de qualquer coluna, clicando em "Column Chooser" e, em seguida, clicando duas vezes com o botão esquerdo na opção "My favourites by position".

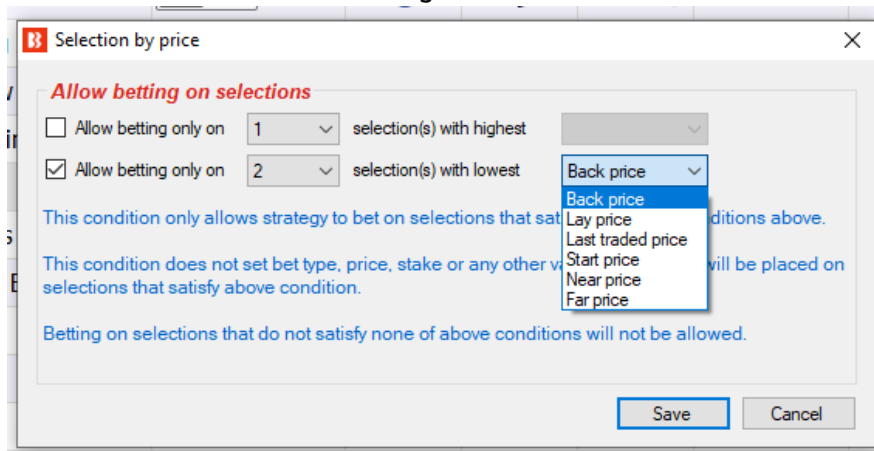
Imagem 684



Há apenas UMA coluna na grade de mercados e DUAS opções relacionadas a ela na regra Selections filter. Se você quiser que os números inseridos na coluna **“My favorites by position”** representem o favoritismo da seleção, marque a primeira opção (**favorites by position**), mas se você quiser que os números inseridos representem a posição da seleção, marque a segunda opção (**runner by position**).

14.2.20 Selection by highest/lowest (seleção com o maior/menor)

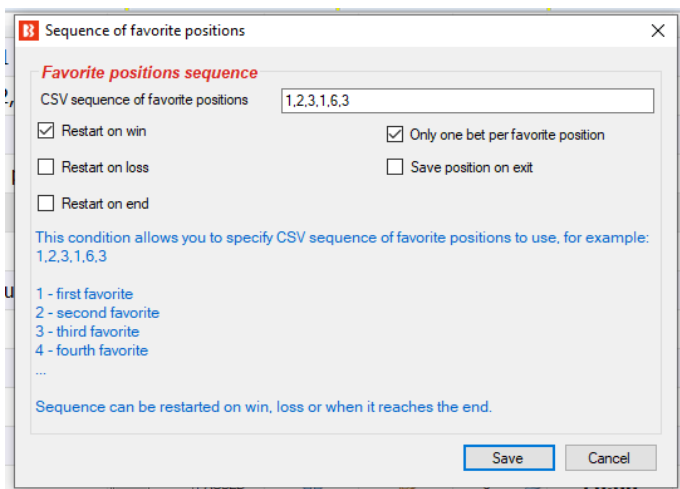
Imagem 685



Se mais de uma seleção em um mercado cumprir todas as condições da estratégia, essa regra pode ser usada para dizer à estratégia para apostar somente em um número específico de seleções. É possível permitir apostas em um número X de seleções qualificadas com o maior (highest) ou o menor (lowest) preço em back (back price), preço em lay (lay price), ultimo preço negociado (last traded price), preço inicial (start price), near price ou far price.

14.2.21 Sequence of favourite positions (sequência de favoritos)

Imagem 686



Esta regra permite que você defina uma sequência de favoritos nos quais apostar.

Utilizando as configurações acima, por exemplo, a estratégia apostaria no primeiro favorito, na rodada 1; no segundo favorito, na rodada 2; no terceiro favorito, na rodada 3; no primeiro favorito, na rodada 4; no sexto favorito, na rodada 5; e no terceiro favorito, na rodada 6. Com a opção “Restart on win” marcada, a estratégia apostará nessa ordem até haja que uma aposta vencedora, e então reiniciará a sequência.

Você pode configurar essa regra para apostar em qualquer sequência CSV (valores separados por

vírgulas) de favoritos.

Regras da estratégia

Você pode configurar essa regra para reiniciar se houver uma aposta vencedora (Restart on win), perdedora (Restart on loss) ou no final da sequência (Restart on end).

A opção “Only one bet per favourite position” garante que seja feita apenas uma aposta por favorito. Isso serve para evitar que uma nova aposta seja feita caso as odds mudarem e houver um novo favorito.

Você também pode configurar a regra para salvar a posição na sequência ao fechar o software (Save position on exit).

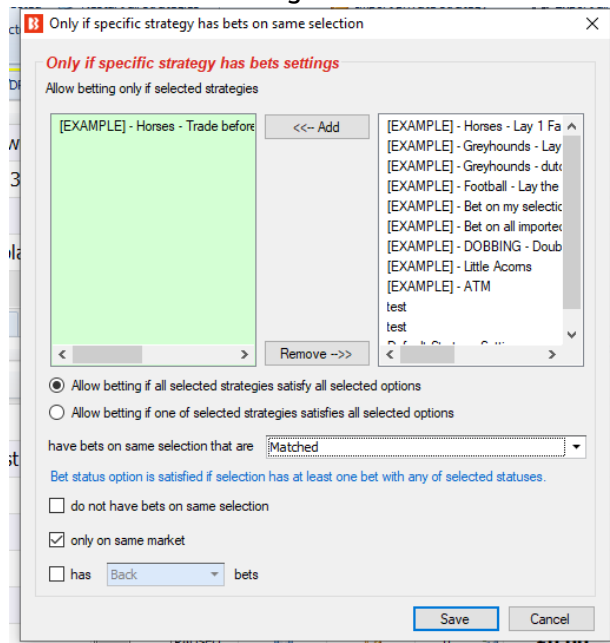
14.2.22 Only if specified strategy has bets on same selection (apenas se as estratégias especificadas tiverem apostas na mesma seleção)

Esta regra tem quase as mesmas configurações e opções que a versão de condições do mercado (“Only if selected strategies have bets”).

A diferença importante é que esta regra permite (ou impede) apostas em uma seleção se as estratégias especificadas tiverem apostas nela. Por outro lado, a versão de condição do mercado (market conditions) permite ou impede apostas em todo um mercado caso as estratégias especificadas tenham apostas ou não.

Esta regra é muito útil quando você tem duas estratégias que devem trabalhar juntas como bloqueador ou gatilho. É possível configurá-la para que as estratégias não apostem nas mesmas seleções (bloqueador) ou para que uma estratégia só aposte se a outra também tiver apostas (gatilho).

Imagem 687



Regras da estratégia

Imagem 688

Você pode adicionar as estratégias que você deseja verificar se fez apostas escolhendo-as na lista de estratégias e clicando em “Add”.

Se você selecionar várias estratégias, pode configurar para permitir apostas se TODAS (primeira opção) ou apenas UMA (segunda opção) dessas estratégias satisfizer as outras opções.

Você pode optar por permitir apostas se as estratégias selecionadas tiverem apostas em um mesmo evento ou em um mesmo mercado (same market), ou até mesmo se não tiverem (opção “do not have bets on same selection”).

Você pode especificar que as estratégias selecionadas precisam ter apostas em um mesmo MERCADO.

Se outra estratégia tiver apostas na seleção “Draw” (empate), por exemplo, e houver vários mercados com a seleção “Draw”, essa opção fará com que aposte apenas na seleção “Draw” do mesmo mercado (em um mesmo evento, há o empate do Match Odds e o empate do Half Time).

Imagem 689











Você também pode configurar a estratégia para apostar ou não com base no fato de outra estratégia ter ou não apostas **correspondidas** (matched), **não correspondidas** (unmatched), **liquidadas** (settled), **expiradas** (lapsed), **anuladas** (voided), **canceladas** (cancelled) ou **apostas no Preço Inicial da Betfair (BSP)** em um evento ou mercado. Por exemplo, isso é muito útil se você quiser configurar uma estratégia para fazer apostas apenas se as apostas de outra estratégia expirarem.

Essa regra é muito útil, mas esteja ciente de que essa é a versão de CONDIÇÕES DA SELEÇÃO (selection conditions) e há outra regra nas CONDIÇÕES DE MERCADO (market conditions) que verifica os mercados. A condição de mercado permite ou impede apostas em **tudo um mercado** com base no fato de outra

estratégia ter apostas do status especificado em qualquer seleção neste evento ou mercado. Se você deseja apenas permitir ou impedir apostas em **uma única seleção** (mas ainda permitir apostas em outras seleções nesse mercado) com base no fato de outra estratégia ter uma aposta nessa mesma seleção, você precisará usar essa versão de condição da seleção.

14.2.23 Regras para corridas

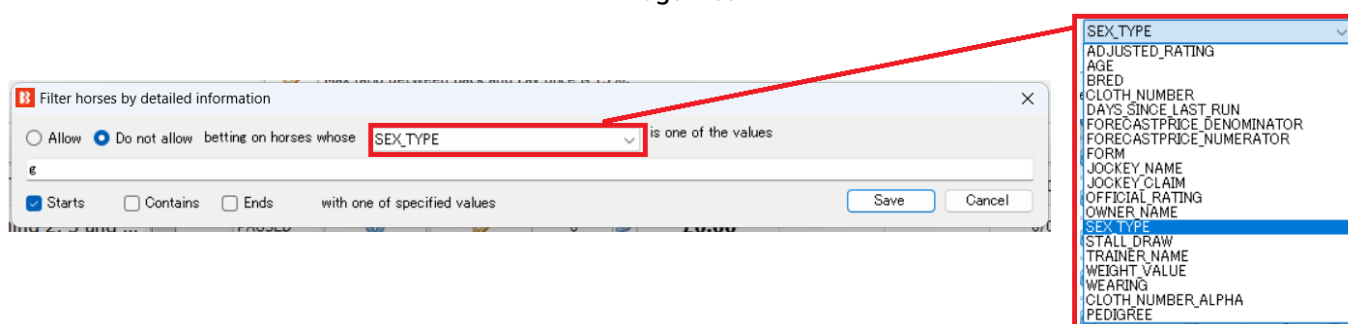
Imagem 690

	Racing - Bet type by reduction factor	<input type="checkbox"/>	<input type="checkbox"/>		Sets bet type by comparing selection reduction factor and chance value
	Racing - Days since last run (horses)	<input type="checkbox"/>	<input type="checkbox"/>		Allow betting only on horses whose last run is within set time range.
	Racing - Filter horses by (BF), (C), (D) and (CD)	<input type="checkbox"/>	<input type="checkbox"/>		Allow betting only on horses that are beaten favourites, course/distance winners. Information for this rule is provided by third party service and it might not be available or accurate all the time.
	Racing - Filter horses by detailed information	<input type="checkbox"/>	<input type="checkbox"/>		Filters horses by checking detailed information provided by Betfair for each selection e.g. jockey/trainer name, form etc.
	Racing - Runner at win/place market favorite/price rules	<input type="checkbox"/>	<input type="checkbox"/>		Check place market selection price at win market and vice versa. Allows you to set strategy to bet on place market, but to check selection price at win market.

Assim como as regras para corridas da aba Market conditions, há as regras para corridas da aba Selection conditions, que são específicas para corridas de cavalos/galgos.

14.2.24 Racing - Filter horses by detailed information (corridas - filtrar cavalos por informações detalhadas)

Imagem 691



Filter horses by detailed information

☐ Allow ☒ Do not allow betting on horses whose **SEX_TYPE** is one of the values

☒ Starts ☐ Contains ☐ Ends with one of specified values

Save Cancel

SEX_TYPE

- ADJUSTED_RATING
- AGE
- BRED
- CLOTH_NUMBER
- DAYS SINCE LAST RUN
- FORECASTPRICE_DENOMINATOR
- FORECASTPRICE_NUMERATOR
- FORM
- JOCKEY NAME
- JOCKEY CLAIM
- OFFICIAL RATING
- OWNER NAME
- SEX_TYPE
- STALL DRAW
- TRAINER NAME
- WEIGHT VALUE
- WEARING
- CLOTH_NUMBER_ALPHA
- PEDIGREE

Esta condição funciona principalmente com corridas de cavalos para as quais a Betfair publica informações mais detalhadas, como número da sela, classificações, forma, nome do jôquei, etc. Você pode escolher um dos parâmetros disponíveis no menu suspenso e, em seguida, definir uma lista de valores CSV (valores separados por vírgula) da qual pelo menos um deve ser igual aos detalhes do cavalo (ou, opcionalmente, começar, terminar ou conter o texto especificado) para que as apostas sejam permitidas ou não naquele cavalo. Esta condição não define o tipo de aposta, preço ou stake, é apenas uma filtragem de cavalos nos quais as apostas podem ou não ser feitas.

Essa regra permite filtrar com base em:

Adjusted rating	Jockey claim
Age	Pedigree
Bred	Official rating
Cloth number	Owner name
Cloth number alpha	Sex type
Days since last run	Stall draw
Forecast price denominator	Trainer name
Forecast price numerator	Weight value
Form	Wearing
Jockey name	

As abreviaturas de sexo são:

c potro

f potranca

g castrado

h cavalo

m égua

r enigmático

Nas informações do pedigree, as definições de cor do cavalo são:

B Baía

Blk Preto

Ch Castanha

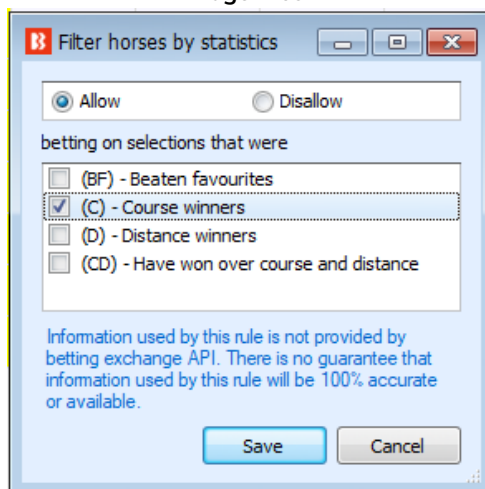
Dkb ou br Baía escura ou marrom

Gr Cinza

Ro Ruão

14.2.25 Racing - Filter horses by (BF) - beaten favourite, (C) - course winner, (D) -distance winner and (CD) (corridas - filtrar cavalos por (BF), (C), (D) e (CD))

Imagem 692



Regras da estratégia

Esta regra permite ou impede apostas em cavalos com base em estatísticas anteriores, se disponíveis.

Ao lado do nome de cada cavalo, você pode ver as seguintes informações:

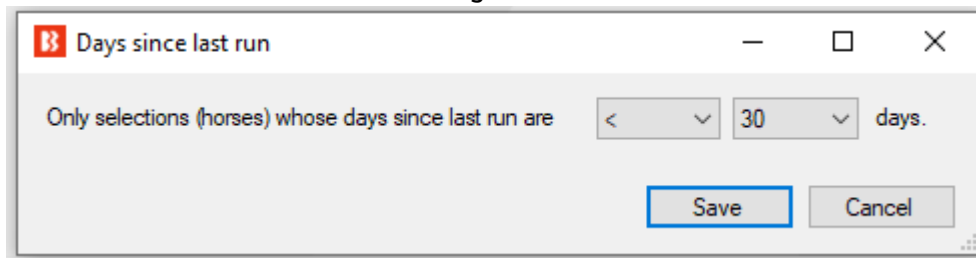
- (BF) - favorito que perdeu a última corrida
- (C) - venceu naquela pista
- (D) - venceu naquela distância
- (CD) - venceu naquela pista e distância

Você pode usar essa regra para permitir ou impedir que a estratégia faça apostas em seleções que tenham um desses atributos.

Não há garantia de que essas informações serão precisas e corretas para todos os cavalos, mas fazemos o nosso melhor para fornecer esses dados sempre que possível e para o maior número de corridas possível.

14.2.26 Racing - Days since last run (corridas - dias desde a última corrida - cavalos)

Imagem 693

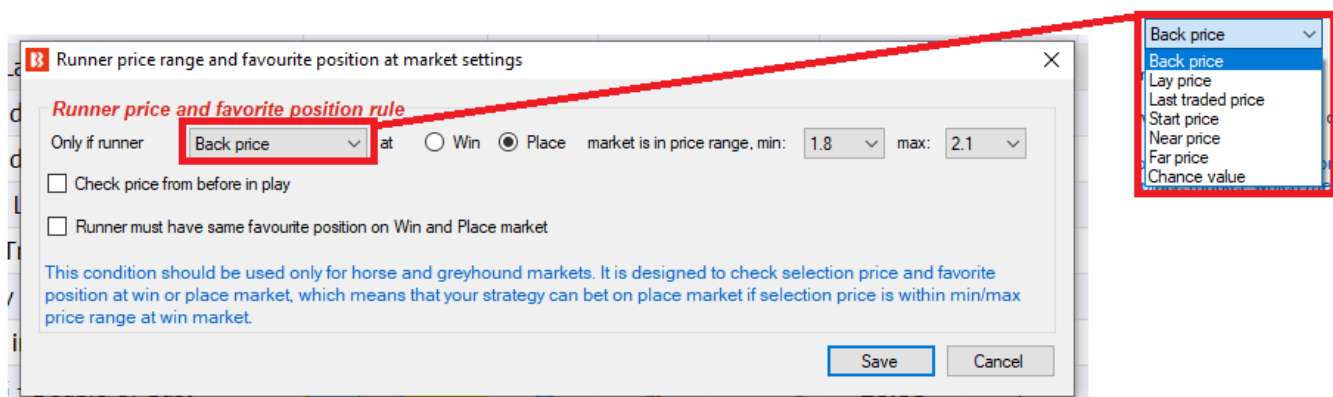


Esta condição da seleção (selection condition) permite apostas apenas em cavalos que cumpram o número de dias definido desde a sua última corrida.

Essa informação (dias desde a última corrida) pode não estar disponível para todas as corridas. Se essa regra for adicionada, as apostas só serão permitidas quando esses dados estiverem disponíveis e cumprirem o filtro definido.

14.2.27 Racing - Runner at win/place market favourite/price rule (corridas - verificar o preço/favoritismo no mercado win/place)

Imagem 694



Esta regra pode verificar se o preço da seleção no mercado Win ou Place correspondente para aquela corrida está dentro dos limites definidos. É possível verificar o preço em back (back price), o preço em lay (lay price), o último preço negociado (last trade price), o preço inicial (start price), o near price, o far price ou o valor de chance (chance value).

Isso é útil se você deseja apostar em uma seleção no mercado Win, mas somente se as odds dela no mercado Place estiverem dentro de um determinado intervalo. Você também pode apostar em uma seleção no mercado Place, mas somente se as odds dela no mercado Win estiverem dentro de um determinado intervalo.

Na imagem acima, a estratégia só permitiria apostas em uma seleção se o preço dela em back (back price) no mercado Place estivesse entre 1.9 e 2.1. Essa regra apenas PERMITE apostas, mas não faz apostas. Ainda será necessário que todas as outras condições da seleção sejam cumpridas e que o tipo de aposta, as regras de preço e a stake sejam definidos.

Regras da estratégia

Ao apostar no mercado Place, você pode querer verificar o preço da seleção no mercado Win e vice-versa. Essa regra permite que você faça exatamente isso, verifique a faixa de preços da seleção ou o favoritismo no mercado Win/Place.

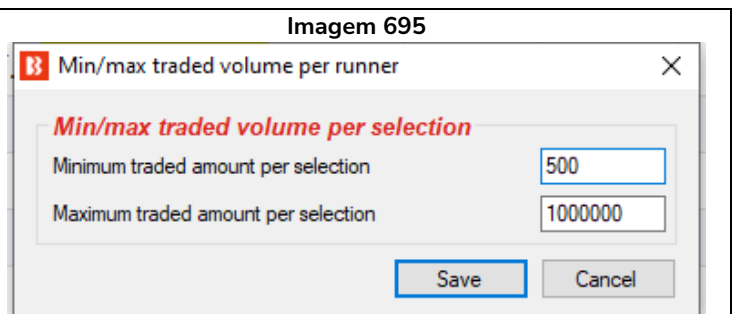
Você pode marcar a opção “Check price from before in-play” se sua estratégia fizer apostas durante o evento e você quiser verificar os preços de antes do início da corrida.

Você também pode marcar a opção “Runner must have same favourite position on Win and Place market” se você quiser apostar apenas quando a seleção for o 1º favorito no mercado Win e o 1º favorito no mercado Place (ou 2º favorito em ambos os mercados, etc).

14.2.28 Min/max selection traded volume (volume mínimo/máximo negociado na seleção)

Esta regra permite apostas quando a **quantia de dinheiro negociada NESSA seleção** estiver dentro do intervalo definido. Observe que se trata do volume negociado apenas nessa seleção, não em todo o mercado. Há uma regra separada para isso (Market conditions > Traded volume).

Imagem 695



Min/max traded volume per runner

Min/max traded volume per selection

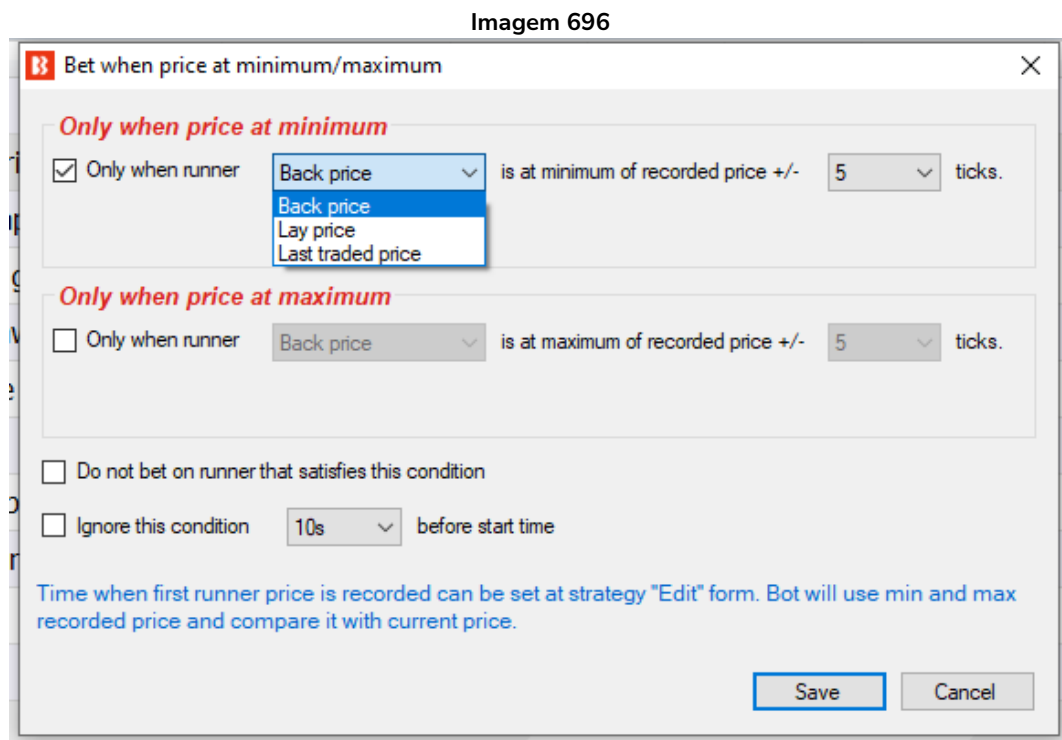
Minimum traded amount per selection: 500

Maximum traded amount per selection: 1000000

Save Cancel

14.2.29 Only when price at min/max (apenas quando o preço estiver no mínimo/máximo)

Imagem 696



Bet when price at minimum/maximum

Only when price at minimum

☒ Only when runner Back price is at minimum of recorded price +/- 5 ticks.

Only when price at maximum

☐ Only when runner Back price is at maximum of recorded price +/- 5 ticks.

☐ Do not bet on runner that satisfies this condition

☐ Ignore this condition 10s before start time

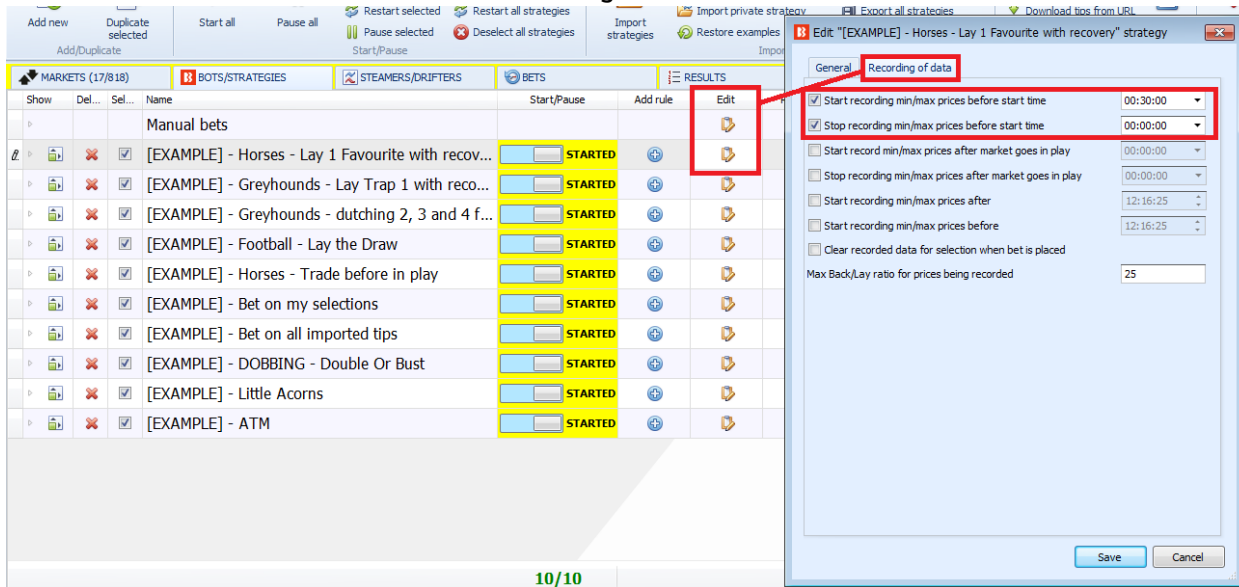
Time when first runner price is recorded can be set at strategy "Edit" form. Bot will use min and max recorded price and compare it with current price.

Save Cancel

Esta regra permite ou impede apostas em seleções cujo preço atual (back, lay ou último preço negociado) esteja próximo ao preço mínimo ou máximo registrado mais/menos uma determinada quantia de ticks.

Regras da estratégia

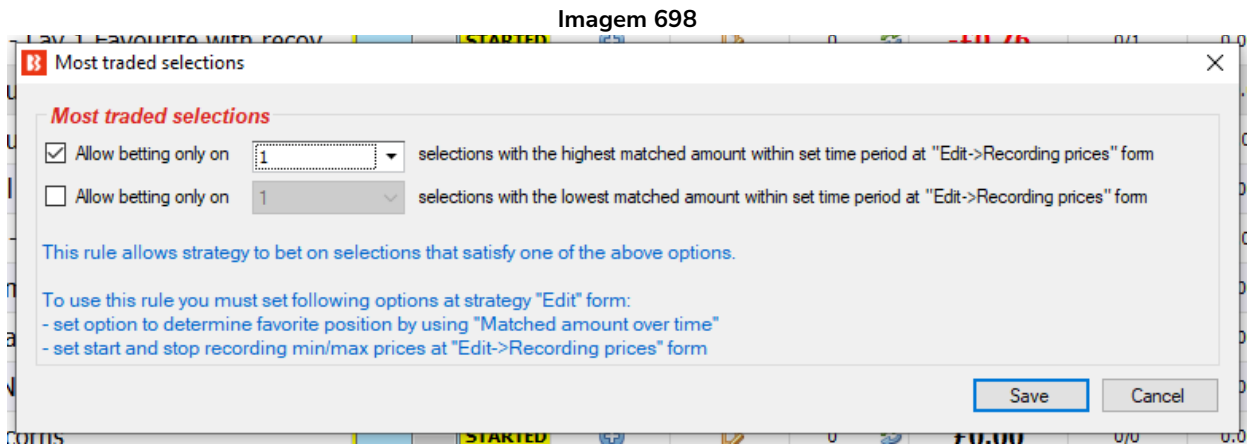
Imagem 697



No formulário “Edit” da estratégia (aquele em que você define o nome da estratégia), você pode definir quando começar a registrar os preços mínimos e máximos. Essa regra permitirá que a estratégia faça apostas apenas quando o preço disponível atualmente estiver dentro de X ticks do preço mínimo ou máximo registrado. Isso pode te ajudar a obter o melhor preço para as seleções em que está apostando. Em conjunto com a regra “Price change – steamers/drifters”, você pode configurar a estratégia para fazer apostas apenas quando o preço subir ou descer X% e o preço disponível atualmente estiver no mínimo ou no máximo. Ambas as regras têm a opção de ignorá-las e apostar em qualquer preço disponível quando faltar alguns segundos/minutos para o início do evento. Isso pode ser muito útil ao apostar nas tips de tipsters ou em suas próprias seleções, pois permite que você tente obter um preço melhor se o preço começar a se mover em uma direção, em vez de esperar pelo início do evento para fazer as apostas.

Observe que se suas configurações de Edit - “Recording of data” começarem a registrar os dados 5 minutos antes do início do evento e sua regra “Time to bet” também estiver configurada para permitir apostas 5 minutos antes do início do evento, a estratégia não terá muitos preços para comparar, nem um preço mínimo e máximo significativo para usar como referência. Portanto, **certifique-se de que as configurações de “Recording of data” deem tempo o suficiente para coletar dados de preço que você considere significantes para que as regras “Only when price at min/max” ou “Steamers/drifters” permitam ou impeçam apostas nas seleções.**

14.2.30 Most traded selections (seleções mais negociadas)



Esta regra permite apostas em um número X de seleções com as maiores (highest) ou as menores (lowest) quantias de dinheiro correspondidas dentro do período de monitoramento de dados (Recording of data) definido no formulário "Edit" da estratégia.

A primeira opção é permitir apostar nas seleções com o maior valor negociado. Se você selecionar "1", então apenas a seleção mais negociada terá apostas permitidas. Se você selecionar apenas "2", as apostas serão permitidas apenas na 2ª seleção mais negociada. Se você selecionar os números 2 e 5, as apostas serão permitidas apenas na 2ª e 5ª seleções mais negociadas. Se você quiser apostar nas 3 principais seleções com o maior volume negociado, então você deve selecionar 1, 2 e 3. A seleção mais negociada está sempre na posição 1.

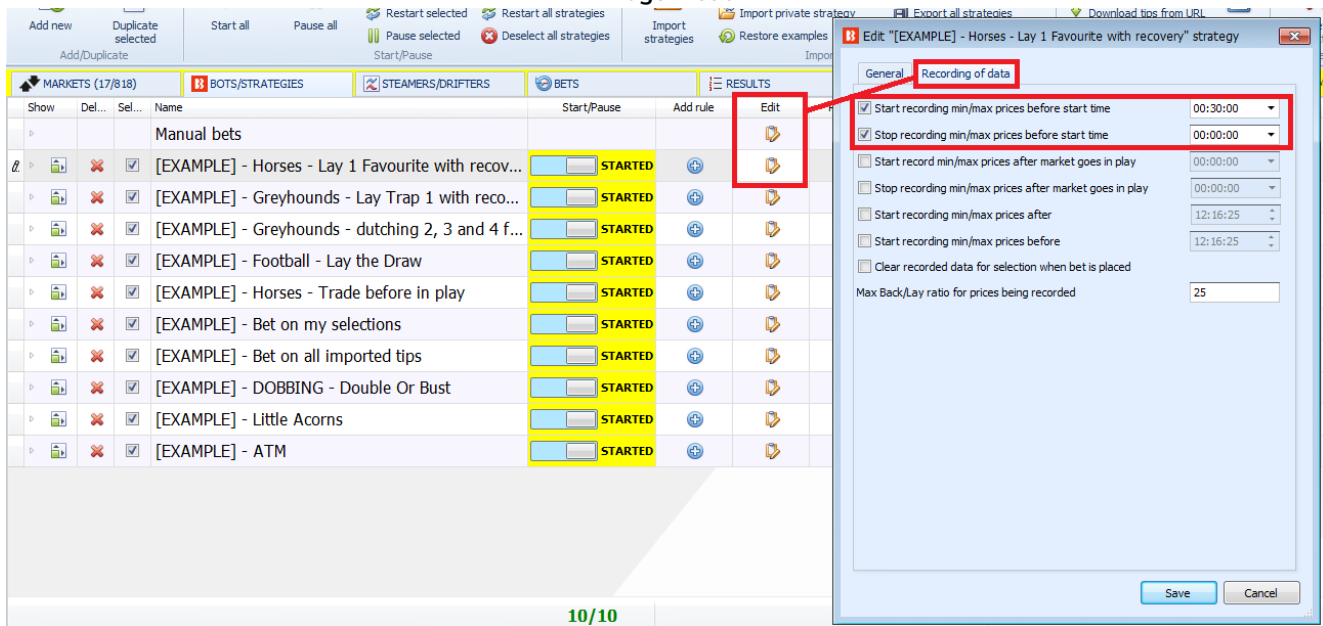
A segunda opção é permitir apostar nas seleções com o menor valor negociado. No entanto, a lógica é ligeiramente diferente em comparação com a opção acima. Como nem sempre sabemos quantas seleções existem em um evento, usamos uma regra lógica para apostar apenas em X seleções com o menor volume negociado. Por exemplo, se uma corrida de cavalos tiver 9 cavalos e a definirmos para apostar nas 3 seleções menos negociadas, então as apostas são permitidas no 7º, 8º e 9º cavalos pelo menor volume negociado. Em uma corrida com 12 corredores, as apostas seriam permitidas no 10º, 11º e 12º cavalos pelo menor volume negociado.

Existem 2 configurações que devem ser definidas para que esta regra funcione corretamente:

- Você deve definir o período de tempo "Recording of data (Gravação de dados)" "start recording (iniciar gravação)" e "stop recording (parar gravação)" na guia "Recording of data (Gravação de dados)" do formulário "Edit (Editar)" da estratégia.
- Você deve definir a opção "Determine favorite by position by using (Determinar favorito por posição usando)" para "Matched amount over time (Quantidade correspondida ao longo do tempo)".

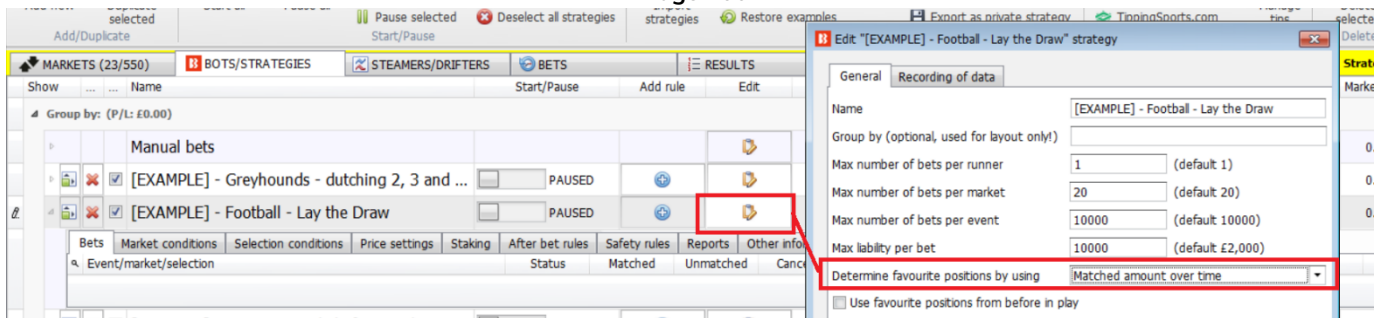
Regras da estratégia

Imagem 699



As configurações de monitoramento de dados de cada estratégia podem ser encontradas clicando no botão “Edit” da estratégia e, em seguida, clicando na aba “Recording of data”. Nesta aba, é possível editar o período do monitoramento de preços.

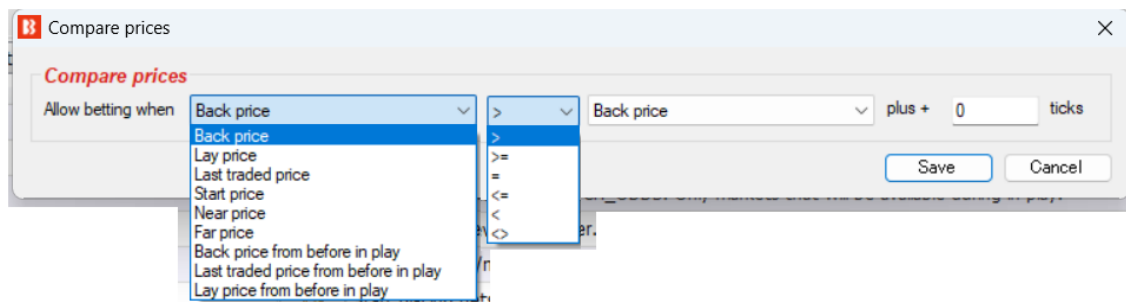
Image 700



Você pode definir a opção “Determine favorite by position by using (Determinar favorito por posição usando)” para “Matched amount over time (Valor correspondido ao longo do tempo)” clicando no botão “Edit (Editar)” na mesma linha do nome da estratégia e usando o menu suspenso.

14.2.31 Compare prices (comparar preços)

Imagem 701



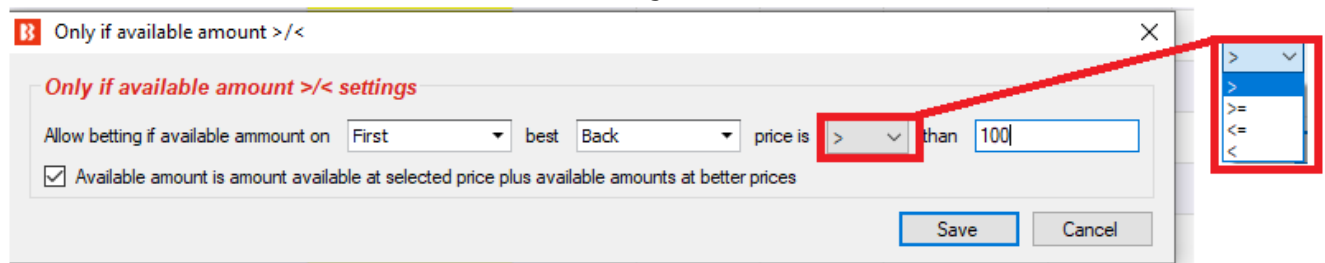
Esta regra permite apostar comparando o valor de dois preços.

- Preço a favor (Back) ou preço contra (Lay)
- Último preço negociado
- Preço inicial, preço próximo ou preço distante
- Preço a favor ou preço contra antes do jogo
- Último preço negociado antes do jogo

Os valores acima podem ser comparados com regras lógicas. O preço também pode ser ajustado por um número X de ticks. Os preços do mercado mudam o tempo todo e, às vezes, para encontrar valor, você deseja comparar os preços disponíveis em back com os preços iniciais. Ex: apostar apenas em seleções cujo preço em back seja maior que o preço inicial + 2.

14.2.32 Only if available amount >/< (apenas se a quantia disponível for maior que/menor que)

Image 702



Esta regra permite apostas apenas se a quantia de dinheiro disponível para apostar satisfizer o filtro definido para o primeiro, segundo ou terceiro melhor preço em back ou em lay.

As configurações acima, por exemplo, só permitiriam apostas se o primeiro melhor preço em back tivesse mais que 100 de liquidez disponível para apostar. Essa é uma regra útil se você quiser impedir apostas até que quantias suficientes estejam disponíveis no primeiro melhor preço em back.

Se você quisesse apostar apenas se o 1º e o 2º melhor preço em back juntos tivessem 100 ou mais, você poderia escolher o segundo (second) melhor preço em back e marcar a opção **“Available amount is amount available at selected price plus available amounts at better prices”**. Isso somaria essas quantias.

14.2.33 TPD Zone Filter (dados de desempenho total) (somente BF Bot Manager)

Imagem 703

Distance filters

☐ Only bet on runners whose distance left to run is within min/max range Min: 400 Max: 800

☐ Only bet on runners whose distance behind the leader is within min/max range Min: 0 Max: 2

Velocity filters

☐ Only bet on runners whose Velocity is higher than the leader by 0.2 m/s

☐ Only bet on runners whose Velocity is the highest at the last 200 meters before the end by 0.2 m/s

Acceleration/Slowing down filters

☐ Only bet on runners whose distance behind the leader has changed from the range of Min: 10 Max: 20 to the range of Min: 1 Max: 5 in the last 10s

Stride Frequency : Number of strides per second (except the first 50 ms).
High value means the runner is a sprinter, the low value - middle distance runner.
Stride Frequency Smoothed : Average of the last 6 SF values.
Velocity : The current runner's velocity at the moment m/s.
Velocity Smoothed : Average of the last 6 velocities.

The stride is a horse "step". Stride length is a measurement made between two neighbouring successive steps or jumps made by the same leg.

IMPORTANT:
This condition **REQUIRES** that you have **active subscription to TPD Zone services**. If you have active subscription to TPD Zone services then please set your details at "Tools&Settings->Third party integrations->TPD zone" page before using this condition.

TPD Zone using the latest GPS positioning technology, TPD's data streams live, in race, real time positions within fractions of a second. Speed, stride length, distance and split time calculations are transmitted while the race is in progress.

This is a third party data that **is not free and is not included** in Bf Bot Manager software subscription.

TPD Zone data is used only within few conditions/rules that are marked with "TPD zone" name. You can register for their service [here](#).

We do not make any guarantee for accuracy or quality of service for TPD Zone data. If you rely on TPD Zone data to place bets, you do so entirely at your own risk.

We provide this data AS IS with no warranty as to the accuracy, completeness or timeliness of such data and accepts no responsibility for any loss (direct or indirect) suffered by you as a result of your reliance on it.

[Register at tpd.zone](#)

Esta regra permite apostar em seleções cujos dados da TPD Zone atendam aos filtros especificados.

Filtros de distância

- Aposte apenas em corredores cuja distância restante para correr esteja dentro do intervalo mínimo/máximo (em metros).
- Aposte apenas em corredores cuja distância atrás do líder esteja dentro do intervalo mínimo/máximo (em metros).

Imagem 704

Distance filters

☐ Only bet on runners whose distance left to run is within min/max range Min: 400 Max: 800

☐ Only bet on runners whose distance behind the leader is within min/max range Min: 0 Max: 2

Por exemplo, usado em combinação com outras regras, você pode limitar as apostas a apostas a favor em cavalos próximos ao final da corrida ou em mangueiras que estão perto do líder. Ou poderia permitir apostas contra em cavalos próximos ao final da corrida que estejam a uma distância específica do líder.

Filtros de velocidade

- Aposte apenas em corredores cuja (Velocidade / Velocidade Suavizada / Frequência de passada / Fluência de passada suavizada) seja superior ao líder em x m/s. (milissegundos)
- Aposte apenas em corredores cuja (Velocidade / Velocidade suavizada / Frequência de passada / Fluência de passada suavizada) seja a mais alta nos últimos x metros antes do final em x m/s. (milissegundos)

Image 705

Stride Frequency (Frequência de passada) significa o número de passadas por segundo (exceto nos primeiros 50 ms. (milissegundos))

Um valor alto significa que o corredor é um velocista. Um valor baixo significa que o corredor é um corredor de meia distância.

Strike Frequency Smoothed (Frequência de ataque suavizada) significa o número de passadas por segundo calculado em média nos últimos 6 valores de frequência de ataque.

Velocity (Velocidade) significa a velocidade (velocidade) do corredor atual em m/s (metros por segundo).

Velocity Smoothed (Velocidade Suavizou) a velocidade do corredor atual em m/s (metros por segundo) calculada em média nas últimas 6 velocidades.

A passada é um “passo” de cavalo e o comprimento da passada é uma medida feita entre dois passos vizinhos sucessivos de saltos realizados pela mesma perna.

Imagem 706

Stride Frequency : Number of strides per second (except the first 50 ms).
 High value means the runner is a sprinter, the low value - middle distance runner.
 Stride Frequency Smoothed : Average of the last 6 SF values.
 Velocity : The current runner's velocity at the moment m/s.
 Velocity Smoothed : Average of the last 6 velocities.
 The stride is a horse "step". Stride length is a measurement made between two neighbouring successive steps or jumps made by the same leg.

Por exemplo, usado em combinação com outras regras, você pode limitar as apostas a favor de cavalos que correm mais rápido que o líder atual por um valor específico. Ou poderia limitar as apostas a favor do cavalo mais rápido por uma margem específica perto do final da corrida.

Filtros de aceleração/desaceleração

- Aposte apenas em corredores cuja distância atrás do líder mudou do intervalo de Min: x Max: x (metros) para o intervalo de Min: x Max: x nos últimos x(s) (segundos)

Imagem 707

Por exemplo, usado em combinação com outras regras, você pode tentar fazer apostas a favor em cavalos que se aproximaram do líder nos últimos 30 segundos, ou pode tentar fazer apostas contra em cavalos que se afastaram do líder. nos últimos 20 segundos.

No formulário Third-Party Integrations (Integrações de terceiros), podemos configurar uma conexão com os dados de corrida da TPD Zone em <https://www.tpd.zone/>. Este recurso funciona apenas na versão Bf

Bot Manager do software da Betfair. O TPD Zone usa a mais recente tecnologia de posicionamento GPS para que o fluxo de dados do TPD tenha as posições dos corredores ao vivo, durante a corrida e em tempo real, em frações de segundo. Os cálculos de velocidade, comprimento da passada, distância e tempo parcial são transmitidos enquanto a corrida está em andamento.

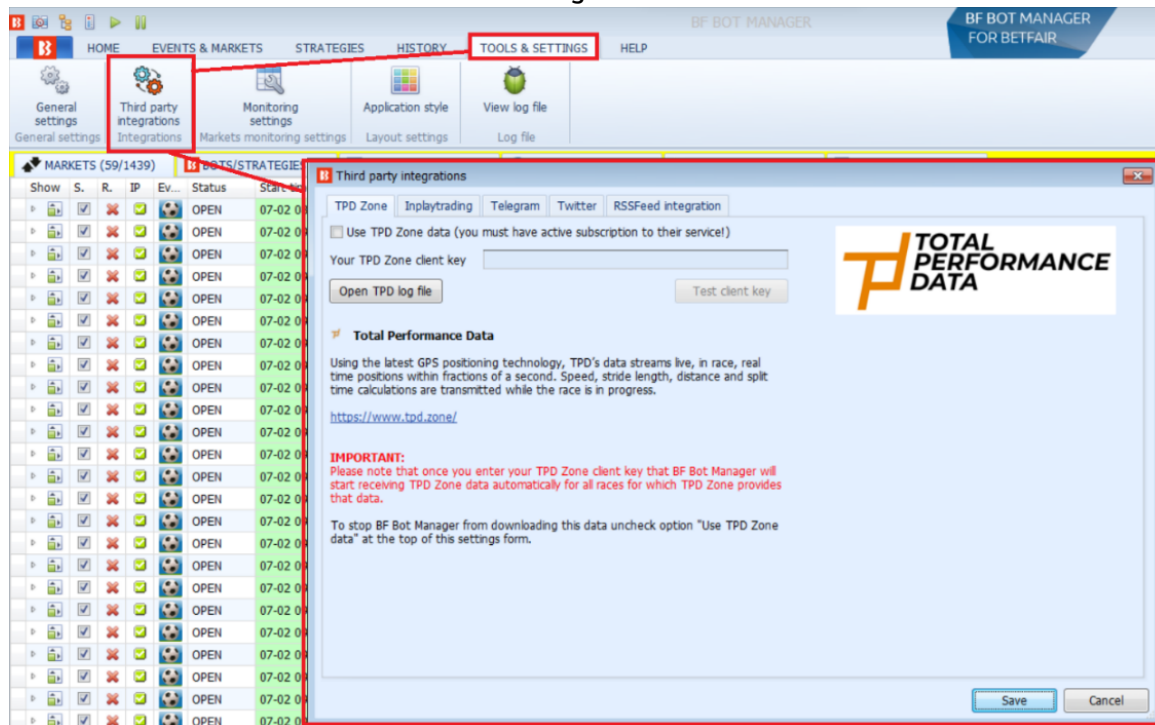
Este serviço requer uma assinatura separada do TPD Zone. Isso é separado do Bf Bot Manager e não está incluído gratuitamente.

Você pode adicionar sua chave de cliente ao formulário da TPD Zone para conectar os dados da TPD Zone ao software Bf Bot Manager.

IMPORTANTE: Observe que depois de inserir sua chave de cliente da TPD Zone, o Bf Bot Manager começará a receber dados da TPD Zone automaticamente para todas as corridas para as quais a TPD Zone fornece dados.

Para impedir que o Bf Bot Manager baixe esses dados, desmarque a opção “Use TPD Zone data” na parte superior do formulário de configurações.

Image 708

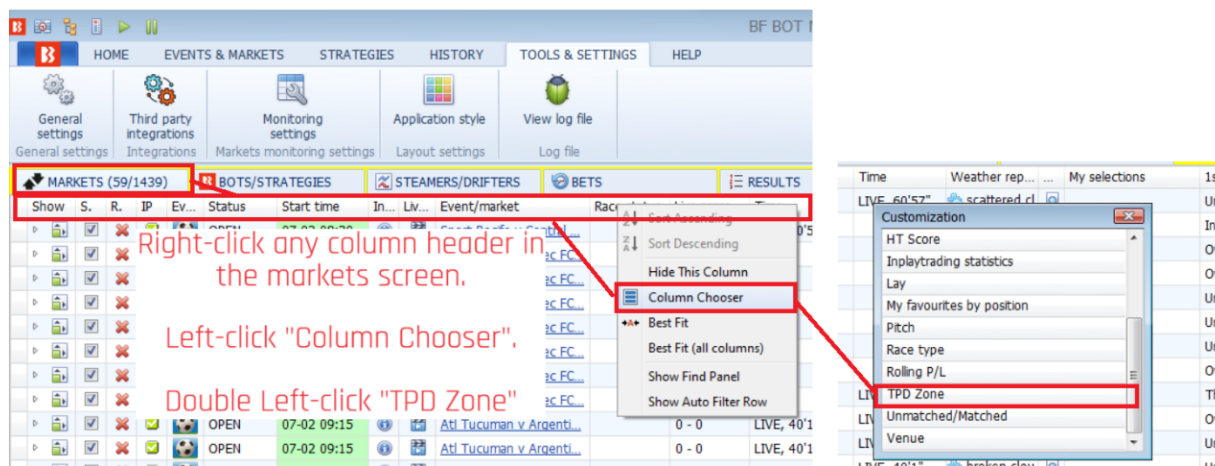


Os dados da Zona TPD estão disponíveis para cada seleção no mercado de cavalos. A coluna que mostra os dados da Zona TPD pode ser adicionada à aba principal Mercados. O nome desta coluna é “TPD Zone”. Para adicionar esta coluna, vá para a tela MARKETS e clique com o botão direito em qualquer um dos cabeçalhos das colunas. Em seguida, clique com o botão esquerdo em “Column Chooser”. Em seguida, clique duas vezes com o botão esquerdo em “TPD Zone”. Isso adicionará a coluna à tela MARKETS. Se você não conseguir encontrá-lo imediatamente, tente rolar para a direita e veja se é a última coluna à direita. Você pode mover a posição da coluna TPD Zone clicando com o botão esquerdo segurando o

Regras da estratégia

cabeçalho da coluna. Então você pode arrastá-lo para sua posição preferida.

Imagem 709



Se uma corrida tiver dados da TPD Zone, o ícone de dados da TPD Zone aparecerá na coluna.

Imagem 710

MARKETS (0/100)										BOTS/STRATEGIES				STEAMERS/DRIFTERS				BETS				RESULTS				NEWS	
Show	S.	R.	IP	Ev...	Status	Start time	I...	Liv...	Event/market	T...	Race status	Live score	Time	Weather report	M...	My selections											
					OPEN	05-02 13:11			Cagnes-sur-Mer (FRA) 5th Feb 17f Sths																		
					OPEN	05-02 13:55			Cagnes-sur-Mer (FRA) 5th Feb 17f Hcap	Total Performance Data - In-Running Data and Horseracing Timing Technology																	
					OPEN	05-02 14:15			Uingfield 5th Feb 1m5f Hcap (Standard) (AW) ...		Dormant																
					OPEN	05-02 14:20			Punchestown 5th Feb 13m XC Chs		Dormant																
					OPEN	05-02 14:30			Cagnes-sur-Mer (FRA) 5th Feb 1m2f Sths																		
					OPEN	05-02 14:32			Carlisle 5th Feb 12m 1f Nov Hrd (Soft) (Class 4)		Dormant																


Ao pressionar o ícone da TPD Zone , uma janela com os dados da zona TPD será aberta.


Imagem 711

TPD Zone live data

05-Feb 15:15 Lingfield 5th Feb/7f Class Stks
Race length: 1408

☒ Progress bar displays distance left to run

Silks	Selection name	V	VS	DBL	SF	SFS	Progress
	7 Neptune Legend	16.43	0	5.2	2.39	2.4	1316
	12 Time Patrol	15.38	0	11.7	1.99	2.24	1322
	4 Hold The Press	16.34	0	3.9	2.56	2.57	1314
	1 Ajrad	14.7	0	15.6	2.33	2.28	1326
	6 Mcs Wag	15.82	0	14.7	2.63	2.62	1325
	10 Repartee	15.83	0	6.3	1.73	2.01	1317
	8 Pontius	15.57	0	11.7	2.33	2.34	1322
	9 Rebel Redemption	16.35	0	0	2.27	2.34	1310
	2 Button Bay	15.82	0	11.8	2.48	2.51	1322
	11 Ricardo Ofworthing	15.35	0	8.9	2.26	2.27	1319
	3 Gintini	16.23	0	3.9	2.5	2.41	1314
	5 Legal Mind	16.44	0	4.2	2.64	2.63	1315

Se a TPD Zone  ícone não estiver lá, significa que os dados da zona TPD não estão disponíveis para esse mercado.

Importante: esta é uma fonte de dados de terceiros. O Bf Bot Manager não oferece qualquer garantia quanto à precisão ou qualidade do serviço dos dados da TPD Zone. Se você depende dos dados da TPD Zone para fazer apostas, você o faz por sua própria conta e risco. Fornecemos os dados COMO ESTÃO, sem nenhuma garantia quanto à sua precisão, integridade ou atualidade. Não assumimos qualquer responsabilidade por qualquer perda (direta ou indireta) sofrida por você como resultado de sua confiança nos dados da TPD Zone.

14.3 Price settings (configurações de preço)

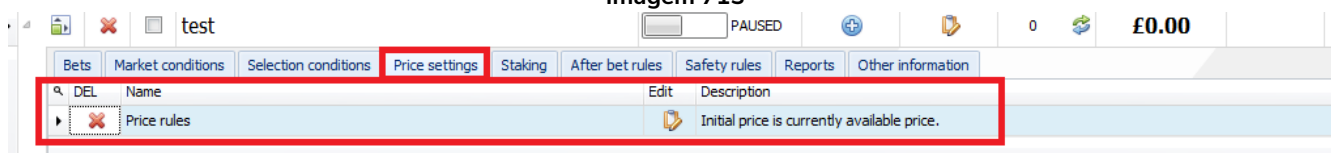
Imagem 712

Type	Name	Initial	Status	Add rule	Description
12	Default price	<input checked="" type="checkbox"/>	<input type="checkbox"/>		Sets price at which bets will be placed.
12	Price rules	<input type="checkbox"/>	<input checked="" type="checkbox"/>		Sets price at which bets will be placed.

As regras da aba **Price settings** definem o preço no qual as apostas serão feitas, seja em um preço determinado, no preço atual ou em um preço modificado com base nos dados de preço.

Observação: Apenas **UMA** regra Price settings deve ser usada, **Default price** OU **Price rules**. A regra Price rules é a mais comum. A regra Default price raramente é usada.

Imagem 713



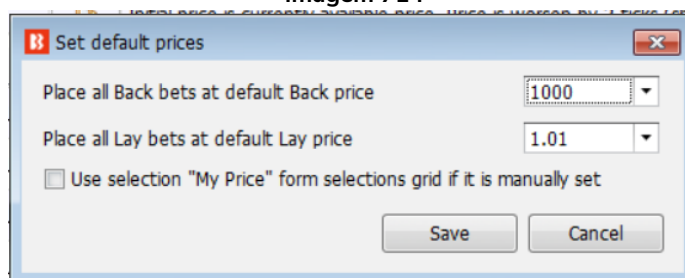
Quando uma nova estratégia é criada, a regra “Price rules” é adicionada por padrão.

Uma estratégia deve ter uma regra que diga a que preço fazer as apostas.

Em contraste com as condições de mercado (market conditions) e com as condições da seleção (selection conditions) que permitem ou impedem apostas, as configurações de preço (price settings) dizem à estratégia a que preço tentar fazer as apostas.

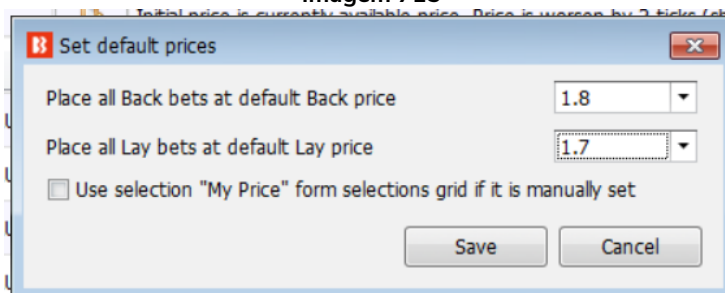
14.3.1 Default price (preço padrão)

Imagem 714



Esta regra define um preço padrão no qual fazer as apostas. A estratégia fará as apostas nesses preços, independentemente do preço do mercado. Na imagem acima, a estratégia faria apostas em back a 1000 e apostas em lay a 1.01. A menos que o resultado do mercado esteja praticamente decidido, é improvável que essas apostas sejam correspondidas.

Imagem 715

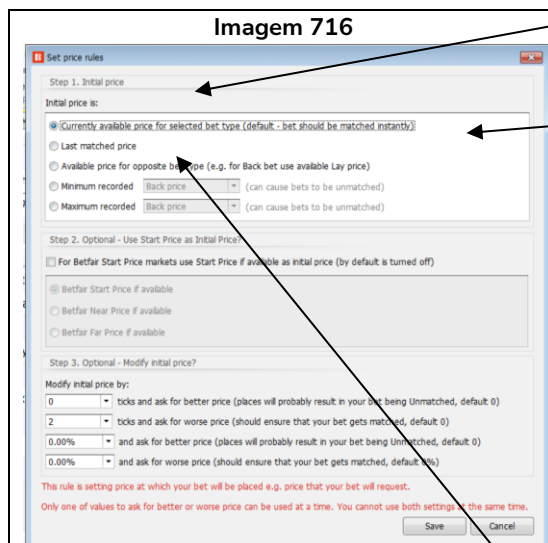


Regras da estratégia

Na imagem acima, todas as apostas em back feitas por essa estratégia seriam colocadas em 1.8 e todas as apostas em lay seriam colocadas em 1.7. Opcionalmente, você pode marcar a opção “Use selection “My Price” from selections grid view if it is manually set” para usar o preço inserido manualmente para cada seleção na coluna “My Price” da grade de seleções. Isso pode ser útil ao definir stakes, preços e tipos de aposta (bet types) individuais para cada seleção.

14.3.2 Price rules (regras de preço)

Na aba Price Settings, há a regra **Price rules**. Ela diz à estratégia em qual preço deve tentar fazer as apostas. Por exemplo, apostar no preço atual, propor um preço melhor e assim por diante.



Step 1 (etapa 1) diz ao bot qual preço usar como base.

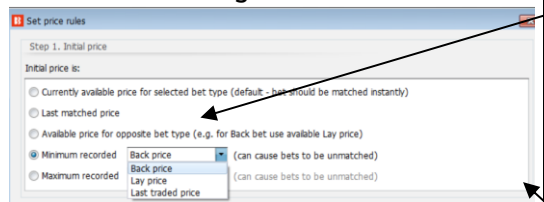
Se selecionarmos a opção **currently available price for the selected bet type** (preço disponível atualmente para o tipo de aposta selecionado), o bot fará as apostas em back no preço atual do back e as apostas em lay no preço atual do lay. A maioria das apostas serão correspondidas imediatamente, mas se não houver dinheiro suficiente nessas odds, parte da aposta permanecerá não correspondida. Na imagem abaixo, a aposta em back ao visitante tem £10 disponíveis em 6.8, portanto, uma aposta de £20 seria parcialmente correspondida.

Imagem 717

3 selections	100.2%	Back all		Lay all		99.3%
Libertad	1.97 £143	1.98 £127	1.99 £164	2 £76	2.02 £157	2.04 £281
Sportivo Luqueno	6.4 £67	6.6 £50	6.8 £10	7 £23	7.2 £46	7.4 £82
The Draw	2.8 £34	2.82 £9	2.84 £23	2.86 £81	2.88 £260	2.9 £122

Last matched price usará as odds da última aposta correspondida.

Imagem 718: Preço mínimo/máximo registrado



Available price for the opposite bet type utilizaria o melhor preço em lay para as apostas em back. Para as apostas em lay, utilizaria o melhor preço em back.

Minimum and maximum recorded price verifica todos os dados registrados por esta estratégia para encontrar o preço mínimo ou máximo do back, do lay ou do último preço negociado. Os dados registrados dependem de quanto tempo o mercado vem sendo monitorado.

Imagem 719

Step 2. Optional - Use Start Price as Initial Price?

☒ For Betfair Start Price markets use Start Price if available as initial price (by default is turned off)

☒ Betfair Start Price if available

☐ Betfair Near Price if available

☐ Betfair Far Price if available

Step 2 (etapa 2) é uma configuração opcional para quem deseja usar o **Preço Inicial da Betfair (BSP)** quando disponível. É possível selecionar o Preço Inicial, o Near Price ou o Far price. Se o Preço Inicial não estiver disponível, a estratégia seguirá a regra definida na etapa 1. Isso só pode ser usado se as apostas forem colocadas durante o evento. Isso ocorre porque o BSP é desconhecido antes do início do evento, então não pode ser usado como preço requisitado. Além disso, essa configuração NÃO é usada para fazer apostas BSP. Para fazer apostas BSP, os usuários devem usar a regra "Staking->[Bets persistence](#)".

Imagem 720

Step 3. Optional - Modify initial price?

Modify initial price by:

2 ticks and ask for better price (places will probably result in your bet being Unmatched, default 0)

0 ticks and ask for worse price (should ensure that your bet gets matched, default 0)

0.00% and ask for better price (places will probably result in your bet being Unmatched, default 0)

0.00% and ask for worse price (should ensure that your bet gets matched, default 0%)

This rule is setting price at which your bet will be placed e.g. price that your bet will request.

Only one of values to ask for better or worse price can be used at a time. You cannot use both settings at the same time.

Save Cancel

Step 3 (etapa 3) é uma configuração opcional que modifica o preço para propor um preço melhor ou pior de acordo com o definido em número de ticks ou porcentagem.

Asking for a better price by 2 ticks (propor um preço 2 ticks melhor) em uma aposta back cuja odd disponível atualmente é 1.35 instruiria o bot a colocar uma aposta a 1.37. Propor um preço melhor em uma aposta lay cuja odd disponível atualmente é 1.35 instruiria o bot a colocar uma aposta em lay a 1.33. **Apenas uma dessas 4 regras pode ser definida em uma estratégia.** Você não pode propor 2 preços em uma aposta. Isso exigiria 2 bots com instruções diferentes. Ao propor um preço melhor do que o disponível atualmente, o bot colocará uma aposta não correspondida.

Imagem 721

Step 3. Optional - Modify initial price?

Modify initial price by:

0 ticks and ask for better price (places will probably result in your bet being Unmatched, default 0)

2 ticks and ask for worse price (should ensure that your bet gets matched, default 0)

0.00% and ask for better price (places will probably result in your bet being Unmatched, default 0)

0.00% and ask for worse price (should ensure that your bet gets matched, default 0%)

This rule is setting price at which your bet will be placed e.g. price that your bet will request.

Only one of values to ask for better or worse price can be used at a time. You cannot use both settings at the same time.

Save Cancel

Imagem 722

3 selections 100.2% **Back all** Lay all 99.3%

Libertad	1.97 £143	1.98 £127	1.99 £164	2 £76	2.02 £157	2.04 £281
Sportivo Luqueno	6.4 £67	6.6 £50	6.8 £10	7 £23	7.2 £46	7.4 £82
The Draw	2.8 £34	2.82 £9	2.84 £23	2.86 £81	2.88 £260	2.9 £122

Asking for a worse price by 2 ticks (propor um preço 2 ticks pior) em uma aposta back cuja odd disponível atualmente é 1.35 instruiria o bot a colocar uma aposta a 1.33. Isso aumentaria as chances da stake inteira ser correspondida. No caso da equipe visitante na imagem 677, cuja odd atual é 6.8, se fosse feita uma aposta de £100 com o preço modificado para propor um preço 2 ticks pior a 6.4, essa aposta primeiro seria correspondida na odd mais alta a 6.8, depois a 6.6 e o restante a 6.4. Portanto, £10 seriam correspondidos a 6.8, £50 seriam correspondidos a 6.6 e os £40 restantes seriam correspondidos a 6.4. Ao propor um preço 2 ticks pior, aumenta a chance da stake inteira ser correspondida, especialmente nos eventos ao vivo em que as melhores odds disponíveis tem quantias menores

Imagem 723

Step 3. Optional - Modify initial price?

Modify initial price by:

0 ticks and ask for better price (places will probably result in your bet being Unmatched, default 0)

0 ticks and ask for worse price (should ensure that your bet gets matched, default 0)

0.00% and ask for better price (places will probably result in your bet being Unmatched, default 0)

10.00% and ask for worse price (should ensure that your bet gets matched, default 0%)

This rule is setting price at which your bet will be placed e.g. price that your bet will request.

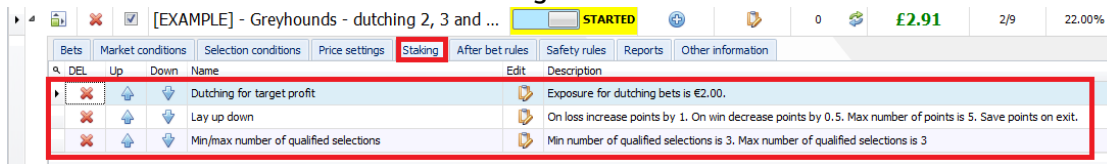
Only one of values to ask for better or worse price can be used at a time. You cannot use both settings at the same time.

Save Cancel

A modificação do preço também pode ser feita em **porcentagem** do preço disponível atualmente. Por exemplo, propor um preço 10% pior a 6.8 significaria colocar a aposta a 6.2 $(6.8 - (6.8 - 1.0) \times (1.0 - 0.90) = 6.8 - 5.8 \times 0.1 = 6.8 - 0.58 = 6.22)$, mas essa odd não é disponibilizada pela Betfair, então arredondaria para o intervalo mais próximo, que é 6.2).

14.4 Staking (planos de stake)

Imagem 724



As regras da aba Staking serão aplicadas as seleções que cumprirem as condições de mercado (market conditions) e as condições da seleção (selection conditions), e que também tiverem um bet type e as configurações de preço (price settings) definidos corretamente.

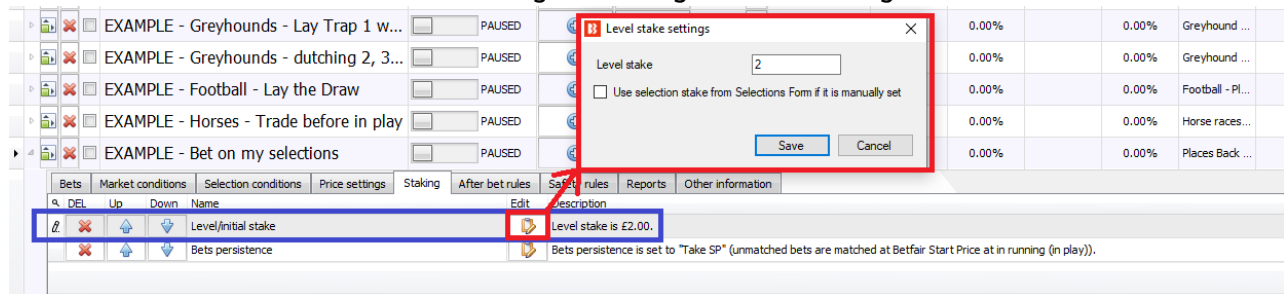
Imagem 725

Type	Name	Initial	Status	Add rule	Description
	Bet on imported selections/tips	<input checked="" type="checkbox"/>	<input type="checkbox"/>		Allow betting only on imported tips from specified tipster. Sets tip bet type, points, stake, price and checks imported min/max price.
	Dutching for target profit (Back bets)	<input checked="" type="checkbox"/>	<input type="checkbox"/>		Use target profit option to win target amount if any of your Back bets wins. Or you can use exposure option so that you lose fixed amount if none of them wins.
	Dutching over multiple markets for target profit (Back bets)	<input checked="" type="checkbox"/>	<input type="checkbox"/>		Dutching qualified selections for target profit across multiple markets, mostly used for football and similar sports.
	Level/initial stake	<input checked="" type="checkbox"/>	<input checked="" type="checkbox"/>		Level/initial stake.
	Odds staking ladder	<input checked="" type="checkbox"/>	<input type="checkbox"/>		Set different bet size for each price range.
	Percent of betting bank	<input checked="" type="checkbox"/>	<input type="checkbox"/>		Sets bet size as percentage of betting bank. Betting bank changes as you win/lose. Ratchet staking and options to use selected strategies to calculate profit/loss.
	Back 1 point staking plan	<input type="checkbox"/>	<input type="checkbox"/>		Your target is your previous loss plus 1 point value. If your new stake is greater than previous loss + 1 then your stake is previous loss + 1.
	Bets persistence	<input type="checkbox"/>	<input type="checkbox"/>		Place Start Price bets or set bets persistence that tells exchange what to do with your unmatched bets when market turns in play.
	Bookies bank staking plan	<input type="checkbox"/>	<input type="checkbox"/>		This staking plan works on the basis of competing against the bookmaker.
	D'Alembert	<input type="checkbox"/>	<input type="checkbox"/>		Each winning bet decreases stake by one point, and each losing bet increases stake by one point.
	Dutching for target profit (Lay bets)	<input type="checkbox"/>	<input type="checkbox"/>		Calculate stakes so that you win target amount if all your Lay bets win.
	First and last recovery	<input type="checkbox"/>	<input type="checkbox"/>		Recovers first and last loss, then repeats that process until all losses are recovered.
	Kelly staking plan	<input type="checkbox"/>	<input type="checkbox"/>		Kelly staking plan $F^* = bp - q / b$
	Labouchere	<input type="checkbox"/>	<input type="checkbox"/>		Create serie of numbers. First and last numbers in serie are stake. When winning delete first and last. On lose add to the end of serie new loss.
	Lay % up down	<input type="checkbox"/>	<input type="checkbox"/>		On win decrease/increase stake to "stake / (100% + X%)", on loss increase/decrease stake to "stake * (100% + Y%)".
	Lay 1 point staking plan	<input type="checkbox"/>	<input type="checkbox"/>		Your target is your previous loss plus 1 point value. If your new stake is greater than previous loss + 1 then your stake is previous loss + 1.
	Lay 1-4 staking plan	<input type="checkbox"/>	<input type="checkbox"/>		Stake is increased by one unit on loss. It remains at that value as long as bets are winning and loss is not recovered.
	Lay up down	<input type="checkbox"/>	<input type="checkbox"/>		On loss increases number of points by X, on profit decreases number of points by Y.
	Maria staking plan	<input type="checkbox"/>	<input type="checkbox"/>		Uses betting bank and different percentage of betting bank depending on odds at which bet will be placed.
	Moving average staking plan	<input type="checkbox"/>	<input type="checkbox"/>		Next stake is calculated having taken into account your moving average strike rate.
	Parlay Overall P/L	<input type="checkbox"/>	<input type="checkbox"/>		Uses profit from previous market and invest it to the next market. Resets to initial value on loss.
	Pro staking plan	<input type="checkbox"/>	<input type="checkbox"/>		Pro staking plan is designed to win your target amount in each race and to recover any losses from previous races.
	Retirement staking plan	<input type="checkbox"/>	<input type="checkbox"/>		Uses divisor and target profit to get bet size and recover losses.
	Reverse Labouchere	<input type="checkbox"/>	<input type="checkbox"/>		Create serie of numbers. First and last numbers in serie are stake. When losing delete first and last. On win add to the end of serie new profit.
	Reversed recovery staking plan	<input type="checkbox"/>	<input type="checkbox"/>		This staking plan increases your stake on winning bets and resets after X losing bets or X winning cycles of Y winning bets.
	Simple Sequence Overall P/L	<input type="checkbox"/>	<input type="checkbox"/>		Allows you to set sequence of multipliers and create your own sequence of bet sizes or to implement Fibonacci staking sequence.
	Square root	<input type="checkbox"/>	<input type="checkbox"/>		When you are in profit then initial bet size is increased by square root of your profit.
	Step staking plan	<input type="checkbox"/>	<input type="checkbox"/>		Increase/decrease points by using different value for each price range.
	Sweeper - the six point plan	<input type="checkbox"/>	<input type="checkbox"/>		The six point plan, uses divisor and price to calculate next stake.
	Target overround	<input type="checkbox"/>	<input type="checkbox"/>		Places unmatched bets at target overround, so that if all bets get matched you get sure profit.
	Liability or amount to win	<input type="checkbox"/>	<input type="checkbox"/>		Uses price at which bet will be placed to adjust bet size set by other staking rules so that it becomes liability, payout or profit.
	Max number of matched/unmatched bets per market	<input type="checkbox"/>	<input type="checkbox"/>		Limits number of matched/unmatched bets per market.
	Min/max number of qualified selections	<input type="checkbox"/>	<input type="checkbox"/>		Min/max number of qualified selections for bet placement at single moment.
	Min/max overround of qualified selections	<input type="checkbox"/>	<input type="checkbox"/>		Min/max overround/book of selections at which bets will be placed.
	Overall loss recovery	<input type="checkbox"/>	<input type="checkbox"/>		Increase bet size to recover previous losses. Use it carefully as bet size can increase quickly in case of long losing run.

AVISO: Sempre que for usar um plano de stake pela primeira vez, recomendamos **SEMPRE** executá-lo no modo de **simulação** primeiro para ver se funciona conforme o esperado. Alguns planos de stake encontrados em outros lugares podem funcionar ligeiramente diferentes neste software. **Se você não tiver certeza de como um plano de stake funciona, tente executar várias versões dele ao mesmo tempo no modo de simulação, cada uma com configurações ligeiramente diferentes.** Essa é a maneira melhor e mais fácil de entender como um plano de stake funciona. Alguns planos de stake progressivos e com recuperação podem fazer com que as stakes aumentem rapidamente em bad runs. Nunca use esses planos de stake no modo real, a menos que você saiba o que acontecerá após 10 derrotas consecutivas ou uma sequência esperada de perdas (ELS). Observe que **o modo de simulação nem sempre é preciso**. Apostas não correspondidas e liquidez, por exemplo, nem sempre podem ser simuladas de forma realista. Além disso, o modo de simulação funciona com dados atrasados da Betfair. Você pode ler mais sobre a precisão do modo de simulação na seção **7.1.3 Modo de simulação e modo real**. Ainda assim, **mesmo depois de usar o modo de simulação, use stakes pequenas e aumente essas stakes vagarosamente.**

14.4.1 Level/initial stake

Imagem 726: Regras da aba Staking



Na aba Staking, definimos o quanto apostar. Há uma grande variedade de planos de stake disponíveis para escolher. A regra **“Level/initial stake”** define uma quantia fixa de dinheiro a ser apostada em cada seleção qualificada. Na imagem acima, a estratégia apostaria £2 em cada aposta em back e faria lay para ganhar £2 em cada aposta em lay.

Também é possível marcar a opção **“Use selection stake from Selections Form”** para usar a stake da grade de seleções, se definida manualmente.

Imagem 727

Selections	Bets	Reports	Status	Chance	Back offer	BSP	LPM	Lay offer	Stake
2. The Trooper	41337	J: Jason Maskiell T: Kevin Lamprecht	Hedge	8.88%	11 £43.53	0.00	11.00	12 £12.79	10.00
4. Wild Rover	3217x	T: Garry Lefoe	Hedge	21.96%	4.5 £104	0.00	4.60	4.8 £75.43	10.00
5. Against The Tide	37774	J: Adam Nicholls T: Emma Steel	Hedge	4.64%	20 £11.24	0.00	22.00	24 £13.13	10.00
6. Bon Aire	3132v	J: Casey Hunter	Hedge	1.07%	60	0.00	70.00	130	10.00

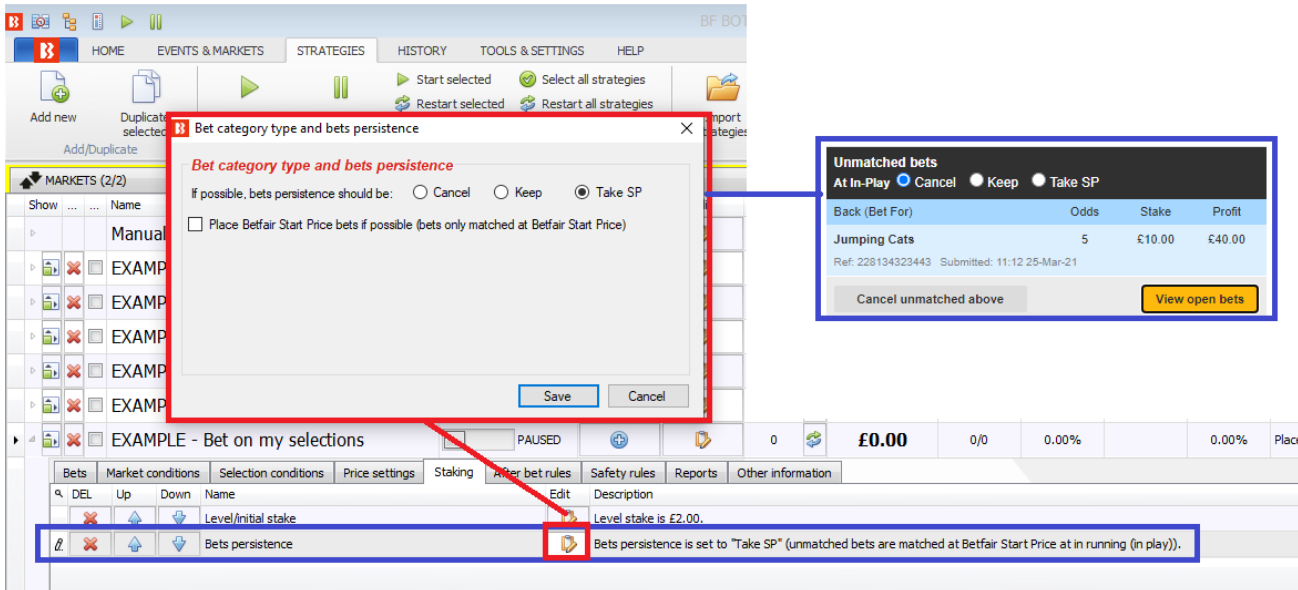
A opção mencionada se refere à coluna **“Stake”** que pode ser adicionada à grade de seleções. A coluna **“Stake”** não aparece por padrão e precisa ser adicionada clicando com o botão direito no cabeçalho de qualquer coluna, selecionando **“Column Chooser”** e, em seguida, clicando duas vezes com o botão

Regras da estratégia

esquerdo em “Stake”. Depois de adicioná-la, você pode definir a stake individualmente para cada seleção em um mercado, se desejar. Se a opção “Use selection stake from Selections Form” da regra “Level/Initial stake” estiver marcada, a estratégia usará esse valor de stake para fazer apostas.

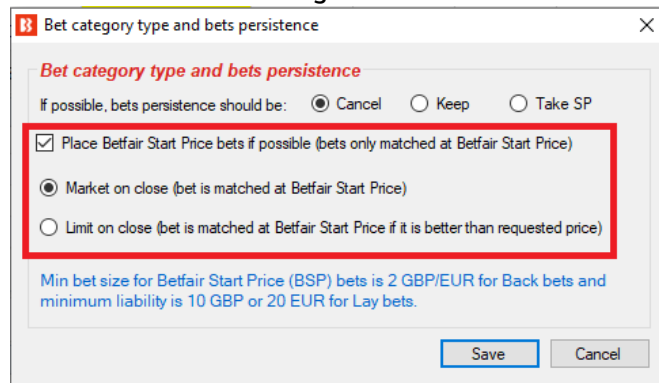
14.4.2 Bets persistence

Imagem 728: Regra Bets persistence



Isso é semelhante às opções **Cancel** (cancelar), **Keep** (manter) e **Take SP** (usar Preço Inicial) do site da Betfair. A regra Bets persistence permite que, se a aposta não for correspondida antes do início do evento, seja cancelada, mantida durante o evento ou use o Preço Inicial da Betfair (SP), se disponível naquele mercado. Essas configurações funcionam exatamente como no site da Betfair.

Imagem 729



Também é possível fazer apostas completas no Preço Inicial da Betfair. As apostas no Preço Inicial só podem ser feitas em mercados que ofereçam o Preço Inicial da Betfair (geralmente, mercados de corridas de cavalos do Reino Unido e de algumas corridas de cavalos dos EUA e da Austrália). O tamanho mínimo das apostas no Preço Inicial é 2 GBP/EUR para apostas em back e 10 GBP ou 20 EUR para apostas em lay.

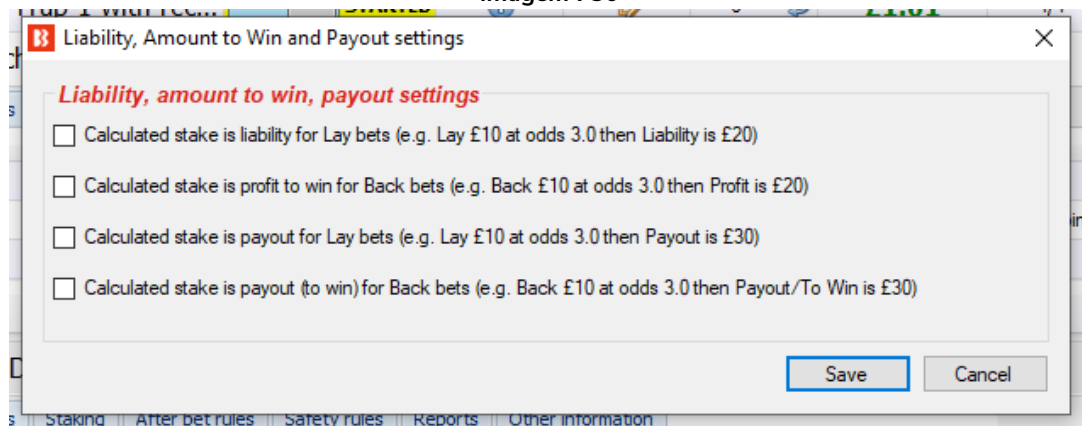
Para apostas no Preço Inicial, há duas opções:

- **Market on close** – Isso diz à Betfair para corresponder nossa aposta no Preço Inicial quando o mercado entrar ao vivo, **seja qual for o Preço Inicial da Betfair**.
- **Limit on close** - Isso diz à Betfair para corresponder nossa aposta no Preço Inicial **somente se o Preço Inicial for melhor que o preço requisitado**. O preço requisitado é definido usando as regras da aba Price settings.

Se sua estratégia aposta apenas em mercados que ofereçam o Preço Inicial, recomendamos que você também configure a regra “**Market conditions -> Markets filter**” para permitir apostas apenas em mercados que ofereçam o Preço Inicial (mercados BSP).

14.4.3 Liability or amount to win

Imagem 730



A regra “Liability or amount to win” é uma configuração muito útil que altera as apostas de outros planos de stake de apostas simples para responsabilidade (liability), meta de lucro (target profit) ou pagamento (payout).

Imagem 731: Stake fixa

Bets	Market conditions	Selection conditions	Price settings	Staking	After bet rules	Safety rules	Reports
DEL	Up	Down	Name	Edit	Description		
			Level/initial stake		Level stake is £10.00.		

Imagem 732

Current odds bets			
Back (Bet For)	Odds	Stake[?]	Profit
Real Salt Lake	3	10	£20.00
Liability: £10.00			

Imagem 733

Current odds bets			
Lay (Bet Against)	Backer's odds	Backer's stake	Payout Liability[?]
Real Salt Lake	3	10	£20.00
Liability: £20.00			

Por exemplo, a regra Level/Initial stake definida em 10GBP arrisca 10 GBP para ganhar 20 GBP em uma aposta em back, mas arrisca 20 GBP para ganhar 10 GBP em uma aposta em lay (ambas em odd 3.00).

O **valor ganho em apostas em back** irá **variar** de acordo com as odds.

O **valor arriscado em apostas em back** não irá **variar** de acordo com as odds.

O **valor ganho em apostas em lay** não irá **variar** de acordo com as odds.

O **valor arriscado em apostas em lay** irá **variar de acordo** com as odds.

Imagem 734: Usar responsabilidade (Lay)

Bets	Market conditions	Selection conditions	Price settings	Staking	After bet rules	Safety rules	Reports
DEL	Up	Down	Name	Edit	Description		
			Level/initial stake		Level stake is £10.00.		
			Liability or amount to win		Liability is used.		

Liability, Amount to Win and Payout settings	
Liability, amount to win, payout settings	
<input checked="" type="checkbox"/>	Calculated stake is liability for Lay bets (e.g. Lay £10 at odds 3.0 then Liability is £20)
<input type="checkbox"/>	Calculated stake is profit to win for Back bets (e.g. Back £10 at odds 3.0 then Profit is £20)
<input type="checkbox"/>	Calculated stake is payout for Lay bets (e.g. Lay £10 at odds 3.0 then Payout is £30)
<input type="checkbox"/>	Calculated stake is payout (to win) for Back bets (e.g. Back £10 at odds 3.0 then Payout/To Win is £30)

Imagem 735

Current odds bets			
Lay (Bet Against)	Backer's odds	Backer's stake	Payout Liability[?]
Real Salt Lake	3	5	£10.00
Liability: £10.00			

Se adicionarmos a regra Liability or amount to win com a configuração “**Calculated stake is liability for Lay bets**” em conjunto com a regra Level/Initial stake definida em 10 GBP, a estratégia irá arriscar 10 GBP para ganhar 5 GBP em uma aposta em lay a 3.00.

O **valor arriscado em uma aposta em lay** não irá **variar** de acordo com as odds, ele permanecerá fixo.

No entanto, o **valor ganho em uma aposta em lay** irá **variar** de acordo com as odds.

Isso controla o valor arriscado (liability) em apostas em lay.

Imagem 736: Usar meta de lucro (Back)

Liability, Amount to Win and Payout settings

Liability, amount to win, payout settings

- ☐ Calculated stake is liability for Lay bets (e.g. Lay £10 at odds 3.0 then Liability is £20)
- ☒ **Calculated stake is profit to win for Back bets (e.g. Back £10 at odds 3.0 then Profit is £20)**
- ☐ Calculated stake is payout for Lay bets (e.g. Lay £10 at odds 3.0 then Payout is £30)
- ☐ Calculated stake is payout (to win) for Back bets (e.g. Back £10 at odds 3.0 then Payout/To Win is £30)

Imagem 737

Current odds bets			
Back (Bet For)	Odds	Stake[?]	Profit
Real Salt Lake	3	5	£10.00
Liability: £5.00			

Se adicionarmos a regra Liability or amount to win com a configuração **“Calculated stake is profit for Back bets** em conjunto com a regra Level/Initial stake definida em 10 GBP, a estratégia irá arriscar 5 GBP para ganhar 10 GBP em uma aposta em back a 3.00.

O **valor arriscado em uma aposta em back** irá **variar** de acordo com as odds. No entanto, o **valor ganho em uma aposta em back** **não irá variar** de acordo com as odds. Isso é conhecido como Target Profit (meta de lucro).

Isso controla o valor ganho (target profit) em apostas em back.

Imagem 738: Usar pagamento (Lay)

Liability, Amount to Win and Payout settings

Liability, amount to win, payout settings

- ☐ Calculated stake is liability for Lay bets (e.g. Lay £10 at odds 3.0 then Liability is £20)
- ☐ Calculated stake is profit to win for Back bets (e.g. Back £10 at odds 3.0 then Profit is £20)
- ☒ **Calculated stake is payout for Lay bets (e.g. Lay £10 at odds 3.0 then Payout is £30)**
- ☐ Calculated stake is payout (to win) for Back bets (e.g. Back £10 at odds 3.0 then Payout/To Win is £30)

Imagem 739

Current odds bets			
Lay (Bet Against)	Backer's odds	Backer's stake	Payout or Liability[?]
Real Salt Lake	3	3.33	£9.99
Liability: £6.66			

Se adicionarmos a regra Liability or amount to win com a configuração **“Calculated stake is payout for Lay bets** em conjunto com a regra Level/Initial stake definida em 10 GBP, a estratégia irá arriscar 6.66 GBP para ganhar 3.33 GBP em uma aposta em lay a 3.00.

O **valor arriscado em uma aposta em lay** irá **variar até certo ponto**, de acordo com as odds. No entanto, o **valor ganho em uma aposta em lay** irá **variar até certo ponto**, de acordo com as odds.

Isso controla o pagamento (payout) de apostas em lay.
(pagamento = stake em back + responsabilidade em lay)

Imagem 740: Usar pagamento (Back)

Imagem 741

Current odds bets			
Back (Bet For)	Odds	Stake [?]	Profit
x Real Salt Lake	3	3.33	£6.66
Liability: £3.33			

Se adicionarmos a regra Liability or amount to win com a configuração “**Calculated stake is payout for Back bets**” em conjunto com a regra Level/Initial stake definida em 10 GBP, a estratégia irá arriscar 3.33 GBP para ganhar 6.66 GBP em uma aposta em back a 3.00

O valor arriscado em uma aposta em back irá variar até certo ponto, de acordo com as odds.

No entanto, o valor ganho em uma aposta em back irá variar até certo ponto, de acordo com as odds.

Isso controla o pagamento (payout) de apostas em back.

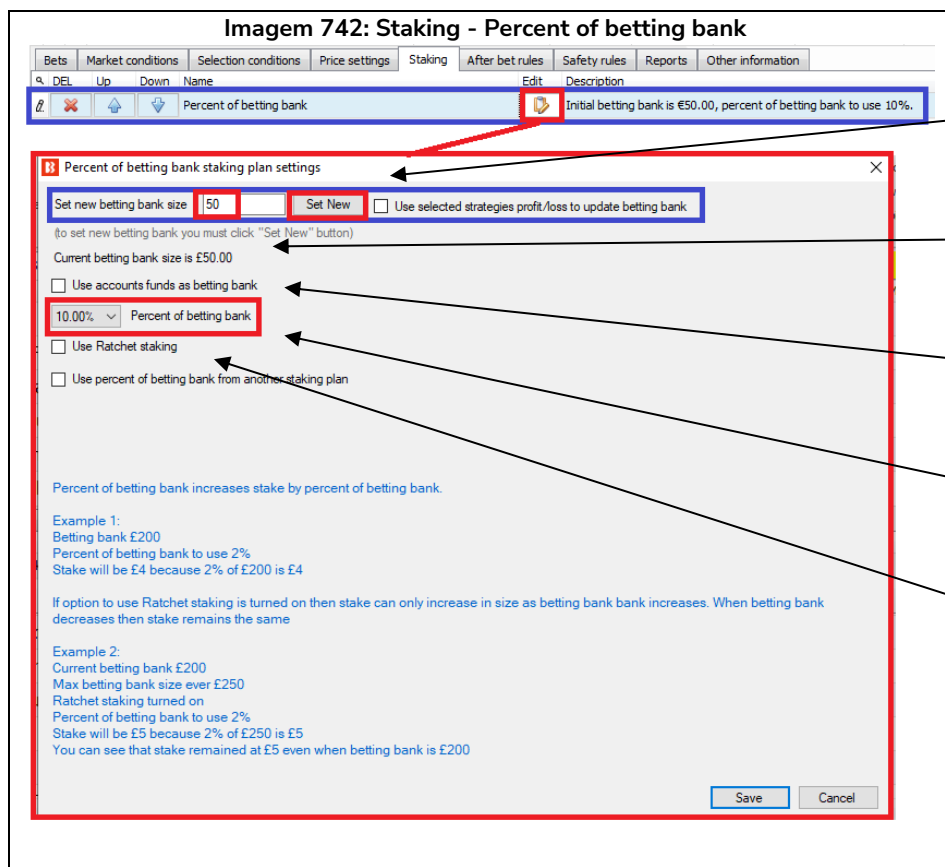
(pagamento = stake em back + responsabilidade em lay)

Essa regra também pode ser usada com outros planos de stake, como o Percent of betting bank, que faria apostas usando uma porcentagem da banca como responsabilidade ao invés de usá-la como stake.

AVISO: Sempre que for usar um plano de stake pela primeira vez, recomendamos **SEMPRE** executá-lo no modo de simulação primeiro para ver se funciona conforme o esperado. Alguns planos de stake encontrados em outros lugares podem funcionar ligeiramente diferentes neste software. **Se você não tiver certeza de como um plano de stake funciona, tente executar várias versões dele ao mesmo tempo no modo de simulação, cada uma com configurações ligeiramente diferentes.** Essa é a maneira melhor e mais fácil de entender como um plano de stake funciona. Alguns planos de stake progressivos e com recuperação podem fazer com que as stakes aumentem rapidamente em bad runs. Nunca use esses planos de stake no modo real, a menos que você saiba o que acontecerá após 10 derrotas consecutivas ou uma sequência esperada de perdas (ELS). Observe que **o modo de simulação nem sempre é preciso**. Apostas não correspondidas e liquidez, por exemplo, nem sempre podem ser simuladas de forma realista. Além disso, o modo de simulação funciona com dados atrasados da Betfair. Você pode ler mais sobre a precisão do modo de simulação na seção **7.1.3 Modo de simulação e modo real**. Ainda assim, **mesmo depois de usar o modo de simulação, use stakes pequenas e aumente essas stakes vagarosamente.**

14.4.4 Percent of betting bank

O tamanho da banca é definido no início e cada aposta é colocada como uma porcentagem da banca atual da estratégia depois que os lucros e perdas das apostas liquidadas forem adicionados. É importante entender que o saldo atual da banca desconsidera as apostas não liquidadas. Isso significa que, se várias apostas forem feitas ao mesmo tempo, todas elas serão colocadas naquele nível inicial de 10%, desconsiderando as apostas não liquidadas. Se apostarmos 10% da banca em cada aposta e 15 apostas forem feitas, 150% da banca terá sido utilizada. À medida que cada aposta é liquidada, o saldo da banca será recalculado.



Cada estratégia tem sua **própria banca inicial** definida aqui. Clique em Set New após inserir um novo valor.

Depois que uma estratégia tiver sido iniciada, a **banca atual** pode ser vista aqui.

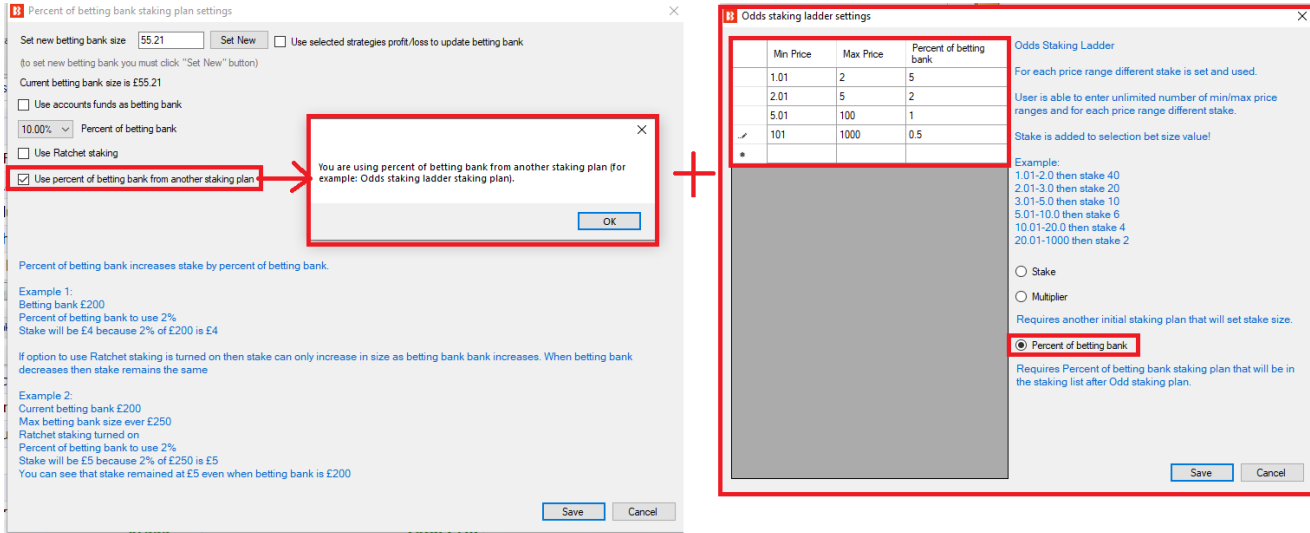
Se esta opção estiver marcada, a estratégia **usará todos os fundos da conta como banca** para calcular as stakes.

A **porcentagem a apostar** é definida aqui.

Ratchet staking pode ser ativado aqui (ratchet staking significa que, uma vez que as stakes foram aumentadas, elas nunca diminuirão, mesmo se a banca diminuir).

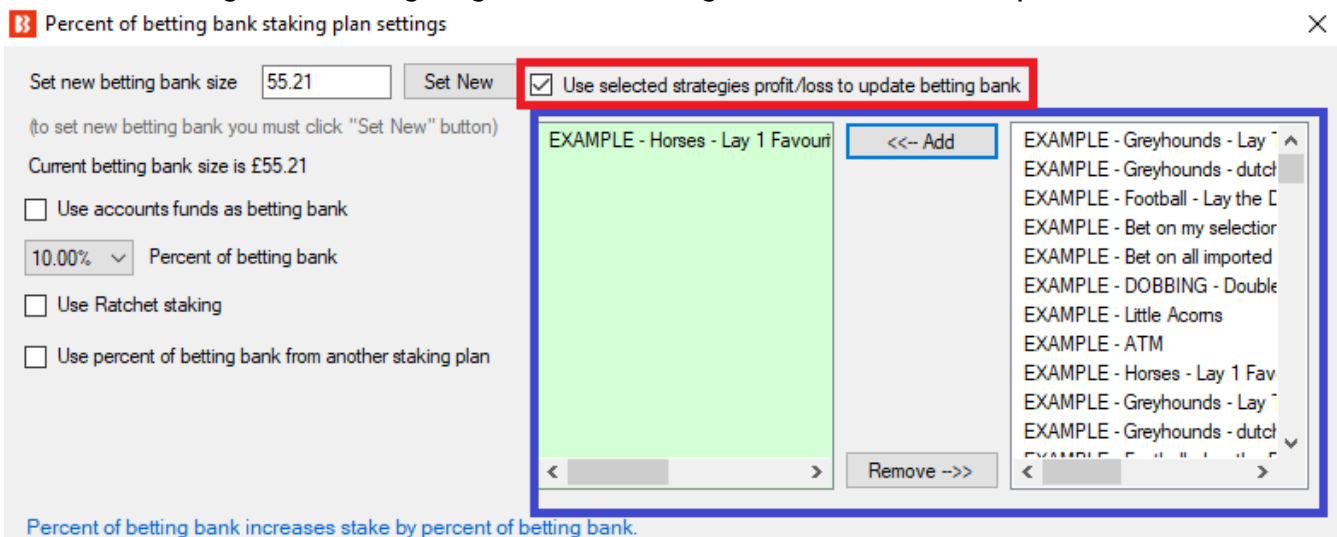
Regras da estratégia

Imagem 743: Staking - Regra Percent of betting bank utilizada com outros planos de stake



Se você quiser que outras estratégias operem utilizando porcentagens de uma banca, a **regra Percent of betting bank pode ser usada com outros planos de stake**. A regra Odds Staking Ladder, por exemplo, permite que diferentes tamanhos de stake sejam definidos para diferentes faixas de odds. Usar isso em conjunto com a regra Percent of betting bank permite que sejam utilizadas diferentes porcentagens da banca para diferentes faixas de odds. Ao combinar a utilização de porcentagem com outras regras de planos de stake, a ordem na qual elas aparecem na aba Staking é muito importante, pois o bot executa as regras numa ordem lógica, de cima para baixo. Então, no caso da regra Odds Staking Ladder, ela deve aparecer na lista ANTES da regra Percent of betting bank.

Imagem 744: Staking - Regra Percent of betting bank utilizada com outros planos de stake

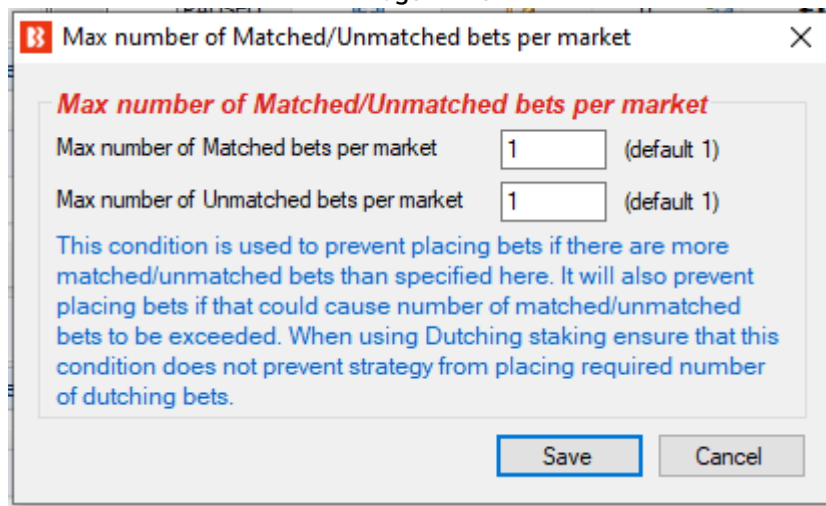


Também é possível configurar a banca de modo que a porcentagem usada não seja apenas da banca dessa estratégia, mas os lucros/perdas combinados de estratégias selecionadas.

Este plano de stake é demonstrado na estratégia de exemplo **Horses – Trade before in play**.

14.4.5 Max number of Matched/Unmatched bets per market

Imagem 745



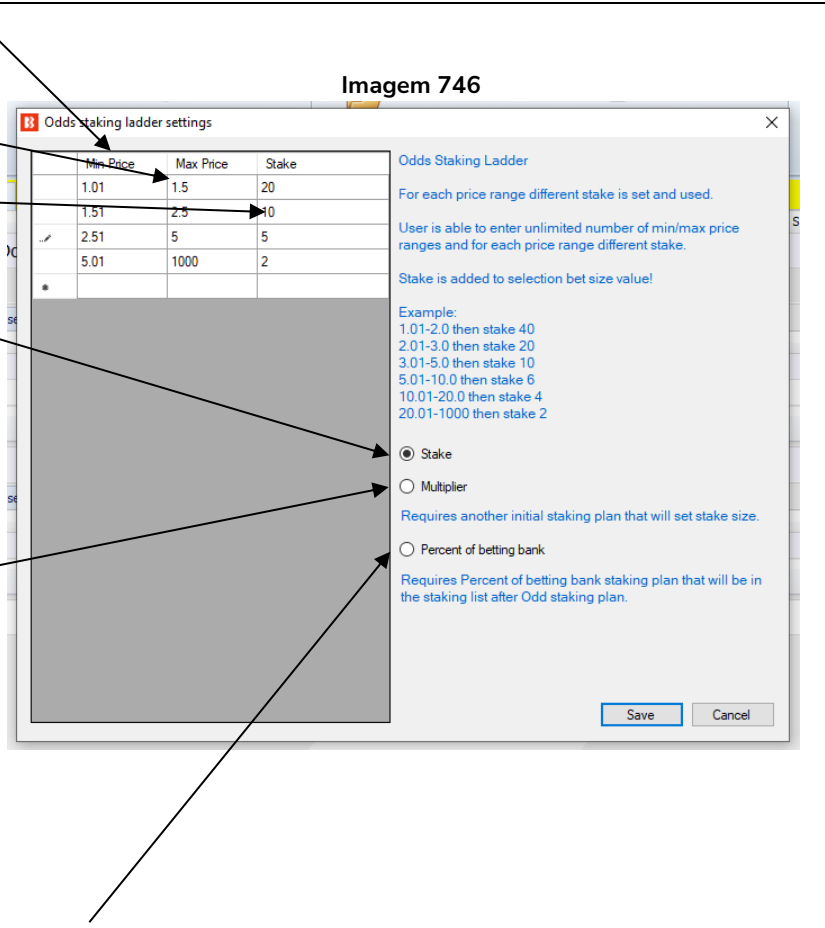
Esta regra impede a estratégia de fazer apostas se novas apostas levarem a exceder o número máximo de apostas correspondidas ou não correspondidas por mercado. Você deve usar essa regra ao fazer mais de uma aposta por mercado. Se você deseja permitir até 3 apostas por mercado, por exemplo, você deve mudar o campo “Max number of Matched bets per market” para “3”.

Se você estiver usando uma regra de Dutching, tenha cuidado para que essa regra não impeça apostas no número de seleções necessárias.

OBSERVAÇÃO: Essa regra é diferente da regra “**Unsettled markets**” da aba Market conditions. A regra Unsettled markets impede apostas se houver um número X de mercados não resolvidos. Por outro lado, a regra Max number of Matched/Unmatched bets per market impede que o número de apostas por mercado seja excedido.

14.4.6 Odds Staking Ladder

A regra Odds staking ladder permite que você defina diferentes stakes para diferentes faixas de odds. Pode ser uma stake fixa, uma porcentagem da banca ou um multiplicador para outro plano de stake inicial.

Min Price define a odd mínima da faixa de odds.	
Max Price define a odd máxima da faixa de odds.	
Stake define uma stake fixa, uma porcentagem da banca ou um multiplicador para outro plano de stake inicial.	
Opção Stake define os valores da coluna “Stake” como valores fixos de stake. Portanto, “20” = 20 GBP ou qualquer que seja a moeda da sua conta Betfair.	
Opção Multiplier define os valores da coluna “Stake” como múltiplos de uma stake inicial definida por outro plano de stake. Se também houver uma regra Level/initial stake na aba Staking, por exemplo, alterar o valor da stake fixa definido lá seria o suficiente e você não precisaria alterar cada valor da coluna “Stake” separadamente.	

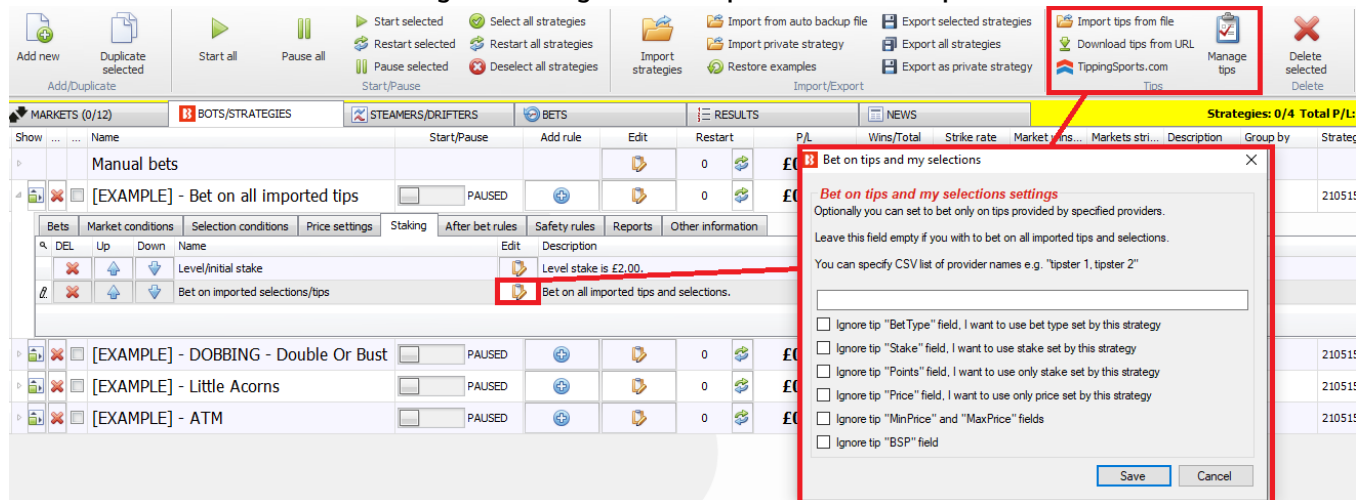
Opção Percent of betting bank define os valores da coluna “Stake” como porcentagens da banca. Portanto, “20” significaria 20% da banca. A banca é definida por outra regra (Percent of betting bank) que precisa ser posicionada DEPOIS da regra Odds staking ladder na lista de regras da aba Staking.

O plano de stake Odds Staking Ladder também é conhecido por outros nomes, como Secure Staking ou Odds Bracket Staking. É uma ótima maneira de controlar as stakes para apostar menos em odds mais altas e mais em odds mais baixas (ou o inverso).

14.4.7 Bet on imported selections/tips

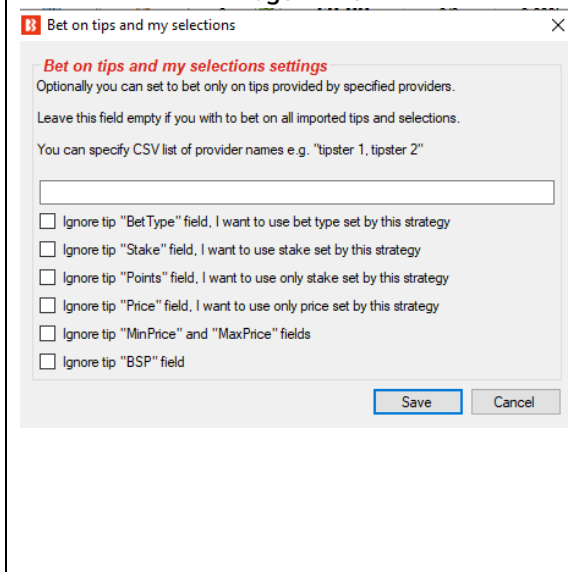
Esta regra permite apostar apenas em seleções ou tips importadas, que podem ser geradas pelo usuário ou importadas.

Imagem 747: Regra Bet on imported selections/tips



A regra Bet on imported selections/tips diz à estratégia para apostar nas tips do formulário “Manage tips”. As tips desse formulário podem ser exportadas como My Selections (minhas seleções), importadas de um arquivo ou baixadas de uma URL.

Imagem 748



Este campo, que **deve ser preenchido com o nome do provedor**, permite especificar o nome do tipster ou do conjunto de seleções. Se você deixá-lo em branco, o bot apostará em todas as tips que estiverem no formulário Manage Tips. Isso pode ser útil se você deseja aplicar diferentes configurações, como planos de stake, para diferentes conjuntos de tips. Cada nome de provedor deve ser separado por uma vírgula. **Esse campo diferencia letras maiúsculas de minúsculas.**

Provider 1,Provider 2,Provider 3

Essas configurações permitem que o usuário diga à estratégia para **ignorar alguns dos campos de dados** importados com as tips. Por exemplo, o provedor pode especificar o número de unidades a ser apostado, mas você deseja utilizar um plano de stake diferente.

☒ Ignore tip "Points" field, I want to use only stake set by this strategy

A seguir, vejamos as 3 principais maneiras de importar conjuntos de tips.

1. Use seleções que você mesmo escolheu na tela MARKETS e exportou como “My Selections”.

2. Importe manualmente um conjunto de seleções através de um documento CSV formatado compatível com o Bf Bot Manager.
3. Importe automaticamente tips de terceiros, como Betaminic, Proform, Predictology ou de qualquer serviço que possa fornecer uma URL com dados CSV formatados compatíveis com o Bf Bot Manager.

1. Use seleções que você mesmo escolheu na tela MARKETS e exportou como “My Selections”.

Essa função é útil se você deseja aplicar diferentes estratégias a diferentes conjuntos de seleções. Por exemplo, apostas em futebol, apostas em corridas de cavalos, corridas de galgos e assim por diante.

Imagem 749: Criando conjuntos My Selections

Selections	Bets	Reports	Selection name	Form	Jockey and trainer	Ladder	If hedge now	Hedge	Matched	Status	Chance	Back offer	BSP	LPM	Lay offer
<input checked="" type="checkbox"/>			Berko	34271-89	J: Joe Stokes T: Allen Landry			Hedge	£0.00	ACTIVE	24.99%	3.75 £16.53	0.00	0.00	990 £2.10
<input type="checkbox"/>			I Rate First	3426-673	J: Casey Fuslier T: Brett A. Brinkman			Hedge	£0.00	ACTIVE	24.95%	5 £11.99	0.00	0.00	990 £2.02
<input type="checkbox"/>			Medal Of Courage	3/60	J: Antonio Quiles T: Kearney Segura			Hedge	£0.00	ACTIVE	0.00%	1.14 £14.00	0.00	0.00	0 £0.00
<input type="checkbox"/>			Navy Times	2764-653	J: Timothy Thornton T: Karl Broberg			Hedge	£0.00	ACTIVE	25.02%	2.28 £35.85	0.00	0.00	990 £2.13

Na grade de seleções da aba MARKETS, você pode marcar a opção “My S.” à esquerda da seleção que você deseja incluir no conjunto. Em seguida, essa seleção aparecerá na coluna “My selections”, na tela de visualização dos mercados. Feito isso, é possível exportar essas seleções para um arquivo ou movê-las para o formulário “Manage tips”.

Imagem 750: Dando um nome ao conjunto de seleções

Please enter tipster/provider name that will be added to each tip at Provider column.

Horse Selections

☒ Deselect all selections in "My S." checkbox column

OK Cancel

Se clicarmos no botão **Move “My. S.” to “Manage tips” form** (mover as seleções “My S.” para o formulário “Manage tips”), será necessário inserir um nome. Este será o nome do provedor no formulário Manage Tips. Se você quiser que uma estratégia específica aposte nessas seleções, este também será o nome que você precisará especificar no campo de nome do provedor da regra “Bet on imported tips”.

Regras da estratégia

É uma boa ideia deixar a opção **Deselect all selections in “My S.” checkbox column** (desmarcar todas as seleções da coluna “My S.”) marcada para que você não tenha que desmarcar as seleções manualmente antes de criar o seu próximo conjunto.

Imagem 751: Formulário Manage tips

Tipster/provider	Ha...	Event ID	Ma...	Sel...	Event	Market	Selection	Market type	Start time	Tip impor...
Horse Selections	0	305281...	1...	28...	Evangeline Down...	R5 1m Claim	Sobek	WIN	2021-05-16 09:38	2021-05-...
Horse Selections	0	305258...	1...	27...	AsPk (NZL) 16th	R2 1600m Hcap	1. Five Princes	WIN	2021-05-16 09:55	2021-05-...
Horse Selections	0	305281...	1...	14...	Evangeline Down...	R6 1m Claim	Payday Too	WIN	2021-05-16 10:05	2021-05-...
Horse Selections	0	305281...	1...	56...	Evangeline Down...	R7 5f Claim	Berko	WIN	2021-05-16 10:32	2021-05-...
Football Selections	0	305102...	1...	40...	San Jose Earthq...	Draw no Bet	San Jose Earthq...	DRAW_NO_BET	2021-05-16 11:00	2021-05-...
Football Selections	0	305291...	1...	42...	Gruña Morioka v ...	Match Odds	FC Gifu	MATCH_ODDS	2021-05-16 13:00	2021-05-...
Football Selections	0	305102...	1...	53...	Jeju Utd v Daegu...	Match Odds	Jeju Utd	MATCH_ODDS	2021-05-16 14:00	2021-05-...
Football Selections	0	305303...	1...	25...	Blackburn Rovers	Match Odds	Blackburn Rover...	MATCH_ODDS	2021-05-16 20:00	2021-05-...
Football Lay The Draw Selections	0	304793...	1...	58...	Crystal Palace v ...	Match Odds	The Draw	MATCH_ODDS	2021-05-16 20:00	2021-05-...
Football Lay The Draw Selections	0	305096...	1...	58...	UTA Arad v Gaz ...	Match Odds	The Draw	MATCH_ODDS	2021-05-16 20:00	2021-05-...
Football Lay The Draw Selections	0	305285...	1...	58...	Fortuna Dusseld...	Match Odds	The Draw	MATCH_ODDS	2021-05-16 21:00	2021-05-...

Imagem 752: Especificando o Provedor/Tipster

Bet on tips and my selections settings

Optionally you can set to bet only on tips provided by specified providers.

Leave this field empty if you wish to bet on all imported tips and selections.

You can specify CSV list of provider names e.g. "tipster 1, tipster 2"

Horse Selections

☐ Ignore tip "BetType" field, I want to use bet type set by this strategy

☐ Ignore tip "Stake" field, I want to use stake set by this strategy

☐ Ignore tip "Points" field, I want to use only stake set by this strategy

☐ Ignore tip "Price" field, I want to use only price set by this strategy

☐ Ignore tip "MinPrice" and "MaxPrice" fields

☐ Ignore tip "BSP" field

Save Cancel

OBSERVAÇÃO IMPORTANTE: 1 tip = 1 aposta

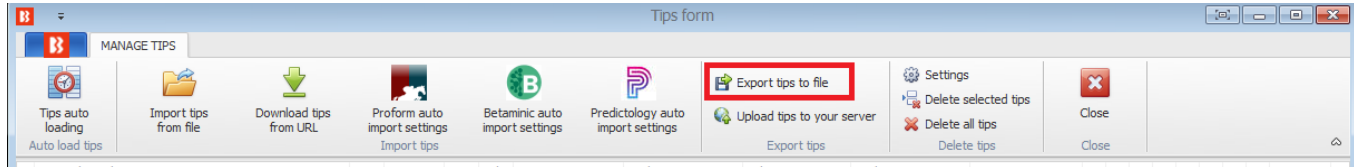
É muito importante estar ciente de que só é possível apostar uma vez em cada tip/seleção. Se você quisesse que duas estratégias apostassem no conjunto Horse Selections, você precisaria salvar as mesmas seleções duas vezes com 2 nomes de provedor diferentes (Horse Selections e Horse Selections 2, por exemplo) ou exportar as tips para um arquivo e renomear o conjunto de seleções copiando e colando o conjunto original e, em seguida, alterando o nome da 2ª versão.

Alternativamente, você teria que configurar uma das estratégias para ser a estratégia base que apostará nas tips importadas e, em seguida, configurar a outra estratégia para fazer apostas quando a primeira estratégia tiver apostas (regra **“Only if specified strategy has bets on the same selection”**).

Clique em Export tips to file (exportar as tips para um arquivo).

Regras da estratégia

Imagem 753: Editando o nome do provedor em uma planilha



Edite em uma planilha (Observação: às vezes, o Excel converte os MarketIDs para formato de número e corta os zeros finais. Para evitar isso, não abra o arquivo diretamente com o Excel. Ao invés disso, após exportar o arquivo do Bf Bot Manager, importe-o “do texto” para uma nova planilha e especifique ao Excel para importar as colunas “como texto”. Isso pode evitar erros no MarketID ao recarregar essas tips no Bf Bot Manager).

Imagem 754: Exportar para planilha

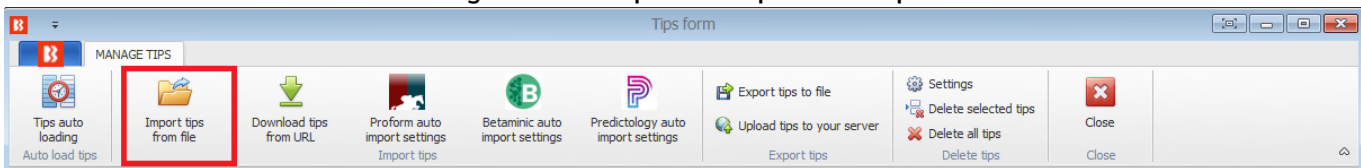
	A	B	C	D	E	F	G	H	I	J	K	L	M	N	O	P	Q	
1	Provider	Handicap	Selection	MarketId	EventId	Selection	MarketNa	EventNam	MarketTy	StartTime	BetType	Size	Points	Price	MinPrice	MaxPrice	BSP	
2	horse selections	0	28168059	1.183426	30528182	Sobek	R5 1m Clai	Evangelin	WIN	16/05/2021 00:38	UNKNOWN	10	0	0	1.01	20	0	
3	horse selections	0	27366585	1.183396	30525894	1. Five Pri	R2 1600m	AsPk (NZL)	WIN	16/05/2021 00:55	UNKNOWN	10	0	0	1.01	20	0	
4	horse selections	0	14752984	1.183426	30528182	Payday To	R6 1m Clai	Evangelin	WIN	16/05/2021 01:05	UNKNOWN	10	0	0	1.01	20	0	
5	horse selections	0	5659220	1.183426	30528182	Berko	R7 5f Clair	Evangelin	WIN	16/05/2021 01:32	UNKNOWN	10	0	0	1.01	20	0	
6	football selections	0	408102	1.183215	30510231	San Jose E	Draw no B	San Jose E	DRAW_NC	16/05/2021 02:00	UNKNOWN	10	0	0	1.01	20	0	
7	football selections	0	4270387	1.183455	30529106	FC Gifu	Match Odi	Grulla Mo	MATCH_O	16/05/2021 04:00	UNKNOWN	10	0	0	1.01	20	0	
8	football selections	0	5342583	1.183222	30510203	Jeju Utd	Match Odi	Jeju Utd v	MATCH_O	16/05/2021 05:00	UNKNOWN	10	0	0	1.01	20	0	
9	football selections	0	25556728	1.183468	30530348	Blackburn	Match Odi	Blackburn	MATCH_O	16/05/2021 11:00	UNKNOWN	10	0	0	1.01	20	0	
10	football lay the draw selections	0	58805	1.182874	30479365	The Draw	Match Odi	Crystal Pa	MATCH_O	16/05/2021 11:00	UNKNOWN	10	0	0	1.01	20	0	
11	football lay the draw selections	0	58805	1.183207	30509674	The Draw	Match Odi	UTA Arad	MATCH_O	16/05/2021 11:00	UNKNOWN	10	0	0	1.01	20	0	
12	football lay the draw selections	0	58805	1.183464	30528545	The Draw	Match Odi	Fortuna D	MATCH_O	16/05/2021 12:00	UNKNOWN	10	0	0	1.01	20	0	
13	horse selections 2	0	28168059	1.183426	30528182	Sobek	R5 1m Clai	Evangelin	WIN	16/05/2021 00:38	UNKNOWN	10	0	0	1.01	20	0	
14	horse selections 2	0	27366585	1.183396	30525894	1. Five Pri	R2 1600m	AsPk (NZL)	WIN	16/05/2021 00:55	UNKNOWN	10	0	0	1.01	20	0	
15	horse selections 2	0	14752984	1.183426	30528182	Payday To	R6 1m Clai	Evangelin	WIN	16/05/2021 01:05	UNKNOWN	10	0	0	1.01	20	0	
16	horse selections 2	0	5659220	1.183426	30528182	Berko	R7 5f Clair	Evangelin	WIN	16/05/2021 01:32	UNKNOWN	10	0	0	1.01	20	0	

Observe que você deve salvar no formato CSV.

Clique em Import tips from file (importar tips de um arquivo).

(Observação: o Excel protege os arquivos abertos no momento. Antes de importar o arquivo CSV de volta para o software Bf Bot Manager, ele precisará ser fechado no Excel. Caso contrário, o bot não será capaz de ler o arquivo e importar as tips).

Imagem 755: Reimportando tips de um arquivo



Quando você importar o arquivo, você verá dois conjuntos de tips com nomes diferentes.

Imagem 756

horse selections	0	30528182	1.1...	281...	Evangelin Downs (...)	R5 1m Claim	Sobek	WIN	2021-05-16 09:38	U...	10	0	0	1...	20		2021-05-1...
horse selections	0	30525894	1.1...	273...	AsPk (NZL) 16th May	R2 1600m Hcap	1. Five Princes	WIN	2021-05-16 09:55	U...	10	0	0	1...	20		2021-05-1...
horse selections	0	30528182	1.1...	147...	Evangelin Downs (...)	R6 1m Claim	Payday Too	WIN	2021-05-16 10:05	U...	10	0	0	1...	20		2021-05-1...
horse selections	0	30528182	1.1...	565...	Evangelin Downs (...)	R7 5f Claim	Berko	WIN	2021-05-16 10:32	U...	10	0	0	1...	20		2021-05-1...
football selections	0	30510231	1.1...	408...	San Jose Earthquake...	Draw no Bet	San Jose Earthquake...	DRAW_NO_BET	2021-05-16 11:00	U...	10	0	0	1...	20		2021-05-1...
football selections	0	30529106	1.1...	427...	Grulla Morioka v FC ...	Match Odds	FC Gifu	MATCH_ODDS	2021-05-16 13:00	U...	10	0	0	1...	20		2021-05-1...
football selections	0	30510203	1.1...	534...	Jeju Utd v Daegu FC	Match Odds	Jeju Utd	MATCH_ODDS	2021-05-16 14:00	U...	10	0	0	1...	20		2021-05-1...
football selections	0	30530348	1.1...	255...	Blackburn Rovers (...)	Match Odds	Blackburn Rovers (...)	MATCH_ODDS	2021-05-16 20:00	U...	10	0	0	1...	20		2021-05-1...
football lay the draw selections	0	30479365	1.1...	588...	Crystal Palace v Ast...	Match Odds	The Draw	MATCH_ODDS	2021-05-16 20:00	U...	10	0	0	1...	20		2021-05-1...
football lay the draw selections	0	30509674	1.1...	588...	UTA Arad v Gaz Me...	Match Odds	The Draw	MATCH_ODDS	2021-05-16 20:00	U...	10	0	0	1...	20		2021-05-1...
football lay the draw selections	0	30528545	1.1...	588...	Fortuna Dusseldorf (...)	Match Odds	The Draw	MATCH_ODDS	2021-05-16 21:00	U...	10	0	0	1...	20		2021-05-1...
horse selections 2	0	30528182	1.1...	281...	Evangelin Downs (...)	R5 1m Claim	Sobek	WIN	2021-05-16 09:38	U...	10	0	0	1...	20		2021-05-1...
horse selections 2	0	30525894	1.1...	273...	AsPk (NZL) 16th May	R2 1600m Hcap	1. Five Princes	WIN	2021-05-16 09:55	U...	10	0	0	1...	20		2021-05-1...
horse selections 2	0	30528182	1.1...	147...	Evangelin Downs (...)	R6 1m Claim	Payday Too	WIN	2021-05-16 10:05	U...	10	0	0	1...	20		2021-05-1...
horse selections 2	0	30528182	1.1...	565...	Evangelin Downs (...)	R7 5f Claim	Berko	WIN	2021-05-16 10:32	U...	10	0	0	1...	20		2021-05-1...

Só é possível importar as mesmas tips se o nome de provedor for diferente. Se uma tip duplicada for

Regras da estratégia

importada, o software não a aceitará e, portanto, a mesma tip não aparecerá duas vezes no formulário “Manage Tips”.

Saiba quando uma aposta for colocada nas tips

Quando uma aposta for colocada em alguma tip, o fundo (da tip) mudará para verde e ela ganhará um Bet ID. O bet type (tipo de aposta) também será atualizado se fosse desconhecido anteriormente.

Imagem 757: Verificando se foram colocadas apostas nas tips

MANAGE TIPS

Tips auto loading

Auto load tips

Import tips from file

Download tips from URL

Proform auto import settings

Import tips

Betaminc auto import settings

Predictology auto import settings

Export tips to file

Upload tips to your server

Settings

Delete selected tips

Delete all tips

Delete tips

Close

Tipster/provider	Ha...	Event ID	Ma...	Sel...	Event	Market	Selection	Market type	Start ti...	Bet type	Bet ID	
Horse Selections	0	305281...	1...	28...	Evangeline Down...	R5 1m Claim	Sobek	WIN	2021-0...	BACK	10	0	0	...	20	6375671...
Horse Selections	0	305258...	1...	27...	AsPk (NZL) 16th ...	R2 1600m Hcap	1. Five Princes	WIN	2021-0...	UNKNOWN	10	0	0	...	20	...
Horse Selections	0	305281...	1...	14...	Evangeline Down...	R6 1m Claim	Payday Too	WIN	2021-0...	UNKNOWN	10	0	0	...	20	...
Horse Selections	0	305281...	1...	56...	Evangeline Down...	R7 5f Claim	Berko	WIN	2021-0...	UNKNOWN	10	0	0	...	20	...
Football Selections	0	305102...	1...	40...	San Jose Earthq...	Draw no Bet	San Jose Earthq...	DRAW_NO_BET	2021-0...	UNKNOWN	10	0	0	...	20	...
Football Selections	0	305291...	1...	42...	Gruila Morioka v ...	Match Odds	FC Gifu	MATCH_ODDS	2021-0...	UNKNOWN	10	0	0	...	20	...
Football Selections	0	305102...	1...	53...	Jeju Utd v Daeg...	Match Odds	Jeju Utd	MATCH_ODDS	2021-0...	UNKNOWN	10	0	0	...	20	...
Football Selections	0	305303...	1...	25...	Blackburn Rover...	Match Odds	Blackburn Rover ...	MATCH_ODDS	2021-0...	UNKNOWN	10	0	0	...	20	...
Football Lay The Draw Selections	0	304793...	1...	58...	Crystal Palace v ...	Match Odds	The Draw	MATCH_ODDS	2021-0...	UNKNOWN	10	0	0	...	20	...
Football Lay The Draw Selections	0	305096...	1...	58...	UTA Arad v Gaz ...	Match Odds	The Draw	MATCH_ODDS	2021-0...	BACK	10	0	0	...	20	6375671...
Football Lay The Draw Selections	0	305285...	1...	58...	Fortuna Dusseld...	Match Odds	The Draw	MATCH_ODDS	2021-0...	BACK	10	0	0	...	20	6375671...
horse selections	0	305281...	1...	28...	Evangeline Down...	R5 1m Claim	Sobek	WIN	2021-0...	UNKNOWN	10	0	0	...	20	...

Conforme explicado anteriormente, apenas 1 aposta será colocada por tip. Então, ainda que a mesma tip apareça duas vezes com o mesmo nome de provedor, a aposta será colocada em apenas 1 dessas tips (por exemplo, quando estivermos reimportando as tips através de um arquivo, algumas tips duplicadas podem aparecer, mas a aposta será feita apenas uma vez).

Imagem 758: Apenas 1 aposta colocada por tip/seleção

MANAGE TIPS

Tips auto loading

Auto load tips

Import tips from file

Import tips

Download tips from URL

Import tips

Proform auto import settings

Import tips

B

Betaminc auto import settings

P

Predictology auto import settings

Export tips to file

Export tips

Upload tips to your server

Export tips

Settings

Delete selected tips

Delete all tips

Delete tips

X

Close

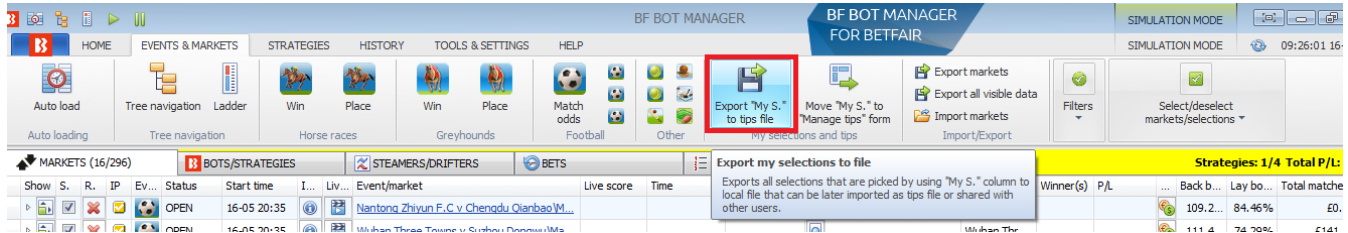
Tipster/provider	Ha...	Event ID	Ma...	Sel...	Event	Market	Selection	Market type	Start time	Tip imp...
Horse Selections	0	305281...	1...	28...	Evangeline Down...	R5 1m Claim	Sobek	WIN	2021-05-16 09:38	...	10	0	0	...	2021-0...
Horse Selections	0	305258...	1...	27...	AsPk (NZL) 16th ...	R2 1600m Hcap	1. Five Princes	WIN	2021-05-16 09:55	...	10	0	0	...	2021-0...
Horse Selections	0	305281...	1...	14...	Evangeline Down...	R6 1m Claim	Payday Too	WIN	2021-05-16 10:05	...	10	0	0	...	2021-0...
Horse Selections	0	305281...	1...	56...	Evangeline Down...	R7 5f Claim	Berko	WIN	2021-05-16 10:32	...	10	0	0	...	2021-0...
Football Selections	0	305102...	1...	40...	San Jose Earthq...	Draw no Bet	San Jose Earthq...	DRAW_NO_BET	2021-05-16 11:00	...	10	0	0	...	2021-0...
Football Selections	0	305291...	1...	42...	Gruila Morioka v ...	Match Odds	FC Gifu	MATCH_ODDS	2021-05-16 13:00	...	10	0	0	...	2021-0...
Football Selections	0	305102...	1...	53...	Jeju Utd v Daeg...	Match Odds	Jeju Utd	MATCH_ODDS	2021-05-16 14:00	...	10	0	0	...	2021-0...
Football Selections	0	305303...	1...	25...	Blackburn Rover...	Match Odds	Blackburn Rover...	MATCH_ODDS	2021-05-16 20:00	...	10	0	0	...	2021-0...
Football Lay The Draw Selections	0	304793...	1...	58...	Crystal Palace v ...	Match Odds	The Draw	MATCH_ODDS	2021-05-16 20:00	...	10	0	0	...	2021-0...
Football Lay The Draw Selections	0	305096...	1...	58...	UTA Arad v Gaz ...	Match Odds	The Draw	MATCH_ODDS	2021-05-16 20:00	...	10	0	0	...	2021-0...
Football Lay The Draw Selections	0	305285...	1...	58...	Fortuna Dusseld...	Match Odds	The Draw	MATCH_ODDS	2021-05-16 21:00	...	10	0	0	...	2021-0...
horse selections	0	305281...	1...	28...	Evangeline Down...	R5 1m Claim	Sobek	WIN	2021-05-16 09:38	...	10	0	0	...	2021-0...
horse selections	0	305258...	1...	27...	AsPk (NZL) 16th ...	R2 1600m Hcap	1. Five Princes	WIN	2021-05-16 09:55	...	10	0	0	...	2021-0...
horse selections	0	305281...	1...	14...	Evangeline Down...	R6 1m Claim	Payday Too	WIN	2021-05-16 10:05	...	10	0	0	...	2021-0...
horse selections	0	305281...	1...	56...	Evangeline Down...	R7 5f Claim	Berko	WIN	2021-05-16 10:32	...	10	0	0	...	2021-0...
football selections	0	305102...	1...	40...	San Jose Earthq...	Draw no Bet	San Jose Earthq...	DRAW_NO_BET	2021-05-16 11:00	...	10	0	0	...	2021-0...
football selections	0	305291...	1...	42...	Gruila Morioka v ...	Match Odds	FC Gifu	MATCH_ODDS	2021-05-16 13:00	...	10	0	0	...	2021-0...
football selections	0	305102...	1...	53...	Jeju Utd v Daeg...	Match Odds	Jeju Utd	MATCH_ODDS	2021-05-16 14:00	...	10	0	0	...	2021-0...
football selections	0	305303...	1...	25...	Blackburn Rover...	Match Odds	Blackburn Rover...	MATCH_ODDS	2021-05-16 20:00	...	10	0	0	...	2021-0...
football lay the draw selections	0	304793...	1...	58...	Crystal Palace v ...	Match Odds	The Draw	MATCH_ODDS	2021-05-16 20:00	...	10	0	0	...	2021-0...
football lay the draw selections	0	305096...	1...	58...	UTA Arad v Gaz ...	Match Odds	The Draw	MATCH_ODDS	2021-05-16 20:00	...	10	0	0	...	2021-0...
football lay the draw selections	0	305285...	1...	58...	Fortuna Dusseld...	Match Odds	The Draw	MATCH_ODDS	2021-05-16 21:00	...	10	0	0	...	2021-0...

26 tips

2. Importe manualmente um conjunto de seleções através de um documento CSV formatado compatível com o Bf Bot Manager.

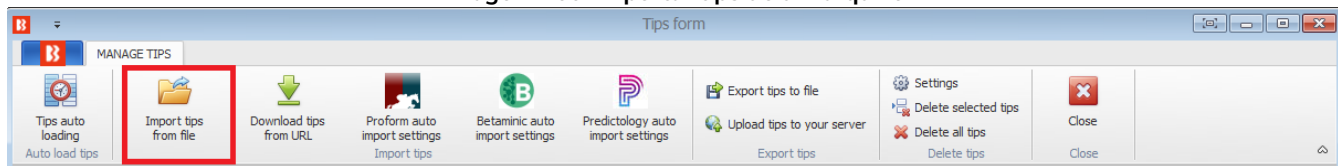
Também é possível exportar seleções diretamente da aba Markets para um arquivo, a fim de editá-lo. Este arquivo também pode ser compartilhado com outros usuários do Bf Bot Manager ou importado para outra instância do Bf Bot Manager, se você estiver executando várias instâncias. Da mesma forma, você pode importar arquivos de tips recebidos de outros usuários.

Imagem 759: Exportar "My S." para arquivo de tips



Em seguida, o arquivo pode ser importado através do formulário Manage Tips.

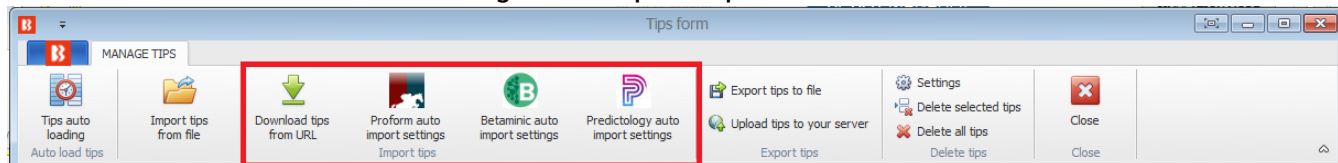
Imagem 760: Importar tips de um arquivo



3. Importe automaticamente tips de terceiros, como Betaminic, Proform, Predictology ou de qualquer serviço que possa fornecer uma URL com dados CSV formatados compatíveis com o Bf Bot Manager.

O Bf Bot Manager também tem a função de importar as tips diretamente de um terceiro.

Imagem 761: Importar tips de uma URL



No caso do Betaminic e do Predictology, a URL fornecida por eles deve ser inserida no formulário de importação automática. Para obter mais informações sobre esses serviços, consulte seus respectivos sites.

Imagem 762: Configurações do Betaminic

Betaminic settings

☒ Automatically import tips from your Betaminic account

Please enter your unique Betaminic URL for importing tips

Check for new tips automatically every (hh:mm:ss) 00:05:00

Download tips now

Betaminic
POWER TO YOUR BETS

With **Betaminic.com** you can backtest football strategies with years of football statistics, including historical odds data, to find out what betting strategies worked in the past and save time by **automating all future picks through the BF Bot Manager**.

You can **backtest and create new strategies for FREE** by applying smart filters. Take advantage of Big Data in Sports Betting!

You can also see **real strategies shared by Betaminic users** with excellent results.

If you are interested in automating the picks of Betaminic strategies, please email us to support@betaminic.com, and we will tell you in detail about the process.

For more details on Betaminic betting strategies, football statistics and historical odds database, please visit:
<https://www.betaminic.com>

Save Cancel

Imagem 763: Configurações do Predictology

Predictology settings

☒ Automatically import tips from your Predictology account

Please enter your unique Predictology URL for importing tips

Check for new tips automatically every (hh:mm:ss) 00:05:00

Download tips now

PREDICTOLOGY

Predictology is a powerful football betting strategy builder and analyser, allowing you to analyse over 56 leagues and competitions, 300,000+ matches and 100+ betting variables.

You build and test your own betting strategies as well using their AI powered prediction engine to find profitable betting and trading opportunities.

For more details on Predictology services please visit their web site <https://www.predictology.co>

Save Cancel

No caso do Proform, não há URL. Você precisa ter o software deles em execução no seu computador.

Imagem 764: Configurações do Proform

Proform settings

☒ Automatically import Proform selections from local Proform database

Import tips only for races that start within next 3h0m

Check for new tips every 30m

Import tips for following market types:

☒ Win ☐ Place ☐ Each way

☒ Import start time with Proform tips

☐ Import tips only for following systems

IMPORTANT:

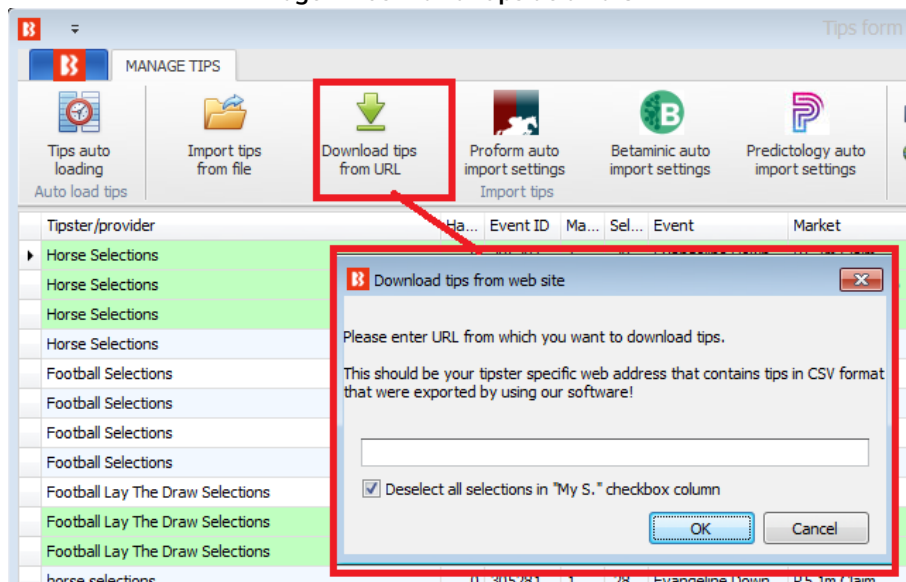
This functionality requires that you have Proform software installed at this computer. Tips are loaded at startup and then reloaded every X minutes.

For more details on Proform software and database please visit their web site <https://www.proformracing.com>

Save Cancel

Regras da estratégia

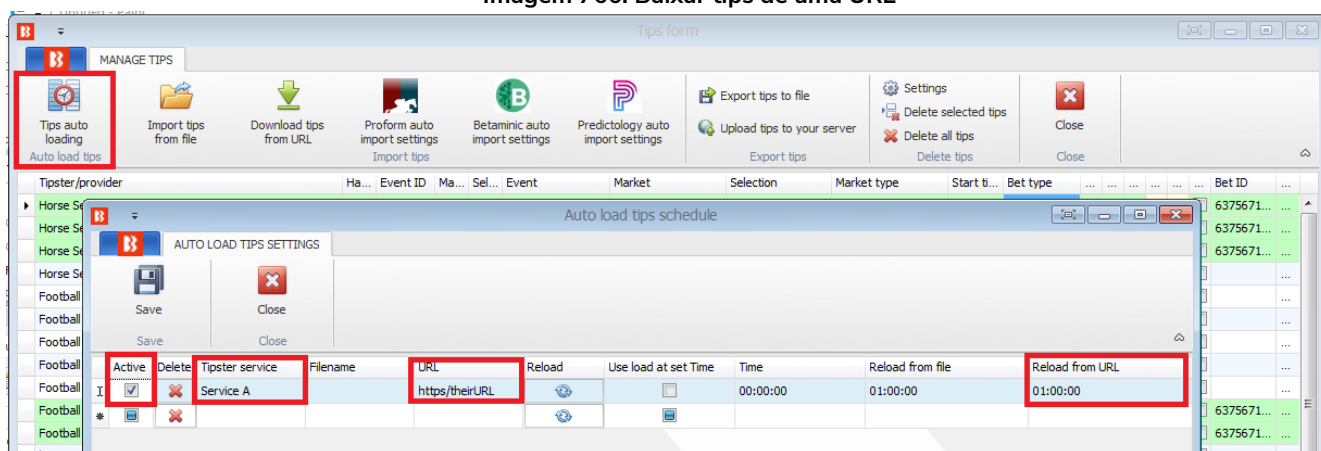
Imagem 765: Baixar tips de uma URL



Você também pode baixar as tips de um site se eles oferecerem as tips em um formato CSV que foi exportado utilizando o software Bf Bot Manager. Isso também pode ser automatizado utilizando o recurso de carregamento automático de tips.

Carregamento automático de tips através de uma URL

Imagem 766: Baixar tips de uma URL



Você pode configurar o software para importar automaticamente as tips de uma URL (www.tippingsports.com, por exemplo) clicando na opção “Active”, inserindo o nome de um serviço de tips (serve apenas para referência) e inserindo a URL no campo “URL”. Você também pode definir com que frequência deseja que as tips sejam importadas. A configuração padrão é a cada uma hora.

Você pode importar as tips do TippingSports utilizando o link exclusivo que se encontra na página do seu perfil. Este link contém informações sobre os tipsters que você decide seguir ou se inscrever. As tips estarão num formato que o Bf Bot Manager V3 suporta. Neste caso, os mercados serão carregados automaticamente, pois o link do TippingSports fornece os IDs dos mercados da Betfair junto com as tips.

Imagem 767: Tips baixadas de uma URL

Tipster/pro...	Handi...	Even...	Event	Market	Selection	Market ...	Start time	Bet t...	Stake	Points	Min p...	Max p...	BSP	Price	Bet ID	Tip import time
NewHorizons		0 2856...	Aves v Boavista	Match O...	The Draw	MATCH...	2018-02-0...	BACK	0	2	1	1000		0		2018-02-05 ...
Frontie		0 2857...	Mand (AUS) 6th Feb	R11 405...	3. Lucky Shooter	WIN	2018-02-0...	BACK	0	1	1	1000		0	1157173...	2018-02-06 ...
Frontie		0 2857...	Mand (AUS) 6th Feb	R10 405...	6. Stalenberg	WIN	2018-02-0...	BACK	0	1.5	1	1000		0	1157157...	2018-02-06 ...
Frontie		0 2857...	Mand (AUS) 6th Feb	R10 405...	3. No Added S...	WIN	2018-02-0...	BACK	0	1.5	1	1000		0	1157157...	2018-02-06 ...
Frontie		0 2857...	Mand (AUS) 6th Feb	R9 405m...	2. Up And Above	WIN	2018-02-0...	BACK	0	2	1	1000		0		2018-02-06 ...
Troubadour		0 2857...	Vaal (RSA) 6th Feb	R3 1000...	Whorly Whorly	WIN	2018-02-0...	BACK	0	1.5	1	1000		0	1157141...	2018-02-06 ...
Troubadour		0 2857...	Vaal (RSA) 6th Feb	To Be Pla...	Whorly Whorly	PLACE	2018-02-0...	BACK	0	1.5	1	1000		0	1157141...	2018-02-06 ...
Frontie		0 2857...	Mand (AUS) 6th Feb	R8 405m...	6. Billy Brass	WIN	2018-02-0...	BACK	0	1.5	1	1000		0	1157133...	2018-02-06 ...
Frontie		0 2857...	Mand (AUS) 6th Feb	R8 405m...	2. Thru The Ye...	WIN	2018-02-0...	BACK	0	1.5	1	1000		0	1157133...	2018-02-06 ...
Frontie		0 2857...	Mand (AUS) 6th Feb	R5 400m...	8. Ben Monelli	WIN	2018-02-0...	BACK	0	1.5	1	1000		0	1157104...	2018-02-06 ...

Depois de carregar as tips corretamente, você pode configurar as estratégias para apostar nessas tips. Isso pode ser feito utilizando a estratégia de exemplo que vem com o software e que já é configurada para apostar em todas as tips importadas. O ideal é duplicar essa estratégia de exemplo e modificá-la para atender às suas necessidades.

A regra principal dessa estratégia é a "Staking->Bet on imported selections/tips". Essa regra é a responsável por fazer sua estratégia apostar apenas nas tips importadas. Todas as outras regras da estratégia (Back/Lay Ratio, Overrounds, Time to bet, faixa de odds, etc) precisam ser cumpridas antes que as apostas sejam feitas. Na maioria dos casos, sua estratégia deve ter a regra "Bet on imported tips" no topo das regras da aba Staking, para que seja a primeira dessa aba a ser executada (use as setas do teclado cima/baixo para movê-la até o primeiro lugar). As únicas exceções são as regras "Level/initial stake" e "Percent of betting bank", que devem ser as primeiras no topo da aba Staking.

As tips podem conter dados do tipo de aposta, preço, faixa de preço, stake e número de unidades que serão usados pela estratégia ao apostar nessas tips. Por exemplo, se você especificar uma faixa de preço mínimo e máximo nas suas tips, a estratégia verificará automaticamente se o preço em que será colocada a aposta está dentro dessa faixa de preços mín/máx. Da mesma forma, se você definir o tipo de aposta (bet type) nas suas tips, a estratégia o utilizará ao fazer as apostas.

Normalmente, os tipsters informam um número de "unidades" com as tips. Isso serve para te dizer o quanto apostar naquela tip. Se eles estão confiantes de que aquela tip será vencedora, eles apostarão mais unidades da stake (2.0, por exemplo). Por outro lado, se considerarem uma tip arriscada, eles apostarão menos unidades da stake (0.25, por exemplo). O número de unidades é multiplicado pela stake que você definiu na aba Staking. Por exemplo, se você definir uma "Level/initial stake" de £10 na aba Staking e a tip importada for de 5 unidades, o valor apostado será 5 x £10 = £50!

O ideal é sempre testar sua estratégia no modo de simulação para garantir que você tenha configurado tudo corretamente.

Se o seu arquivo de tips contém uma coluna de "Provider" (provedor), que geralmente é preenchida com o nome do tipster, você pode criar uma estratégia separada para cada tipster e definir diferentes regras,

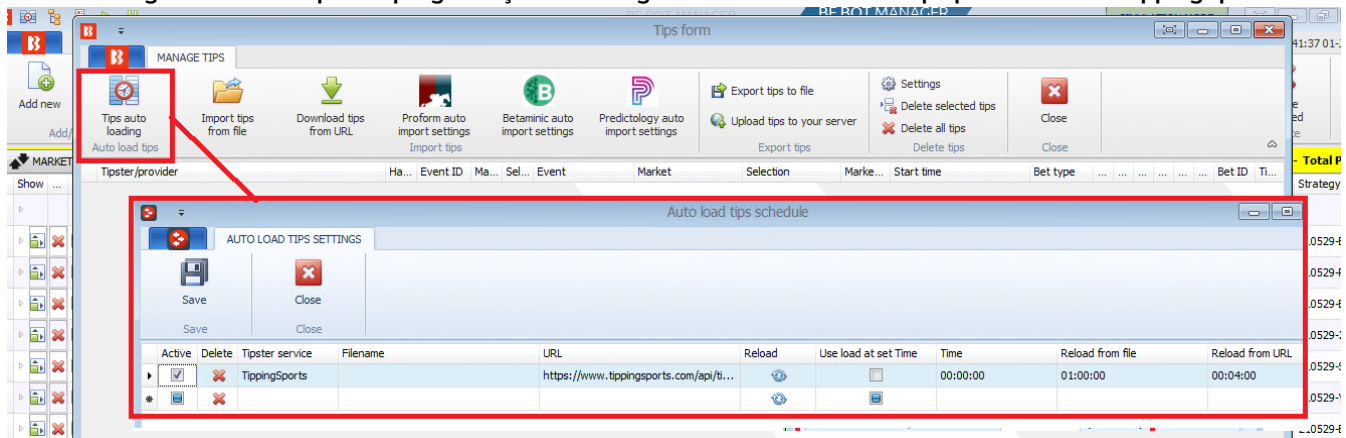
Regras da estratégia

stakes, faixa de odds, etc. Nesse caso, você pode utilizar a regra "Bet on imported selections/tips" para especificar o nome do provedor (tipster) que é fornecido com as suas tips e, desta forma, a estratégia apostará apenas nas tips desse provedor/tipster.

Apenas 1 aposta pode ser feita para cada tip importada. Se você planeja ter mais de uma estratégia apostando nas mesmas tips, você deve criar as tips com nomes de provedor diferentes para cada estratégia.

No formulário "Tips auto loading", você pode definir o carregamento automático de tips a cada tantos minutos/horas. Isso permitirá que você deixe o bot funcionando 24 horas por dia, todos os dias, e apostando em tips importadas sem que seja necessária nenhuma interação da sua parte. Uma vez configurado, você terá uma solução totalmente automatizada que pode funcionar por dias, apostando nas suas tips ou nas tips de seus tipsters.

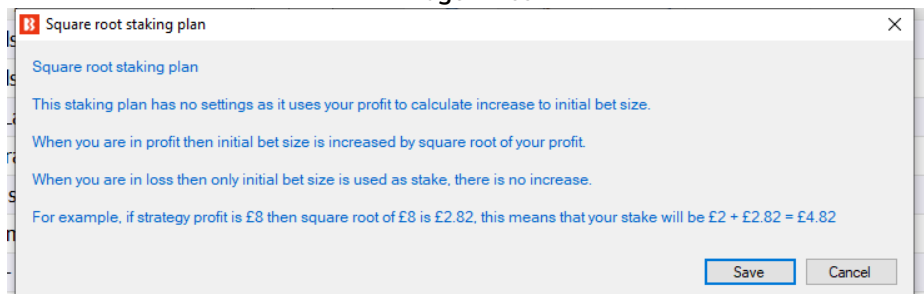
Imagem 768: Exemplo de programação de carregamento automático de tips para a URL do TippingSports



14.4.8 Square root

A regra Square Root Staking plan aumenta a sua stake pela raiz quadrada do lucro da sua estratégia. Se a estratégia estiver em prejuízo, não haverá aumento e a stake inicial será usada.

Imagem 769



Esta é uma maneira conservadora de aumentar suas stakes quando estiver em lucro, mas não aumentá-las quando estiver em prejuízo.

14.4.9 Overall P/L Parlay

A regra Parlay staking plan permite que você destine uma % dos lucros para a próxima aposta. Na imagem abaixo, por exemplo, se a Aposta 1 for vencedora, 100% do lucro será adicionado à próxima aposta. Se a Aposta 2 for vencedora, 100% do lucro será adicionado à próxima aposta. Se a Aposta 3 for perdedora, esse plano de stake será reiniciado. Você pode alterar a % do lucro a ser adicionada, o número de apostas vencedoras permitidas antes de reiniciar ou até mesmo configurar esse plano de stake para apostar somente os lucros após a primeira aposta.

<p>O campo Reset Limit diz à estratégia quando reiniciar a contagem do lucro. Com uma configuração de "10", a contagem do lucro será redefinida para zero após 10 apostas vencedoras.</p>	<p>Imagem 770</p>	<p>A opção Set stake to zero if there is profit from previous bets diz à estratégia para deixar apenas o lucro na próxima apostar e não adicionar novas stakes. Isso equivale a apostar apenas o lucro.</p>
<p>O campo Percent of profit to use from previous markets diz à estratégia quanto do lucro do mercado anterior usar no próximo mercado. Portanto, uma configuração de "100%" significa que todo o lucro será adicionado à próxima stake.</p>	<p>A opção Save profit and wins count on exit permite salvar a situação atual desse plano de stake quando o software for fechado.</p>	<p>A opção Use individual bet profit/loss (instead of overall market profit/loss) permite usar os lucros/perdas individuais da aposta ao invés dos lucros/perdas gerais do mercado.</p>

Observação importante: Ao usar planos de stake que dependem do resultado de apostas anteriores, é uma boa ideia usar a regra **Unsettled markets** da aba Market conditions para impedir que novas apostas sejam feitas até que a aposta anterior seja liquidada.

14.4.10 Reversed recovery staking plan

Semelhante ao Overall P/L Parlay, este plano de stake usa o lucro de mercados anteriores e o investe nas próximas apostas. No entanto, esse plano de stake oferece diferentes limites para reiniciar e opções de ciclo de apostas.

Imagem 771

Reversed recovery staking plan settings

Percent of profit to use from previous markets: 100.00%

Reset after losing markets in row: 2

Reset after 2 cycles of 2 profitable markets

☐ Save profit and wins count on exit ☐ Use reversed logic, increase stake on losing bets

This staking plan increases your stake on winning bets and resets after X losing bets or X winning cycles of Y winning bets.

Example:
Initial stake: 10,00 with Back bets.

Bet 1: 10,00 @ 2,50 wins = 15,00
 Bet 2: 10,00+7,50 (50% of winnings in bet 1) = 17,50 @ 3,00 wins = 35,00
 Bet 3: 10,00+25,00 (50% of total winnings in bet 1 and 2) = 35,00 @ 4,00 LOSE = - 35,00
 Bet 4: 10,00+25,00 (50% of total winnings in bet 1 and 2) = 35,00 @ 3,50 LOSE = - 35,00

BOT RESETS because of 2 loses in a row.

Bet 5: 10,00 @ 3,00 wins = 20,00
 Bet 6: 10,00+10,00 (50% of winnings in bet 5) @ 3,50 wins = 50,00
 Bet 7: 10,00+35,00 (50% of total winnings bet 5 and 6) = 45,00 @ 2,00 wins = 45,00
 Bet 8: 10,00+57,50 (50% of total winnings bet 5, 6 and 7) = 67,50 @ 3,00 wins = 135,00
 Bet 9: 10,00+125,00 (50% of total winnings bet 5, 6, 7 and 8) = 135,00 @ 2,00 LOSE = - 135,00
 Bet 10: 10,00+125,00 (50% of total winnings bet 5, 6, 7 and 8) = 135,00 @ 2,50 wins = 202,50
 Bet 11: 10,00+158,75 (50% of total winnings bet 5, 6, 7, 8 and 10 minus bet 9) = 168,75 @ 1,50 wins = 84,375

BOT RESETS because of 2 cycles of 2 bets that won without getting an interruption of 2 losing bets in a row.

Bet 12: 10,00 @ 2,00 lose = - 10,00
 Bet 13: 10,00 @ 3,00 lose = - 10,00
 Bet 14: 10,00 @ 3,40 lose = - 10,00

Save Cancel

Você pode definir qual porcentagem do lucro dos mercados anteriores será usada.

Você pode definir após quantos mercados perdedores o plano de stake será reiniciado.

Você pode configurar para reiniciar o plano de stake após X ciclos de Y mercados lucrativos.

Você pode optar por configurar esse plano de stake para usar a lógica reversa (opção Use reversed logic), aumentando a stake após apostas perdedoras (se fizer isso, tenha cuidado, pois as stakes aumentarão nas bad runs).

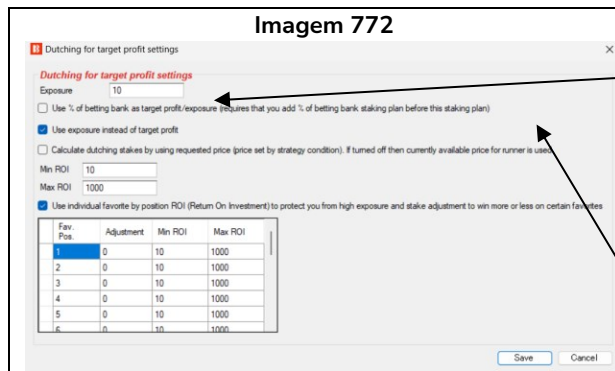
Observação importante: Ao usar planos de stake que dependem do resultado de apostas anteriores, é uma boa ideia usar a regra **Unsettled markets** da aba Market conditions para impedir que novas apostas sejam feitas até que a aposta anterior seja liquidada.

14.4.11 Dutching for target profit (Back)

A regra Dutching for target profit só pode ser usada ao fazer apostas em back. A stake é calculada para as seleções que tiverem um tipo de aposta Back e um preço definido, de modo que se uma dessas seleções ganharem, alcancemos nossa **meta de lucro** (target profit). Porém, se todas elas perderem, perdemos todo o nosso dinheiro.

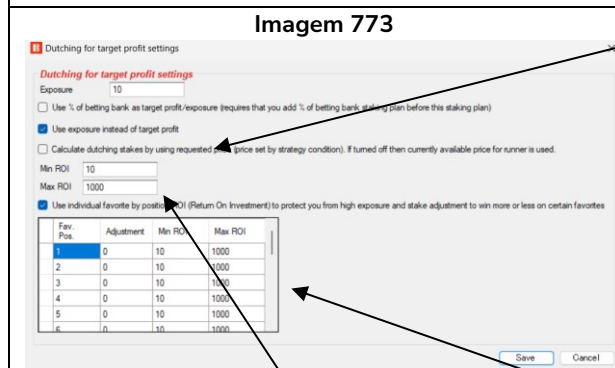
Observação: Se você quiser que a estratégia aposte apenas se houver 2 ou mais seleções qualificadas **em um mercado**, você precisará adicionar a regra **“Min/Max number of qualifying selections.”**

Observação²: Se você quiser que a estratégia aposte apenas se houver 2 ou mais seleções qualificadas **em vários mercados**, você precisará usar o plano de stake **“Dutching over multiple markets for target profit”** ao invés do “Dutching for target profit” (além da regra “Min/Max number of qualifying selections” mencionada acima).



Nesta imagem, a estratégia fará apostas em back às seleções para ganhar um **lucro** (target profit) de 10 GBP. Se você quiser que a estratégia faça dutching em 2 ou mais seleções de modo que, se alguma delas vencer, você ganhe o lucro desejado (target profit), você pode usar essa regra.

Opcionalmente, ao invés de definir uma meta de lucro fixa (ou exposição), você pode marcar a primeira opção para usar uma **porcentagem da banca** como meta de lucro (ou exposição). Para que isso funcione, você precisa primeiro adicionar a regra “Percent of betting bank” ACIMA dessa regra de dutching na lista de regras da aba Staking.



Se a opção **“Use exposure instead of target profit”** estiver marcada, a meta de lucro (target profit) irá se tornar a **exposição total** (exposure) nessas seleções. Esta é uma maneira muito mais segura de apostar, pois limitamos a quantia máxima de dinheiro que podemos perder se nenhuma de nossas seleções vencer.

Em alguns casos, você pode importar os preços junto com as tips ou querer **calcular o tamanho da aposta dutching em preços diferentes dos disponíveis no mercado atualmente**. Para fazer isso, você só precisa marcar a opção para calcular as stakes do dutching usando o preço requisitado (opção Calculate dutching stakes by using requested price).

Você pode definir um **ROI geral mínimo e máximo** para a aposta aqui.

Regras da estratégia

Imagem 774

É possível **ajustar a meta de lucro para cada favorito** (coluna adjustments).

Também é possível definir o **mínimo e o máximo de retorno sobre o investimento (ROI)**.

14.4.12 Dutching over multiple markets for target profit (Back)

Imagem 775

Dutching multiple markets for target profit settings

Target profit: 10

☐ Use % of betting bank as target profit/exposure (requires that you add % of betting bank staking plan before this staking plan)

☐ Use exposure instead of target profit

X	Market name/type	Runner by position	Favorite by position	Stake adjustment	Min ROI	Max ROI
✗	Match Odds	1	0	0	20	1000
✓	Correct Score	0	1	0	20	1000
*						

Market name must be exactly same as Betfair market name e.g. Correct Score, Match Odds or Over/under 2.5 goals etc.

Runner by position is selection at which you want to bet on that market e.g. runner by position 1 is always under X goals selection at under/over markets or score 0-0 at correct score markets. Runner by position 2 is always over X goals selection at under/over markets and score 0-1 at correct score markets.

All markets that you want to bet on **must be loaded to MARKETS grid view!**

You should set **only runner OR favorite by position, not both (use zero for the one that you do not want to use).**

Save Cancel

A regra anterior, Dutching for target profit, permitia fazer dutching em back com meta de lucro em várias seleções de UM mercado. Esta regra permite fazer dutching em back com meta de lucro em várias seleções de VÁRIOS mercados. Dutching significa que se apenas uma de suas seleções vencer, você alcançará a meta de lucro (target profit). Porém, se todas elas perderem, perdemos todas as stakes.

Como na imagem acima, por exemplo, você poderia dizer ao bot para fazer apostas no time da casa (Runner by position 1) no mercado de Match Odds e no atual favorito (Favorite by position 1), no mercado Correct Score, de modo que, se qualquer seleção vencer, ganhemos a meta de lucro (target profit). Se isso

for usado antes do início do evento, o Correct Score favorito pode ser 1-0 ou 2-1, mas se a estratégia for usada durante o evento, o Correct Score favorito provavelmente (mas nem sempre) será o placar atual.

Você pode marcar a opção “Use % of betting bank as target profit/exposure) para que a meta de lucro se torne uma **meta em porcentagem da banca** ao invés de um valor absoluto. Nesse caso, seria necessário adicionar a regra “Percent of betting bank” ACIMA dessa regra de dutching na lista de regras da aba Staking.

Você também pode mudar a meta de lucro (target profit) para exposição (exposure) marcando a opção “Use exposure instead of target profit”. Isso significa que o valor máximo arriscado seria o valor do campo “Target profit”.

Semelhante à regra de dutching padrão, você pode ajustar a stake e o retorno mínimo e máximo sobre o investimento (ROI) para cada mercado.

Um **ajuste** (coluna stake adjustment) de -100 significaria que você deseja obter lucro/perda zero se aquela seleção ganhar. Isso poderia transformar uma das seleções em um ponto de equilíbrio. Isso pode ser muito útil quando o retorno sobre o investimento (ROI) é muito baixo, como quando o dutching é feito em mercados que são espelhos, como apostar no time da casa no Match Odds e no X2 (empate ou visitante), no mercado Double Chance do mesmo evento.

Um **ROI mínimo** (Min ROI) de 20% significa que, se você arriscar um total de 10 GBP em apostas dutching e alguma das seleções ganhar, você quer ganhar pelo menos 2 GBP (20% de 10 GBP). Se não for possível obter esse ROI mínimo, as apostas não serão feitas. Por outro lado, o **ROI máximo** (Max ROI) limita o seu possível lucro e, portanto, os usuários geralmente definem um valor alto, como 1000.

Coisas importantes a serem observadas:

1. **Os nomes dos mercados devem estar EXATAMENTE iguais aos nomes dos mercados da Betfair** (em inglês). Caso contrário, a estratégia não conseguirá encontrar esses mercados.
2. **Todos os mercados que receberão apostas DEVEM estar carregados** na tela MARKETS.
3. Para cada mercado, **defina apenas a posição (coluna Runner by position) OU o favoritismo (coluna Favorite by position) da seleção que receberá a aposta**, não ambos. Coloque um zero no campo que você não quiser usar.

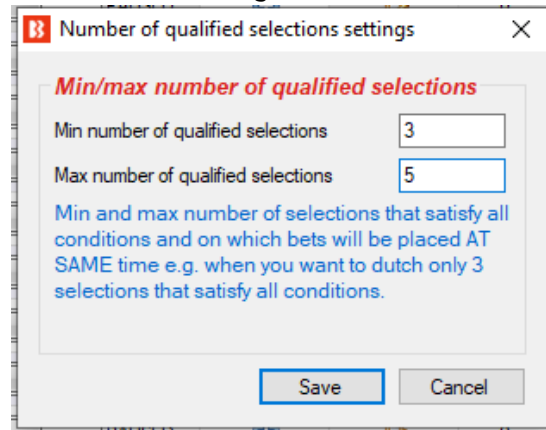
14.4.13 Min/max number of qualified selections

Esta regra diz à estratégia para fazer apostas apenas quando um número X de seleções cumprirem os critérios da estratégia.

Se você quisesse apostar apenas quando fosse possível fazer um dutching em um mínimo de 3 e um máximo de 5 seleções, por exemplo, as configurações da imagem ao lado serviriam. Essa regra é verificada por último pela estratégia, antes de fazer as apostas.

Você pode ver essa regra sendo usada na estratégia de exemplo **Greyhounds – Dutching 2nd,3rd and 4th favorite**.

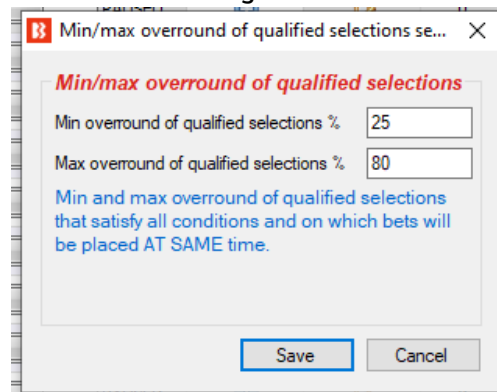
Imagem 776



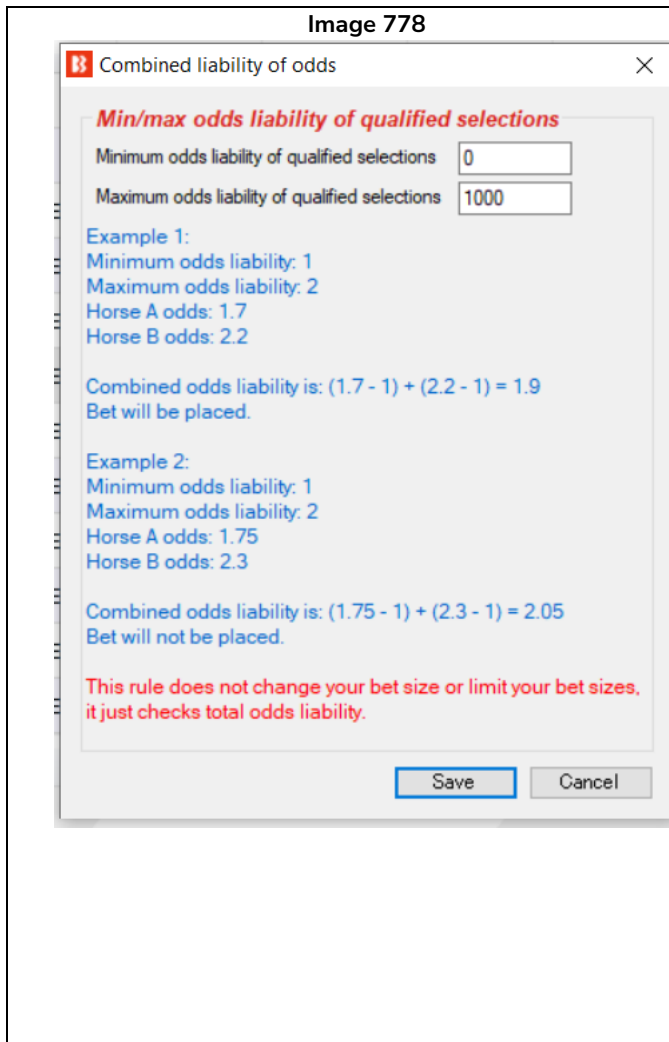
14.4.14 Min/max overround of qualified selection

Esta regra permite que um overround mínimo ou máximo seja definido para os preços de cada uma das seleções qualificadas.

Image 777



14.4.15 Combined liability of odds



Essa regra permite (ou impede) que apostas sejam feitas se a responsabilidade combinada das odds estiver dentro de um determinado intervalo. Isso é útil se a sua estratégia estiver configurada para apostar em múltiplas seleções e você quiser limitar as odds combinadas.

Se você quiser apostar apenas se a responsabilidade das odds estiver entre 1-2, por exemplo, e você tiver 2 seleções de 1.7 e 2.2, as apostas serão permitidas nessas seleções, pois a responsabilidade combinada delas é 1.9.

$$(1.7 - 1) + (2.2 - 1) = 1.9$$

Em outro exemplo, se você quiser apostar apenas se a responsabilidade das odds estiver entre 1-2, e você tiver 2 seleções de 1.75 e 2.3, as apostas não serão permitidas nessas seleções, pois a responsabilidade combinada delas é 2.05.

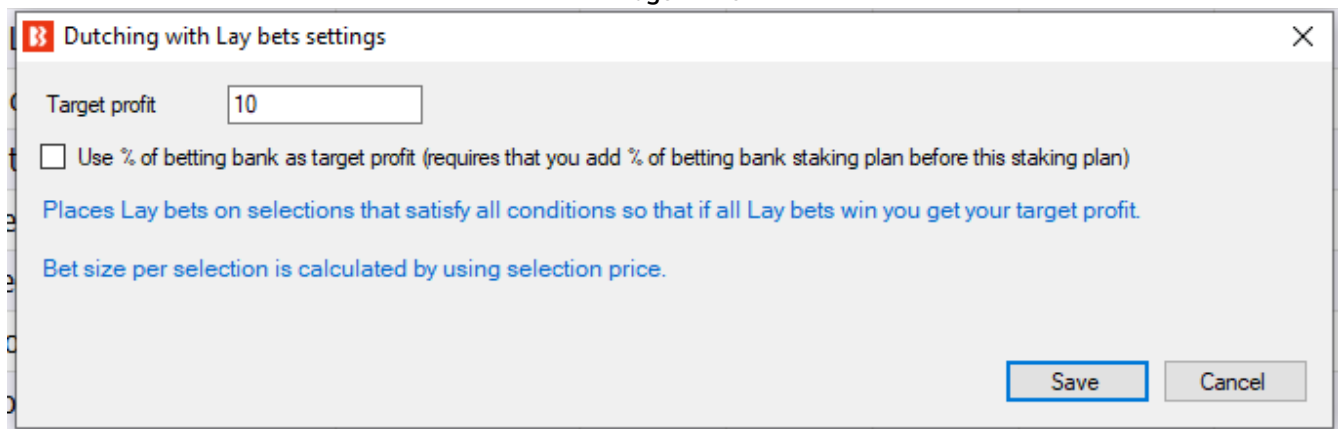
$$(1.75 - 1) + (2.3 - 1) = 2.05$$

É importante entender que essa regra apenas PERMITE ou IMPEDE apostas. Ela não calcula ou ajusta as stakes ou limites.

Essa regra pode ser usada em conjunto com outras regras, como [14.4.11 Dutching for target profit \(Back bets\)](#), [14.4.12 Dutching over multiple markets for target profit \(Back bets\)](#), [14.4.13 Min/max number of qualified selections \(ending\)](#), [14.4.14 Min/max overround of qualified selection](#), para criar apostas múltiplas customizadas com uma responsabilidade geral das odds.

14.4.16 Dutching for target profit (Lay)

Imagem 779



Esta é a versão lay da regra Dutching for target profit (Back).

No caso dessa regra, ela fará dutching em múltiplas seleções para que, se todas as apostas em lay forem vencedoras, a meta de lucro (target profit) seja alcançada, mas se todas as apostas em lay forem perdedoras, toda a responsabilidade é perdida. Se algumas das apostas em lay forem perdedoras, a meta de lucro não será alcançada. Se você fizer lay a 3 cavalos e os 3 vencerem, por exemplo, você perderá toda a responsabilidade. Se os 3 cavalos perderem, você alcançará a meta de lucro. Se alguns dos cavalos vencerem e outros perderem, você terá lucro ou prejuízo, de acordo com as odds dos cavalos que venceram e perderam.

Observe que essa regra funciona de forma diferente da regra Dutching for target profit (back bets), porque na versão back apenas UMA seleção precisa ganhar para que a meta de lucro seja alcançada, enquanto na versão lay TODAS as apostas precisam ser vencedoras para que a meta de lucro seja alcançada. Essa é uma enorme diferença, então entenda como funciona.

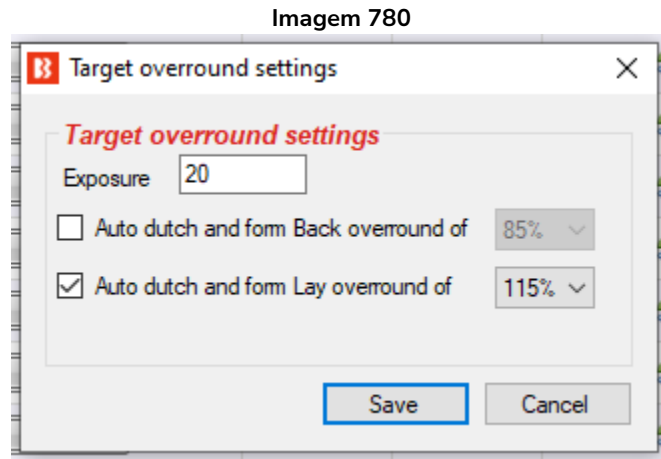
Essa regra não tem opção de responsabilidade máxima. Portanto, se as odds forem altas, a responsabilidade pode ser altíssima. Recomendamos que você execute as estratégias com essa regra primeiro no modo de simulação, até ter certeza de que funciona conforme o planejado.

Ao marcar a opção “Use % of betting bank”, dizemos à estratégia para fazer lay para ganhar uma meta de lucro em porcentagem da banca e não um valor absoluto. Para isso, é necessário adicionar uma regra “Percent of betting bank” ACIMA dessa regra de dutching na lista de regras da aba Staking.

AVISO: A regra Dutching for target profit (lay bets) tem uma responsabilidade variável. Essa responsabilidade aumenta em odds mais altas. Sempre que for usar um plano de stake pela primeira vez, recomendamos SEMPRE executá-lo no modo de simulação primeiro para ver se funciona conforme o esperado. Alguns planos de stake encontrados em outros lugares podem funcionar ligeiramente diferentes neste software. **Se você não tiver certeza de como um plano de stake funciona, tente executar várias versões dele ao mesmo tempo no modo de simulação, cada uma com configurações ligeiramente diferentes.** Essa é a maneira melhor e mais fácil de entender como um plano de stake funciona. Alguns planos de stake progressivos e com recuperação podem fazer com que as stakes aumentem rapidamente em bad runs. Nunca use esses planos de stake no modo real, a menos que você saiba o que acontecerá após 10 derrotas consecutivas ou uma sequência esperada de perdas (ELS). Observe que **o modo de**

simulação nem sempre é preciso. Apostas não correspondidas e liquidez, por exemplo, nem sempre podem ser simuladas de forma realista. Além disso, o modo de simulação funciona com dados atrasados da Betfair. Você pode ler mais sobre a precisão do modo de simulação na seção **7.1.3 Modo de simulação e modo real**. Ainda assim, **mesmo depois de usar o modo de simulação, use stakes pequenas e aumente essas stakes vagarosamente.**

14.4.17 Target overround



Esta regra permite que você proponha apostas em lay ou em back a todas as seleções de um mercado para formar o overround definido. Isso permite que você seja o agente de apostas com apostas em lay e defina a margem de lucro a ser ganha se **todas as apostas forem correspondidas**.

Essa condição só deve ser usada ao fazer apostas em TODAS as seleções de um mercado. Ela calcula os valores da stake e do preço para que os preços formem o overround especificado. Se todas as apostas forem correspondidas, você poderá obter um lucro certo, mas se uma ou mais apostas não forem correspondidas, você poderá ter grandes prejuízos.

AVISO: Essa condição não pode ser simulada adequadamente, pois foi projetada para colocar apostas não correspondidas em todas as seleções de um mercado e, portanto, o modo de simulação não seria realista, pois resultaria em diferentes ofertas em mercados reais devido aos preços virtuais. Então você só pode testá-la realmente no modo real com pequenas stakes.

O modo de simulação é realista quando sua estratégia é configurada para fazer apostas nos preços disponíveis atualmente a mercado e enquanto suas stakes permanecerem pequenas. Se o tamanho da sua stake for grande (£200 ou mais, por exemplo), o modo de simulação não será realista, pois suas apostas podem não ser correspondidas no modo real, enquanto no modo de simulação elas seriam correspondidas.

O modo de simulação do Bf Bot Manager V3 (a partir da versão 3.1.7) foi atualizado para suportar apostas não correspondidas, expiradas, anuladas e apostas no Preço Inicial. As apostas serão correspondidas apenas se o preço requisitado estiver disponível no mercado.

A simulação não é realista:

- quando usa stakes grandes, pois pode não haver dinheiro suficiente para que sua aposta seja correspondida no modo real
- quando faz dutching em várias seleções, porque no modo real os preços de todas as seleções mudariam

conforme as apostas fossem feitas e correspondidas

- ao formar o overround desejado, pois isso resultaria em diferentes ofertas nos mercados reais por causa dos preços virtuais

14.4.18 Moving average staking plan

Este plano de apostas permite que você aumente ou diminua as apostas conforme a taxa de acerto da estratégia (taxa de vitória) muda em conexão com o alcance mínimo esperado e máximo da taxa de vitória.

Image 781

Moving average staking plan settings

Set new betting bank Set New Current betting bank size is £100.00

(to set new betting bank you must click "Set New" button)

Expected strike rate min and max

☐ Manually set minimum stake

Set the size of addition/subtraction to the stake as a percentage of the initial stake

If strike rate >= max expected	<input type="text" value="-1.00%"/>	0%	If strike rate < min expected	<input type="text" value="1.00%"/>
If strike rate for the last 10 markets >= max expected	<input type="text" value="-2.00%"/>	0%	If strike rate for the last 10 markets < min	<input type="text" value="2.00%"/>
If strike rate for the last 20 markets >= max expected	<input type="text" value="-2.00%"/>	0%	If strike rate for the last 20 markets < min	<input type="text" value="2.00%"/>
If strike rate for the last 30 markets >= max expected	<input type="text" value="0.00%"/>	0%	If strike rate for the last 30 markets < min	<input type="text" value="0.00%"/>
If strike rate for the last 50 markets >= max expected	<input type="text" value="0.00%"/>	0%	If strike rate for the last 50 markets < min	<input type="text" value="0.00%"/>

☐ Save strike rates on exit

Initial value stake is percent of the betting bank. For each option that you do not want to use set percentage to zero.

Here is an example of betting sequence:

The initial stake is 10% of £100 which is £10.

If overall strike rate is greater or equal than (>=) maximum value of expected strike rate then initial stake is increased by 10%.

If strike rate for the last 10 markets is greater or equal than (>=) maximum value of expected strike rate then increase initial stake by 30%.

If strike rate for the last 20 markets is greater or equal than (>=) maximum value of expected strike rate then increase initial stake by 50%.

All other values (percentages) are set to zero.

First bet size is £10

If overall strike rate is greater or equal than (>=) maximum value of expected strike rate then the stake is increased by 10% of the initial stake:

stake = £10 + £1 = £11

If the strike rate for the last 10 markets is greater or equal than (>=) maximum value of expected strike rate then the stake is increased by 30% of the initial stake

stake = £11 + £3 = £14

If the strike rate for the last 20 markets is greater or equal than (>=) maximum value of expected strike rate then the stake is increased by 50% of the initial stake

stake = £14 + £7 = £21

Save Cancel

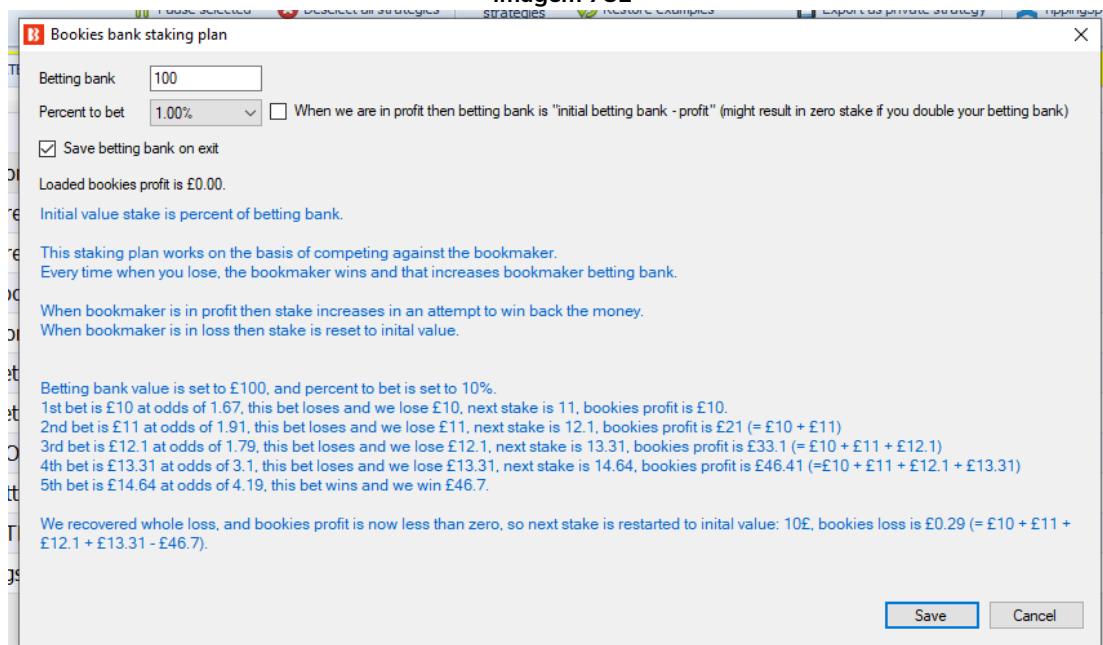
Este plano de apostas é muito útil se você tiver uma estratégia consistente com uma taxa de vitória previsível. Então, quando você está ganhando mais do que o esperado, pode reduzir as apostas para evitar apostar nos perdedores e, quando está perdendo mais do que o esperado, pode aumentar as apostas antecipando o retorno à taxa de vitórias da linha de tendência.

Observe que as alterações percentuais são CUMULATIVAS e são adicionadas umas às outras. Por exemplo, na imagem acima, a aposta base é de 20% do banco de £ 100, então a aposta será de £ 20. Se a taxa de ganho estiver acima da taxa de ganho máxima esperada, a aposta é reduzida em 1% de £ 20 (que é £ 0,20) para £ 19,80. Se a taxa de acerto para as últimas 10 apostas estiver acima da taxa de vitória esperada, outros 2% da aposta inicial (que é £ 20 x 2% = £ 0,40) são retirados para deixar uma próxima aposta de £ 19,20. Se a taxa de ganho para as últimas 20 apostas ainda estiver acima da taxa de ganho esperada, outros 2% são retirados, reduzindo a aposta para £ 18,80 (£ 20 - £ 0,20 - £ 0,40 - £ 0,40 = £ 19,80).

Nas configurações acima, a aposta é aumentada quando a taxa de vitórias está abaixo da taxa de vitória mínima esperada em 1% da aposta inicial para 10,01%. Se a taxa de acerto para as últimas 10 apostas estiver abaixo da taxa de vitória esperada, outros 2% da aposta inicial são adicionados para fazer uma próxima aposta de 10,03%. Se a taxa de ganho para as últimas 20 apostas ainda estiver abaixo da taxa de ganho esperada, outros 2% da aposta inicial são adicionados, aumentando a aposta para 10,05%.

14.4.19 Bookies bank staking plan

Imagem 782



Este plano de stake funciona com base na competição contra a casa de apostas. Toda vez que você perde, a casa de apostas ganha e isso aumenta a banca da casa de apostas.

A stake inicial é definida em porcentagem da banca (percent to bet).

Quando a casa de apostas estiver em lucro (quando você estiver perdendo), a stake é aumentada na

tentativa de recuperar o dinheiro perdido. Quando a casa de apostas estiver em prejuízo, a stake é redefinida para o valor inicial.

AVISO: O plano de stake Bookies bank é um plano de stake progressivo. As stakes aumentam após as perdas.

Sempre que for usar um plano de stake pela primeira vez, recomendamos **SEMPRE** executá-lo no modo de **simulação** primeiro para ver se funciona conforme o esperado. Alguns planos de stake encontrados em outros lugares podem funcionar ligeiramente diferentes neste software. **Se você não tiver certeza de como um plano de stake funciona, tente executar várias versões dele ao mesmo tempo no modo de simulação, cada uma com configurações ligeiramente diferentes.** Essa é a maneira melhor e mais fácil de entender como um plano de stake funciona. Alguns planos de stake progressivos e com recuperação podem fazer com que as stakes aumentem rapidamente em bad runs. Nunca use esses planos de stake no modo real, a menos que você saiba o que acontecerá após 10 derrotas consecutivas ou uma sequência esperada de perdas (ELS). Observe que **o modo de simulação nem sempre é preciso**. Apostas não correspondidas e liquidez, por exemplo, nem sempre podem ser simuladas de forma realista. Além disso, o modo de simulação funciona com dados atrasados da Betfair. Você pode ler mais sobre a precisão do modo de simulação na seção **7.1.3 Modo de simulação e modo real**. Ainda assim, **mesmo depois de usar o modo de simulação, use stakes pequenas e aumente essas stakes vagarosamente.**

14.4.20 Coup master staking plan

Image 783 Configurações do Coupmaster staking plan	
	<p>Define a banca inicial.</p> <p>Define a meta (Target amount) em porcentagem da banca.</p> <p>Define o número de "coups" por dia (em quantas apostas o "coup" será dividido), ou seja, 2 "coups" por dia dividiriam a stake em 2.</p> <p>O Divisor geralmente é a probabilidade média de acertos do seu sistema, se conhecida.</p> <p>Este é um plano de stake de recuperação progressiva e, portanto, um stop loss é recomendado.</p> <p>As opções de stake mínimas podem ser configuradas em meta atual ou meta inicial.</p> <p>Se marcarmos a opção "Daily Coup", após cada meta alcançada, a</p>

	estratégia aguardará até o dia seguinte para iniciar o próximo ciclo.
--	---

O plano de stake Coup Master tem como objetivo aumentar a banca em uma determinada porcentagem a cada dia (ou a cada ciclo de apostas). Esta meta é dividida em metas menores ou "coups". São recomendados dois coups, mas é possível definir mais. Também ajustamos a meta com base na meta remanescente. Os ganhos são deduzidos da meta remanescente e as perdas são somadas a ela. Um nível mínimo de stake é definido como a meta atual do coup (também pode ser definido como a meta atual do coup). Isso evita que as stakes fiquem muito pequenas quando em lucro e perto da meta diária. Como esse plano de stake envolve recuperação progressiva, um stop loss se faz necessário para impedir que as stakes fiquem muito altas. O stop loss é calculado em porcentagem da banca. A meta também é dividida por um Divisor que se baseia nas probabilidades médias de vitória dos sistemas de apostas, se conhecidas. Isso serve para garantir que cada aposta tenha uma chance de limpar os coups. Por esse motivo, esse plano de stake pode se tornar complicado porque depende de conhecer suas chances médias de ganhar. Ele também precisa de um rastreamento cuidadoso para saber qual sua situação nos coups e nas metas, portanto, automatizá-lo faz muito sentido. A stake é o restante da meta dividido pelo Divisor e, então, pelo número de coups permitidos por dia, a menos que esse número seja menor que a meta do Coup, caso em que a meta é a stake. A stake é calculada basicamente desta forma:

$$(\text{Meta remanescente} / \text{Divisor}) / \text{número de coups} = \text{Stake (a menos que esteja abaixo do nível mínimo de stake)}$$

Observação importante: Ao usar planos de stake que dependem do resultado de apostas anteriores, é uma boa ideia usar a regra Unsettled markets da aba Market conditions para impedir que novas apostas sejam feitas até que a aposta anterior seja liquidada. Para o plano de stake Coup Master, recomendamos que o número de mercados não liquidados seja limitado a "1".

AVISO: Coup Master é um plano de stake progressivo. As stakes aumentam após as perdas. Sempre que for usar um plano de stake pela primeira vez, recomendamos SEMPRE executá-lo no modo de simulação primeiro para ver se funciona conforme o esperado. Alguns planos de stake encontrados em outros lugares podem funcionar ligeiramente diferentes neste software. Se você não tiver certeza de como um plano de stake funciona, tente executar várias versões dele ao mesmo tempo no modo de simulação, cada uma com configurações ligeiramente diferentes. Essa é a maneira melhor e mais fácil de entender como um plano de stake funciona. Alguns planos de stake progressivos e com recuperação podem fazer com que as stakes aumentem rapidamente em bad runs. Nunca use esses planos de stake no modo real, a menos que você saiba o que acontecerá após 10 derrotas consecutivas ou uma sequência esperada de perdas (ELS). Observe que o modo de simulação nem sempre é preciso. Apostas não correspondidas e liquidez, por exemplo, **nem sempre podem ser simuladas de forma realista**. Além disso, o modo de simulação funciona com dados atrasados da Betfair. Você pode ler mais sobre a precisão do modo de simulação na seção 7.1.3 Modo de simulação e modo real. Ainda assim, mesmo depois de usar o modo de simulação, use stakes pequenas e aumente essas stakes vagarosamente. **É recomendado utilizar a opção Stop Loss.**

14.4.21 Overall loss recovery

A regra Overall loss recovery é um plano de stake muito poderoso que pode fazer com que as stakes aumentem rapidamente em bad runs. Use-o com cuidado, apenas depois de testá-lo no modo de

simulação e confirmar que funciona conforme o esperado. Ele tenta recuperar uma % das perdas em um número X de mercados.

Imagem 784: Staking - Overall Loss Recovery

Recovery rate define quanto do prejuízo deve ser recuperado no próximo mercado. Se você definir 100%, o bot recuperará 100% da quantia desejada no próximo mercado. Se você definir 50%, ele recuperará 50% no próximo mercado e 50% no mercado depois desse.

Max liability of the loss recovery part of stake é a responsabilidade máxima da parte da stake destinada à recuperação do prejuízo. Se configurado em 100, significa uma responsabilidade máxima de £100 para a parte da aposta destinada à recuperação.

Max liability of loss recovery part of stake (percentage of available balance) é a responsabilidade máxima da parte da stake destinada à recuperação do prejuízo (definida em porcentagem de saldo disponível). Trata-se de uma alternativa à opção anterior, possibilitando que seja definida uma porcentagem do saldo disponível como limite para a parte da stake destinada à recuperação ao invés de um valor absoluto.

Amount of lost money to recover define quanto da perda o bot deve tentar recuperar (em porcentagem). Por padrão, vem definido em 100%.

Imagem 785: Staking - Overall Loss Recovery - Use number of Losses in loss pot

Amount of lost money to recover (default 100%)

☐ Use number of losses in loss pot

☐ Use zero stake if loss to recover is greater than

Amount of lost money to recover (default 100%)

☒ Use number of losses in loss pot

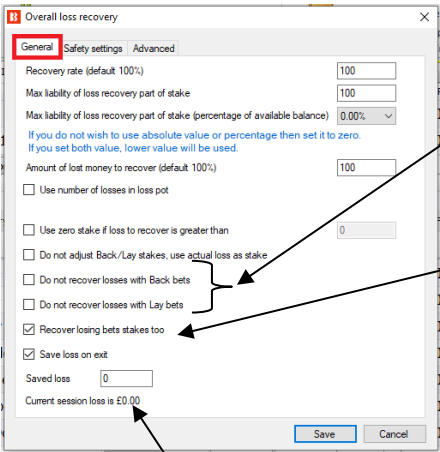
Only current X losses in loss pot is displayed below and saved on exit!

☐ Use zero stake if loss to recover is greater than

Ao marcar a opção **Use number of losses in loss pot**, é possível limitar o número de perdas recuperadas em conjunto. Uma configuração de 5, por exemplo, significaria que as perdas seriam recuperadas de 5 em 5 (em um conjunto de 5 perdas). A estratégia recuperaria as primeiras 5 perdas e, depois de recuperá-las, recuperaria as próximas 5. Todas as perdas serão recuperadas, não de uma vez, mas, sim, em conjuntos de 5.

Imagem 786: Staking - Overall Loss Recovery

Use zero stake if loss to recover is greater than (use stake zero se a perda a ser recuperada for maior do que) permite que a estratégia se concentre apenas nas apostas de recuperação e não arrisque mais dinheiro em novas apostas. Se a quantia a ser recuperada for maior que a quantia configurada aqui, o bot só apostará para recuperar as stakes perdidas.

	<p>Do not adjust Back/Lay stakes, use actual loss as stake diz à estratégia para não ajustar as stakes com a finalidade de ganhar o valor das perdas, mas, sim, usar a quantia perdida como stake para a próxima aposta.</p>
<p>Imagem 787: Staking - Overall Loss Recovery</p> 	<p>Do not recover losses with Back bets (não recuperar perdas com apostas em back) e Do not recover losses with lay bets (não recuperar perdas com apostas em lay) são usados para estratégias que utilizam apostas em back e lay. Serve para restringir uma dessas opções nas apostas de recuperação.</p> <p>Recover losing bets stakes too é usado se você também deseja que a estratégia recupere o potencial lucro perdido das apostas em lay e não só os valores das responsabilidades perdidas (para as apostas em back, isso adicionará uma segunda stake ao prejuízo total). Use esta configuração com cuidado.</p>
<p>Save loss on exit diz à estratégia para lembrar do conjunto de perdas quando o software for desligado. Isso só salvará o conjunto de perdas atual e ativo. Se a opção "Use number of losses in loss pot" estiver marcada, somente o conjunto de perdas atual será salvo. Os conjuntos restantes não serão salvos. Por exemplo, se tivermos 10 mercados que resultaram em perdas e o número de perdas por conjunto estiver configurado em 2, o primeiro conjunto será composto pelos dois primeiros mercados perdedores e será salvo, mas os outros quatro conjuntos, compostos pelas perdas 3 e 4, 5 e 6, 7 e 8, 9 e 10, não serão salvos. Se a opção "Use number of losses in loss pot" estiver desligada, haverá apenas um conjunto de perdas com todas as 10 perdas e este será salvo ao fechar o software.</p>	

Como duas configurações importantes da regra Overall Loss Recovery funcionam juntas

É mais fácil entender esta regra quando você compreende a diferença de significado da palavra “stake” para as apostas em lay e para as apostas em back. **Para as apostas em back, stake é a responsabilidade.** **Para as apostas em lay, stake é o potencial lucro**, e a responsabilidade é o quanto você arrisca para ganhar a stake de quem está em back. Portanto, o significado de “stake” muda de acordo com o tipo de aposta que sua estratégia utiliza (back, lay ou ambos).

<p>Imagem 788: Staking - Configurações da regra Overall Loss Recovery - Recupere apenas as perdas</p> <p><input checked="" type="checkbox"/> Use zero stake if loss to recover is greater than <input type="text" value="10"/></p> <p><input type="checkbox"/> Recover losing bets stakes too</p>	<p>Só aposte para recuperar as perdas, não arrisque novas stakes se o número de perdas for superior a 10.</p>
<p>Imagem 789: Staking - Configurações da regra Overall Loss Recovery - Recupere as perdas e aposte novas stakes</p> <p><input type="checkbox"/> Use zero stake if loss to recover is greater than <input type="text" value="5"/></p>	<p>Aposte para recuperar as perdas e continue a colocar novas stakes.</p>

<input type="checkbox"/> Recover losing bets stakes too	
---	--

Imagem 790: Staking - Configurações da regra Overall Loss Recovery - Recupere as perdas, aposte novas stakes e recupere as stakes perdidas

<input type="checkbox"/> Use zero stake if loss to recover is greater than <input type="text" value="5"/> <input checked="" type="checkbox"/> Recover losing bets stakes too <p>*Para as apostas em Lay, se você ativar a recuperação do potencial lucro perdido (opção Recover losing bets stakes too), você adiciona esse potencial lucro da aposta perdida ao prejuízo a ser recuperado. No entanto, esse potencial lucro não é um dinheiro real que foi perdido.</p> <p>*Para as apostas em Back, se você ativar a recuperação do potencial lucro perdido (opção Recover losing bets stakes too), você adiciona uma segunda stake ao prejuízo a ser recuperado. Na realidade, essa segunda stake não foi realmente perdida.</p>	<p>Aposte para recuperar as perdas, continue a colocar novas stakes e aposte para recuperar o potencial lucro perdido das apostas em lay (a stake do lay), e para recuperar uma segunda stake no caso das apostas em back.</p>
---	--

Imagem 791: Staking - Overall Loss Recovery - Aba Safety Settings

Overall loss recovery

General **Safety settings** Advanced

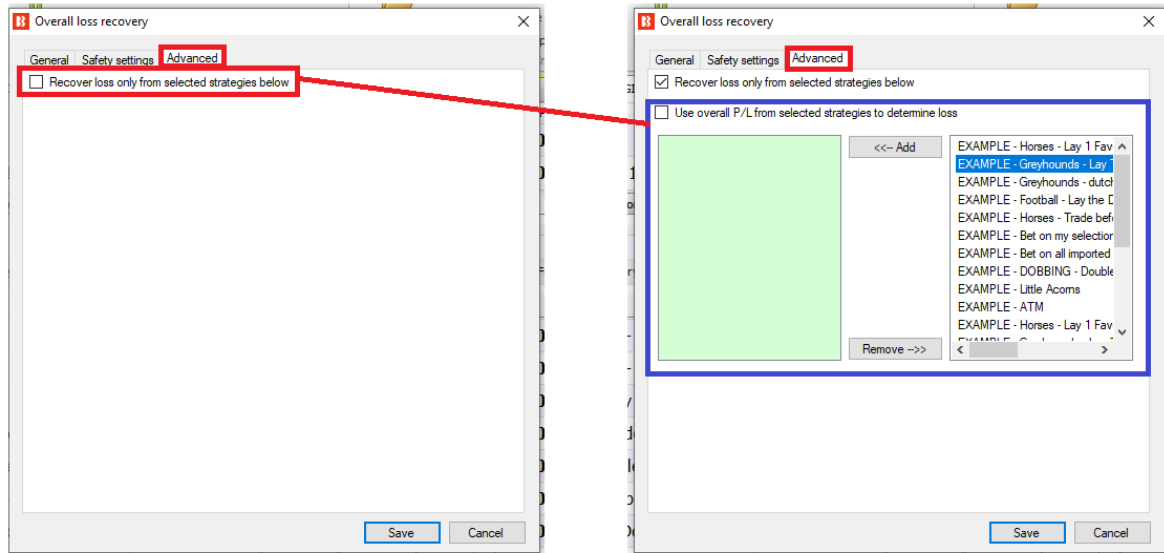
Minimum ROI (Return On Investment, default 50%, for Back bets only!)

Minimum ROI ensures that loss recovery does not invest too much money when Backing one or more selections at low odds e.g. risk £100 to win £5 is ROI of 5%

☒ Use loss recovery only for selections in price range of to

Visto que o plano de recuperação de stakes utiliza uma meta de lucro para recuperar as perdas, as odds mais baixas exigiriam stakes enormes. Por este motivo, é possível, na aba safety settings, limitar o ROI e definir uma faixa de odds para as apostas de recuperação. Um ROI mínimo de 50% significaria que apenas as apostas com odds de 1.50 ou acima seriam usadas para as apostas de recuperação. A função minimum ROI (ROI mínimo) se limita apenas às apostas em back. Para as apostas em lay, utiliza-se a faixa de odds. Da mesma forma, odds mais altas resultam em responsabilidades enormes para as apostas em lay. Portanto, limitar a faixa de odds pode ser uma boa ideia. O limite de odds também se aplica às apostas em back.

Imagem 792: Staking - Overall Loss Recovery - Aba Advanced



Também é possível adicionar os lucros/perdas de outras estratégias ao montante a ser recuperado DESTA estratégia. Se outra estratégia selecionada estiver em lucro, o valor total a ser recuperado por essa estratégia diminuirá. Se outra estratégia selecionada estiver em perda, o valor total a ser recuperado aumentará. Observe que, se outra estratégia também estiver fazendo sua própria recuperação, essa estratégia não levará isso em consideração nos cálculos e poderá resultar em duas estratégias recuperando a mesma perda. Esta regra simplesmente adiciona os lucros/perdas de outra estratégia ao montante a ser recuperado desta estratégia (sem saber o que a outra estratégia está fazendo). Isso permite que uma estratégia recupere as perdas de várias estratégias. Ao marcar esta opção, uma lista de estratégias aparecerá. Cada estratégia deve ser selecionada individualmente.

Observação: Se você deseja que esta estratégia recupere apenas suas próprias perdas, deixe esta opção desmarcada. Por padrão, cada estratégia recupera suas próprias perdas.

Você pode ver este plano de stake sendo usado na estratégia de exemplo Horses - Lay 1st Favorite with recovery, que também conta com uma regra de segurança (safety rules) para maior controle sobre o bot, limitando o número de perdas que a estratégia permitirá.

AVISO: O plano de stake Overall Loss Recovery é um plano de stake progressivo. As stakes aumentam após as perdas. Sempre que for usar um plano de stake pela primeira vez, recomendamos SEMPRE executá-lo no modo de simulação primeiro para ver se funciona conforme o esperado. Alguns planos de stake encontrados em outros lugares podem funcionar ligeiramente diferentes neste software. Se você não tiver certeza de como um plano de stake funciona, tente executar várias versões dele ao mesmo tempo no modo de simulação, cada uma com configurações ligeiramente diferentes. Essa é a maneira melhor e mais fácil de entender como um plano de stake funciona. Alguns planos de stake progressivos e com recuperação podem fazer com que as stakes aumentem rapidamente em bad runs. Nunca use esses planos de stake no modo real, a menos que você saiba o que acontecerá após 10 derrotas consecutivas ou uma sequência esperada de perdas (ELS). Observe que **o modo de simulação nem sempre é preciso**. Apostas não correspondidas e liquidez, por exemplo, nem sempre podem ser simuladas de forma realista. Além disso, o modo de simulação funciona com dados atrasados da Betfair. Você pode ler mais sobre a precisão do modo de simulação na seção **7.1.3 Modo de simulação e modo real**. Ainda assim, **mesmo depois de usar o modo de simulação, use stakes pequenas e aumente essas stakes vagarosamente.**

14.4.22 D'Alembert

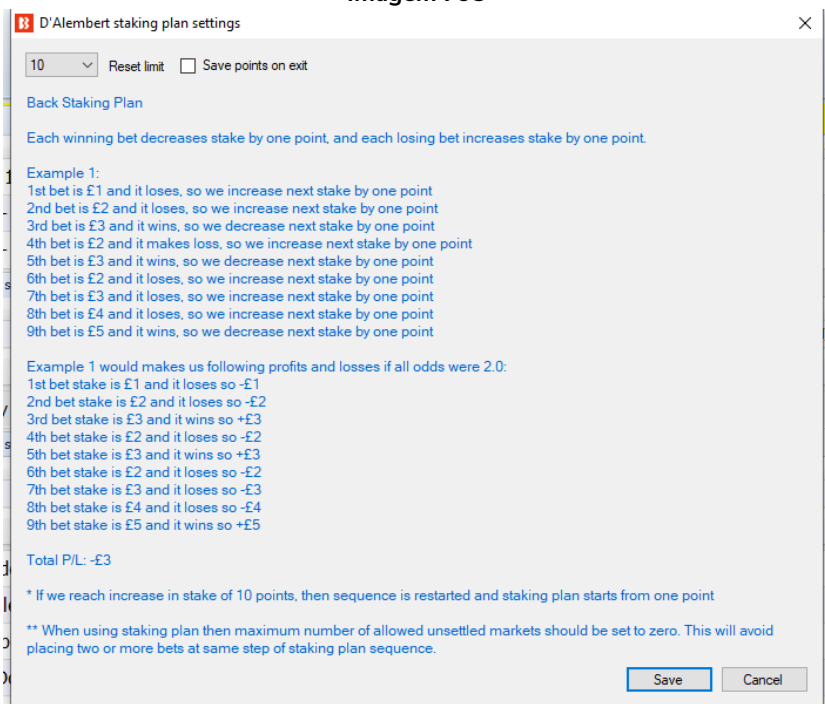
O plano de stake D'Alembert diminuirá a stake em uma unidade após uma aposta vencedora e aumentará em uma unidade após uma aposta perdedora. Ao alcançar o "limite" (Reset limit), será redefinido para 1 e começará a sequência novamente.

Nesta imagem, ele apostaria e aumentaria o multiplicador de unidades até 10, depois reiniciaria.

Esse plano de stake usa a regra Level/initial stake para definir o valor de uma aposta de 1 unidade. Portanto, se a regra Level/initial stake for configurada como 10 GBP, a stake aumentará em 10 GBP após cada perda.

Esse plano de stake usa TODAS as apostas feitas pela estratégia para calcular o número de unidades pelos quais a stake inicial deve ser aumentada ou diminuída.

Imagem 793



Observação importante: Ao usar planos de stake que dependem do resultado de apostas anteriores, é uma boa ideia usar a regra **Unsettled markets** da aba Market conditions para impedir que novas apostas sejam feitas até que a aposta anterior seja liquidada.

AVISO: O plano de stake D'Alembert é um plano de stake progressivo. As stakes aumentam após as perdas. Sempre que for usar um plano de stake pela primeira vez, recomendamos **SEMPRE** executá-lo no modo de **simulação** primeiro para ver se funciona conforme o esperado. Alguns planos de stake encontrados em outros lugares podem funcionar ligeiramente diferentes neste software. **Se você não tiver certeza de como um plano de stake funciona, tente executar várias versões dele ao mesmo tempo no modo de simulação, cada uma com configurações ligeiramente diferentes.** Essa é a maneira melhor e mais fácil de entender como um plano de stake funciona. Alguns planos de stake progressivos e com recuperação podem fazer com que as stakes aumentem rapidamente em bad runs. Nunca use esses planos de stake no modo real, a menos que você saiba o que acontecerá após 10 derrotas consecutivas ou uma sequência esperada de perdas (ELS). Observe que **o modo de simulação nem sempre é preciso**. Apostas não correspondidas e liquidez, por exemplo, nem sempre podem ser simuladas de forma realista. Além disso, o modo de simulação funciona com dados atrasados da Betfair. Você pode ler mais sobre a precisão do modo de simulação na seção **7.1.3 Modo de simulação e modo real**. Ainda assim, **mesmo depois de usar o modo de simulação, use stakes pequenas e aumente essas stakes vagarosamente.**

14.4.23 Lay Up Down Staking Plan

Quando este plano de stake perde uma aposta, aumenta as unidades em X.

Quando ganha uma aposta, diminui as unidades em Y até atingir o valor de 1.0.

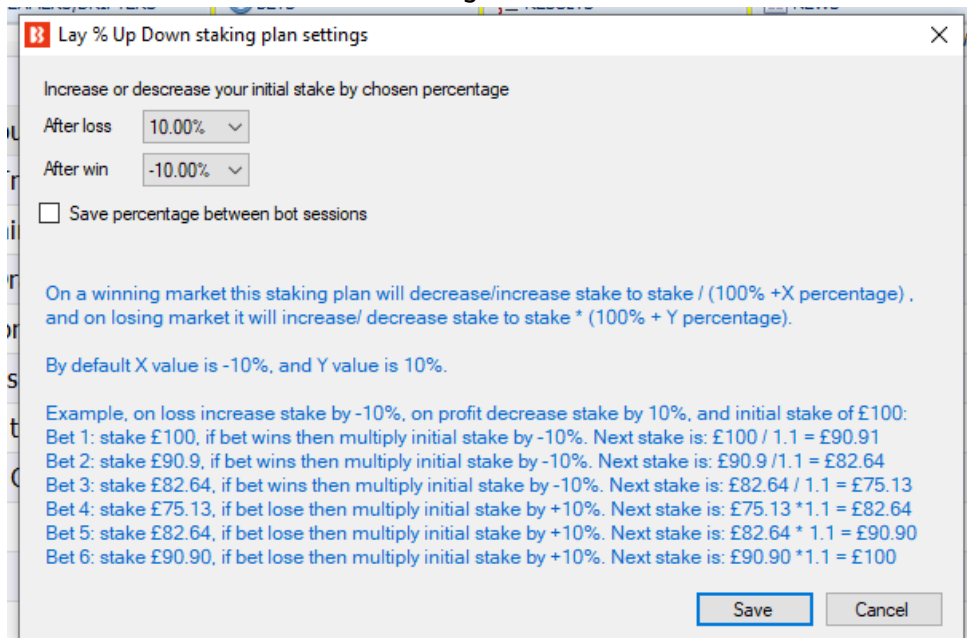
O usuário que sugeriu esse plano de stake também sugeriu que ele deveria ser usado para fazer apostas em lay a 3º favoritos que estiverem na faixa de preço de 5.5-7.5.

Isso define quantas unidades aumentar após uma perda.	<p>Imagem 794</p>
Isso define quantas unidades diminuir após uma vitória.	
A opção "Max number of points" (número máximo de unidades) é usada para controlar a sua exposição e stake máxima. Uma vez alcançada, o bot continuará usando o número máximo de unidades até que haja uma aposta vencedora.	
A opção de aumentar (ou diminuir, se for um valor negativo) o número de unidades em um valor fixo quando o número máximo de unidades for atingido pode ser usada para aumentar ou diminuir as unidades em um valor maior após uma longa sequência de perdas até que haja uma aposta vencedora.	
Há também uma opção para salvar as unidades entre as sessões do bot. Você pode sempre reiniciar essa unidades inserindo "1" nas células da grade de dados do favorito para o qual deseja reiniciar as unidades.	
Se marcada, a opção Reverse increase/decrease of points faz o oposto. Diminui as unidades após uma derrota e aumenta após uma vitória.	

AVISO: O plano de stake Lay Up Down é um plano de stake progressivo. As stakes aumentam após as perdas. Sempre que for usar um plano de stake pela primeira vez, recomendamos **SEMPRE** executá-lo no modo de **simulação** primeiro para ver se funciona conforme o esperado. Alguns planos de stake encontrados em outros lugares podem funcionar ligeiramente diferentes neste software. **Se você não tiver certeza de como um plano de stake funciona, tente executar várias versões dele ao mesmo tempo no modo de simulação, cada uma com configurações ligeiramente diferentes.** Essa é a maneira melhor e mais fácil de entender como um plano de stake funciona. Alguns planos de stake progressivos e com recuperação podem fazer com que as stakes aumentem rapidamente em bad runs. Nunca use esses planos de stake no modo real, a menos que você saiba o que acontecerá após 10 derrotas consecutivas ou uma sequência esperada de perdas (ELS). Observe que **o modo de simulação nem sempre é preciso.** Apostas não correspondidas e liquidez, por exemplo, nem sempre podem ser simuladas de forma realista. Além disso, o modo de simulação funciona com dados atrasados da Betfair. Você pode ler mais sobre a precisão do modo de simulação na seção **7.1.3 Modo de simulação e modo real.** Ainda assim, **mesmo depois de usar o modo de simulação, use stakes pequenas e aumente essas stakes vagarosamente.**

14.4.24 Lay % Up Down Staking Plan

Imagem 795



Este plano de stake permite que você aumente ou diminua, após cada vitória ou derrota, o tamanho da aposta em uma porcentagem definida.

O tamanho inicial da stake é definido pela regra **Level/Initial stake**.

Neste plano de stake, você:

Define uma porcentagem positiva para aumentar sua stake.

Define uma porcentagem negativa para diminuir sua stake.

No formulário desse plano de stake, há um exemplo em que a stake diminuiu após três apostas vencedoras e, depois de três apostas perdedoras, retornou ao tamanho original.

Observação importante: Ao usar planos de stake que dependem do resultado de apostas anteriores, é uma boa ideia usar a regra **Unsettled markets** da aba Market conditions para impedir que novas apostas sejam feitas até que a aposta anterior seja liquidada.

AVISO: Lay % Up Down é um plano de stake progressivo. As stakes aumentam após as perdas. Sempre que for usar um plano de stake pela primeira vez, recomendamos SEMPRE executá-lo no modo de simulação primeiro para ver se funciona conforme o esperado. Alguns planos de stake encontrados em outros lugares podem funcionar ligeiramente diferentes neste software. Se você não tiver certeza de como um plano de stake funciona, tente executar várias versões dele ao mesmo tempo no modo de simulação, cada uma com configurações ligeiramente diferentes. Essa é a maneira melhor e mais fácil de entender como um plano de stake funciona. Alguns planos de stake progressivos e com recuperação podem fazer com que as stakes aumentem rapidamente em bad runs. Nunca use esses planos de stake no modo real, a menos que você saiba o que acontecerá após 10 derrotas consecutivas ou uma sequência esperada de perdas (ELS). Observe que **o modo de simulação nem sempre é preciso**. Apostas não correspondidas e liquidez, por exemplo, nem sempre podem ser simuladas de forma realista. Além disso, o modo de simulação funciona com dados atrasados da Betfair. Você pode ler mais sobre a precisão do modo de simulação na seção **7.1.3 Modo de simulação e modo real**. Ainda assim, **mesmo depois de usar o modo de simulação, use stakes pequenas e aumente essas stakes vagarosamente**

14.4.25 Kelly staking plan

Imagem 796

Kelly staking plan settings

Set new betting bank size: (to set new betting bank you must click "Set New" button)

Current betting bank size is £100.00

Expected win percent

Divisor

For details on Kelly staking plan please see following web page at Wikipedia
http://en.wikipedia.org/wiki/Kelly_criterion

Kelly staking plan

For simple bets with two outcomes, one involving losing the entire amount bet, and the other involving winning the bet amount multiplied by the payoff odds, the Kelly bet is:

$$f^* = (bp - q) / b = (p(b + 1) - 1) / b$$

where:

- f^* is the fraction of the current bankroll to wager;
- b is the net odds received on the wager ("b to 1"); that is, you could win \$b (plus the \$1 wagered) for a \$1 bet
- p is the probability of winning;
- q is the probability of losing, which is $1 - p$.

As an example, if a gamble has a 60% chance of winning ($p = 0.60$, $q = 0.40$), but the gambler receives 1-to-1 odds on a winning bet ($b = 1$), then the gambler should bet 20% of the bankroll at each opportunity ($f^* = 0.20$), in order to maximize the long-run growth rate of the bankroll.

If you want to bet less than Kelly than set divisor value to be greater than 1.0 e.g. if Kelly is 10% and you set divisor to 2.0 then you will bet 5%.

O plano de stake Kelly utiliza uma fórmula para determinar o tamanho ideal de uma série de apostas. Você define a **sua banca** e a **taxa de acerto esperada** de suas apostas. Em seguida, o plano de stake usa as odds disponíveis e a sua taxa de acerto esperada para calcular o tamanho da aposta. Alternativamente, você pode especificar um divisor para reduzir o tamanho das stakes.

Mais informações e uma explicação detalhada sobre o Critério de Kelly podem ser encontradas na seguinte página do Wikipédia: http://en.wikipedia.org/wiki/Kelly_criterion

AVISO: O plano de stake Kelly usa stakes variáveis. Essas stakes aumentam para odds mais baixas. Sempre que for usar um plano de stake pela primeira vez, recomendamos SEMPRE executá-lo no modo de simulação primeiro para ver se funciona conforme o esperado. Alguns planos de stake encontrados em outros lugares podem funcionar ligeiramente diferentes neste software. Se você não tiver certeza de como um plano de stake funciona, tente executar várias versões dele ao mesmo tempo no modo de simulação, cada uma com configurações ligeiramente diferentes. Essa é a maneira melhor e mais fácil de entender como um plano de stake funciona. Alguns planos de stake progressivos e com recuperação podem fazer com que as stakes aumentem rapidamente em bad runs. Nunca use esses planos de stake no modo real, a menos que você saiba o que acontecerá após 10 derrotas consecutivas ou uma sequência esperada de perdas (ELS). Observe que **o modo de simulação nem sempre é preciso**. Apostas não correspondidas e liquidez, por exemplo, nem sempre podem ser simuladas de forma realista. Além disso, o modo de simulação funciona com dados atrasados da Betfair. Você pode ler mais sobre a precisão do modo de simulação na seção **7.1.3 Modo de simulação e modo real**. Ainda assim, **mesmo depois de usar o modo de simulação, use stakes pequenas e aumente essas stakes vagarosamente**.

14.4.26 Maria staking plan

Imagem 797

B Percent of betting bank staking plan settings

Betting bank: £1,000.00 | 1000 | Set betting bank | Highest betting bank value: £1,000.00

Prices below	Lay to	of betting bank. Current stake:
3.5	1.00%	£10.00
7.4	0.60%	£6.00
11	0.40%	£4.00

☐ Update betting bank and current stakes whenever bets are settled

Lay Staking Plan

This staking plan is called after a username from forum thread that made profit of £97,000+ in less than a year. Starting bank was £3000 and user used % of betting bank as stake depending on price. Rules are simple:

1. If price is below 3.5 then use 1% of betting bank
2. If price is from 3.5 to 7.4 then use 0.6% of betting bank
3. If price is from 7.5 to 11 then use 0.4% of betting bank

Stakes are increased on daily basis, so if at the end of bot session betting bank has increased then new stakes are calculated. If betting bank reduced then stakes stay the same, unless if betting bank reduced by 35%, in which case betting is restarted and stakes are recalculated.

Example:

Day 1: We start we £1000 (1% is £10, 0.6% is £6 and 0.4% is £4) and if we end day with £1100 then in this case stakes will increase next day (1% will be £11, 0.6% will be £6.6 and 0.4% will be £4.4).

Day 2: We started with £1100 and we end it with £950. In this case stakes will remain the same, that is 1% will be £11, 0.6% will be £6.6 and 0.4% will be £4.4

Day X: If betting bank drops to 35% from highest betting bank, then stakes are recalculated and betting is restarted. If highest betting bank is £2000 and it drops down to 65% (£1300, we lost 35%) then stakes get recalculated and they will be 1% will be £13, 0.6% will be £7.8 and 0.4% will be £5.2

* When using this staking plan you should set Max Price to 11 (or to max price that you set here).

** Loss recovery should not be used with this staking plan

Save Cancel

Em alguns sentidos, o plano de stake Maria pode ser considerado uma versão Lay do Odds Staking Ladder. Esse plano de stake permite que você defina diferentes valores de lay para diferentes odds.

Primeiramente, você pode definir uma banca. Em seguida, você pode definir 3 níveis de odds e a % da banca que deseja ganhar nas apostas em lay de cada nível. Observe que isso define a STAKE, portanto,

no exemplo acima, para preços de 3.5 ou menos, a estratégia fará lay usando uma stake de 1% da banca. 1% de 1.000 é 10, então a estratégia faria lay para ganhar 10. Se as odds estiverem muito altas, como 11.0, isso resultaria em responsabilidades muito altas de 100 para ganhar 10, então esteja ciente de como funciona esse plano de stake.

Esse plano de stake foi nomeado pelos usuários. As configurações padrão foram recomendadas por eles, que sugeriram atualizar o nível da banca diariamente, e não após a liquidação de cada mercado. Se você deseja alterar as configurações para que a banca seja atualizada após a liquidação de cada mercado, você pode marcar a opção **“Update betting bank and current stakes whenever bets are settled”**.

AVISO: O plano de stake Maria usa responsabilidades variáveis. Essas responsabilidades aumentam para odds mais altas. Sempre que for usar um plano de stake pela primeira vez, recomendamos SEMPRE executá-lo no modo de simulação primeiro para ver se funciona conforme o esperado. Alguns planos de stake encontrados em outros lugares podem funcionar ligeiramente diferentes neste software. Se você não tiver certeza de como um plano de stake funciona, tente executar várias versões dele ao mesmo tempo no modo de simulação, cada uma com configurações ligeiramente diferentes. Essa é a maneira melhor e mais fácil de entender como um plano de stake funciona. Alguns planos de stake progressivos e com recuperação podem fazer com que as stakes aumentem rapidamente em bad runs. Nunca use esses planos de stake no modo real, a menos que você saiba o que acontecerá após 10 derrotas consecutivas ou uma sequência esperada de perdas (ELS). Observe que **o modo de simulação nem sempre é preciso**. Apostas não correspondidas e liquidez, por exemplo, nem sempre podem ser simuladas de forma realista. Além disso, o modo de simulação funciona com dados atrasados da Betfair. Você pode ler mais sobre a precisão do modo de simulação na seção **7.1.3 Modo de simulação e modo real**. Ainda assim, **mesmo depois de usar o modo de simulação, use stakes pequenas e aumente essas stakes vagarosamente.**

14.4.27 Overall P/L Simple Sequence

Imagem 798

Stake settings

Market Number	Multiplier	Min odds	Max odds
1	1	1.01	1000
2	2	1.01	1000
3	3	1.01	1000
4	5	1.01	1000
5	8	1.01	1000
6	13	1.01	1000
7	21	1.01	1000
8	34	1.01	1000
9	55	1.01	1000

Steps back settings

☒ Go 100 steps back on first winning market

☐ Go 2 steps back on first losing market

☐ Go 2 steps back after last multiplier

Moving backwards is possible only to Step 1. It is not possible to move to step further back than Step 1.

To ensure moving back to Step 1 tick option to oo 100 steps

Steps forward settings

☐ Go 1 steps forward after win

☒ Go 1 steps forward after loss (default)

☐ Go 1 steps forward after win or loss

Stake settings

☐ Stake

☒ Multiplier (default)

Requires another initial staking plan that will set stake size.

☐ Percent of betting bank

Requires Percent of betting bank staking plan that will be in the staking list after Simple Sequence Overall P/L staking plan.

Save position/steps on exit

☐ Save position/steps on exit

Market P/L is calculated by using all placed bets by strategy. This is not always same as profit/loss displayed in main markets data grid view, because main markets data grid shows profit/loss for all strategies.

Staking plan is used by setting stake multiplier for each market. Staking plan sequence is used until one of markets makes profit (or loss, it depends on your settings). After profitable market staking plan sequence is restarted.

Your initial stake, which is set as fixed stake or % of betting bank is multiplied by value set for that market in row. For example, if your initial stake is £2 and you want to use Fibonacci staking sequence, then you should "use multiplier" and in column "Stake Multiplier" enter values like this (one value per row!):

1
2
3
5
8
13
...

Your stakes would be calculated like this:

Market 1: 1 x £2 = £2
Market 2: 2 x £2 = £4
Market 3: 3 x £2 = £6
Market 4: 5 x £2 = £10
Market 5: 8 x £2 = £16
Market 6: 13 x £2 = £26
...

Save

Cancel

Este plano de stake permite definir uma sequência de stakes ou multiplicadores de stake para os mercados subsequentes. A estratégia pode ser definida para mover X etapas ao longo da sequência após perdas de mercado, vitórias ou qualquer outra. Também é possível configurá-la para voltar X etapas na sequência após o primeiro mercado perdedor ou o último multiplicador.

Esse plano de stake é útil se você quiser usar o plano de stake Fibonacci, que aumenta a stake após uma perda, seguindo a sequência de Fibonacci. A imagem acima é um exemplo de como seriam as primeiras 9 etapas da sequência de Fibonacci. Você também pode adicionar números extras à sequência conforme desejar.

Esse plano de stake usa TODAS as apostas feitas por esta estratégia para calcular a posição na sequência e encontrar o multiplicador correto para a próxima aposta. Os lucros e perdas dos mercados são calculados usando todas as apostas feitas apenas por esta estratégia.

As colunas **Min odds** (odds mínimas) e **Max odds** (odds máximas) são, por padrão, definidas em 1.01/1.000. Se a seleção estiver dentro dessa faixa de preços, o multiplicador será aplicado. Se o preço da seleção estiver fora dessa faixa de preços, o multiplicador não será usado. Isso permite que você aplique um multiplicador somente se a seleção estiver dentro da faixa de preços definida. Isso é útil se você que não quiser que múltiplos mais altos coloquem grandes stakes em odds altas.

A opção **Go 100 steps back on first winning market** garante que o plano de stake volte ao início da sequência após uma vitória. Mesmo que haja apenas 9 etapas, o número 100 garante que volte à etapa 1.

A opção **Go 100 steps back after last multiplier** é importante. Sem isso, a sequência permaneceria no multiplicador final até que houvesse uma vitória, a menos que outras regras de segurança (safety rules) estivessem sendo usadas.

Observação importante: Ao usar planos de stake que dependem do resultado de apostas anteriores, é uma boa ideia usar a regra **Unsettled markets** da aba Market conditions para impedir que novas apostas sejam feitas até que a aposta anterior seja liquidada.

AVISO: Sequências progressivas, como a Sequência de Fibonacci, podem fazer com que as stakes aumentem rapidamente. As stakes aumentam após perdas. Sempre que for usar um plano de stake pela primeira vez, recomendamos SEMPRE executá-lo no modo de simulação primeiro para ver se funciona conforme o esperado.

14.4.28 Lay 1-4

Imagem 799

Lay 1-4 staking plan settings

4 Maximum number of units

☒ Save units/loss on exit

Saved units Saved loss

Lay 1-4 - Overall market profit/loss

This staking plan is using overall market profit and loss to determine number of units for stake.

Strategy places bets on first market, and if that market makes loss then increases stake by one unit. Stake remains at two units as long as the bets are winning and until the loss is recovered. If one more market makes loss while recovering loss then stake gets increased by two units. Once the loss is recovered strategy returns to original stake.

This staking plan allows you to know your maximum stake for each Lay bet before you start betting.

You should not be using loss pot recovery with this staking plan, as this staking plan has its own recovery.

Example 1:

If there is a one bet per market and number of units is set to 4, one unit value is £1, then sequence will be like this:

1st bet is £1 at odds of 3.0, this bet wins and we win £1

2nd bet is £1 at odds of 4.0, this bet loses and we lose £3, loss is now £3

3rd bet is £2 at odds of 2.0, this bet wins and we win £1, loss is now £2

4th bet is £2 at odds of 3.5, this bet loses and we lose £5, loss is now £7

5th bet is £3 at odds of 3.0, this bet loses and we lose £6, loss is now £13

6th bet is £4 at odds of 2.0, this bet loses and we lose £4, loss is now £17

7th bet is £4 at odds of 5.5, stake remains at £4 because maximum number of units is 4, this bet wins and we win £4, loss is now £13

8th bet is £4 at odds of 3.8, this bet wins and we win £4, loss is now £9

9th bet is £4 at odds of 5.2, this bet wins and we win £4, loss is now £5

10th bet is £4 at odds of 4.7, this bet wins and we win £4, loss is now £1

11th bet is £4 at odds of 6.8, this bet wins and we win £4, loss is now £0

12th bet is £1 at odds of 4.4, stake returns to £1 because loss is now cleared, this bet wins and we win £1, loss is £0

* When using staking plan then maximum number of allowed unsettled markets should be set to one. This will avoid placing two or more bets at same step of staking plan sequence.

Save Cancel

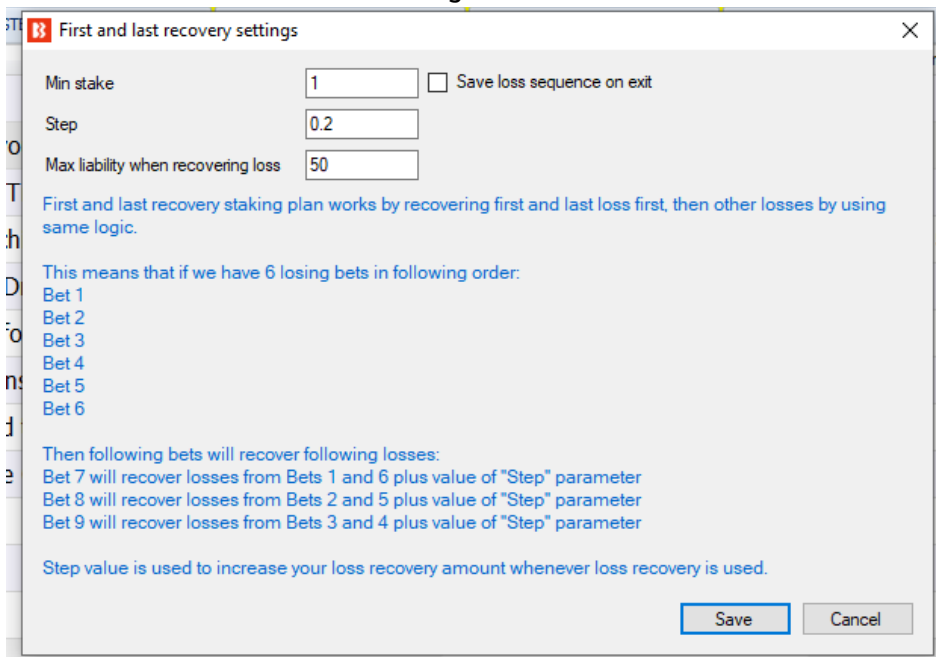
Esta regra primeiro faz uma aposta em lay. Se essa aposta for perdedora, ela aumenta a stake em uma unidade. A stake permanece em duas unidades enquanto as apostas forem vencedoras e até que a perda seja recuperada. Se mais uma aposta for perdedora enquanto ainda recupera as perdas, a stake é aumentada em mais uma unidade. Assim que a perda for recuperada, o bot retorna à stake original. Quando o número máximo de unidades (Maximum number of units) for atingido, os aumentos de stake param e a stake permanece a mesma até que a perda seja recuperada, como no exemplo contido na regra (em azul). Você pode editar o número máximo de unidades. Você pode marcar a opção “Save units/loss on exit” para salvar as unidades e as perdas ao fechar o software.

Observação importante: Ao usar planos de stake que dependem do resultado de apostas anteriores, é uma boa ideia usar a regra **Unsettled markets** da aba Market conditions para impedir que novas apostas sejam feitas até que a aposta anterior seja liquidada.

AVISO: Lay 1-4 é um plano de stake progressivo. As stakes aumentam após as perdas. Sempre que for usar um plano de stake pela primeira vez, recomendamos SEMPRE executá-lo no modo de simulação primeiro para ver se funciona conforme o esperado. Alguns planos de stake encontrados em outros lugares podem funcionar ligeiramente diferentes neste software. Se você não tiver certeza de como um plano de stake funciona, tente executar várias versões dele ao mesmo tempo no modo de simulação, cada uma com configurações ligeiramente diferentes. Essa é a maneira melhor e mais fácil de entender como um plano de stake funciona. Alguns planos de stake progressivos e com recuperação podem fazer com que as stakes aumentem rapidamente em bad runs. Nunca use esses planos de stake no modo real, a menos que você saiba o que acontecerá após 10 derrotas consecutivas ou uma sequência esperada de perdas (ELS). Observe que **o modo de simulação nem sempre é preciso**. Apostas não correspondidas e liquidez, por exemplo, nem sempre podem ser simuladas de forma realista. Além disso, o modo de simulação funciona com dados atrasados da Betfair. Você pode ler mais sobre a precisão do modo de simulação na seção **7.1.3 Modo de simulação e modo real**. Ainda assim, **mesmo depois de usar o modo de simulação, use stakes pequenas e aumente essas stakes vagarosamente.**

14.4.29 First and last recovery

Imagem 800



O plano de stake **First and last recovery** é projetado para recuperar a primeira e a última perda, depois recupera a próxima primeira e a última perda e assim por diante, até que todas as perdas sejam recuperadas. Se você tiver 5 apostas perdedoras, por exemplo, primeiro ele recuperará a 1ª e a 5ª apostas perdedoras juntas, depois a 2ª e a 4ª e, por último, a 3ª.

Opcionalmente, você pode definir uma responsabilidade máxima ao recuperar perdas (Max liability when recovering loss), para controlar a exposição ao recuperar perdas.

Min stake é a stake mínima que pode ser definida para uma aposta ao recuperar perdas. Se uma perda for menor que esse valor, essa stake mínima será usada.

Step é a quantia que você deseja ganhar além de recuperar as perdas, para que você também tenha algum lucro.

Você pode marcar a opção **Save loss sequence on exit** para salvar a sequência de perdas ao fechar o

software. Dessa forma, da próxima vez que iniciar o bot, a sequência anterior será carregada e a recuperação continuará.

AVISO: First and last recovery é um plano de stake progressivo. As stakes aumentam após as perdas. Sempre que for usar um plano de stake pela primeira vez, recomendamos SEMPRE executá-lo no modo de simulação primeiro para ver se funciona conforme o esperado. Alguns planos de stake encontrados em outros lugares podem funcionar ligeiramente diferentes neste software. Se você não tiver certeza de como um plano de stake funciona, tente executar várias versões dele ao mesmo tempo no modo de simulação, cada uma com configurações ligeiramente diferentes. Essa é a maneira melhor e mais fácil de entender como um plano de stake funciona. Alguns planos de stake progressivos e com recuperação podem fazer com que as stakes aumentem rapidamente em bad runs. Nunca use esses planos de stake no modo real, a menos que você saiba o que acontecerá após 10 derrotas consecutivas ou uma sequência esperada de perdas (ELS). Observe que **o modo de simulação nem sempre é preciso**. Apostas não correspondidas e liquidez, por exemplo, nem sempre podem ser simuladas de forma realista. Além disso, o modo de simulação funciona com dados atrasados da Betfair. Você pode ler mais sobre a precisão do modo de simulação na seção **7.1.3 Modo de simulação e modo real**. Ainda assim, **mesmo depois de usar o modo de simulação, use stakes pequenas e aumente essas stakes vagarosamente.**

14.4.30 Step staking plan

Este plano de stake permite definir aumentos de unidades após perdas e diminuições após vitórias, com base nas odds da aposta anterior.

Defina o **aumento de unidades após uma perda** para os intervalos de odds especificados.

Imagem 801

Defina a **diminuição de unidades após uma vitória** para os intervalos de odds especificados.

Marque essa opção para salvar as unidades ao fechar o software.

Marque a opção "Use profit cycle, peak profit" para que cada novo pico de lucro reinicie esse plano de stake.

Esse plano de stake também precisa da regra **Level/Initial stake**, da aba Staking, que permite definir a stake base inicial.

Regras da estratégia

À esquerda, você pode inserir o intervalo de odds e o AUMENTO de stake necessário após uma aposta PERDEDORA nesse intervalo. À direita, você pode inserir o intervalo de odds e a DIMINUIÇÃO de stake necessária após uma aposta VENCEDORA nesse intervalo.

Na imagem acima, por exemplo, a regra está configurada para operar uma sequência da seguinte forma:

- Após uma aposta perdedora num intervalo de 1.01 a 10.0, aumente as stakes em 1 unidade
- Após uma aposta vencedora num intervalo de 6.00 a 10.0, diminua as stakes em 5 unidades
- Após uma aposta vencedora num intervalo de 4.0 a 5.99, diminua as stakes em 3 unidades
- Após uma aposta vencedora num intervalo de 2.2 a 3.99, diminua as stakes em 1 unidade
- Após uma aposta vencedora num intervalo de 1.01 a 2.19, permaneça na stake atual

Isso oferece uma maior sensibilidade ao lucro em relação aos planos de stake que simplesmente ajustam as stakes, aumentando-as ou diminuindo-as, sem referência às odds. Após uma aposta vencedora numa odd 10.0, você pode querer reduzir as stakes em mais de 1 unidade, que é o que os planos de stake simples podem oferecer. Após uma aposta vencedora em odds baixas, você pode querer “ficar” na mesma stake. Esse plano de stake permite que as apostas sejam ajustadas de forma um pouco mais inteligente. Há uma opção para operar em “ciclos” de lucro que reiniciará a stake toda vez que um PICO de lucro for alcançado. Marque a opção “Use profit cycle/peak profit” para ativar isso. No campo, insira o valor 0 (zero). Com essa opção marcada, o bot irá monitorar os lucros desse plano. Toda vez que um novo lucro mais alto ou “pico” de lucro for alcançado, esse plano RETORNARÁ ao INÍCIO da sequência para a aposta após o pico. A partir daí, as regras normais que regem a sequência serão retomadas.

Imaginemos que esse plano foi configurado para AUMENTAR em 1 unidade após uma aposta PERDEDORA em qualquer odd e DIMINUIR em 1 unidade após uma aposta VENCEDORA em qualquer odd:

- Aposta 1 stake 1 PERDEDORA stake 1 -1
- Aposta 2 stake 2 PERDEDORA stake 2 -2
- Aposta 3 stake 3 VENCEDORA stake 3 a 5.0 +12 Lucro = 9 unidades.

Chamaremos isso de ciclo de lucro 1. Esse plano teve 9 “unidades” de lucro (9 vezes a sua stake inicial) e, se a opção “Use profit cycle/peak profit” estiver marcada, a stake da Aposta 4 retornará para 1 unidade E NÃO para as 2 unidades ditadas pela configuração “DIMINUIR em 1”. **A reinicialização pelo pico de lucro ignora a próxima stake da sequência e retorna ao início.**

Para esclarecer o que acontece a seguir, vejamos mais um ciclo de lucro. Em primeiro lugar, o bot definirá um marcador de “pico” de lucro no valor do lucro mais alto até agora – neste exemplo, 9 unidades (vamos supor que seja £9 de uma stake inicial de £1).

Em segundo lugar, reiniciará o plano de stake usando a stake inicial.

Em terceiro lugar, o plano será executado normalmente, seguindo a sequência correta ATÉ que um NOVO lucro mais alto ou “PICO” de lucro seja alcançado. Neste exemplo, isso equivale à qualquer lucro superior a £9. Quando isso for alcançado, o bot retornará ao início da sequência, de onde quer que esteja na sequência.

Então, o ciclo 2 ficaria:

- Aposta 4 stake 1 PERDEDORA -1
- Aposta 5 stake 2 VENCEDORA a 3.0 +4

Lucro total = 9 (do ciclo 1) - 1 = 8 Menor que o pico de 9, então não reinicia.

Lucro total = $8 + 4 = 12$ NOVO PICO. O plano é reiniciado novamente. Pico de lucro = 12 e assim por diante.

Essa é uma opção poderosa, pois o plano reage aos lucros e (sem dúvidas) mais importante, mantém a média das stakes baixa.

Uma configuração de zero no campo “Use profit cycle/peak profit” garantirá que o bot reinicie o plano de stake toda vez que houver um novo pico de lucro. No ciclo 2 do exemplo acima, £12 é o novo pico de lucro, mas qualquer lucro acima do pico anterior de 9 teria desencadeado uma reinicialização; mesmo que fosse apenas – digamos – 5 centavos a mais (£9,05, por exemplo).

No entanto, você pode forçar o bot a atingir um pico de lucro mínimo para cada ciclo.

Para fazer isso, basta alterar o valor daquele campo para um valor mais alto. Por exemplo, 10, o que significaria que, antes que o plano fosse reiniciado, o novo pico de lucro para o ciclo atual deveria ser pelo menos £10 maior que o pico anterior gerado pelo ciclo anterior.

Se o ciclo anterior tivesse reiniciado em um pico de lucro de £14,50, por exemplo, inserir 10 como “valor de reinicialização” significaria que o plano não seria reiniciado até que um novo pico de £24,50 fosse alcançado.

Portanto, use 0 (zero) se você estiver satisfeito com qualquer lucro acima do último pico para acionar a reinicialização ou insira um valor mais alto para forçar o plano a executar o ciclo atual até que você lucre a quantia desejada. Lembre-se de que valores de reinicialização muito altos em relação à sua stake inicial podem resultar em valores de stake muito maiores no caso de uma longa sequência de apostas perdedoras, pois as stakes serão forçadas a aumentar.

Assim como em outros planos de stake, marcar a opção “Save points on exit” fará com que o bot se lembre da sequência de apostas atual entre as sessões quando for fechado e retorne de onde parou quando reiniciado. Se você não marcar essa opção, amanhã o plano de stake não se lembrará de onde estava hoje.

Observação importante: Ao usar planos de stake que dependem do resultado de apostas anteriores, é uma boa ideia usar a regra **Unsettled markets** da aba Market conditions para impedir que novas apostas sejam feitas até que a aposta anterior seja liquidada.

AVISO: Step é um plano de stake progressivo. As stakes aumentam após as perdas. Sempre que for usar um plano de stake pela primeira vez, recomendamos SEMPRE executá-lo no modo de simulação primeiro para ver se funciona conforme o esperado. Alguns planos de stake encontrados em outros lugares podem funcionar ligeiramente diferentes neste software. **Se você não tiver certeza de como um plano de stake funciona, tente executar várias versões dele ao mesmo tempo no modo de simulação, cada uma com configurações ligeiramente diferentes.** Essa é a maneira melhor e mais fácil de entender como um plano de stake funciona. Alguns planos de stake progressivos e com recuperação podem fazer com que as stakes aumentem rapidamente em bad runs. Nunca use esses planos de stake no modo real, a menos que você saiba o que acontecerá após 10 derrotas consecutivas ou uma sequência esperada de perdas (ELS). Observe que **o modo de simulação nem sempre é preciso**. Apostas não correspondidas e liquidez, por exemplo, nem sempre podem ser simuladas de forma realista. Além disso, o modo de simulação funciona com dados atrasados da Betfair. Você pode ler mais sobre a precisão do modo de simulação na seção **7.1.3 Modo de simulação e modo real**. Ainda assim, **mesmo depois de usar o modo de simulação, use stakes pequenas e aumente essas stakes vagarosamente**

14.4.31 Sweeper - the six point plan

Imagem 802

Sweeper - the six point plan

Divisor: 6

Target amount: 50

Initial bank: 5000 Betting bank: £5,000.00

Increase divisor after N losing bets: 12

Minimum divisor: 2

Minimum bet size: 2

Maximum bet size: 500

[Sweeper or The six point staking plan](#)

To calculate stake this staking plan will divide your target amount with divisor.

If bet loses then target amount will be increased for loss of bet.

If bet wins then divisor will be reduced by won bet dividend (price - 1.0).

If there is no loss then reset betting bank, divisor and start again.

If betting bank is lost then no more bets will be placed by this staking plan.

After every N losing bets divisor will be increased by initial divisor value.

Save Cancel

Este plano de stake usa um divisor para calcular a sua stake. Você define o seu valor-alvo (target amount) e, em seguida, a sua stake é calculada dividindo esse valor pelo divisor. Todas as apostas perdedoras são adicionadas ao seu valor-alvo, dessa forma você recupera as suas apostas à medida que começa a ganhar. Se sua aposta for vencedora, o valor-alvo é reduzido pelo seu lucro e o divisor é reduzido pelas odds da sua aposta. Se sua aposta vencedora for odd 4.0 e o seu divisor 6, por exemplo, o novo divisor após essa aposta vencedora será $6 - (4.0 - 3.0) = 3.0$.

Quando você ganha o seu valor-alvo (target amount), o plano de stake é reiniciado para os valores iniciais.

Você tem opções para definir um divisor mínimo (minimum divisor) e um tamanho mínimo/máximo de aposta (minimum/maximum bet size).

A sua banca será atualizada à medida que as apostas forem vencedoras ou perdedoras.

O plano de stake será interrompido se a sua banca quebrar.

A opção para aumentar o divisor após N apostas perdedoras (increase divisor after N losing bets) é projetada para aumentar o divisor em seu valor inicial.

Observação importante: Ao usar planos de stake que dependem do resultado de apostas anteriores, é uma boa ideia usar a regra **Unsettled markets** da aba Market conditions para impedir que novas apostas sejam feitas até que a aposta anterior seja liquidada.

AVISO: Sweeper é um plano de stake progressivo. As stakes aumentam após as perdas. Sempre que for usar um plano de stake pela primeira vez, recomendamos SEMPRE executá-lo no modo de simulação primeiro para ver se funciona conforme o esperado. Alguns planos de stake encontrados em outros lugares podem funcionar ligeiramente diferentes neste software. Se você não tiver certeza de como um plano de stake funciona, tente executar várias versões dele ao mesmo tempo no modo de simulação, cada uma com configurações ligeiramente diferentes. Essa é a maneira melhor e mais fácil de entender como um plano de stake funciona. Alguns planos de stake progressivos e com recuperação podem fazer com que as stakes aumentem rapidamente em bad runs. Nunca use esses planos de stake no modo real, a menos que você saiba o que acontecerá após 10 derrotas consecutivas ou uma sequência esperada de perdas (ELS). Observe que o modo de simulação nem sempre é preciso.

Apostas não correspondidas e liquidez, por exemplo, nem sempre podem ser simuladas de forma realista. Além disso, o modo de simulação funciona com dados atrasados da Betfair. Você pode ler mais sobre a precisão do modo de simulação na seção **7.1.3 Modo de simulação e modo real**. Ainda assim, **mesmo depois de usar o modo de simulação, use stakes pequenas e aumente essas stakes vagarosamente**.

14.4.32 Retirement staking plan

Imagem 803

Retirement staking plan

Initial stake: 10 ☐ Win initial stake for each market

Divisor: 6

On win decrease divisor by: 1

Increase divisor by 1 after N losing bets: 6

Minimum bet size: 2

Maximum bet size: 500

Your initial stake should be equal to 1% of funds that you are willing to risk with this staking plan.

Divisor is obtained by multiplying your average winning odds by 2. For example, if your average odds over 20 winning bets are 4.0 then divisor should be calculated like this: $2 \times (4.0 - 1.0) = 6.0$

Initial target is calculated by multiplying initial stake with divisor.

After win divisor is decreased by set value.

After losing run of 6 divisor is increased by 1.

Losses are added to your target and new stake is calculated by dividing target with divisor.

Target is reduced by profit and on win divisor is decreased by number of points you set (default 1).

Save Cancel

Este plano de stake usa um divisor para calcular o tamanho da sua aposta. Para obter o valor inicial do divisor, você precisa saber a média de odds de suas apostas vencedoras.

Se a média de odds for 4.0, você calcula o divisor assim:

$$2 \times (4.0 - 1.0) = 2 \times 3.0 = 6.0$$

Todas as apostas perdedoras são adicionadas à sua stake inicial. Em seguida, a stake inicial é dividida pelo divisor para obter o tamanho da sua aposta. **No caso de longos períodos de perdas, seu prejuízo aumentará**, então é útil também aumentar o divisor em 1 após um certo número de apostas perdedoras (increase divisor by 1 after N losing bets). Dessa forma, sua stake não aumentará rapidamente quando você começar a perder. Em cada aposta vencedora, você pode configurar para diminuir o divisor em 1 até que atinja o valor inicial (on win decrease divisor by).

Observação importante: Ao usar planos de stake que dependem do resultado de apostas anteriores, é uma boa ideia usar a regra **Unsettled markets** da aba Market conditions para impedir que novas apostas sejam feitas até que a aposta anterior seja liquidada.

AVISO: Retirement é um plano de stake progressivo. As stakes aumentam após as perdas. Sempre que for usar um plano de stake pela primeira vez, recomendamos SEMPRE executá-lo no modo de simulação primeiro para ver se funciona conforme o esperado. Alguns planos de stake encontrados em outros lugares podem funcionar ligeiramente diferentes neste software. Se você não tiver certeza de como um plano de stake funciona, tente executar várias versões dele ao mesmo tempo no modo de simulação, cada uma com configurações ligeiramente diferentes. Essa é a maneira melhor e mais fácil de entender como

um plano de stake funciona. Alguns planos de stake progressivos e com recuperação podem fazer com que as stakes aumentem rapidamente em bad runs. Nunca use esses planos de stake no modo real, a menos que você saiba o que acontecerá após 10 derrotas consecutivas ou uma sequência esperada de perdas (ELS). Observe que **o modo de simulação nem sempre é preciso**. Apostas não correspondidas e liquidez, por exemplo, nem sempre podem ser simuladas de forma realista. Além disso, o modo de simulação funciona com dados atrasados da Betfair. Você pode ler mais sobre a precisão do modo de simulação na seção **7.1.3 Modo de simulação e modo real**. Ainda assim, **mesmo depois de usar o modo de simulação, use stakes pequenas e aumente essas stakes vagarosamente**.

14.4.33 Labouchere

Imagem 804

Labouchere settings

Series of consecutive numbers (CSV e.g. 1,2,3,4,5,6,7)

Saved serie from previous session:

Staking plan rules are:

1. set initial serie of consecutive numbers from 1 upwards e.g. 1, 2, 3, 4, 5, 6, 7, 8, 9. This serie will change as bets get placed.
2. stake is always sum of first and last number in the serie.
3. If your bet loses then loss is added to the end of serie. If your bet wins then first and last numbers in serie are removed. If all numbers are removed from serie then serie resets to initial serie value.

On exit current serie is saved by default. To restart to initial serie just restart your strategy.

Example for serie "1,2,3,4,5,6,7,8,9"

Market 1: 1,2,3,4,5,6,7,8,9 so stake is $1+9 = 10$, this loses so we add 10 to the end of serie

Market 2: 1,2,3,4,5,6,7,8,9,10 so stake is $1+10 = 11$, this wins so we remove 1 and 10 from serie

Market 3: 2,3,4,5,6,7,8,9 so stake is $2+9 = 11$, this wins so we remove 2 and 9 from serie

Market 4: 3,4,5,6,7,8, so stake is $3+8 = 11$, this wins so we remove 3 and 8 from serie

Market 5: 4,5,6,7, so stake is $4+7 = 11$, this wins so we remove 4 and 7 from serie

Market 6: 5,6, so stake is $5+6 = 11$, this loses so we add 11 to the end of serie

Market 7: 5,6,11, so stake is $5+11 = 16$, this loses so we add 16 to the end of serie

Market 8: 5,6,11,16, so stake is $5+16 = 21$, this wins so we remove 5 and 16 from serie

Market 9: 6,11, so stake is $6+11 = 17$, this wins so we remove 6 and 11 from serie.

Market 10: sequence is now restarted to initial as we cleared serie. Stake is $1+9 = 10$, just like for market 1.

Save Cancel

Este plano de stake requer que você defina uma sequência de números que será usada para calcular o tamanho da aposta.

O tamanho da aposta sempre é calculado pela soma do primeiro e do último número da sequência.

Se uma aposta for perdedora, a perda é adicionada ao final da sequência.

Se uma aposta for vencedora, o primeiro e o último número da sequência são removidos.

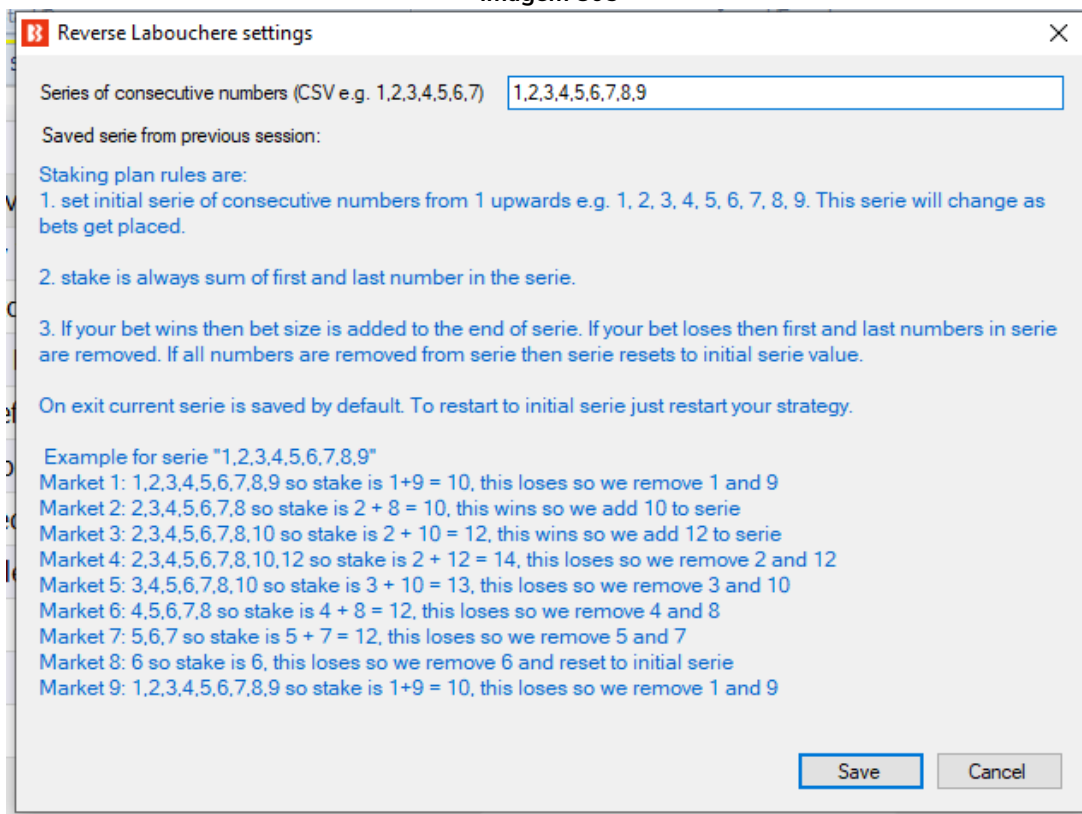
Se todos os números forem removidos da sequência, esse plano reinicia com a sequência inicial.

Observação importante: Ao usar planos de stake que dependem do resultado de apostas anteriores, é uma boa ideia usar a regra **Unsettled markets** da aba Market conditions para impedir que novas apostas sejam feitas até que a aposta anterior seja liquidada.

AVISO: Labouchere é um plano de stake progressivo. As stakes aumentam após as perdas. Sempre que for usar um plano de stake pela primeira vez, recomendamos SEMPRE executá-lo no modo de simulação primeiro para ver se funciona conforme o esperado. Alguns planos de stake encontrados em outros lugares podem funcionar ligeiramente diferentes neste software. Se você não tiver certeza de como um plano de stake funciona, tente executar várias versões dele ao mesmo tempo no modo de simulação, cada uma com configurações ligeiramente diferentes. Essa é a maneira melhor e mais fácil de entender como um plano de stake funciona. Alguns planos de stake progressivos e com recuperação podem fazer com que as stakes aumentem rapidamente em bad runs. Nunca use esses planos de stake no modo real, a menos que você saiba o que acontecerá após 10 derrotas consecutivas ou uma sequência esperada de perdas (ELS). Observe que **o modo de simulação nem sempre é preciso**. Apostas não correspondidas e liquidez, por exemplo, nem sempre podem ser simuladas de forma realista. Além disso, o modo de simulação funciona com dados atrasados da Betfair. Você pode ler mais sobre a precisão do modo de simulação na seção **7.1.3 Modo de simulação e modo real**. Ainda assim, **mesmo depois de usar o modo de simulação, use stakes pequenas e aumente essas stakes vagarosamente**.

14.4.34 Reverse Labouchere

Imagem 805



Este plano de stake requer que você defina uma sequência de números que será usada para calcular o tamanho da aposta.

O tamanho da aposta sempre é calculado pela soma do primeiro e do último número da sequência.

Se uma aposta for vencedora, o lucro é adicionado ao final da sequência (no Labouchere normal, as perdas são adicionadas ao final da sequência, não os lucros).

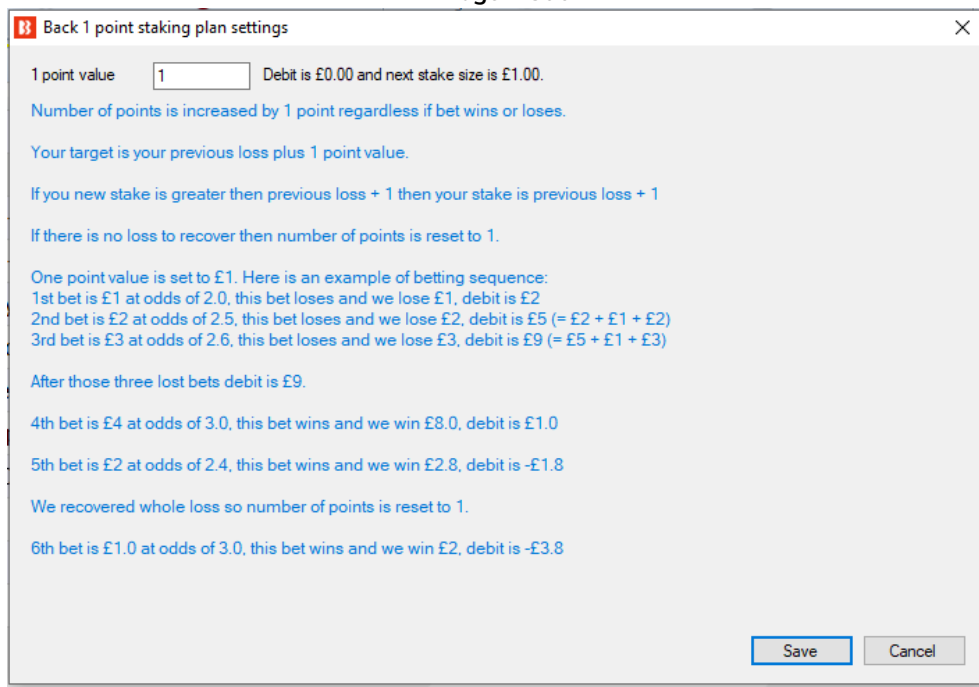
Se uma aposta for perdedora, o primeiro e o último número da sequência são removidos (no Labouchere normal, o primeiro e o último número são removidos após uma aposta vencedora, não perdedora).

Observação importante: Ao usar planos de stake que dependem do resultado de apostas anteriores, é uma boa ideia usar a regra **Unsettled markets** da aba Market conditions para impedir que novas apostas sejam feitas até que a aposta anterior seja liquidada.

AVISO: Reverse Labouchere é um plano de stake progressivo. As stakes aumentam após as perdas. Sempre que for usar um plano de stake pela primeira vez, recomendamos SEMPRE executá-lo no modo de simulação primeiro para ver se funciona conforme o esperado. Alguns planos de stake encontrados em outros lugares podem funcionar ligeiramente diferentes neste software. Se você não tiver certeza de como um plano de stake funciona, tente executar várias versões dele ao mesmo tempo no modo de simulação, cada uma com configurações ligeiramente diferentes. Essa é a maneira melhor e mais fácil de entender como um plano de stake funciona. Alguns planos de stake progressivos e com recuperação podem fazer com que as stakes aumentem rapidamente em bad runs. Nunca use esses planos de stake no modo real, a menos que você saiba o que acontecerá após 10 derrotas consecutivas ou uma sequência esperada de perdas (ELS). Observe que o modo de simulação nem sempre é preciso. Apostas não correspondidas e liquidez, por exemplo, nem sempre podem ser simuladas de forma realista. Além disso, o modo de simulação funciona com dados atrasados da Betfair. Você pode ler mais sobre a precisão do modo de simulação na seção 7.1.3 Modo de simulação e modo real. Ainda assim, mesmo depois de usar o modo de simulação, use stakes pequenas e aumente essas stakes vagarosamente.

14.4.35 Back 1 point staking plan

Imagem 806



Este plano de stake segue algumas regras simples para ajustar o tamanho da sua stake. Essas regras são:

- Adicionar 1 unidade após cada aposta
- Se o tamanho da stake for maior que o débito + 1 unidade, o novo tamanho da aposta é o débito + 1 unidade
- Se o débito for menor que zero, a nova stake é 1 unidade

A stake retornará ao valor inicial de 1 unidade assim que toda a perda for recuperada, mas aumentará se você continuar perdendo.

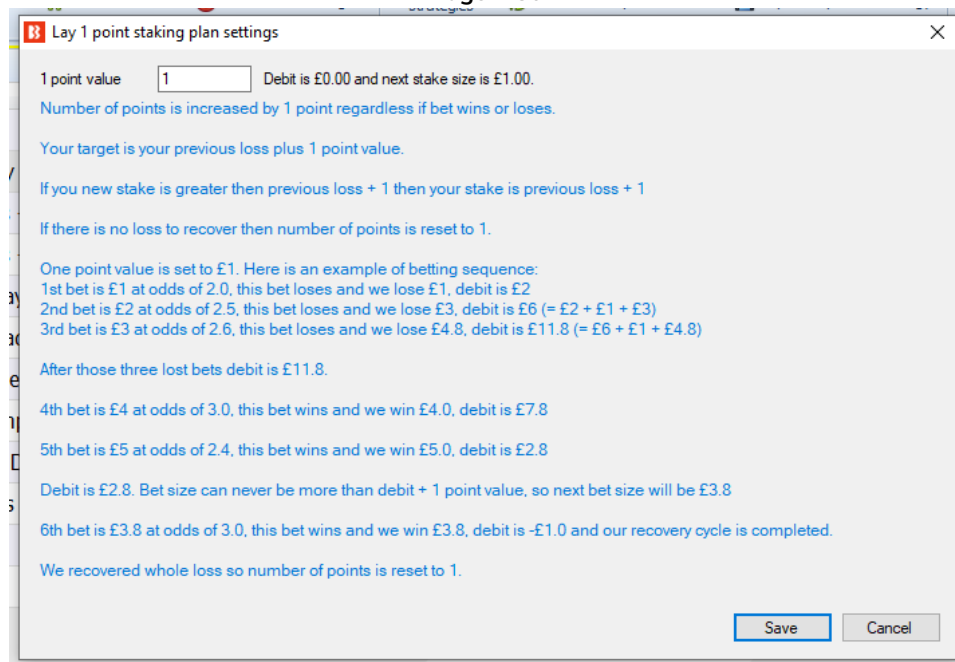
Observação importante: Ao usar planos de stake que dependem do resultado de apostas anteriores, é uma boa ideia usar a regra **Unsettled markets** da aba Market conditions para impedir que novas apostas sejam feitas até que a aposta anterior seja liquidada.

AVISO: Back 1 Point é um plano de stake progressivo. As stakes aumentam após as perdas. Sempre que for usar um plano

de stake pela primeira vez, recomendamos **SEMPRE** executá-lo no modo de simulação primeiro para ver se funciona conforme o esperado. Alguns planos de stake encontrados em outros lugares podem funcionar ligeiramente diferentes neste software. **Se você não tiver certeza de como um plano de stake funciona, tente executar várias versões dele ao mesmo tempo no modo de simulação, cada uma com configurações ligeiramente diferentes.** Essa é a maneira melhor e mais fácil de entender como um plano de stake funciona. Alguns planos de stake progressivos e com recuperação podem fazer com que as stakes aumentem rapidamente em bad runs. Nunca use esses planos de stake no modo real, a menos que você saiba o que acontecerá após 10 derrotas consecutivas ou uma sequência esperada de perdas (ELS). Observe que **o modo de simulação nem sempre é preciso.** Apostas não correspondidas e liquidez, por exemplo, nem sempre podem ser simuladas de forma realista. Além disso, o modo de simulação funciona com dados atrasados da Betfair. Você pode ler mais sobre a precisão do modo de simulação na seção **7.1.3 Modo de simulação e modo real.** Ainda assim, **mesmo depois de usar o modo de simulação, use stakes pequenas e aumente essas stakes vagarosamente.**

14.4.36 Lay 1 point staking plan

Imagem 807



Esta é a versão lay do plano de stake Back 1 Point e usa as mesmas regras. A stake é aumentada após cada aposta e é reduzida ou retorna ao valor inicial de 1 unidade quando as perdas são recuperadas.

Este plano de stake segue algumas regras simples para ajustar o tamanho da sua stake. Essas regras são:

- Adicionar 1 unidade após cada aposta
- Se o tamanho da stake for maior que o débito + 1 unidade, o novo tamanho da aposta é o débito + 1 unidade
- Se o débito for menor que zero, a nova stake é 1 unidade

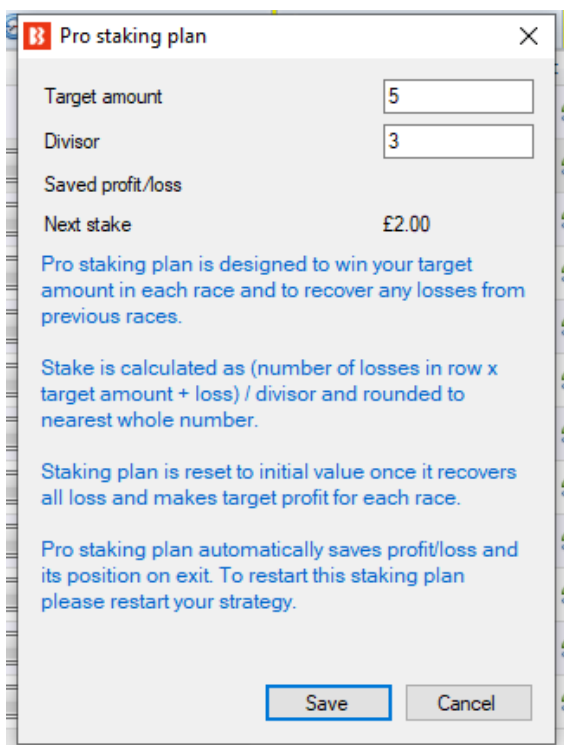
A stake retornará ao valor inicial de 1 unidade assim que toda a perda for recuperada, mas aumentará se você continuar perdendo.

Observação importante: Ao usar planos de stake que dependem do resultado de apostas anteriores, é uma boa ideia usar a regra **Unsettled markets** da aba Market conditions para impedir que novas apostas sejam feitas até que a aposta anterior seja liquidada.

AVISO: Lay 1 Point é um plano de stake progressivo. As stakes aumentam após as perdas. Sempre que for usar um plano de stake pela primeira vez, recomendamos SEMPRE executá-lo no modo de simulação primeiro para ver se funciona conforme o esperado. Alguns planos de stake encontrados em outros lugares podem funcionar ligeiramente diferentes neste software. Se você não tiver certeza de como um plano de stake funciona, tente executar várias versões dele ao mesmo tempo no modo de simulação, cada uma com configurações ligeiramente diferentes. Essa é a maneira melhor e mais fácil de entender como um plano de stake funciona. Alguns planos de stake progressivos e com recuperação podem fazer com que as stakes aumentem rapidamente em bad runs. Nunca use esses planos de stake no modo real, a menos que você saiba o que acontecerá após 10 derrotas consecutivas ou uma sequência esperada de perdas (ELS). Observe que o modo de simulação nem sempre é preciso. Apostas não correspondidas e liquidez, por exemplo, nem sempre podem ser simuladas de forma realista. Além disso, o modo de simulação funciona com dados atrasados da Betfair. Você pode ler mais sobre a precisão do modo de simulação na seção 7.1.3 Modo de simulação e modo real. Ainda assim, mesmo depois de usar o modo de simulação, use stakes pequenas e aumente essas stakes vagarosamente.

14.4.37 Pro staking plan

Imagem 808



Este plano de stake é projetado para ganhar o seu valor-alvo (target amount) em cada corrida e recuperar perdas das corridas anteriores.

A fórmula para calcular a stake é a seguinte:

$$\text{stake} = (\text{número de perdas consecutivas} \times \text{valor-alvo} + \text{perdas}) / \text{divisor}$$

A stake é arredondada para o número inteiro mais próximo. Isso significa que você não deve conseguir usar stakes muito pequenas com esse plano de stake.

Ao fechar o software, os lucros/perdas e a stake são salvos automaticamente e carregados na inicialização.

Observação importante: Ao usar planos de stake que dependem do resultado de apostas anteriores, é uma boa ideia usar a regra **Unsettled markets** da aba Market

conditions para impedir que novas apostas sejam feitas até que a aposta anterior seja liquidada.

AVISO: Pro staking plan é um plano de stake progressivo. As stakes aumentam após as perdas. Sempre que for usar um plano de stake pela primeira vez, recomendamos SEMPRE executá-lo no modo de simulação primeiro para ver se funciona conforme o esperado. Alguns planos de stake encontrados em outros lugares podem funcionar ligeiramente diferentes neste software. Se você não tiver certeza de como um plano de stake funciona, tente executar várias versões dele ao mesmo tempo no modo de simulação, cada uma com configurações ligeiramente diferentes. Essa é a maneira melhor e mais fácil de entender como um plano de stake funciona. Alguns planos de stake progressivos e com recuperação podem fazer com que as stakes aumentem rapidamente em bad runs. Nunca use esses planos de stake no modo real, a menos que você saiba o que acontecerá após 10 derrotas consecutivas ou uma sequência esperada de perdas (ELS). Observe que o modo de simulação nem sempre é preciso. Apostas não correspondidas e liquidez, por exemplo, nem sempre podem ser simuladas de forma realista. Além disso, o modo de simulação funciona com dados atrasados da Betfair. Você pode ler mais sobre a precisão do modo de simulação na seção 7.1.3 Modo de simulação e modo real. Ainda assim, mesmo depois de usar o modo de simulação, use stakes pequenas e aumente essas stakes vagarosamente.

14.5 After bet rules

As regras After bet rules são usadas para monitorar e gerenciar as apostas feitas pelas estratégias. Geralmente, ao fazer trading, precisamos fazer mais de uma aposta por seleção e, nesses casos, depois que uma aposta for feita, outra aposta é feita posteriormente para garantir o lucro ou minimizar o prejuízo. Essas regras são projetadas para garantir que as apostas feitas completem seu objetivo antes que novas apostas possam ser feitas na mesma seleção. Elas dão instruções ao bot de ações a serem tomadas após as apostas iniciais serem feitas. Se você deseja configurar uma segunda aposta para encerrar a posição, regras de hedge ou outras ações, as regras After bet rules são necessárias.

Imagem 809

Type	Name	Initial	Status	Add rule	Description
	Cancel all unmatched bets when X bets get matched	<input type="checkbox"/>	<input type="checkbox"/>		Cancels all initial unmatched bets by this strategy when X bets are matched.
	Cancel bet if unmatched	<input type="checkbox"/>	<input type="checkbox"/>		Cancels unmatched initial bet when settings are satisfied.
	First in the queue	<input type="checkbox"/>	<input type="checkbox"/>		Updates unmatched initial bet to worse price so that bet offers best price on market for that selection.
	Hedge or close position	<input type="checkbox"/>	<input checked="" type="checkbox"/>		Hedges places bet so that you get equal profit/loss regardless of outcome.
	Place bets when number of matched/unmatched bets on ma...	<input type="checkbox"/>	<input type="checkbox"/>		Allow strategy to proceed with placing new bets (if it is designed to do that) only when number of matched/unmatched bets by this strategy is in range.
	Trade out (second) bet	<input type="checkbox"/>	<input checked="" type="checkbox"/>		Places unmatched trade out bet for initial bet placed by this strategy so that you get sure profit if both bets get matched.

Imagem 810

[EXAMPLE] - Horses - Trade before in play		PAUSED	0	£17.48	4/7	57.00%	£17.48	210731-HL...
Bets	Market conditions	Selection conditions	Price settings	Staking	After bet rules	Safety rules	Reports	Other information
DEL	Up	Down	Name	Edit	Description			
			Trade out (second) bet		Trade out at better price by 5 ticks. Trade out only when initial bet is matched. Available price must be in price range of 1.01 - 20. Bets persistence is set to "Keep" (u...			
			Hedge		Hedge 00:00:05 before start time. Hedge will ask for worse price by 2 ticks. Hedge will monitor actual price for change. Hedge will use all selection bets to calculate h...			

A estratégia de exemplo Horses – Trade before in play mostrou como as regras After bet rules podem ser usadas para fazer uma segunda aposta para encerrar a posição depois que a aposta inicial for feita e, além disso, fazer uma aposta opcional de hedge para sair do trade em um determinado ponto, se necessário.

As regras After bet rules estão sempre conectadas com uma aposta feita e só são ativadas após essa aposta ser feita. Essa aposta feita é chamada de **APOSTA INICIAL**.

O ciclo é o seguinte:

1. A estratégia faz uma aposta, a **APOSTA INICIAL**.
2. As regras After bet rules são ativadas para essa **APOSTA INICIAL**.
3. Após a execução das regras After bet rules, o ciclo é concluído e a estratégia pode **fazer uma nova aposta**. Essa será **uma nova APOSTA INICIAL** para a qual **novas regras After bet rules** serão ativadas.

14.5.1 Cancel bet if unmatched

Esta é uma regra muito útil que te ajuda a automatizar as ações que você geralmente toma para tentar fazer com que as apostas sejam correspondidas quando está apostando manualmente.

Imagem 811

The screenshot shows the 'Cancel bet if unmatched' dialog box with the 'General settings' tab selected. The title bar says 'Cancel bet if unmatched'. Inside, there are two tabs: 'General settings' and 'Market conditions'. Under 'General settings', there is a section titled 'Cancel bet if unmatched' with a list of conditions, each with a checkbox and a corresponding value in a dropdown or text box. The conditions are:

- ☐ Cancel X seconds before the start time (30s)
- ☐ Cancel X seconds after the start time (60s)
- ☐ Cancel if unmatched for X seconds (60s)
- ☐ Cancel if price goes below price (2)
- ☐ Cancel if price goes above price (15)
- ☐ Cancel if price goes up by % (20)
- ☐ Cancel if price goes down by % (20.00%)
- ☐ Cancel if price goes up by value (1)
- ☐ Cancel if price goes down by value (1)
- ☐ Cancel if price goes up by ticks (2)
- ☒ Cancel if price goes down by ticks (2)
- ☒ Cancel all related bets to initial bet for this selection*

Below these conditions, there is a 'Price to monitor for change' dropdown set to 'Last traded price'. At the bottom, there is a checkbox 'Do not cancel other "After bet rules", leave them to execute even if bet is canceled' which is unchecked. A note at the bottom states: '* It will cancel any bets that were placed because initial bet was placed e.g. if trade out bet was placed after initial bet is placed then that bet will be canceled too if it is unmatched'. There are 'Save' and 'Cancel' buttons at the bottom right.

A regra **Cancel bet if unmatched** é usada para cancelar uma aposta se ela não for correspondida após X segundos, até que o preço mude ou até que o mercado entre ao vivo. Essa regra normalmente é usada quando se propõe um preço melhor do que o do mercado. Assim que a aposta não correspondida (nesse caso, a aposta inicial) for cancelada, a estratégia considerará esse ciclo de aposta/trading concluído e uma nova aposta poderá ser feita na mesma seleção pela mesma estratégia.

Imagem 812

The screenshot shows the 'Cancel bet if unmatched' dialog box with the 'Market conditions' tab selected. The title bar says 'Cancel bet if unmatched'. Inside, there are two tabs: 'General settings' and 'Market conditions'. Under 'Market conditions', there is a checkbox 'Cancel bet if following conditions are satisfied' which is checked. Below this checkbox is a table with columns 'X', 'Up', 'Down', 'Name', 'Edit', and 'Description'. The table is currently empty. To the right of the table is an 'Add' button. A dropdown menu is open, showing a list of market conditions to add:

- Football - Bet when score (Multi)
- Football - Match minute
- Football - In play statistics (Multi)
- Football - In play statistics (inplaytrading / inplaysanner) (Multi)
- Football - Match events (goal, red/yellow card, penalty) (Multi)
- Football - Match status
- Market status change delay
- Min/max required price for selection on market (Multi)
- Only if selected strategy has bets (Multi)
- Overround/book percentage
- Racing - Race in play time
- Racing - Race status
- Time to bet
- Tennis - Bet when fifteen score
- Tennis - Bet when game score
- Tennis - Bet when set score

Também é possível adicionar condições de mercado (Market conditions) às regras de cancelamento de apostas não correspondidas. Nesse caso, você pode configurar para cancelar as apostas não

correspondidas se o placar mudar no futebol, o status do mercado mudar nas corridas de cavalos, o placar do game mudar no tênis, etc.

14.5.2 Hedge or close position

A regra **Hedge** é usada para fazer uma aposta que nos dará **lucros ou perdas iguais, independentemente de nossa seleção ganhar ou perder**. Há também uma opção para alterar a função de hedge para uma função de **encerramento** de posição que pode ser usada para obter **lucro ou prejuízo em um resultado e zero lucro/zero perda em outro**.

As 3 principais áreas que controlam o acionamento da função hedge são:

A seção **“Conditions”** no lado direito da aba General settings da regra Hedge.

A aba **“Sport specific settings”**.

A aba **“Market conditions for hedge”**.

Esses podem ser configurados com as opções OR/AND da seção **“Settings logical operator”** para que o hedge seja acionado se apenas **uma** das condições for cumprida (OR) ou apenas se **todas** as condições forem cumpridas (AND).

A regra Hedge do Bf Bot Manager é uma das ferramentas mais úteis para estratégias automatizadas. É essa regra que controla o que a estratégia fará depois de ter feito a aposta inicial.

Imagem 813: Regra Hedge - Aba General Settings

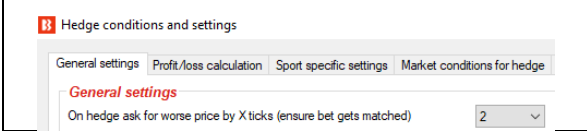
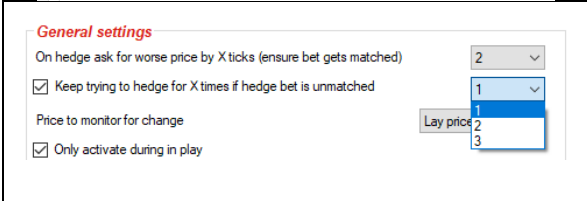
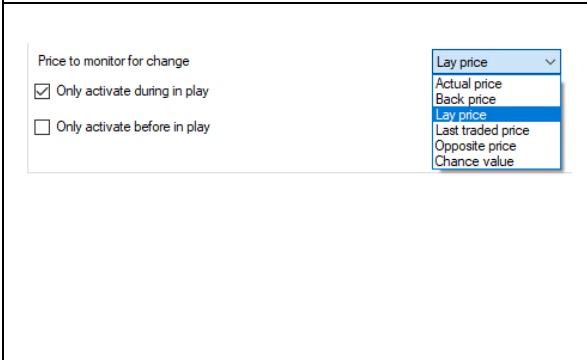
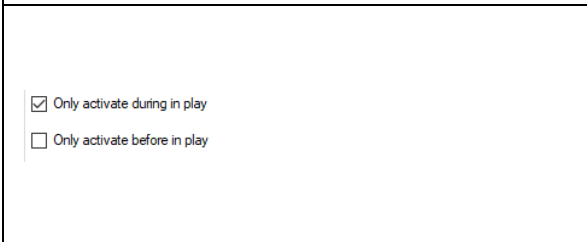
	<p>On hedge ask for worse price serve para ajudar a garantir que a aposta seja correspondida.</p>
	<p>Keep trying to hedge for X times if hedge bet is unmatched pode ser configurado para instruir a estratégia a cancelar a aposta não correspondida e recolocá-la até 3 vezes no preço disponível atualmente (num preço pior, caso esteja ativado).</p>
	<p>Price to monitor for change é o preço que é comparado com o preço da aposta inicial. A função de hedge é usada para realizar o hedge da posição em uma seleção onde a aposta inicial foi colocada. O preço da aposta inicial é comparado com o preço disponível que definimos aqui. Esses dois preços são comparados usando as condições da seleção da seção “Conditions” e, se uma das condições selecionadas for verdadeira, a função de hedge é acionada.</p>
	<p>Only activate during in-play (ativo somente durante o evento) e Only activate before in-play (ativo somente antes do início do evento) permite que o tempo da função de hedge seja limitado. Se nenhuma dessas duas caixas estiver marcada, a regra de hedge estará ativa o tempo todo.</p>

Imagem 814: Regra Hedge - Settings logical operator

<p>Settings logical operator</p> <p>Use following logical operator on hedge settings</p> <p><input checked="" type="radio"/> OR (default value)</p> <p><input type="radio"/> AND</p> <p>"OR" logic will allow hedge to execute if ONE of the settings/rules set at "Conditions", "Horse races", "Football" or "Market conditions" groups is satisfied.</p> <p>"AND" logic will allow hedge to execute if ALL settings/rules set at "Conditions", "Horse races", "Football" or "Market conditions" groups are satisfied.</p>	<p>Aqui, podemos definir o operador lógico como AND ou OR para as condições de hedge. Desta forma, podemos criar inúmeros gatilhos e exigir apenas um deles para que o hedge seja ativado (OR) ou podemos criar inúmeras condições conectadas e exigir que todas sejam cumpridas para que o hedge seja ativado (AND). Há 4 áreas de condições que estão associadas a isso: "Conditions", "Sport specific settings" ("Horse races" e "Football") e "Market conditions".</p>
--	---

Imagem 815

Imagem 816: Regra Hedge - Conditions

<p>Conditions</p> <p><input type="checkbox"/> Hedge X seconds before the start time 30s</p> <p><input type="checkbox"/> Hedge X seconds after the start time 60s</p> <p><input type="checkbox"/> Hedge after X seconds 60s</p>	<p>Essas 3 opções permitem que você defina momentos específicos para a realização do hedge. Se o operador lógico estiver definido como OR, o bot realizará o hedge naquele momento, independentemente de outras condições. Se o operador lógico estiver definido como AND, o bot tentará realizar o hedge naquele momento se as outras condições também estiverem satisfeitas. Hedge after X seconds significa que o bot realizará o hedge um determinado tempo após a primeira aposta ser feita.</p>
<p><input checked="" type="checkbox"/> Hedge if price goes below price 1.5</p> <p><input type="checkbox"/> Hedge if price goes above price 15</p>	<p>Essas 2 opções permitem configurar o gatilho do hedge para caso as odds forem acima ou abaixo de determinado valor. Para essa estratégia de Lay ao Empate, o hedge será realizado se as odds forem abaixo de 1.5. Isso geralmente ocorre quando a partida está chegando ao final e continua empatada.</p>

Regras da estratégia

<div> <input checked="" type="checkbox"/> Hedge if price goes up by % <div>25</div> </div> <div> <input type="checkbox"/> Hedge if price goes down by % <div>20.00% ▾</div> </div> <div> <input type="checkbox"/> Hedge if price goes up by value <div>1</div> </div> <div> <input type="checkbox"/> Hedge if price goes down by value <div>1</div> </div> <div> <input type="checkbox"/> Hedge if price goes up by ticks <div>2</div> </div> <div> <input type="checkbox"/> Hedge if price goes down by ticks <div>2</div> </div>	<p>Essas 6 opções possibilitam configurar o gatilho do hedge para que seja ativado conforme o preço subir ou descer. A mudança de preço pode ser mensurada em porcentagem, valor ou ticks. Nesse exemplo de Lay ao Empate, o hedge será realizado se a odd subir 25%. Isso geralmente ocorre quando um gol é marcado.</p>
<div> <input type="checkbox"/> Hedge if possible to win X% of maximum possible profit <div>20.00% ▾</div> </div>	<p>Essa opção realiza o hedge se uma porcentagem do potencial lucro for atingida. Por exemplo, se uma aposta inicial de £10 a 5.00 tivesse um possível lucro de £40 e essa opção estivesse configurada em 25%, o hedge seria realizado caso pudéssemos fechar a posição com um lucro de £10 independentemente do resultado.</p>
<div> <input type="checkbox"/> Hedge to minimize loss, when loss is greater than X% of current exposure <div>20.00% ▾</div> </div>	<p>Essa opção realiza o hedge se uma porcentagem do potencial prejuízo for atingida. Se a nossa responsabilidade fosse £100, mas quiséssemos zerar a nossa posição antes que tudo fosse perdido, poderíamos usar essa opção. Para quem utiliza o método Lay ao Empate, fechar a posição de acordo com o prejuízo ao invés de fechá-la de acordo com a queda das odds seria uma maneira de nivelar as perdas.</p>
<div> <input checked="" type="checkbox"/> Use above price conditions only if initial bet is Matched <div></div> </div>	<p>Essa opção serve para garantir que o hedge só seja realizado se a aposta inicial foi correspondida.</p>
<div> <input type="checkbox"/> Only hedge at better price than initial bet price <div></div> </div>	<p>Essa opção impede que o hedge seja realizado em um preço pior que o inicial.</p>
<div> <input type="checkbox"/> Use trailing stop loss logic to activate hedge/close. This option should be used in combination with price change by ticks, percents or value options above <div></div> </div> <div> <input type="checkbox"/> Use trailing stop loss logic to activate hedge/close. This option should be used in combination with price change by ticks, percents or value options above <div></div> </div>	<p>Essa opção ativará o hedge se os preços mudarem em uma determina porcentagem, ticks ou valor, com base nos preços monitorados ao vivo, não no preço da aposta inicial. Essa regra irá monitorar a mudança de preço e não fará hedge se o preço estiver se movimentando a seu favor, em vez disso, registrará os preços mínimo e máximo e, se o preço começar a se movimentar contra você, usará esses valores de preço mínimo e máximo registrados para calcular a variação do preço. Suponhamos que você apostou £10 em back a 5.0 e definiu para executar o hedge quando o preço subir 0.5 (para limitar as perdas), por exemplo, mas o preço caiu para 4.0 e depois caiu novamente para 3.25. Depois disso, o preço subiu para 3.9. Nesse momento, o preço mudou em +0.65 (3.9 - 3.25) e o hedge será executado quando a mudança de preço for superior a 0.5. Essa função (trailing stop loss) não esperará que o preço suba para 5.0 (5.0 + 0.5) para ser executada. Ela será executada a um preço mais baixo e salvará uma parte do lucro.</p>

Imagem 817: Regra Hedge - Aba Sport specific settings

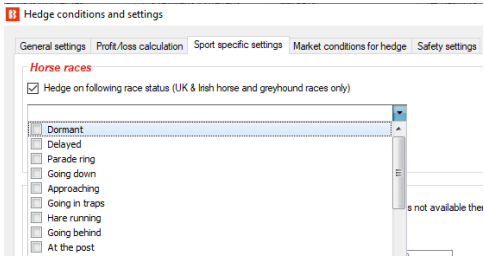
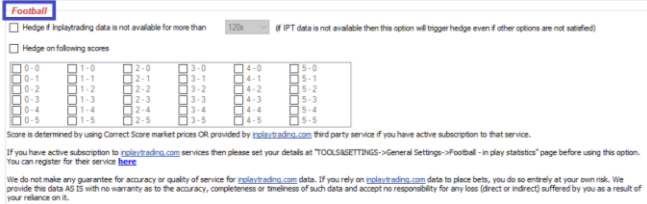
	<p>A seção Horse races da aba Specific sports settings permite que o hedge seja realizado de acordo com o status da corrida (mas isso só se aplica às corridas de cavalos e galgos do Reino Unido e da Irlanda).</p>
	<p>A seção Football da aba Specific sports settings permite que o hedge seja realizado: se os dados ao vivo não estiverem disponíveis por um período específico de tempo OU em placares específicos.</p>

Imagem 818: Regra Hedge - Aba Market conditions for hedge

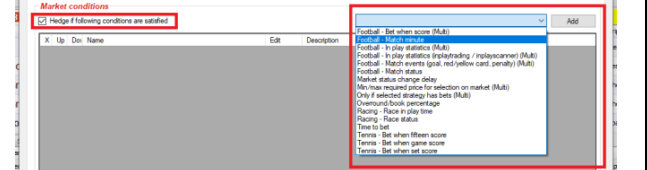
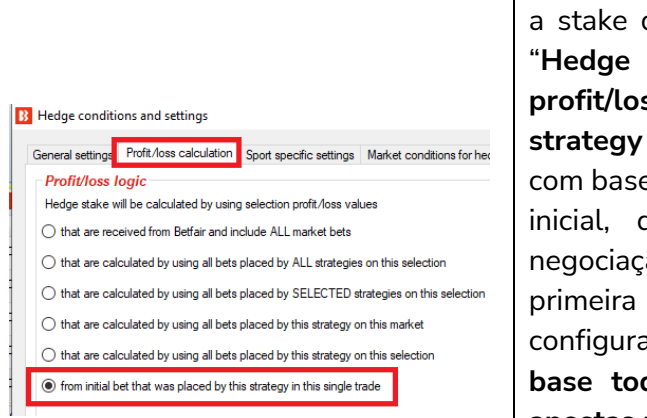
	<p>Essa função permite que inúmeras condições de mercado sejam utilizadas para configurar o hedge. Isso é muito útil para criar regras de hedge muito específicas e conectadas aos acontecimentos do evento, placares, dados, etc.</p>
--	---

Imagem 819: Regra Hedge - Aba Market conditions for hedge

	<p>A aba Profit/loss calculation é importante para definir como a stake de hedge será calculada. A configuração padrão é “Hedge stake will be calculated by using selection profit/loss values from initial bet that was placed by the strategy in this single trade” (a stake de hedge será calculada com base nos valores de ganhos/perdas da seleção da aposta inicial, que foi feita por esta estratégia numa única negociação). Isso significa que o hedge terá como base a primeira aposta feita por esta estratégia. É possível utilizar configurações mais avançadas nas quais o hedge terá como base todas as apostas feitas neste mercado, todas as apostas feitas nesta seleção, todas as apostas feitas nesta seleção por estratégias selecionadas, todas as apostas desta estratégia neste mercado ou todas as apostas desta estratégia nesta seleção.</p>
---	---

Regras da estratégia

<p>Profit/loss logic</p> <p>Hedge stake will be calculated by using selection profit/loss values</p> <ul style="list-style-type: none"> <input checked="" type="radio"/> that are received from Betfair and include ALL market bets <input type="radio"/> that are calculated by using all bets placed by ALL strategies on this selection <input type="radio"/> that are calculated by using all bets placed by SELECTED strategies on this selection <input type="radio"/> that are calculated by using all bets placed by this strategy on this market <input type="radio"/> that are calculated by using all bets placed by this strategy on this selection <input type="radio"/> from initial bet that was placed by this strategy in this single trade 	<p>Usa os valores de possíveis lucros/perdas da Betfair que incluem TODAS as apostas naquele mercado. Essa é a forma mais confiável, mas inclui todas as apostas, não só as apostas feitas por esta estratégia. Você pode obter os valores errados de hedge se você executar várias estratégias separadamente e desejar que elas funcionem individualmente.</p>
<p>Profit/loss logic</p> <p>Hedge stake will be calculated by using selection profit/loss values</p> <ul style="list-style-type: none"> <input type="radio"/> that are received from Betfair and include ALL market bets <input type="radio"/> that are calculated by using all bets placed by ALL strategies on this selection <input checked="" type="radio"/> that are calculated by using all bets placed by SELECTED strategies on this selection <input type="radio"/> that are calculated by using all bets placed by this strategy on this market <input type="radio"/> that are calculated by using all bets placed by this strategy on this selection <input type="radio"/> from initial bet that was placed by this strategy in this single trade 	<p>Usa os valores de possíveis lucros/perdas que incluem TODAS as apostas feitas por TODAS as estratégias naquele mercado para AQUELA SELEÇÃO. Isso significa que, se tivermos duas estratégias, A e B, e na estratégia A o hedge for acionado, a estratégia A cancelará as apostas não correspondidas das estratégias A e B e usará as apostas correspondidas por ambas as estratégias para calcular os valores de possíveis lucros/perdas para fazer a aposta de hedge.</p>
<p>Profit/loss logic</p> <p>Hedge stake will be calculated by using selection profit/loss values</p> <ul style="list-style-type: none"> <input type="radio"/> that are received from Betfair and include ALL market bets <input type="radio"/> that are calculated by using all bets placed by ALL strategies on this selection <input type="radio"/> that are calculated by using all bets placed by SELECTED strategies on this selection <input checked="" type="radio"/> that are calculated by using all bets placed by this strategy on this market <input type="radio"/> that are calculated by using all bets placed by this strategy on this selection <input type="radio"/> from initial bet that was placed by this strategy in this single trade 	<p>Usa os valores de possíveis lucros/perdas que incluem TODAS as apostas feitas pelas estratégias SELECIONADAS naquele mercado para AQUELA SELEÇÃO. Isso permite que você selecione as estratégias cujas apostas devem ser incluídas no cálculo de lucros/perdas ao calcular a stake da aposta de hedge.</p>
<p>Profit/loss logic</p> <p>Hedge stake will be calculated by using selection profit/loss values</p> <ul style="list-style-type: none"> <input type="radio"/> that are received from Betfair and include ALL market bets <input type="radio"/> that are calculated by using all bets placed by ALL strategies on this selection <input type="radio"/> that are calculated by using all bets placed by SELECTED strategies on this selection <input checked="" type="radio"/> that are calculated by using all bets placed by this strategy on this market <input type="radio"/> that are calculated by using all bets placed by this strategy on this selection <input type="radio"/> from initial bet that was placed by this strategy in this single trade 	<p>Usa os valores de possíveis lucros/perdas que incluem TODAS as apostas feitas por ESTA estratégia em TODAS as seleções daquele MERCADO. Essa é uma opção comum ao executar mais de uma estratégia. Ela usa apenas as apostas da estratégia em que o hedge foi acionado para calcular a stake da aposta de hedge.</p>
<p>Profit/loss logic</p> <p>Hedge stake will be calculated by using selection profit/loss values</p> <ul style="list-style-type: none"> <input type="radio"/> that are received from Betfair and include ALL market bets <input type="radio"/> that are calculated by using all bets placed by ALL strategies on this selection <input type="radio"/> that are calculated by using all bets placed by SELECTED strategies on this selection <input type="radio"/> that are calculated by using all bets placed by this strategy on this market <input type="radio"/> that are calculated by using all bets placed by this strategy on this selection <input checked="" type="radio"/> from initial bet that was placed by this strategy in this single trade 	<p>Usa apenas a stake da aposta inicial para obter os valores de possíveis lucros/perdas. Essa opção significa que apenas usará a stake da aposta inicial feita por esta estratégia naquela seleção e que ignorará outras apostas (esta é a configuração padrão, a menos que seja alterada manualmente).</p>
<p>Close position settings</p> <p><input type="checkbox"/> Use close position logic instead of hedge</p>	<p>A opção close position transforma a aposta de hedge (encerra a posição com lucro igual em todos os resultados) em uma aposta para encerrar a posição (encerra a posição com lucro nesta seleção e zerado nos outros resultados).</p>

A funcionalidade Close position funciona da mesma forma que a funcionalidade Hedge. A única diferença é a forma como a stake é calculada.

Apostas em lay encerram apostas iniciais em back.

Apostas em back encerram apostas iniciais em lay.

Se você optar por encerrar uma posição fazendo uma aposta em back, o tamanho da aposta será calculado para que você não perca dinheiro ou para que ganhe dinheiro se aquela seleção vencer. Isso que significa que essa funcionalidade fará apostas para que você não perca nada se a seleção ganhar, mas se a seleção perder, você poderá perder dinheiro. Quando essa aposta de encerramento é correspondida e combinada com a aposta inicial, significa que você pode lucrar se a seleção vencer e empatar se a seleção perder, mas somente se a aposta de encerramento for correspondida por as configurações que exigem um preço melhor do que o preço da aposta inicial. É importante entender isso.

Se você optar por encerrar uma posição fazendo uma aposta em lay, o tamanho da aposta será calculado para que você não perca dinheiro ou para que ganhe dinheiro se aquela seleção perder. Se a seleção vencer, você poderá perder dinheiro.

Se você tiver uma aposta de £10 em lay a 3.2 e você optar por encerrar a posição quando o preço for acima de 4.0, por exemplo, se você encerrar a posição fazendo uma aposta em back a 5.0, você ganhará £18 se a seleção vencer e £0 se a seleção perder.

Encerramento de apostas:

Se você encerrar uma posição **quando a sua seleção tiver odds melhores do que a aposta inicial, isso te dará lucro se a seleção vencer e empate (zero a zero) se a seleção perder.**

Se você encerrar uma posição **quando a sua seleção tiver odds piores do que a aposta inicial, isso te dará lucro ou empate (zero a zero) se a seleção vencer e prejuízo se a seleção perder.**

O mesmo é verdadeiro para apostas de hedge:

Se você realizar o hedge de uma posição **quando a sua seleção tiver odds melhores do que a aposta inicial, isso te dará **lucro lucro** igual se a seleção vencer ou perder.**

Se você realizar o hedge de uma posição **quando a sua seleção tiver odds piores do que a aposta inicial, isso te dará **prejuízo igual** se a seleção vencer ou perder.**

Use a opção “Only hedge at better price than initial bet price” da seção Conditions da aba General settings se quiser que o hedge ou o encerramento de posição (close position) seja realizado somente em um preço melhor do que o preço da aposta inicial.

Imagem 820

☐ Hedge to minimize loss, when loss is greater than X% of current exposure 20.00%

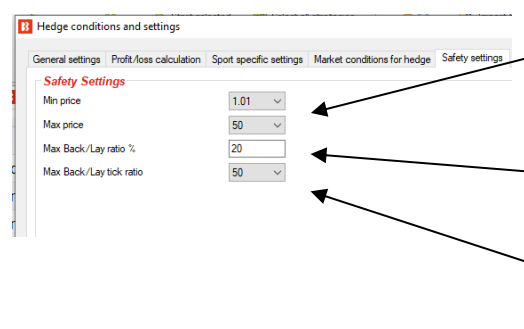
☐ Use above price conditions only if initial bet is Matched

☒ Only hedge at better price than initial bet price

☐ Use trailing stop loss logic to activate hedge/close. This option should be used in combination with price change by ticks, percents or value options above

Save Cancel

Imagem 821: Regra Hedge - Safety settings



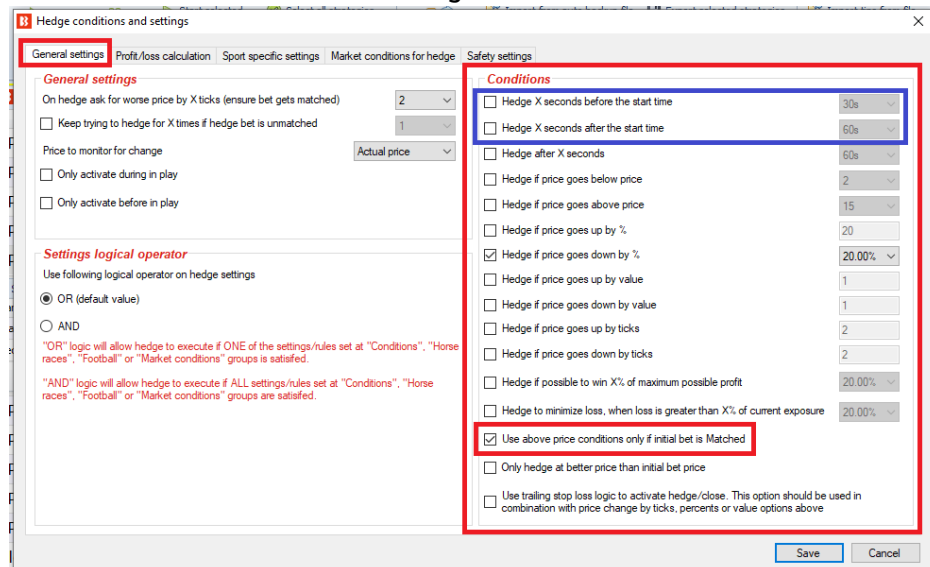
A aba **Safety settings** existe para um controle extra sobre quais tipos de apostas de hedge podem ser feitas.

Min price (preço mínimo) e **Max price** (preço máximo) limitam as odds nas quais o hedge pode ser realizado. Quando as apostas são feitas durante o evento, é importante especificar quais odds são aceitáveis.

Max Back/Lay ratio % serve para se certificar de que as odds estão próximas em termos de porcentagem.

Max Back/Lay tick ratio serve para se certificar de que as odds estão próximas em termos de ticks.

Imagem 822



Na parte inferior da seção Conditions, há uma condição **“Use above price conditions only if initial bet is Matched”** para especificar que o hedge não deve ser realizado se a primeira aposta não for correspondida.

Observação: As duas primeiras condições dessa seção, **“Hedge X seconds before the start time”** **“Hedge X seconds after the start time”**, são acionadas, respectivamente, antes ou após o horário de início do evento, independentemente da condição **“Use above price conditions only if initial bet is Matched”** estar marcada ou não. Outras condições funcionam em combinação com a condição **“Use above price conditions only if initial bet is Matched”** e, se essa condição estiver desmarcada, as demais condições acionarão a função de hedge mesmo que a aposta inicial não tenha sido correspondida, mas se essa condição estiver marcada, as condições só ativarão a função de hedge se a aposta inicial for correspondida ou parcialmente correspondida.

A opção **“Only hedge at better price than initial bet price”** garante que o hedge seja ativado apenas quando pudermos realizar o hedge a um preço melhor do que o preço da aposta inicial. Isso deve garantir que obtenhamos lucro se estivermos apenas realizando o hedge da aposta inicial.

Regras da estratégia

A regra Hedge foi usada em duas das estratégias de exemplo:

Football - Lay The Draw

Horses - Trade before in play

Na estratégia de exemplo Football - Lay the Draw, queremos que o bot só encerre a posição durante o evento, aposte em um preço 2 ticks pior para garantir que a aposta seja correspondida, siga o preço do lay, encerre a posição em prejuízo se a odd do empate for abaixo de 1.5 e encerre a posição em lucro se o preço do empate subir 25% ou mais.

Imagem 823: Regra Hedge

Na estratégia de exemplo Football - Lay the Draw, queremos que o bot:

Só encerre a posição durante o evento.

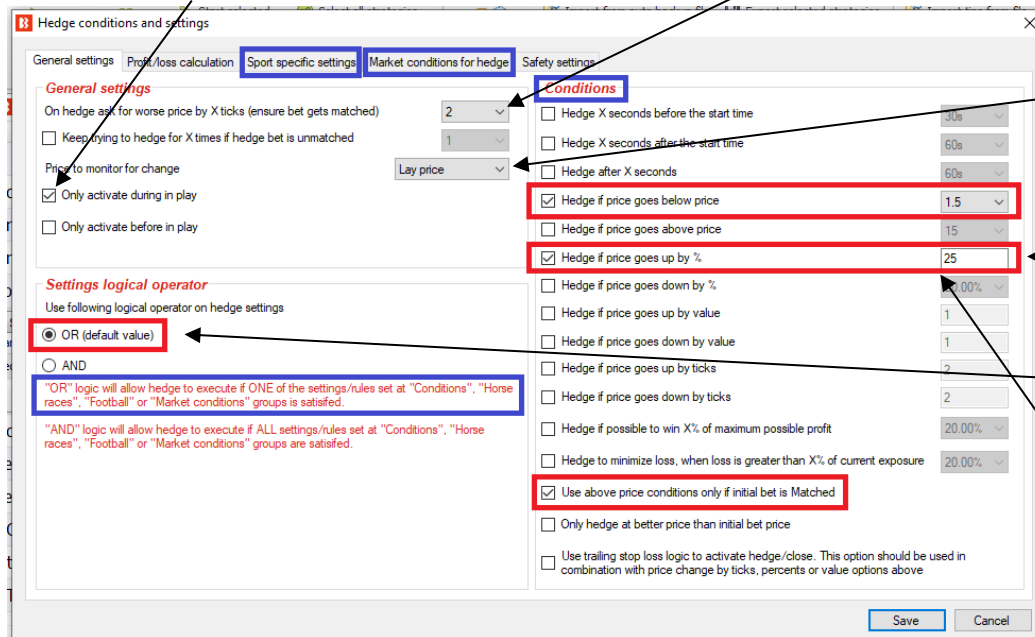
Aposte em um preço 2 ticks pior para garantir que seja correspondida

Siga o preço do lay.

Feche a posição em red se a odd do empate for abaixo de 1.5

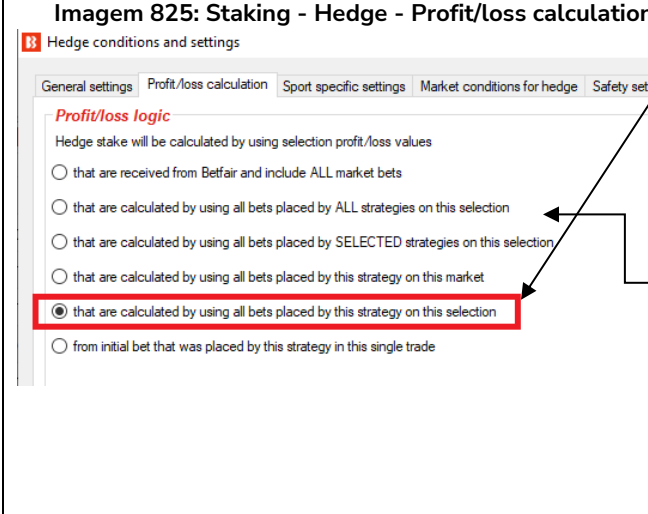
ou

Feche a posição em lucro se o preço do empate subir 25% ou mais (geralmente ocorre quando um gol



é marcado).

Na estratégia de exemplo Horses - Trade before in play, precisamos configurar uma aposta de hedge para realizar o hedge das posições quando faltarem 5 segundos para o início do evento. A regra hedge tem 5 configurações ativas na aba General settings e 1 configuração ativa na aba Profit/loss calculation.

<p>Imagem 824: Staking - Hedge - General settings</p>  <p>General settings</p> <p>On hedge ask for worse price by X ticks (ensure bet gets matched) 2</p> <p><input checked="" type="checkbox"/> Keep trying to hedge for X times if hedge bet is unmatched 1</p> <p>Price to monitor for change Actual price</p> <p><input type="checkbox"/> Only activate during in play</p> <p><input type="checkbox"/> Only activate before in play</p> <p>Settings logical operator</p> <p>Use following logical operator on hedge settings</p> <p><input checked="" type="radio"/> OR (default value)</p> <p><input type="radio"/> AND</p> <p>"OR" logic will allow hedge to execute if ONE of the settings/rules set at "Conditions", "Horse races", "Football" or "Market conditions" groups is satisfied.</p> <p>"AND" logic will allow hedge to execute if ALL settings/rules set at "Conditions", "Horse races", "Football" or "Market conditions" groups are satisfied.</p>	<p>Esta estratégia está configurada para propor um preço 2 ticks pior. Isso serve para garantir que as apostas tenham uma boa chance de serem correspondidas.</p> <p>Se a primeira tentativa de hedge não for correspondida, o bot tentará novamente apenas uma vez.</p> <p>A estratégia utilizará o actual price ao monitorar a mudança de preço. Actual price corresponde ao preço relevante para a aposta de hedge. Se a aposta de hedge for em lay, os preços do lay serão monitorados. Se a aposta de hedge for em back, os preços do back serão monitorados. Nesta estratégia de exemplo, a fim de equilibrar as múltiplas apostas em múltiplas seleções, as apostas em back ou lay podem ser feitas pela regra de hedge, caso em que é necessário verificar o preço relevante para cada tipo de aposta.</p>
<p>Esta regra de hedge tem apenas 1 gatilho definido, então ambos os operadores lógicos OR ou AND funcionariam bem. A regra está configurada para realizar o hedge 5 segundos antes do início do evento. Portanto, o hedge será realizado independentemente de qualquer coisa.</p>	
 <p>General settings</p> <p>On hedge ask for worse price by X ticks (ensure bet gets matched) 2</p> <p><input checked="" type="checkbox"/> Keep trying to hedge for X times if hedge bet is unmatched 1</p> <p>Price to monitor for change Actual price</p> <p>Conditions</p> <p><input checked="" type="checkbox"/> Hedge X seconds before the start time 5s</p> <p><input type="checkbox"/> Hedge X seconds after the start time 60s</p> <p><input type="checkbox"/> Hedge after X seconds 60s</p>	
<p>Imagem 825: Staking - Hedge - Profit/loss calculation</p>  <p>Profit/loss logic</p> <p>Hedge stake will be calculated by using selection profit/loss values</p> <p><input type="radio"/> that are received from Betfair and include ALL market bets</p> <p><input type="radio"/> that are calculated by using all bets placed by ALL strategies on this selection</p> <p><input type="radio"/> that are calculated by using all bets placed by SELECTED strategies on this selection</p> <p><input type="radio"/> that are calculated by using all bets placed by this strategy on this market</p> <p><input checked="" type="radio"/> that are calculated by using all bets placed by this strategy on this selection</p> <p><input type="radio"/> from initial bet that was placed by this strategy in this single trade</p>	<p>A configuração padrão da aba Profit/loss calculation foi alterada para que o hedge seja calculado usando todas as apostas feitas por esta estratégia nesta seleção. Isso serve para que as apostas de encerramento de posição de cada seleção sejam incluídas nos cálculos de hedge de cada seleção.</p> <p>No entanto, se houverem apostas em várias seleções num mesmo mercado, o lucro total do mercado não será igual em todos os resultados. Para isso, seria necessário utilizar a opção acima, que utiliza todas as apostas feitas por esta estratégia neste mercado.*</p>

*Utilizar todas as apostas feitas por esta estratégia neste mercado não garante que os lucros/perdas iguais serão alcançados em todos os casos. Esta opção apenas diz ao bot para colocar as apostas de modo a tentar obter lucros/perdas iguais. Se as outras condições de hedge forem cumpridas e o hedge for acionado para cada uma das seleções, as apostas de hedge serão colocadas para obter lucros/perdas iguais, independentemente do resultado. No entanto, se qualquer uma dessas apostas de hedge não for correspondida, o potencial lucro/perda final será diferente para cada seleção. Além disso, se o hedge for

Regras da estratégia

acionado apenas para algumas seleções, mas não para outras, o lucro/perda final não será igual.

Para a estratégia de exemplo “Horses - Trade before in-play”, o hedge é acionado pelo tempo (5 segundos antes do início da corrida). Então, se selecionarmos a opção que utiliza todas as apostas feitas por esta estratégia neste mercado (using all bets placed by this strategy on this market), as apostas de hedge serão colocadas de modo a obter lucros/perdas iguais, independentemente do resultado, e há uma boa chance de que lucros/perdas iguais possam ser alcançados.

Por exemplo, considere uma corrida em que as apostas iniciais foram feitas nas seleções 1, 2 e 3.

Seleção	Situação da aposta inicial e da aposta de encerramento de posição	Lucros/perdas antes do hedge
1	Aposta em back correspondida, aposta de encerramento de posição correspondida	+£5/+£5
2	Aposta em back correspondida, aposta de encerramento de posição não correspondida	+£20/-£10
3	Aposta em back correspondida, aposta de encerramento de posição parcialmente correspondida	+£15/-£7

Com a configuração atual de hedge desta estratégia de exemplo, a stake de hedge será calculada usando os valores de possíveis lucros/perdas de **todas as apostas feitas por esta estratégia nesta seleção** (using all bets placed by this strategy on this selection). Como resultado, cada seleção terá um lucro/perda diferente após o hedge (se a aposta de hedge for correspondida).

Seleção	Situação da aposta inicial e da aposta de encerramento de posição	Lucros/perdas antes do hedge	Lucros/perdas após o hedge
1	Aposta em back correspondida, aposta de encerramento de posição correspondida	+£5/+£5	+£5/+£5
2	Aposta em back correspondida, aposta de encerramento de posição não correspondida	+£20/-£10	+£2/+£2
3	Aposta em back correspondida, aposta de encerramento de posição parcialmente correspondida	+£15/-£7	-£1/-£1

No entanto, se escolhermos a opção **“using all bets placed by this strategy on this market”**, o objetivo será que cada seleção tenha os mesmos lucros/perdas após o hedge (se a aposta de hedge for correspondida).

Regras da estratégia

Seleção	Situação da aposta inicial e da aposta de encerramento de posição	Lucros/perdas antes do hedge	Lucros/perdas após o hedge
1	Aposta em back correspondida, aposta de encerramento de posição correspondida	+£5/+£5	+£1/+£1
2	Aposta em back correspondida, aposta de encerramento de posição não correspondida	+£20/-£10	+£1/+£1
3	Aposta em back correspondida, aposta de encerramento de posição parcialmente correspondida	+£15/-£7	+£1/+£1

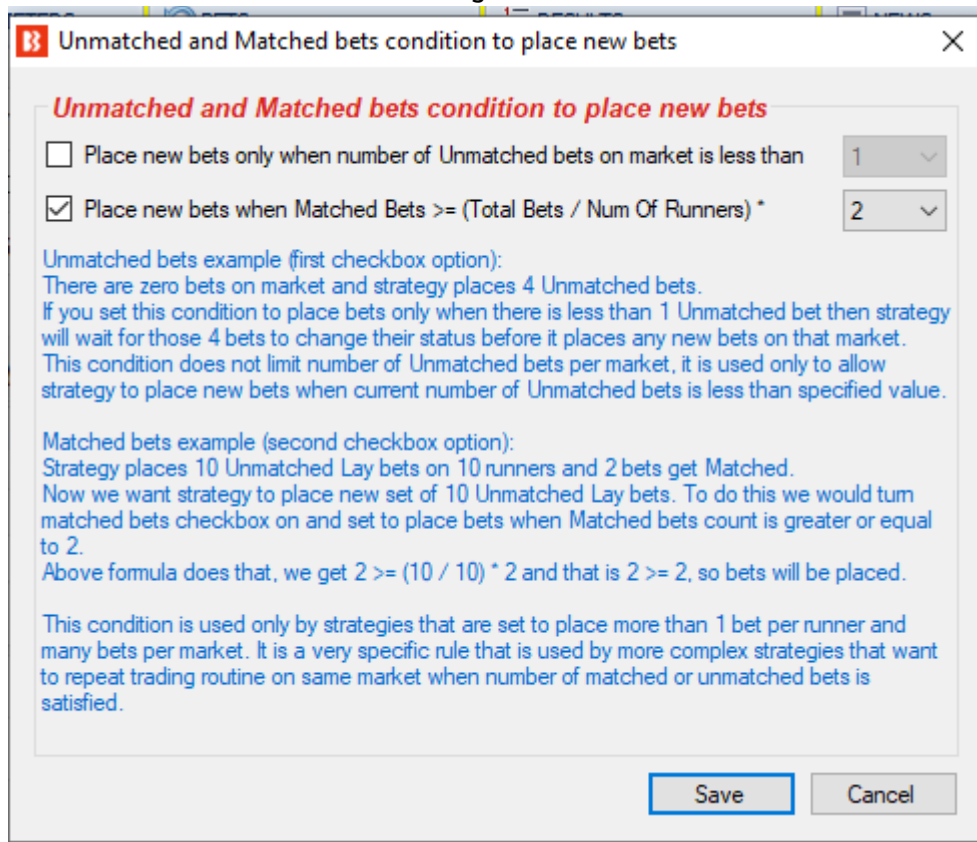
As apostas de hedge não são colocadas ao mesmo tempo, mas executadas separadamente para cada aposta inicial e aposta de encerramento de posição colocadas por essa estratégia. Se tivermos três apostas nas seleções 1, 2 e 3, três apostas de hedge seriam colocadas separadamente. A primeira aposta de hedge usaria apenas os lucros/perdas da aposta inicial e da aposta de encerramento de posição que foram correspondidas, a segunda aposta de hedge usaria os lucros/perdas das apostas iniciais, das apostas de encerramento de posição e da primeira aposta de hedge, enquanto a terceira aposta de hedge usaria os lucros/perdas das apostas iniciais, das apostas de encerramento de posição e das duas primeiras apostas de hedge para calcular os lucros/perdas do mercado.

Para esta estratégia de exemplo Horses - Trade before in-play, o hedge é acionado pelo tempo (5 segundos antes do início do evento) e, portanto, todas as apostas de hedge serão acionadas.

No entanto, se o gatilho do hedge for baseado em outras variáveis, como a mudança de preço, há uma possibilidade de que não sejam feitas 3 apostas de hedge. Por exemplo, se o hedge for acionado caso a odd da seleção aumente em 5%, e tivermos apostas em 3 seleções no mercado, a chance de lucros/perdas desiguais será maior. Isso acontece se uma das seleções vencer a corrida e suas odds nunca subirem 5%, o que não acionaria o hedge. No entanto, o hedge das outras 2 seleções teria sido acionado. Ao criar estratégias utilizando esta função, é recomendável executá-las no modo de simulação e verificar cuidadosamente se o hedge está funcionando como você deseja.

14.5.3 Place bets when number of Matched/Unmatched bets on market is in range

Imagem 826

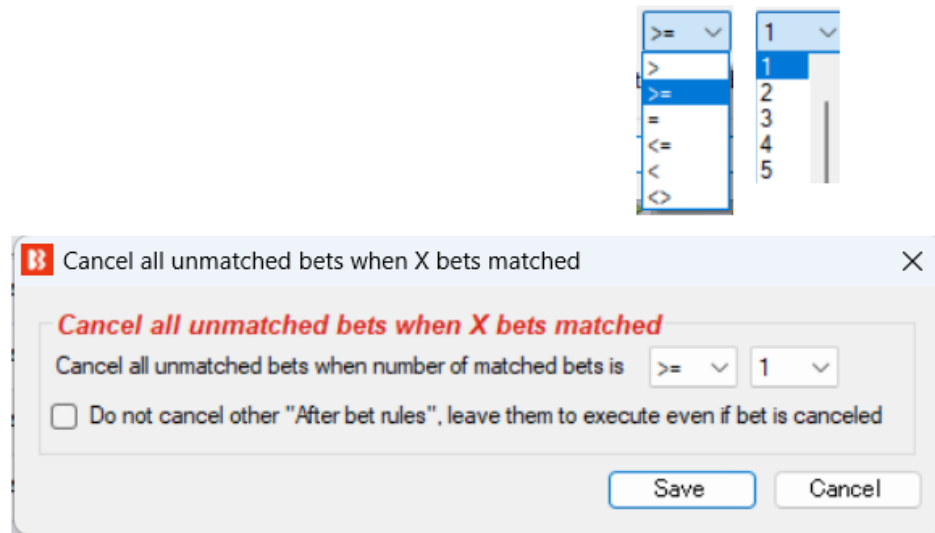


Para algumas estratégias específicas, é necessário impedir que a estratégia faça apostas até que um determinado número de apostas seja correspondida ou colocada.

Se colocarmos 5 apostas em lay não correspondidas e quisermos colocar novas apostas em lay assim que 2 dessas 5 apostas forem correspondidas, podemos usar essa regra para fazer o bot esperar que as apostas sejam correspondidas antes de fazer uma nova rodada de apostas.

14.5.4 Cancel all unmatched bets when X bets get matched

Imagem 827



Esta regra é útil ao colocar mais de uma aposta não correspondida ao mesmo tempo. Suponha que você esteja colocando apostas não correspondidas em todas as seleções com odds 1.10 e, quando a primeira aposta for correspondida, você quer que a estratégia cancele as outras apostas. Nesse caso, você configuraria essa regra para cancelar apostas quando o número de apostas correspondidas for maior ou igual a 1. Outras regras lógicas também podem ser usadas.

Quando essa regra for acionada, ela cancelará as outras regras da aba "After bet rules". Se você deseja manter as regras de pós-aposta ativas, marque a caixa de seleção "Do not cancel other "After bet rules" deixe-as executar mesmo se a aposta for cancelada."

14.5.5 Trade out (second) bet

Imagem 828

Trade out (second) bet

Place trade out bet

☒ at better price by 2 ticks and percents 0.00%
☐ at fixed price
☐ to win X% of bet size 20
☐ to win X% of potential profit 20
☐ at opposite ☒ better ☐ worse price by 0 ticks

☐ Place trade out bet only when initial bet is matched
☐ Only trade out before in play ☐ Only trade out during in play
☐ Use same stake for trade out bet
☐ Use fixed bet size 0

If possible, bets persistence should be:

☐ Cancel ☐ Keep ☒ Take SP

Only trade out if available price is between min 1.05 and max 100

Save Cancel

A **aposta de encerramento de posição** (Trade out (second) bet) geralmente é feita após a primeira aposta (inicial) com uma stake que garanta lucro independentemente da seleção ganhar ou não. **Ao contrário da aposta de hedge, essa aposta é colocada não correspondida e em um preço melhor do que o preço da primeira aposta (inicial).** O preço melhor pode ser calculado usando as opções **at better price by X ticks and percents** (preço X ticks/porcentagem melhor) ou **to win X% of bet size** (ganhar X% do tamanho da aposta).

Se você quiser usar apenas a opção de ticks, defina a porcentagem como zero e vice-versa.

Também é possível **encerrar a posição em um preço fixo** (at fixed price). Isso pode ser útil, por exemplo, se você quiser encerrar a posição durante o evento quando as odds atingirem um certo nível, como 1.01, e o resultado estiver praticamente decidido. No entanto, ao invés de esperar que as odds atinjam esse nível e depois adicionar sua aposta à fila, você pode marcar a opção “only trade out during in play” e o bot fará a aposta de encerramento de posição quando o mercado entrar ao vivo. Dessa forma, a aposta não correspondida estará entre as primeiras da fila.

Também é possível fazer uma aposta no preço oposto (melhor ou pior) (preço Back para aposta Lay, preço Lay para aposta Back) melhorado por X ticks. O preço nunca deve ser igual ou pior que o preço inicial da aposta. Colocar a segunda aposta a um preço pior do que o preço oposto fará com que a aposta fique na frente da fila. Colocar a segunda aposta a um preço melhor do que o preço oposto resultará na aposta sendo o 2º melhor preço lay oposto do que o atualmente disponível.

Regras da estratégia

Por exemplo, na imagem abaixo, se o bot estiver configurado para fazer uma aposta inicial a favor do “preço oposto”, ele fará uma aposta a favor ao preço de 1,95. Então, se for definido para fazer uma segunda aposta de trade out no “preço oposto”, ele fará uma aposta contra com odds de 1,91.

Image 829

3 selections	102.2%		Back all	Lay all	99.1%	
San Antonio FC	1.89 £78	1.9 £126	1.91 £63	1.95 £25	1.97 £61	1.98 £54
Colorado Springs FC	4.5 £72	4.6 £59	4.7 £50	4.9 £38	5.1 £39	5.2 £37
The Draw	3.4 £56	3.45 £89	3.5 £66	3.65 £16	3.7 £115	3.75 £55

Se alterarmos as configurações para “Place a trade out bet at opposite worse price by 1 tick”, isso colocaria uma segunda aposta de troca com odds de 1,92. (O preço é pior porque estamos apostando em odds mais altas.) Se alterarmos as configurações para “Place a trade out bet at opposite better price by 1 tick” do que colocaria uma segunda aposta de trade out em odds de 1,90. (O preço é melhor porque estamos apostando em odds mais baixas.)

Imagem 830

Tenha cuidado com esta regra. Se as configurações forem “Place initial bet at opposite price worse by 1 tick” e “Place a trade out bet at opposite worse price by 1 tick” então colocaria uma aposta inicial back em 1,39, que é o preço oposto de 1,40 menos 1 tick. Se a aposta em back inicial foi colocada em 1,39, então não seria possível colocar esta segunda aposta de trade out, pois é um preço pior do que a aposta inicial e levaria a uma perda. A segunda aposta de troca seria, em teoria, uma aposta contra a 1,40, que é o preço oposto mais 1 tick. A regra de aposta de troca (segunda) não pode fazer apostas com probabilidades iguais ou piores do que a aposta inicial. Neste caso abaixo, não seria capaz de fazer uma segunda aposta de trade out até que as odds diminuíssem e poderia colocar uma aposta 1 tick pior do que um preço oposto que também está a um preço melhor do que a aposta inicial. No exemplo abaixo, ele só seria capaz de fazer a segunda aposta trade out se o preço oposto (preço de back para a aposta lay) caísse para 1,37, e então poderia fazer uma aposta lay trade out com odds de 1,38, que seria menor do que a aposta de back inicial de exemplo de 1,39. Isso resultaria em lucro se ambas as apostas forem totalmente correspondidas.

Regras da estratégia

Image 831

3 selections	100.4%		Back all	Lay all	98.9%	
Fenerbahce	1.37 £2702	1.38 £224	1.39 £1982	1.4 £1477	1.41 £545	1.42 £371
Sivasspor	9 £13	9.2 £58	9.4 £11	9.8 £25	10 £288	10.5 £92
The Draw	5.4 £109	5.5 £81	5.6 £1406	5.8 £62	5.9 £95	6 £102

Ao usar esta opção “Place a trade out bet at opposite price”, pode ser útil também adicionar uma Condição de Seleção “Set max ratio between Back and Lay Price” para definir uma “Minimum difference in ticks between Back and Lay Price”. Fazendo isso, podemos evitar o problema que pode ocorrer no exemplo anterior.

Image 832

Set max ratio between Back and Lay price

Basic options Advanced options

☐ Maximum difference in percents between Back and Lay price 15.00%

☒ Maximum difference in ticks between Back and Lay price 8

☒ Minimum difference in ticks between Back and Lay price 4

Save Cancel

Usando uma regra de diferença máxima e mínima para encontrar seleções com diferença entre seus preços, juntamente com as configurações de preço para pedir um preço melhor para a aposta inicial, é possível fazer uma aposta inicial, seguida de uma segunda troca aposta que está na frente da fila, tanto no lado de Back quanto no lado de Lay.

Image 833

Set price rules

Step 1. Initial price
Initial price is:
☐ currently available price for selected bet type (default - bet should be matched instantly)
☐ last matched price
☒ available price for opposite bet type (e.g. for Back bet use available Lay price)
☐ minimum recorded Back price (can cause bets to be unmatched)
☐ maximum recorded Back price (can cause bets to be unmatched)

Step 2. Optional - Use Start Price as Initial Price?
☐ For Betfair Start Price markets use Start Price if available as initial price (by default is turned off)
☒ Betfair Start Price if available
☐ Betfair Near Price if available
☐ Betfair Far Price if available

Step 3. Optional - Modify initial price?
Modify initial price by
 ticks and ask for better price (places will probably result in your bet being Unmatched, default 0)
 ticks and ask for worse price (should ensure that your bet gets matched, default 0)
 and ask for better price (places will probably result in your bet being Unmatched, default 0)
 and ask for worse price (should ensure that your bet gets matched, default 0%)

This rule is setting price at which your bet will be placed e.g. price that your bet will request.
Only one of values to ask for better or worse price can be used at a time. You cannot use both settings at the same time.

Trade out (second) bet

Trade out (second) bet settings
Place trade out bet
☐ at better price by 2 ticks and percents 0.00%
☐ at fixed price 1.01
☐ to win X% of bet size 20
☐ to win X% of potential profit 20
☒ at opposite ☐ better ☒ worse price by 1 ticks

☐ Place trade out bet only when initial bet is matched
☐ Only trade out before in play ☐ Only trade out during in play
☐ Use same stake for trade out bet

If possible, bets persistence should be: ☐ Cancel ☐ Keep ☒ Take SP

Only trade out if available price is between min 1.05 and max 100

3 selections 105.9% Back all Lay all 94.5%

Leeds United U21	1.41 £229	1.42 £39	1.44 £31	1.53 £39	1.56 £21	1.57 £100
Newcastle U21	5.5 £33	5.6 £16	5.7 £12	7.4 £16	7.6 £40	7.8 £38
The Draw	4.6 £16	5 £16	5.3 £11	6.4 £14	7 £14	8.4 £25

Por padrão, a aposta de encerramento de posição será feita imediatamente após a primeira aposta (inicial) ser feita (correspondida ou não correspondida). No entanto, você pode marcar a opção **“Place trade out bet only when initial bet is matched”** para fazer o bot esperar a aposta inicial ser correspondida antes de fazer uma aposta de encerramento de posição.

Além disso, você pode marcar a opção **“Use same stake for trade out bet”** para usar a mesma stake da aposta inicial. Caso contrário, a stake será calculada para que você ganhe uma quantia igual de dinheiro, independentemente das seleções ganharem ou perderem.

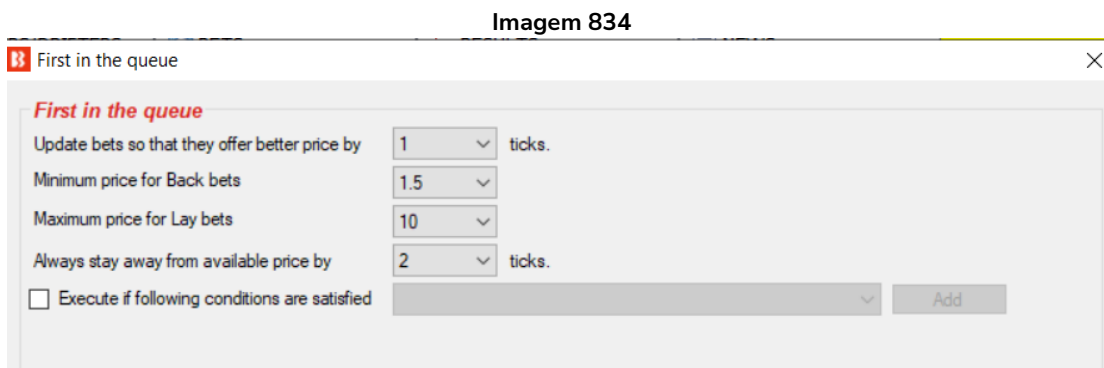
Você também pode marcar a opção **“Use fixed bet size”** e especificar o valor da stake que deseja que a segunda aposta seja feita.

A **persistência da aposta** (bets persistence) pode ser definida para a aposta de encerramento de posição. Se a aposta não for correspondida, você pode querer definir a persistência como Keep para que a aposta continue lá quando o mercado entrar ao vivo ou definir como Take SP para que a aposta seja correspondida no Preço Inicial da Betfair. Ao utilizar a persistência “Take SP”, esteja ciente de que a aposta será correspondida no Preço Inicial da Betfair quando o mercado entrar ao vivo e esse preço pode ser significativamente diferente do preço solicitado pela sua aposta.

Para que a aposta de encerramento de posição seja feita, **o preço da seleção deve estar dentro do intervalo de preços mínimos/máximos especificado**. Isso garante que, nos casos em que os preços mudam rapidamente (durante uma corrida, por exemplo), o bot não faça apostas de encerramento de posição se o preço da seleção estiver fora do seu intervalo de preços (a odd subiu para 500 porque seu cavalo está perdendo a corrida, por exemplo), pois nesses casos é muito provável que você perca dinheiro.

Você também pode configurar essa regra para fazer apostas de encerramento de posição **somente durante o evento** (only trade out during in play) ou **somente antes do início do evento** (only trade out before in play).

14.5.6 First in the queue



A regra **First in the queue** atualizará suas apostas não correspondidas para que elas sempre ofereçam o melhor preço disponível. **O preço da sua aposta será atualizado sempre que alguém oferecer um preço melhor do que o seu.** O preço não será atualizado se o novo preço estiver fora do intervalo de preço mínimo/máximo especificado.

Cada atualização resulta em uma nova aposta, pois é assim que a Betfair funciona. Isso significa que sua estratégia pode ter muitas apostas (canceladas/não correspondidas) e isso poderá afetar os planos de stake. Por isso, aconselhamos não usar planos de stake em combinação com essa regra.

Você pode **configurar o número de ticks para oferecer um preço melhor do que o do mercado** (update bets so that they offer better price by X ticks). Se o preço em lay for 2.0, por exemplo, e você tiver configurado para oferecer um preço 3 ticks melhor, isso resultaria em uma aposta em lay a 1.97.

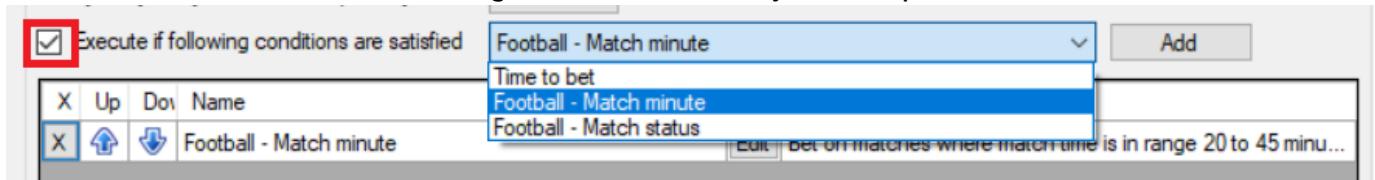
Além disso, você pode usar a condição **“Always stay away from available price by”** para definir a distância mínima em ticks do preço oposto disponível. Se o preço em back for 1.8 e em lay for 2.0, por exemplo, e definirmos uma distância mínima de 5 ticks, a sua aposta em lay só pode ser atualizada de 2.0 até 1.85, mas não irá abaixo de 1.85, pois isso resultaria em menos de 5 ticks de distância do preço disponível em back.

As condições **Minimum price for Back bets** e **Maximum price for Lay bets** são usadas para impedir a atualização de sua aposta para preços ruins. Por exemplo, fazer back a um preço muito baixo, como 1.10, e lay a um preço muito alto, como 100 ou mais.

Adicionar condições de tempo fará com que essa regra só seja ativada quando estiver dentro do período especificado. Na imagem acima, só seriam permitidas apostas em partidas cuja regra First in the queue

seja satisfeita entre os minutos 20 e 45.

Imagem 835 Adicionar condições de tempo



AVISO: A regra This “First in the queue” não deve ser usada com outras regras After bet rules, regras de hedge, planos de stake, recuperação de perdas ou qualquer outra regra que calcule a stake usando as apostas anteriores. Essa regra é projetada para cancelar apostas não correspondidas e fazer novas apostas em um preço pior. Essa regra só deve ser usada para propor preços e negociar.

14.6 Safety rules

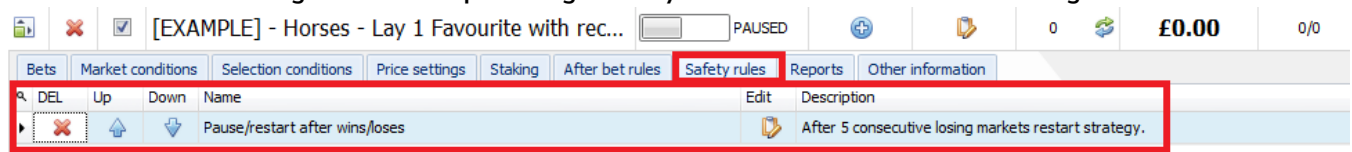
As regras da aba Safety rules são verificadas sempre que uma estratégia está prestes a tentar fazer apostas. Se nenhuma dessas regras forem acionadas, a estratégia tentará fazer apostas. Essas regras são usadas para proteger nossos lucros, impedindo que a estratégia aposte quando atingir nossa meta de lucro ou prejuízo máximo. As regras dessa aba também incluem algumas funções informativas que se conectam ao Twitter ou ao Telegram para te notificar quando uma estratégia fizer uma aposta.

Imagem 836 - Safety Rules

Type	Name	Initial	Status	Add rule	Description
Auto restart	Auto restart	<input checked="" type="checkbox"/>	<input type="checkbox"/>		Automatically restarts strategy each day after set time when first market prices are downloaded.
Hedge all	Hedge all	<input type="checkbox"/>	<input type="checkbox"/>		Hedges places bet so that you get equal profit/loss regardless of outcome.
Max profit and loss	Max profit and loss	<input type="checkbox"/>	<input type="checkbox"/>		Prevents strategy from placing any new bets after max profit/loss is exceeded. It does NOT limit your max profit/loss.
Max profit and loss for selected strategies	Max profit and loss for selected strategies	<input type="checkbox"/>	<input type="checkbox"/>		Prevents strategy from placing any new bets after selected strategies overall max profit/loss is exceeded. It does NOT limit your max profit/loss.
Pause/restart after wins/loses	Pause/restart after wins/loses	<input type="checkbox"/>	<input type="checkbox"/>		Pause/restart strategy after set number of winning/losing bets/markets.
Telegram integration	Telegram integration	<input type="checkbox"/>	<input type="checkbox"/>		Publishes information about placed bets at your Telegram chat group.
Tweet placed bets	Tweet placed bets	<input type="checkbox"/>	<input type="checkbox"/>		Publishes information about placed bets at your Twitter account.
Wallet limit	Wallet limit	<input type="checkbox"/>	<input type="checkbox"/>		Pauses strategy when your wallet limit is exceeded.

A estratégia de exemplo Horses – Lay 1 Favourite with recovery mostra uma regra Safety rules em uso.

Imagem 837: Exemplo de regra Safety rules sendo usada em uma estratégia



14.6.1 Max profit/loss

A regra **Max profit/loss** verifica os lucros e perdas totais da estratégia em **valor** ou **porcentagem da banca**. Quando o lucro ou prejuízo máximo especificado por essa regra for atingido, ela forçará a estratégia a parar de fazer apostas. Essa regra só irá parar a estratégia para a qual foi adicionada, ela não impedirá que outras estratégias façam novas apostas. Para isso, você precisará da regra Max profit and loss for selected strategies.

AVISO: Essa regra não limitará o tamanho das apostas ou o seu lucro/perda a valores definidos. **Ela só impedirá a estratégia de fazer novas apostas** quando o lucro/perda máximo for excedido.

Se a estratégia estiver configurada para colocar stakes altas ou várias apostas, pode facilmente criar um lucro ou perda muito maior do que a configuração de segurança. Se a perda máxima estiver definida em £50, por exemplo, mas a estratégia estiver configurada para fazer 20 apostas ao mesmo tempo com stakes de £100, essas 20 apostas resultariam em uma possível perda de £2.000, o que é muito maior que a perda máxima de £50. Assim que as apostas perdedoras de £2.000 forem liquidadas, o lucro/perda da estratégia será atualizado para -£2.000 e **SOMENTE ENTÃO** a configuração de perda máxima de £50 (Max loss 50) impedirá que **NOVAS** apostas sejam feitas. Portanto, ao usar essa regra, tenha em mente o tamanho da stake, o número de apostas que podem ser feitas simultaneamente e a possível perda que pode ocorrer antes dessa regra de segurança entrar em vigor.

Imagem 838: Configurações da regra Max profit/loss

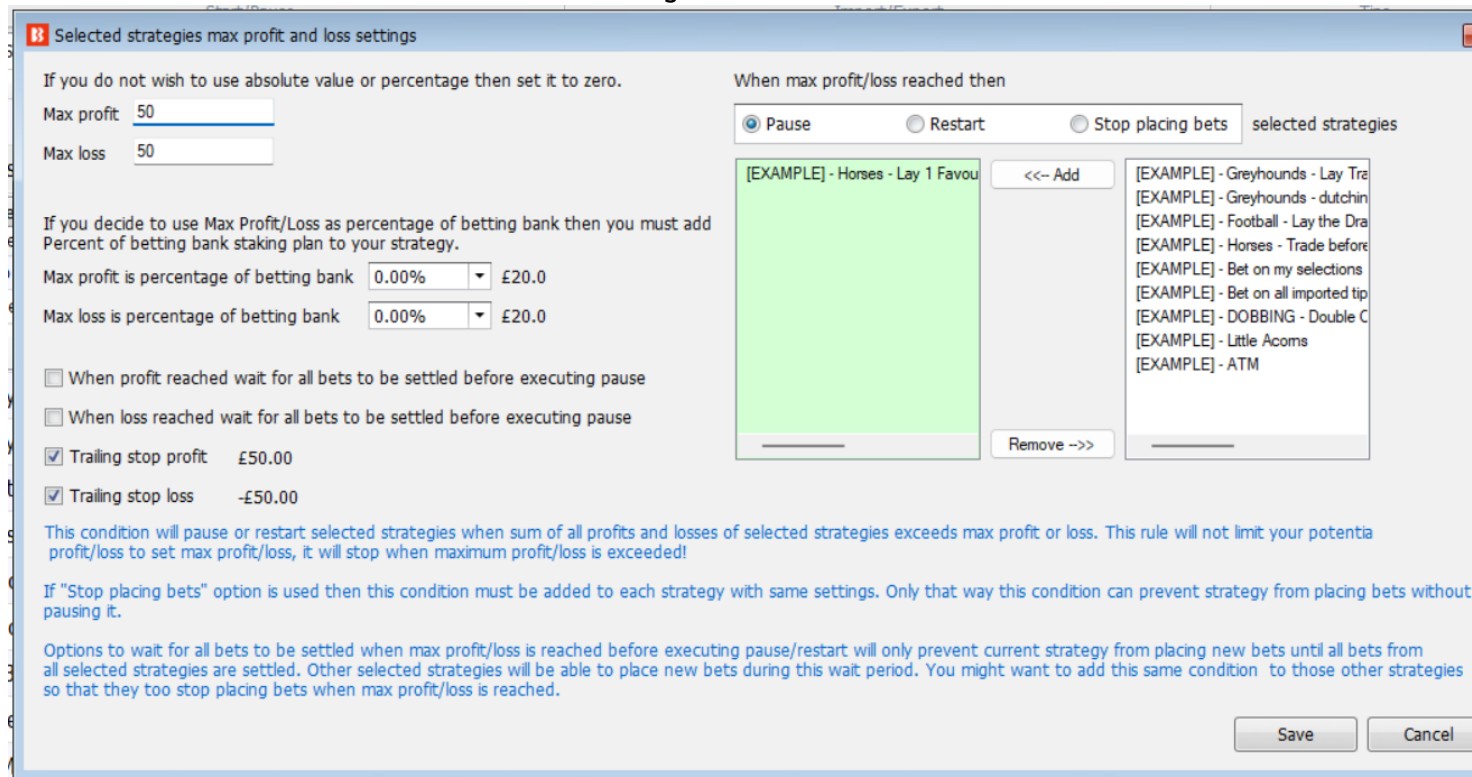
A configuração **Trailing stop profit/loss** ajustará o seu lucro/perda máximo conforme os lucros/perdas da sua estratégia mudar. Se você obtiver lucro, o **“Trailing stop loss”** será ajustado para cima. Portanto, se o seu stop loss for -£50 e você ganhar £10, seu stop loss será aumentado para -£40. Seguindo esse raciocínio, se você perder £50 nessa posição de £10 de lucro, a estratégia será pausada.

Se você tiver prejuízo, o **“Trailing stop profit”** será ajustado para baixo. Portanto, se a sua meta de lucro for £100 e você perder £20, sua meta de lucro será reduzida para £80. Seguindo esse raciocínio, se você ganhar £100 nessa posição de -£20 de prejuízo, a estratégia será pausada.

14.6.2 Max profit and loss for selected strategies

Quando duas ou mais estratégias funcionam juntas ou têm lógicas conectadas, é útil parar todas elas quando o limite de lucro ou perda geral for atingido.

Imagem 839



O lucro/perda máximo pode ser definido em porcentagem da banca (Max profit/loss is percentage of betting bank). Para usar essa funcionalidade, você também deve adicionar uma regra “Staking->Percent of betting bank” à sua estratégia.

Essa regra **calcula o lucro e o prejuízo total das estratégias selecionadas**. Quando for atingido, as estratégias selecionadas serão pausadas, reiniciadas ou impedidas de fazer apostas.

A diferença entre pausar uma estratégia (opção Pause) e usar a opção “**Stop placing bets**” (parar de fazer apostas) é que a opção de parar de fazer apostas mantém a estratégia em execução e verificando se as regras que a impedem de apostar mudam ou não. Se outra estratégia que não foi pausada obtiver lucro, por exemplo, levando o lucro/perda das estratégias selecionadas para dentro do máximo permitido, essa estratégia poderia começar a fazer apostas novamente e, portanto, essa regra seria útil. **Se você estiver usando a opção “Stop placing bets”, você precisará adicionar essa regra a cada estratégia à qual deseja aplicar.**

A configuração Trailing stop profit/loss ajustará o seu lucro/perda máximo conforme os lucros/perdas das estratégias selecionadas mudarem.

Se você obtiver lucro, o “**Trailing stop loss**” será ajustado para cima. Portanto, se o seu stop loss for -£50 e você ganhar £10, seu stop loss será aumentado para -£40. Seguindo esse raciocínio, se você perder £50 nessa posição de £10 de lucro, a estratégia será pausada, reiniciada ou irá parar de fazer apostas.

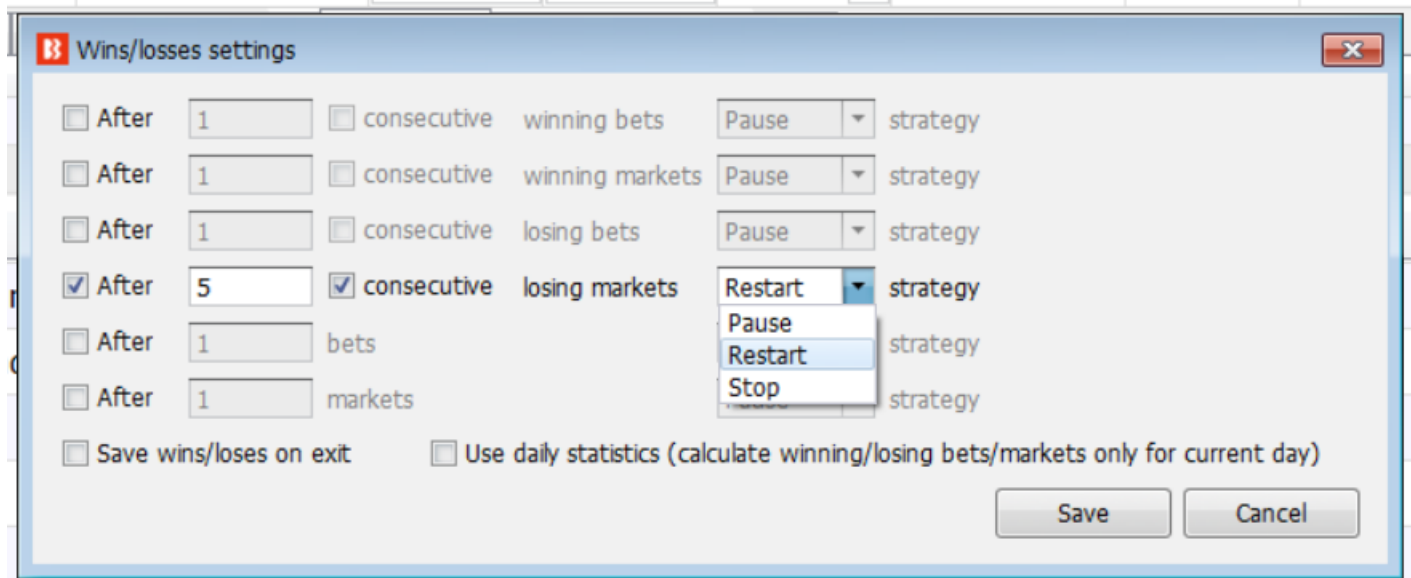
Se você tiver prejuízo, o **“Trailing stop profit”** será ajustado para baixo. Portanto, se a sua meta de lucro for £100 e você perder £20, sua meta de lucro será reduzida para £80. Seguindo esse raciocínio, se você ganhar £100 nessa posição de -£20 de prejuízo, a estratégia será pausada, reiniciada ou irá parar de fazer apostas.

AVISO: Essa regra não limitará o tamanho das apostas ou o seu lucro/perda a valores definidos. **Ela só impedirá a estratégia de fazer novas apostas** quando o lucro/perda máximo das estratégias selecionadas for excedido.

Se a estratégia estiver configurada para colocar stakes altas ou várias apostas, pode facilmente criar um lucro ou perda muito maior do que a configuração de segurança. Se a perda máxima estiver definida em £50, por exemplo, mas a estratégia estiver configurada para fazer 20 apostas ao mesmo tempo com stakes de £100, essas 20 apostas resultariam em uma possível perda de £2.000, o que é muito maior que a perda máxima de £50. Assim que as apostas perdedoras de £2.000 forem liquidadas, o lucro/perda da estratégia será atualizado para -£2.000 e **SOMENTE ENTÃO** a configuração de perda máxima de £50 (Max loss 50) impedirá que **NOVAS** apostas sejam feitas. Portanto, ao usar essa regra, tenha em mente o tamanho da stake, o número de apostas que podem ser feitas simultaneamente e a possível perda que pode ocorrer antes dessa regra de segurança entrar em vigor. Isso fica mais complicado de prever à medida que os lucros/perdas de mais estratégias estiverem conectados.

14.6.3 Pause/restart after wins/loses

Imagem 840



A regra **Pause/restart after wins/losses** permite que a estratégia seja configurada para pausar (pause), reiniciar (restart) ou parar (stop) quando atingir um número total ou consecutivo (consecutive) de apostas vencedoras (winning bets), mercados vencedores (winning markets), apostas perdedoras (losing bets), mercados perdedores (losing markets), apostas (bets) ou mercados (markets). Essas estatísticas podem ser contadas para esta sessão do bot, salvas ao fechar o software (Save win/loses on exit) ou contadas apenas como valores diários (Use daily statistics).

A maioria das estratégias precisa ser pausada ou reiniciada quando um número de vitórias ou derrotas (consecutivos ou não) for atingido. Isso pode ser facilmente configurado usando essa regra.

Quando uma estratégia é **pausada** (pause), todas as apostas feitas são mantidas para que o usuário veja os resultados das apostas da estratégia posteriormente.

Quando uma estratégia é **reiniciada** (restart), todas as apostas feitas pela estratégia são removidas e a estratégia é iniciada novamente. É quase a mesma coisa que reiniciar o software, exceto pelo fato de que outras estratégias e mercados da grade de mercados não são afetados. A coluna “All time P/L” à direita não será reiniciada, permitindo que o usuário veja os resultados cumulativos após as reinicializações.

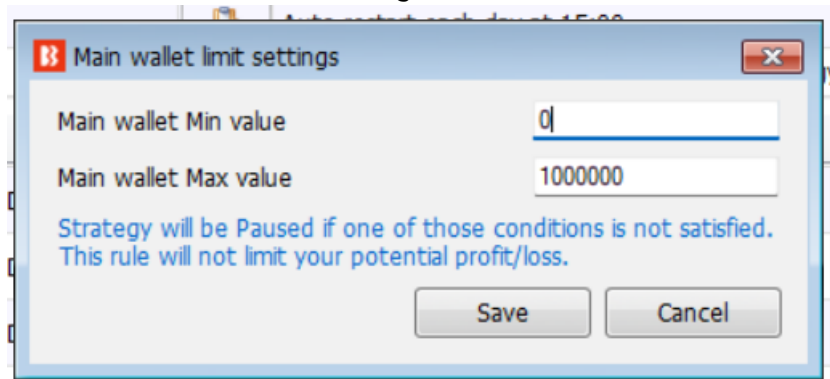
Quando uma estratégia é **interrompida** (stop), ela fica impedida de fazer novas apostas, mas não pausa a estratégia. Isso permite que você use a regra **Auto restart** em um horário definido que limpará as apostas da estratégia e permitirá que a estratégia continue apostando. Por exemplo, para parar de fazer apostas após 10 vitórias no dia, mas reiniciar automaticamente na manhã seguinte, às 08h00.

Recomenda-se usar a regra **Unsettled markets** e configurá-la em 1 ao usar a opção “**consecutive**” para pausar/reiniciar a estratégia. Isso garantirá que essa regra funcione corretamente.

Você também pode marcar a opção **Save wins/losses on exit** para que as vitórias/derrotas sejam carregadas quando você iniciar a estratégia da próxima vez. Para reiniciar os valores salvos, você precisará reiniciar a sua estratégia.

14.6.4 Wallet limit

Imagem 841



Esta regra **pausará** a estratégia se o saldo atual da sua conta Betfair for menor ou maior que a quantia definida.

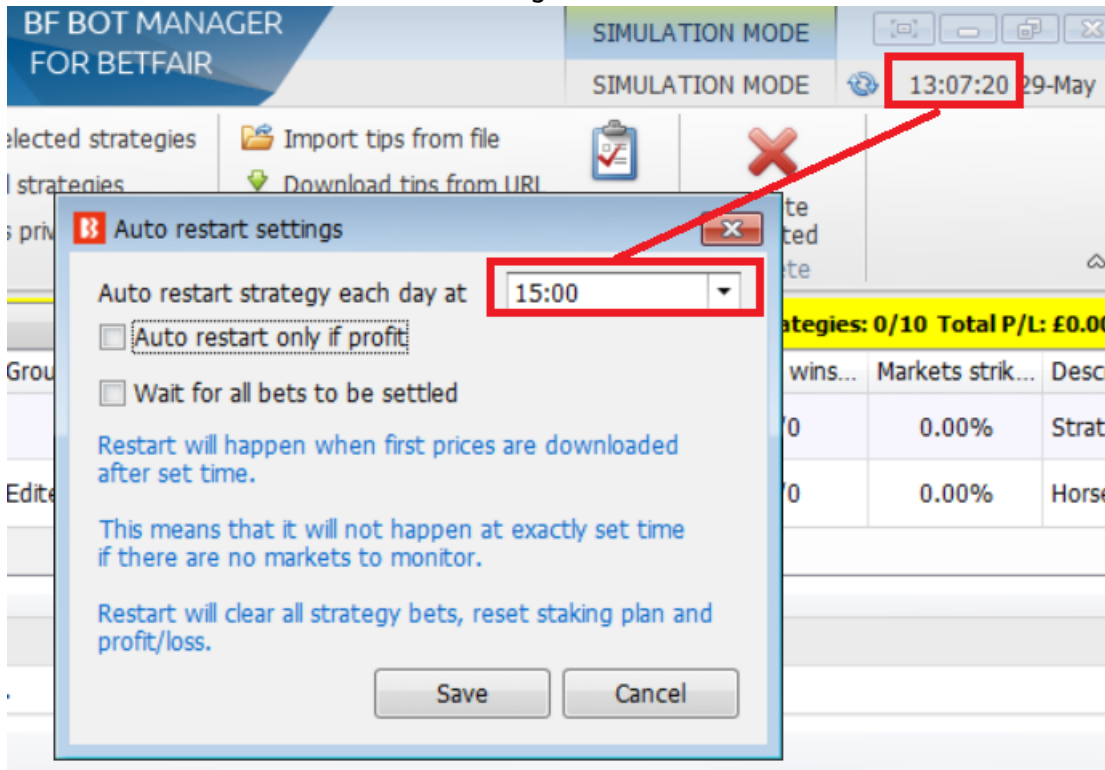
O saldo atual da conta **inclui a exposição** e fundos disponíveis. Portanto, se você tiver um saldo de £200 e apostar £150, o valor mínimo de £100 (Main wallet Min value) não será acionado, a menos que essas apostas sejam perdedoras, o que resultaria em um saldo inferior a £100.

Isso é útil se você tiver estratégias que não funcionarão bem se o saldo for menor que determinada quantia ou se você quiser priorizar algumas estratégias para continuar em execução e interromper outras com essa regra quando o saldo da Betfair estiver menor que determinada quantia.

Observação: As estratégias pausadas não reiniciarão sozinhas, mesmo que o saldo da Betfair aumente e ultrapasse o valor mínimo novamente. Será necessário iniciá-las manualmente.

14.6.5 Auto restart

Imagem 842



Essa regra é usada para **reiniciar a estratégia todos os dias no mesmo horário. Reiniciar a estratégia limpa todas as apostas feitas, reinicia os planos de stake, recuperação de perdas, etc.** É o mesmo que fechar o software e abri-lo novamente. O horário é o que aparece no seu software Bf Bot Manager e deve corresponder ao horário do seu PC.

Observe que a reinicialização pode não ocorrer no horário exato especificado, mas, sim, na primeira vez que os preços dos mercados forem baixados depois do horário de reinicialização especificado. Isso ocorre porque todas as regras da estratégia são executadas quando os preços dos mercados são baixados, então as regras de segurança (Safety rules) só serão acionadas na primeira vez que os preços dos mercados forem baixados depois do horário de reinicialização especificado. Se não houver mercados para monitorar, a reinicialização ocorrerá quando os primeiros preços forem baixados após esse horário definido. Se o software estiver carregando apenas corridas de galgos e o reinício automático estiver configurado para 00:01, por exemplo, mas durante a noite não houver corridas de galgos, o reinício poderá ocorrer pela manhã, quando os primeiros preços forem baixados para as corridas de cavalos, por volta das 10h00. As regras da aba Safety rules sempre são executadas primeiro ao verificar os preços do mercado e, portanto, não há necessidade de se preocupar que a estratégia possa fazer uma aposta depois de 00:01, antes do reinício.

A opção **Auto restart if profit** só permitirá que o reinício ocorra se a estratégia estiver em lucro. Isso pode ser útil se você estiver usando uma estratégia que recupera perdas e não quiser que a estratégia reinicie

durante uma sequência de perdas.

Selecione "**Wait for all bets to be settled**" se desejar que o software reinicie somente depois que todas as apostas abertas forem liquidadas. Se esta opção estiver marcada, enquanto espera que todas as apostas sejam liquidadas, esta regra também impedirá qualquer nova colocação de aposta até que todas as apostas sejam liquidadas. Isso evita que a estratégia faça novas apostas que continuariam a impedir o reinício por causa de novas apostas não liquidadas.

14.6.6 Hedge All

Imagem 843

Essa função de hedge tem a mesma lógica que a regra Hedge da aba After bet rules, mas **as condições necessárias para a sua execução são muito diferentes.**

A ideia por trás dessa regra é criar uma estratégia que terá apenas a regra “Hedge All” e nenhuma outra regra. Essa regra realizará o hedge da sua posição em todas as seleções que tiverem apostas feitas pelo software e por qualquer estratégia, no horário definido. Dessa forma, você permite que várias estratégias apostem em todas as seleções, façam várias apostas e parem de apostar 30 segundos antes do início do evento, por exemplo. E se você configurar essa função para realizar o hedge da sua posição 10 segundos antes do início do evento, você terá certeza de que o **hedge de todas as suas posições será realizado** antes do início da corrida/partida.

A regra Hedge All será executada apenas uma vez, por isso é importante que você configure as outras

estratégias para parar de fazer apostas antes que essa função de hedge seja executada. Se outra aposta for feita após o hedge ser realizado, o hedge dessa aposta não será realizado.

Hedge if possible to win X% of maximum possible profit executará o hedge quando você puder obter X% do lucro máximo, independentemente da seleção ganhar ou perder. Se você tiver uma aposta de £10 em back a 6.0, por exemplo, o lucro máximo será £50. Se você configurar o hedge para obter 30% desse lucro, o hedge será executado quando for possível obter £15, independentemente da seleção ganhar ou perder.

A mesma lógica é usada para a configuração **Hedge to minimize loss**. No exemplo acima, seu prejuízo máximo era de £10, portanto, se configurarmos o hedge para quando o prejuízo for superior a 30%, independentemente da seleção ganhar ou perder, o hedge seria executado para que você obtivesse um prejuízo de £3, independentemente do vencedor.

Observe que, em ambos os casos, as odds podem mudar repentinamente, como quando um gol é marcado ou ao fazer trading em cavalos durante a corrida, etc. Nesses casos, o hedge também será executado, mas você obter lucros ou perdas maiores do que o estipulado.

14.6.7 Tweet placed bets

Imagem 844: Tweetando suas apostas do modo real

Twitter settings

☐ Tweet information about initial bets 146 Twitter API allows you to post 2,400 tweets per day, that is maximum of 100 tweets per hour. Each placed bet is one tweet. If you exceed this limit then your tweets will not be published by Twitter for certain period of time.

A new trade has just opened at {EVENT_NAME}/{MARKET_NAME} starting at {START_TIME} UK time. I have a {BET_TYPE} bet on {SELECTION_NAME} at {PRICE}

☐ Tweet information about hedge/close bets 140 Twitter add-on/condition should only be used with strategies that do not place large number of bets e.g. strategies that do occasional trades or place individual bets when certain rules are satisfied. That way you will not exceed Twitter rate limits and spam your Twitter account.

A trade completed in the {EVENT_NAME}/{MARKET_NAME} starting at {START_TIME}. We exited with a {BET_TYPE} bet on {SELECTION_NAME} at {PRICE}

☐ Tweet information about trade out bets 160 In tweet text you can use placeholders that will be replaced with exchange data.

Attempt to complete trade in the {EVENT_NAME}/{MARKET_NAME} starting at {START_TIME}. We are trying to exit with a {BET_TYPE} bet on {SELECTION_NAME} at {PRICE}

☐ Tweet information about overall market profit/loss 94 {START_TIME} - is replaced with market start time (hour and minute) e.g. 18:20
 {EVENT_NAME} - is replaced with event name e.g. Chelsea v Arsenal or Bev 6th Jul
 {MARKET_NAME} - is replaced with market name e.g. Match odds or 1m Hcap
 {SELECTION_NAME} - is replaced with runner/selection name e.g. Chelsea or Bighearted for horse
 {BET_TYPE} - is replaced with placed bet type e.g. BACK or LAY
 {PRICE} - is replaced with placed bet matched decimal price e.g. 1.84
 {BET_SIZE} - is replaced with placed bet size
 {STRATEGY_NAME} - is replaced with this strategy name
 {TIPSTER_NAME} - is replaced with provider/tipster name if bet is placed on imported tip
 {PROFIT_LOSS} - is replaced with overall market profit/loss for this strategy
 {COMPETITION_NAME} - for football events this is replaced with the name of competition e.g. Champions league
 {VENUE} - is replaced with name of venue for racing events
 {COUNTRY_CODE} - is replaced with ISO 2 letter country code
 {MARKET_ID} - is replaced with market ID number
 {SELECTION_ID} - is replaced with selection ID number
 {HANDICAP} - is replaced with handicap value
 {EVENT_ID} - is replaced with event ID number
 {MARKET_TYPE} - is replaced with market type

☐ Use profit/loss from all strategies, not just single strategy profit/loss

We traded the {START_TIME} market at {EVENT_NAME}/{MARKET_NAME} for {PROFIT_LOSS} at #Betfair.

☐ Add affiliate link with my affiliate ID to the end of tweet 0

Tweets about overall P/L only support EVENT_NAME, MARKET_NAME, STRATEGY_NAME, START_TIME and PROFIT_LOSS tags!

Tweets will only be published in REAL mode!

Save Cancel

Se você conectar sua conta do Twitter ao software em **“Tools&Settings->General settings->Twitter integration”**, você pode adicionar essa regra à sua estratégia e configurá-la para postar informações sobre as apostas feitas pela sua estratégia em sua conta do Twitter.

Antes de começar a usar essa regra, é altamente recomendável que você ative a opção que gravará todos os tweets em um arquivo de log ao invés de publicá-los em sua conta do Twitter. Dessa forma, você pode

verificar seus tweets e garantir que formatou corretamente o texto antes de publicá-lo em sua conta do Twitter. A opção de escrever os tweets em um arquivo de log está disponível em “**Tools&Settings->General settings->Twitter integration**”.

Só serão publicadas as apostas feitas por estratégias que tenham essa regra. Se você deseja publicar apostas de mais de uma estratégia, precisará adicionar essa regra a cada estratégia e configurá-la.

O Twitter tem um limite de 2.400 tweets por dia. Portanto, certifique-se de que suas estratégias não façam muitas apostas ou você poderá ser bloqueado pelo Twitter por algum tempo. Além disso, publicar muitos tweets não será útil para você ou seus seguidores, então tente configurar essa regra para publicar tweets apenas para apostas/estratégias importantes. Observe também que **não é possível usar tags de menção “@” em tweets publicados pelo bot**. Isso é proibido pelo Twitter.

Em seu texto, você pode usar as seguintes tags que serão substituídas automaticamente por dados reais:

- {START_TIME} - é substituída pelo horário de início do mercado (hora e minuto). Exemplo: 18:20
- {EVENT_NAME} - é substituída pelo nome do evento. Exemplo: Chelsea v Arsenal ou Bev 6th Jul
- {MARKET_NAME} - é substituída pelo nome do mercado. Exemplo: Match odds ou 1m Hcap
- {SELECTION_NAME} - é substituída pelo nome da seleção. Exemplo: Chelsea ou Bighearted (cavalo)
- {BET_TYPE} - é substituída pelo tipo de aposta. Exemplo: BACK ou LAY
- {PRICE} - é substituída pela odd na qual a aposta foi correspondida. Exemplo: 1.84
- {BET_SIZE} - é substituída pelo tamanho da aposta
- {STRATEGY_NAME} - é substituída pelo nome da estratégia
- {TIPSTER_NAME} - é substituída pelo nome do provedor/tipster (se a aposta for feita numa tip importada)
- {PROFIT_LOSS} - é substituída pelo lucro/perda geral do mercado para essa estratégia
- {COMPETITION_NAME} - é substituída pelo nome da competição
- {VENUE} - é substituída pelo nome da pista
- {COUNTRY_CODE} - é substituída pela sigla do país (2 letras)
- {MARKET_ID} - é substituída pelo ID do mercado
- {SELECTION_ID} - é substituída pelo ID da seleção
- {HANDICAP} - é substituída pelo valor do handicap
- {EVENT_ID} - é substituída pelo ID do evento
- {MARKET_TYPE} - é substituída pelo tipo de mercado

Tweets sobre lucros/perdas suportam apenas as tags EVENT_NAME, MARKET_NAME, STRATEGY_NAME, START_TIME e PROFIT_LOSS.

A regra inclui modelos de possíveis tweets prontos para serem usados.

Tweets só podem ser publicados no modo real; não é possível publicar tweets no modo de simulação.

Imagem 845: Conectando sua conta do Twitter ao Bf Bot Manager

General settings

General Strategies Notifications Bets Results Football - in play statistics **Twitter integration** Telegram integration

Application keys **Access to your Twitter account**

Get PIN

Click "Get PIN!" button to start authorization process for your Twitter account

Get PIN!

Authorize This Application

Bf Bot Manager needs to be authorized to use your Twitter account. Please specify the PIN you were provided and click Authorize.

PIN Authorize!

Remove my Twitter details

If you wish to remove your Twitter details then please click "Remove details" button and bot will stop posting new tweets to your Twitter account.

Remove details

☒ Do not publish tweets, save them only to log file test purposes

Save Cancel

Imagem 846 – Connecting your Twitter account to the Bf Bot Manager

General settings

General Strategies Notifications Bets Results Football - in play statistics **Twitter integration** Telegram integration

Application keys **Access to your Twitter account**

Customer application key

Customer application secret

How do I create/get a customer key and secret?

For more information please read: [Twitter API](#) and follow a few simple steps. Once you've created/regenerated your API Key and Secret, enter it into the textboxes above. After that, go to the "Access to your Twitter account" tab to process authorization.

Note: Please make attention that on Twitter Developer Portal under the newly created project "User authentication settings" must be populated with the following:

1. App permissions: Read and write
2. Type of App: Web App, Automated App or Bot
3. App info:
 - a. Callback URI / Redirect URL: Your Twitter profile URL
 - b. Website URL: Your Twitter profile URL

Save Cancel

14.6.8 Telegram integration

Imagem 847

Telegram settings

Basic options | Strategies P/L | Custom signature

Please enter your Telegram group/chat ID number

☐ Publish information about initial bets

A new trade has just opened at {EVENT_NAME}/{MARKET_NAME} starting at {START_TIME} UK time. I have a {BET_TYPE} bet on {SELECTION_NAME} at {PRICE}.

☐ Publish information about hedge/close bets

A trade completed in the {EVENT_NAME}/{MARKET_NAME} starting at {START_TIME}. We exited with a {BET_TYPE} bet on {SELECTION_NAME} at {PRICE}.

☐ Publish information about trade out bets

Attempt to complete trade in the {EVENT_NAME}/{MARKET_NAME} starting at {START_TIME}. We are trying to exit with a {BET_TYPE} bet on {SELECTION_NAME} at {PRICE}.

☐ Publish information about settled bets

☐ As a reply to the message about initial bets

{EVENT_NAME}/{MARKET_NAME} started at {START_TIME} is settled with profit/loss: {PROFIT_LOSS}.

☐ Add affiliate link with my affiliate ID to the end of message

This rule requires that you have set correctly Telegram bot token at "Toolssettings->General settings->Telegram integration" settings form.
Chat ID can be found by using get_id_bot within your chat/group at Telegram or by using Telegram web application (at URL there is a parameter g12345678 so chat id is negative value of that parameter -12345678).

In text you can use placeholders that will be replaced with exchange data.
{START_TIME} - is replaced with market start time (hour and minute) e.g. 18:20
{EVENT_NAME} - is replaced with event name e.g. Chelsea v Arsenal or Bev 6th Jul
{MARKET_NAME} - is replaced with market name e.g. Match odds or 1m Hcap
{SELECTION_NAME} - is replaced with runner/selection name e.g. Chelsea or Bighearted for horse
{BET_TYPE} - is replaced with placed bet type e.g. BACK or LAY
{PRICE} - is replaced with placed bet matched decimal price e.g. 1.84
{BET_SIZE} - is replaced by placed bet size
{STRATEGY_NAME} - is replaced with this strategy name
{TIPSTER_NAME} - is replaced with provider/tipster name if bet is placed on imported tip
{PROFIT_LOSS} - is replaced with overall market profit/loss for this strategy
{COMPETITION_NAME} - for football events this is replaced with the name of competition e.g. Champions league
{VENUE} - is replaced with name of venue for racing events
{COUNTRY_CODE} - is replaced with ISO 2 letter country code
{MARKET_ID} - is replaced with market ID number
{SELECTION_ID} - is replaced with selection ID number
{HANDICAP} - is replaced with handicap value
{EVENT_ID} - is replaced with event ID number
{MARKET_TYPE} - is replaced with market type
{PERCENT_OF_BETTING_BANK} - is replaced with the stake size expressed as a percentage of the betting bank from all staking plans that are connected to this strategy's betting bank balance
{PROFIT_LOSS_PERCENT_OF_BETTING_BANK} - is replaced with the profit/loss expressed as a percentage of the betting bank
{BETTING_BANK} - is replaced with the betting bank value used by your staking plans

Messages about overall P/L only support EVENT_NAME, MARKET_NAME, STRATEGY_NAME, START_TIME and PROFIT_LOSS tags!

Messages will only be published in REAL mode!

Save Cancel

A regra Telegram integration permite que você publique informações sobre suas apostas em um **grupo** selecionado do Telegram. É menos público que o Twitter (o Telegram funcionará apenas com grupos, não funcionará com canais do Telegram).

Primeiro você precisa criar um bot usando o assistente de configuração **BotFather** no Telegram. Isso é explicado nas páginas de ajuda do Telegram:

<https://core.telegram.org/bots>

Após fazer isso, você receberá um token você precisará inserir em "**Tools&Settings->General settings->Telegram integration**".

Feito isso, vá até o grupo do Telegram e adicione o bot que você criou.

Em seguida, na estratégia sobre a qual você deseja publicar informações, adicione a regra "**Safety rules->Telegram integration**" e insira o "chat ID" do grupo ao qual você adicionou o seu bot.

Para obter o chat ID, adicione o bot "getmyid_bot" ao grupo e ele enviará uma mensagem com o ID daquele chat. Aqui está um exemplo:

Regras da estratégia

Imagem 848



Agora sua estratégia está pronta para publicar mensagens sobre suas apostas no grupo.

Em seu texto, você pode usar as seguintes tags que serão substituídas automaticamente por dados reais:

- {START_TIME} - é substituída pelo horário de início do mercado (hora e minuto). Exemplo: 18:20
- {EVENT_NAME} - é substituída pelo nome do evento. Exemplo: Chelsea v Arsenal ou Bev 6th Jul
- {MARKET_NAME} - é substituída pelo nome do mercado. Exemplo: Match odds ou 1m Hcap
- {SELECTION_NAME} - é substituída pelo nome da seleção. Exemplo: Chelsea ou Bighearted (cavalo)
- {BET_TYPE} - é substituída pelo tipo de aposta. Exemplo: BACK ou LAY
- {PRICE} - é substituída pela odd na qual a aposta foi correspondida. Exemplo: 1.84
- {BET_SIZE} - é substituída pelo tamanho da aposta
- {STRATEGY_NAME} - é substituída pelo nome da estratégia
- {TIPSTER_NAME} - é substituída pelo nome do provedor/tipster (se a aposta for feita numa tip importada)
- {PROFIT_LOSS} - é substituída pelo lucro/perda geral do mercado para essa estratégia
- {COMPETITION_NAME} - é substituída pelo nome da competição
- {VENUE} - é substituída pelo nome da pista
- {COUNTRY_CODE} - é substituída pela sigla do país (2 letras)
- {MARKET_ID} - é substituída pelo ID do mercado
- {SELECTION_ID} - é substituída pelo ID da seleção
- {HANDICAP} - é substituída pelo valor do handicap
- {EVENT_ID} - é substituída pelo ID do evento
- {MARKET_TYPE} - é substituída pelo tipo de mercado

Mensagens sobre lucros/perdas suportam apenas as tags EVENT_NAME, MARKET_NAME, STRATEGY_NAME, START_TIME e PROFIT_LOSS.

- {PERCENT_OF_BETTING_BANK} - é substituído pelo tamanho da stake expresso em porcentagem da banca de todos os planos de stake que estão conectados à banca dessa estratégia
- {PROFIT_LOSS_PERCENT_OF_BETTING_BANK} - é substituído pelo lucro/perda expresso em porcentagem da banca

Mensagens só podem ser publicadas no modo real; não é possível publicar mensagens no modo de simulação!

Imagem 849: Telegram settings - Strategies P/L

Telegram settings

Basic options **Strategies P/L** Custom signature

☒ Publish information about overall market profit/loss

☒ Use profit/loss from all strategies, not just single strategy profit/loss

We traded the {START_TIME} market at {EVENT_NAME}/{MARKET_NAME} for {PROFIT_LOSS} at #Betfair.

☐ Publish overall strategy profit/loss at selected time 00:00:00

Strategy ID: {STRATEGYID} overall profit/loss is {STRATEGY_PROFIT_LOSS} at set time: {TIME}.

☐ Publish daily strategy profit/loss at selected time 00:00:00

Strategy ID: {STRATEGYID} daily profit/loss is {STRATEGY_PROFIT_LOSS} at set time: {TIME}.

Você pode publicar mensagens sobre lucros e perdas. Os modelos estão nos campos.

Imagem 850

Telegram settings

Basic options Strategies P/L **Custom signature**

Default signature

Custom signature will be appended to your messages. Default signature is appended to all messages if options for "profit/loss signature" are not used. If the message is about profit/loss then "profit/loss signature" will be used (if selected) instead of default signature.

☐ Profit signature (added only to messages that publish profit)

☐ Loss signature (added only to messages that publish loss)

☐ Settled bets profit signature (added only to messages that publish settled bets)

☐ Settled bets loss signature (added only to messages that publish settled bets)

Save Cancel

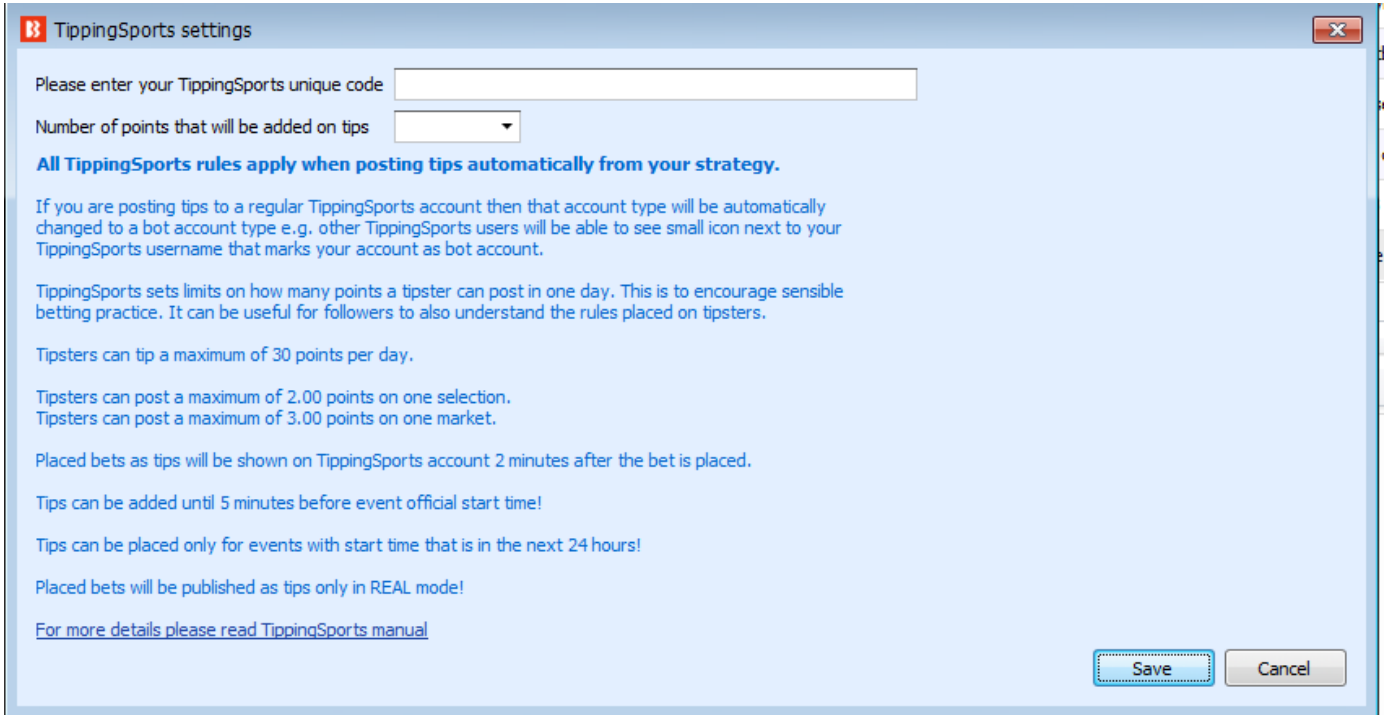
Você também pode adicionar uma assinatura personalizada padrão e assinaturas personalizadas no caso de mensagens de lucros e perdas.

14.6.9 TippingSports - publicar apostas feitas como dicas (somente BF Bot Manager)

TippingSports - publicar apostas feitas como dicas (somente BF Bot Manager)

Esta regra permite que a estratégia carregue as apostas feitas como dicas no site TippingSports. Isto só funciona para eventos e mercados suportados pelo site TippingSports.

Imagem 851



TippingSports settings

Please enter your TippingSports unique code

Number of points that will be added on tips

All TippingSports rules apply when posting tips automatically from your strategy.

If you are posting tips to a regular TippingSports account then that account type will be automatically changed to a bot account type e.g. other TippingSports users will be able to see small icon next to your TippingSports username that marks your account as bot account.

TippingSports sets limits on how many points a tipster can post in one day. This is to encourage sensible betting practice. It can be useful for followers to also understand the rules placed on tipsters.

Tipsters can tip a maximum of 30 points per day.

Tipsters can post a maximum of 2.00 points on one selection.
Tipsters can post a maximum of 3.00 points on one market.

Placed bets as tips will be shown on TippingSports account 2 minutes after the bet is placed.

Tips can be added until 5 minutes before event official start time!

Tips can be placed only for events with start time that is in the next 24 hours!

Placed bets will be published as tips only in REAL mode!

[For more details please read TippingSports manual](#)

Para permitir que dicas sejam enviadas para sua conta TippingSports, insira o código exclusivo de sua conta TippingSports no formulário. O código exclusivo é a parte final da URL usada para importar dicas da sua conta TippingSports. Ele pode ser encontrado na guia Apostas Automatizadas da sua página de perfil.

Imagem 852

Regras da estratégia

https://www.tippingsports.com/api/tips/get_tips/95f0aab1a017c21df24f954f3cf75cb0643cf6

Maximum of 3 different IPs can use this unique link within a 6 hour period.

Maximum of 3 different IPs can use this unique link within a 6 hour period.

Maximum of 3 different IPs can use this unique link within a 6 hour period.

Dicas podem ser adicionadas com níveis de pontos de 0,25 a 2,00 em incrementos de 0,25.

Um máximo de 2,00 pontos podem ser atribuídos em uma seleção e um máximo de 3,00 pontos em um mercado.

Observe que apenas 30 pontos em dicas podem ser adicionados a cada dia.

As dicas só podem ser adicionadas a partir de apostas feitas no modo real.

As dicas só podem ser colocadas para eventos que comecem nas próximas 24 horas.

As dicas só poderão ser adicionadas até 5 minutos antes do início do evento. Há um período de carência de 2 minutos após cada dica ser adicionada, onde ela pode ser cancelada manualmente no site TippingSports. Depois que esse período de carência de 2 minutos expirar, a dica será confirmada e adicionada à sua lista de dicas. Isso significa que haverá um intervalo de 2 a 3 minutos entre o momento em que o seu bot faz uma aposta e o momento em que ela aparece na sua conta TippingSports.

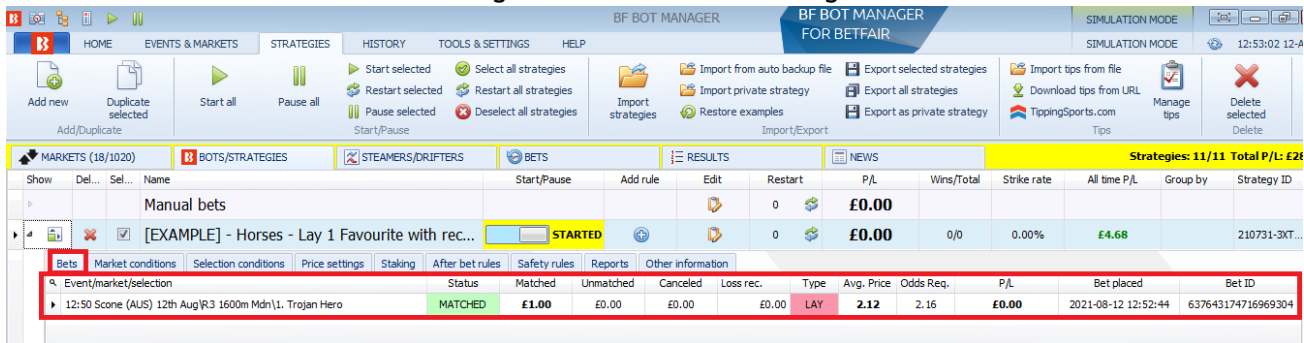
Se você estiver compartilhando dicas para outras pessoas seguirem, recomendamos que você adicione dicas com bastante antecedência para que haja tempo suficiente para que a dica seja enviada para o TippingSports, seja aceita (período de carência de 2 minutos antes da confirmação das dicas) e depois o tempo para que essas dicas sejam enviadas aos usuários e, em seguida, para que seus bots façam suas apostas.

Você pode ler mais sobre como usar o site TippingSports e recursos em seu manual.

<https://www.tippingsports.com/documents/TippingSports-manual.pdf>

14.7 Aba Bets

Imagem 853: Aba Bets da estratégia



A aba **Bets da estratégia** é semelhante à aba Bets da grade de seleções, exceto que, neste caso, lista todas as apostas feitas pela estratégia ao invés de todas as apostas feitas nesta sessão do software. Isso nos permite ver apenas as apostas feitas por esta estratégia selecionada e determinar facilmente se ela está funcionando corretamente ou não.

As apostas podem ser visualizadas em 3 áreas:

Tela BETS – Mostra todas as apostas feitas pelo software nesta sessão e em sessões anteriores. É útil para verificar todas as apostas que foram feitas por qualquer estratégia (se você fechar o software, essas apostas ainda **poderão** ser visualizadas quando você iniciar o software novamente).

Grade de seleções – Mostra todas as apostas feitas por todas as estratégias em cada mercado nesta sessão do software. É útil para verificar quais apostas foram feitas por qualquer estratégia em um mercado específico (se você fechar o software, essas apostas **não poderão** ser visualizadas quando você iniciar o software novamente).

Aba Bets da estratégia – Mostra todas as apostas feitas por esta estratégia nesta sessão do software. É útil para verificar quais apostas foram feitas por uma estratégia específica (se você fechar o software, essas apostas **não poderão** ser visualizadas quando você iniciar o software novamente).

14.8 Aba Reports

Essa aba é muito útil para **solucionar** problemas.

IMPORTANTE: Se a aba Reports estiver rolando muito rápido e não for possível ler a informação que você deseja, você pode pausar a estratégia por um momento. Isso também pausará a verificação das regras em relação aos novos preços e te dará uma chance de ver os relatórios atuais. Em seguida, você pode iniciar a estratégia novamente. Além disso, você também pode clicar com o botão direito no cabeçalho de qualquer coluna e **usar a função “Show auto filter row” para ver apenas os relatórios do mercado em que você está interessado**. Basta inserir o nome inteiro ou parte do nome do mercado no campo de filtro automático que aparecerá acima das colunas da aba Reports.

Sempre que uma estratégia tenta fazer apostas, ela verifica todas as condições. Se as apostas não forem feitas, significa que uma dessas condições impediu a estratégia de fazer apostas. A condição que impediu a estratégia de fazer apostas é relatada nesta aba. Às vezes, se as condições não forem configuradas corretamente, é possível que o tipo de aposta (back type), o preço ou a stake não estejam definidos para nenhuma seleção. Nesses casos, você deve verificar suas condições e garantir que adicionou regras ou condições que definirão o tipo de aposta, o preço e a stake para as seleções que satisfizerem as condições da sua estratégia. Quando uma estratégia faz apostas, também será relatado nesta aba e será destacado

Regras da estratégia

com um fundo verde.

Esta lupa aumentará a tela Reports desta estratégia para a tela inteira.

Isso mostra as razões pelas quais uma aposta não está sendo feita.

Confirmação de uma aposta que foi feita.

Isso mostra que as condições da estratégia foram cumpridas e que o bot está tentando fazer a aposta.

Imagem 854: Aba Reports da estratégia

BF BOT MANAGER
BF BOT MANAGER FOR BETFAIR

Simulation Mode: 14:03:59 04-Jun

Strategies: 10/10 Total P/L: £0.00

Manual bets

[EXAMPLE] - Horses - Lay 1 Favourite ... ☐ STARTED

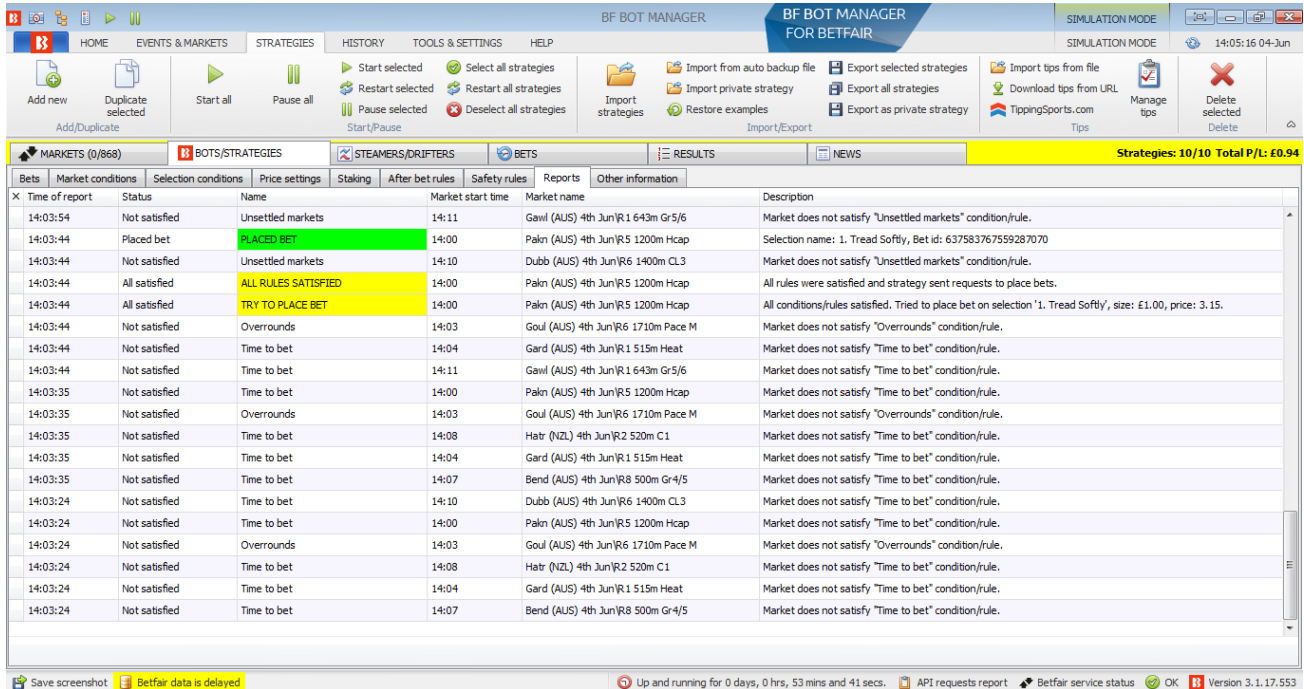
Time of report	Status	Name	Market start time	Market name	Description
14:03:54	Not satisfied	Unsettled markets	14:10	Dubb (AUS) 4th Jun/R6 1400m CL3	Market does not satisfy "Unsettled markets" condition/rule.
14:03:54	Not satisfied	Unsettled markets	14:00	Pain (AUS) 4th Jun/R5 1200m Hcap	Market does not satisfy "Unsettled markets" condition/rule.
14:03:54	Not satisfied	Unsettled markets	14:03	Goul (AUS) 4th Jun/R6 1710m Pace M	Market does not satisfy "Unsettled markets" condition/rule.
14:03:54	Not satisfied	Unsettled markets	14:08	Hatr (NZL) 4th Jun/R2 520m C1	Market does not satisfy "Unsettled markets" condition/rule.
14:03:54	Not satisfied	Unsettled markets	14:04	Gard (AUS) 4th Jun/R1 515m Heat	Market does not satisfy "Unsettled markets" condition/rule.
14:03:54	Not satisfied	Unsettled markets	14:07	Bend (AUS) 4th Jun/R8 500m Gr4/5	Market does not satisfy "Unsettled markets" condition/rule.
14:03:54	Not satisfied	Unsettled markets	14:11	Gavil (AUS) 4th Jun/R1 643m Gr5/6	Market does not satisfy "Unsettled markets" condition/rule.
14:03:44	Placed bet	PLACED BET	14:00	Pain (AUS) 4th Jun/R5 1200m Hcap	Selection name: 1. Tread Softly, Bet id: 637583767559287070
14:03:44	Not satisfied	Unsettled markets	14:10	Dubb (AUS) 4th Jun/R6 1400m CL3	Market does not satisfy "Unsettled markets" condition/rule.
14:03:44	All satisfied	ALL RULES SATISFIED	14:00	Pain (AUS) 4th Jun/R5 1200m Hcap	All rules were satisfied and strategy sent requests to place bets.
14:03:44	All satisfied	TRY TO PLACE BET	14:00	Pain (AUS) 4th Jun/R5 1200m Hcap	All conditions/rules satisfied. Tried to place bet on selection '1. Tread Softly', size: £1.00, price: 3.15.
14:03:44	Not satisfied	Overrounds	14:03	Goul (AUS) 4th Jun/R6 1710m Pace M	Market does not satisfy "Overrounds" condition/rule.

10/10 Total P/...

Regras da estratégia

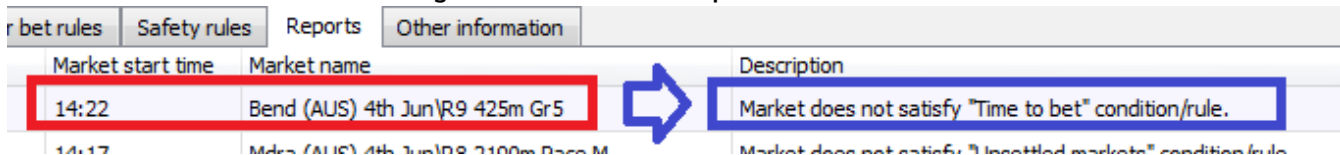
Você pode clicar na **lupa no canto superior esquerdo de cada aba da estratégia para aumentá-la para a tela inteira**. Depois, você pode clicar no X preto no canto superior esquerdo para retornar ao tamanho normal.

Imagem 855: Aumentando uma aba da estratégia para a tela inteira



Quando você está vendo um mercado da Betfair no qual você sabe que sua estratégia deveria apostar, mas não está apostando, você pode procurá-lo na aba Reports e entender por que a estratégia não está fazendo a aposta. Você também pode clicar com o botão direito no cabeçalho de uma coluna qualquer para adicionar um **filtro automático** ("Show auto filter row") e inserir o nome do mercado no qual você deseja focar. Em seguida, só serão mostrados relatórios daquele mercado.

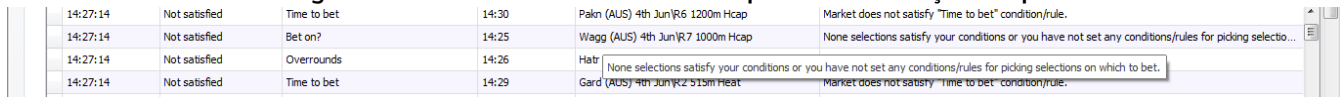
Imagem 856: Encontrando o problema do mercado



Suponha que queremos que a estratégia aposte na corrida "Bend (AUS) 4th Jun/R9 425m Gr 5", por exemplo, mas ela não o faz. Podemos ver que a estratégia está pulando o mercado por causa da regra "Time to bet". Você pode, então, verificar as configurações da regra "Time to bet" e, se for necessário, alterá-las.

Se você não conseguir ver a descrição inteira do relatório, você pode passar o mouse sobre o relatório e um balão de texto aparecerá com a descrição completa.

Imagem 857: Passe o mouse sobre o texto para ver a descrição completa



Descrições comuns de relatórios e o que você pode fazer a respeito.

Relatórios específicos: a maioria dos relatórios especifica qual regra está impedindo as apostas.

Relatório	Descrição	Possíveis soluções
Time to bet	Market does not satisfy "Time to bet" condition/rule.	Altere o momento da aposta (time to bet) para coincidir com o tempo pretendido. Verifique também se as configurações de monitoramento (monitoring settings) permitem que os preços sejam baixados no momento da aposta.
Overrounds	Market does not satisfy "Overrounds" condition/rule.	Isso geralmente significa que as odds não são válidas. No entanto, se você verificar o mercado manualmente e decidir que a estratégia deveria apostar nesses mercados, você pode tentar afrouxar os valores da regra Overrounds . Às vezes, isso é necessário para mercados ao vivo que se movimentam rapidamente.
Back and lay price ratio	Market does not satisfy "Back and lay price ratio" condition/rule.	Semelhante à regra Overround, isso geralmente significa que as odds não são válidas. No entanto, se você verificar o mercado manualmente e decidir que a estratégia deveria apostar nesses mercados, você pode tentar afrouxar os valores da regra Back and lay price ratio . Às vezes, isso é necessário para mercados ao vivo que se movimentam rapidamente.
Unsettled markets	Market does not satisfy "Unsettled markets" condition/rule.	Se esta regra estiver configurada como "1", significa que a estratégia tem 1 aposta não resolvida. Isso impede que novas apostas sejam feitas. Se não for essa a intenção, ajuste ou remova essa regra. No entanto, essa regra geralmente é necessária em estratégias que usam planos de stake que baseiam suas stakes no resultado da aposta anterior.
Min/Max Selection Price	Market does not satisfy "Min/Mix Selection Price" condition/rule.	Se você verificar o mercado da Betfair manualmente e ver que a seleção na qual você pretende apostar está dentro da faixa de preço pretendida, confira se as regras de preço estão verificando o preço da seleção correta. Às vezes, pode acontecer de quisermos verificar o preço do 2º favorito, mas as regras da aba Price rules estarem configuradas para verificar o preço da posição 2. Confira também se os preços corretos, back ou lay, estão sendo verificados conforme pretendido. Observe que há uma condição de mercado (market conditions) e uma condição da seleção (selection conditions) para regras de preço.
Bet on imported tips/selections	Market does not satisfy "Bet on imported tips/selections" condition/rule.	Se o seu bot deveria apostar neste evento por causa de uma tip importada, verifique se o nome do tipster/provedor foi inserido corretamente no campo de nome do tipster/provedor da regra Bet on imported tips/selections. Verifique o formulário Manage tips para ver se a tip foi aceita pelo software. Se a tip tiver sido vinculada com sucesso a um mercado da Betfair, ela terá um número de Event ID, Market ID e Selection ID. Se uma tip não foi importada com sucesso, pode

Regras da estratégia

		<p>aparecer escrita em vermelho. Nesse caso, verifique se os detalhes do evento (horário de início, nome dos times, etc) estão corretos.</p> <p>Se você estiver executando várias estratégias que apostam em tips importadas, verifique se uma aposta já foi feita nesta tip por outra estratégia. Se já houver uma aposta, ela terá um fundo verde e um Bet ID. Apenas uma aposta pode ser feita por tip importada.</p> <p>Além disso, se a tip importada não tiver um número de Market ID, será necessário configurar o carregamento automático de mercados para essas tips.</p>
--	--	--

Relatórios não específicos: a maioria dos relatórios são fáceis de entender, mas alguns não são específicos.

Relatório	Descrição	Possíveis soluções
Bet on?	None selections satisfy your conditions or you have not set any condition/rules for picking selections on which to bet	<p>Isso pode ser causado por vários motivos.</p> <ol style="list-style-type: none"> 1. Você não definiu um tipo de aposta (bet type). 2. As condições não encontraram nenhuma seleção nesse mercado.
Staking	Stake not set for any selection.	<p>Isso pode ser causado por vários motivos.</p> <ol style="list-style-type: none"> 1. Você não definiu a stake. 2. Você não definiu um tipo de aposta (bet type). 3. As condições não encontraram nenhuma seleção nesse mercado.*

*Observação: Se o tipo de aposta (bet type) não estiver definido para nenhuma seleção ou não houver nenhuma seleção naquele mercado que cumpra todas as regras da estratégia, pode acontecer de a aba Reports relatar que a última regra verificada não foi cumprida. Na maioria dos casos, é a última regra da aba "Staking". Nesse caso, após verificar as regras da aba Staking, verifique também as da aba "**Selection conditions**" para garantir que o tipo de aposta foi cumprido e que há pelo menos uma seleção que cumpra todas as regras.

15 Requisitos mínimos para rodar o software

O Bf Bot Manager V3 funcionará em quase todos os computadores mais novos, ou seja, computadores produzidos a partir de 2014. Na maioria dos casos, o seu computador deve servir, mas se você estiver executando um número elevado de estratégias, colocando muitas apostas simultaneamente ou utilizando alguma funcionalidade extra fornecida por terceiros, você deve considerar a utilização de um VPS ou de um servidor dedicado para rodar o software.

Requisitos mínimos para rodar a versão V3	Requisitos recomendados para rodar a versão V3
Processador/CPU Intel i3, i5 ou i7 2GB de RAM 1280px de resolução de tela Conexão de internet de 20Mbps ou mais 200MB de espaço no HD para instalar o bot e usá-lo	Processador/CPU Intel i5 ou i7 (quanto mais rápido, melhor) 4GB de RAM 1920px de resolução de tela Conexão de internet de 50Mbps ou mais 400MB de espaço no HD para instalar o bot e usá-lo. Se possível, utilize um SSD, pois seu computador ficará mais rápido e não deixará o bot lento caso você o utilize para outra coisa e não apenas para rodar o software

Se você planeja executar 50 estratégias ou mais com um único bot, considere dividir essas estratégias e executar outra instância do bot em um segundo computador. Isso fará com que o bot fique mais rápido e estável.

16 Glossário de Termos

Esta seção explicará os termos técnicos. Também definirá a terminologia de termos mais gerais encontrados neste manual.

17.1 Saldo da conta

O saldo da conta se refere ao valor total na sua conta Betfair.

17.2 API - Application Programming Interface

A API da Betfair é uma interface que permite que softwares de terceiros interajam diretamente com os servidores da Betfair.

17.3 Preço disponível/preço atual

Preço disponível significa o preço atual no qual uma aposta pode ser feita no momento. O preço atual disponível é sempre a 1º melhor odd em back ou a 1ª melhor odd em lay, dependendo do tipo de aposta que você está fazendo.

17.4 Aposta em Back

Uma aposta em Back é quando apostamos para uma seleção ganhar (isso contrasta com uma aposta em Lay onde apostamos que uma seleção não ganhará).

17.5 Preço Inicial da Betfair (BSP)

O Preço Inicial da Betfair é determinado equilibrando as apostas de clientes que querem fazer back e lay ao Preço Inicial e os correspondendo nos mercados de intercâmbio (exchange) para equilibrar qualquer demanda residual. É basicamente o preço no início do evento.

17.6 Banca

Banca se refere à banca individual de cada estratégia, que é definida no plano de stake, se houver uma. Observe que “banca” não é o saldo da sua conta Betfair.

17.7 Bf Bot Manager

Bf Bot Manager é o nome do software que permite executar múltiplos bots.

17.8 Bot

Um bot é um script de programação que faz apostas de acordo com as regras e condições de sua estratégia. O Bf Bot Manager permite que você crie e gerencie múltiplos bots que são chamados de “estratégias”.

17.9 Encerrar posição

Encerrar a posição significa tentar fazer apostas que resultarão em zero lucro ou perda se a seleção perder e algum lucro ou perda se a seleção vencer. Se realizado em odds melhores do que as odds da aposta inicial, o hedge resultaria em lucro igual, qualquer que fosse o resultado, enquanto encerrar a aposta resultaria em lucro apenas se a seleção ganhasse e zero se a seleção perdesse. Por outro lado, se realizado em odds piores do que as odds da aposta inicial, o hedge resultaria em prejuízo igual, qualquer que fosse o resultado, enquanto encerrar a aposta resultaria em prejuízo apenas se a seleção ganhasse e zero se a seleção perdesse.

Se você encerrar uma posição **quando a sua seleção tiver odds melhores** do que a aposta inicial, isso te dará lucro se a seleção vencer e empate (zero a zero) se a seleção perder.

Se você encerrar uma posição **quando a sua seleção tiver odds piores** do que a aposta inicial, isso te dará lucro ou empate (zero a zero) se a seleção vencer e prejuízo se a seleção perder.

17.10 Condição/regra

As condições e regras dizem à estratégia como operar. Uma regra é algo que está sempre ativo, como uma regra bet type (tipo de aposta) ou regra de preço. Uma condição é algo que permite ou impede uma ação SE a condição definida for cumprida, como um filtro de mercado que permite apostas SE for um mercado do tipo definido. Ambos os termos são usados frequentemente de forma intercambiável e não é necessário diferenciá-los, pois isso não afeta a operação do software.

17.11 CSV - valores separados por vírgulas

Uma lista CSV é uma lista de valores separados por vírgulas. Um arquivo CSV é um arquivo de texto em que os valores são separados por vírgulas. Se esses arquivos forem abertos em um software de planilha, os valores podem ser exibidos em colunas separadas, conforme as vírgulas os delimitam. É importante observar que arquivos CSV e arquivos regulares do Excel são diferentes. Os arquivos CSV não armazenam nenhuma informação de formatação, enquanto arquivos Excel o fazem. Consulte a seção **“Bet on imported selections”** para mais informações sobre problemas com edição de arquivos Excel e CSV.

17.12 Drifter

Drifter é uma seleção cujo preço está aumentando. As probabilidades estão diminuindo (drifting out).

17.13 Dutching

Dutching com apostas em back é quando você faz um conjunto de apostas em várias seleções para que, se apenas uma delas for vencedora, você ganhe sua meta de lucro. No caso do dutching em lay, se algumas seleções perderem, a meta poderá ser parcialmente alcançada. No entanto, se todas as seleções vencerem, toda a responsabilidade será perdida.

17.14 Estratégia de exemplo

As estratégias de exemplo que vêm pré-instaladas no software são apenas exemplos para demonstrar como o software pode ser usado. Elas não são lucrativas. Elas não têm as melhores configurações. Não são bots para fazer dinheiro. Elas só devem ser usadas no modo de simulação para aprender como o software funciona e te ajudar a entender como criar e automatizar suas próprias estratégias.

17.15 Exposição

Exposição é quanto dinheiro você está arriscando em uma aposta.

Uma aposta de £10 em back a 3.00 arrisca £10 para ganhar £20. A exposição é £10.

Uma aposta de £10 em lay a 3.00 arrisca £20 para ganhar £10. A exposição é £20.

A exposição atual de apostas não liquidadas geralmente é mostrada entre parênteses ao lado do seu saldo Betfair.

Se você tiver várias apostas não liquidadas, a exposição é o valor que está realmente em risco.

17.16 Far price

O **Far Price** é calculado usando as apostas SP que foram solicitadas. É mais fácil entender quando contrastado com o Near Price. O **Near Price** é calculado usando todo o dinheiro disponível no Preço Inicial da Betfair, bem como o dinheiro correspondente na mesma seleção na exchange. Se houver £1000 em stakes de pessoas querendo fazer back a uma seleção no Preço Inicial e £6000 em responsabilidade de pessoas querendo fazer lay, a Betfair poderia corresponder-los a 1.17 (1/6). Esses são os cálculos do **Far Price**. Quando o mercado suspende para entrar ao vivo, o sistema da Betfair determina quais apostas não correspondidas na exchange poderiam ser incluídas na reconciliação para determinar um preço mais justo. Por exemplo, se houvesse £1000 em stakes de pessoas querendo fazer back no Preço Inicial e £6000 em responsabilidade de pessoas querendo fazer lay, mas também houvesse £1000 de apostas em back não correspondidas na Exchange disponíveis para fazer lay a 5.0, seria injusto corresponder as apostas em lay no Preço Inicial a um Preço Inicial de 7.0, enquanto há apostadores em back não correspondidos dispostos a receber 5.0. Portanto, algumas dessas apostas (£500) seriam incluídas na reconciliação, permitindo que a Betfair satisfizesse mais ordens dos clientes. Com £1500 de stakes em back e £6000 de responsabilidade em lay, determinaríamos um Preço Inicial de 5.0. O preço calculado usando as apostas não correspondidas na exchange é o **Near Price**.

17.17 Favorito

O favorito é a seleção com as odds mais baixas em um mercado. Ele tem a maior chance de vencer, de acordo com o mercado. No formulário de detalhes da estratégia, é possível alterar a forma como o favorito é decidido.

17.18 Hedge

A aposta de hedge é feita após a aposta inicial. O objetivo dessa aposta é garantir lucro ou prejuízo igual, independentemente da seleção ganhar ou perder.

Se você realizar o hedge de uma posição **quando a sua seleção tiver odds melhores** do que a aposta inicial, isso te dará **lucro lucro** igual se a seleção vencer ou perder.

Se você realizar o hedge de uma posição **quando a sua seleção tiver odds piores** do que a aposta inicial, isso te dará **prejuízo igual** se a seleção vencer ou perder.

17.19 Aposta inicial

Uma aposta inicial é a primeira aposta feita por uma estratégia em um mercado.

17.20 Escada

Escada é uma forma de olhar o mercado de maneira semelhante aos traders do mercado financeiro. Todos os valores disponíveis em back e lay podem ser vistos subindo e descendo do preço atual em um layout que se parece com uma escada.

17.21 Último preço negociado/correspondido (LPM)

O último preço negociado é o mesmo que o último preço correspondido. Significa o último preço em que uma aposta foi correspondida. Se as odds em back estão 2.40, as odds em lay estão 2.44 e o LPM está 2.44, você sabe que a última aposta foi correspondida no atual 1º melhor preço em lay. Se o LPM é 3.40, você sabe que nenhuma nova aposta foi feita desde que as odds caíram de 3.40. Desta forma, o LPM é útil para saber onde ocorreu a última aposta.

17.22 Aposta em Lay

Uma aposta em Lay é quando apostamos para uma seleção não ganhar (isso contrasta com uma aposta em Back onde apostamos que uma seleção ganhará).

17.23 Responsabilidade

A palavra responsabilidade é usada de 2 maneiras nas apostas, o que pode ser confuso.

Significado 1. Responsabilidade é a quantia de dinheiro que você poderia perder em uma aposta.

Significado 2. Stake e Responsabilidade são os 2 lados de uma aposta na exchange. O Back arrisca uma stake. O Lay arrisca uma responsabilidade.

Em uma aposta em back, a stake (2) é a responsabilidade (1).

Em uma aposta em lay, a responsabilidade (2) é a responsabilidade (1).

A diferença entre exposição e responsabilidade é que a responsabilidade está associada a uma aposta específica. Exposição é a quantidade total de dinheiro em risco em um mercado ou em vários mercados. Assim, podemos dizer que sua exposição é a soma de suas responsabilidades (1).

17.24 MarketID

O MarketID é o número atribuído a um mercado pela Betfair. Não é definido pelo software Bf Bot Manager.

17.25 Monitoramento

Monitoramento se refere a um mercado ter ou não seus preços (odds) baixados da Betfair. Um mercado monitorado terá seus preços baixados de acordo com a taxa de atualização definida nas **configurações de monitoramento** (monitoring settings). Se um mercado não estiver sendo monitorado, os preços dele não serão baixados e nenhuma estratégia poderá apostar neles.

17.26 My Selections/"My S."

"My selections" ou "My S." são as seleções que foram escolhidas manualmente pelo usuário na grade de seleções. Essas seleções podem ser usadas pelas **estratégias para apostar** ou serem **exportadas como conjuntos de seleções**.

17.27 Near price

O **Near Price** é calculado usando todo o dinheiro disponível no Preço Inicial da Betfair, bem como o dinheiro correspondente na mesma seleção na exchange. Para entender isso corretamente, primeiro você precisa entender o cálculo do **Far Price**.

17.28 NOR - número de seleções

NOR significa número de seleções. É o número de seleções que há em um mercado.

17.29 Odds/preços

Os termos "odds" e "preços" são usados de forma intercambiável para significar a mesma coisa. Ambos se referem aos preços oferecidos pela Betfair para apostar.

17.30 Overround/porcentagem da casa

A maneira mais fácil de pensar o número do overround é como uma medida de quão desenvolvido um mercado está como um todo. É a soma das probabilidades do back ou do lay depois de serem convertidas para porcentagem. Leia mais sobre Overrounds na seção das estratégias de exemplo.

17.31 P/L - lucros/perdas

P/L significa lucros e perdas. O P/L de uma estratégia é o total de lucros e perdas.

17.32 Persistência

Persistência se refere a manter uma aposta ativa ou não em determinadas situações. A regra **Bets persistence** permite que você defina o que acontecerá caso o evento inicie sem que a aposta seja correspondida. É possível definir se a aposta será cancelada, mantida no ao vivo ou se usará o Preço Inicial da Betfair (SP), se disponível.

17.33 Unidades

Unidades é uma maneira dos apostadores se referirem a quanto da banca arriscariam em uma aposta. Imagine que 1 unidade equivale a 1% da sua banca. Seguindo essa lógica, uma aposta de 2 unidades seria uma aposta de 2%.

17.34 Provedor

Provedor se refere a um serviço que fornece tips. Se você recebe tips grátis ou pagas de um serviço de tips, poderemos nos referir a isso como um provedor.

17.35 ROI - retorno sobre o investimento

ROI é o mesmo que "rendimento" ou "margem". É a média de quanto lucro ganhamos por aposta. Se fizemos 100 apostas de £10 em odds variadas e nosso saldo subir para 150, por exemplo, obtivemos um lucro médio de £0,50 por aposta. £0,50 é 5% de £10, nossa stake média, então tivemos 5% de ROI. Se fizemos 100 apostas de £100 e ganharmos £50, o lucro médio de cada aposta ainda será de £0,50, mas desta vez a nossa stake é de £100, então o ROI é muito inferior, pois £0,50 é 0.5% de £100. Desta

forma, podemos ver que a estratégia de 5% de ROI tem um risco/recompensa muito melhor após 100 apostas, pois arriscou muito menos para ganhar a mesma quantia.

17.36 Seleção

São as opções de aposta em um mercado.

Seleção no mercado WIN de uma corrida de cavalos é um cavalo.

Seleção no mercado WIN de uma corrida de galgos é um cachorro.

Seleção no mercado MATCH ODDS de uma partida de futebol é um resultado da partida (sempre 3 seleções – casa, visitante e empate)

Seleção no mercado CORRECT SCORE de uma partida de futebol é um placar.

17.37 Aposta de encerramento de posição

É uma segunda aposta feita após a aposta inicial. Geralmente é feita para encerrar a posição em um mercado e obter lucro, independentemente do resultado. Essa segunda aposta sempre está conectada a uma aposta inicial.

17.38 SelectionID

O SelectionID é um número atribuído a uma seleção pela Betfair. Não é definido pelo software Bf Bot Manager.

17.39 Stake

A stake é a quantia de dinheiro apostada em back a uma seleção. É melhor compreendida em contraste com a responsabilidade.

17.40 Estratégia

Uma estratégia é um conjunto de regras que são seguidas para tentar obter lucro em um sistema de apostas. Um bot é um script de programação que faz apostas de acordo com as regras e condições de sua estratégia. O Bf Bot Manager permite que você crie e gerencie múltiplos bots que são chamados de “estratégias”.

17.41 StrategyID

O StrategyID é um número atribuído a uma estratégia pelo software Bf Bot Manager para facilitar a organização das estratégias. Não tem nada a ver com a Betfair. O StrategyID não muda, mesmo que o nome da estratégia seja alterado. Um StrategyID só mudará se a estratégia for duplicada, pois a nova estratégia receberá um novo ID para diferenciá-la da antiga. É possível ter várias estratégias com o mesmo nome, pois todas elas terão IDs diferentes e exclusivos. Para saber mais sobre como organizar estratégias, consulte a seção de nome da estratégia.

17.42 Steamer

Steamer é uma seleção cujo preço está diminuindo. De acordo com o sentimento do mercado, é cada vez mais provável que essa seleção seja vencedora. As probabilidades estão aumentando (steaming in).

17.43 Taxa de acerto

A taxa de acerto é o número de apostas vencedoras dividido pelo número de apostas feitas e exibido em porcentagem. Uma estratégia que ganhou 5 das 10 apostas tem uma taxa de acerto de 50%.

17.44 Tipster

Tipster se refere a pessoa que fornece tips. Se você receber tips pagas ou gratuitas de um serviço de tips, podemos nos referir a isso como provedor.

17.45 VPN - rede privada virtual

Uma VPN criptografa seus dados e roteia seu acesso à internet por meio de outro servidor, de modo que o seu endereço IP e os detalhes de quais sites você visita não estejam disponíveis para outras pessoas, pois todos os dados são criptografados pelo provedor da VPN. A VPN não tem forma física. Ela não está sendo executada em outro lugar e, portanto, não pode executar o Bf Bot Manager remotamente. Um VPS é necessário para isso.

17.46 VPS - servidor virtual privado

Um VPS é uma parte física de um computador. Se você alugar um VPS, você estará alugando uma parte de um computador de um host. Se o PC do servidor de hospedagem tiver uma CPU de 8 núcleos e você alugar um pacote de 2 núcleos, terá acesso exclusivo a 2 desses núcleos. Portanto, você não estará compartilhando nenhum recurso computacional com outros usuários. É como ter 2 computadores, só que o segundo estará fisicamente em outro lugar. Quando você encerrar sua conexão com o VPS, ele continuará a funcionar 24 horas por dia, todos os dias.